YEXUS LUB NEEJ

Raws li Txojmoo Zoo uas Mathais sau tseg






PHAU 3

Ntu Muaj koobmeej

Tus KAWM Phau

YEXUS LUB NEEJ

Raws li Txojmoo Zoo uas Mathais sau tseg





PHAU 3

Ntu Muaj koobmeej

Tus KAWM Phau

Theological Education Extension-Part 3

Hmong Edition

Copyright 2015 Voice Media

info@VM1.global

Web home: <u>www.VM1.global</u>

All rights reserved. No part of the publication may be reproduced, distributed or transmitted in any form or by any means, including photocopying, recording, or other electronic, or mechanical methods, without the prior written permission of the publisher, except in the case of brief quotations embodied in critical reviews and certain other noncommercial uses permitted by copyright law. For permission requests, email the publisher, addressed "Attention: Permission Coordinator," at the address above.

This publication may not be sold, and is for free distribution only.

ROOJ NTAWV KAWM HAUV TSEV

Phau ntawv no yuav hais txog Yexus Khetos lub neej raws li Txojmoo Zoo uas Mathais teev lus tseg. Peb lub hauvpaus Koomhaum Hmong Baptist Qhia Txojmoo zoo pom zoo npaj tej ntawv no los rau tej neeg kawm Vajtswv txojlus hauv tsev.

Thaum chivthawj luag pib ua Rooj ntawv kawm hauv tsev no nyob Amelikas qabteb. Lub koomhaum uas pib rhawv ntawd muaj npe hu ua "The Cooperation of Seminario por Extension Anglicano, (SEAN), Vina del mar, Chile, South America." Thaum chivthawj luag xub sau ua lus Xapeeniv xwb, tiamsis tomqab no mam li muab txhais ua lus Akiv thiab lwm yam lus rau sawvdaws kawm.

Phau ntawv no yog phau uas peb npaj los rau tej neeg kawm Vajtswv txojlus hauv tsev thoob qabntuj. Phau 3 no yog ib phau hauv 6 phau uas hais txog Yexus lub neej. Peb lub hauvpaus Koomhaum Hmoob Npativ pom zoo muab txhais ua lus Hmoob rau ib tsoom tub ntxhais Hmoob tsis hais tus laus, tus hluas kawm Vajtswv txojlus kom lawv paub kev qhia Txojmoo zoo ib yam li tej xibhwb uas qhia Vajtswv txojlus.

Yog nej pom ib kab lus twg, lossis ib lo lus twg uas tsimnyog yuav tsum kho lossis hloov kom meej dua li qub. Thov nej sau ntawv qhia rau:

Lus Tawkey

Koj twb kawm phau 2 tag los lawm, nimno koj yuav pib kawm phau 3. Phau no muaj 25 zaj. Peb muab 25 zaj ntawd faib ua tej feem loj raws li hais nramqab no,kom yoojyim rau koj cim thaum koj kawm tej lus hauv phau ntawv no.

Feem A.	nyob sab	9
Feem B.	nyob sab	37
Feem C	nyob sab	61
Feem D	nyob sab	76
Feem E	nyob sab	94
Feem F	nyob sab	111
Feem G.	nyob sab	142
Feem H	nyob sab	178
Feem I	nyob sab	198
Feem J	nyob sab	219

Tej zwb zaj ntawd muaj tej lus nug thiab tej qhovchaw rau koj sau lus teb rau. Thaum koj teb tej lus nug tag lawm, koj mam li mus tshuaj xyuas tej lus teb uas peb sau rau sab tom kawg phau ntawv no. Yog koj sau teb tsis yog qhovtwg, koj muab qhov ntawd rhuav tawm thiab sau qhov yog rau. Zaj twg koj tsis totaub zoo pestsawg, koj yuav tsum rov qab mus nyeem ob peb lwm kom koj totaub zoo zoo lawm tso, koj mam li kawm zaj tshiab mus ntxiv. Phau ntawv no yog koj tus xibhwb qhia koj, koj yuav tsum ua raws li phau ntawv qhia koj. Yog tshuav qhovtwg koj tsis totaub tiag tiag. Thaum txog hnub koj mus ntsib tus coj rooj ntawv kawm hauv tsev. Koj mam li nug nws.

Txhua zaus koj yuav pib kawm, koj yuav tsum nco ntsoov thov Vajtswv pab koj tso, koj mam li pib kawm. Thov Vajtswv tus Ntsujplig pub tswvyim rau koj thiab qhia koj kawm tej lus hauv phau ntawv no.

Koj yuav tsum nco ntsoov hais tias, "Yexus Khetos yog tus yuamsij uas qhib Vajtswv lub txhab tswvyim, thiab kev txawjntse huv tibsi uas Vajtswv muab zais cia lawm." (Khaulauxais 2:3)

Tej zaj lus hauv phau ntawv no

Zaj		Sab
1.	Xyoo muaj koobmeej	10
2.	Vajtswy haivneeg huamyam	20
3.	Vajtswy haivneeg tej keycai. Feem 1	30
4.	Vaitswy tei keycai. Feem 2	38
5.	Vajtswy haivneeg tej keycai. Feem 3	46
6.	Vajtswy haivneeg tej keycai. Feeem 4	
7.	Yexus ghia cov thwitim thov Vaitswy	62
8.	Thoy Vajtswy	70
9.	Siv Vajtswy txojlus thaum yus thoy	77
10.	Pawgntseeg thoy Vajtswy	85
11.	Txoi kevcai npaj lus qhuabqhia.	95
12.	Cov neeg kawm Vajtswv phau ntawv	104
13.	Vajtswy haivneeg tau Vajtswy lub hwjchim. Feem 1	112
14.	Vaitswy haivneeg tau Vajtswy lub hwjchim. Feem 2	123
15.	Tei uas neeg kawm paub thiab tej txujci tseemceeb uas Yexus ua	132
16.	Vaitswy haivneeg tawm mus qhia txojmoo zoo. Yexus cov thwitim. Feem 1	143
17.		154
18.	Vajtswy haivneeg tawm mus qhia txojmoo zoo. Xyuas tej tsev hauv zos. Feem 3	169
19.	Vajtswy haivneeg tej yeebncuab. Feem 1	179
20.	Vaitswy haivneeg tej yeebncuab. Feem 2	188
21.	Vaitswy haivneeg lub neej zoo li cas. Feem 1	199
22.		209
23.	Ua timkhawy	220
24.	Cov ntseeg ghia txojmoo zoo	228
25.	Rhawytsim pawgntseeg tshiab.	236
Tej	lus teb.	244

PHAU NTAWV COBQHIA NEEG UA VAJTSWV TXOJ HAUJLWM

Rooj Ntawy Kawm Hauv Tsev

Phau 3

Thaum koj tseem tsis tau pib kawm Phau 3 koj cia li ua tib zoo sau tej zaj xwm, tej tshooj thiab tej nqi kom phim xyoo npaj tseg rau lub vajvoog nramqab no. Koj xyuas Vajtswv phau ntawv los tau, tiamsis koj tsis txhob xyuas koj phau RKT phau 2. Thaum cov kawm tuaj ua ke, peb mam li sib tham txog zaj no.

Xvoo Npai Tseg

Tej zaj xwm	Vajtswv phau ntawv
	10 10 10 10 10 10 10 10 10 10 10 10 10 1
2	opening from the second of the
3	
4	
5	
6	A DECEMBER OF SHIP WASHINGTON
7	
8	week and the second of the wards
9	

Dab Ntxwgnyoog ntxias Yexus

Ntxwgnyoog ntxias 3 zaug	Mathais	* Phau Qub

Cov xibhwb cev Vajtswy lus qhia txog tus Mexiyas

Koj cia li xyuas tej tshooj, tej nqi uas koj twb sau ib txog kab rau hauv phau Mathais lawm, koj mam li sau kom phim tej zaj xwm uas cov xibhwb cev Vajtswv lus sau tseg. Thiab koj cia li sau hais tias, tej zaj xwm ntawd nyob qhovtwg hauv Vajtswv phau ntawv phau qub.

Tej zaj xwm uas twb tiav lawm	Mathais	Phau Qub
Tus hluas nkauj tsis tau deev dua hluas nraug xeebtub	e and finish non-v	
2. Lub moos Npelehees		
Cov menyaum tuag		gruiegaline
4. Vajtxwv tus tubtxib	dar all the min	ac special
5. Luag qhia hauv Kalilais		
6. Caij tus zag	n franco Yangun	olembro vising party of page to be collect
7. Cov menyuam ua Vajtswv tsaug	(MAN COUNTY TOP 1	
8. Tso lub pobzeb tseg		

Feem A

Thaum koj kawm tej zaj no tag lawm, koj yuav paub tej uas sau nramgab no.

- Koj yuav paub muab Vajtswv txojlus los faib ua tej feem. Thiab koj yuav paub muab tej zaj uas qhia Yexus lub neej thaum xyoo muaj koobmeej faib ua 6 feem.
- Koj yuav paub vim li cas Yexus tej haujlwm hauv lub xeev Kalilais tseemceeb heev. Thiab koj yuav paub sib tham txog tej uas pab Yexus, Txojmoo Zoo thiaj nrov ncha moo lug thoob plaws txhua qhov hauv lub xeev Kalilais.
 - Thiab koj yuav paub sib tham txog tej uas pab Yexus ntawd saib tej ntawd puas yuav pab tau nej ua Vajtswv txoj haujlwm hauv nej tej zejzog thiab nej lub tebchaws.
- Koj yuav paub muab Yexus tej lus qhuabqhia thaum nws nyob pem roob los faib ua 2 feem.
 Koj yuav paub saib tej uas yog tib co lus thiab paub hais tias, tib co lus ntawd lub ntsiab yog li cas.
- 4. Koj yuav paub sib tham txog Yexus tej lus qhuabqhia pem roob thiab sib tham txog lo lus <u>ntsey</u> thiab <u>lub teeb</u>. Yexus tej lus qhia ntawd nyob hauv <u>Mathais 5:1-16</u>. Thiab koj yuav paub vim li cas cov ntseeg yuav tsum paub coj raws li tej lus qhuabqhia ntawd.

Zaj 1 Xyoo muaj koobmeej muaj 6 feem

Hnub no koj yuav xyuas ib txog kevcai tshiab uas qhia koj kawm Vajtswy txo]lus. Txoj kevcai ntawd qhia rau yus paub muab xyoo muaj koobmeej faib ua tej feem, yus hu txoj kevcai no hais tias, "faib ua tej feem."

(Daim duab 1)

Lub ntsiab lub npe	Tshooj	Tej zaj xwm	Haujiwm
Vajtswy haivneeg huamvam,	(-)	e kilong paga Pilong pilong paga Ing Paga Pilong paga Paga Paga Pilong paga	C
Vajtswy haivneeg tej kevcai.	()		E
Vajtswy haivneeg tau Vajtswy lub hwjchim.	()		Koj zoo lawm, vim koj ntseeg.
Vajtswv haivneeg tawm mus qhia Vajtswv zaj.	()		Tawm mus ghia Txojmoo Zoo.
Vajtsw haivneeg tej yeebncuab.	()	1688 1688 1699 1699	Tua nws povtseg.
Vajtswy haivneeg lub neej zoo li cas.	()	100	M

<u>Daim duab 1</u> uas nyob pemtoj no koj yuav pom tseeb tej zaj xwm uas twb muaj lawm thaum xyoo muaj koobmeej. (Tsis txhob sau teb, thaum koj kawm zaj no tag koj mam li sau.)

Koj yuav tsum nco ntsoov thov Vajtswv pub tswvyim rau koj thiab pab koj kawm tau zaj no.

c1 1	Too deal and a long much field up 2 from	Daim duab 2.
31. 1	Tus duab nees no luag muab faib ua 3 feem a. Luag faib li cas?	Taubhau Taubhau
	Muajthiab	(Dr.)
	iviua) tiliao	Yav ce
	b. Txoj kevcai kawm Vajtswv phau ntawv uas peb tab tom peb hu li cas?	kawm
	Txoj kevcai	
		Testaw
51.2	Koj twb siv txoj kevcai ntawd txij thaum koj pib kawm ph	
	peb tsis tau hu nws lub npe xwb. Peb twb faib Yexus lub ne ntawd yog "Lub keeb chiv." lossis "lub hauvpaus chiv"	ej ua 5 feem thiab ib qho ntxiv, qho
	Koj cia li muab Yexus lub neej faib raws li uas sau hauv pha	u Mathais ua tej feem thiab sau rau t
	kab nramqab no.	
	Yexus 5 ntu necj	Mathais
	Luh keeb chiv	
	Leading the state of the state	The Control of the Co
	2.	
	3.	
	4.	
	5.	
	(Koj cia li npaj zaj no tseg mus nrog cov kawm sib tham.)	
51. 3	Peb twb muab Yexus lub neej faib ua 5 feem lawm. Peb cia	li much S feem atowd in feem faih u
1	ob peb feem los tau ib yam nkaus li peb twb ua hauv phau Rk	CT phau 2 lawm. Koj cia li saib dain
	duab 3 nramqab no uas zoo li txoj hlua muaj 3 txog ntswj ua (Daim duab 3	ke.
	MARKER	Mathais 3.1-12
	Xyoo npaj tseg	Mathais 3.13-17
	Something.	Mathais 4.1-11
	Koj cia li sau 3 zaj xwm uas twb muaj lawm thaum xyoo npa	ij tseg.
	1 Mathais 3:1-12	The story of the factor
	2 Mathais 3:13-17	

	nramqab no qhia ha	v Phau RKT phau 3 no hais txog xyoo muaj koobmeej. <u>Daim duab 4</u> uas s is tias, <u>Mathais</u> tshooj 4 txog tshooj 13 faib ua 6 feem.
	(Daim duab 4)	Mathais tshool 4
		Mathais tshoop 5,6
		131. Mathais tehoni 8.9
		Xyoo mua; koob mee] ///// Mathais tshool 10
		Mathais canco 10
		Mathais tshooj 13
		Pathais tshooj 13
	Peb yuav muab xyo	o muaj koobmeej faib ua pestsawg feem? feem.
	Nimno peb yuav kar tseemceeb.	wm 6 feem ntawd ib feem zujzus peb thiaj yuav paub txhua feem lub ntsi
	Feem 1	Mathais tshooj 4
		? Lub xeev
51. 6	Nyeem Mathais 4:23 phim zaj xwm uas n 1) Muaj neeg ti 2) Yexus qhual	8. Koj cia li xyuas tej lus uas sau nramqab no koj mam li sau tus cim ✓ no ko nuaj hauv <u>Mathais 4:12-25</u> . awmtsam Vajtswv zaj heev zujzus bqhia pem roob hia hauv lub xeev Kalilais
51. 6	Nyeem Mathais 4:23 phim zaj xwm uas n 1) Muaj neeg ti 2) Yexus qhual 3) Yexus pib qi 4) Tej lus pivtx Xyoo muaj koobme xeev Kalilais. Txan	8. Koj cia li xyuas tej lus uas sau nramqab no koj mam li sau tus cim ✓ no ko nuaj hauv <u>Mathais 4:12-25</u> . awmtsam Vajtswv zaj heev zujzus bqhia pem roob hia hauv lub xeev Kalilais
	Nyeem Mathais 4:23 phim zaj xwm uas n 1) Muaj neeg to 2) Yexus qhual 3) Yexus pib qi 4) Tej lus pivto Xyoo muaj koobme xeev Kalilais. Txat thiab. Mathais 4:24-25 hai yog qhovtwg? (tsis	L Koj cia li xyuas tej lus uas sau nramqab no koj mam li sau tus cim ✓ no ko nuaj hauv <u>Mathais 4:12-25</u> . awmtsam Vajtswv zaj heev zujzus behia pem roob hia hauv lub xeev Kalilais kwv sej yuav luag txhua zaus uas Yexus qhia Vajtswv zaj, nws qhia hauv li wm yog li ntawd los, nws lub npe twb nrov ncha moo lug rau lwm lub xe is txog 5 qhovchaw uas tsis nyob hauv lub xeev Kalilais, 5 qhovchaw ntaw
	Nyeem Mathais 4:23 phim zaj xwm uas n 1) Muaj neeg ti 2) Yexus qhual 3) Yexus pib qi 4) Tej lus pivos Xyoo muaj koobme xeev Kalilais. Txathiab. Mathais 4:24-25 hai yog qhovtwg? (tsis 1.	L Koj cia li xyuas tej lus uas sau nramqab no koj mam li sau tus cim ✓ no ko nuaj hauv Mathais 4:12-25. awmtsam Vajtswv zaj heev zujzus behia hauv lub xeev Kalilais kwv sej yuav luag txhua zaus uas Yexus qhia Vajtswv zaj, nws qhia hauv lu wm yog li ntawd los, nws lub npe twb nrov ncha moo lug rau lwm lub xe is txog 5 qhovchaw uas tsis nyob hauv lub xeev Kalilais, 5 qhovchaw ntaw txhob sau Kalilais)
	Nyeem Mathais 4:23 phim zaj xwm uas n 1) Muaj neeg ti 2) Yexus qhual 3) Yexus pib qi 4) Tej lus pivos Xyoo muaj koobme xeev Kalilais. Txathiab. Mathais 4:24-25 hai yog qhovtwg? (tsis 1.	L Koj cia li xyuas tej lus uas sau nramqab no koj mam li sau tus cim ✓ no ko nuaj hauv <u>Mathais 4:12-25</u> . awmtsam Vajtswv zaj heev zujzus behia pem roob hia hauv lub xeev Kalilais kwv sej yuav luag txhua zaus uas Yexus qhia Vajtswv zaj, nws qhia hauv li wm yog li ntawd los, nws lub npe twb nrov ncha moo lug rau lwm lub xe is txog 5 qhovchaw uas tsis nyob hauv lub xeev Kalilais, 5 qhovchaw ntaw
	Nyeem Mathais 4:23 phim zaj xwm uas n 1) Muaj neeg to 2) Yexus qhual 3) Yexus pib qi 4) Tej lus pivto Xyoo muaj koobme xeev Kalilais. Txan thiab. Mathais 4:24-25 hai yog qhovtwg? (tsis 1. 2. Dekapaulis	L Koj cia li xyuas tej lus uas sau nramqab no koj mam li sau tus cim ✓ no ko nuaj hauv Mathais 4:12-25. awmtsam Vajtswv zaj heev zujzus behia hauv lub xeev Kalilais kwv sej yuav luag txhua zaus uas Yexus qhia Vajtswv zaj, nws qhia hauv lu wm yog li ntawd los, nws lub npe twb nrov ncha moo lug rau lwm lub xe is txog 5 qhovchaw uas tsis nyob hauv lub xeev Kalilais, 5 qhovchaw ntaw txhob sau Kalilais)
	Nyeem Mathais 4:23 phim zaj xwm uas n 1) Muaj neeg to 2) Yexus qhual 3) Yexus pib qi 4) Tej lus pivto Xyoo muaj koobme xeev Kalilais. Txan thiab. Mathais 4:24-25 hai yog qhovtwg? (tsis 1). 2. Dekapaulis 3.	L Koj cia li xyuas tej lus uas sau nramqab no koj mam li sau tus cim ✓ no ko nuaj hauv Mathais 4:12-25. awmtsam Vajtswv zaj heev zujzus behia hauv lub xeev Kalilais kwv sej yuav luag txhua zaus uas Yexus qhia Vajtswv zaj, nws qhia hauv lu wm yog li ntawd los, nws lub npe twb nrov ncha moo lug rau lwm lub xe is txog 5 qhovchaw uas tsis nyob hauv lub xeev Kalilais, 5 qhovchaw ntaw txhob sau Kalilais)
51. 7	Nyeem Mathais 4:23 phim zaj xwm uas n 1) Muaj neeg ti 2) Yexus qhual 3) Yexus pib qi 4) Tej lus pivto Xyoo muaj koobme xeev Kalilais. Txathiab. Mathais 4:24-25 hai yog qhovtwg? (tsis 1). 2. Dekapaulis 3. 4 5 Peb yuav xyuas saib Mathais 4:24-25 qh	L Koj cia li xyuas tej lus uas sau nramqab no koj mam li sau tus cim ✓ no ko nuaj hauv Mathais 4:12-25. awmtsam Vajtswv zaj heev zujzus behia hauv lub xeev Kalilais kwv sej yuav luag txhua zaus uas Yexus qhia Vajtswv zaj, nws qhia hauv lu wm yog li ntawd los, nws lub npe twb nrov ncha moo lug rau lwm lub xe is txog 5 qhovchaw uas tsis nyob hauv lub xeev Kalilais, 5 qhovchaw ntaw txhob sau Kalilais)
51. 7	Nyeem Mathais 4:23 phim zaj xwm uas n 1) Muaj neeg ti 2) Yexus qhual 3) Yexus pib qi 4) Tej lus pivos Xyoo muaj koobme xeev Kalilais. Txathiab. Mathais 4:24-25 hai yog qhovtwg? (tsis 1). 2. Dekapaulis 3. 4 5 Peb yuav xyuas saib Mathais 4:24-25 qh 1. Nyob hauv lub	E. Koj cia li xyuas tej lus uas sau nramqab no koj mam li sau tus cim ✓ no ko nuaj hauv Mathais 4:12-25. awmtsam Vajtswv zaj heev zujzus behia hauv lub xeev Kalilais kwv sej yuav luag txhua zaus uas Yexus qhia Vajtswv zaj, nws qhia hauv lu wm yog li ntawd los, nws lub npe twb nrov ncha moo lug rau lwm lub xe is txog 5 qhovchaw uas tsis nyob hauv lub xeev Kalilais, 5 qhovchaw ntaw txhob sau Kalilais)

	Yog lub xeev us Yog lub xeev us	s nyob ntawm tus dej Yauladees sab is nyob ntawm tus dej Yauladees sab	hnubpoob? hnubtuaj?
51. 9	Yog li ntawd peb this xeev Kalilais.	ij pom hais tias, <u>Mathais 4:12-25</u> qhia	txog lub caij uas Yexus pib qhia hauv lu
	Koj cia li ua tib zoo	xyuas <u>tej lub ntsiab lub npe nramqah</u>	no,
	I. Vajtswy haivnes		
	 Vajtswy haivnee Vajtswy haivnee 		
	(Koj yuav tsum nco s txog tej neeg uas Vaj	atsoov hais tias, qhov uas peb hais tswv twb kav lawm.)	tias, "Vajtswv haivneeg" no, peb hais
	Koj cia li rov qab nye 4:12-25? Nqi	em <u>Mathais 4:23-25</u> . 3 nqi uas sau po	emtoj no, saib nqi twg phim rau <u>Mathai</u>
51.10	Peb yuav muab Math	ais tshooj 4 txog tshooj 13 faib ua 6	feem raws li sau nramqab no.
	Lub ntsiab lub npe		Tshooj
	1. Vajtswy haivnee		4 18 18 18 18 18 18
	2. Vajtswy haivnees		5,6,7
		muaj Vajtswv lub hwjchim	8,9
		tawm mus qhia Txojmoo Zoo	10
	5. Vajtswy haivnees		11,12
	6. Vajtswy haivneeg	lub neej zoo li cas	13
	Vim li cas peb muaj te phim rau 6 feem ntaw	i lub ntsiab tej npe sau cia li no? Koi d.	m peb nco ntsoov tej uas
	Feem 2	Mathais tshooj 5	-7 San
51.11	Nyeem Mathais 5:1-2 1) Muaj neeg taw 2) Yexus ua tej to 3) Yexus qhia per		aj twg phim rau <u>Mathais 5:1-2</u> ?
51.12	Nyeem Mathais 7:28-2	9. Zaj uas Yexus qhia pem roob xa	us rau tshooj tv:g?
	tshooj	ooj hais txog lub sijhawm uas Yexus	s qhia pem roob?
	2. 3 tshooj ntawd you		
	3. 3 tshooj ntawd qhi	a txog zaj xwm dabtsi?	A.C. CAMBINANI AND CONTRACTOR
1.13	Mathais tshooi 5-7 qh	a hais txog Yexus tej lus ghia nem	roob. Peb yuay tsum xyuas zai xwm

ntawd saib lub ntsiab lub npe hu li cas.

Lo lus "Kevcai" hais txog lub tebchaws txoj kevcai. Txhua lub tebchaws nyias muaj nyias ib txog kevcai. Thaum Yexus qhia pem roob nws qhia rau tej neeg paub hais tias, Vajtswy haivneeg tej kevcai zoo li cas.

Koj cia li xyuas tej lub ntsiab lub npe uas sau nramqab no, saib nqi twg phim rau Yexus tej lus qhia pem roob. (Mathais tshooj 5-7).

- 1. Vajtswy haivneeg tej yeebncuab
- 2. Vajtswy haivneeg tej keycai

Vaitswy haivneed

3. Vajtswy haivneeg tawm mus qhia Vajtswy zaj

rajon intrines		
	The second of th	zin
Feem 3	Mathais tshooj 8-9	

- 51.14 Koj cia li nyeem tshooj 8 thiab tshooj 9 koj thiaj yuav paub tej zaj xwm uas nyob hauv 2 tshooj ntawd. Koj cia li xyuas saib puas muaj tej zaj xwm uas muaj ntsis zoo ib yam nkaus. 3 nqi nramqab no nqi twg phim rau tshooj 8 thiab tshooj 9?
 - 1) Yexus ua tej txujci tseemceeb
 - 2) Yexus qhia pem roob
 - 3) ___ Tej lus pivtxwv
- 51.15 Mathais phau ntawy muaj ob peb zaj hauv tshooj 8 thiab tshooj 9 hais txog tej txujci uas Yexus ua. Tej zaj ntawd qhia hais tias, Yexus hlub neeg thiab qhia hais tias, Vajtswy ua li cas thiaj kay tau neeg lub siab.
 - 1. Vajtswy haivneeg tawm mus qhia Txojmoo Zoo
 - 2. Vajtswy haivneeg muaj Vajtswy lub hwjchim
 - 3. Vajtswy haivneeg tej yeebncuab.
 - a. 3 nqi uas sau pemtoj no, nqi twg phim rau tej zaj txujci tseemceeb uas nyob ua ke hauv phau Mathais?

Vajtswv haivneeg

- b. Tej zaj txujci tseemceeb ntawd nyob hauv tshooj twg?
 - Tshooj ____ thiab tshooj ____
- 51.16 3 zaj xwm uas sau nramqab no twb muaj lawm thaum xyoo muaj koobmeej, tiamsis teeb tsis raws zaj.
 - 1. Yexus qhia pem roob
 - 2.Tej txujci tseemceeb
 - 3. Yexus pib qhia hauv lub xeev Kalilais

Koj cia li sau tej zaj xwm no kom phim tej nqi nramqab no thiab sau hais tias, tej zaj xwm no nyob qhovtwg hauv phau Mathais.

	npe Tej zaj xwm	tshooj
Vajtswy haivneeg huamvam	ta per di Caral I mayent comi fari l'est anno art est fait miss	Brand Sevente of the second second
Vajtswy haivneeg keycai	tej	n big t waxailaid ja kis
Vajtswv haivneeg Vajtswv lub hwjch		Control Andrews
Feem 4	Mathais tshooj 10	
lyeem Mathais 10:1 du		
hais tias, Twb txog haum nomtswy txib ib tawd hais tias, tubtxib Vajtswy haivneeg to Vajtswy haivneeg to Vajtswy haivneeg to a. 3 nqi no nqi twg to b. Mathais tshooj 10	27. Yexus qhia kom cov tubtxib ntawd mu lub sijhawm uas Vajtswv los	u lwm lub tebchaws, peb hu tus tshooj 10? Vajtswv haivneeg
hais tias, Twb txog haum nomtswy txib ib tawd hais tias, tubtxib Vajtswy haivneeg ty Vajtswy haivneeg ty Vajtswy haivneeg to a. 3 nqi no nqi twg ty b. Mathais tshooj 10	27. Yexus qhia kom cov tubtxib ntawd mu lub sijhawm uas Vajtswv los	u lwm lub tebchaws, peb hu tus tshooj 10? Vajtswv haivneeg
hais tias, Twb txog haum nomtswy txib ib tawd hais tias, tubtxib Vajtswy haivneeg ty Vajtswy haivneeg ty a. 3 nqi no nqi twg ty b. Mathais tshooj 10	27. Yexus qhia kom cov tubtxib ntawd mu lub sijhawm uas Vajtswv los	u lwm lub tebchaws, peb hu tus tshooj 10? Vajtswv haivneeg

51.17

51.18

51.19

51.20

51.21	Nyeem Mathais 11:2. Thaum Yexus txib 12 leeg tubtxib mus qhia Txojmoo Zoo, Yexus, nws tseem nyob nws hauv hub xeev Kalilais qhia Vajtswy zaj. Thaum Yexus tseem qhia li ntawd,					
	Yauhas txib neeg n	ius nrhiav Yext	us.	Sale Of Br		
	a. Cov neeg twg tu	aj cuag Yexus?	Nws			
	b. Cov thwjtim nta	wd yog Yexus o	cov thwjtim lossis j witim			
	c. Vim li cas Yau Yauhas tseem _	has txib nws co	v thwjtim tuaj xyu	as Yexus,	Yauhas tsis tua	ıj xyuas? Vim
51.22	Peb pom hais tias, n qhia hais tias, "twb Yauhas coj mus kaw	yuav txog lub :	sijhawm uas Vajts	wv los kav	tswv zaj. Twb j neeg lub siab",	og vim Yauhas luag thiaj ntes
	Tus yeebncuab uas i	nuab Yauhas co	nus kaw yog iee	jtwg:		
51.23	Nyeem Mathais 11: tseg los tsis tau?	20. Cov neeg u	as nloog Yexus tej	lus qhia la	wv puas tso law	v tej kev phem
	N N N N 1 12	14 44:44 12:29				
51.24	Nyeem Mathais 12: a. Cov neeg twg u Cov	a yeebncuab rat	Yexus thiab xav i	nuab Yexus	s tua povtseg?	
	b. Yexus tawmtsa	m tus yeebncual	b twg? (nqi 28) taw	mtsam		
51.25	Tej nqi nramqab no 1) muaj neeg ti 2) Yexus qhia 3) Yexus pib q	awmtsam Vajtsv pem roob	wy zaj heev zujzus	100j 11-12.		
51.26	Mathais hais txog te tsis kam ntseeg, con Tej zaj xwm no pus 1. Vajtswy haivne 2. Vajtswy haivne 3. Vajtswy haivne a. Nqi twg phir Vajtswy hai	ij zaj xwm li no v Falixais tuavh: avleej nyob hauv eeg huamvam eeg tawm mus q eeg tej yeebncua n rau <u>Mathais ts</u>	- Yauhas raug kaw auv yuav tua Yexu v tshooj 11-12. hia Txojmoo Zoo ab shooj 11-12?	s, thiab Yex	cus tawmtsam da	10.
	b. Feem 5 no n	iuaj zaj xwm da	btsi? Muaj neeg_			. Heer Edjeas
	Feem 6	N	Mathais tshooj 13			
51.27	Koj cia li nyeem te thiaj yuav paub ha <u>Tshooj 13</u> qhia tej	is tias, tej zaj nta	awd hais txog daoi	nauv <u>tshooj</u> si.	13 hauv Vajtswy	phau ntawy, koj
51.28	Nyeem Mathais 13 a. Yexus pheej hai b. 3 nqi nramqab n	s lus dabtsi qhia	nws zaj? Hais rau <u>tshooj 13</u> ?	ide LV		Mij fait

- 1. Vajtswy haivneeg tej yeebncuab
- 2. Vajtswy haivneeg lub neej zoo li cas
- 3. Vajtswy haivneeg tawm mus qhia Vajtswy zaj.

Vajtswv haiv	vneeg	adlient au
--------------	-------	------------

Xuas tes sau: Peb twb muab xyoo muaj koobmeej faib ua 6 feem lawm. Koj cia li sau 6 feem ntawd lub ntsiab lub npe rau hauv Vajtswv phau ntawv thiab muab cwjmem ntsuab sau ib txog kab hauv qab tej lub npe ntawd. Koj yuav tsum nco ntsoov hais tias, muaj qee lub npe phim rau, ntau dua ib tshooj. Yog li ntawd muaj qee lub npe, koj yuav tsum sau ob peb zaug thiaj phim. Koj cia li xyvas daim duab nramqab no ua yamntxwv rau koj sau.



- 51.29 Nimno koj cia li rov qab xyuas daim duab l koj mam li sau tej zaj xwm thiab tej tshooj kom phim tej lub ntsiab lub npe. Thaum koj sau tag lawm koj mam li xyuas tej lus teb nramqab no saib puas raug.
- 51.30 Peb twb muab xyoo muaj koobmeej faib ua 6 feem lawm. Peb sau 6 feem tej zaj xwm rau nramqab no tiamsis teeb tsis raws zaj.
 - -Tej txujci tseemceeb
 - -Yexus pib qhia hauv Kalilais
 - -Muaj neeg tawmtsam Vajtswv zaj heev zujzus
 - -Yexus qhia pem roob
 - -Tej lus pivtxwv
 - -Yexus txib cov tubtxib mus qhia Txojmoo Zoo

Nimno koj cia li sau tej zaj xwm no kom phim 6 feem <u>lub ntsiab lub npe</u> nramqab no thiab sau hais tias, tej zaj xwm ntawd nyob hauv Mathais tshooj twg.

Lub ntsiab lub npe	Tej zaj xwm	tshooj
Vajtswv haivneeg huamvam		
2. Vajtswy haivneeg tej keycai	1	MIT 10 22
3. Vajtswy haivneeg tau Vajtswy		and the
lub hwjchim		
4. Vajtswy haivneeg tawm mus		
qhia Vajtswv zaj	the trade of the same of	
5. Vajtswy haivneeg tej yeebncuab		
6. Vajtswy haivneeg lub neej zoo		
li cas		O PRETERED

(Koj cia li npaj zaj no tseg mus nrog cov kawm sib tham.)

T:	1	1	TV .	4
Tel	IUS	twv	Lai	1
3			J	-

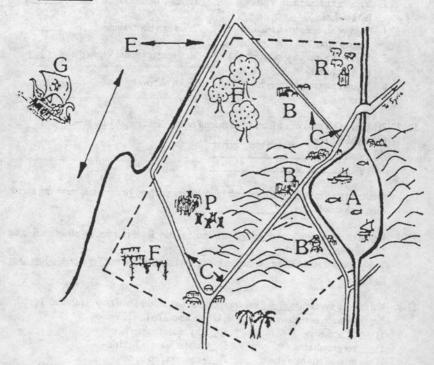
	haujlwm thaum xyoo muaj koobmeej zoo li cas.
T	ej lus twv Zaj 1
1.	Txoj kevcai kawm Vajtswv txojlus uas peb nyuamqhuav kawm npe hu li cas?
2.	Koj cia li sau 5 txog kevcai kawm Vajtswv txojlus uas koj twb kawm los lawm. 1
	2
	3
	4
	5,
3.	Tej zaj lub ntsiab lub npe nramqab no peb sau tsis raws zaj. Koj cia li sau tus 1 mus txog tus 6 kom raws zaj.
	1) Vajtswy haivneeg huamvam
	2) Vajtswv haivneeg lub neej zoo li cas
	3) Vajtswv haiv neeeg tawm mus qhia Vajtswv zaj
	4) Vajtswv haiv neeeg tej kevcai
	5) Vajtswv haivneeg muaj Vajtswv lub hwjchim 6) Vajtswv haivneeg tej yeebncuab

4. Koj cia li sau tej zaj xwm thiab tej tshooj kom phim tej zaj lub ntsiab lub npe nramqab no.

	Lub ntsiab lub npe	Tej zaj xwm	tshooj
Α.	Vajtswv haivneeg huamvam	and the Market of the Samuel	
В.	Vajtswy haivneeg tej keycai	and a subsect start	
C.	Vajtswv haivneeg muaj Vajtswv lub hwjchim	AND THE SHORT OF THE STATE OF T	
D.	Vajtswv haivneeg tawm mus qhia Vajtswv zaj	Marie the rest at	
E.	Vajtswv haivneeg tej yeeb ncuab		
F.	Vajtswy hiavneeg lub neej zoo li cas	gramma sama minadaya	es la supplica

Zaj 2 Vajtswv haivneeg huamvam

(Daim duab 6)



Lub xeev Kalilais

Kalilais yog lub xeev me me, qhov ntev muaj 96 kilaumev thiab qhov dav muaj 48 Kilaumev xwb. Txawm yog li ntawd los, lub xeev ntawd tej av zoo heev thiab muaj cov pejxeem coob. Muaj ntau lub zos thiab ntau lub moos loj nyob ntawm tej ntug kev loj uas hla lub xeev sabnrad txog sabped. Muaj dej hiavtxwv Kalilais muaj tej nkoj mus mus los los hauv dej hiavtxwv, neeg nyiam ua tej zejzog thiab tej moos ntawm ntug dej. Tsis yog li ntawd xwb cov neeg uas ua liaj ua teb ze ze dej hiavtxwv lawv tau qoobloo thiab tau tej txiv ntoo ntau npluamias. Cov neeg uas nyob ze ze dej hiavtxwv lawv niajhnub muab ntses.

(Zaj no peb muab tawm hauv ib phau ntawv npe hu ua "Yexus Khetos lub neej" Ntsees Xotokawm (James Stalker) yog tus sau.

52. 1 Thaum peb kawm Zaj 50 peb muab xyoo muaj koobmeej faib ua 6 feem. Koj cia li rov qab sau 6 feem ntawd dua ib zaug ntxiv rau nramqab no koj thiaj nco tej ntawd.

L	ub ntsiab lub npe	lej zaj xwm
	1. Vajtswv haivneeg huamvam	Yexus piv qhia hauv Kalilais
	2. Vajtswy haivneeg tej kevcai	Yexus qhia pem roob
	 Vajtswv haivneeg muaj Vajtswv lub hwjchim 	
	 Vajtswv haivneeg tawm mus qhi Txoimoo Zoo 	a Yexus xaiv cov thwjtim
	 Vajtswv haivneeg tej yeebncuab zaj heev zujzus 	Muaj neeg tawmtsam Vajtswv
	6. Vajtswy haivneeg lub neej zoo li cas	Tej lus pivtxwv
52. 2	Peb yuav ua tib zoo xyuas 6 feem nta	awd ib feem zujzus. Hnub no peb yuav kawm feem 1.
	Lub ntsiab lub npe:	
	Zaj xwm:	THE RESEARCH NAME OF THE STREET
	Nimno koj cia li rov qab xyuas daim o daim duab ntawd? Tus	luab 1 (sab 10) uas qhia <u>feem 1</u> saib tus tsiaj ntawv twg sau rau
52. 3	"Valilaie" nectcawa 721157	25 zoo zoo, koj mam li sau hais tias, zaj ntawd muaj lo lus 22 zaug aj hu xyoo muaj koobmeej hais tias, Yexus tej haujlwm hauv
52. 4	Koj rov qab xyuas daim duab 6 koj	yuav pom hais tias, muaj tej tsiaj ntawv sau rau ob peb qho.
	Voi cia li sau tei tsiai ntawy ntawd r	au tei lo lus nramgab no kom phim.
. 18	1) tej txojkev loj	5) tej zejzos thiab tej moos 6) ntsuas lub xeev Kalilais
	2) neeg muab ntses	6) ntsuas lub xeev Kalilais
	3) muaj tej txiv ntoo ntau	7) cov neeg Loo tej nkoj
	4) muaj qoobloo ntau	8) yug yaj
52. 5	Voi cia li can tus K ran tei lus nramo	qab no uas phim rau lub xeev Kalilais.
32. 3	1) July yeev Kalilais tsuas m	uai tiai suabpuam xwb
	2) cov nomtswy Loo ua tej	exoikey loi hauy lub xeey Kalilais
	2) Lub years Kalilais musi of	pobloo thiab tej txiv ntoo ntau nplua mias
	3) lub xeev Kalilais muaj qu	ntais tej xeev hauv Palexatees tebchaws
	4)lub xeev Kaillais loj dua	rev muaj 96 kilaumev thiab qhov dav muaj 48 kilaumev
	5) iuo xeev kamais quov in	au lub vaau Valilais
	6) Helauj Antipas yog tus k	av 100 xeev Ramais
	7) muaj pejxeem coob	Control of the control of the state of the control
	8) Helauj Akhelaus yog tus	Kay
	9) tej pejxeem coob coob ni	tawd nyob ntawm ntug dej Kalilais ua lag ua luam
	10) tsis muaj pejxeem coob 11) vim Kalilais yog lub xee	thiab lawy tsis nrog lwm lub tebchaws ua lag ua luam w me me Yexus mus xyuas tau yuav luag txhua lub moos
52. 6	Lub xeev Kalilais yog ib qho chaw t	seemceeb vim Yexus ua tau nws tej haujlwm tsis muaj dabtsi

tabkaum.

	a. Nyeem Mathais 4:17. Yexus qhia zaj twg thoob plaws lub xeev Kalilais? Vajtswv los				
	b. Yexus txhobtxwm mus qhia hauv tej lub tsev twg hauv Kalilais? Nyeem Mathais 4:23. Tej tsev				
52. 7	Thaum xyoo npaj tseg tus Yauhas uas coj neeg ua kevcai raus dej qhia zaj ntawd ntag. Thaum Yexus pib ua haujlwm pem lub xeev Kalilais, thaum ntawd Yauhas nyob qhovtwg? (Mathais 4:12) Yauhas				
52. 8	Nyeem Mathais 4:13. Yexus mus nyob hauv lub moos twg uas nyob ntawm ntug dej hiavtxwv? Lub moos				
52. 9	a. Yexus puas ntsib lwm haivneeg uas tuaj xyuas lub moos Kalena-us?				
	b. Cov pejxeem uas nyob hauv lub xeev Kalilais muaj - 1 coob leej 2 tsawg leej c. Lub xeev Kalilais hov loj? Qhov ntev muaj kilaumev, qhov dav muaj kilaumev d. Cov pejxeem ua haujlwm hauv lub xeev Kalilais, lawv tau 3 yam ntau lawv thiaj zoo ua lag				
	ua luam. 1 2 3 3 91 111 111 1111 1111 1111 1111 1111				
52.10	Nyeem Mathais 4:23. Thaum Yexus ua haujlwm hauv lub xeev Kalilais - 1) Yexus qhia Vajtswv zaj 2) nws ua nomtswv tej haujlwm 3) nws ntxeev nomtswv 4) nws ua tej txujci tseemceeb 5) nws nrog Helauj ua phoojywg 6) nws mus nrog cov nomtswv sib raug zoo				
52.11	Koj cia li muab Mathais 4:23 thiab Mathais 9:35 los sib piv saib - 1) 2 nqi no lub ntsiab zoo tsis sib thooj 2) 2 nqi no yuav luag zoo ib yam nkaus 3) 2 nqi no muaj tib lub ntsiab				
52.12	2 nqi ntawd yuav luag zoo ib yam nkaus rau qhov 2 nqi puavleej hais txog 2 txog haujlwm uas Yexus ua hauv lub xeev Kalilais. 2 txog haujlwm ntawd yog dabtsi? 1				
Xuas 1	tes sau: Koj cia li sau ib lub vajvoog ncig 2 nqi ntawd hauv Vajtswv phau ntawv. Thiab muab cwjmem liab sau ib txog kab hauv qab lo lus "Vajtswv yuav los kav neeg lub siab" hauv Mathais 4:23 thiab Mathais 9:35.				
52.13	Yexus ua tej txujci tseemceeb thiab qhia Vajtswv zaj hauv Kalilais. 2 yam haujlwm no Mathais qhia yam twg hauv - Mathais tshooj 5, 6, 7? Yexus				

	Mathais tshooj 8, 9? Yexus ua
52.14	Nyeem Mathais 4:18-22. Thaum Yexus nyuamqhuav ua haujlwm hauv Kalilais, nws pib ua dabtsi? Nws pib
52.15	Vim li cas 4 tug txivneej ntawd tso plhuav lawv tes haujlwm muab ntses nrog Yexus mus? 1)lawv yuav tau nyiaj hli ntau 2)lawv yuav pab Yexus ua tau nom 3)lawv yuav pab Yexus qhia Txojmoo Zoo kom nrov ncha moo lug mus txhua qhov 4)lawv xav xyuas tebchaws
52.16	Koj cia li sau thawj 4 tug thwjtim tej npe rau nramqab no. 1
52.17	Zaum no tsis yog thawj zaug uas Yexus pom 4 tug txivneej ntawd. a. Thawj thawj zaug Yexus pom lawv qhovtwg? Nram tus dej b. Thaum ntawd phim rau Yexus ntu neej twg? Xyoo c. Zaum no thaum lawv ntsib Yexus lawv hloov lawv lub neej li cas? (Twb pib muaj xyoo muaj koobmeej lawm.) Lawv tso lawv tes haujlwm muab ntses tseg? Tso Tsis tso
52.18	Thaum Yexus ua haujlwm hauv Kalilais, Yexus ua 2 yam haujlwm dabtsi? 1. Yexus 2. Yexus ua tej Cov neeg twg pab nws ua tej haujlwm ntawd? Cov
52.19	Ohov uas Yexus pib ua haujiwm hauv Kalilais yeej yog ib qhov tseemœeb heev rau qhov twb muaj lus sau tseg hauv Vajtswv phau ntawv phau qub hais tias, tus Mexiyas yuav ua li ntawd. a. Nyeem Mathais 4:14. Leejtwg qhia tseg hais tias, tus Mexiyas yuav qhia Vajtswv zaj hauv Kalilais? Xibhwb b. Nyeem Mathais 4:16. Xibhwb Yaxayas ua lus pivtxwv dabtsi hais txog tus Mexiyas? Txojkev
52.20	Koj puas nco tej uas peb kawm hauv <u>phau RKT Phau 2 Zaj 14</u> hais txog <u>Vajtswv tus Ntsuiplis</u> tshoov neeg lub siab - <u>Tej lus qhia tiav lawm</u> ? Thaum ntawd peb kawm 8 zaj hauv phau qub uas hais txog tus Mexiyas thiab peb pom hais tias, tej zaj ntawd tiav raws li sau hauv phau Mathais. Zaj uas Yexus qhia hauv Kalilais yeej yog ib zag uas peb twb kawm los lawm. a. <u>Mathais tshooj 4</u> muaj 2 nqi uas phim rau tej lus uas xibhwb Yaxayas sau tseg cia. 2 nqi ntawd yog nqi twg? Nqi thiab nqi b. Zaj ntawd nyob qhovtwg hauv Vajtswv phau ntawv phau qub? (phau twg, tshooj twg, nqi twg)
Nyeen	Koj cia li xyuas zaj ntawd hauv <u>phau Yaxayas</u> thiab nyeem tej uas Yaxayas qhia tseg hais txog tus Mexiyas.

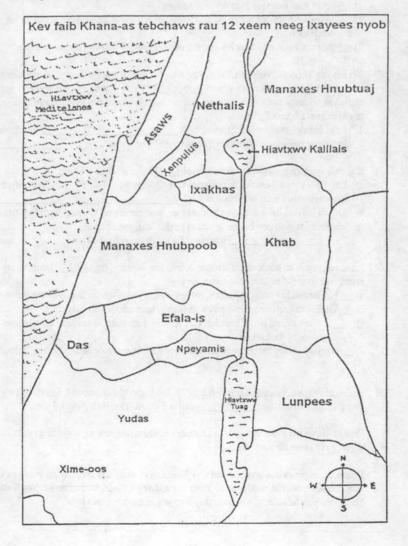
52.21	Y	axaya	li xyuas tej lus nramo s qhia tseg hais txog to yug hauv Npelehees		li sau tus cin	no ko	m phim tej l	us uas xibhwb
			tus hluas nkauj tsis tau	deev dua bluas	nrang ving ny	vs		
			tau lub npe hu ua Ema					
			490 xyoo	illa-es				
	5)	_	nws tus tubtxib yuav o	his tow sock -	rectand receipt and			
	0)	_	lub hnub qub ci sab hr	nuotuaj tuaj				
		- CXCX	ee lo lus hauv tej zaj u ppulus thiab Nethalis h		uas peb yuav	tsum txha	ais lub ntsiab.	
	2.		n li cas Yaxayas hais t wd yeej yog cov neeg		s lwm haivne	eg nyob".	Peb paub ha	is tias, lub xeev
	Pe		v tsum xyuas hauv ph		thiaj yuav pa	ub teb 2 r	nqi nug ntawo	L
				41	0.548		THE CHARLES	
52.22	za	j dua	b yuav totaub hais txo ib zaug ntxiv. Anpl ij muaj dua ib lub npe	laham tus xeebi	txwv Yakhai	uj yog co	v neeg Yuda	is yawgkoob.
			yug yuav luag					
52.23	tel	bchaw	(Yakhauj) muaj 12 lee s yeej yog Yakhauj 12 tswv cog lus tseg puag	leeg tub tej xeeb	ntxwv. Palex ias, Vajtswv j	atees tebe	haws yeej yo	g lub tebchaws
52.24	lut	oom d	Mathais 2:5-6. Cov X s Npelehees uas nyob	"haw Yudais l	uò tebchaws."	Lawy ha	is li ntawd ra	
	M	aikhas	s qhia tseg hais tias, lu	o moos inpetend	es nyoo nauv	i udais iu	ib teachaws.	
	a.	ntav	Xahinrees hu lub xe vd. Maikhas hu lub xe	eev ntawd li cas'		(Vajtswv	phau ntawy	lus Hmoob sau
			tias, Yudais tebchaw					
	b.	Lub	xeev Yudas luag hu r	aws li Yakhauj i	b tug tub lub	npe. Koj	cia li sau tus	cim ✓ no kom
			n lub npe ntawd.					
			Xenpulus	2)	_ Yudas	3)_	Nethalis	
52.25				n.,	t and an			
32.23	Pe	D TWD	kawm los lawm hais ti	ias, raiexatees te	ocnaws mua	o lub xe	eev. o lub xe	ev ntawa yog
	tej	qhov	chaw uas cov neeg Ixa	iyees 12 xeem y	eej ib txwm n	yob los la	wm.	
	a.	Nye	em Mathais 4:15. 2 lu thiab		j nyob hauv l	ub xeev K	alilais?	
	ъ.		nqab ntawd qhovchaw					
		Net	halis yeej ib txwm nyo	b lawm, qhovch	aw ntawd cov	neeg Lo	o hu hais tias,	_
52.26	Koj cia li xyuas tej npe nramqab no koj mam li sau "thwjtim" rau tej npe uas yog Yexus cov						yexus cov	
32.20	14	oj Cia	lub npe, thiab sau "Ya	khani tuh" ran t	i nne kom nh	im	of the and le	5 10 301
							3)	Nethalis
			Petus	5)	Atalis Yakat	innaire		Yudas
			Yauhas Xennulus	3)_	I dkat	inpaus	0)	1 udas
	11		Aenoulus					

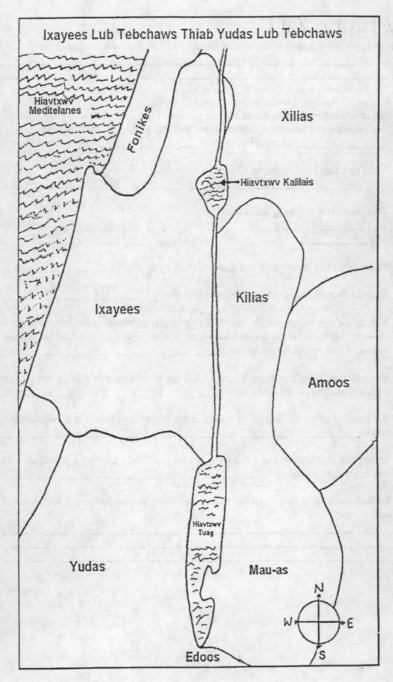
52.21	twg los?					
52.28	Peb yuav tsum rov qab xyuas hauv Vajtswv phau ntawv phau qub peb thiaj totaub vim li cas Yaxayas hais txog "Kalilais uas lwm haivneeg nyob". Tiam uas Yexus nyob txawm yog cov nomtswv Loo kav lub xeev Kalilais los, lub xeev ntawd yeej yog qhovchaw uas cov neeg Yudais nyob.					
	Thaum peb kawm Yexus cajces hauv <u>Mathais tshooj l</u> peb pom hais tias, Vajtswv rau txim rau cov neeg Yudais, Vajtswv thiaj cia lawv raug luag coj mus ua cevqhev puag tim Npanpiloos tebchaws. Thaum ntawd yog xyoo 600 B.C. Koj cia li xyuas tej kab nramqab no uas qhia hais txog tej tiam txij thaum Yaxayas nyob mus txog thaum Yexus yug.					
	700 BC 600 BC 500 BC 400 BC 300 BC 200 BC 100 BC					
	Yaxayas ua cevqhev Khetos					
	Yaxayas nyob thaum cov neeg Yudais tseem tsis tau raug luag coj mus ua cevqhev puag tim Npanpiloos tebchaws pestsawg xyoo? xyoo					
52.29	100 xyoo ntawd, (700 BC txog 600 BC) Vajtswv rau txim rau cov neeg Yudais thiab cia 2 haivneeg uas muaj hwjchim heev tsimtxom cov neeg Yudais. Tiamsis tiam uas Yaxayas nyob tej tebchaws uas haivneeg Npanpiloos kav, lawv lub hwjchim tabtom muaj tsawg zujzus tsis muaj npaum li qub lawm. 2 haivneeg ntawd, haivneeg twg yog haiv uas Vajtswv siv rau txim rau cov neeg Yudais tiam uas Yaxayas nyob? Haivneeg					
52.30	Tiam uas Yaxayas nyob haivneeg Axilias tuaj sabped tuaj tawmtsam Yudais lub tebchaws, thiab lawv txeeb tau yuav luag tag Yudais tebchaws. Tiamsis Axilias txeeb tsis tau lub nroog Yeluxalees uas nyob sab qabteb. Yaxayas yeej nyob hauv lub nroog Yeluxalees. Thaum Axilias txeeb tau Yudais tebchaws lawv tau Xenpulus thiab Nethalis feem tebchaws thiab.					
	Koj ua tib zoo xav zoo zoo mam li teb qhov nug nramqab no. a. Vim li cas Yaxayas hais tias, "Lub tebchaws Kalilais uas lwm haivneeg nyob"? Twb yog vim txeeb tau tej tebchaws ntawd lawm. b. Lwm haivneeg ntawd yog haivneeg twg? Haivneeg					
52.31	Tej qhov nug nramqab no yuav pab koj nco ntsoov tej uas koj kawm los lawm. 1. Yaxayas puas tau nyob hauv Kalilais? Yaxayas nyob qhovtwg? 2. Yaxayas hais txog txojkev kajnrig. Yaxayas hais li ntawd nws hais txog leejtwg?					
	Tus					

52.32	Cov neeg thaum ub uas nloog Yaxayas tej lus qhia, lawv tsis totaub vim li cas Yaxayas hais tias, tus Mexiyas yuav zoo li txojkev kajnrig ci rau tej neeg uas nyob hauv Kalilais tebchaws.
	Vim li cas tiam uas Yaxayas nyob cov neeg uas nloog nws qhia, lawv tsis tshua cia siab rau nws tej lus?
	Rau qhov Axilias twb tau Yudais lub tebchaws lawm.
52.33	Ohov uas Yexus qhia pem Kalilais yeej yog ib qho tseemceeb. Koj cia li xyuas tej lus nramqab no koj mam li sau tus cim ✓ no rau tej lus uas qhia hais tias, vim li cas tseemceeb li ntawd. 1)Yexus muaj tsev nyob hauv lub xeev Kalilais 2)lub xeev Kalilais nyob ze dej hiavtxwv thiaj tsis sov li lub xeev Yudais thiab lub xeev Npele-as
	qhov uas Yexus qhia hauv lub xeev Kalilais yeej raws li xibhwb Yaxayas qhia tseg.
52.34	Txawm yog Yexus niajhnub qhia Vajtswv zaj hauv lub xeev Kalilais xwb nws lub moo twb nrov ncha moo lug mus rau lwm lub xeev. Mathais 4:24-25 qhia 5 qhovchaw lub npe yeej yog tej qhovchaw tej neeg hnov Yexus lub moo. 5 qhovchaw ntawd puavleej nyob hauv lwm lub xeev tsis nyob hauv lub xeev Kalilais.
	Lub tebchaws twg yog lwm haivneeg lub? tebchaws
	Lub nroog twg yog qhovchaw uas Yaxayas nyob? Lub nroog
52.35	Koj cia li xyuas daim duab qhia tebchaws nyob sab 27 koj mam li teb qhov nug. a. Koj cia li xyuas Xenpulus thiab Nethalis nyob qhovtwg. Tiamsis tiam Yexus nyob ob qhovchaw ntawd nyob hauv lub xeev twg? b. Koj cia li xyuas daim duab qhia tebchaws nas sau nramqab no koj mam li teb hais tias, lub tebchaws nyob pem Ixayees tebchaws sab hnubtuaj npe hu li cas?
52.36	Xilias yeej yog ib lub tebchaws uas haivneeg Axilias kav. Nyeem Mathais 4:24-25 dua ib zaug koj mam li sau tus cim ✓ no kom phim tej lus uas yog. a)Vim Axilias kav lub xeev Kalilais, txojkev kajnrig yeej ci tsis tau hauv lub xeev ntawd. b)Txojkev kajnrig twb ci thoob plaws txhua qhov hauv lub xeev Kalilais c)Txojkev kajnrig twb ci hauv lub xeev Kalilais tseem ci rau hauv lub tebchaws uas yav nramntej Axilias kav d)Txojkev kajnrig twb ci tawm hauv lub xeev Kalilais mus txog hauv lub nroog Yeluxalees thiab.
52.37	Vim li cas qhov uas Yexus qhia hauv lub xeev Kalilais yog ib qho tseemceeb? Rau qhov Yaxayas yeej qhia tseg hais tias, tus yuav ua li ntawd, Yaxayas tej lus thiaj tiav.
	Thov koj ua tib zoo xyuas tej lus uas sau nramqab no koj mam li npaj zaj ntawd tseg rau hnub uas koj nrog cov kawm sib tham.
	Thaum Yexus pib ua haujlwm hauv lub xeev Kalilais nws ua tib zoo xyuas tej uas yuav pab kom Txojmoo Zoo nrov ncha moo lug thoob plaws txhua qhov hauv lub tebchaws ntawd. Yog li ntawd Yexus thiaj pom hais tias, tej uas sau nramqab no yog tej uas tseemceeb heev.

- 1. Txojmoo Zoo yeej tseemceeb heev
- 2. Ohovchaw uas Yexus nyob yeej phim rau tej haujlwm uas nws ua
- 3. Nws muaj cov thwjtim pab nws ua haujlwm
- 4. Nws muaj Vajtswy txojlus thiab Vajtswy tus Ntsujplig lub hwjchim

Thaum peb tawm mus qhia Vajtswv zaj peb puas tau xav txog tej uas yuav pab peb ua Vajtswv txoj haujlwm kom Txojmoo Zoo nrov ncha moo lug txhua qhov hauv peb lub tebchaws. Thiab peb puas tau xav txog tej uas yuav pab peb qhia cov ntseeg kom cov ntseeg muab siab rau ntseeg heev zujzus ntxiv. Tej uas Yexus siv puas zoo siv niajhnub nimno.





Yexus pib qhia Vajtswv zaj hauv lub xeev Kalilais. Vim li cas qhov ntawd tseemceeb heev?
Koj cia li sau ntxiv rau zaj no kom phim.
Tus Yaxayas uas ua xibhwb cev Vajtswv lus, nws tiam yog xyoo BC hauv lub nroog kav Palexatees qaumte
Yexus nyob hauv lub moos twg hauv lub xeev Kalilais thaum xyoo muaj koobmeej?
Yexus thawj 4 tug thwjtim tej npe hu li cas?
1 2 4
Thaum Yexus qhia Vajtswv zaj Yexus nyiam qhia hauv tej tsev twg?
Xenpulus, Nethalis, Yudas. 3 tug txivneej ntawd yog leejtwg?
Muaj 2 xeem neeg Ixayees yeej ib txwm nyob hauv lxayees lub tebchaws pem qaum teb. Tomqa ntawd cov nomtswv Loo tuaj kav lub tebchaws ntawd thiab hu lub npe tshiab hais tias, lub xee Kalilais. 2 xeem neeg ntawd npe hu li cas?
Thaum ub muaj ib tug xibhwb cev Vajtswv lus hais tias, tus Mexiyas yuav qhia Vajtswv zaj hau Kalilais. Tus xibhwb ntawd npe hu li cas?
Vim li cas tus xibhwb cev Vajtswv lus ntawd hais tias, lub tebchaws Kalilais uas lwm haivnee nyob?

11. Koj cia li sau ob peb lo lus qhia hais tias, tiam uas Yexus nyob lub xeev Kalilais yog tebchaws zoo li

Zaj 3 Vajtswv haivneeg tej kevcai Feem 1

Tus kws tshuaj yuav tsum ua tib zoo xyuas tus uas muaj mob saib nws kab mob yog li cas tiag, tus kws tshuaj thiaj paub nrhiav tshuaj rau tus mob kom phim nws tej mob.

Ib yam nkaus li ntawd, peb cov uas ua Vajtswy txoj haujlwm peb yuav tsum paub tej uas yuav pab cov neeg uas raug kev txomnyem, tej uas yuav pab cov neeg uas niajhnub nyuajsiab lossis niajhnub ntshai.

Yexus qhuabqhia cov neeg uas nyob hauv lub xeev Kalilais ntau pua zaus. Muaj ib zaug Yexus qhia nws cov thwjtim pem roob. Hnub no peb yuav pib kawm Yexus tej lus qhia pem roob Hnub ntawd Yexus qhia ntev ntev, yog li ntawd hnub no peb tsuas pib kawm nws tej lus qhia, lwm zaj peb mam li kawm ntxiv. Tej lus qhia no tseemceeb heev rau qhov Yexus qhia tej kevcai uas peb cov ntseeg yuav tsum coj peb thiaj paub ua peb lub neej haum Vajtswy siab.

kayen no phim rau vyoo muai koohmeei Feem 2

Peb twb kawm "Vajtswv haivneeg huamvam" los lawm. Zaj ntawd nyob hauv Mathais 4:12-25. Hnub no peb yuav pib xyuas Vajtswv haivneeg tej kevcaj txhij txhua saib yog li cas. Zaj uas peb

	a. Vajtswv haivneeg tej kevcai muaj zaj xwm dabtsi? Yexus b. Zaj xwm ntawd nyob qhovtwg hauv phau Mathais? Tshooj
	Koj cia li rov qab xyuas <u>daim duab 1</u> thiab saib <u>feem 2</u> . Tus tsiaj ntawv twg phim rau zaj uas peb tabtom kawm no? Tus
53. 2	Yexus qhia zaj twg thoob plaws lub xeev Kalilais? Vajtswv los
53. 3	Niajhnub nimno peb tsis hnov Yexus lub suab lus qhuabqhia. Txawm yog li ntawd los, peb paub tej lus uas nws qhia thaum nws tseem nyob hauv ntiajteb no vim tej lus qhia ntawd nyob hauv Mathais tshooj 5, 6, 7. Hnub ntawd Yexus thiab Yexus cov thwjtim taug kev mus pem roob, peb thiaj hu zaj xwm no hais tias, Yexus qhia pem roob.
	Nyeem Mathais 5:1.2. Hnub ntawd Yexus qhia leejtwg? Cov
53. 4	Peb twb pom hais tias, ib txog hlua loj muaj ob peb txog ntswj ua ke. Ib yam nkaus li ntawd yus muab phau Mathais faib ua tej feem los tau. Thaum peb nyuamqhuav kawm Yexus lub neej peb muab lub neej ntawd faib ua ntu neej.
	Nimno peb tabtom kawm Yexus ntu neej 3 uas yog xyoo muaj koobmeej. Peb twb muab xyoo muaj koobmeej faib ua 6 feem lawm. Peb tabtom yuav kawm feem 2 uas muaj ib zaj hais tias, Yexus qhia pem roob. Peb muab zaj ntawd los faib ua 9 feem los tau thiab.
53. 5	Peb muab zaj lus uas hais tias, Yexus qhia pem roob los faib ua 9 feem tsis nyuaj pestsawg rau qhov tshooj 5. 6 thiab 7 puavleej muaj tej txoj kevcai sib npaug zos. Ib tshooj muaj 3 txog. a. Zaj lus uas hais tias, Yexus qhia pem roob yus muab faib tau ua pestsawg feem?
	b. Zaj uas Yexus qhia pem roob luag sau hauv pestsawg tshooj? tshooj c. Yog li ntawd ib tshooj muaj pestsawg feem? feem

Mathais 5:1-12

Muaj ib los lus uas hais ob peb zaug hauv nqi 1 txog nqi 12. a. Lo lus ntawd yog lo twg?				
b. Yexus hais lo lus ntawd pestsawg zaus? zaug				
tes sau:Koj cia li muab cwjmem xiav sau ib txog kab hauv qab lo lus "koobhmoov" rau hauv za no hauv Vajtswv phau ntawv.				
Peb twb kawm txoj kevcai <u>muab lus sib piv</u> los lawm. Peb muab tej zaj xwm thaum xyoo npa tseg uas sau rau hauv <u>3 phau koomxwm</u> los sib piv rau tej zaj xwm hauv phau Yauhas peb thia paub tseeb hais tias, Yexus lub neej zoo li cas tiag. Peb siv tau txoj kevcai ntawd muab tej lus hauv Vajtswv phau ntawv lus Hmoob thiab Vajtsw phau ntawv uas yog lwm yam lus los sibpiv. Yog yus muab lo lus "koobhmoov" thiab muab lus uas yog lwm yam lus ntawd los sibpiv, yus yuav paub lub ntsiab tseeb mentsis. Vim li cas peb yuav 2 yam lus los sib piv? Kom peb paub lub				
Koj puas nco lo lus uas sau 9 zaug hauv Mathais 5:1-12? Lo lus				
Vajtswv phau ntawv lus Akiv, muaj qee phau txhais koobhmoov hais tias, "zoo siab kawg Txawm yog li cas los xij, zaj lus uas Yexus qhia uas sau rau hauv Mathais 5:1-12 no, txhua no puavleej hais txog cov neeg uas zoo siab kawg rau qhov lawv tau Vajtswv txoj				
es sau:Koj cia li muab cwjmem liab sau ib txog kab hauv qab lo lus "Vajtswv twb los kav nws lub siab" hauv Mathais 5:3 thiab Mathais 5:10.				
Nyeem Mathais 5:4. Peb yuav tsum noo ntsoov hais tias, Vajtswv tsuas kav tus uas tso kev txhaum tseg lub siab xwb. Nqi 4 no hais txog tus uas nyuajsiab vim nws noo txog tej uas nws ua txhaum lawm. Tus no nyuajsiab rau dabtsi? Nws tej				
Thaum peb paub tseeb hais tias, peb ua tsis tau peb lub neej raws li Vajtswv lub siab nyiam, thiab peb paub nyuajsiab rau peb tej kev txhaum, thaum ntawd peb thiaj paub tso tej kev txhaum tseg thiab cia Vajtswv kav peb lub siab. Txij thaum ntawd mus peb yuav majmam paub ua peb lub neej haum Vajtswv siab heev zujzus, thiab peb lub neej yuav zoo li tej uas hais hauv nqi 5 mus txog nqi 12. Tus uas coj nws lub neej li ntawd nws yeej yuav zoo siab tiag.				
Koj cia li sau tus cim ✓ no rau tej lus nramqab no uas phim rau tusuas tau Vajtswv txoj koobhmoov. 1)nws xav ua raws li Vajtswv lub siab nyiam heev dua lwm yam huv tibsi 2)nws raug luag tsimtxom vim nws ua raws li Vajtswv lub siab nyiam, 3)nws khwv ua haujlwm nws thiaj tau nqi zog ntau 4)nws paub hais tias, nws ua tsis tau nws lub neej raws li Vajtswv lub siab nyiam 5)nws nyuajsiab rau nws tej kev txhaum 6)nws muaj lub siab hlub lwm tus 7)nws muaj vajtse zoo heev 8)nws muaj lub siab ncajncees				

	9)nws ua rau neeg nyob sib haum 10)nws ua siab ntev				
53.12	Yexus qhia hais txog tus uas tau Vajtswv txoj koobhmoov hauv Mathais tshooj twg nqi twg? Mathais tshooj nqi txog nqi				
	\mbox{Koj} ua tib zoo nyeem tej nqi uas sau nramqab no koj mam li npaj zaj ntawd tseg rau hnub uas koj nrog cov kawm sib tham.				
	1. Peb twb kawm los lawm hais tias, tus uas paub hais tias, nws ua tsis tau nws lub neej raws li Vajtswv lub siab nyiam, thiab nws paub nyuajsiab rau nws tej kev txhaum, thaum ntawd nws yuav paub tso nws tej kev txhaum tseg thiab tig hlo los cuag Vajtswv. Tomqab ntawd nws majmam paub coj nws lub neej haum Vajtswv siab, thiab nws yuav ua tau nws lub neej zoo li tej uas hais hauv nqi 5 mus txog nqi 12.				
	Raws li koj xav, yuav ua li cas thiaj tau tej uas peb hais no.Txhua zaus uas muaj neeg los ntseeg Yexus puas muaj li uas hais pemtoj no. Yog tsis muaj li ntawd, vim li cas thiajtsis muaj? 2. Koj cia li qhia hais tias, vim li cas tej uas Yexus qhia hauv zaj no ua rau neeg 200 siab kawg li.?				
53.13	a. Mathais 5:1-12 qhia tej uas ua rau neeg b. Mathais 5:1-12. Yexus nyob qhovtwg qhia zaj no? Yexus nyob c. Yexus tabtom qhia leejtwg? Cov				
	Mathais 5:13-16				
53.14	Cov neeg uas cia Vajtswv kav lawv lub siab yeej zoo siab kawg, tiamsis lawv yuav tsum pab lwm leej lwm tus kom lawv zoo siab thiab. Yexus ua lus pivtxwv dabtsi hais txog cov ntseeg? 1				
Xuas t	es sau: Koj cia li muab cwjmem xiav sau ib lub vajvoog ncig - 1. Lo lus "ntsev" thawj thawj zaug uas muaj lo lus ntawd hauv Mathais 5:13. 2. Lo lus "lub teeb" thawj thawj zaug uas muaj lo lus ntawd hauv Mathais 5:14.				
53.15	Koj cia li nyeem zaj uas hais txog <u>ntsev</u> thiab <u>lub teeb</u> kom tag. Zaj no nyob hauv tshooj twg thiab nqi twg hauv Mathais? Mathais tshooj nqi txog nqi				
53.16	Koj cia li sau zaj nramqab no kom tiav. Tej neeg uas nyob ze dej hiavtxwvlawv niajhnub muab lawv thiaj muaj ntses ntau xa rau lwm lub tebchaws. Lawv xa rau lub nroog thiab tej tebchaws uas cov nomtswv Loo kav. Thaum lawv yuav xa ntses mus rau tej tebchaws uas nyob deb lawv yuav tsum xub las cov nqaij ntses kom tsis txhob lwj. Lawv siv las nqaij, ntses thiaj tsis lwj. Petus, Atalis, Yakaunpaus thiab Yauhas yeej totaub zoo thaum Yexus hais txog ntsev rau qhov				
	lawy puavleej yog neeg muab ntses, lawy thiaj paub siy ntsey.				

53.17	a. Yaxayas tej lus hauv Mathais 4:16 hais txog txojkev kajnrig. Yaxayas cev Vajtswv lus puag thaum ub hais li ntawd nws hais txog leej twg? Tus
	b. Yexus hais rau nws cov thwjtim hais tias, Nej zoo li lub teeb uas ci rau neeg ntiajteb pomke (Mathais 5:14). Yexus hais li ntawd cov thwjtim thiaj paub hais tias, lawv yuav tsum pal Yexus qhia Txojmoo Zoo hauv lub xeev thiab yav tomqab ntawd lawv yuav tsum qhia thoob plaws hauv qabntuj no.
53.18	Yexus hais li cas rau nws cov thwitim lawv thiaj paub hais tias, lawv yuav nrog Yexus ua haujlwn hauv Kalilais? Nej zoo li lub uas ci rau pomkev
53.19	Yog yus muab ntsev rau zaub, tej zaub ntawd yeej yuav qabtagnrho. Yog yus taws teeb hauv tsev, chav tsev ntawd yeej yuavtagnrho.
53.20	Cov ntseeg qee leej lawv txaus siab rau qhov uas lawv ntseeg, tiamsis lawv tsis tau xav txog te haujlwm uas Vajtswv kom lawv ua hauv ntiajteb no. Yexus yeej qhia kom peb - a. Ua lub ci rau tej neeg uas tseem nyob hauv qhov tsausntuj b. Ua las tej neeg uas muaj lub siab lwj vim lawv ua kev phem kev qias kom lawv tig rov los nrhiav Vajtswv.
53.21	a. Nyeem Mathais 5:13. Yog ntsev tsuag lawm puas muaj nujnqis? b. Yog luag taws teeb thiab muab phiab khwb tseg, puas yuav muaj neeg pomkev? c. Tus ntseeg uas nws nyob nws, nws tsis ci rau lwm tus pomkev, tus ntseeg ntawd puas yuav coj tau neeg tawm hauv qhovtsaus?
53.22	Koj cia li xyuas 2 daig duab nramqab no koj mam li teb hais tias, - a. Tus yog tus uas tuav rawv tej haujlwm uas Vajtswv pub rau nws ua b. Tus yog tus uas tsis quavntsej lwm tus nws tsis tuav tej haujlwm uas Vajtswv pub rau nws ua. (Daim duab 7) 2.
53.23	Thaum Yexus qhia pem roob Yexus siv lus pivtxwv dabtsi qhia hais tias, cov ntseeg yuav tsum nrog nws ua haujlwm? 1
53.24	a. Tej neeg uas ua dab thiab tej neeg pheej saib tes, saib caij saib nyoog, tej neeg ntawd tabtom taug txojkev nti. b. Tej neeg uas ua txhaum kev nkauj kev nraug, ua tub sab tub nyiag thiab ua txhua yam kev phem, tej neeg ntawd muaj lub siab lawm.

Tej no puavleej yog tej uas tsis haum Vajtswv siab. Peb cov ntseeg yuav tsum tawmtsam tej kev txhaum ntawd hauv ntiajteb no huv tibsi.

Koj cia li ua tib zoo xyuas tej lus nramqab no thiab npaj zaj ntawd cia rau hnub uas koj nrog cov kawm sib tham.

- Niajhnub nimno cov kwvtij Hmoob uas tsis tau los ntseeg Yexus, lawv tseem taug txojkev tsausntuj nti. Vim li cas peb hais li ntawd?
 Puas muaj tej uas peb cov ntseeg ua tau kom neeg zejzog tawm hauv qhovtsaus los nyob hauv qhovkaj?
- 2. Yog dabtsi ua rau kwvtij Hmoob muaj lub siab lwj? Peb cov ntseeg uas zoo li ntsev peb yuav tsum ua dabtsi kom cov neeg ntawd dim lawv tej kev phem kev qias?
- 53.25 Raws li Yexus tej lus qhia hauv Mathais 5:13-16 cov ntseeg yuav tsum ua 2 yam haujlwm dabtsi pab lwm leej lwm tus hauv ntiajteb no?

(Koj cia li npaj zaj no cia rau hnub uas koj mus nrog cov kawm sib tham.)

53.26	Tej lus uas qhia kom cov ntseeg paub tuav haujiwm pab lwm leej lwm tus hauv ntiajteb no nyob qhovtwg hauv phau Mathais?				
	Mathais tshooj	nqi	txog nqi		
en na	M. N. J. C. 1. 10 W.	abia sai u		kanya (laggia tau Vaitanay tagi kaghamaay)?	

53.27 Mathais 5:1-12. Yexus qhia tej uas ua rau neeg _____ kawg (lossis tau Vajtswv txoj koobhmoov)?


Mathais 5:13-16 Yexus qhia kom cov ntseeg paub tuav _____ pab tej neeg hauv ntiajteb no uas tseem tsis tau paub Vajtswv zaj.

Xuas tes sau: Koj cia li muab cwjmem xiav sau hais tias, "Paub tuav haujlwm" rau ib qho pe ntoj Mathais 5:13 hauv Vajtswv phau ntawv.

53.28 Peb tseem tabtom kawm Vajtswy haivneeg tej kevcai. Thiab kawm txoj kevcai muab Vajtswy txojlus los faib ua tej feem. Peb pom hais tias, tej uas Yexus qhia hais tias, yog tej uas ua rau neeg zoo siab kawg, tej ntawd yog tib co lus. Thiab tej uas Yexus qhia hais tias, yog tej uas cov ntseeg yuav tsum tuav haujlwm, tej ntawd yog tib co lus.

Thaum peb kawm Vajtswy txojlus peb yuav tsum paub xyuas tej uas yog tib co lus saib zoo li cas. Peb yuav tsum paub ua li no thiaj zoo kawm thiab zoo qhia Vajtswy txojlus. Tej uas nyob nramqab no yuav pab koj xyaum xyuas tej uas peb hais tias, yog tib co.

(Daim duab 8)



Koj cia li xyuas 4 daig duab pemtoj no, koj mam li muab tej duab ntawd faib ua 2 feem. Koj yuav pom hais tias, muaj 3 daig duab muaj ntsis zoo ib yam nkaus, rau qhov 3 daig ntawd puavleej yog tsiaj. Peb thiaj hais tias, 3 tug tsiaj yog tib co.

53.29	Koj ua tib zoo xyuas tej lo lus uas sau nramqab no koj mam li - 1. sau tus cim ✓ no rau tej uas yog tib co 2. sau nramqab tej lo lus ntawd hais tias, tib co lus ntawd yog dabisi.					
	Tus qauv a) b) c) d)	Mathais Malakaus Lukas Yauhas	b) c)	vajntxwv lub rooj zaum lub kaujkub Vajtswv phau ntawv tus cwj		
	Tib co lus: 3 phau koomxwm	Tib co lus:				
	(2) a) b) c) d)	Antipas Naxales Akhelaus Filis				
	Tib co lus:	Tib co lus:				
53.30	Koj cia li xyuas tej lo lus nram a) kev tsimtxom b) ntsev c) lub teeb d) Mauxes txoj kevcai	qab no koj mam li	sau tus cim	' no rau 2 lo lus uas sib phim.		
53.31	2 lo lus ntawd peb hais tias, yog tib co lus rau qhov Yexus hais txog 2 lo lus ntawd thaum nws qhia hais tias, cov ntseeg yuav tsum tuav haujlwm. Nws tej lus qhia li ntawd nyob qhovtwg hauv Vajtswy phau ntawy?					
		nyeem thiab kaw	m tej kevcai i	i 5.6.7 yog tej uas tseemceeb heev. ntawd 200 200. Tsis yog li ntawd		

kevcai.

Koj cia li niajhnub nco ntsoov thov Vajtswv pab koj coj koj lub neej raws li Vajtswv haivneeg tej

Tej lus twv Zaj 3

1. Qhov uas neeg tau Vajtswv txoj koobhmoov lub ntsiab txhais li cas?

2.	Thaum Yexus qhia pem roob Yexus hais tias, cov ntseeg yuav tsum paub tuav haujlwm qhia Txojmoo Zoo. Yexus ua lus pivtxwv dabtsi hais txog tus ntseeg?		
	Nei zoo li		
3.	Vim li cas Yexus thawj 4 tug thwjtim totaub zoo thaum Yexus hais txog ntsev?		
	4 tug thwitim ntawd tej npe hu li cas?		
	1		
	3		
4.	Zaj lus uas Yexus qhia hais tias, cov ntseeg yuav tsum paub tuav haujlwm qhia lwm leej lwm tus hauv ntiajteb no, zaj ntawd nyob qhovtwg hauv Vajtswv phau ntawv?		
5.	Yexus qhia hais tias, tus uas yuav zoo siab kawg yog - a. Tus uas paub hais tias, nws ua tsis tau b. Tus uas paub nyuajsiab rau		
	c. Tus ntawd thiaj paub tso Thiab cia Vajtswv		
6.	Tej lus uas Yexus qhia hais txog tus uas zoo siab kawg, tej lus ntawd nyob qhovtwg hauv Vajtswv phau ntawv?		
7.	Koj cia li xyuas tej lus nramqab no koj mam li sau tus cim ✓ no rau tej lus uas yog tib co. a) txiv b) lub tsev c) niam d) tub		
	Tib co lus;		

Feem B

- 1. Koj yuav paub muab tej lus uas Yexus qhia pem roob faib ua tej feem.
- Koj yuav paub vim li cas tej kevcai hauv Vajtswv phau ntawv phau qub thiab tej uas Yexus qhia muaj tib lub ntsiab. Thiab koj yuav paub nrog cov kawm sib tham txog tej uas Yexus qhia kom cov ntseeg paub coj raws li tej kevcai hauv phau qub.
- Koj yuav paub txhais lo lus "siab phem" lub ntsiab. Thiab paub muab tej lus uas Yexus qhia pem roob los pab tus uas muaj lub siab phem hloov siab kom zoo.
- 4. Koj yuav paub nrog cov kawm sib tham txog tej uas Yexus qhia hais txog tej nyiajtxiag uas peb yuav tsum khaws rau saumntuj. (Mathais 6:19-21) Thiab paub muab zaj ntawd thiab zaj uas hais txog lub teeb los sibpiv saib sib phim li cas.
- Koj yuav paub vim li cas cov ntseeg qaugzog thiab tej uas ua rau neeg kajsiab nyob. Koj yuav tsum paub pab cov ntseeg uas pheej tsis cia siab hais tias, Vajtswv yuav pub tej uas lawv yuav tsum muaj rau lawv.
- 6. Koj yuav paub tej uas Yexus qhia hais txog tus uas muaj lub siab mos muag, kevcai thov Vajtswv thiab cov neeg uas muaj kev ntseeg ruaj khov. Thiab koj yuav paub vim li cas cov ntseeg yuav tsum xyaum coj lawv lub neej zoo li tej zaj uas Yexus qhia ntawd.
- Koj yuav txawj paub hais tias, tej xibhwb uas qhia Vajtswv txojlus, tus twg qhia tseeb, tus twg qhia tsis tseeb.

Zaj 4 Vajtswv haivneeg tej kevcai Feem 2

54. 1	Zaj uas peb kawm tag lawm hauv Mathais 5 hais txog tej uas ua rau neeg zoo siab kawg, thia qhov uas cov ntseeg yuav tsum paub tuav Vajtswv txoj haujlwm. Koj cia li sau tej tshooj thia tej nqi kom phim nramqab no. 1. Tej uas ua rau neeg zoo siab kawg Mathais nqi txog nqi
54. 2	Nimno peb yuav saib tej zaj uas nyob hauv Mathais tshooj 5 txij li nqi 17 mus tag tshooj 5. Te zaj no nyob hauv Mathais 5 nqi txog nqi tyog nqi. Tej uas Yexus qhia hauv Mathais 5:17-41 nws hais tias, nws los kom muaj raws li tej uas cov xibhwb cev Vajtswv lus qhia lub ntsiab. Yexus hais txog Mauxes txoj kevcai uas nyob hauv Vajtswv phau ntawv phau qub. Peb yuav xub xyuas Mauxes txoj kevcai saib yog li cas tiag, peb mam li kawm zaj no ntxiv.
54. 3	Peb twb kawm los lawm hais tias, Anplaham tus xeebntxwv npe hu ua (Ixayees) Thaum Yakhauj tseem nyob hauv Palexatees tebchaws muaj kev tshaib plab heev hauv lut tebchaws ntawd. Nws thiab nws cov tub thiaj li tsiv mus nyob puag tim tebchaws nrhiav mov noj. Thaum nws thiab nws leeg tub nyob tid, lawv huamvam coob kawg li Ixayees cov xeebntxwv ntawd nyob tid 430 xvoo thiab lawv ciaj ua cov neeg Ixayees xeem. Vim cov neeg Ixayees huamvam coob thiab vammeej heev, cov neeg Iyiv thiaj khib, lawthiaj tsimtxom cov neeg Ixayees thiab yuam cov neeg Ixayees ua cevqhev.
54. 4	Cov neeg Ixayees raug kev txomnyem heev lawv thiaj thov thov Vajtswv pab lawv kom lawv dim cov neeg Iyiv txhais tes. Vajtswv hlub nws haivneeg heev Vajtswv thiaj txib Mauxes mus pab lawv thiab coj lawv tawm hauv Iyiv tebchaws rov qab mus nyob pem Palexatees tebchaws uas yeej yog lub tebchaws uas Vajtswv cog lus tseg puag thaum ub hais tias, Vajtswv yuav pub rau nws haivneeg nyob. Vajtswv pub Vajtswv 10 nqi kevcai rau tus Mauxes no thiab qhia rau nws paub sau tej kevcai ntxiv raws li peb twb muaj lawm hauv Vajtswv phau ntawv phau qub. Vim li ntawd peb thiaj hu tej kevcai ntawd hais tias, txoj kevcai.
54. 5	Thaum Mauxes nyob tim Iyiv tebchaws nws pom tej tsev loj loj ib yam nkaus li thaum 1, 400 xyoo tomqab ntawd Maivliag thiab Yauxej pom thaum nkawy coj tus metub Yexus mus tim Iyiv tebchaws. 2 daig duab nramqab no daim twg phim rau tej tsev uas cov neeg Iyiv ua?
	(Daim duab 9)
	A. A.
	1) daim A xwb 3) A thiab B puavleej yog 2) daim B xwb 4) A thiab B puavleej tsis yog

54. 6	Lub sijhawm Anplaham yug mus txog lub sijhawm Ixayees thiab nws cov tub tsiv mus nyob puag tim Iyiv tebchaws, yuav luag muaj 200 xvoo. Lawv nyob tid 430 xvoo Vajtswv mam li txib Mauxes coj lawv tawm hauv Iyiv tebchaws rov qab los nyob hauv Palexatees tebchaws. Peb yeej paub hais tias, txij thaum Anplaham yug mus txog lub sijhawm uas Mauxes nyob muaj xyoo.
54. 7	Koj cia li sau lus teb nramqab no kom phim. a. Txij thaum Anplaham nyob mus txog tiam Yexus nyob muaj pestsawg xyoo? xyoo
	b. Txij thaum Anplaham nyob mus txog tiam Mauxes nyob muaj pestsawg xyoo?
	c. Txij thaum Mauxes nyob mus txog tiam Yexus nyob muaj pestsawg xyoo?
54. 8	Koj ua tib zoo xyuas tej npe nramqab no koj mam li sau hais tias, tej neeg ntawd nyob xyoo twg?
	a. AnplahamBC d.YaxayasBC
	b. MauxesBC e.DaniasBC
	c. DavivBC
	Mathais 5:17-48
	Nimno koj cia li nyeem <u>Mathais 5:17-20</u> mam li kawm ntxiv.
54. 9	Thaum Yexus qhia hais txog Mauxes txoj kevcai sawvdaws totaub yuamkev. Lawv xav hais tias, Yexus yuav rhuav Mauxes txoj kevcai tsis pub leejtwg coj raws li txoj kevcai ntawd lawm, tiamsis yeej tsis zoo li lawv xav. Nyeem Mathais 5:17. Vim li cas Yexus los? Nws los kom muaj raws li Mauxes txoj kevcai
54.10	Nqi 17-20 hais tej uas Yexus qhia tseeb tseeb hais txog Mauxes txoj kevcai. 1. Yexus hais tias, Vajtswy haivneeg tus twg yog tus uas me dua ntais. Tus uas tsis ua thiab qhia kom lwm tus tsis txhob ua raws li.
	2. Yexus hais tias, Vajtswy haivneeg tus twg yog tus hlob? Tus uas ua
	Mauxes txoi kevcai thiab ghia kom lwm tus
	 Mauxes txoj kevcai thiab qhov uas Vajtswv kav neeg lub siab sib phim li cas? Mauxes txoj kevcai twb thaum Vajtswv kav neeg lub siab lawm.
Xuas	tes sau: Koj cia li muab cwjmem liab sau ib txog kab hauv qab lo lus "haivneeg uas Vajtswv kav" 2 zaug thiab sau rau lo lus "Vajtswv haivneeg" ib zaug hauv Vajtswv phau ntawv.
54.11	Yexus qhia hais tias, cov neeg uas cia Vajtswv kav lawv lub siab lawm yog cov neeg uas ua raws li Mauxes txoj kevcai. Tiamsis cov xibhwb uas qhia Vajtswv txoj kevcai thiab cov lawv yog cov uas tsis coj raws li.
54.12	Thaum Yexus ua kevcai raus dej muaj 2 pab neeg uas qhia Vajtswv txoj kevcai nyob ntawd. 2 pab neeg ntawd npe hu li cas?

	1. Cov
	2. Cov
	2 pab ntawd pab twg hais tias, Mauxes txoj kevcai tseemceeb heev?
	Cov
54.13	Txij thaum Mauxes nyob mus txog tiam Yexus nyob muaj pestsawg xyoo?
54.14	Nimno peb yuav xyuas 3 pab neeg uas qhia Vajtswv txoj kevcai saib zoo li cas. Cov xibhwb uas qhia Vajtswv txoj kevcai lawv yeej kawm Mauxes txoj kevcai txhij txhua. Lawv tseem suav tej lo lus thiab tej tsiaj ntawv huv tibsi, thiab lawv qhia tej kevcai uas neeg sau thaum lawv qhia Mauxes txoj kevcai.
	Vim li ntawd peb thiaj paub hais tias, cov xibhwb uas qhia Vajtswv txoj kevcai, lawv nrog cov neeg sib raug zoo, tiamsis ua yeebncuab rau cov
54.15	Nyeem Mathais 2:4.
	a. Helauj hu cov povthawj hlob thiab cov twg los nug txog qhovchaw uas tus Mexiyas yuav yug? Cov
	b. Vim li cas Helauj nug cov xibhwb qhia kevcai li ntawd? Rau qhov lawv paub paub txhais Vajtswv phau ntawv phau
54.16	Koj cia li xyuas tej lus nramqab no koj mam li suu tus cim ✓ no rau qhov uas yog. Tus xibhwb qhia Vajtswv txoj kevcai yog - A. Tus uas paub paub txhais Vajtswv phau ntawv phau qub
	B. Tus uas paub paub txhais Mauxes txoj kevcai lub ntsiab thiab txawj qhia tej kevcai uas neeg sau thaum lawv qhia Mauxes txoj kevcai.
	1) Tus A yog xwb 3) Tus A thiab Tus B puavleej yog
	2) Tus B yog xwb 4) A thiab B puavleej tsis yog
54.17	Nyeem <u>2 Kaulithaus 3:6</u> . Xibhwb Pojlauj qhia hais tias, Tej kevcai uas nyob hauv ntawv yuav ua rau neeg raug kev ploj kev tuag, tiamsis Vajtswv tus Ntsujplig yuav cawm neeg txojsia.
	Ib yam li hais tias, txawm yog neeg paub paub tej kevcai uas nyob hauv ntawv los, neeg coj tsis tau raws li rau qhov neeg muaj txim. Tsuas yog tej neeg uas muaj Vajtswv tus Ntsujplig lub hwjchim thiaj coj tau tej kevcai ntawd xwb. Leejtwg cawm tau neeg txojsia?
	Cov neeg uas tsis muaj Vajtswv tus Ntsujplig lub hwjchim puas coj tau Vajtswv txoj kevcai?
54.18	Nyeem Mathais 5:17.
	a. Yexus puas los rhuav Mauxes txoj kevcai?
	b. Yexus los ua dabtsi? Kom muaj raws li tej no
	Yexus xav kom sawvdaws totaub Mauxes txoj kevcai lub ntsiab tseeb, Yexus thiaj txhais txoj kevcai ntawd rau cov thwjtim nloog. Muaj 6 qho tseemceeb uas Yexus qhia thiab thaum Yexus qhia 6 qhov ntawd, ib qhov zujzus nws xub hais ib los ua ntej 6 zaus thiab hais ib los xaus lus 6 zaus.

	Yexus xub hais tias,						
		s (lossis nej twb paul	tei lus, vus l	nais tau)			
	2. Tiamsis nimno kuv	qhia rau nej hais tias,					
				is hais tias, "Nej twb hnov	tej lus"		
	yus hais tau kom pl	nim lwm nqi.)					
Xuas	tes sau: Koi cia li muab	cwimem xiav sau ib txog	kab hauv ga	b tej los ntawd hauv Vajtsv	vv ohau		
HIP CHILL	ntawy raws li tej nqi nra				,		
	1. Mathais 5:21-22	77. 0.00	is 5:33-34				
	2. Mathais 5:27-28	5. Mathai	is 5:38-39				
	3. Mathais 5:31-32	6. Mathai	is 5:43-44				
54.19	kom phim nramqab no.		b muaj 6 qho	av hauv qab koj mam li sau v uas phim rau Yexus tej lu swv lus thaum ub qhia.			
	Lub keeb chiv	Mathais 5:17-20					
	Qhov 1	Mathais 5:	Ohov 4	Mathai 5:			
	2	Mathais 5:		Mathai 5:			
	3	Mathais 5:	5				
	Ohov 1 Nqi 21-26						
54.20	Nyeem Mathais 5:21-26						
	a. Tus uas tua neeg, tu						
		s yog tus uas qhia li ntawd?		Tus uas chim rau nws	ib tug		
	kwytij thiab hu nws hais tias, "niag neeg ruam," tus ntawd ua txhaum ib yam nkaus li tus uas tra neeg.						
		Mauxes lossis Yexus yog tus uas qhia li ntawd?					
				kevcai lossis nws qhia kon	n muai		
	raws li Mauxes txoj		maunes the	Kereat 103313 II wa qiila koli	Tinuaj		
	Ohov 2 Nqi 27-30						
54.21	Nyeem Mathais 5:27-30						
		oj luag txiv, tus ntawd ua t	xhaum				
	Mauxes lossis Yexu						
	Tue use ntein ih tug	noiniam thiah yay tau tus	noiniam ntas	vd, tusntawd ua txhaum. M	lauvec		
	lossis Yexus qhia li		pojinam mas	ru, tusmawu ua tandum. W	iaditos		

Ib yam li hais tias, tsis yog tus uas nqi tes ua txhaum xwb yuav raug txim, tiamsis tus uas xav txhaum hauv nruabsiab, tus ntawd yuav raug txim thiab.

54.21

	 De de la companya del companya del companya de la companya del companya de la companya del companya de la companya del companya de la companya del companya de la companya de	f yog Yexus rhuav Mauxes txoj kevcai lossis nws qhia kom ai lub ntsiab?
	Ohov 3 Nqi 31-32	
54.22	Nyeem <u>Mathais 31-32</u> . a. Ob niamtxiv sib nrauj tau tsuas	
	Mauxes lossis Yexus qhia li nta b. Ob niamtxiv sib nrauj tau tsuas Yexus qhia li ntawd?	yog niam lossis txiv mus deev lwmtus lawm Mauxes lossis
54.23	Yexus hais li ntawd, Yexus puas ci	a neeg sib nrauj?
	rhuav. Yexus qhia lub ntsiab tseeb h taubteg, tiamsis Mauxes pub li ntav lawv kov tsis yeej lawv lub siab.Tx txwm qhia tseeb tseeb puag thaum V	yog Yexus rhuav Mauxes txoj kevcai, tiamsis Yexus yeej tsis ais tias, Mauxes pub neeg sib nrauj tsuas yog muaj ntawv nias vd rau qhov Mauxes paub hais tias, neeg lub siab yeej phem, tawm yog Mauxes pub neeg ua li ntawd los, Vajtswv yeej ib Vajtswv nyuamqhuav tsim neeg los nyob hauv ntiajteb no hais ua nkawm, nkawv koom ua ib tug, nrauj tsis tau.
	pojniam ua tej uas tsis haum nws sia pub nws ua xwb. Tiamsis tej lus ua yuav pojniam, thaum ntawd nws pom txivneej tseem tsis tau yuav nws, yo	ab tseeb. Tus txivneej uas nrauj nws tus pojniam vim nws tus b (nyeem phau Kevcai 24:1) tus ntawd tsuas ua raws li kevcai s Yexus qhia lub ntsiab hais li no - thaum ib tug txivneej twg hais tias, tus pojniam ntawd twb deev hluas-nraug thaum tus in tuswd tus txivneej ntawd yuav tsum muab nws nrauj, rau awv ua tsis tau txij nkawm.
	Ohov 4 Ngi 33-37	
54.24	Nyeem Mathais 5:33-37. Thaum Vaj rau qhov tus ntawd yeej yuav hais lu	itswv kav neeg lub siab, tsis tas leejtwg yuav twv ntuj twv teb is tseeb xwb.
	Yexus qhia hais tias, muaj ob lo lus 1.	uas tseemceeb, 2 los ntawd yog dabtsi? 2.
	Ib yam li hais tias, yog tus ntseeg ha tsis yog, yeej muaj raws li nws hais t	is tias, yog, yeej muaj li ntawd tiag. Yog tus ntseeg hais tias, ntawd tiag.
Xuas t	es sau: Koj cia li muab cwjmem liab	
	Vajtswy qhovchaw zaum Vajntxwy	Mathais 5:34 Mathais 5:35
	Ohov 5 Ngi 38-42	and one in the California Assessed

54.25 Thaum cov tubrog Loo tabtom taug kev mus rau lwm qhov lawv muaj cuabkav yuam cov neeg Yudais kom ris cov tubrog tej nra. Cov neeg Yudais yeej ntxub cov neeg Loo, yog li ntawd thaum cov tubrog yuam lawv ris nra lawv chim heev.

Tiamsis Yexus qhia hais tias, yog ib tug tubrog Loo yuam kom cov ntseeg ris nra ib kilaumev, cov ntseeg yuav tsum ua li cas?

- a)___ cia li ris nra ib kilaumev tsis txhob yws
- b) ua siab tawv cem tus tubrog
- c) cia li zoo siab ris mus kom txog 2 kilaumev

(Daim duab 10)





- 54.26 2 tug txivneej uas ris nra hauv daim duab pemtoj no
 - a. Tus twg tsuas ua raws li kevcai xwb? Tus_____
 - b. Tus twg ua raws li Vajtswv txoj kevcai lub ntsiab uas qhia kom peb hlub luag thiab hwm nomtswv? Tus _____
- 54.27 Yexus hais li cas kom peb cov ntseeg paub ua li cas thaum tej yeebncuab ua rau peb raug kev nyuajsiab?

Yexus hais tias, tsimnyog cov ntseeg ris nra_____ kilaumev Zai ntawd nyob qhovtwg hauv Vaitswy phau ntawy? Mathais

Ohov 6 ngi 43-48

- 54.28 Nyeem Mathais 5:43-48.
 - Mauxes qhia hais tias, nej yuav tsum hlub nej cov kwvtij. Yexuskuj qhia li ntawd ib yam nkaus, tiamsis Yexus qhia ntxiv kom peb hlub peb cov _______ thiab.
 - Tsimnyog cov ntseeg ua raws li Mauxes tej lus qhia lossis ua raws li Yexus tej lus qhia? Raws li ______ tej lus qhia.
- 54.29 Yog li ntawd peb thiaj pom hais tias, cov xibhwb uas qhia Vajtswv txoj kevcai thiab cov Falixais lawv tsuas coj Mauxes txoj kevcai raws li ______ xwb.

 Tiamsis Yexus coj Mauxes txoj kevcai raws li lub______ tseeb.
- 54.30 Cov xibhwb uas qhia Vajtswv txoj kevcai, lawv nrog pab twg sib raug zoo, cov Falixais lossis cov Xadukais? Cov

54.31	Nyeem Mathais 7:29.
	a. Yexus yeej paub Mauxes txoj kevcai lub ntsiab heev dua cov neeg twg?
	Cov
	b. Yexus tej lus qhia zoo li cas? Muaj
54.32	Koj cia li rov qab xyuas 6 qhov uas peb nyuamqhuav kawm koj mam li sau tus cim 🗸 no rau nqi uas phim nramqab no.
	a) tus uas zoo siab kawg
	b) cov ntseeg paub tuav haujlwm
	c) Yexus muaj hwjchim qhia
Xuas	tes sau: Koj cia li muab cwjmem xiav sau hais tias, "Yexus muaj hwjchim qhia" rau saum Mathais
	5:17 hauv Vajtswv phau ntawv.
54.33	Peb nyuamqhuav kawm Mathais 5:17-48. Peb pom hais tias, muaj 6 qhov tseemceeb thiab mua
	Lub keeb chiv. 6 qhov ntawd puavleej qhia hais tias, Yexus muaj hwjchim qhia.

Koj cia li sau tej qhov kom phim nramqab no.

Yexus tei lus ghia pem roob

Koj cia li sau Yexus tej lus thaum nws pib qhia tej zaj ntawd lub ntsiab. Tiamsis nimno_

N.	T.: C.
Nqı	Tej feem
txog	Yexus qhia
txog	thiab
txog	tiamsis nimno
	txog

Koj ua tib zoo nyeem 2 nqi nramqab no thiab npaj zaj ntawd tseg rau hnub uas koj nrog cov kawm sib tham.

- 1. Yexus tej lus qhia pem roob hais tias, fiaum peb kawm Mauxes txoj kevcai thiab lwm phau hauv Vajtswv phau ntawv phau qub, peb yuav tsum ua tib zoo txhais lub ntsiab li cas?
- 2. Tsimnyog peb cov ntseeg ua dabtsi peb thiaj coj tau peb lub neej raws li Yexus tej lus qhia hauv zaj uas peb nyuamqhuav kawm tag no.

		tsimtxom lawy	thwjtim paub ua li ca	s thaum muaj neeg	
Cov	kibhwb uas	qhia Vajtswy tx	oj kevcai lawv muaj t	swvyim paub ua dal	btsi?
		7 30 02	shia Waitawa twai kaw	ni sih rang 200?	
Covi	neeg twg nro	do L	2.00 Page 1	ar sio raag 200.	
Thau	n cov xibhy	vb qhia Vajtsw	2.00 Page 1	Mauxes txoj kevcai	, thiab Yexus ql
Thau nyias	n cov xibhv txhais nyias	wb qhia Vajtsw s txawv li cas?	v txoj kevcai lawv qhia	Mauxes txoj kevcai	, thiab Yexus ql
Thau nyias	n cov xibhv txhais nyias	wb qhia Vajtswo s txawv li cas?	v txoj kevcai lawv qhia	Mauxes txoj kevcai	, thiab Yexus qi
Thau nyias Koj ci a. Anj	n cov xibhv txhais nyias a li sau hais olaham	wb qhia Vajtswis txawv li cas? s tias, tej neeg n BCBC	v txoj kevcai lawv qhia	Mauxes txoj kevcai twg?BC	, thiab Yexus qi

7. Tej lus uas koj teb hauv nqi 6 pemtoj no, koj kawm qhovtwg hauv Mathais 5? Mathais 5 nqi txog nqi Txoj kevcaj; Yexus muaj		ntawv pnau quo n cas?
	7.	

Zaj 5 Vajtswy haivneeg tej kevcai Feem 3

Thaum peb tseem tsis tau kawm zaj 5 no, koj cia li rov qab xyuas 3 txoj kevcai hauv <u>Mathais tshooj 5</u> saib koj puas nco tej ntawd.

	muaj pestsawg txoj kevcai? txog
	Mathais 6:1-18
5. 2	Koj cia li nyeem tej nqi nramqab no koj mam li sau tus cim ✓ no rau 3 nqi uas yog tib co lus Tomqab ntawd koj cia li sau hais tias, <u>Tib co lus</u> ntawd lub ntsiab yog li cas.
	a) Mathais 6:2
	Tib co lus: Cov neeg
5. 3	Mathais tshooj 6 peb muab faib ua 3 txog kevcai. Txoj l no hais txog tej neeg siab phem thia
	tej neeg siab ncaj. Koj cia li xyuas tej nqi nramqab no saib tej nqi twg phim rau txoj kevcai tej neeg siab phem thia tej neeg siab ncaj.
	a) Mathais 6:1-18
	b) Mathais 6:19-24 c) Mathais 6:25-34
55. 4	Nyeem Mathais 6:1-18.
	Tus uas muaj siab ncaj yus cia siab tau rau nws, nws hais lus tseeb nws tsis dag luag. Koj cia xyuas tej lus nramqab no saib nqi twg phim rau tus uas muaj lub siab phem.
	a) tus uas hais lus tseeb
	b) tus uas tsis dag luag c) tus uas ua txuj yam li nws yog tus muaj lub siab zoo
	d) tus uas xav ua zoo tiamsis ua tsis tau
55. 5	Koj cia li sau tus cim 🗸 no rau daim duab nramqab no uas phim rau tus uas muaj lub siab phem
	(Daim duab 11)
	1000

	phau ntawv.	n xiav sau "cov neeg siab ncaj" rau saum Mathais 6: hauv Vajts
55. 6	Nyeem Mathais 23:25 Yexus I	hais txog 2 pab neeg siab phem. 2 pab ntawd npe hu li cas?
55. 7	qhia txog cov xibhwb uas qhi Thiab qhia hais tias, tsimnyog Mathais tshooi 6 no qhia li cas' Mathais 6:2. Tej uas	
	Mathais 6:5. Tej lus	
	Mathais 6:16.	
Arms	Vajtswv phau ntawv. A.Pub (Mathais 6:2) B.Thov Vajtswv (Mathais 6:5) C.Yoo mov (Mathais 6:16)	em xiav sau ib lub vajvoog ncig tėj lus uas sau nramqab no hai
55. 8	Koj cia li sau kom tag tej lus nra	amqab no.
	Txoj kevcai: Vajtswv txojlus:	Neeg Mathais 6:1-18
	Txoj kevcai faib ua 3 fee	m Mathais 6
	1. Pub	Nqitxog nqi
	2. Thov Vajtswv	Nqitxog nqi
	3. Yoo mov	Nqitxog nqi
55. 9	Tus neeg siab ncaj nws xav ua k Tus neeg siab phem nws xav ua	om haum leejtwg siab? siab kom haum leejtwg siab? siab
	yog dabtsi?	v tsum ua twjywm ua, tsis txhob pub lwm tus paub. 3 yam ntawo
55.10	1.	
55.10	2.	
55.10	2	The territory and the second
55.10	2	nws tej haujlwm rau lwm tus pom, tiamsis Vajtswv qhia kom peb ejtwg pom?

	3) saum lub roob siab
	b. Neeg siab neaj lossis neeg siab phem yog tus uas
	1.xav ua nws lub neej haum Vajtswv siab? Neeg
	2.xav ua nws lub neej haum lwm tus siab? Neeg
55.12	Tej neeg uas hais nramqab no, tus twg muaj siab ncaj?
33.14	a)Tus uas nyiam sawv thov Vajtswv ntev ntev, kom neeg qhuas hais tias, nws yog tus
	uas muab siab rau ntseeg heev.
	b) Tus uas txhobtxwm kom lwm tus pom nws tso nyiaj hauv lub hnab
	c)Tus uas nyob twjywm thov Vajtswv thiab yoo mov thaum nws tabtom raug kev
	nyuajsiab
	d)Tus uas coj nws lub neej raws li Vajtswv tej lus qhia nws thiaj pab tau lwm leej lwm tus.
55.13	Nyeem Mathais 6:9-13. Zaj uas Yexus qhia nws cov thwjtim thov Vajtswv. Twb yog ib zaj
	qhia peb cov ntseeg thov Vajtswv thiab.
	Noi 10 hais tias, thoy koj los
Yuas	tes sau: Koj cia li muab cwjmem liab sau ib txog kab hauv qab lo lus uas hais tias, Thov koj los
28445	kav neeg lub siab hauv nqi 10 hauv Vajtswv phau ntawv. Zaj no tseemceeb heev. Lwm hnub
	peb mam li kawm zaj no txhua txhua.
55.14	Thaum Yexus qhia pem roob, Yexus qhia kom cov ntseeg tsis txhob ua neeg siab phem. Yog
	cov ntseeg coj lawv lub neej kom haum Vajtswv siab, lawv yuav ua neeg siab
	The Control of the Co
55.15	Koj cia li sau ob peb lo lus qhia hais tias, peb cov ntseeg yuav tsum coj peb lub neej li cas peb
	thiaj tsis ua neeg siab phem.
	Mathais 6:19-21
	Mathas 0.17-21
55.16	Nyeem Mathais 6:19-21.
33	a. Tsimnyog Vajtswv haivneeg khaws nyiaj txiag thiab qhovtxhia chawrau qhovtwg?
	b. Tsis tsimnyog Vajtswv haivneeg khaws tej no rau qhovtwg?
55.17	Yog peb khaws peb tej nyiajtxiag thiab qhovtxhia chaws rau saumntuj yuav muaj nujnqis dabtsi?
	a) tej no yuav nyob khov kho tsis muaj leejtwg nyiag
	b) tej no yuav ua rau yus npluanuj
	c) tej no nyob ntawd lawm, nej lub siab yuav nrog nyob ua ke
55.10	Tej nyiajtxiag thiab qhovtxhia chaw uas yus khaws rau saumntuj thiab tej uas yus khaws rau hauv
55.18	ntiajteb no txawv li cas? Koj cia li sau "saum" lossis sau "hauv" kom phim tej lo lus nramqab no.
	a)yus ntshaw dabtsi yus cia li them nyiaj yuav
	b) yus pheej noo ntsoov muab cov nyiaj uas yog Vajtswv tug pub rau Vajtswv
	1 1 1 1 1 1 1 1 1 1 1 1 1 1 1 1 1 1 1

	c) yus hlub thiab pab cov neeg txomnyem
	d) yus tsuas xav txog qhov uas yus tau noj txaus thiab hnav zoo zoo xwb
	e) yus khaws nyiajtxiag ntau rau tsev cia nyiaj
55.19	Yus khaws nyiajtxiag thiab qhovtxhia chaws cia qhovtwg, tej no thiaj tsis ploj thiab tsis puas
	a)saumntuj
	b) hauv ntiajteb
55.20	3 txoj kevcai uas sau nramqab no, txoj twg phim rau tej uas peb nyuamqhuav kawm hauv Mathai
	<u>5:19-21</u> ?
	a)cov ntseeg paub tuav haujlwm
	b) tej uas tsis ploj
	c) tus uas kajsiab nyob
Xuas	tes sau: Koj cia li sau "tej uas tsis ploj" saum Mathais 6:19 hauv Vajtswv phau ntawv. Tomqal ntawd koj cia li nyeem Mathais 6:22-24.
55.21	Mathais 5:14 hais txog lub teeb. Yexus qhia koin cov ntseeg ci rau cov neeg uas tseem nyob hauv qhovtsaus. Yexus rov qab hais txog lub teeb hauv Mathais 6:22-24.
	Lo lus "lub teeb" hauv Mathais 6:22-24 hais txog dabtsi?
	a)tswmciab
	b)tshavntuj
	c) Vajtswv zaj uas ua rau yus paub Vajtswv
55.22	Muaj lus hauv <u>Mathais 6:22-24</u> uas qhia hais tias, peb yuav tsum cia Vajtswv tej lus ci rau peb pomkev. Thaum peb pomkev tseeb lawm, peb lub siab lub ntsws thiab peb lub cev yuav txhua qhov huv tibsi.
	Tiamsis tus uas tsis lees yuav Vajtswv tej lus, tus ntawd tsis pomkev, nws tseem nyob hauv qhov
5.23	Tej lus uas sau nramqab no hais txog tej neeg uas lees yuav thiab tej neeg uas tsis lees yuav Vajtswv
	tej lus. Ib co pomkev lawm, ib co tsis pomkev. Koj cia li sau lo lus "Kaj" lossis "tsaus" kom phim. a) Tus uas qhuas Vajtswv lub hwjchim thaum nws saib tej xyoob ntoo thiab tej paj ntoos uas
	Vajtswy tsim.
	 Tus uas paub hais tias, txawm yog nws raug kev txomnyem nyuajsiab los, Vajtswv tseem nrog nraim nws nyob
	c) Tus uas tsis kawm Vajtswv txojlus rau qhov nws xav hais tias, Vajtswv txojlus ntawd pab tsis tau nws niajhnub nimno.
	d) Tus uas niajhnub kawm Vajtswv txojlus rau qhov nws paub hais tias, Vajtswv txojlus ntawd yuav pab nws coj nws lub neej raws li Vajtswv lub siab nyiam.
	e) Tus uas tsis ntseeg hais tias, Vajtswv tsim ib puas tsav yam hauv ntiajteb, tej no tsis muaj leejtwg tsim, nws cia li muaj nws xwb.
	Yexus ua lus pivtxwv hais tias, lub qhovmuag yog lub teeb uas ci rau lub cev pomkev. Yexus hais li ntawd rau qhov -
	a)Lub teeb ci ib yam nkaus li peb lub qhovmuag ci
	b)Lub teeb ci rau qhovtsaus kom kajnrig tuaj. Ib yam nkaus li ntawd thaum leejtwg los

		ruav taug kev kajnrig tsis nyob hauv qhovtsaus lawm. ovmuag lawv yuav paub tej uas peb xav.
55.25		
	b. Cia vajiswi tej ius ci rau yus? W	laurais
55.26	xav ua li ntawd, tiamsis ua tsis tau.	e ua tsis tau haujlwm rau ob tug tswv. Yeej muaj neeg uas Qhov ntawd muaj ntsis 200 li tus uas xav hais tias, nws yuav vtxhia chaw cia rau saumntuj thiab rau hauv ntiajteb.
	Tej nqi twg qhia hais txog "Tej uas i	tsis ploi"
	a) Mathais 6:1-18	
	b) Mathais 6:19-24	
	c) Mathais 6:25-34	and the medical room Mariable, about the

55.27	Koj cia li sau kom tag tej lus nramqa Txoj kevcai: Tej	uas
		hais
	Yajiswy ixojius.	
	Txoj kevcai faib ua 3 feem	Mathais
	1. Khaws cia rau saumntuj	nqi txog nqi
	2. Lub ci rau lub cev	nqi txog nqi
	3. Ob tug	nqi
Xuas t	tes sau: Koj cia li muab cwjmem xiav kom phim.	sau 3 qho ntawd rau saum tej nqi hauv Vajtswv phau ntawv
	Mathais 6:25-34	of soil and a submission of the advantage of the w
55.28		s Yexus qhia no, Yexus hais txog ib yam uas ua rau peb cov d yog dabtsi? Peb yam ub yam no.
55.29	tsis zoo, muaj qee zaus yus tsevne menyuam kawm tsis tau ntawv, lossis tias, muaj ntau yam ua rau neeg txha Koj cia li nyeem <u>Mathais 6:25,31</u> ko dabtsi?	tsav ua rau neeg txhawj. Muaj qee zaus nag tsis los, nplej neg muaj mob, lossis yus tsis muaj nyiaj siv, lossis yus tej tej neeg siab phem nyob ze yus tsev. Yexus yeej paub hais wj, tiamsis Yexus tsuas hais txog 3 yam tseemceeb xwb. Nj mam li teb hais tias, 3 yam uas ua rau neeg txhawj yog
	1. noi 2.	naus 3. may

55.31	Yexus qhia hais tias, yog peb cia siab rau Vajtswv, peb yuav tsis txhawj. Yexus kom peb saib ob yam, peb thiaj paub hais tias, tus Vajtswv uas yog peb Leejtxiv, nws tsomkwm saib xyuas peb li cas.			
	2 yam ntawd yog dabtsi? a. Cov me Mathais 6:26 b.Tej Mathais 6:28			
Xuas	tes sau: Koj cia li muab cwjmem xiav sau ib lub vajvoog ncig lo lus "me noog" thiab "paj ntoos" hauv Mathais 6:26,28.			
55.31	Peb pom hais tias, Vajtswv yeej tsomkwm saib xyuas cov me noog thiab tej paj ntoos kom muaj noj muaj hnav. Tiamsis Vajtswv suav hais tias, leejtwg tsim txiaj heev dua tej no? 1) me noog			
55.32	Nyeem Mathais 6:34. Raws li ib txwm neeg pheej txhawj rau lub sijhawm twg? a) lub sijhawm yav tag los lawm b) niajhnub nimno c) lub sijhawm yav tomntej			
55.33	Yexus qhia hais tias, raws li ib txwm neeg txhawj rau tej xwm uas yuav muaj yav Tiamsis Yexus kom peb cia siab rau tus uas yeej paub peb lub neej tomntej tomqab huv tibsi, rau qhov Vajtswv muaj hwjchim pab tau peb txhua lub sijhawm. Thiab Vajtswv peb, nws yuav pub peb noj, peb hnav ib yam nkaus li nws pub rau cov me noog thiab tej tau noj tau			
55.34	Nyeem <u>Mathais 6:33</u> . Yexus qhia hais tias, peb yuav tsum xub ua dabtsi Vajtswv mam li pub rau peb noj peb haus thiab peb hnav?			
	Peb yuav tsum xub cia Vajtswv kav peb lub thiab peb yuav tsum ua Vajtswv lub Cov neeg uas ua li ntawd, lawv tsis txhawj lawm, lawv kajsiab nyob.			
Xuas	es sau: Koj cia li muab cwjmem liab sau ib txog kab hauv qab "Vajtswv kav neeg lub siab" hauv Mathais 6:33.			
55.35	3 txoj kevcai uas sau nramqab no, txoj twg phim rau tej uas peb nyuamqhuav kawm hauv Mathais 6:25-34? a) Yexus muaj hwjchim qhia b) tej uas tsis ploj c) tus uas kajsiab nyob			
	Yexus qhia 2 zaj lus twg piv txog tej neeg uas nyob kajsiab lug			

55.37	2 zaj ntawd nyob qhovtw	g hauv Vaitswy p	hau ntawy?				
	1) Mathais 6:1-18						
	2) Mathais 6:19-24		y Action from a dispersor here disease that				
	3) Mathais 6:25-34						
Xuas	tes sau: Koj cia li muab Vajtswy phau ntawy.	cwjmem xiav sa	u lo lus "kajsiab nyob" rau saum <u>Mathais 6:25</u> hau				
55.38	a. Mathais 6:25-34 qhia ib qhov txhaum uas ua rau cov ntseeg qaugzog. Qhov txhaum ntawd yog dabtsi? Kev						
	b.Yexus qhia kom peb Mathais 6:33, Peb yua		j tsis txhawj rau yam ub yam no. Koj cia li nyee v				
55.39	Tej neeg uas hais nramqab no, tus twg kajsiab nyob?						
		a) Tus uas pw tsis tuaj dabntub rau qhov nws txhawj rau yam ub yam no					
			tswv yuav pab nws tus menyuam uas muaj mob.				
			v tubsab nyiag nws cov nyiaj lawm				
	d) Tus txiv uas ntxhovsiab rau nws tej haujlwm, nws niajhnub cem nws pojniam thia nws cov menyuam						
			os, Yexus pw tsaugzog hauv nkoj				
	f)Cov thwjtim nro		ke hauv nkoj, tiamsis lawv ntshai kawg li rau qho				
55.40	Koj cia li sau kom tag tej	lo lus nramqab no	thiab sau kom tag tej chaw hauv lub vajvoog.				
	Txoj kevcai:	Tus uas					
	Tej feem:	cov	thiab tej				
	Vajtswy txoilus:	Mathais					

Yexus tej lus qhia pem roob

Tej kevcai Mathais 6	Nqi	Tej feem
Tej neeg siab	txog	Tej uas rau luag
Tej uas tsis	txog	Khaws cia rau saumntuj Lub ci rau lub cev pomkev
Tej neeg uas nyob	txog	Cov

	ej lus twv Zaj 5 Lub siab phem txhais lub ntsiab li cas?
	Date State Profit dutals tale fields it eas.
2.	Lub siab ncaj zoo li cas?
3.	Koj yuav qhia li cas kom tus uas muaj lub siab phem hloov nws lub siab?
4.	Thaum Yexus qhia pem roob nws hais txog tej uas neeg siab phem ua. 1. (Mathais 6:2)
	2. (Mathais 6:5)
	3. (Mathais 6:16)
5.	Yexus tej lus qhia hais txog tej neeg muaj siab phen thiab tej neeg muaj siab neaj,nyob qhovtwg hauv phau Mathais? Tshooj nqi txog nqi
6.	Thaum Yexus qhia zaj ntawd nws hais txog 2 pab neeg Yudais twg? 1. Cov 2.Cov
7.	Yexus qhia kom cov ntseeg ua twjywm ua 3 yam haujlwm dabtsi? 1 3 3
8.	Yexus hais li cas rau tej neeg uas xav tib txhij khaws nyiajtxiag thiab qhovxhia chaw cia rau saumntuj thiab rau hauv ntiajteb no?
9.	Zaj lus uas qhia kom peb khaws nyiajtxiag thiab qhovtxhia chaw cia rau saumntuj nyob qhovtwg hauv phau Mathais? Tshooj nqi txog nqi
10.	Lub qhovmuag yog lub teeb uas ci rau lub cev pomkev. Yexus tej lus qhia ntawd lub ntsiab yog li cas?
11.	Thaum Yexus qhia txog tej neeg uas kajsiab nyob, Yexus hais tias, qhov txhaum dabtsi ua rau cov ntseeg qaugzog?
12.	Yexus qhia hais tias, raws li ib txwm neeg txhawj rau 3 yam dabtsi heev dua lwm yam huv tibsi? 1 3 3
13.	Yexus hais 2 zag lus qhia rau peb paub hais tias, Vajtswv yeej yuav pub rau peb noj peb hnav. 2 zag

 Yexus qhia nws cov thujtim hais tias, kom lawv cia Vajtswv _____ lawv thiaj yuav tsis paub txhawj. Tej lus ntawd nyob qhovtwg hauv phau Mathais? Mathais tshooj ____ nqi _____.

lus ntawd hais txog dabtsi?

Zaj 6 Vajtswv haivneeg tej kevcai Feem 4

56.	1	Muaj pestsawg txoj kevcai hauv Mathais tshooj 6? txoj Muaj pestsawg txoj kevcai hauv Mathais tshooj 7? txoj
56. 7	2	Nyeem Mathais 7:1-6. Thaum lwm tus ua txhaum qhovtwg, peb yeej pom tseeb, tiamsis peb tsis nco qab saib tej kev txhaum uas peb ua.
		Mathais 7:3. Yexus hais 2 los lus pivtxwv kom peb thiaj paub zaj no lub ntsiab. 2 los ntawd hais li cas?
		1. Qhov 2.ib
56.	3	Yexus qhia hais txog qhov uas tus neeg khavtxiv pheej thuam tej yam me me uas lwm tus ua txhaum, tiamsis tus khavtxiv ntawd yeej tsis pom tej qhov txhaum loj uas tus khavtxiv niajhnub ua. a. Qhov nyuag hmoov ntoo piv txog dabtsi? Qhov txhaum
		b. Ib ya niag ntoo piv txog dabtsi? Qhov txhaum
Xua	s t	es sau: Koj cia li muab cwjmem xiav sau ib lub vajvoog ncig "qhov nyuag hmoov ntoo" thiab ncig "ib ya niag ntoo" hauv Vajtswv phau ntawv.
56.	4	Tsis tsimnyog Vajtswv haivneeg khavtxiv. Yog tus ntseeg pom lwm tus ua txhaum, tus ntseeg yuav tsum xub ua dabtsi? Nyeem <u>Mathais 7:5</u> .
		Muab yav niag ntoo uas nyob hauv tawm tso. Ib yam li hais tias, nws yuav tsum paub thiab pom nws qhov txhaum thiab kho rau tso mam li xyuas lwm tus qhov txhaum.
56.	5	Vajtswy haivneeg yog neeg zoo li cas?
		a)yog neeg khavtxiv
		b) yog neeg muaj siab mos muag
		c)yog neeg uas pheej thuam luag
56.	6	Tej kevcai uas sau nramqab no, txoj twg phim rau zaj uas peb tabtom kawm?
		a)tej uas peb yuav tsum muaj
		b) tus uas muaj lub siab mos muag
		c) tej uas ruaj khov
56.	7	a. Yexus hais 2 lo lus pivtxwv dabtsi qhia kom peb ua neeg uas muaj lub siab mos muag?
		b. Koj cia li sau ob peb los lus qhia hais tias, Yexus tej lus pivtxwv ntawd lub ntsiab yog li cas?
56.	8	Koj cia li ua tib zoo nyeem <u>Mathais 7:6</u> . Peb yeej paub hais tias, cov ntseeg yuav tsum hlub cov

neeg uas tseem tsis tau paub Vajtswv zaj thiab peb yuav tsum zoo siab qhia lawv kom lawv paub los ntseeg Yexus. Tiamsis peb yuav tsum ua li cas thaum cov neeg uas peb qhia li ntawd pheej thuam peb thiab luag peb plig. Puas tsimnyog peb cia li txo peb lub hwjchim thiab niajhnub qhia

	lawv li qub. Yog peb ua li ntawd nyobtsam cov neeg ntawd lub siab yuav tawv heev zujzus ntxiv xwb, rau qhov lawv pheej tawmtsam Vajtswv txojlus. Yog peb tsis paub peb yuav ua li cas, peb yuav tsum xyuas zaj luv luv no hauv Mathais 7:6 peb thiaj li paub hais tias, Yexus kom peb ua dabtsi. Koj cia li nyeem zaj lus pivtxwv no ib zaug ntxiv koj mam li sau zaj lus no lub ntsiab raws li koj totaub.
56. 9	Tej kevcai uas qhia kom peb muaj lub siab mos muag nyob qhovtwg hauv Vajtswv phau ntawv? a) Mathais 7:1-6 b) Mathais 7:7-12 c) Mathais 7:13-29
Xuas	tes sau: Koj cia li muab cwjmem xiav sau lo lus "lub siab mos muag" rau saum Mathais 7:1 hauv Vajtswv phau ntawv.
56.10	Koj yuav nrhiav tau Yexus tej lus qhia hais txog tej neeg khavtxiv thiab tej neeg muaj lub siab mos muag qhovtwg hauv tej zaj uas Yexus qhia pem roob? Mathais
	CONTRACTOR CONTRACTOR AND CONTRACTOR CONTRAC
	Mathais 7:7-12
56.11	Nyeem Mathais 7:7-12. Peb cov ntseeg yeej noj nyob ib yam nkaus li cov neeg uas tseem tsis tau los ntseeg. Peb paub tshaib nqhis, paub nyuajsiab ib yam li cov tsis ntseeg, tiamsis peb txawv lawv rau qhov peb muaj peb Leejtxiv uas niajhnub nloog ntsoov peb tej lus thov. Nyeem Mathais 7:7-8. Thaum twg peb yuav tsum muaj ib yam dabtsi peb yuav tsum ua li cas? 1
56.12	Thaum cov ntseeg qhia tej uas nws yuav tsum muaj rau Vajtswv, qhov ntawd peb hu li cas? Vajtswv
56.13	Yexus qhia kom peb thov, nrhiav thiab hu li ntawd twb yog Yexus kom peb ua siab ntev thov tsis txhob tso tseg sai. Ib yam li hais tias, peb yuav tsum mus txog hnub uas Vajtswv pub tej uas peb thov rau peb.
56.14	Txawm yog Yexus qhia kom peb ua siab ntev thov tsis txhob tso tseg los, tej lo lus qhia ntawd tsis tau txhais hais tias, Vajtswv tsis kam pub rau peb. Vajtswv yeej zoo siab pub rau peb thaum nws pom hais tias, nws cov menyuam cia siab rau nws tiag tiag. Mathais 7:7-12 qhia 2 yam uas peb thov tau.
	a)ntses b) Vajtswv tus Ntsujplig
	c)mov
Ynos t	es sau: Koj cia li sau lo lus "thov Vajtswv" rau saum Mathais 7:7 hauv Vajtswv phau ntawv, koj
Auast	mam li muab cwjmeni xiav sau ib txog kab hauv qab lo lus "thov" "nrhiav" thiab "hu."

56.15	Peb twb kawm los lawm hais tias, yog peb muab 3 phau koomxwm los sib piv, peb yuav pom tej uas Yexus qhia tseeb. Koj cia li muab Mathais 7:11 thiab Lukas 11:13 los sib piv saib txawv li cas?
x	Mathais hais txog 2 yam uas peb thov tau, tiamsis Lukas tsuas hais txog ib yam xwb. Koj cia li yuas tej lo lus nramqab no koj mam li sau tus cim ✓ no rau yam uas Lukas hais tias, peb thov tau. a) ntses b) Vajtswv tus Ntsujplig c) mov
56.16	Cov ntseeg muaj ntau leej, lawv tsis thov Vajtswv tus Ntsujplig los kav tagnrho lawv lub siab rau qhov lawv tsis cia siab hais tias, lawv yuav tau raws li lawv thov.
	Yexus qhia hais tias, thaum peb thov Vajtswv pub Vajtswv tus Ntsujplig rau peb, Vajtswv yuav teb li cas? a) Vajtswv yuav pub Vajtswv tus Ntsujplig rau peb b) Vajtswv yuav tsis pub kiag li c) Vajtswv yuav tsis pub rau qhov peb tsis thov, tsis nrhiav thiab tsis hu
56.17	Koj rov qab xyuas Mathais 6:25-34, Mathais 7:7-13 thiab Lukas 11:13 koj mam li sau tus cim ✓ no rau tej lo lus nramqab no uas yog tej uas Vajtswv yuav pub rau peb thaum peb thov. a) mov txaus peb noj
56.18	3 txog kevcai uas sau nramqab no, txoj twg phim rau tej zaj uas peb nyuamqhuav kawm no? a) tus uas muaj lub siab mos muag b) tej uas peb yuav tsum muaj c) tej uas ruaj khov
Xuas	tes sau: Koj cia li muab cwjmem xiav sau lo lus "tej uas peb yuav tsum muaj" rau saum Mathais 7:7.
56.19	Nyeem Mathais 7:13-29. Koj cia li ua tib zoo xyuas nqi 28 thiab nqi 29 saib hais li cas. a. Leejtwg muaj hwjchim qhia? b. Leejtwg tsis muaj hwjchim qhia?
56.20	Tej zaj uas Yexus qhia hauv Mathais 7:13-29 yog tej uas hais txog tej lus qhia uas tseeb thiab tej uas neeg qhia tsis tseeb. Zaj lus uas hais txog 2 tug kws ua tsev, tus twg phim rau tej lus qhia uas tseeb thiab tus twg phim rau tej lus qhia uas tsis tseeb. a.Tus uas khawb qhov ncej ntiav?
56.21	Tus kws uas khawb qhov ncej tob tob, lub tsev ntawd ruaj khov, yus cia siab tau hais tias, txawm los nag xob nag cua thiab cua ntsawi heev npaum li cas los, lub tsev ntawd tsis vau.

Thaum peb coj peb lub neej raws li Vajtswv txojlus	tseeb, peb	lub	neej yuav rua	khov	iby	van
nkaus li lub tsev uas tus kws txhos ncej tob tob.						200

11			**
Nyeem	Math	ais	1:25

	Koj cia li xyuas tej lus nramqab no koj mam li sau tus cim ✓ no rau lo lus uas phim rau zaj lus ua peb nyuamqhuav kawm no.
	a) tej uas ruaj khov
	b) tus uas muaj lub siab mos muag
	c) tej uas peb yuav tsum muaj
Xuas	tes sau: Koj cia li muab cwjmem xiav sau lo lus "lej uas ruaj khov" rau saum Mathais 7:13 hauv Vajtswy phau ntawy.
56.22	Yexus qhia 3 zag lus pivtxwv kom sawvdaws paub tseeb hais tias, tej lus qhia uas tseeb zoo li cas thiab tej lus uas qhia tsis tseeb zoo li cas. Yexus piv txog dabtsi?
	a. 2 lub (thiab txojkev) Mathais 7:13-14
	b. 2 (thiab tej txiv) Mathais 7:15-23
	a. 2 lub (thiab txojkev)
56.23	
	Nyeem Yauhas 14:6. Leejtwg yog txojkev?
56.24	Nyeem Mathais 7:15-23. Yexus ntuas peb kom peb ceevfaj dabtsi? Tej xibhwb uas qhia
56.25	ib yam li
	b. Raws li peb twb kawm hauv <u>Mathais tshooj 6</u> lawm, tus uas ua txuj yam li nws yog tus muaj lub siab zoo, tus ntawd muaj lub siab zoo li cas tiag? Muaj lub siab
	c. Niajhnub nimno muaj tej xibhwb uas qhia tsis tseeb. Koj puas nco cov Maumees 2 tug xibhwb npe?,
56.26	Mathais 7:15-23 yog ib zag tseemceeb heev rau qhov Yexus qhia rau peb paub hais tias, tej xibhwb cuav zoo li cas. Lawv ua txuj yam li lawv muab siab rau ntseeg Vajtswv thiab lawv txawj hais tej lus zoo kom sawvdaws xav hais tias, lawv paub Vajtswv txoj kevcai heev. Koj cia li nyeem Mathais 7:21-25 koj mam li sau koin tag tej lus uas cov xibhwb cuav nyiam hais. a. Tus
	b. Peb twb tuav koj lub npe qhia
	c. Peb tuav koj lub npe
	d. Peb ua ntau yam
56.27	Cov neeg twg thiaj yuav tau los ua Vajtswv haivneeg? Cov neeg uasVajtswv lub
Xuas te	es sau: Koj cia li muab cwjmem liab sau ib txog kab hauv qab "Vajtswv haivneeg" hauv nqi 21 hauv Vajtswv phau ntawv.

6.28	Hauv Mathais 7:16-20 Yexus qhia lus pivtxwv dabtsi hais txog -
	a. Tus xibhwb uas qhia tseeb? Tsob ntoo
	 b. Tus xibhwb uas qhia tsis tseeb? Tsob ntoo c. Yog peb saib 2 tsob ntoo peb yuav ua li cas paub hais tias, txawv li cas? Tsob ntoo zoo yuav txi cov
56.29	Niajhnub nimno cov Maumees tsis tshua yuav niam yau, tiamsis lawv tej xibhwb yeej qhia hais tias, yuav niam yau tsis txhaum. Yauxej Ximij (Joseph Smith) thiab Nplihees Yas (Brigham Young), 2 leeg puavleej yuav ob peb tug niamyau. Yog peb xyuas nkawv lub neej peb yuav pom hais tias, nkawv zoo li tej tsob ntoo phem rau qhov nkawv txi cov txiv
56.30	Tsuas muaj ib yam xwb uas yuav qhia rau peb paub hais tias, tus twg yog xibhwb qhia tseeb thiab tus twg yog xibhwb qhia tsis tseeb.
	Koj rov qab nyeem Mathais 7:21 dua ib zaug koj mam li sau tus cim ✓ no rau tej lus nramqab no uas phim rau tus xibhwb uas qhia tseeb.
	a) tus uas hu Yexus ua "tus Tswv"
	b) tus uas ua raws li Vajtswy lub siab nyiam
	c) tus uas tuav Yexus lub npe qhia Vajtswv txojlus
	d) tus uas tuav Yexus lub npe ua tej txujci tseemceeb
56.31	Tus xibhwb cuav nws tsis paub Vajtswv txojlus lub ntsiab, nws lub neej thiaj txiv cov txiv Tiamsis tus xibhwb uas kawm paub Vajtswv txojlus lub ntsiab, tus xibhwb ntawd
	lub neej yeej txi cov txiv
56.32	Koj cia li rov qab nyeem <u>Mathais 7:24-29</u> dua ib zaug. Zaj no qhia rau peb paub hais tias, peb yuav tsum ua li cas peb kev ntseeg thiaj ruaj khov. Yexus hais lus pivtxwy dabtsi hais txog - a. Tus ntseeg lub neej uas ruaj khov? Tus txhos ncej
	b. Tus uas ua nws lub neej tsis khov? Tus txhos neej
****	Ngi 24 hais tias, "Tus uas hnov kuv tej lus" Tej lus ntawd Yexus hais txog-
56.33	a) Mauxes txoj kevcai
	b)tej lus uas Yexus qhia pem roob
	c) tej lus uas xibhwb cuav qhia
56.34	Tej lus ntawd yeej hais txog tej uas Yexus qhia pem roob. Peb hais tias, tus ntseeg yuav tsum txhos ncej tob tob, lo lus ntawd lub ntsiab hais tias, tus ntseeg yuav tsum niajhnub coj nws lub neej raws li tej uas Yexus qhia pem roob.
	Peb yuav tsum ua tib zoo xyuas peb lub neej, saib peb puas coj raws li Yexus tej lus qhia tiag lossis tsis coj. Ib yam li hais tias, yog koj pheej txhawj rau koj lub neej yav tomntej, yus yuav nyob qhovtwg, yus puas yuav nrhiav tau rau yus tsevneeg noj, thiab txhawj li ub li no, koj yuav tsum rov qab xyuas Mathais 6:25-34 thiab tej lus ntawd yuav pab koj kom tsis txhob txhawj. Yog koj pheej thuam lwm tus, tej nqi twg yuav pab koj?
	Mustain sahari 7 mgi tyon mgi
	Mathais tshooj 7 nqi txog nqi Txoj kevcai ntawd yog txoj uas hais txog -
	Txo year maniful cich

56.35	Koj cia li sau ob peb los lus qhia hais tias, "tus uas	txhos ncej tob tob" lub ntsiab yog li cas?
56.36	Tej lus pivtxwv uas qhia kom peb paub coj peb lub a. 2 lub b. 2	
	b. 2 c. 2 tug	
56.37	Tej zaj uas hais txog 6 lo lus ntawd nyob qhovrwg l Mathais	auv Vajtswy phau ntawy?
Xuas t	tes sau: Koj cia li sau tej kevcai lub npe thiab tej nqi hauv <u>Mathais tshooj 7</u> .	i nramqab no raws li peb nyuamqhuav kaw
	Tej kevcai	Mathais
	Tus muaj lub siab Tej uas peb yuav tsum Tej uas	7
	ntawd nyob qhovtwg hauv Vajtswv phau ntawv. Txoj kevcai; Tej uas ruaj khov Vajtswv txojlus: Mathais 7:12-29 Tej feem	Vajtswy txojlus
	1. 2 2. 2 3. 2	Mathais Mathais
	Nimno koj cia li teb tej lus twv Zaj 6. Thaum koj teb	
1. Ko	us twv Zaj 6 ji cia li sau 2 los lus pivtxwv uas Yexus qhia kom peb peb los qhia hais tias, 2 los lus ntawd lub ntsiab yog	muaj lub siab mos muag, thiab koj cia li sau li cas.
3. Tus	xus hais ib zag lus pivtxwv luv luv qhia kom peb paub e uas peb qhia. Zaj lus pivtxwv ntawd hais li cas? s ntseeg yuav tsum ua dabtsi nws thiaj yuav tau tej ua 2.	s nws yuav tsum muaj?
	j cia li sau peb yam uas zoo thov Vajtswv pub rau peb	3

The state of the s	

- Lo lus uas hais tias, peb cov uas ntseeg yuav tsum txhos ncej tob tob, lo lus ntawd lub ntsiab yog li cas? 7.
- Koj cia li sau tej kevcai thiab tej tshooj thiab tej nqi kom phim tej lus uas sau hauv lub vajvoog. Koj 8. cia li siv Vajtswy phau ntawy uas koj twb sau tej kevcai rau hauv lawm mam li teb los tau.

Yog koj paub nrhiav tej zaj no, koj yuav pab tau cov ntseeg uas muaj teebmeem.

1	fus ntseeg uas muaj teebmeem	Txoj kevcai	Vajtswv txojlus
1.	Tus tsis muab siab rau ntseeg		
2.	Tua uas cia siab rau nws tej nyiajtxiag	Area protection of	A Charles
3.	Tus uas pheej yuamkev ua txhaum		
4.	Tus uas muajsiab phem		
5.	Tus uas muaj kev ntseeg tsis ruaj		
6.	Tus uas khavtxiv		
7.	Tus uas nkees thov Vajtswv		
8.	Tus ua poob siab		

Tej uas sau nramqab no yuav pab koj paub hais tias, Yexus tej lus qhia pem roob yuav pab koj li cas. Thiab thaum koj kawm tag Yexus tej lus qhia pem roob no Vajtswv kom koj ua dabtsi, thiab Vajtswv kom koj qhia lwm tus li cas.

Tej uas ua rau cov ntseeg qaugzog yog li no -

- Koj pehawm Vajtswv thiab ua Vajtswv txoj haujlwm raws li kev li cai xwb, koj tsis muab siab rau ua tej no tiag.
- Koj tsis ua timkhawy zoo rau luag pom. 2).
- Koj xav hais tias, tsuas yog koj muab koj cov nyiaj khaws cia zoo zoo li koj yuav tsis muaj 3). teebmeem dabtsi mus li.
- Koj muaj lub siab phem, koj pheej ua txuj vam li koj yog tus uas muab siab rau ntseeg heev. 4).
- Koj pheej txhawj kev noj kev nyob 5).
- Koj tsis paub tej xibhwb tus twg qhia tseeb, tus twg qhia tsis tseeb. 6).
- Koj tsis muab siab thov Vajtswv thiab zoo li koj nyob deb Vajtswv 7).
- Koj pheej thuam lwm tus, tsis ua siab ntev thaum koj pom luag ua txhaum. 8).
- Thaum koj raug kev txomnyem li cas, koj poob siab thiab tu siab heev. 9).

Feem C

- Koj yuav cim tau tej lus uas Yexus qhia kom nws cov thwjtim paub thov Vajtswv. Thiab koj yuav paub hais tias, zaj ntawd nyob qhovtwg hauv Vajtswv phau ntawv.
- Koj yauv paub muab zaj ntawd faib ua 2 pab, ib pab muaj 3 nqi lus thov. Thiab koj yuav paub txhais 6 nqi ntawd lub ntsiab ib nqi zujzus.
- Koj yuav paub nrog cov kawm sib tham txog tej nqi lus thov uas Yexus qhia nws cov thwjtim.
 Thiab paub vim li cas zaj no yuav pab cov ntseeg coj lawv lub neej zoo, thiab vim li cas zoo qhia zaj no rau lwm leej lwm tus paub.
- Koj yuav paub tej uas koj yuav tsum xyaum coj raws li Yexus tus yamntxwv thaum koj thov Vajtswv. Thiab paub teem ib lub sijhawm rau koj niajhnub thov Vajtswv
- 5. Koj yuav paub nrog cov kawm sib tham txog qhov uas cov ntseeg yuav tsum cia siab rau Vajtswv thaum lawv thov. Thiab sib tham txog tej uas Vajtswv tus Ntsujplig yuav pab peb thov. Thiab koj yuav paub vim li cas tsimnyog cov ntseeg thov tej uas raws li Vajtswv lub siab nyiam.

Zaj 7 Yexus qhia cov thwjtim thov Vajtswv

57. 1	Koj puas nco hais tias, tej lus uas Yexus qhia cov thwjtim thov Vajtswv, tej lus ntawd nyob qhovtwg hauv Vajtswv phau ntawv? Mathais tshooj nqi txog nqi
	Nyeem Mathais 6:9-13.
57. 2	Tej lus uas nyob hauv <u>Mathais 6:9</u> kom peb nco ntsoov hais tias, Vajtswv yog tus twg thiab nws tus yamntxwv zoo li cas.
	Vajtswv yog peb
	Nws nyob saum
57. 3	Thaum peb thov Vajtswv -
	a. Peb yuav tsum neo ntsoov hais tias, Vajtswv yog peb leej Yog li ntawd peb hais li
	b. Txawm yog li ntawd los, Vajtswv tsis zoo li peb niam, peb txiv hauv ntiajteb no rau qhov Vajtswv nyob saum
	Yog li ntawd peb yuav tsum hwm nws thiab ua tib zoo mus cuag nws.
57. 4	Vajtswy yog peb Leejtxiv.
	Tej lo lus hauv Mathais 6:9 kom peb nco ntsoov hais tias, Vajtswy yog thiab nws
	tus yamntxwv
Xuas t	es sau: Koj cia li muab cwjmem xiav sau ib txog kab hauv qab "peb Leejtxiv tus uas nyob saumntuj Ceebtsheej" hauv Vajtswv phau ntawv.
57. 5	Yexus tej lus thov hais ntxiv li no -
	Thoy kom sawydaws hwm koj lub npe.
	Thoy koj los kay neeg lub siab.
	Thoy koj pab peb kom peb ua tau raws li koj lub siab nyiam,
	ib yam li txhua txhia leej uas nyob saumntuj ua raws li koj lub siab nyiam.
	Thoy koj pub moy rau peb noj hnub no.
	Thoy koj zam txim rau peb ib yam li peb twb zam txim rau txhua tus uas ua txhaum rau
	peb lawm. Thoy koj tsis txhob cia tej kev txhaum ntxias peb.
	Thiab thoy koj pab kom peb dim ntawm Dab Nb.wgnyoog txhais tes.
	Yexus qhia kom peb thov pestsawg yam?yam
57. 6	a. Thawj lo lus thov kom peb hwm leejtwg lub npe?
	b. Peb thoy kom leeitwg kay neeg lub siab?
	c. Peb thov kom peb ua tau raws li leejtwg lub siab nyiam?
57. 7	Yog li ntawd, thawj 3 nqi lus thov tsis yog tej uas peb xav yuav rau peb siv. Tej lo lus thov yog tej uas yuav ua rau Vajtswv tau

3/.	Nyeem nqi 11.	Peb thov Vajtswv pub mov rau leejtwg?
	Nyeem nqi 12.	Peb thov Vajtswv zam txim rau leejtwg?
	Nyeem <u>nqi 13</u> .	Peb thov Vajtswv tsis txhob cia tej kev txhaum thiab Da Ntxwgnyoog ntxias leejtwg?
57. 9	Yog li ntawd 3 nqi lus th Thawj 3 nqi lus thov peb 3 nqi lus tomqab peb hai	ov no yog tej uas peb thov Vajtswv pabhais tias, yog pabs tias, yog pab
57.10	Yexus tej lus thov muaj p Feem 1 thiab Feem 2 nyi	pestsawg nqi? nqi as muaj nyias pestsawg nqi? nqi
	Feem 1 yog tej lus hais b Feem 2 yog tej lus hais b	0
57.11	thov ntawd nyob hauv Fe a) thov koj zam txim b) thov kom sawvdav c) thov pab kom raws d) thov pub mov rau e) thov tsis txhob cia f) thov koj los kav ne	rau peb ys hwm koj lub npe eli koj lub siab nyiam peb noj hnub no tej kev txhaum ntxias peb eg lub siab
57.12	Nimno peb yuav xyuas tej Thawi ngi thoy kom peb	nqı thov ib nqı zujzus.
57.13		thov kom sawvdaws hwm koj lub npe, peb xav kom Vajtswv lub npe
	thaum ntawd twb yog peb phim rau tej uas hwm Vajt a) peb lam tuav Vajtsv b) peb hlub cov neeg t c) peb pab tej neeg zej	vv lub npe thov li ub li no xomnyem
57.14	Thawj nqi thov kom peb_	Vajtswv lub npe.
57.15	Thaum peb thov kom saw	rdaws hwm Vajtswv lub npe twb yog peb xav kom Vajtswv lub npe
57.16	Tej lus thov noi 2 hais li ca	37

57.17	Qhov tseemceeb, Vajtswv twb los kav neeg lub siab lawm, tiamsis tseem muaj coob leej uas tsis tau cia Vajtswv kav lawv lub siab.
	Peb yuav thov li cas thaum peb xav kom neeg coob coob paub Vajtswv? Thov koj los
57.18	Vajtswv yuav kav neeg lub siab thaum - a. Tus ntseeg cia Vajtswv kav nws lub siab heev zujzus. b. Tus tsis ntseeg lees yuav Yexus thiab pib cia Vajtswv kav nws lub siab.
,	Yog li ntawd thaum Vajtswv kav cov ntseeg lub siab heev zujzus thiab thaum cov tsis ntseeg cia 'ajtswv los kav lawv lub siab lawm, thaum ntawd thiaj muaj raws li tej uas peb
57.19	Koj cia li sau ob peb los lus qhia hais tias, "thov koj los kav neeg lub siab" lub ntsiab yogli cas.
	VIEW CONTRACTOR OF THE CONTRAC
57.20	Ngi lus thov 3 hais tias, Thov koj pab peb kom peb ua tau raws li koj lub siab ib yam li txhua txhia leej uas nyob ua raws li koj lub siab nyiam.
57.21	Muaj qee leej xav hais tias, yus thov Vajtswv pub yam ub yam no rau yus xwb. Tiamsis qhov uas peb thov Vajtswv tsis yog li ntawd. Nqi lus thov 3 no yeej ua yamntxwv rau peb paub tseeb hais tias, peb yuav tsum thov li cas thiaj haum Vajtswv siab.
	Peb tsis thoy tej uas raws li peb lub siab nyiam, peb tsuas thoy tej uas raws li lub siab nyiam xwb.
57.22	Nyeem Mathais 7:11. Vajtswv txojlus no hais tias, txawm yog tej neeg uas ua niam ua txiv lawv yeej yog neeg nqaij tawv uas muaj txim los, lawv tseem muab yam uas zoo pub rau lawv cov menyuam. Yog li ntawd peb Leejtxiv tus uas zoo kawg nkaus, tsis muaj ib qhov txhaum, nws haj yam yuav pub tej uas dua tej ntawd rau nws cov menyuam uas thov nws thiab.
57.23	Thaum ib tug menyuam thov leejtxiv muab rab phom lossis rab riam rau nws ua si, leejtxiv puas yuav muab rau nws?
	Leejtxiv tsis muab rau qhov nws paub hais tias, nyobtsam tus menyuam raug xwm phem. Leejtxiv yeej paub tej uas zoo muab rau tus menyuam ua si, thiab paub tej uas tsis zoo muab rau nws. Ib yam nkaus li ntawd, peb Leejtxiv uas hlub peb heev dua peb niam, peb txiv hlub, nws puas yuav muab yam uas kom peb raug ib yam xwm phem rau peb?
	Peb yeej tsis tau paub tej uas yuav ua rau peb raug tej xwm phem, tiamsis Vajtswv yeej paub.
57.24	Vim li cas peb thov Vajtswv pab peb ua tau raws li Vajtswv lub siab nyiam? Rau qhov Vajtswv yeej txhua yam tsav heev dua peb.
57.25	Qhov uas peb xav ua raws li Vajtswv lub siab ayiam, qhov ntawd tsis tau hais tias,

Peb tsis txhob siv peb lub tswvyim, Vajtswv pom zoo li cas, yeej yuav muaj li ntawd xwb.	44
b. Peb raug kev txomnyem nyaj Vajtswv yog tus uas kom peb raug li ntawd.	10/2/4
Tus uas nyob hauv daim duab 12 uas ntub nag, tus ntawd puas	1/4
zoo ua yam dabtsi twg pab, kom nws thiaj tsis ntub?	10/0
Tus ntawd tuav lub kaus tiamsis -	1/0/
0/2)	30%
(Daim duab 12) S	
Peb cov ntseeg peb yeej xav ua raws li Vajtswv lub siab nyiam xwb xwb li rau c paub txhua yam heev dua peb. Peb thov Vajtswv pab peb kom peb ua tau raws li nyiam - a) rau qhov Vajtswv tsis pub peb siv peb lub tswvyim peb thiaj tsis paub ub b) rau qhov Vajtswv yeej paub muab tej uas zoo dua ntais pub rau nws cov c) rau qhov peb yuav tsum ua raws li kevcai peb thiaj thov li ntawd	i Vajtswy lub siab a dabtsi
Thaum Yexus pib qhia nws tej lus thov, Yexus kom peb nco ntsoov hais tia thiab nws tus yamntxwv. Tomqab ntawd muaj nqi thov.	as, Vajtswv yog
yog Feem I hais txog thiab 3 nqi ntxiv uas yog Feem 2 ! thov yuav.	nais txog tej uas
Thawj peb nqi hais txog Vajtswv lub npe, qhov uas Vajtswv kav neeg lubsial Vajtswv lub siab nyiam. Yog li ntawd peb thiaj totaub hais tias, thaum peb thov V peb siv sijhawm ntev xav txog Vajtswv, nws yog thiab nws tus ya	aitswy tsimnyog
Ngi lus thov 4 yeej nyob hauv Mathais 6:11. Ngi ntawd qhia tej uas tsimnyog po pub rau peb noj.	eb thov Vajtswv
Lo lus "mov" no tsis tau hais txog mov noj xwb. Lub ntsiabhais txog tej uas peb uv tibsi, xws li zaub, ris tsho hnav, tsev nyob li ub li no.	yuav tsum muaj
Koj cia li xyuas tej lus nramqab no koj mam li sau tus cim ✓ no rau tej lus uas phov 4.	phim rau <u>nqi lus</u>
\ \ \ \ \ \ \ \ \ \ \ \ \ \ \ \ \ \ \	

57.26

57.27

57.28

57.29

57.30

c) yus muaj ntsej muaj muag hauv yus lub zos d) dej haus thiab dej ntxuav cev e) nyiaj siv mus yuav zaub noj

f)___ muaj tswvyim heev

37.31	Tej zaum muaj qee leej yuav hais tias, kuv niajhnub khwv ua liaj ua teb kuv thiaj muaj kuv tej zaub mov, tsis tas kuv yuav thov Vajtswv pub tej no rau kuv los tau.
	Nyeem Yakaunpaus 1:17. Raws li Vajtswv txojlus no qhia tseg, vim li cas peb yuav tsum thov Vajtswv pub tej uas peb yuav tsum muaj rau peb. Txawm yog peb khwv tau tej no lawm lossis tsis tau los puamchawj, tsimnyog peb thov Vajtswv pub tej no rau peb. a)peb yuav tsum thov, Vajtswv thiaj tsis chim b)peb yuav tsum thov, nyob tsam xyoo no nplej tsis zoo c)peb yuav tsum thov rau qhov ib puas tsav yam zoo yeej yog Vajtswv pub rau peb.
57.32	Txawm yog txhua yam tsav yeej yog Vajtswv pub rau peb los, Vajtswv pom zoo siv neeg thiab siv qhovtxhia chaw kom peb thiaj muaj tej no. Koj cia li ua tib zoo xyuas tej lus nramqab no koj mam li sau hais tias, neeg yuav tsum ua haujlwm dabtsi peb thiaj tau tej no. a. Ntses
	b. Ntaub rau peb xaws ris tsho
	c. Lub xov tooj cua
	d. Vajtswv phau ntawv
	(Koj cia li npaj zaj no rau hnub uas koj mus nrog cov kawm sib tham.)
57.33	Thaum peb thov hais tias, <u>Thov pub mov rau peb noj hnub no</u> , peb thov tej uas peb yuav tsum muaj xwb. Muaj ntau yam uas tsis tsimnyog peb thov, tiamsis txawm yog tej ntawd tsis yog tej uas peb yuav tsum muaj los, muaj qee zaus Vajtswv pub tej ntawd rau peb thiab.
	Koj cia li sau tus cim ✓ no kom phim tej uas zoe thov Vajtswv pub rau peb. a) tej ris tsho txaus hnav thaum caij ntujno.
	b)tej mov txaus tsevneeg noj
	c) muaj nqaij ntau heev peb thiaj tau noj ib hnub ob zaug
	d)tej cuabyeej uas peb siv ua liaj ua teb
57.34	Nqi lus thov 5 yeej nyob hauv Mathais 6:12. Nqi no hais tias, thov Vajtswv
	rau peb.
57.35	Peb twb kawm los lawm hauv phau RKT phau 2 zaj 20 thiab 21 hais tias, peb yuav tsum lees peb lub txim rau Vajtswv. Koj cia li ua tib zoo nyeemnoi 12 .Nqi no qhia hais tias, peb yuav tsum xub ua li cas peb mam li thov Vajtswv zam txim rau peb? Peb yuav tsum xub zam txim rau uas ua rau peb lawm.
57.36	Muaj qee zaum tsis yoojyim zam txim rau luag. Raws li koj xav, yog koj tsis zam txim rau luag, Vajtswv puas yuav zam txim rau koj?
	Nyeem Mathais 6:14-15. Yexus qhia li cas hais txog qhov uas Vajtswv zam txim rau neeg?
	a)tsis tas peb yuav zam txim rau luag b)peb yuav tsum zam txim rau luag rau qhov Vajtswv twb zam txim rau peb lawm
	c)peb yaav isahi zahi tahi rad laag tab qilov vajiswi two zahi tahi tab peb lawii c)peb zam txim rau luag tsuas yog luag kam zam txim rau peb.

Tej daim duab uas sau nramqab no hais txog ib zag lus pivtxwv uas Yexus qhia. Zaj ntawd nyob hauv Mathais 18:23-35.

(Daim duab 13)



- 57.37 Raws li koj xav, tus tubtxib ntawd ua zoo lossis ua phem?
 - a) ____Nws ua zoo, rau qhov tus tubtxib uas yog lawv tib pab tshuav nws nqi, nws yuav tsum them
 - b) Nws ua phem rau qhov nws tus tswv zam nws nujnqis rau nws, yog li ntawd tsimnyog nws zam txim rau luag ib yam nkaus.
 - c)___Nws ua phem tiamsis nws tus tswv rau txim rau nws hnyav dhau.

Koj puas cim tau ib yam dabtsi uas luag ua txhaum rau koj lawm? Yog koj ntsuas tau qhov txhaum me me ntawd thiab ntsuas tej uas koj ua txhaum rau Vajtswv los lawm, sab twg yuav hnyav heev dua?

	npaum li ntawd thiab.
7.38	Thaum peb thov Vajtswv zam txim rau peb, yog peb qhia tseeb hais tias, peb yeej zoo siab rau luag.
7.39	Ngi lus thoy 6 yus nrhiav tau hauv Mathais 6:13. Ngi ntawd hais tias, thoy koj tsis txhob cia tej kev txhaum peb, thiab thoy koj pab kom peb dim ntawm txhais tes.
	txhals les.
7.40	Nyeem <u>I Kaulithaus 10:13</u> . Nqi ntawd hais tias, Vajtswv yog tus ncajncees nws yuav tsis pub nej muaj tej kev nyuajsiab uas nej yuav nyiaj tsis taus. Nqi no qhia hais tias - a) Muaj qee zaus Vajtswv ntxias peb kom peb yuamkev b) Vajtswv cia peb muaj tej kev nyuajsiab heev dhau, peb nyiaj tsis taus kiag li.
	c) Vajtswy tsis pub peb muaj tej kev nyuajsiab nas peb nyiaj tsis taus.
	c) vajiswv isis puo peo iituaj tej kev tiydajsiao das peo tiylaj isis tads.
7.41	Peb thov Vajtswy tsis txhob cia tej kev txhaum ntxias peb rau qhov nyobtsam peb kov tsis yeej tej kev ntawd.
	Peb thov Vajtswv pab kom peb dim ntawm Dab Ntxwgnyoog txhais tes rau qhov peb tsis xav ua
7.42	Koj cia li xyuas tej lus nramqab no koj mam li muab tej tsiaj ntawv uas nyob sabxis los sau rau sablaug kom phim.
	1. Thoy koj pub mov rau peb noj A. Peb ntshai nyobtsam peb yuav kov tsis hnub no. yeej kev txhaum.
	2Thov koj zam txim rau peb. B. Thov pub tej uas peb yuav tsum muaj rau peb
	Thov koj tsis txhob cia tej kev txhaum ntxias peb. C. Peb zoo siab zam txim rau luag. txhaum ntxias peb.
	나는 그렇게 되지 않는데 이번 살아보는 아니라 그래요? 그렇게 되었다면 하는데 그래요? 그래요? 그래요? 그런 그런 그런 그래요? 그런 그런 그런 그래요? 그래요? 그래요? 그래요?

Vaitswy two zam tagnrho koi lub txim lawm, yog li ntawd tsimnyog koi yuay zam txim rau luag

Nimno nyaj koj yuav totaub tej lus uas Yexus qhia nws cov thwjtim heev dua yav nramntej.

Yog cov ntseeg tseem tsis tau paub tej lus thov no, tsimnyog sawvdaws kawm. Thaum cov ntseeg tuaj ua ke pehawm Vajtswy, sawvdaws tib txhij thov raws li tej lus no yeej zoo, lossis thaum yus tsevneeg nyob ua ke thov Vajtswy kuj zoo hais thiab.

Tej lus twv Zaj 7

1.	Peb Leejtxiv tus uas nyob saumntuj Ceebtsheej. Tej lo lus ntawd kom peb nco txog dabtsi?
2.	Tej lus uas Yexus qhia nws cov thwjtim paub thov Vajtswv peb faib ua 2 pab. Feem 1 muaj nqi lus thov uas hais txog Thiab Feem 2 muaj nqi lus thov uas
3.	hais txog tej uas peb yuav. Thaum peb thov hais tias, thov kom sawvdaws hwm koj lub npe, peb xav kom Vajtswv lub npe muaj
4.	Lo lus uas hais tias, "Thov koj los kav neeg lub siab" lub ntsiab txhais li cas?
5.	Thaum cov ntseeg thov Vajtswv pub mov rau lawv noj, lawv xav yuav dabtsi?
6.	Peb thov Vajtswv tsis txhob cia tej kev txhaum ntxias peb rau qhov peb ntshai nyobtsam-
7.	Vim li cas peb thov Vajtswv pab peb ua raws li nws lub siab nyiam?
3.	Thaum peb thov Vajtswv zam txim rau peb, peb yuav tsum ua li cas ntxiv thiab?

Zaj 8 Thov Vajtswy

(Daim duab 14)



58. 1 Thaum peb kawm Yexus tej lus uas nws qhia nws cov thwjtim thov Vajtswv, peb pom hais tias, tej lus qhia ntawd hais txog cov ntseeg uas nyob ua ke thov Vajtswv. Peb paub li no rau qhov Yexus qhia kom peb thov hais tias, Peb Leejtxiv, thov koj pab _____, thov koj pub mov rau _____ Txawm yog li ntawd los, tsis yog txhua zaus peb yuav tsum nrog lwm leej lwm tus thov ua ke.

	Nyeem Mathais 6:6. Raws li Yexus tej lus qhia ntawd, yeej muaj tej lub sijhawm uas peb yuav tsum paub thov li no -
	a) yus thov yus ib leeg xwb
	b) txhua zaus yus yuav tsum nrog cov ntseeg thov ua ke
	c) yus yuav tsum nrog xibhwb thov Vajtswv
58. 2	Mathais 6:6 qhia kom peb mus hauv txaj thiab kaw roojpaim tso mam li thov. Lo lus ntawd lub ntsiab txhais hais tias, kom yus nrhiav ib qhochaw ntsiagto yus thiaj zoo nrog Vajtswv sib tham. Muaj qee zaus peb nrhiav tsis tau ib qhovchaw ntsiagto, txawm yog Yexus los, muaj ntau zaus nws nrhiav tsis tau thiab. Koj cia li nyeem Malakaus 1:35 saib Yexus ua li cas. Vajtswv txojlus hais tias, Yexus tawm hauv tsev mus tom ib uas tsis muaj
58. 3	Yexus ua yamntxwv rau peb, yog li ntawd peb yuav tsum xyaum ua raws li. Txawm yog koj tsis muaj chaw hauv tsev uas ntsiagto los, koj yuav tsum nrhiav kom tau ib qhovchaw uas zoo thov Vajtswv. Peb cov ntseeg yuav tsum nrhiav kom tau ib thiaj zoo thov Vajtswv.
58. 4	li xyuas tej lus nramqab no saib tus twg thiaj zoo thov Vajtswv rau qhov nws tsis nkees. a) tus uas nyuamqhuav noj mov ntau tag nws mam li thov b) tus uas sawv thaum sawvntxov mus thov Vajtswv
	c) tus uas khwv ua teb tag hnub, thaum nws tabtom yuav pw nws mam li thov.
8. 5	Yog li ntawd peb yuav tsum nco ntsoov 2 yam uas tseemceeb heev thaum peb yuav thov Vajtswv. 1.Peb yuav tsum nrhiav ib qhovchaw
	2.Peb yuav tsum teem ib lub sijhawm thaum peb tsis
8. 6	Nyeem Lukas 6:12. Vajtswv txojlus no qhia dua ib zag thaum Yexus thov Vajtswv. 1.Yexus thov Vajtswv hov ntev?
	2.Yexus maj ua lwm yam haujlwm lossis nws suav hais tias, qhov uas nws muaj sijhawm thov Vajtswv tseemceeb dua qhov uas nws tsaugzog thiab ua haujlwm? (Koj cia li npaj zaj no cia mam li mus nrog cov kawm sib tham.)
8. 7	Zaj ntawd qhia rau peb paub hais tias, tsis txhob maj ua lwm yam thaum yus yuav thov Vajtswv. Yog li ntawd peb yuav tsum nrhiav ib lub sijhawm thaum peb paub hais tias, yuav tsis muaj dabtsi tabkaum. Yog peb maj mus ua teb, lossis yuav txog sijhawm mus kawm ntawv lossis txog sijhawm uas cov menyuam yau tshaibplab xav noj mov, yog li ntawd lub sijhawm ntawd tsis tshua zoo thov Vajtswv.
	Koj cia li sau 3 yam tseemceeb uas peb yuav tsum ua tib zoo xyaum raws li Yexus tus yamntxwv. 1
	2.
	3.

(Koj cia li npaj zaj no cia rau hnub uas koj mus nrog cov kawm sib tham.) Yog koj nrhiav tau ib ghovchaw thiab teem lub sijhawm tseg rau koj thov Vajtswy lawm, koj cia li cog lus tseg rau Vajtswy hais tias, koj yuav niajhnub nco ntsooy thoy Vajtswy raws li lub sijhawm ntawd. 58. 8 Koj puas nco tej lus uas Yexus qhia nws cov thwitim thov Vajtswy raws li nei lus thov 3? Nqi ntawd hais tias, thoy koj pab peb kom peb ua tau raws li koj lub_ 58. 9 Thaum peb thov Vajtswv peb yuav tsum a) thoy Vajtswy ua raws li peb tej lus thoy b) thoy Vajtswy ua raws li nws pom zoo c) thoy Vaitswy tsis txhob ua raws li peb thoy 58.10 Nyeem | Yauhas 5:14-15 a. Ngi 14 hais tias, yog peb thov tej uas raws li Vajtswv lub _____, Vajtswv yeej yuav peb tej lus thov. b. Noi 15 hais tias, Yog Vajtswy _____ tej lus uas peb thoy, yog li ntawd peb paub hais tias, Vajtswy yeej yuay _____ yam uas peb thoy rau peb. 58.11 Peb yuav tsum thoy raws li leejtwg lub siab nyiam? _____ lub 58.12 Vim li cas tsimnyog peb thov raws li Vajtswv lub siab nyiam? Rau qhov Vajtswv yeej paub_ heev dua peb. 58.13 Nyeem Yakaunpaus 1:6. Vajtswv txojlus no yeej qhia ib yam tseemceeb rau peb thiab. Thaum nej thov Vajtswv nej yuav tsum _____ hais tias, Vajtswv yeej yuav ____ yam uas nej thov rau nej xwb xwb. 58.14 Nyeem Mathais 21:22. Yexus tej lus no zoo ib yam nkaus li Yakaunpaus tej lus qhia. Yexus hais tias, yog nej ntseeg tiag, nej yeej yuav tau raws li uas nej tau_____lawm. 58.15 Lo lus ntawd ua rau peb zoo siab, tiamsis peb yuav tsum ua tib zoo xyuas lub ntsiab saib hais li cas tiag. Yexus yeei tsis tau qhia hais tias, ib puas tsav yam uas peb xav yuav peb cia li thov, Vajtswv yuav pub tej no huv tibsi rau peb. Peb twb kawm los lawm hais tias, peb yuav tsum thov tej uas raws li _____ lub siab

pub yam uas _____ rau peb xwb.

58.16 Tej uas neeg thov, Vajtswv pub tau huv tibsi. Tiamsis thaum peb yuav thov Vajtswv pub ib yam dabtsi rau peb, nyias yuav tsum xub rov nug nyias hais tias, tej uas peb thov puas raws li____ lub siab nyiam lossis tsis raws li.

58.17 Thaum peb thov Vajtswv peb yuav tsum ua tib zoo xyuas saib, tej uas peb thov ntawd puas raws li _____ lub siab nyiam. Peb puas cia siab hais tias, Vajtswv tsuas

nyiam.

	Thiab cia siab hais tias, Vajtswv yeej yuav yam uas zoo ntawd rau peb raws li nws cog lus tseg lawm.
58.18	a.Thaum peb thov Vajtswy peb yuav tsum thov tej uas raws li
	b.Peb yuav tsum hais tias, Vajtswv yuav pub yam uas zoo rau peb xwb.
58.19	thaum peb thov.
	Peb yuav tsum nrhiav ib qhovchaw
	Peb yuav tsum teem ib lub sijhawm tseg thaum peb tsis
	3. Teem ib lub sijhawm thaum yus tsis maj ua
58.20	Nyeem <u>Lukas 18:1-8</u> uas yog ib zag lus pivtxwv uas Yexus qhia hais txog kev thov Vajtswv.
	Ngi I qhia rau peb niajhnub thov Vajtswv tsis txhob
58.21	Lo lus "tsis txhob tso tseg" lub ntsiab hais tias,
	a) tsuas yog yus thoy ib zaug tag yeej txaus lawm
	b)peb yuav tsum thov mus txog hnub uas Vajtswv teb peb
	c) yog Vajtswv tsis teb tamsid, Vajtswv kom yus tso tseg tsis thov ntxiv.
58.22	Yexus qhia zaj no kom peb niajhnub thov Vajtswv tsis txhob nkees sai, thiab cia li thov mus txog hnub Vajtswv teb peb.
	Tus nom txiav txim hauv zaj no muaj lub siab zoo li cas? Siab
58.23	Txawm yog tus nom txiav txim ntawd muaj lub siab phem los, thaum kawg nws ua rau tus pojntsuam raws li tus pojntsuam thoy. Vim li cas nws ua li ntawd? Vim tus pojntsuam txob nws ua rau nws ntxhov siab.
58.24	Yog li ntwd txawm yog tus nom txiav txim muaj siab phem los, nws pub rau tus pojntsuam raws li tus pojntsuam thov rau qhov -
	a)Tus pojntsuam them nyiaj rau tus nom
	b) Tus pojntsuam thov Vajtswv pab nws
	e)Tus pojntsuam niajhnub tuaj thov nom mus txog hnub uas tus nom pub rau nws raws li nws thov.
8.25	Cov ntseeg thov Vajtswv pab lawv. Vajtswv yog tus uas muaj lub siab zoo li cas? Lub siab
8.26	Txawm yog tus nom txiav txim muaj lub siab phem los, nws tseem pub rau tus pojntsuam raws li nws thov rau qhov -
	Tus pojntsuam niajhnub thov tsis
8.27	Tsimnyog peb thov Vajtswv mus txog hnub uas nws pub rau peb ib yam nkaus li tus poj ntsuam thov. Raws li Yexus qhia hauv zaj lus pivtxwv no, Yexus qhia kom peb thov hov ntev?

58.28	Yog li ntawd, nimno peb paub hais tias, 1.Peb yuav tsum thov raws li	
	2.Peb yuav tsum cia siab li cas? Vajtswv yuav	raws li peh thoy
	3.Peb yuav tsum niajhnub thov mus txog hnub uas	raws li peb thov.
58.29	Qhov uas peb paub thov Vajtswv lossis tsis paub thov Vajtsv yog vim peb thov raws li txoj kevcai uas peb twb kawm los law tsuas pab peb thov raws li uas peb lub siab yeej xav thov xwb. Nyeem Loo 8:26. Vajtswv txojlus no hais tias, yog leejtwg pa	m. Tej uas peb kawm hauv zaj no
58.30	Koj cia li sau tus cim 🗸 no rau tej lus nramqab no uas yog lus o a)Vajtswv tus Ntsujplig tsuas pab peb thov thaum peb ni Vajtswv xwb.	
	b) Vajtswv tus Ntsujplig yeej yuav pab peb thov, thaum c) Txhua zaus uas peb thov Vajtswv, tus Ntsujplig yuav pab peb los tau.	peb thov nws pab. pab peb tsis tas peb yuav thov nws
58.31	Loo 8:27 hais tias, Vajtswv yeej paub tej uas tus	thov.
58.32	Vajtswv tus Ntsujplig thov li ntawd, twb yog nws pab peb tho ntseeg - a) kom lawv paub lawv yuav hais txog dabtsi thaum lawv tb) kom lawv nrhiav sijhawm thov Vajtswv c) paub thov tej uas raws li Vajtswv lub siab nyiam	
58.33	Txhua zaus uas peb pib thov Vajtswv, tsimnyog peb thov peb paub thov Vajtswv raws li Vajtswv lub siab nyiam.	pab peb kom
58.34	Tsimnyog peb thov leejtwg pab peb kom peb paub thov raws li	Vajtswv lub siab nyiam?
58.35	Thaum twg peb thov Vajtswv tsimnyog - 1.Peb thov raws li Vajtswv	5 (1 m) 1 (1 - 1)
	2.Peb hais tias, Vajtswv nloog ntsoov peb tej lus the 3.Peb ua siab thov mus txog hnub Vajtswv pub tej uas pe 4.Peb thov Vajtswv tus	ov thiab nws yuav teb peb. be thov rau peb. pab peb thov
58.36	1.	vaum raws li Yexus tus yamntxwv.
	2. 3.	
58.37	Tsimnyog peb cov ntseeg - 1.Thov Vajtswv raws li Vajtswv	
	2.Cia siab hais tias, Vajtswv yeej nloog peb tej lus thov thiab n	
	3.Ua siab ntev thov mus txog hnub uas Vajtswv 4.Thoy pab peb thov	rau peb
	7.1 HOY DAU DED THOY	

Peb yuav tsum muab siab rau thov Vajtswv tus Ntsujplig qhia peb, kom peb paub thov raws li Vajtswv lub siab nyiam.

Thoy koj rov qab xyuas <u>daim duab 14</u> sab 71. Koj puas paub teb tej teebmeem uas cov neeg ntawd hais? (Koj cia li npaj zaj no tseg mam li nrog cov kawm sib tham.)


Leejtwg yuav pab peb thov Vajtswv?
Nws yuav pab peb li cas?
Thaum peb thov peb yuav tsum cia siab li cas?
3 yam tseemceeb uas Yexus ua yamntxwv rau peb xyaum thaum peb yuav thov Vajtswv yog li cas?
l.
2
3 this to
Peb yuav tsum thov raws li leejtwg lub siab nyiam?
Tsimnyog peb thov Vajtswv hov ntev?
Yexus qhia zaj lus pivtxwv dabtsi kom peb paub ua siab ntev thov Vajtswv?

Feem D

- 1. Koj yuav paub 4 yam uas Vajtswv txojlus qhia hais tias, tsimnyog peb thov.
- Koj yuav paub siv Vajtswv txojlus thaum koj thov Vajtswv. Thiab koj yuav sau tej lus thov uas zoo siv thaum koj coj cov ntseeg thov Vajtswv kom raws li 4 yam lus thov uas koj kawm hauv Vajtswv phau ntawv.
- Koj yuav paub nrog cov kawm sib tham txog qhov uas neeg pheej hais mus hais los lo qub thaum lawy thov Vajtswy. Thiab koj yuav paub piav tej uas sawydaws yuav tsum ceevfaj lawy thiaj tsis thov Vajtswy yuamkey li ntawd.
- 4. Koj yuav paub tej uas yuav pab koj thaum koj npaj yuav coj cov ntseeg thov Vajtswv.

Zaj 9 Siv Vajtswv txojlus thaum yus thov

Hauv phau RKT phau 2 peb kawm hais tias, tsimnyog peb siv Vajtswv phau ntawv thaum peb lees lub txim Hnub no peb yuav xyuas tej txoj kevcai thov Vajtswv uas peb tseem tsis tau kawm dua.



59. 3 Peb cov ntseeg puavleej paub thov Vajtswv pab tsis hais thaum peb nrog cov ntseeg nyob ua ke los yog, thaum nyob ib leeg xwb los yog. Txawm yog peb thov Vajtswv pab peb lossis thov Vajtswv pub ib yam dabtsi rau peb, peb yuav tsum nco ntsoov hais tias, tej lo lus thov ntawd yuav tsum yog tej uas Vajtswv pom zoo xwb.

Koj cia li nyeem tej lus nramqab no saib nqi twg zoo thov raws li Vajtswv pom zoo.

Thoy Vajtswy pab

		a) Vajtswv, thov koj pab kuv nrhiav haujlwm kuv thiaj muaj nyiaj yuav mov rau kuv
		tsevneeg noj b) Vajtswv, thov kom lawv pub nyiaj hli ntau rau kuv rau qhov muaj ob peb yam qhovtxhia
		chaw uas kuv ntshaw
		c)Tus Tswv, thov pab kho tus pojntsuam uas nyob ze kuv tsev tej mob
		d) Vajtswy, kuy muaj ib tug kwytij uas niajhnub nyuajsiab. Thoy pabkuy qhia koj zaj rau nws
		nloog, nws thiaj xav los ntseeg. e)Tus Tswv, thov koj pub tswvyim rau cov nomtswv, lawv thiaj paub kav lub tebchaws
		kom sawvdaws nyob thajyeeb.
59.	4	Koj cia li nyeem tej nqi uas sau nramqab no hauv Vajtswv phau ntawv, koj mam li sau tej tsiaj
		ntawy hauv 59:3 kom phim tej nqi hauv Vajtswy phau ntawy.
		1) Mathais 6:11
		2)1 Timautes 2:2
		3) Yakaunpaus 5:14
		4)Yakaunpaus 4:3
		5) Mathais 28:19-20
59.	5	Koj cia li sau ob peb lo lus qhia hais tias, peb yuav ua li cas paub hais tias, tej uas peb thov
		puas haum Vajtswy siab lossis tsis haum.
		(Tej lus hauv 59.3 thiab 59.4 yuav pab koj paub teb.)
59.	6	Tsimnyog peb thoy tej uas haum Vajtswy siab, rau qhoy Vajtswy txojlus yeej qhia kom peb
59.	6	thov li no - a) tej uas peb yuav tsum muaj noj muaj hnav b) tej qhovtxhia chaw uas peb ntshaw c) pab cov neeg uas muaj mob
59.	6	thov li no - a) tej uas peb yuav tsum muaj noj muaj hnav b) tej qhovtxhia chaw uas peb ntshaw
		thov li no - a) tej uas peb yuav tsum muaj noj muaj hnav b) tej qhovtxhia chaw uas peb ntshaw c) pab cov neeg uas muaj mob d) txib neeg mus qhia Txojmoo Zoo txhua qhov e) pub tswvyim rau cov nomtswv
59.		thov li no - a) tej uas peb yuav tsum muaj noj muaj hnav b) tej qhovtxhia chaw uas peb ntshaw c) pab cov neeg uas muaj mob d) txib neeg mus qhia Txojmoo Zoo txhua qhov e) pub tswvyim rau cov nomtswv Vajtswy txojlus yeej qhia kom peb thov li no -
		thov li no - a) tej uas peb yuav tsum muaj noj muaj hnav b) tej qhovtxhia chaw uas peb ntshaw c) pab cov neeg uas muaj mob d) txib neeg mus qhia Txojmoo Zoo txhua qhov e) pub tswvyim rau cov nomtswv Vajtswv txojlus yeej qhia kom peb thov li no - a.Thov pub rau peb thiab
		thov li no - a) tej uas peb yuav tsum muaj noj muaj hnav b) tej qhovtxhia chaw uas peb ntshaw c) pab cov neeg uas muaj mob d) txib neeg mus qhia Txojmoo Zoo txhua qhov e) pub tswvyim rau cov nomtswv Vajtswv txojlus yeej qhia kom peb thov li no - a.Thov pub rau peb thiab
		thov li no - a) tej uas peb yuav tsum muaj noj muaj hnav b) tej qhovtxhia chaw uas peb ntshaw c) pab cov neeg uas muaj mob d) txib neeg mus qhia Txojmoo Zoo txhua qhov e) pub tswvyim rau cov nomtswv Vajtswv txojlus yeej qhia kom peb thov li no - a.Thov pub rau peb thiab b.Thov Vajtswv c.Thov txib neeg mus qhia
		thov li no - a) tej uas peb yuav tsum muaj noj muaj hnav b) tej qhovtxhia chaw uas peb ntshaw c) pab cov neeg uas muaj mob d) txib neeg mus qhia Txojmoo Zoo txhua qhov e) pub tswvyim rau cov nomtswv Vajtswv txojlus yeej qhia kom peb thov li no - a.Thov pub rau peb thiab
	7	thov li no - a) tej uas peb yuav tsum muaj noj muaj hnav b) tej qhovtxhia chaw uas peb ntshaw c) pab cov neeg uas muaj mob d) txib neeg mus qhia Txojmoo Zoo txhua qhov e) pub tswvyim rau cov nomtswv Vajtswv txojlus yeej qhia kom peb thov li no - a.Thov pub rau peb thiab b.Thov Vajtswv c.Thov txib neeg mus qhia d Thov pub tswvyim rau Nyeem Mathais 6:11 koj mam li sau tus cim ✓ no rau tej lus thov nramqab no uas phim rau
59.	7	thov li no - a) tej uas peb yuav tsum muaj noj muaj hnav b) tej qhovtxhia chaw uas peb ntshaw c) pab cov neeg uas muaj mob d) txib neeg mus qhia Txojmoo Zoo txhua qhov e) pub tswvyim rau cov nomtswv Vajtswv txojlus yeej qhia kom peb thov li no - a.Thov pub rau peb thiab b.Thov Vajtswv c.Thov txib neeg mus qhia d Thov pub tswvyim rau Nyeem Mathais 6:11 koj mam li sau tus cim no rau tej lus thov nramqab no uas phim rau Vaitswy txojlus ntawd.
59.	7	thov li no - a) tej uas peb yuav tsum muaj noj muaj hnav b) tej qhovtxhia chaw uas peb ntshaw c) pab cov neeg uas muaj mob d) txib neeg mus qhia Txojmoo Zoo txhua qhov e) pub tswvyim rau cov nomtswv Vajtswv txojlus yeej qhia kom peb thov li no - a.Thov pub rau peb thiab b.Thov Vajtswv c.Thov txib neeg mus qhia d Thov pub tswvyim rau Nyeem Mathais 6:11 koj mam li sau tus cim ✓ no rau tej lus thov nramqab no uas phim rau Vajtswv txojlus ntawd. a) Tus Tswv, thov pub tswvyim rau cov nomtswv kom lawv paub kav tebchaws no
59.	7	thov li no - a) tej uas peb yuav tsum muaj noj muaj hnav b) tej qhovtxhia chaw uas peb ntshaw c) pab cov neeg uas muaj mob d) txib neeg mus qhia Txojmoo Zoo txhua qhov e) pub tswvyim rau cov nomtswv Vajtswv txojlus yeej qhia kom peb thov li no - a.Thov pub rau peb thiab b.Thov Vajtswv c.Thov txib neeg mus qhia d Thov pub tswvyim rau Nyeem Mathais 6:11 koj mam li sau tus cim no rau tej lus thov nramqab no uas phim rau Vajtswv txojlus ntawd. a) Tus Tswv, thov pub tswvyim rau cov nomtswv kom lawv paub kav tebchaws no b) Tus Tswv, kuv tus ntxhais mob, thov koj kho nws
59.	7	thov li no - a) tej uas peb yuav tsum muaj noj muaj hnav b) tej qhovtxhia chaw uas peb ntshaw c) pab cov neeg uas muaj mob d) txib neeg mus qhia Txojmoo Zoo txhua qhov e) pub tswvyim rau cov nomtswv Vajtswv txojlus yeej qhia kom peb thov li no - a.Thov pub rau peb thiab b.Thov Vajtswv c.Thov txib neeg mus qhia d Thov pub tswvyim rau Nyeem Mathais 6:11 koj mam li sau tus cim ✓ no rau tej lus thov nramqab no uas phim rau Vajtswv txojlus ntawd. a) Tus Tswv, thov pub tswvyim rau cov nomtswv kom lawv paub kav tebchaws no
59.	7	thov li no - a) tej uas peb yuav tsum muaj noj muaj hnav b) tej qhovtxhia chaw uas peb ntshaw c) pab cov neeg uas muaj mob d) txib neeg mus qhia Txojmoo Zoo txhua qhov e) pub tswvyim rau cov nomtswv Vajtswv txojlus yeej qhia kom peb thov li no - a.Thov pub rau peb thiab b.Thov Vajtswv c.Thov txib neeg mus qhia d Thov pub tswvyim rau Nyeem Mathais 6:11 koj mam li sau tus cim no rau tej lus thov nramqab no uas phim rau Vajtswv txojlus ntawd. a) Tus Tswv, thov pub tswvyim rau cov nomtswv kom lawv paub kav tebchaws no b) Tus Tswv, kuv tus ntxhais mob, thov koj kho nws

	b. Yakaunpaus 5:14
	c. Mathais 28:19-20
	d. 1 Timautes 2:2
	(Koj cia li npaj zaj no tseg rau hnub uas nrog cov kawm sib tham.)
59.10	yam uas peb nyuamqhuav hais pemtoj no xwb.
	a. Thov pub rau peb thiab
	b.Thov Vajtswv
	c.Thov txib neeg mus qhia
	d.Thov pub tswvyim rau
	Lees lub txim
59.11	Tsis tas peb yuav hais txog zaj no ntau rau qhov peb twb kawm txhij txhua hauv phau <u>RKT phau</u> 2 zaj 20 thiab 21 los txog nimno, peb twb kawm txog tej lus no lawm - 1.Thov
	2.Lees
59.12	Koj rov qab sau dua 4 yam uas Vajtswv txojlus qhia hais tias, tsimnyog peb thov. 1. Thov
	2.Thov
	3.Thov
	4
0	Raws li ib txwm cov ntseeg tsuas paub thov Vajtswv pab, thiab paub lees lub txim xwb, tiamsis imno peb yuav kawm lwm yam uas tsimnyog peb thov.
50.12	V. VI. 1 L. V.1. 05.17
59.13	Nyeem Nkauj qhuas Vajtswv 95:1-7.
	Nqi L hais tias, "Nej cia li los, peb sib cog ua ib ke tus Tswv."
	Nqi 2 hais tias, "Peb cia li zoo siab luag ntxhwb ntxhi qhuas Vajtswv.
	Nai 6 hais tias, "Nej cia li los ais peb sawvdaws khoov ntshisnws."
59.14	Tej nqi hauv Nkauj qhuas Vajtswv ntawd puas muaj leejtwg thov Vajtswv pab? Yog li ntawd cov ntseeg ua dabtsi?
	a)hu nkauj
	b) qhuas Vajtswy
	c) pehawm Vajtswv
	Pehawm Vajtswv
50.15	NI . I V. Act I I I I I I I I I I I I I I I I I I I
59.15	Nkauj qhuas Vajtswv 95 kom peb pehawm Vajtswv tiag tiamsis tsis yog li ntawd xwb zaj ntawd tseem qhia kom peb paub vim li cas peb yuav tsum pehawm Vajtswv.

	Nqi 3 hais tias, "Tus Tswv yog tus Vajtswv ua	s muaj	
	Ngi 5 hais tias, nws tsim thiab r	iws txhais tes puab	
	Ngi 6 hais tias, tus Tswv yog tus	peb peb	
59.16	Leejtwg tsim peb los nyob?		
59.17	Vajtswv yog tus uas tsim peb los nyob, yog li ni xwb, Vajtswv yog tus uas muaj hwjchim loj ka Nqi 7 hais tias, "Nws yog tus Vajtswv." yog cov neeg uas nws	wg nkaus peb thiaj peha	ıwm nws.
59.18	Nkauj qhuas Vajtswv 95:1-7 qhia rau peb pau hais tias, vim li cas peb thiaj tau nrog Vajtswv s 6 qhia rau peb paub hais tias, Vajtswv yog tus u muaj loj kawg nkaus. Nqj vajtswv sib raug zoo. Vajtswv yog nws _	sib raug zoo. Nkauj qhu as muaj yamntxwv zoo 6 thiab 7 qhia hais tias, v	as Vajtswv 95 nqi 3.5 thial li cas. Vajtswv yog tus uas vim li cas peb thiaj tau nrog
59.19	Peb pehawm Vajtswv rau qhov nws yog tus ua nws yog tus V	ajtswv.	loj kawg nkaus thiab
59.20		2 nqi twg phim rau nqi	A thiab B
	A Vajtswy muaj hwjchim loj	1. Peb nrog Vajtswv s	ib raug zoo
	lanca alama	2 Vaitour blub neb	
	B Vajtswv yog peb tus Vajswv	3. Vajtswy muaj tus y	amntxwv zoo li cas.
59.21	Koj cia li sau 2 qho uas qhia hais tias, vim li ca 12.	as tsimnyog peb pehawn	ı Vajtswv.
59.22	Nyeem Nkaui qhuas Vajtswv 103:1-5. Zaj no nyuamqhuav kawm.	zoo tsis thooj li <u>Nkauj</u>	qhuas Vajtswv 95 uas peb
	Ngi 2 hais tias, "Kuv lub siab es. Koj cia li qhu	as tus Tswy thiab nco n	tsoov nws
	Ngi 3 hais tias, "Nws kuv tej kev txha	um huv tibsi, thiab nws	kuv tej mob zoo
	Ngi 4 hais tias, "Nws kuv kom kuv kuv thiab rau kuv		tuag, nws muaj siab dawb
	Ngi 5 hais tias, "Nws ib puas tsav	yam uas zoo rau kuv.	
59.23	buh nah nws lawm		
	Tsimnyog peb pehawm Vajtswv rau qhov yog tus Vajtswv.	Vajtswv muaj	, thiab nws
	Nkauj qhuas Vajtswv 103:1-5 qhia hais tias peb lawm.	, tsimnyog peb pehawm	Vajtswv rau qhov nws twb

	b. Peb ua Vajtswv tsaug vim nws pab peb thiab foom koobhmoov rau peb.
	Niladiahan Walana 192 Miladiahan Najarahan Naj
	Nkauj qhuas Vajtswv 103 phim rau tej lus nramqab no lo twg?
	1)lees txim
	2) Ua Vajtswv tsaug
	3) pehawm Vajtswv
	Ua Vajtswy tsaug
59.24	and an indicate the times, a burner woll to attent to age better the 102212 291
	"ua tsaug" kom phim tej nqi ntawd lub ntsiab,
	a)Nkauj qhuas Vajtswv 93:1-5
	b)Nkauj qhuas Vajtswv 34:4-7
	c)Nkauj qhuas Vajtswv 145:3
	d)Nkauj qhuas Vajtswv 116:6-7
50.00	
59.25	Vim li cas peb yuav tsum ua Vajtswv tsaug? Vim nws twblawm.
50.26	· · · · · · · · · · · · · · · · · · ·
59.26	2
	Yauhas 3:16
59.27	Validadi landan hara balan balan kata ya
39.21	The state of the s
	1
	2
	3
	4
59.28	Tej lus uas peb siv thaum peb thov Vajtswv yuav tsum phim rau Vajtswv txojlus. Yog peb siv
	tej lus uas phim Vajtswy txojlus peb yuav paub tseeb hais tias, tej uas peb thoy yeej yog
	tej uas
	vajswy siau.
59.29	Nyeem Mathais 5:3. Nqi no phim rau ib txog kevcai uas Yexus qhia pem roob hu ua "tus uas 200
	siab kawg." Tej lus nramqab no puavleej muaj lub ntsiab hauv Mathais 5:3. Koj cia li ua tib zoo
	xyuas tej lus ntawd ib nqi zujzus mam li sau "pehawm" lossis "thov pab" lossis "lees txim" lossis
	"ua tsaug" kom phim.
	1) Tus Tswv, kuv paub hais tias, kuv ua tsis tau kuv lub neej raws li koj lub siab nyiam.
	2) Voiteurs kai see tus see see see see leett will no neej raws ii koj lub slab nylam.
	2) Vajtswv, koj yog tus uas pom zoo foom koobhmoov rau txhua leej uas paub hais tias, lawv
	ua tsis tau lawv lub neej raws li koj lub siab nyiam.
	3) Tus Tswv, thov koj qhia rau kuv paub hais tius, kuv yog tus uas ua tsis tau kuv lub neej raws
	li koj lub siab nyiam.
	4) Leejtxiv, koj yeej paub tej uas kuv qaugzog tsis muab siab rau neeg koj, tiamsis koj tseem
	hlub kuv, ua koj tsaug.

59.30	Koj puas neo txoj kevcai uas Yexus qhia pem roob hais tias, "Cov ntseeg paub tuav haujlwm?" Yexus kom peb ua li thiab ua li lub ci rau neeg pomkev.
59.31	Puas muaj ib tug hauv koj pawgntseeg uas zoo li ntsev? Tus ntawd ua tib zoo ntuas cov ntseeg thaum cov ntseeg yuamkev ua tej uas tsis tsimnyog ua. Nws ua li ntawd rau qhov nws hlub sawvdaws thiab tsis xav pub cov ntseeg poob ntsejmuag. Koj cia li sau ob peb los lus rau nramqab no ua Vajtswv tsaug vim tus kwytij paub tuav tej haujlwm ntawd nws thiaj zoo li ntsev.
59.32	Txoj kevcai uas hais tias, cov ntseeg paub tuav haujlwm tsis yog hais txog ntsev xwb, tiamsis hais tias, cov ntseeg yuav tsum ci li lub teeb rau neeg pomkev.
	Koj cia li sau ob peb los lus pehawm Vajtswv uas phim rau zaj no.
59.33	Koj puas tau ua Vajtswv tsaug vim Vajtswv txib ib tug los ci rau koj pomkev? Tej zaum yog ib tug kwvtij, lossis ib tug xibhwb lossis ib tug qhia Txojmoo Zoo hauv xovtooj cua uas qhia Txojmoo Zoo rau koj hnov koj thiaj tawm hauv qhovtsaus los nyob hauv qhovkaj. Koj cia li sau ob peb los lus uas Vajtswv tsaug vim Vajtswv txib ib tug los ci rau koj pomkev.
59.34	Txoj kevcai uas hais hauv Mathais 5:17-48 hais tias, Yexus muaj qhia.
59.35	Tsimnyog peb ua Vajtswv tsaug vim Vajtswv muaj tswvyim ua tej kevcai ntawd rau peb coj. Tsis yog li ntawd xwb, qhov uas tseemceeb dua ntais huv tibsi yog qhov uas Yexus los ua kom tej kevcai ntawd tiav.
	Koj cia li nyeem Mathais 5:21-22 koj mam li sau ob peb lo lus lees txim thiab ob peb lo lus thov Vajtswv pab raws li lub ntsiab uas hais hauv 2 nqi ntawd. 1. Tus Tswv, kuv lees hais tias,
	2. Tus Tswv, kuv thov koj
59.36	Koj cia li nyeem <u>Mathais 5:19-20</u> koj mam li sau ob peb lo lus uas zoo thov Vajtswv raws li lub ntsiab hauv 2 nqi ntawd.
	Koj tej lus thov phim rau nqi twg nramqab no? a) thov Vajtswv pab b) lees lub txim c) pehawm Vajtswv d) ua Vajtswv tsaug

59.37	Muaj qee zaus thaum peb thov Vajtswv peb pehawm Vajtswv ua ntej mam li thov Vajtswv pa los muaj.
	Tej lus thov nramqab no yeej raws li lub ntsiab hauv <u>Mathais 5:11-12</u> . Tus Tswv, kuv ua koj tsaug vim koj twb raug luag tsimtxom thiab raug luag muab koj tua povtseg Koj raug kev tsimtxom li ntawd pab kuv, kuv dim kuv lub txim. Thov koj pab cov ntseeg txhua lee txhua tus uas tabtom raug luag tsimtxom, kom cov ntseeg tsis txhob tu siab thab kom lawv ua taus siabtawv nyiaj tej kev tsimtxom ntawd.
	Tej lus thov Vajtswv ntawd - a) muaj lus ua Vajtswv tsaug xwb b) muaj lus thov Vajtswv pab xwb c) 2 nqi ntawd puavleej yog d) 2 nqi ntawd puavleej tsis yog
59.38	Tej kevcai uas nyob hauv Mathais 6:25-34 peb hu hais tias, Tus uas kajsiab nyob. Tej kevcai mua lub npe li ntawd rau qhov Vajtswv twb npaj ib puas tsav yam zoo cia rau nws cov menyuam yuav Koj cia li sau ob peb lo lus pehawm Vajtswv kom muaj lub ntsiab raws li tej lus hauv Mathais 6:26.
59.39	Koj cia li sau 4 yam lus thov Vajtswv uas peb twb kawm los lawm.
	2.
	3
59.40	Raws li Vajtswv txojlus qhia, muaj 4 yam uas Vajtswv pom zoo peb thov.
	2. And the second state of
	3 Section 1. The section 1.
	4,
	Koj cia li xyuas tej zaj uas sau nramqab no koj mam li sau teb raws li koj pom zoo. Thaum cov kawm tuaj ua ke nej mam li sib tham txog tej zaj ntawd. 1. Yog peb tsis nquag ua liaj ua teb lossis lwm yam haujlwm, peb puas muaj cuabkav thov Vajtswy pub rau peb noi peb hnav?

- 2. Yog peb tsis mus xyuas tus mob, thiab tsis pab nws raws li peb pab tau, peb puas muaj cuabkav thov Vajtswv kho tus ntawd tej mob?
- 3. Yog peb tsis kam ua timkhawv qhia Yexus zaj rau tej neeg zej zog, peb puas muaj cuabkav thov Vajtswv txib neeg mus qhia Txojmoo Zoo?
- 4. Yog peb tsis coj raws li nomtswy tej kevcai hauv peb lub tebchaws, peb puas muaj cuabkav thov Vajtswv pub tswvyim rau cov nomtswv kom lawv paub kav tebchaws.

Ib yam li hais tias, yog peb tsis coj raws li Vajtswv txojlus qhia peb, peb tej lus thov puas yuav muaj nujnqi dabtsi?

Tei	lus	twv	Zai	9
	TEAU	6111	2164	_

Peb yuav tsum ua li cas peb thiaj paub hais tias, peb tej lus thov puas raws li Vajtswv lub siab nyiam?
Koj cia li sau 4 yam lus thov Vajtswv.
2.
3.
4.
Koj cia li sau 4 yam uas Vajtswy pom zoo peb thoy.
2.
3.
4
Vim li cas tsimnyog peb pehawm Vajtswv? Koj cia li sau 2 qho.
2.
2
Thaum peb nco txog tej uas Vajtswv twb pab peb lawm, tsimnyog peb - Thaum peb xav txog hais tias, Vajtswv tus yamntxwv zoo li cas, tsimnyog peb - Koj cia li nyeem Mathais 6:30 mam li sau ob peb lo lus thov Vajtswv raws linqi ntawd lub ntsiab kom phim tej lus nramqab no.
Thaum peb nco txog tej uas Vajtswv twb pab peb lawm, tsimnyog peb - Thaum peb xav txog hais tias, Vajtswv tus yamntxwv zoo li cas, tsimnyog peb - Koj cia li nyeem Mathais 6:30 mam li sau ob peb lo lus thov Vajtswv raws linqi ntawd lub ntsiab kom
Thaum peb nco txog tej uas Vajtswv twb pab peb lawm, tsimnyog peb - Thaum peb xav txog hais tias, Vajtswv tus yamntxwv zoo li cas, tsimnyog peb - Koj cia li nyeem Mathais 6:30 mam li sau ob peb lo lus thov Vajtswv raws li nqi ntawd lub ntsiab kom phim tej lus nramqab no.
Thaum peb nco txog tej uas Vajtswv twb pab peb lawm, tsimnyog peb - Thaum peb xav txog hais tias, Vajtswv tus yamntxwv zoo li cas, tsimnyog peb - Koj cia li nyeem Mathais 6:30 mam li sau ob peb lo lus thov Vajtswv raws li nqi ntawd lub ntsiab kom phim tej lus nramqab no. 1. Pehawm Vajtswv

Zaj 10 Pawgntseeg thov Vajtswv

Peb twb kawm los lawm hais tias, tus ntseeg yuav tsum muaj ib lub sijhawm nrog Vajtswv sib tham. Lossis hais tias, tus ntseeg nws nyob nws ib leeg thov Vajtswv. Hnub no peb yuav kawm txog lub sijhawm uas cov ntseeg tuaj ua ke pehawm Vajtswv thiab lawv thov Vajtswv.

00. 1	thor Vajtswr, peb yuar tsum nrhiar ib uas Peb yuar tsum nrhiar ib lub sijhawm thaum peb tsis thiab thaum peb tsis ua lwm yam. Thaum peb pib thor peb
	sijhawm thaum peb tsis thiab thaum peb tsis ua lwm yam. Thaum peb pib thov peb
	yuav tsum nco ntsoov hais tias, Vajtswv yog tus twg thiab nws tus yamntxwv zoo li cas. Thaum
	ntawo twb yog peb Vajtswv. Thaum peb nco txog tej uas peb ua txhaum lawm, peb
	peb tej kev txhaum ntawd rau Vajtswv.
	Tomqab ntawd peb yuav thov Vajtswv pab lwm leej lwm tus. Vajtswv yeej yuav teb peb tej lus thov yog peb thov raws li Vajtswv lub siab nyiam. Yog li ntawd tsimnyog peb thov raws li tej lus hauv Vajtswv peb thiaj cia siab tau hais tias, tej uas peb thov yeej raws li Vajtswv lub siab nyiam.
60. 2	Yog koj paub tej uas hais pemtoj no thiab ua raws li lawm, koj twb ua raws li Yexus tej lus qhia ntag, thiab koj ua raws li cov ntseeg uas muab siab npuab Vajtswv thiab paub paub thov Vajtswv yeej ib txwm ua.
	Yog peb paub tej no lawm, tsimnyog peb ua dabtsi ntxiv? Koj ua tib zoo xyuas zaj no
	saib koj puas tau ua raws li los tsis tau? Tsis tas koj yuav sau teb, koj cia li nrog Vajtswv tham txog zaj no thiaj zoo.
60. 3	Nyeem Mathais 6:7. Nqi no qhia kom peb ceevfaj dabtsi? "Thaum nej thov Vajtswv nej tsis txhob
60. 4	Tus uas hais mus hais los lo qub thaum nws thov Vajtswv, tus ntawd -
	a) hais li kevcai xwb
	b) hais li Vajtswy tus Ntsujplig kom nws hais
	c) nws hais tej uas tsis muaj hauvpaus hauvntsis
60. 5	Koj cia li sau tus cim ✓ no rau tej nqi nramqab no uas zoo li tej uas neeg hais mus hais los lo qub. a)
	b)Vajtswv, thov koj ua haujlwm rau hauv kuv tus kwvtij lub siab kom nws los ntseeg koj.
	c) Tus uas hais tej lus thov raws li Yexus qhia nws cov thwjtim, tiamsis nws hais tsuag tsuag kom tag lus xwb
	d)Tus uas ua tib zoo thov Vajtswv raws li tej lus uas Yexus qhia nws cov thwjtim.
50. 6	a. Yexus tabtom qhia qhovtwg Yexus thiaj qhia nws cov thwjtim paub thov Vajtswv? Yexus nyob
	b. Lo lus uas hais tias, tsis txhob hais mus hais los lo qub, los lus ntawd nyob hauv nqi twg? Nqi
	c. Tej lus ntawd phim rau txoj kevcai twg?

60. 7	Tej lus uas Yexus qhia kom nws cov thwjtim paub thov Vajtswv, Yexus yeej tsis kom lawv cia li hais raws li tej lo lus ntawd, tsis xav txog lub ntsiab. Yexus yeej qhia hais tias, neeg yuav tsum muaj lub siab thiaj zoo thov Vajtswv.
60. 8	Yog tus uas thov, nws tsis muaj siab ncaj thov, tej lus uas nws thov ntawd yuav nkim nws sijhawm thiab nws lub dag lub zog xwb, rau qhov Vajtswv yuav tsis teb. Thaum peb thov peb yuav tsum muaj lub siab zoo li cas? Muaj siab
60. 9	Tej lus uas Yexus qhia nws cov thwjtim paub thov Vajtswv hais tias, "Peb Leejtxiv." Tej lus thov ntawd phim rau thaum - a) ib leeg thov Vajtswv b) cov ntseeg ob peb leeg nyob ua ke thov c) pawg ntseeg tuaj ua ke pehawm Vajtswv Yog pawg ntseeg muaj siab ncaj thov Vajtswv raws li tej lus uas Yexus qhia nws cov thwjtim, lawv yuav tsis hais mus hais los
60.10	Nyeem Mathais 18:19-20. a. Leejtwg cog lus tseg hais tias, nws yuav nrog cov ntseeg ob peb leeg nyob ua ke? b. Yog ob leeg ua ib lub siab thov Vajtswv, nkawv yuav tau dabtsi? Vajtswv yuav pub rau nkawv. c. Vajtswv tej lus cog tseg ntawd phim rau nqi twg uas sau nramqab no? 1) Thaum tsevneeg uas ntseeg nyob ua ke thov Vajtswv 2) Thaum muaj cov ntseeg coob tuaj ua ke thov Vajtswv 3) Ob peb tug ntseeg uas tuaj ua ke thov Vajtswv 4) Tus ntseeg uas nyob ib leeg xwb thov Vajtswv 5) Tus niam uas nrog nws tus metub thov Vajtswv 6) Cov kawm 4 leeg thov Vajtswv thaum lawv tabtom yuav kawm ntawv.
60.11	Tej uas peb nyuamqhuav kawm tshiab yeej yuav txhawb peb lub zog thaum peb tuaj ua ke thov Vajtswv. a. Thaum cov ntseeg tuaj ua ke thov Vajtswv, leejtwg yuav nrog lawv nyob? b. Yog lawv ua ib lub siab thov Vajtswv lawv yuav tau dabtsi? Lawv yuav tau c. Vajtswv tej lus cog tseg ntawd nyob qhovtwg hauv Vajtswv phau ntawv?
60.12	Yog peb muaj lub siab ncaj thov, peb yuav tsis hais mus hais los Txawm yog muaj 2 leeg lossis 3 leeg tuaj ua ke thov Vajtswv, tsimnyog peb siv 4 yam lus thov ib yam nkaus li peb twb kawm los lawm. 4 yam lus thov yog - 1 2 3

60.13	Thaum pawg ntseeg tuaj ua ke pehawm Vajtswy lossis tuaj ua ke thov Vajtswy, tus sawy coj sawydaws thov nws yoojyim yuamkey hais mus hais los lo qub. Thaum yus coj cov ntseeg thou
	Vajtswv muaj ntsis txawv li yus ib leeg thov Vajtswv.
	Thaum yus coj cov ntseeeg thov Vajtswv yus yuav tsum ceevfaj nyob tsam -
	a)Yus hais mus hais los lo qub
	b)Yus hais lus kom cov ntseeg qhuas hais tias, yus txawj txawj thov Vajtswv
60.14	Koj cia li xyuas tej nqi nramqab no saib vim li cas neeg yuamkev hais mus hais los lo qub thaum lawv thov Vajtswv.
	a)Tsuas muaj tib tug uas niaj zaus coj cov ntseeg thov Vajtswv
	b) Tej lus thov tsis raws li tej lus hauv Vajtswv phau ntawv
	c)Tus uas thov, nws hais tej lus kom lwm tus qhuas nws
	 Tus uas thov, nws twb xub thov Vajtswv tus Ntsujplig pab nws thov raws li Vajtswv lub siab nyiam.
	e) Tus uas coj sawvdaws thov, nws tsis xub npaj siab ua ntej f) Tus uas coj sawvdaws thov, nws twb xub npaj siab ua ntej mam li thov.
60.15	Yog peb tsis xub npaj siab ua ntej thiab tej lus uas peb hais ,tsis raws li uas muaj hauv Vajtswy phau ntawy, peb txawj yuamkev hais mus hais los lo qub xwb. Yog li ntawd tus uas yuav coj cov ntseeg thoy, nws yuav tsum -
	a) Ua tib zoo xav saib tej lus thov puas raws li muaj lus hauv Vajtswv phau ntawv, yus thiab paub hais tias, tej lus thov ntawd haum Vajtswv siab.
	b) Thov Vajtswv tus Ntsujplig pab yus thov
60.16	Thaum Yexus ua kevcai raus dej thiab tawm mus ua Vajtswv txoj haujlwm, Yexus muab Vajtswv txojlus los qhia thiab nws muaj Vajtswv tus Ntsujplig lub hwjchim pab nws. a. Thaum Yexus tawm mus ua Vajtswv txoj haujlwm nws muaj dabtsi pab nws?
	2
	b.Thaum peb coj cov ntseeg thov Vajtswv pab, muaj dabtsi pab peb? 1
	2
60.17	Txawm yog peb thov Vajtswv thaum cov ntseeg nyob ua ke los yog, thaum yus nyob yus ib leeg xwb los yog, tsimnyog peb siv pab peb thov, thiab tsimnyog peb thov pab peb.
60.18	Thaum peb xyuas tej lus uas peb yuav siv coj cov ntseeg thov saib puas raws li Vajtswv txojlus qhia, thiab peb thov Vajtswv tus Ntsujplig pab peb, peb yuav tsum - 1. Npaj peb lub
	2. Npaj tej uas peb yuav thov
60.19	Cov ntseeg muaj qee leej xav hais tias, tsis tas yus yuav npaj tej lus uas yus coj cov ntseeg thov

tau tuaj ua ke, peb yuav tsis yuamkev hais mus, hais los lo qub thaum peb coj sawvdaws thov.

a. Yog koj tau kev nrog ib tug vajntxwy lossis ib tug nom sib tham ib me chim, koj puas yuav

	xub npaj tej lus uas zoo nrog nws tham lossis tsis npaj?
60.20	Yog li ntawd yog peb ua tib zoo npaj thiab npaj tej uas peb yuav coj cov ntseeg thov, peb yuav tsis yuamkev hais mus hais los lo qub.
60.21	Koj cia li xyuas tej lus nramqab no saib tej no puas yuav pab peb npaj tej lus uas zoo coj cov
	a) Tus coj xub sau tus uas muaj teebmeem lub npe cia thiaj zoo thov Vajtswv pab nws raws li tus ntawd twb thov tus coj lawm. b) Tus coj xub npaj hais tias, nws yuav thov ua Vajtswv tsaug, lossis qhuas Vajtswv, lossis thov Vajtswv pab li ub li no.
	c) Tus coj xub nrhiav ib nqi lossis ib zag hauv Vajtswv phau ntawv siv ua lub hauvpaus tej uas nws yuav thov. d) Tus coj xub thov Vajtswv tus Ntsujplig pab nws thov raws li Vajtswv lub siab nyiam.
60.22	ngh nah
60.23	Yog peb xub npaj siab ua ntej peb paub hais tias, Vajtswv tus Ntsujplig yeej yuav pab peb npaj tej lus uas zoo
60.24	Thaum peb yuav coj cov ntseeg thov Vajtswv peb yuav tsum xub ua tib zoo xyuas saib peb yuav thov li cas tiag. Muaj qee zaus luag kom peb thov Vajtswv kho mob, lossis thov Vajtswv txhawb sawvdaws lub zog. Txawm yog li cas los xij, peb yuav tsum xyuas 4 yam lus thov uas Yexus qhia nws cov thwjtim thiab saib peb yuav thov li cas.
	4 yam lus thov yog dabtsi? 1
	3
60.25	Thaum tus xibhwb lossis tus coj yuav thov Vajtswv, muaj qee zaus nws yuav siv 4 yam lus thov huv tibsi. Nws yuav coj cov ntseeg pehawm Vajtswv, ua Vajtswv tsaug, lees txim thiab thov Vajtswv pab li ub li no.
	Koj cia li ua tib zoo xyuas tej lus thov nramqab no koj mam li sau teb hais tias, tej lus ntawd phim rau yam lus thov twg. 1. Vajtswv twb foom koobhmoov rau cov ntseeg ntau yam ntau tsav lawm. Tsimnyog sawvdaws
	2. Tus coj hais txog tej uas cov ntseeg yuav tsum muaj lawv thiaj tau noj tau nyob.

- Muaj ib tug ntseeg mob ntev ntev nws pheej tsis txawj zoo.
 Tus coj kom sawvdaws nco ntsoov hais tias, Vajtswv yog leejtwg, thiab nws tus yamntxwv zoo li cas.
- Tus coj xav kom sawvdaws nco txog tej uas lawv yuamkev ua txhaum thiab tsis nloog Vajtswv lus.
- 60.26 Koj cia li ua tib zoo xyuas tej lus thov nramqab no, koj thiaj yuav pom hais tias, tus uas thov siv 4 yam lus thov huv tibsi.

Koj cia li muab cwjmem liab sau ib txog kab hauv qab tej lus pehawm Vajtswv. Koj cia li muab cwjmem xiav sau ib txog kab hauv qab tej lus ua Vajtswv tsaug. Muab cwjmem daj sau ib txog kab hauv qab tej lus lees txim. Muab cwjmem ntsuab sau ib txog kab hauv qab tej lus thov Vajtswv pab.

"Peb Leejxiv, koj yog lus uas tsim lub ntiqiteb no thiab ib puas tsav yam uas nyob haw ntiajteb no huv tibsi. Peb txhos caug pehawm koj. Koj twb txib Yexus los haw ntiajteb no. Nws tuag saum tus ntoo khaublig theej peb lub txhoj. Thiab koj tus Ntsujplig pub peb muaj lub siab tshiab. Koj yeej hlub peb thiab foom koobhmoov rau peb ntau npluamias lawm. Peb pehawm koj thiab ua koj tsaug. Peb cov pheej yuamkev ua txhaum. Peb tsis nloog koj lus thiab peb coj peb lub neej raws li peb pom zoo xwb. Peb paub peb tej kev txhaum thiab paub hais tias, peb lub neej tsis ua rau koj tau ntsejmuag. Tus Tswv 'es. Thov koj zam txim rau peb. Thov koj kho tej neeg uas muaj mob thiab thov koj pab peb kom peb paub coj peb lub neej raws li koj lub siab nyiam. Thov koj pab peb kom peb muaj tswvyim thiab muaj lub siabtawv qhia Txojmoo Zoo rau tej neeg zejzog thiab rau tej neeg uas nyob lwm lub tebchaws, kom Txojmoo Zoo nrov ncha moo lug thoob qabntuj no. Peb tuav peb tus Tswv Yexus lub npe thov tej no. Amees."

Nimno koj cia li sau tej lus thov nramqab no uas zoo thov thaum koj coj cov ntseeg thov Vajtswv thaum lawv tuaj ua ke nloog lus qhuabqhia.

(Koj cia li npaj zaj no cia mus nrog cov kawm sib tham.)

Muaj qee leej xub sau tej lus uas lawv yuav coj cov ntseeg thov ua ntej lawv thiaj tsis yuamkev hais mus hais los lo qub. Raws li koj xav, puas zoo ua li ntawd lossis tsis zoo ua?

Koj ua li ntawd los tau lossis tsis ua li ntawd los tau, nyob ntawm koj pom zoo. Tiamsis qhov tseemceeb, koj yuav tsum nco ntsoov npaj koj lub siab thiab npaj tej lus cia thaum koj yuav coj cov ntseeg thov Vajtswv. Tsimnyog koj muab siab rau thov tej uas phim rau Vajtswv txojlus thiab tsimnyog koj xub thov Vajtswv tus Ntsujplig pab koj thov.

Xuas tes sau: Koj cia li muab ib daig ntawv thiab sau rau ib sab hais tias, yus xub sau tej lus uas yus yuav coj cov ntseeg thov Vajtswv ua ntej muaj nujnqis li cas. Thiab sau rau dua ib sab hais tias, yog yus ua li ntawd yus yuav tsum ceevfaj nyob tsam yus yuamkev li cas.

Thaum koj ua li ntawd koj ua tib zoo xav zoo zoo saib puas zoo thov Vajtswv raws nraim li vajntxwv Daviv lossis xibhwb Povlauj tej lus thov lossis tsis zoo.

60.27 Txij thaum peb kawm txog qhov no, peb tsuas hais txog tej lus thov uas peb qhovncauj hais

	xwb, tsis hais thaum peb nrog cov ntseeg thov ua ke lossis thaum y	rus ib leeg thov los yog.
	Peb twb kawm tej uas peb qhovncauj	thaum peb thov Vajtswv.
60.28	Tsis yog li ntawd xwb, peb ua tib zoo "nyeem" tej lus thov los tau, nkauj thov los tau.	lossis siv tej lus uas peb hu
	Muai 3 txog kevcai thov Vajtswy -	
	1.Tej lus thov uas peb qhovncauj	
	2. Tei lus thoy uas peb ua tib zoo	
	3.Tej lus thov uas peb	
60.29	4 yam lus thov uas peb kawm los lawm yog dabtsi?	
	2. 4 (27.5) 2 (47.5) 47. (44.1) (47.6) 48. (49.6)	
	3. 1850 1. 4. 4. 2. 18. 1. 1. 1. 1. 1. 1. 1. 1. 1. 1. 1. 1. 1.	
	4.	
	2	
	3 txog kevcai thov yog dabtsi? a. Tej lus thov uas peb qhovncauj	
	a. I ej lus thov uas peo quovneauj	
	b.Tej lus thov uas peb ua tib zoo	
	c.Tej lus thov uas peb	
60.30		nyob" yog zaj uas muaj yam
	lus thoy dabtsi?	
	1) Pehawm Vajtswv	
	2) Lees txim	
	3) Ua Vajtswv tsaug	
	4) Thov Vajtswv pab	
60.31	Koj cia li xyuas tej lus nramqab no koj mam li sau tus cim / no rat	ı zaj nkauj uas lees txim.
	1) Los ntseeg Tswv Yexus, los ntseeg nimno (60)	
	2) Vajtswv thov koj foom koobhmoov rau (16)	
	3) Tus Tswv Yexus yeej yog txojkev (78)	
	4) Kuv muab siab npuab Tswv Yexus (149)	
60.32	Koj cia li xyuas tej lus nramqab no koj mam li sau "thov" rau tej zaj pab." Thiab sau "pe" rau tej zaj uas phim "Pehawm Vajtswv."	nkauj uas phim "Thov Vajtswv
	1) Vajtswy thiab peb tus Tswy Yexus (7)	
	2) Thaum cov uas ntseeg los nyob ua ke (49)	
	3) Tus Tswv Yexus koj nrog peb nyob (88)	
	4)Vajtswv, Vajtswv, Vajtswv koj cov tubtxib qhuas koj (15)	
60.33	I View simma a	eb npaj tej lus thov uas peb Peb yuav thov yam lus twg
	los peb siv 2 txog kevcai thov ntawd los tau.	

	Koj rov qab sau 4 yam lus thov dua ib zaug.
	2
	3.
	4
60.34	Vajtswv phau ntawv muaj tej lus uas neeg thov Vajtswv ntau kawg li. Yog li ntawd peb thov Vajtswv raws li tej lus ntawd thaum peb nrog pawg ntseeg thov, thiab thaum yus nyob yus ib leeg xwb los tau.
	Peb twb kawm tej lus uas vajntxwv Daviv lees nws lub txim rau Vajtswv hauv Nkauj qhuas Vajtswv tshooj 51 lawm. Muaj dua tej lus thov hauv Vajtswv phau ntawv uas thaum chivthawj neeg hu ib yam nkaus li niajhnub nimno peb hu tej zaj nkauj.
	<u>Lukas tshooj I thiab 2</u> qhia zaj uas Maivliag xeebtub thiab yug Yexus. Hauv 2 tshooj ntawd muaj 3 zag nkauj qhuas Vajtswv. Koj cia li nthuav Vajtswv phau ntawv thiab xyuas 3 zaj nkauj ntawd
	Zaj nkauj uas Xakhalis hu Lukas tshooj 1 nqi txog nqi
	Zaj nkauj uas Maivliag hu Lukas tshooj l nqitxog nqi
	Zaj nkauj uas Xime-oos hu Lukas tshooj 2 nqi txog nqi
0.35	Zaj nkauj uas Maivliag hu nyob hauv Lukas Zaj nkauj ntawd yog tej lus uas Maivliag Vajtswv.
	Zaj nkauj uas Xakhalis hu nyob hauv Lukas Zaj nkauj ntawd yog tej lus uas Xakhalis Vajtswv thiab ua Vajtswv thaum yug Yauhas.
	Zaj nkauj uas Xime-oos hu nyob hauv Lukas Xime-oos yog ib tug povthawj. Nws hu zaj no Vajtswv thiab ua Vajtswv thaum Maivliag thiab Yauxej coj Yexus tuaj hauv lub nroog Yeluxalees thiab muab Yexus pub rau Vajtswv hauv lub Tuamtsev.
0.36	3 zag nkauj uas <u>Maivliag, Xakhalis thiab Xime-oos</u> hu puavleej nyob hauv - MathaisMalakausLukasYauhas
0.37	3 zag nkauj uas nyob hauv phau <u>Lukas</u> peb nyeem tau rau pawg ntseeg nloog thaum sawvdaws tuaj ua ke pehawm
0.38	Vajtswv phau ntawv muaj dua ntau zaj uas zoo pehawm Vajtswv. Tej zaj thiab tej nqi hauv Vajtswv phau ntawv puavleej zoo siv ua lus thov thaum pawg ntseeg pehawm Vajtswv.
	Tej zaj thiab tej nqi uas phim rau thaum cov ntæeg pehawm Vajtswv, tej zaj ntawd feem ntau nyob hauv phau twg hauv Vajtswv phau ntawv?
0.39	Yog peb siv tej lus hauv <u>Nkauj qhuas Vajtswv</u> thaum pawg ntseeg tuaj ua ke yeej zoo heev rau qhov muaj tej zaj uas pab sawvdaws pehawm Vajtswv, tej zaj pab sawvdaws ua Vajtswv tsaug, tej zaj uas pab sawvdaws lees lub txim. Tsis yog li ntawd xwb, peb siv <u>Nkauj qhuas Vajtswv</u> pab

	a. Tus coj nyeem ib nqi, cov ntseeg nyeem ib nqi, thiab cia li nyeem li ntawd kom tas zaj ntawd. b. Tus coj thiab cov ntseeg tib txhij nyeem ib zag ua ke. c. Sawvdaws hu ib zag yam li peb hu zaj nkauj.
	Muaj 2 yam kevcai nyeem Nkauj qhuas Vajtswv - 1.Tus coj nyeem ib nqi, nyeem ib nqi. 2.Tus coj thiab cov ntseeg nyeem ua ke.
0.40	Thaum <u>Daviv</u> thiab luag lwm tus xub xub sau <u>Nkauj qhuas Vajtswv</u> , cov neeg Yudais puavleej hu tej zaj ntawd, lawv tsis nyeem li niajhnub nimno peb nyeem. Tej zaum koj lossis lwm tus uas muaj tswvyim ua txoj haujlwm no, nej cia li muab tau tej zaj uas nyob hauv <u>Nkauj qhuas Vajtswv</u> thiab seev suab kom phim zaj ntawd mam li qhia rau cov ntseeg hu. a. Cov neeg Yudais siv Vajtswv txojlus phau twg hu nkauj pehawm Vajtswv?
	b. Mathais 26:30 hais tias, Yexus thiab nws cov thwjtim hu ib zag nkauj. Raws li koj xav, lawv nrhiav zaj nkauj ntawd qhovtwg hauv Vajtswv phau ntawv? Hauv
0.41	Cov ntseeg siv tau Nkauj qhuas Vajtswv li cas thaum lawv thov Vajtswv? 1. Tus coj nyeeem ib nqi,
60.42	Peb pom hais tias, muaj tej lus thov ntau kawg li hauv Vajtswv phau ntawv uas peb siv tau thaum peb pehawm Vajtswv. Muaj qee zaj peb siv thaum peb ua Vajtswv tsaug, thaum peb lees txim thiab thaum peb thov Vajtswv pab peb.
	Koj cia li xyuas tej nqi hauv Vajtswv phau ntawv uas sau nramqab no, koj mam li sau "ua tsaug" lossis sau "lees txim" kom phim tej nqi ntawd. 1) Nkauj qhuas Vajtswv 65 2) Yaxayas 6:5 3) 1 Kaulithaus 15:55-57 4) Tshwmsim 4:8-11 5) Filipis 1:3-7 6) Lukas 15:18-19 7) Nkauj qhuas Vajtswv 139:23-24
50.43	3 txog kevcai thov Vajtswv thaum cov ntseeg tuaj ua ke pehawm Vajtswv yog li no 1. Tej lus thov uas peb qhovncauj 2. Tej lus thov uas peb ua tib zoo 3. Tej lus thov uas peb Txawm yog cov ntseeg tseem tsis tau siv txhua txoj kevcai thov Vajtswv raws li peb kawm los lawm los, tsimnyog peb majmam qhia kom lawv paub tej kevcai ntawd tagnrho, rau qhov yog sawvdaws paub siv tej kevcai ntawd lawv tej lus thov yuav muaj kuab thiab lawv yuav tsis pheej hais mus hais los lo qub thaum lawv thov Vajtswv. Yog koj tsis tau ua tus saib xyuas cov ntseeg, tsimnyog koj cia li nrog tus saib xyuas sib tham txog

tej kevcai thov Vajtswv ua ntej, koj mam li qhia cov ntseeg.

Tej lus twv Zaj 10

1.	Tej lus hauv Mathais 6:7 kom peb ceevfaj dabtsi thaum peb thov Vajtswv?
2.	Peb yuav tsum xub nco txog dabtsi peb thiaj thov Vajtswv tsis yuamkev? a. Vajtswv yog b. Vajtswv tus
3.	Vajtswv cog lus tseg hais tias, nws yuav ua dabtsi thaum cov ntseeg ob peb tug tuaj ua ke tho Vajtswv?
4.	Peb pheej hais mus hais los lo qub thaum peb thov Vajtswv rau qhov -
5.	Tsimnyog peb xub npaj dabtsi peb thiaj zoo coj cov ntseeg thov Vajtswv? 1
6.	Tus coj cov ntseeg thov Vajtswv yuav tsum xub npaj li cas?
7.	Peb yuav tsum xub xav txog dabtsi thaum peb yuav coj cov ntseeg thov Vajtswv?
	Thaum pawg ntseeg tuaj ua ke pehawm Vajtswv peb siv tau 3 txog kevcai twg thov Vajtswv? 1 2 3
	3 leeg twg tej lus thov uas zoo nyeem hauv Vajtswv phau ntawv pab sawvdaws thov Vajtswv? 1
).	Phau twg hauv Vajtswy phau ntawy muaj tej zaj thiab tej nqi uas zoo siy pehawm Vajtswy, ua Vajtswy tsaug thiab qhuas Vajtswy?

Feem E

- Koj yuav paub tej uas tseemeeeb heev thaum koj npaj lus qhuabqhia. Thiab paub tej lus uas tsimnyog qhia ua ntej thiab tej uas qhia tomqab Koj yuav paub qhia hais tias, vim li cas ua li ntawd.
- 2. Koj yuav paub npaj lus qhuabqhia raws li ib zag hauv phau Mathais.
- Koj yuav paub txoj kevcai kawm Vajtswv txojlus uas yus muab ob peb feem los ua ke ua ib zag lus. Thiab paub hais tias, txoj kevcai kawm Vajtswv txojlus uas yus muab ib zag lus los faib ua tej feem, ob txog ntawd txawv li cas.
- Koj yuav paub 4 qho uas tseemceeb heev thaum koj coj ob peb leeg kawm Vajtswv txojlus.
 Thiab koj yuav paub npaj ib zag hauv Mathais phau ntawv uas zoo siv thaum koj coj neeg kawm.
- Koj yuav paub sib tham txog tej uas muaj nujnqis thaum ob peb leeg tuaj ua ke kawm Vajtswv txojlus, thiab tej uas yuav tsum ceevfaj nyobtsam tsis muaj nujnqis pestsawg.

Zaj 11 Txoj kevcai npaj lus qhuabqhia

61. I Peb twb kawm Yexus tej lus qhia thaum nws nrog Daim duab 16 nws cov thwitim nyob pem roob. Yexus veei vog tus Xyov, kuv yuav ghia uas qhuabqhia zoo heev dua ntais tej xibhwb qhia zaj dabtsi thiaj li zoo. Vajtswv txojlus huv tibsi. Cov thwjtim thiab cov pejxeem puavleej nyiam nloog Yexus qhuab- qhia. a. Tej lus uas Yexus qhia pem roob nyob qhovtwg hauv Vajtswy phau ntawy? b. Peb muab tej lus uas Yexus qhia pem roob faib ua pestsawg feem? 61. 2 Peb cia li xyuas dua ib zag uas hais txog Yexus tei lus qhuabqhia. Koj cia li nthuav Vajtswy phau ntawy rau Lukas tshooi 24 thiab cia nws ghib nws 111 rau tshooj ntawd. Thaum Yexus sawy hauy ghoytuag roy gab los lawm, muaj ib hnub nws nrog 2 tug thwitim taug kev mus tom lub zos Ema-us. Yexus qhia txhua zai hauv 111 1/1 uas hais txog nws rau 2 tug ntawd nloog (ngi 27). Thaum Yexus ncaim nkawv mus dua lwm ghov lawm, nkawv hais tias, nws nrog wb tham thiab qhia tej zaj uas nyob hauv rau wb nloog (ngi 32). 61. 4 Ngi 45 hais tias, Yexus qhia rau lawy totaub tej lus uas nws nrog nkawy tham thiab qhia tej zaj uas nyob hauv 61. 5 Yog li ntawd peb thiaj paub hais tias, Yexus siv_____. Ua nws tej lus qhuabqhia lub hauvpaus. Tsimnyog peb siv dabtsi ua peb tej lus qhuabqhia lub hauvpaus? 61. 6 Koj cia li sau tus cim ✓ no rau tej uas tsimnyog peb siv ua lub hauvpaus thaum peb ghuabghia. a)____ tej uas peb ua npausuav b)____ tej phau ntawy uas tus ntseeg sau c)___ Vajtswv phau ntawv d)___ lwm tus tej lus qhia e)____ tej uas peb muaj tswvyim xav rau nruabsiab

61. 7 Yeej muaj tej lus pivtxwv, tej lus yamntxwv thiab tej uas neeg piav hais txog lawv lub neej uas zoo siv thaum peb qhuabqhia. Tiamsis peb tsuas siv tej no kom neeg totaub Vajtswv zaj uas peb qhia xwb. Peb tsis txhob siv tej zaj no ua tej lus qhuabqhia lub hauvpaus. Vajtswv txojlus yeej tseemceeb dua tej lus uas peb qhia.

Koj cia li xyuas 3 co lus uas sau nramqab no, koj mam li teb tej lus nug.

Lus qhuabghia A.

61

los ntseeg Yexus

2 leeg qhia lawv lub neej txij thaum nkawv

Siv siihawm

20 feeb

los niseeg i exus	20.100
Tus qhia nyeem 3 nqi hauv Vajtswv phau ntawv tiamsis tsis phim rau tej uas nkawv hais	3 feeb
Tagnrho	23 feeb
Lus qhuabqhia B	
Tus qhia hais 2 zag lus kom sawvdaws luag thiab zoo siab.	5 feeb
Tus qhia piav txog ib tug ntseeg uas twb zoo mob lawm	15 feeb
Tus qhia nyeem 2 nqi hauv Vajtswv phau	5 feeb
Tagnrho	25 feeb
Lus qhuabqhia C	
Tus qhia muab ib zaj hauv Vajtswv phau ntawv txhais lub ntsiab	15 feeb
Tus qhia muab tej uas nws qhia ntawd qhia kom phim tej neeg lub neej niajhnub nimno	5 feeb
Nws nyeem 1 nqi hauv Vajtswy phau ntawy uas phim rau nws tej lus qhuabqhia	3 feeb
Tagnrho	<u>23 feeb</u>
Tej lus qhuabqhia ntawd cov twg qhia Vajtsw Cov	
Cov twg siv Vajtswv phau ntawv ua tej lus q Cov	huabqhia lub hauvpaus ntau dua?
8 Yog peb qhuabqhia raws li Yexus qhuabqhia, tsis tau ib zag uas zoo qhuabqhia.	peb yuav tsis ntshai hais tias, nyob tsam peb nrhiav
Peb yuav nrhiav tej uas peb yuav qhia qhovtw	g? Hauv
nyob tsam cov uas nloog yuav totaub hais tias,	lub ntsiab tiag, tiamsis yog peb ua li ntawd xwb, tej ntawd phim rau tej neeg uas nyob thaum ub, tsis Qhov tseemceeb peb qhia Vajtswv txojlus rau qhov neeg coj tau lawv lub neeg kom haum Vajtswv siab,

siab. Nqi 15 hais tias, Vajtswv phau ntawv yuav pab neeg kom dim neeg lub

Koj cia li nthuav Vajtswy phau ntawy rau 2 Timautes 3:15-17. Koj cia li nyeem tej nqi ntawd thiab cia phau ntawv nws qhib nws rau zaj ntawd. Zaj ntawd qhia 2 yam uas yuav pab neeg hloov

thiab yuav pab kho tej uas cov ntseeg yuamkev ua txhaum.

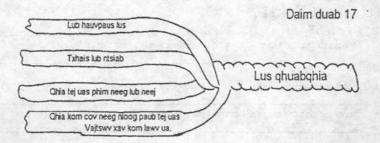
61.10	Yog li ntawd peb yuav tsum neo ntsoov hais tias, peb tej lus qhuabqhia pab tau kom neeg neeg lub Ib yam li hais tias, cov neeg uas tseem coj raws li txoj qub kevcai thaum lawv nloog lus qhuabqhia lawv yuav cia siab rau Yexus thiab lees yuav Yexus ua lawv tus
61.11	Thaum peb qhia Vajtswv txojlus rau cov neeg uas tseem tsis tau los ntseeg peb qhia kom lawv ua dabtsi? Kom lawv rau Yexus thiab nws ua lawv tus
61.12	Muaj dua ib qho tseemceeb uas <u>2 Timautes 3</u> qhia. <u>Ngi 17</u> hais tias, Vajtswv phau ntawv qhia kom tus uas ua Vajtswv txoj haujlwm txhij txhua thiab ib puas tsav yam haujlwm
61.13	Peb qhia Vajtswv txojlus rau cov ntseeg kom lawv paub Vajtswv heev zujzus, thiab kom lawv coj tau lawv lub neej haum Vajtswv siab. a. Thaum peb qhia Vajtswv txojlus rau cov tsis ntseeg peb xav kom lawv los
	b. Thaum peb qhia Vajtswv txojlus rau cov ntseeg, peb xav kom lawvheev zujzus ntxiv.
61.14	Thaum peb apaj tseg yuav qhuabqhia, peb yuav tsum nrhiav tej lus qhia lub hauvpaus qhovtwg? Hauv
61.15	a. Thaum peb qhia Vajtswv txojlus rau cov tsis ntseeg, peb xav kom lawv los
61.16	Yog peb niaj zaus siv Vajtswv txojlus ua tej lus qhia lub hauvpaus, peb yuav nrhiav tau tej zaj zoo qhia mus li, tsis tu ncua ib zaug li. Koj puas tau hnov dua ib tug uas qhia zoo li uas hais nramqab no?
	Nws nyeem ib zag hauv Vajtswv phau ntawv tag, nws txawm cia li nyeem dua ib zag ntxiv. Nws tsis hais tias, 2 zag ntawd sib phim li cas. Tomqab ntawd nws txawm cia li nrhiav dua ib zag ntxiv mam li nyeem. Nws nyeem zaj ntawd tag nws nrhiav dua ib zag ntxiv hauv Vajtswv phau ntawv phau qub. Tomqab ntawd nws kom ib tug hauv pawg ntseeg nyeem ib zag ntxiv hauv Vajtswv phau ntawv. Thaum tus ntawd nyeem tas, tus qhia hais txog ib nqi ntxiv tiamsis zaum no nws tsis nrhiav nqi ntawd hauv Vajtswv phau ntawv. Tomqab ntawd nws cia li hais ib nqi uas nws twb cim rau nruab siab lawm, nws mam li kom cov ntseeg nrhiav ib nqi ntxiv hauv Vajtswv phau ntawv thiab kom lawv tib txhij nyeem ua ke. Tomqab ntawd nws nrhiav ib zag ntxiv hauv Vajtswv phau ntawv thiab hais tias, zaj 9 ntawd yog zaj tagnrho uas nws nyeem rau sawvdaws nloog.
	Yog koj nloog tus ntawd qhia koj yuav xav li cas? a) Koj yuav totaub zoo thiab cim tau tej zaj uas tus qhia hais. b) Koj yuav nkees nloog. c) Koj yauv tsis paub hais tias, tus qhia hais zaj twg tiag. d) Koj yuav nco tsis tau ib los li.

61.17	Txawm yog ib zag lus hauv Vajtswv phau ntawv muaj ob peb nqi los, zaj ntawd muaj tib lub ntsial xwb. Thaum koj npaj yuav qhuabqhia, tej lus nramqab no, nqi twg thiaj zoo. a) Koj yuav siv ntau zaj hauv Vajtswv phau ntawv. b) Koj cia li hais koj, tsis siv Vajtswv phau ntawv. c) Koj cia li siv ib zag hauv Vajtswv phau ntawv xwb.
61,18	1.Tej lus qhuabqhia nramqab no nqi twg phim rau tus uas siv ib zaj qhuabqhia xwb? a)Tej lus qhuabqhia uas hais txog tus yaj uas ploj lawm, Nikaudemaus thiab tus pojniam Xamalis. b)Tej lus qhuabqhia uas hais txog tej uas Ntxwgnyoog ntxias Yexus tom roob mojsab qhua. c)Tej lus qhuabqhia uas hais txog lub nyiaj uas poob lawm, Xibhwb Povlauj los ntseeg Yexus thiab zaj uas hais txog tus Falixais thiab tus sau se uas mus pehawm Vajtswv hauv lub Tuamtsev. 2. Koj yuav tsum nco ntsoov hais tias, Hnub uas yus qhuabqhia yus siv ib zag lus hauv Vajtswv
	phau ntawv xwb thiaj zoo. Tus uas qhuabqhia tej uas Ntxwgnyoog ntxias Yexus yog tus uas qhia zoo dua ntais, rau qhov nws tsuas siv zag hauv Vajtswv phau ntawv xwb, thiab tej lus uas nws qhia puavleej yog tej lus uas muaj Vajtswv phau ntawv ua lub
61.19	Vajtswy txojlus ua tau rau neeg hloov siab hloov ntsws thiab hloov lawy lub neej huv tibsi. Cov neeg uas nloog lus qhuabqhia lawy txawj hloov li no -
	Muaj neeg hloov siab los ntseeg. Muaj neeg cog lus tseg rau Vajtswv hais tias, nws yuav muab tej nyiaj uas nws khwv tau pub rau Vajtswv ntau dua yav tas los lawm. Muaj cov ntseeg tsis txajmuag ua timkhawv qhia Yexus zaj rau lwm leej lwm tus lawm. Muaj cov ntseeg uas yuav kovyeej dab Ntxwgnyoog tej lus ntxias heev dua yav tas los lawm. Muaj neeg tso tseg tsis taug xaiv lawm. Muaj neeg pib xav txog tej uas nws pab tau cov neeg txomnyem. Muaj neeg muab siab rau yuav kawm Vajtswv phau ntawv ntau dua yav tas los lawm. Muaj neeg pib tuaj nrog cov ntseeg thov Vajtswv ua ke. Peb qhuabqhia ib zag puas yuav pom neeg hloov siab thiab hloov lub neej npaum li uas hais pemtoj? a) nyaj tsis tau tas npaum li ntawd b) nyaj yuav tau c) tej zaum yuav tau
61.20	Peb yeej paub hais tias, thaum peb qhia ib zag lus twg, peb yeej yuav tsis pom neeg hloov siab hloov ntsws thiab hloov lub neej tagnrho uas hais li pemtoj. Yog li ntawd peb yuav tsum qhuabqhia li cas peb tej lus qhia thiaj tawg paj, txi txiv haum Vajtswv siab? a) Peb tsis txhob qhia Vajtswv txojlus ntxiv b) Peb cia li qhia ib zag lus ob peb zaug saib puas yuav muaj neeg hloov lub neej kom zoo tagnrho. c) Peb cia li qhia ib zag lus txhua txhua xwb. Yog peb xav kom neeg hloov siab los ntseeg Yexus peb yuav tsum qhia kom phim cov neeg uas tseem tsis tau los ntseeg. Yog peb xav kom cov

61.21	Peb twb pom lawm hais tias, tsimnyog peb muab zag lus hauv Vajtswv phau ntawv los qhia. Nimno peb pom hais tias, zaj lus ntawd yuav tsum phim rau yam uas peb xav kom neeg hloov thaum lawv nloog lus qhuabqhia.
61.22	Thaum peb qhia cov neeg uas tseem tsis tau ntseeg Yexus, peb yuav tsum qhia ib zag uas yuav pab lawv los
	Thaum peb qhia cov ntseeg peb yuav tsum qhia ib zag uas yuav pab lawv kom lawv paub heev zujzus ntxiv.
61.23	Qhov tseemceeb peb yuav tsum ua tib zoo txhais zaj uas peb qhia kom sawvdaws paub lub ntsiab. Tsis yog li ntawd xwb, peb yuav tsum qhia hais tias, thaum sawvdaws nloog lus qhuabqhia tag, Vajtswv kom lawv ua dabtsi?
	Thaum peb txhais Vajtswv txojlus twb yog peb qhia tej uas Vajtswv txojlus hais thiab lub ntsiab qhia li cas.
	Thaum peb qhia kom sawvdaws paub hais tias, Vajtswv kom lawv ua dabtsi twb yog peb qhia kom sawvdaws nyias xyuas nyias lub siab saib, Vajtswv kom nyias ua dabtsi raws li tej lus qhuabqhia ntawd.
	Tej lus uas sau nramqab no peb muab tawm hauv zaj lus qhia hais txog tej uas Ntxwgnyoog ntxias Yexus tom tiaj suabpuam. Koj cia li ua tib zoo xyuas tej lusntawd koj mam li sau "txhais" lossis sau "ua dabtsi" kom phim.
	a)Ntxwgnyoog ntxias Yexus 40 hnub
	b) Muaj qee zaus Ntxwgnyoog ntxias peb ib yam nkaus li nws ntxias Yexus c) Yexus tsis kam siv nws lub hwjchim uas nws muaj sib npaug zos li Vajtswv kom nws tsis
	txhob raug kev txomnyem.
	d) Peb tsis txhob siv tej tswvyim uas Vajtswv pub rau peb kom peb tau zoo xwb. e) Ntxwgnyoog twb siv Vajtswv txojlus lo puav raws li nws pom zoo.
	f)Peb yuav tsum ceevfaj nyobtsam peb siv Vajtswv txojlus raws li peb pom zoo xwb.
61.24	Peb yuav tsum xub txhais Vajtswv txojlus mam li qhia kom neeg paub ua dabtsi. Muaj qee zaus yus cia li txhais tagnrho zaj lus qhia mam li qhia kom neeg paub ua dabtsi. Muaj qee zaus yus txhais ib qho tag, qhia kom neeg paub ua dabtsi, mam txhais ib qho ntxiv, qhia kom neeg paub ua dabtsi, cia li ua li ntawd kom tag zaj lus uas yus qhia.
	Koj cia li xyuas tej lus nramqab no koj mam li sau "txhais" lossis sau "ua dabtsi" kom phim. a) Yexus siv Vajtswv txojlus thiab Vajtswv tus Ntsujplig lub hwjchim nws thiaj kovyeej Dab Ntxwgnyoog.
	b)Yog peb siv Vajtswv txojlus thiab Vajtswv tus Ntsujplig lub hwjchim peb yuav kovyeej Ntxwgnyoog ib yam li Yexus.
	Qhov uas peb xub txhais Vajtswv txojlus uas ntej mam li qhia kom neeg paub ua dabtsi puas zoo?
51.25	Txhua zaus uas peb qhuabqhia peb yuav tsum nco ntsoov muaj 2 qho ntawd huv tibsi. Ohov 1 - peb Vajtswv txojlus lub

	Ohov 2 - peb kom neeg paub
51.26	Thaum peb pib qhuabqhia tsimnyog peb hais <u>lub hauvpaus</u> kom sawvdaws paub hais tias, peb yuav qhia zaj lus twg. Thaum tus qhia nws sawv yuav pib qhia Vajtswv txojlus, cov neeg uas tuaj ua ke lawv xav txog ntau yam, tej no thiaj tabkaum lawv, lawv nloog tsis tau lus qhuabqhia.
	Koj ua tib zoo xyuas tej lus nramqab no saib thaum koj qhuabqhia koj xav kom sawvdaws xav txog dabtsi.
	a) tej uas lawy yuay noj yuay haus
	b) lwm leej hauv pawg ntseeg nyob li cas
	c) tus qhia lub suab hais lus tsis meej pestsawg
	d)tej uas Vajtswv tabtom hais rau lawv
	e) tej haujlwm tom tsev uas lawv ua tsis tau tiav
	f) tej nyiaj uas lawv khaws cia tom tsev, nyobtsam muaj tubsab nyiag.
61.27	Koj txhobtxwm qhia kom sawvdaws xav txog tej lus qhuatqhia thiab tej uas Vajtswv kom lawv ua. Yog li ntawd koj yuav tsum hais tej lus uas sawvdaws tsim dheev thiab xav nloog. Peb paub hais tias, Vajtswv txojlus yeej tseemceeb dua tej uas neeg xav hauv nruabsiab huv tibsi, tiamsis thaum koj tabtom qhia, tej zaum muaj neeg muaj teebmeem uas lawv suav hais tias, yog yam uas tseemceeb heev, lawv thiaj xav hais tias, tej lus uas koj qhia yeej tsis phim rau lawv tej teebmeem
	ntawd, lawv thiaj tsis nloog tej lus qhuabqhia. Piv hais tias, thaum koj pib qhia koj cia li hais tias, "Hnub no kuv yuav qhia txog peb tej kev txhaum", muaj pestsawg leej yuav xav nloog? a) txhua leej
	b) tsuas yog tei neeg uas muab siab npuab Vajtswv xwb
	c) tej neeg uas yeej ib txwm tsis lees hais tias. lawv yog neeg ua txhaum
61.28	Tej neeg uas yeej ib txwm tsis lees hais tias, lawv yog neeg uas ua txhaum, tej neeg ntawd yeej yog cov uas peb xav kom ua tib zoo nloog lus qhuabqhia ntag. Yog li ntawd peb yuav tsum ua tib zoo hais lub hauvpaus lus kom sawvdaws tsim dheev thiab kom lawv xav nloog saib peb hais li cas. Thaum lawv tig pobntseg nloog lawm peb tau Vajtswv txojlus lub ntsiab.
61.29	Koj cia li xyuas tej lus nramqab no mam li sau tus cim ✓ no rau tej lus uas koj pom hais tias, zoo
	siv ua lub hauvpaus lus. a) Muaj ib zag hais txog 3 leeg uas koom ua tib tug Vajtswv ua tsis yoojyim totaub
	b) Muaj ib zag uas hais txog neeg lub neej niajhnub nimno uas phim rau Vajtswy txojlus uas yus tabtom yuav qhia.
	Tei lus pas hais tias Vaitswy txoilus muai nuinoi heev rau tus uas hnov thiab ua raws li
	d) Yus muab tei uas neeg niaihnub xav thiab tei uas Vajtswy txojlus hais los sib piv
	e) Yus muab ib yam dabtsi rau sawvdaws saib xws li, ib lub nyiaj, lossis khaub rhuab lossis lub pobzeb kom phim Vajtswy txojlus uas yus yuav qhia.
61.30	Thaum koj hais <u>lub hauvpaus lus</u> tag thiab sawvdaws tabtom nloog ntsoov lus qhuabqhia, koj cia li Vajtswv txojlus lub ntsiab thiab qhia kom sawvdaws paub hais tias, Vajtswv kom lawv dabtsi.
	V-i arbigu tai lue ghia lub hauynaus ghoytwa?

	c. Thaum peb qhia ib zag lus peb yuav pom neeg hloov siab hloov ntsws thiab hloov lub nee huv tibsi lossis peb ua tib zoo qhia kom neeg hloov tib qho xwb? Hloov	
61.32	Thaum peb pib qhuabqhia peb yuav tsum ua tib zoo npaj lus dabtsi ua ntej? Lus	
61.33	Vim li cas peb yuav tsum ua li ntawd? Kom sawvdaws thiab ua tib zoo	
61.34	Koj cia li sau ob peb los lus qhia ib los Lub keeb chiv uas yuav kom cov nloog tsim dheev thiab ua tib zoo nloog lus qhuabqhia.	
61.35	Peb kawm los lawm hais tias, txhua zaus uas peb qhuabqhia peb yuav tsum nco ntsoov muaj 2 qho tseemceeb. <u>Qhov 1</u> - Peb Vajtswv txojlus lub	
61.36	Koj rov qab xyuas <u>daim duab 16</u> koj mam li sau ob peb los lus qhia hais tias, daim duab ntawd piv txog tej kevcai twg thaum peb npaj yuav qhuabqhia. (Koj npaj zaj no cia mam li mus nrog cov kawm sib tham.)	
61.37	Ob hnub ntawd peb kawm ib txog kevcai muab ib zag lus los faib ua tej feem. Muaj dua ib txog kevcai uas yuav pab peb thaum peb npaj lus qhuabqhia. Txoj kevcai ntawd yog yus muab ob peb feem los ua ke ua ib zag lus. Ob txog ntawd - Yus muab ib txog hlua uas muaj ob peb txog ntswj ua ke los nthuav. Thiab yus muab ob peb txog hlua ntswj ua ke ua txog loj.	
61.38	Koj cia li sau hais tias, 2 txog kevcai npaj lus qhuabqhia ntawd yog li cas. 1. Yus muab ib zag lus los faib ua ua ib zag lus. 2. Yus muab ob peb feem los ua ib zag lus.	
61.39	Koj cia li xyuas tej lus nramqab no koj mam li sau tus cim ✓ no rau 4 qho uas zoo siv thaum yus npaj lus qhuabqhia. a) lub hauvpaus lus	
	b) tej lus uas yus lam hais kom cov nloog luag c) txhais zaj uas yus qhia d) qhia tej uas phim rau neeg lub neej niajhnub nimno e) qhia yus lub neej ntev ntev f) qhia kom cov nloog paub tej uas Vajtswv kom lawv ua	



- 61.40 Nimno nyaj koj totaub txoj kevcai tshiab uas peb nyuamqhuav kawm. Koj cia li xyuas <u>daim duab</u>
 17 nramqab no. Muaj 4 txog uas ntswj ua ke ua ib zag lus qhuabqhia.Koj cia li sau 4 txog ntawd lub npe rau nramqab no.

 - 3. Qhia tej uas phim rau neeg _____ niajhnub nimno
 - 4. Qhia kom cov nloog paub tej uas _
- 61.41 Thaum peb npaj yuav qhuabqhia muaj dua ib yam tseemceeb uas peb yuav tsum ua. Nyias yuav tsum npaj nyias siab. Peb twb kawm los lawm hais tias, thaum peb yuav coj cov ntseeg thov Vajtswv, peb yuav tsum xub npaj peb lub siab tseg mam li coj. Thaum peb yuav qhia Vajtswv txojlus peb yuav tsum npaj peb lub siab ib yam nkaus li ntawd.

Peb yuav tsum npaj li cas thaum peb yuav qhuabqhia?

- I. Nrhiav ib zag hauv Vajtswv phau ntawv uas ______ pom zoo peb qhia.
- 2. Thov _____ pab peb.
- 61.42 Txhua zaus uas koj npaj lus qhuabqhia, zaj lus ntawd yuav zoo li ib yam uas yus nyuamqhuav tsim dua tshiab. Thaum koj ua tib zoo npaj thiab koj thov Vajtswv tus Ntsujplig pab koj lawm, tej lus uas koj qhia yuav txawv li lwm zaus. Txawm yog koj twb qhia dua zaj lus ntawd ib ob zaug lawm los puamchawj, zaum no yuav zoo li thawj thawj zaug uas yus qhia zaj ntawd.

Koj yuav tsum nco ntsoov npaj tej _____ uas yuav kom cov neeg uas nloog tsim dheev thiab xav nloog. Cia li hais ob peb los lus kom neeg paub hais tias, Vajtswv txojlus phim rau lawv ____ niajhnub nimno. Koj ua tib zoo npaj lus ____ lub ntsiab thiab xyuas saib koj yuav hais li cas sawvdaws thiaj paub tej uas Vajtswv kom lawv ua.

Koj yuav tsum nco ntsoov 2 txog kevcai uas yuav pab yus npaj lus qhuabqhia.

- 1. Muab ib zag lus faib ua tej feem.
- 2. Muab ob peb feem los ua ke ua ib zag lus.

TO .	1	4	77 .	4 4
1 ei	IUS	twv	Lai	11
	0.00	0.0000		- enver

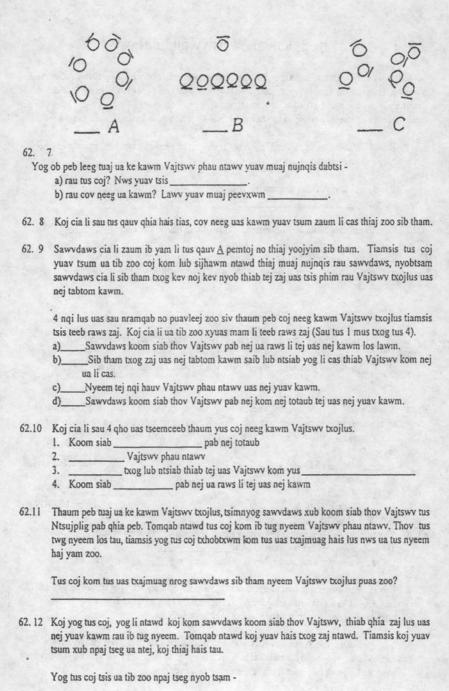
1.	Peb yuav nrhiav tej uas peb yuav qhia qhovtwg? Thaum peb npaj yuav qhia Vajtswv txojlus peb yuav muab pestsawg zaj los qhia?
	among been then have a sign of another been have a sign of a sign
3.	Thaum peb qhuabqhia peb xav kom cov nloog hloov siab hloov ntsws npaum li cas.
4.	Thaum peb qhia cov neeg uas tseem tsis tau los ntseeg peb xav kom lawv hloov siab li cas?
	Thaum peb qhia cov ntseeg peb xav kom lawv hloov siab li cas?
í.	Vim li cas tsimnyog peb hais Lub keeb chiv mam li qhia lub ntsiab?
	Koj cia li sau ob peb los lus uas zoo siv ua Lub keeb chiv.
1.	Peb twb kawm txog txoj hlua uas muaj ob peb txog ntswj ua ke ua ib txog loj. Thaum peb qhuabqhia peb muab txoj twg los ua ke ua lus qhuabqhia? 1.
	2.
	3. 4.
	Peb yuav tsum txhais zaj uas peb qhia kom sawvdaws paub lub ntsiab. Tsis yog li ntawd xwb, peb yuav tsum qhia li cas ntxiv thiab?
	Peb yuav tsum npaj li cas thaum peb yuav qhuabqhia? 1

Zaj 12 Cov neeg kawm Vajtswv phau ntawv

Muaj ib txhia neeg lawv zoo siab kawm Vajtswv phau ntawv tiamsis lawv tsis kam qhia Vajtswv txojlus, lawv hais tias, lawv tsis muaj tswvyim qhia, thiab lawv tsis muaj peevxwm sawv tabmeeg sawvdaws qhia. Tiamsis yog nej cov hais li ntawd nej tsis txhob txhawj, tej uas nej kawm hauv Zaj 11 yeej yuav pab nej thaum nej coj ob peb leeg uas tuaj ua ke hauv ib lub tsev kom lawv paub kawm Vajtswv txojlus.

62. 1	qhia ob peb leeg uas xav kawm Vajtswv txojlus.	cov fiseeg coop co	ooo, tus mawu 200 siao
	Raws li koj xav, yus qhia neeg coob lossis qhia neeg ts Qhia neeg	awg yam twg nyu	aj dua?
62. 2	Tus uas ntshai tsis kam qhia neeg coob, tus ntawd kam	qhia rau tej neeg	xwb.
62. 3	Thaum cov ntseeg coob tuaj ua ke pehawm Vajtswv, la uas lawv tsis totaub lossis nug yam ub yam no. Tiamsi txojlus hauv ib lub tsev,	wv tsis muaj peev s yog ob peb tug t	xwm nug tus uas qhia tej uaj ua ke kawm Vajtswv
	a) tsuas muaj tus coj muaj peevxwm hais lus.		dew in total
	b) tsuas muaj tej neeg uas kawm txawj kawm nts	se thiaj muaj peev	xwm hais lus.
	c) sawvdaws puavleej muaj peevxwm hais lus th	iab nug yam ub ya	am no.
62. 4	Thaum Yexus qhia cov pejxeem, Yexus cia lawv nug ya tej teebmeem uas ua rau lawv nyuajsiab. Koj cia li xyu cim ✓ no rau tej nqi uas yus pom hais tias, Yexus nrog lawv. a) Mathais 16:13-16 b) Mathais 19:16-21 c) Mathais 22:1-14 d) Mathais 22:16-21	uas tej nqi nramqa	b no koj mam li sau tus
62, 5	a) rau tus uas coi rau ghov nws tsis tshua		
62. 6	b) rau cov neeg uas kawm rau qhov lawv muaj peevx. Peb xav kom cov ntseeg txhua leej txhua tus kawm Va leeg tuaj ua ke kawm lawv muaj peevxwm nug yam u tham txog tej uas lawv totaub thiab tej uas lawv tsis tot Yog peb ua tib zoo xyuas, peb yuav pom hais tias, o	ijtswv txojlus. Yo b yam no, thiab la aub. qhovchaw uas no	og li ntawd, yog ob pet awv muaj peevxwm sib eeg zaum thaum lawv

zaum ua ke, pawg twg zaum li cas thiaj muaj nujnqis heev dua.



- 1. Sawvdaws yuav tham mus tham los tsis muaj hauvpaus hauvntsis dabtsi lossis -
- 2. Sawvdaws yuav nyob twjywm, tsis muaj leejtwg paub yuav hais li cas.

Thaum koj npaj zaj uas sawvdaws yuav kawm, tsimnyog koj sau tej lus uas zoo nug sawvdaws cia ua ntej. Tej nqi nug li ntawd yuav tsum yog tej uas kom sawvdaws xav txog zaj ntawd lub ntsiab thiab tej uas phim rau lawv lub neej. Tsimnyog tej nqi nug kom sawvdaws nyias nrhiav tau nyias lub ntsiab hauv Vajtswv txojlus.

Thaum koj npaj koj yuav tsum ua tib zoo xyuas saib yam twg tseemceeb heev hauv zaj lus uas nej yuav kawm. Tej kevcai kawm Vajtswv txojlus uas koj twb kawm los lawm yuav pab koj npaj.

Yog koj yuav coj ib pab neeg kawm zaj lus pivtxwv uas hais txog tus neeg Xamalis siab zoo koj cia li nyeem <u>Lukas 10:30-37</u> kom koj nco ntsoov hais tias, zaj no qhia li cas. Nimno koj cia li nyeem tej lus nramqab no koj mam li sau tus cim ✓ no rau tej nqi uas koj pom zoo siv thaum koj pab sawvdaws kawm zaj no.

- Thaum twg yus taug kev ib leeg xwb yus yuav tsum ceevfaj rau qhov pheej muaj neeg siab phem tos yus kev.
- b) Tus neeg Xamalis ua tib zoo pab tus uas raug kev txomnyem.
- c) Txawm yog tus uas raug tubsab ntaus nws yog haivneeg uas ntxub cov neeg Xamalis los, tus neeg Xamalis ntawd tseem zoo siab pab nws.
- Tus neeg Xamalis tsis khuvxim nws lub dag lub zog thiab nws tej nyiajtxiag thaum nws pab tus uas tub sab ntaus.
- 62.13 Zaj lus uas hais txog tus Xamalis siab zoo muaj 3 qho uas tseemceeb heev.
 - 1. Tus Xamalis siv nws lub dag lub zog thiab nws tej nyiajtxiag pab tus uas tubsab ntaus.
 - 2. Tus Xamalis pab tus uas cov neeg Xamalis suav hais tias, yog yeebncuab.
 - 3. Tus Xamalis tsis khuvxim tej uas nws siv pab tus uas tubsab ntaus.

Tej lus uas sau nramqab no puavleej zoo siv thaum yus nug cov uas kawm hais txog zaj no kom lawv nrhiav tau lub ntsiab hauv Vajtswv phau ntawv. Koj cia li xyuas tej lus koj mam li sau hais tias, tej kab lus twg phim rau 3 nqi uas sau pem tej no. Koj cia li sau tus 2 yog tej lus ntawd phim rau nqi 2 pemtoj, (sau rau kab dub sablaug xwb).

- a) ____Cov neeg Yudais thiab cov neeg Xamalis puas sib hlub?
- Tus Xamalis cia li nrog tus uas tubsab ntaus sib tham xwb lossis nws puas ua ib yam dabtsi pab rau thiab?
- c) Puas tsimnyog peb pab peb cov kwvtij thiab peb cov phooj ywg xwb lossis peb yuav tsum pab lwm leej lwm tus thiab?
- d) Yog peb hlub lwm tus ib yam nkaus li tus neeg Xamalis hlub, peb yuav siv peb lub dag lub zog thiab peb tej nyiajtxiag lossis tsis siv?
- e) Yog peb hlub tus uas txomnyem tiamsis tsis ua ib yam dabtsi pab nws, qhov ntawd puas haum Vajtswy siab?
- f) _____Tus neeg Xamalis siv dabtsi nws thiaj pab tau tus uas tubsab ntaus?
- 62.14 Peb twb kawm los lawm hais txog tej qhov tseemceeb uas yus yuav tsum npaj thaum yus yuav qhia Vajtswy txojlus.
 - 1. Muaj lus _____-

	3. Yus xyuas tej uas Vajtswv kom sawvdaws
62.15	Thaum yus coj neeg kawm Vajtswv txojlus yus yuav tsum paub txhais thiab paub tej uas Vajtswv kom sawvdaws ua.
	62.13 muaj lus txhais lub ntsiab thiab muaj lus hais txog tej uas Vajtswy kom peb ua. Koj cia li rov qab xyuas pemtoj 62.13 koj mam li sau lo lus "txhais" lossis sau "ua" rau tej kab dub uas seem kom phim.
	(Koj nco ntsoov xyuas tej lus teb.)
62.16	Tej lus nug uas yoojyim teb yog tej uas yus teb tau raws li Vajtswv txojlus hais. Yog li ntawd 3 nqi nramqab no nqi twg thiaj yoojyim teb?
H. This	a) tej lus uas nug txog tej uas Vajtswv txojlus qhia b) tej lus uas nug txog tej uas txhais Vajtswv txojlus
	c) tej lus uas nug txog tej uas Vajtswv kom peb ua
62.17	Tsis yog txhua leej uas tuaj kawm Vajtswv phau ntawv thiaj muaj tswvyim teb tej lus nug. Txawm yog li ntawd los, koj yuav tsum pab cov neeg uas tsis paub teb kom lawv majmam paub teb. Koj yuav tsum txhobtxwm nug tej neeg ntawd tej uas yoojyim teb, thiab cia tej neeg uas twb kawm Vajtswv txojlus los lawm teb tej lus nug uas muaj ntsis nyuaj.
	Koj cia li xyuas 3 nqi nramqab no koj mam li sau lo lus "yoojyim" lossis sau "nyuaj" rau 3 nqi ntawd kom phim.
	a)tej lus uas nug txog tej uas Vajtswv txojlus hais
	b) tej lus uas nug txog tej uas txhais Vajtswv txojlus
	c)tej lus uas nug txog tej uas Vajtswv kom peb ua
62.18	Raws li peb kawm los lawm peb paub hais tias, muaj 4 qho tseemceeb uas peb yuav tsum coj kom tej uas peb kawm thiaj muaj nujnqis.
	Sawvdaws koom siab Vajtswv txojlus Vajtswv txojlus
	Tus coj nug yam ub yam no kom sawvdaws sib txog zaj uas kawm Tus coj txhobtxwm pab sawvdaws kom txhua leej paub siv lub
62.19	Thaum koj coj ib pab neeg kawm Vajtswy txojlus koj yuav pab lawy sib tham txog tej lus tseeb thiab pab lawy kawm paub hais tias, Vajtswy txojlus uas lawy kawm ntawd phim li cas rau lawy lub neej. Yog li ntawd tsimnyog koj nug tej lus uas yuav pab thawj thawj qho tseemceeb uas koj xav kom sawydaws paub. Tomqab ntawd koj ua tib zoo nug tej uas yuav kom sawydaws txog zaj uas nej tabtom kawm. Koj cia li coj ib qho zujzus li ntawd kom tag tej qhov tseemceeb uas koj xav kom sawydaws kawm.
62.20	Txoj kevcai kawm Vajtswv txojlus uas peb kawm pemtoj no yeej phim thaum peb coj ib pab neeg uas paub kawm Vajtswv txojlus. Tiamsis yog sawvdaws nyuamqhuav pib kawm, koj yuav tsum ua tib zoo piav tej uas nej yuav kawm thiab qhia lub ntsiab kom sawvdaws paub tseeb hais tias,

Vajtswv txojlus.

2. Yus _

zaj ntawd qhia li cas tiag. Koj yuav tsum ua li ntawd cov neeg uas kawm thiaj paub hais tias, zaj

uar alt	ntawd phim rau lawv lub neej li cas. Thiab koj yuav tsum nco ntsoov hais tias, cov neeg uas tsis tau kawm dua Vajtswv phau ntawv ib zaug li, lawv kawm tsis tau ntau ntau. Yog li ntawd thaum koj muab ib zag hauv Vajtswv phau ntawv los rau lawv kawm koj yuav tsum npaj a) tej qhov uas tseemceeb heev b) tej qhov uas tsis tshua tseemceeb c) tej qhov uas yus tsis piav los tau
62.21	Thaum koj nrog sawvdaws sib tham thiab koj nug tej lus uas yuav pab txhais Vajtswv txojlus thiab tej uas yuav pab sawvdaws paub hais tias, Vajtswv kom lawv ua dabtsi, tomqab ntawd koj cia li coj sawvdaws
62.22	Koj cia li sau 4 yam lus thov raws li peb twb kawm los lawm. 1
62.23	4 yam lus thov ntawd yam twg zoo thov thaum nej kawm ib zag hauv Vajtswv phau ntawv uas hais txog - a) Cov ntseeg uas yuamkev ua txhaum b) Tej uas Vajtswv niajhnub foom koobhmoov rau cov ntseeg c) Vajtswv lub hwjchim thiab qhov uas Vajtswv hlub peb d) Sawvdaws tes haujlwm hauv pawg ntseeg
62.24	Thaum sawvdaws kawm Vajtswv txojlus tag tsimnyog thov Vajtswv li cas? Thov Vajtswv kom phim zaj uas sawvdaws nyuamqhuav lawm.
62.25	Peb cia li rov qab xyuas tej uas peb nyuamqhuav kawm saib peb puas nco tej qhov tseemceeb. a) Qhov uas ob peb leeg tuaj ua ke kawm Vajtswv txojlus muaj nujnqis li cas - 1. Rau tus coj? 2. Rau cov neeg uas kawm? Lawv yuav muaj peevxwm b) Koj cia li sau tus qauv qhia hais tias, cov neeg ua kawm lawv zaum li cas thiaj zoo sib tham. c) Koj cia li sau 4 qhov tseemceeb thaum yus coj neeg kawm Vajtswv txojlus. Koj cia li teeb raws zaj. 1
62.26	Zaj 13 hais txog tej txujci tseemceeb uas Yexus ua. Yog li ntawd hnub no peb yuav npaj tseg rau qhov zaj ntawd tseemceeb heev. Peb yuav tsum xyuas ntxiv tej uas twb muaj lawm rau xyoo uas

	Yexus muaj koobmeej. Nyaj koj nco hais tias, zaj no nyob tshooj twg hauv Mathais phau ntawv. a) Zaj no nyob qhovtwg? Mathais tshooj thiab
	b) Lub ntsiab lub npe? Vajtswv haivneeg muaj
	c) Zaj xwm no hu li cas? Tej tseemceeb
62.27	Mathais tshooj 8 thiab 9 qhia tej txujci tseemceeb uas Yexus ua ntau dua lwm yam, tiamsis muaj 4 zaj lus hauv tshooj 8 thiab 9 uas tsis hais txog tej txujci tseemceeb. 4 zaj lus ntawd nws muaj nws lwm yam xwm.
	4 zaj lus hauv Mathais tshooj 8 thiab 9 muaj li no -
	a. Mathais 8:18-22 Cov neeg uas xav ua Yexus cov thwitim
	b. Mathais 9:9-13 Yexus hu Mathais los ua Yexus tus thwjtim
	c. Mathais 9:16-17 Yauhas cov thwitim nug yam ub yam no
	d. Mathais 9:35-38 Cov neeg uas ua Vajtswv txoj haujlwm muaj tsawg
	Koj ua tib zoo xyuas tej zaj ntawd saib puas phim rau nqi twg nramqab no
	a) tej txujci tseemceeb
	b) Yexus qhia pem roob
	c)Cov neeg uas ua Yexus cov thwjtim
62.28	Zaj xwm uas hais txog tej txujci tseemceeb thiab zaj xwm uas hais txog cov neeg uas ua Yexus cov thwjtim, 2 zaj no zaj twg hais ntau dua hauv <u>Mathais tshooj 8 thiab 9?</u>
	Zaj xwm hais txog
52.29	Tej txujci tseemceeb uas qhia hauv <u>Mathais 8 thiab 9</u> muaj 10 zaj sau nramqab no tiamsis sau tsis raws zaj. Koj cia li nyeem <u>Mathais 8 thiab 9</u> . Thaum koj tabtom nyeem koj cia li sau tus 1 mus txog tus 10 rau tej kab nramqab no kom raws zaj.
	Tej txujci tseemceeb -Mathais tshooj 8-9
	Yexus kho nom tus ntxhais
	2 tug txivneej raug dab
	Yexus kho tus mob ruas
	Yexus kho 2 tug txivneej digmuag
	Yexus kho Petus niamtais
	Yexus kho tus thawj tubrog tus tubqhe
	Tus pojniam uas kov Yexus lub tw tsho
	Yexus kho tus txivneej uas tuag tes tuag taw
	Yexus kho tus txivneej uas hais tsis taus lus
	Yexus txwv cua
	Tsis muaj lus teb tiamsis koj yuav pom tej zaj no teeb raws zaj hauv Zaj 13. Koj cia li kho tej uas koj sau lawm kom zoo mam li Xuas tes sau raws li uas sau nramqab no.

Xuas tes sau: Koj cia li muab cwjmem sau ib txog kab hauv qab 10 zaj xwm lub npe hauv Vajtswv phau

ntawv.

62.3	Peb pom hais tias, <u>Mathais tshooj 8-9</u> peb faib tau ua 2 feem. Feem 1 hais txog tej
	Feem 2 hais txog cov neeg uas ua
	Feem I peb faib tau ua zaj
	Thaum peb kawm zaj 13,14,15 peb yuav xyuas tej txujci tseemceeb txhij txhua.
Xua	s tes sau: Koj cia li muab cwjmem daj sau ib lub vajvoog ncig tej nqi nramqab no hauv Vajtswv phau ntawv (Tsis txhob sau ncig tej lus tsuas sau ncig tus 18,9,14,35 xwb). Thiab sau ib txog kab hauv qab 4 zaj xwm ntawd tej npe.
	ij lus twv Zaj 12
1.	Yog ob peb leeg tuaj ua ke kawm Vajtswv phau ntawv yuav muaj nujnqis dabtsi - 1. Rau tus coj?
	2. Rau cov neeg uas kawm?
2.	Koj cia li sau 4 qho tseemceeb thaum yus coj neeg kawm Vajtswv txojlus. Koj cia li teeb raws zaj. 1.
	2.
	3. 4.
3.	Tej lus nug uas txhais lub ntsiab thiab tej lus nug uas qhia tej uas Vajtswv txojlus hais, 2 yam lus nug no yam twg zoo siv ua ntej?
4.	Tej lus nug uas txhais lub ntsiab thiab tej lus nug uas qhia tej uas Vajtswv kom yus ua, 2 yam lus nug no yam twg zoo siv ua ntej?
5.	Yog tus coj yuav nug tus uas tsis tau kawm dua Vajtswv txojlus saib nws totaub li cas, tsimnyog tus coj nug txog tej uas Vajtswv txojlus hais, tej uas txhais lub ntsiab lossis tejuas Vajtswv kom yus ua? _
6.	Mathais tshooi 8-9 qhia zaj xwm dabtsi ntau dua lwm yam?
7	Muai 4 zai ntxiv hauv Mathais 8-9. 4 zai ntawd hais txog dabtsi?

Feem F

- Koj yuav paub hais tias, vim li cas muaj tej zaj uas hais txog Yexus lub neej hauv 3 phau koom xwm uas hais tsis sib thooj.
- 2. Koj yuav kawm tej txujci tseemceeb uas Yexus ua raws li muaj lus qhia hauv Mathais tshooj 8 thiab 9. Koj yuav paub qhia 5 zaj hais txog qhov uas Yexus muaj hwjchim nws thiaj ua tau tej txujci tseemceeb. Thiab paub sib tham txog qhov uas zaj ntawd yuav pab koj li cas koj thiaj paub coj koj lub neej zoo thiab paub ua Vajtswy tej haujlwm.
- 3. Koj yuav kawm paub hais tias, Mathais 9:1-8 yog ir zag tseemceeb rau qhov zaj ntawd qhia txog Yexus ob tug yamntxwv.
- 4. Koj yuav paub teb tus tsis ntseeg uas hais tias, tej uas neeg txawjntse kawm thiab pom tseeb tej ntawd qhia rau yus paub tseeb hais tias, Yexus ua tsis tau tej txujci tseemceeb raws li muaj lus hais hauv Vajtswv phau ntawv. Thiab koj yuav paub piav rau tus ntawd paub vim li cas Yexus ua tau.

Zaj 13 Vajtswy haivneeg tau Vajtswy lub hwjchim Feem 1

(Daim duab 18)

Tej zaj uas tseemceeb dua ntais yog li no:

Yexus kho ib tug neeg mob ruas - Mathais 8:1-4 Yexus kho tus thawj tubrog tus tubqhe - Mathais 8:6-13 Yexus kho Petus niamtais - Mathais 8:14-17

Muaj dua lwm zaj ntxiv -

- 1. Mathais 8:18-22
 - Yexus txwv cua 8:23-27
 - 2 tug txivneej raug dab 8:28-34
 - Yexus kho tus txivneej uas tuag tes tuag taw 9:1-8
- 2. Mathais 9:9-13
- 3. Mathais 9:14-17
 - Yailaus tus ntxhais 9:18-19, 23-26 Tus pojniam uas kov Yexus lub tw tsho 9:20-22
 - Yexus kho 2 tug txivneej digmuag 9:27-31 Yexus kho tus txivneej uas hais tsis tau lus 9:32-34
- 4. Mathais 9:35-38
- 63. 1 Hnub no peb yuav pib kawm "Vajtswv haivneeg tau Vajtswv lub hwjchim." Peb hu li ntawd rau qhov tej zaj tseemceeb hauv tshooj 8 thiab 9 yeej hais txog tej txujci tseemceeb uas _____ ua.

 Thiab 2 tshooj ntawd hais txog cov neeg uas ua Yexus cov ____
- 63. 2 Koj cia li rov qab xyuas tej txujci tseemceeb uas sau pemtoj no saib Mathais tshooi 8 thiab 9 muaj pestsawg zaj? _____ zaj

Peb yuav kawm 10 zaj ntawd ib zag zujzus. Thawj zaj hais txog tus neeg mob ruas.

Tus mob ruas

63. 3 Nyeem Mathais 8:1-4. Niajhnub nimno tseem muaj neeg mob ruas, tiamsis tau 2 xyoos no muaj tshuaj kho rau, yog leejtwg muaj mob li ntawd nws tsis sab li yav thaum ub.

Vajtswy txojlus kuj hais txog tej neeg uas muaj mob ruas, tiamsis raws li peb totaub, tej zaum tej mob ntawd yog mob daim tawy kom khaus lossis kom muaj kiay khab muaj ntsis txawy li uas peb hu hais tias, mob ruas.

Txawm yog li cas los xij, Vajtswv phau ntawv phau Levis muaj lus hais txog tej neeg uas mob ruas.







Thiab muaj lus qhia cov povthawj kom lawv paub hais tias, yog muaj neeg muaj mob ruas, cov povthawj yuav tsum ua li cas, tej mob ntawd thiaj tsis kis rau lwm leej lwm tus. Tus povthawj yuav tsum qhia tus uas muaj mob li ntawd kom nws tawm hauv zejzog mus nyob nws ib leeg tom ntug zos xwb.

Tus mob ruas uas hais hauv tshooj 8 yeej zoo li ntawd, thiab raws li cov neeg Yudais tej

kevcai nws yuav tsum tawm hauv zos mus nyob tom_

63. 4	a. Mob ruas zoo li cas? Yog ib yam mob ua rau neeg tej daim tawvlossi
	b. Yav thaum ub cov povthawj qhia li cas kom tej mob ntawd tsis txhob kis rau lwm leej lwm tus Tus mob nws yuav tsum nyob nws leeg tom xwb.
53. 5	Cov neeg Yudais suav hais tias, tej mob ruas ntawd sab heev, yog li ntawd tsis muaj leejtwg kan mus ze tus uas mob ruas. Thiab lawv paub hais tias, muaj lus sau cia hauv phau Levis kom tus mob ruas tsis txhob nrog sawvdaws nyob ua ke nyobtsam tej mob ruas ntawd kis rau lwm tus.
	Thaum txog tiam uas Yexus nyob cov Falixais tau sau ob peb txog kevcai ntxiv rau tej kevca hauv phau Levis kom sawvdaws haj yam saib tsis taus cov neeg uas mob ruas. Cov Falixais muaj qee leej muab pobzeb txawb rau cov neeg mob ruas kom tsis txhob los ze. Muaj qee leej thaum lawv pom ib tug neeg mob ruas tabtom taug kev, lawv txawm lug kev khiav kom nyob nrug deb tus mob ruas ntawd.
	Nyeem Mathais 8:3. Thaum tus txivneej mob ruas los txhoscaug ntua ntawm Yexus hauv ntej Yexus txawm ua li cas? Yexus nus nws.
3. 6	Yexus ua li ntawd kuj zoo tsis sib thooj li tej xibhwb uas qhia Vajtswv txoj kevcai ua. Tej neeg mob ruas muaj ib txhia lawv muaj kiav txhab los paug thoob plaws lawv lub cev thiab tej tes taw huv tibsi.
	Yog Yexus pom zoo nws cia li nyob nws nrug deb tus mob ruas ntawd thiab kho nws tej mob kom zoo los, Yexus yeej ua tau tiamsis Yexus tsis ua li ntawd. Yexus ua dabtsi qhia hais tias, nws hlub tus mob ruas heev kawg li? Yexus mus nws.
	Yexus cev loo tes mus tuav nkaus tus mob ruas. Tsis yog li ntawd xwb Yexus tseem kho nws tej ruas zoo hlo thiab, peb thiaj pom Vajtswv lub hwjchim.
	a. Mob ruas zoo li cas? Yog ib yam mob ua rau neeg tej daim tawvlossis muaj
	b. Yav thaum ub cov povthawj qhia li cas kom tej mob ntawd tsis txhob kis rau lwm tus? Tus mob nws yuav tsum nyob nws leeg tom xwb.
	c. Yexus ua dabtsi qhia hais tias, nws hlub tus mob ruas heev kawg li? Yexus nws nws.
	Tsimnyog peb ua Vajtswy tsaug vim niajhnub nimno Yexus tseem hlub cov neeg uas sawydaws saib tsis taus, ib yam nkaus li yav thaum ub Yexus hlub cov neeg uas raug kev mob kev nkees. Tiamsis peb yuav tsum nco ntsoov hais tias, Yexus siv peb lub neej, tej haujlwm uas peb ua, tej lus

Tus thawj tubrog tus tubqhe

63. 8	Nyeem Mathais 8:5-13. Koj cia li cia phau Mathais nws qhib nws rau zaj ntawd thiao muab <u>Luxas</u> 7:2-5 los sib piv ob zag ntawd saib hais li cas.
	Koj cia li xyuas tej lus nramqab no koj mam li sau tus cim ✓ no rau tej lus uas qhia hais tias, tus thawj tubrog ntawd yog neeg zoo li cas.
	a) Nws hlub nws tus tubqhe heev
	b) Nws yog ib tug uas ntseeg Yexus
	c) Nws hlub cov neeg Yudais heev
	d) Nws ntxub cov neeg Yudais
	e) Nws ua ib lub tsev sablaj rau cov neeg Yudais pehawm Vajtswv
	f) Nws ua ib lub tsev teev nlom rau cov neeg Loo siv
	g) Nws qhia cov neeg Loo kom lawv paub Vajtswv zaj.
63. 9	Cov neeg Yudais hais rau Yexus hais tias,koj mus pab tus thawj tubrog ntawd (Lukas 7:4).
63.10	Nyeem Mathais 8:8. Tus thawj tubrog hais li cas? Kuv yog ib tug uaskoj yuav mus hauv kuv lub tsevkoj
63.11	Muaj neeg hais tias, tsimnyog Yexus pab nws. Tiamsis tus thawj tubrog hais tias, tsis tsimnyog Yexus pab nws. Cov neeg Yudais cov txwjlaus tsis neo qab xav txog qhov uas tus thawj tubrog a) muaj siab dav pab lawv b) nws hlub cov neeg Yudais heev
	c) nws muaj lub siab mos muag nws tsis tsa nws lub hwjchim
63.12	
	a) 10 leej
	b) 100 leej
	c)1,000 leej
63.13	Nyeem Mathais 8:9. Thaum tus thawj tubrog kom nws cov tubqhe ua dabtsi lawv puas ua?
63.14	Yexus zoo siab mus tom tus thawj tubrog lub tsev, tiamsis tus thawj tubrog hais tias, tsis tsimnyog koj yuav mus hauv kuv lub tsev. Tomqab ntawd tus thawj tubrog hais txog qhov uas nws muaj cuabkav kom nws cov tubqhe ua ub ua no thiab hais txog qhov uas Yexus muaj cuabkav hais tib los lus xwb cais txawm yuav muaj raws li Yexus hais.
	Tus thawj tubrog paub hais tias, Yexus muaj cuabkav kho -
	a) cov tubrog Loo
	b) tus tubqhe uas muaj mob c) tus tubqhe tej mob kom zoo
63.15	Tus thawj tubrog muab qhov uas nws muaj cuabkav kav nws cov tubqhe thiab qhov uas Yexus muaj cuabkav kav neeg tej mob los sib piv. Thaum tus thawj tubrog kom nws cov tubqhe ua

	tej mob kom zoo hlo, tej mob yeej yuav zoo tamsim ntawd.
	a. Tus thawj tubrog paub tseeb hais tias, thaum Yexus hais tib los xwb tus tubqhe tej mob yeej yuavhlo.
	b. Tus thawj tubrog puas cia siab hais tias, Yexus kho tau nws tus tubqhe tej mob zoo?
63.16	Twb yog vim tus thawj tubrog cia siab li ntawd, Yexus thiaj hais tias, Txawm yog hauv cov neeg
	Ixayees los, kuv tsis tau pom muaj ib tug uas muaj kev npaum li tus no (nqi 10).
63.17	Thaum tus thawj tubrog pom hais tias, Yexus muaj cuabkav ua yam ub yam no, tus thawj tubrog kuj qhia hais tias, nws muaj kev ntseeg heev dua cov neeg
63.18	a. Thaum tus thawj tubrog hais tias, nws yog tus uas tsis tsimnyog Yexus mus hauv nws tsev, luag thiaj paub hais tias, tus thawj tubrog txo nws lub
	b. Thaum tus thawj tubrog hais tias, nws muaj cov hlob uas saib xyuas nws, luag paub hais tias, tus thawj tubrog nws lub hwjchim.
63.19	Yexus hais tias, tus thawj tubrog muaj kev ntseeg heev. Nyeem Mathais 8:8. Koj mam li sau tus cim ✓ no rau ob nqi nramqab no kom phim tej uas tus thawj tubrog cia siab hais tias, Yexus ua tau.
	a) kho tau tus mob uas nyob deb
	b) yuav tsum yog Yexus kov kiag, tus mob thiaj yuav zoo c) Yexus hais ib los xwb tus mob yuav zoo hlo
	d) Yexus tsuas kho tus uas ua neeg ncajncees xwb
	e) Yexus tsuas kho neeg Yudais xwb
53.20	Nyeem Mathais 8:10-12.
	a. Tej neeg uas hais hauv 2 nqi no tus twg muaj kev ntseeg heev dua?
	b. Yexus hais tias, cov neeg uas twb tsimnyog yuav mus hauv Vajtswv lub tebchaws yuav tsis tau mus hauv - cov neeg ntawd yog cov neeg Yudais. Thaum kawg luag yuav muab lawv ua dabtsi? Muab lawv pov rau hauv uas nyob sab nraud,
	c. Yexus hais tias, yuav muaj neeg coob coob tuaj puag pem hnubtuaj tuaj, thiab tuaj puag nram
	hnub poob tuaj. Lawv yuavhauvcov neeg ntawd yog lwm haivneeg.
	d. Tus thawj tubrog tus tubqhe tej mob puas tau zoo?
3.21	Tus thawj tubrog cia siab ntsoov hais tias -
	a) Txawm yog Yexus tsis tau nrog nws mus tom tsev los, Yexus tseemtau nws tus tubqhe tej mob zoo.
	b) Txawm yog Yexus tsuas hais xwb los tus tubqhe yeej yuav zoo.
	Petus niamtais
3.22	Nyeem Mathais 8:14-17. Tus uas ua npaws no yog -
	a) Petus niam b) Petus tus muam
	a view title filliaming

	c) Petus niamtais d) Petus niam pog	
53.23	a) Petus tsis tau yuav pojniam	S -
	b) Petus twb yuav pojniam lawm	
53.24	Twb tau ntev los lawm cov xibhwb uas qhia Txivplig txoj kevcai, lawv puavleej tsis yu rau qhov lawv txoj kevcai txwv tsis pub lawv yuav. Txawm yog Txivplig tus thawj l yuav pojniam thiab.	av pojniam os nws tsis
	Cov Txivplig yeej suav hais tias, Petus yog lawv cov thawj thawj tug saib xyuas la yog muaj raws li lawv hais, Petus yuav pojniam txhaum lawv txoj kevcai.	wv.Tiamsis
	Koj cia li xyuas tej nqi nramqab ro hauv Vajtswv phau ntawv koj mam li sau tus cim nqi uas hais tias, yog tus xibhwb uas qhia Vajtswv txojlus yuav pojniam, qhov txhaum.	no rau tej ntawd tsis
	a) Ct. 21:8-9 d) 1 Timautes 3:2	
	b) 1 Kaulithaus 9:5 e) 1 Timautes 3:12	
	c) Filipis 1:1	
63.25	, qhov ntawd tsis txhaum.	
63.26	26 Txawm yog li ntawd los, Vajtswv txojlus tsis tau qhia hais tias, tus xibhwb yuav pojniam thiaj zoo. Peb pom hais tias, tus uas yuav pojniam nws ua tau haujlwm zoo muaj pojniam. Tus uas tsis yuav pojniam, nws ua tau haujlwm zoo vim nws tsis tau yua	o vim nws
	Koj cia li xyuas tej lus nramqab no koj mam li sau "yuav" rau tej nqi uas hais txog t	ıs uas muaj
	pojniam, thiab "tsis yuav" rau tej nqi uas hais txog tus uas tsis tau yuav pojniam. a) Nws paub hais tias, yus tsomkwm saib xyuas pojniam menyuam nyuaj li ca pab tau tej yim uas muaj teebmeem.	s, nws thiaj
	 Nws pab tau tej ntxhais, thiab luag pojniam hauv cov pejxeem, Ntxwgnyo yoojyim ntxias nws yuamkev. 	og thiaj tsis
	c) Nws nyob qhovtwg los tau tsis tshua muaj dabtsi tabkaum nws	
	d) Thaum nws poob siab vim nws tes haujlwm tsis tawg paj txi txiv, nws po nws tsevneeg yuav txhawb nws lub zcg.	niam thiab
	e) Nws ua Vajtswy txoj haujlwm txhua hnub nws kev noj kev nyob tsis nyuaj	
63.27	Qhov uas Vajtswv txojlus qhia hais tias, Petus twb yuav pojniam qhov ntawd qhia rai hais tias, Tus xibhwb twg uas ua Vajtswv txoj haujlwm, tus ntawd yuav txhaum.	peb paub kuj tsis
63.28	28 a) Petus niamtais mob li cas thaum Yexus tseem tsis tau tuav nws tes? Nws	
JJ.20	b) Thaum Yexus tuav nws tes nws txawm ua li cas? Nws tsees los, nws lawm.	
	c) Thaum nws sawv tsees los lawm nws txawm ua li cas? Nws ua ua rau	Yexus noj

03.29	rygern Lukas 4.39. Fetus manitals da Zaub da mov thadin (wg?
	a) nws zoo mob lawm nws txawm ua tamsid
	b) nws xub mus ua yam ub yam no nws mam li : mov
	c) nws tos ntev mam li ua
63.30	Tsimnyog peb ua Vajtswv txoj haujlwm zoo li Petus niamtais. Koj cia li sau tus cim√ no rau tej lus nramqab no uas phim rau tus uas ua raws li Petus niamtais tus yamntxwv.
	Thaum twg kuv kawm tej phau RKT tiav lawm kuv mam li ua Vajtswv txoj haujlwm. Xibhwb 'es, kuv nyuamqhuav los ntseeg Yexus, koj yuav kom kuv ua haujlwm dabtsi kuv yeej zoo siab.
	c) Kuv yuav mus xyuas kuv tus kwvtij thiab qhia tej uas hnub no kuv kawm los lawm rau nws saib tej no puas yuav pab nws kom nws paub Vajtswv heev dua yav tag los lawm.
63.31	Tej uas Petus niamtais tau ua los lawm qhia kom peb ua dabtsi?
	Qhia kom peb mus ua Vajtswv txoj haujlwm raws li peb paub ua.
63.32	Nyeem Mathais 8:14-16. Raws li peb totaub Yexus nrog Petus tsevneeg nyob ib ntus. Thaum nws nyob ntawd nws kho tej neeg uas muaj mob zoo thiab nws ntiab dab tawm hauv tej neeg uas raug dab. Koj cia li ua tib zoo nyeem nqi 17. Qhov uas Yexus kho tus mob ruas, tus thawj tubrog tus tubqhe, Petus niamtais thiab txhua leej muaj mob uas neeg coj tuaj cuag Yexus, qhov ntawd raws li tus xibhwb twg tej lus?
	Nyeem Yaxavas 53:4. Yaxayas cev Vajtswv tej lus tseg cia hais tias - Nws tau tiv qees ris peb tej kev kev
Xuas	tes sau: Koj cia li muab cwjmem liab sau ib txog kab hauv qab Mathais 8:17 thiab Yaxavas 53:4. Tomqab ntawd sau lo lus "tiav lawm" ntawm Mathais 8:17 rau ib cag.
	Zaj 13 uas peb tabtom kawm no muaj ntau nqi. Yog koj muaj ntsis nkees thiab xav so, koj cia li so nimno los tau mam li kawm ntxiv.
	Yexus txwv cua
63.33	Mathais tshooi 8 thiab 9 hais txog tej txujci tseemceeb uas Yexus ua. Thaum peb xyuas tej no peb paub tseeb hais tias, Yexus muaj Vajtswv lub hwjchim Yexus thiaj ua tau. Tej zaj uas qhia hais tias, Yexus kho tej neeg uas muaj mob zoo lawm, tej zaj ntawd raws nraim li tej uas cov xibhwb uas cev Vajtswv lus thaum ub lawv qhia tseg. Tej lus uas xibhwb Yaxayas qhia tseg li ntawd nyob qhovtwg hauv Vajtswv phau ntawv?
	Tus thawj tubrog paub hais tias, Yexus muaj kho tau tej kev mob kev nkeeg. Peb cov los peb paub li no thiab.
63.34	Nyeem Mathais 8:23-27.
	a) Thaum cua daj cua dub nplawm hlob hlob ntsawj dej ntas los rau hauv lub nkoj, Yexus tabtom ua dabtsi? Yexus lawm.
	b) Thaum cov thwjtim tsa Yexus, Yexus hais li cas rau lawv? Ua cas nej yuav ua luaj li, ua cas nej tsis

	c) Tomqab ntawd Yexus ua dabtsi? Yexus		cua this	b dej.		
63.35	Koj cia li nyeem <u>Mathais 8:26</u> thiab nyeem a) Tus thawj tubrog cia siab ntsoov hais tia b) Cov thwjtim tsis cia siab hais tias, Yexus ntas lawm.	s, Yexus in	iuaj	kho _ pab kom o	o tau tej mob. cua tu thiab dej	tus ts
63.36	Nyeem nqi 27. Cov thwjtim sib tham hais l	i cas? "Tu	s no yog		<u> </u>	
63.37	Leejtwg muaj kev ntseeg heev dua? a) Tus thawj tubrog b) Yexus cov thwjtim					
63.38	Peb pom hais tias - a) Yexus muaj hwjchim b) Yexus muaj hwjchim cua thiab d Ob tug txivneej raug dab	lej				
63.39	Nyeem Mathais 8:28-34. Zaj xwm no hauv Tiamsis zaj no hauv phau Malakaus hais tia Vajtswv phau ntawv hais lus tsis sib thooj li li xyuas saib yog vim li cas tej zaj hais tsis s	s, ib tug tx no, tiamsi	vneej ra	ug dab. Mua	ij qee zaus tej z	aj hau
63.40	Peb yuav tsum ua tib zoo xyuas Vajtswv tiag.Yog muaj li no lawm yuav muaj nee tseeb.Yog li ntawd peb yuav tsum xyuas tej	g thuam h	ais tias,	Vajtswv pl	nais txawv li nau ntawv qh	ib za ia ts
	Piv ib yam li kuv hais tias, daim ntaww no da Yog muaj 2 leeg hais li ntawd peb yuav hai hais nyias tsis sib thooj.	wb, tiamsi s tias, nkav	s koj hai vv <u>hais l</u>	s tias, tsis yo us tsis sib the	og, daim ntawv ooj, lossis nkaw	no du v nyi
	Koj cia li sau ib txog kab dub txuas 2 nqi u a. Txiv duaj no liab b. Yexus yeej yog Vajtswv, tsis muaj leejtwg tsim nws c. 2 tug txivneej raug dab d. Hnub no tshav ntuj nrig		1. 2 to 2. Txi 3. Hn	ng pojniam r v duaj no da ub no los na ng tsim Yexu	j g hlob	
63.41	Peb hais tau hais tias, nqi "d" thiab nqi 3 pe Koj ua tib zoo xyuas tej uas peb tabtom yu	emtoj no, 2 av kawm n	nqi ntav ramqab i	vd hais lus_ no.		
63.42	Qhov uas yus hais lus tsis sib thooj, nws m yus <u>hais tej lus kom luv</u> nws muaj nws lub	nuaj nws lu ntsiab 2 qh	b ntsiab o ntawd	raws li peb l zoo tsis sib	hais pemtoj. Ql thooj.	nov u

Yog koj xyuas Vajtswy phau ntawy phau tshiab yay hauv ntej koj yuay pom ib daig ntawy uas qhia tej phau thiab tej tsab tej npe huv tibsi uas nyob hauv phau tshiab. Tej npe ntawd nyob rau

sablaug. Sabxis qhia hais tias, tej phau ntawv nyob rau sab daim ntawv pestsawg. Thiabnruab nrab muaj tej phau thiab tej tsab ntawv pestsawg. Thiab nruab nrab muaj tej phau thiab tej tsab lub npe tiamsis sau luv xwb. Peb sau tej npe luv kom peb sau tau sai mentsis, thiab kom zoo sau rau tej ntawv uas muaj chaw nqaim xwb.

	Koj cia li sau tej npe luv kom phim tej npe nramqub no. Mathais
	Khaulauxais
	Tshwmsim
63.43	Peb pheej niajhnub sau lossis hais <u>lus luv</u> xwb peb tsis hais txhua txhua. Piv ib yam li no - a. Niam ntxawg muab ib daig ntaub xiav txiav ua tej lub qabqwj, mam li xuas rab koob los xaws b. Niam ntxawg ua paj ntaub
	2 nqi no puavleej yog tib co lus, tiamsis nqi twg hais luv xwb? a
53.44	thiab Malakaus 5:1-20 saib 2 zag ntawd - a) hais lus txawv
	b) ib zag hais luv dua ib zag
3.45	2 zag ntawd Mathais hais luv lossis Malakaus hais luv?
3.46	Zaj lus uas hais txog tus thawj tubrog , <u>Mathais</u> hais tej lus luv dua <u>Lukas</u> . Thaum yus nyeem zaj no hauv <u>Mathais</u> yus totaub hais tias, tus thawj tubrog tuaj cuag Yexus. Tiamsis <u>Lukas</u> hais ob peb los ntxiv.
	Lukas hais tias, tus thawj tubrog ua li cas thiaj thov Yexus kho nws tus tubqhe tej mob? Lukas hais tias, tus thawj tubrog nws ob peb tug mus cuag Yexus.
3.47	Muaj qee zaus cov neeg uas sau <u>4 phau Txojmo y Zoo</u> lawv txhobtxwm sau Yexus lub neej qhov puav nyuag kom luv men tsis rau qhov lawv xav kom cov neeg uas nyeem ua tib zoo nco ntsoov tej qhov uas tseemceeb dua ntais hauv zaj ntawd.
	Thaum tus sau ua li ntawd peb hais tias,
	a) tus sau muab faib ua tej feem
	b) tus sau hais lus txawv lwm tus
	c) tus sau hais tej zaj luv
.48	Yog muaj ib tug twg hais rau koj hais tias, tej neeg uas sau Yexus lub neej hauv Vajtswv phauntawv, ib tug hais txawv ib tug, koj yuav piav li cas kom nws paub qhov tseeb?

63.49	Peb twb kawm lawm hais tias, Malakaus hais txog ib tug txivneej raug dab rau qhov nws xav kom peb nco ntsoov tej uas Yexus pab tus ntawd.
	Koj cia li nyeem Malakaus 5:15 thiab 5:18-20 koj mam li sau tus cim ✓ no kom phim tus ntawd thaum Yexus ntiab tej dab tawm khiav lawm. a) nws feeb meej lawm b) nws zoo nws li qub xwb c) nws xav nrog Yexus mus d) nws tsis xav pom Yexus ib zaug ntxiv e) nws zoo siab ua timkhawv qhia tej uas Yexus pab nws lawm
	f) nws khuvxim pab npua heev
63.50	Thaum sawvdaws pom hais tias, tus txivneej hnav nws ris tsho zoo zoo thiab nws feebmeej lawm, nyaj lawv yuav zoo siab thiab ua Yexus tsaug. Tiamsis Malakaus 5:17 hais li cas?
	Sawvdaws txawm thov Yexus kom Yexus hauv lawv lub mus.
63.51	Tus txivneej tsis xav li cov neeg ntawd xav. Nimns tsis tsimtxom nws lawm. Nws xav nrog mus. Yexus tsis kheev, tus txivneej thiaj mus rau ub rau no ua hais txog tej uas Yexus twb pab nws lawm.
63.52	Yexus Feem 2 tug txivneej Kelaxas kom nkawv dim ntawm dab txhais tes. Nkawv yuav tsis ua rau leejtwg ntshai ib zaug ntxiv li.
	Nyeem <u>Lukas 8:35</u> thiab <u>8:37</u> . Thaum sawvdaws pom hais tias, 2 tug txivneej feebmeej lawm sawvdaws txawm xav li cas?
	a) lawv ntshai kawg li lawv muaj siab tus c) lawv zoo siab kawg d) lawv ua Vajtswv tsaug
63.53	Sawvdaws ntshai kawg li lawv thiaj thov Yexus tawm hauv lawv lub tebchaws mus. Sawvdaws pom hais tias, Yexus muaj hwjchim heev nws thiaj ntiab tau tej dab tawm. Tsis yog li ntawd xwb, qhov uas pab npua khiav mus poob pobtsuas rau hauv hiavtxwv ntawd twb ua rau lawv poob nyiaj Sawvdaws ntshai vim - a) lawv pom hais tias Yexus muaj hwjchim b) lawv xav los ntseeg Yexus c) lawv tsis xav poob nqi ntxiv d) lawv xav hais tias, cov nomtswv Loo yuav chim heev
63.54	Yog li ntawd peb thiaj pom hais tias, sawvdaws thov kom Yexus tawm hauv lawv lub tebchaws mus rau qhov -
	a) Lawv ntshai vim lawv pom Yexus lub b) Lawv tsis xav poob ntxiv
63.55	Cov neeg sawvdaws thov kom Yexus tawm hauv law lub tebchaws mus, tiamsis tus txivneej Kelaxas ntawd tsis hais li sawvdaws hais. Nws twb hloov siab hloov ntsws thiab hloov nws lub neej huv tibsi lawm. Yexus tej dab tawm lawm, nimno tus txivneej xav nrog Yexus mus ua Yexus tus Yexus tsis pom zoo nws ua li ntawd, nws thiaj mus rau ub rau no ua

_____ qhia tej uas Yexus twb pab nws lawm.

Zaj no muaj qee qhov uas peb tseem tsis tau txhais rau qhov muaj tej uas peb tsis tshua paub lub ntsiab pestsawg. Tej teebmeem yog li no -

Vim li cas dab xav nkag mus hauv pab npua?
Vim li cas thaum dab nkag mus hauv pab npua, pab npua txawm cia li poob deg tuag?
Vim li cas Yexus cia dab ua li ntawd, Yexus tsis khuvxim pab npua?

Vajtswv txojlus yeej tsis qhia tej lus nug ntawd lub ntsiab tiamsis tej zaum peb txawj totaub raws li uas hais nramqab no.

- I. Yexus cia dab nkag mus hauv pab npua kom dab tsis txhob ua phem ntxiv rau tus txivneej uas raug dab. Peb paub hais tias, dab txawj ua phem rau neeg kom neeg muaj mob thiab raug kev txomnyem. (Malakaus 9:18-20) Tus metub ntawd tsuas raug ib tug dab xwb tiamsis tus dab ntawd ua rau tus metub txomnyem heev kawg li. Ob tug txivneej Kelaxas raug dab coob, yog li ntawd ob tug txivneej yuav haj yam txomnyem heev dua tus metub ntawd thiab. Tej zaum pab npua yuav tsum raug dab kom 2 tug txivneej thiaj dim ntawm dab txhais tes.
- 2. Yexus xav kom 2 tug txivneej ntawd thiab cov neeg uas nrog nkawv nyob ua ke, sawvdaws cia siab ntsoov hais tias, cov dab twb tawn ntawm 2 tug txivneej lub cev mus lawm tiag. Sawvdaws puavleej pom kiag pab npua poob deg tuag tas huv tibsi.

Tej zaum koj xav nrog cov kawm sib tham txog zaj no los kuj zoo.

- 63.56 Tej neeg uas sau Yexus lub neej hauv Vajtswv phau ntawv, ib tug hais txawv li ib tug. Koj cia li sau ob peb lo lus piav hais tias, vim li cas lawv ua li ntawd.
- 63.57 Peb twb kawm los lawm hais tias, Yexus kho ib tug neeg mob ruas, nws kho tus thawj tubrog tus tubqhe thiab kho Petus niamtais tej mob zoo. Tej haujlwm uas Yexus ua ntawd yeej qhia hais tias, Yexus muaj hwjchim kho mob. Yexus txwv cua thiab dej. Zaj ntawd qhia hais tias, Yexus muaj hwjchim loj dua tej cua daj cua dub. Thiab zaj lus uas hais txog ob tug txivneej Kelaxas uas peb nyuamqhuav kawm no twb qhia rau peb paub hais tias, Yexus muaj hwjchim loj dua dab.

Zaj 14 thiab 15 yuav qhia ntxiv hais txog tej txujci tseemceeb uas Yexus ua. Nimno tsimnyog peb cia li ua Vajtswv tsaug rau qhov peb paub hais tias, niajhnub nimno Yexus muaj hwjchim ua tej txujci tseemceeb ib yam nkaus li thaum Yexus tseem ua nws lub neej hauv ntiajteb no.

Te	j lus twy Zaj 13
1.	Mob ruas yog ib yam mob uas zoo li cas?
2.	Tus thawj tubrog yog haivneeg twg?Nws kav pestsawg leej tubrog ?
3.	Tus thawj tubrog cia siab hais tias - a. Txawm yog Yexus tsis tau nrog nws mus tom tsev los, Yexus tseem
	b. Txawm yog Yexus hais, tus tubqhe yeej yuav zoo.
4.	Peb ua li cas paub hais tias, Petus yuav pojniam lawm?
5.	Vajtswv txoj kevcai puas pub tus xibhwb uas qhia Vajtswv txojlus nws yuav pojniam
6.	Mathais tshooj 8 thiab 9 qhia hais txog tej txujci tseemceeb uas Yexus ua peb thiaj paub hais tias Yexus muaj kho mob thiab muaj txwv cua thiab dej. Yexus muab loj dua dab thiab.
7.	3 phau koomxwm puav leej hais txog Yexus lub neej tiamsis 3 leeg uas sau tej phau ntawv ib leeg hais qee zaj txawv li ib leeg.

Koj cia li sau ob peb los lus piav hais tias, vim li cas muaj li ntawd.

Zaj 14 Vajtswy haivneeg tau Vajtswy lub hwjchim Feem 2

04. 1	t co two kawii 5 yani txujci tscenteceo nauv zaj 15 iawii.
	1. Yexustej neeg uas muaj mob xws li tus mob ruas, tus thawj tubrog tus tubqhe thiab
	niamtais.
	Yexus cua thiab dej sawvdaws thiaj pom hais tias, Yexus muaj loj kawg li.
	3. Yexus dab tawm hauv 2 tug txivneej uas raug dab sawvdaws thiaj pom Yexus
	lub uas kovyeej dab.
	Tus txivneei uas tuag tes tuag taw
64. 2	hauv phau Malakaus. Nyeem Malakaus 2:1-4.
	a) Muaj pestsawg leej kwv tus txivneej uas tuag tes tuag taw tuaj cuag Yexus? leeg
	b) Vim li cas lawy tsis tau kev mus hauv tsev? Muaj neeg thaiv kev
	c) Lawy txawm ua li cas? Lawy nce mus saum qaum tsey thiab ib qho ncaj ntawm
	Yexus lawm saud mam li muab hlua khi daim pam uas pua tus mob mus hauv.
64. 3	Cov neeg Yudais ua ruv tsev tiaj tiaj. Yog li ntawd neeg rhuav ib qho saud yeej tau. Muaj ib tug ntaiv sab nraum, tsevneeg thiaj nce tau mus saud ua si lossis tso qhovtxhia chaw cia los tau.
	Vim li cas 4 tug txivneej zoo siab ua tej uas nyuaj nyuaj li kom lawv thiaj coj tau tus txivneej tuag tes tuag taw mus txog ntawm Yexus xubntiag? Vim lawv xav kom Yexus tus tuag tes tuag taw kom zoo.
54. 4	Nyeem Malakaus 2:5.
	Yexus hais li cas rau tus tuag tes tuag taw? Metub 'es, koj twb koj lub lawm.
54. 5	Koj ua tib zoo nyeem nqi 5 dua ib zaug ntxiv.
	Vim li cas Yexus hais li ntawd? Rau qhov Yexus pom hais tias, lawv muaj kev heev.
54. 6	Yexus yeej hlub tus txivneej tuag tes tuag taw vim nws pom hais tias, tus ntawd txomnyem heev. Tiamsis Yexus paub hais tias muaj ib yam uas tseemceeb dua qhov uas tus ntawd tuag tes tuag taw.
	Thaum Yexus pom hais tias, lawv muaj kev ntseeg heev Yexus txawm ua dabtsi? a) Yexus xub kho tus ntawd tej mob zoo ua ntej
	b) Yexus kom lawv rov qab mus tsev
	c) Yexus zam txim rau tus mob
4. 7	Yexus suav hais tias, tej lus uas sau nramqab no, nqi twg tseemceeb dua ntais huv tibsi?
	a) Yexus kho tus ntawd tej mob
	b) Yexus pab tus ntawd kom nws dim nws lub txim
	c)Yexus tsis pub cov nomtswv tsimtxom nws

54. 8	Yog peb ua raws li Yexus tau ua los lawm, tsimnyog peb pab tej neeg twg heev dua lwm cov? a) pab kho tej neeg uas muaj mob
	b)pab tej neeg uas cov nomtswv tsimtxom
	c)pab cov neeg uas tseem tsis tau paub Vajtswv
64. 9	Nysem Majakaus 2:11
,,,	Yexus puas tau kho tus txivneej tuag tes tuag taw tej mob zoo?
64.10	Peb paub hais tias, Yexus twb kho tus txivneej tej mob zoo lawm tiag. Peb yuav tsum nco ntsoov li no rau qhov nyob tsam yuav muaj neeg xav hais tias, tsis tag peb yuav kho tej neeg muaj mob los tau. Yexus yeej hlub thiab pab tej neeg uas muaj mob raws li peb twb kawm los lawm. Tsimnyog peb pab tej neeg uas nyob hauv peb lub zos thiab qhia rau lawv paub ua lawv lub neej kom tsis txhob muaj mob ntau.
	Tiamsis peb yuav tsum neo ntsoov hais tias, yam uas ua rau neeg txomnyem heev dua ntais huv tibsi yog qhov uas neeg ua Qhov uas neeg ua txhaum yog qhov uas ua rau neeg muaj mob, nyuajsiab thiab muaj ob peb yam teebmeem.
64.11	Nyeem Malakaus 2:6-7.
	a. Leejtwg thuam Yexus vim Yexus hais tias, tus txivneej tuag tes tuag taw nws dim nws lub txim lawm?
	b. Cov xibhwb ntawd hais tias tsuas yog leejtwg thiaj zam tau neeg lub txim?
64.12	Cov xibhwb hais li ntawd lawv hais yog tiag, tsuas yog Vajtswv tib leeg xwb uas zam tau neeg lub txim. Vajtswv txojlus kuj hais li ntawd, cov neeg Yudais txoj kevcai qhia li ntawd thiab cov ntseeg Yexus hais li ntawd ib yam nkaus.
	Txawm yog Yexus hais ib yam nkaus li cov xibhwb qhia Vajtswv txoj kevcai hais Jos, Yexus tseem hais rau tus txivneej tuag tes tuag taw hais tias, koj twb dim koj lub txim lawm. Yexus tej lus ntawd lub ntsiab yog nws hais tias, "Kuv zam txim rau koj." Yexus kom sawvdaws totaub hais tias, Yexus yeej yogntag.
64.13	Yexus hais li ntawd, cov xibhwb qhia Vajtswv txoj kevcai lawv tsis totaub tej uas Yexus hais, lawv thiaj chim thiab thuam Yexus hais tias, Yexus Vajtswv.
64.14	Peb yeej paub hais tias, tsuas yog Vajtswv tib leeg xwb uas zam tau neeg lub txim. Yog ib tug neeg twg hais tias, nws zam tau neeg lub txim, kuj yog tus ntawd saib tsis taus Vajtswv tiag. Yexus hais tias, Yexus muaj cuabkav zam tau neeg lub txim tiamsis cov xibhwb uas qhia Vajtswv txoj kevcai lawv tsis ntseeg hais tias, Yexus muaj cuabkav ua li ntawd, lawv thiaj thuam Yexus.
	Koj cia li ua tib zoo xyuas zaj no zoo zoo li. A.Yog muaj raws li cov xibhwb uas qhia Vajtswv txoj kevcai hais tiag, yog li ntawd kuj yog Yexus saib tsis taus Vajtswv thiab Yexus yeej tsis yog Vajtswv. B.Yog muaj raws Yexus hais, yog li ntawd, Yexus tsis tau saib tsis taus Vajtswv, Yexus yeej yog
	Vajtswv. Koj cja li ua tib zoo nyeem <u>Malakaus 2:10-12</u> koj mam li teb qhov nug nramqab no.

	a) liqi A yog XWO	c) nqi A thiab B puavleej yog	
	b) nqi B yog xwb	d) nqi A thiab B puavleej tsis yog	
64.1	Malakaus 2:10-11 qhia rau peb paub tsee Yexus qhia nws lub hwjchim li cas nws zoo lawm.	eb hais tias Yexus muaj cuabkav zam neeg lub txin thiaj zam tau? Yexus tus txivneej tuag tes tu	n. iag ta
64.16	6 Yexus kho tus ntawd zoo lawm kuj yog n neeg lub	ws qhia rau sawvdaws paub hais tias Yexus	ta
64.17	7 Qhov uas Yexus zam tau neeg lub txim, c		
44	Ohio hair ting Variationis	tiag.	
64.18	yog, cov neeg uas tuaj xyuas Yexus los	tabmeeg sawvdaws, tsis hais tus ntawd 4 tug kwv yog, cov xibhwb uas qhia Vajtswv txoj kevcai los b hais tias, Yexus muaj hwjchim mob tim.	von
64.19	Peb twb kawm los lawm hais tias,		
	a. Yexus tau neeg tej mob.		
	b. Yexus muaj hwjchim cua thial	n dei	
	c. Yexus tau dab tawm.		
	d. Yexustau neeg lub txim.		
64.20	Nyeem Mathais 9:18-26.		
	a) Yexus nug dabtsi? Leejtwg	iub tw tsho?	
54.21	Raws li ib txwm pheej muaj neeg coob co pejxeem pom ib tug nom qhau cev hlo ntawn	oob nrog Yexus mus rau ub rau no.Thaum n Yexus kotaw nyaj yuav haj yam muaj neeg c n ua li ntawd (Malakaus 5:22). Cov neeg coob c	noh
	Cov neeg ntawd txiv Yexus lossis kov Yexus	s lub tsho lawv puas tau dabtsi?	
4.22	Nyeem Malakaus 5:34. Tus pojniam ntawd cas tus pojniam ntawd tau zoo tiamsis lwm l	kov Yexus tw tsho nws twb zoo mob lawm. Vim	li —
1	ntseeg ua timkhawv txog tej uas Yexus twb pa	tsug, lawv tuaj nloog lus qhuabqhia, lawv hnov o b lawv lawm, tiamsis cov neeg coob ntawd tsis t n li hais tias, lawv tso dab tseg tiamsis lawv tsis wd.	211

	Yexus yuav pab nws raws li nws xav yuav. Yog cov neeg uas tseem tsis tau paub Vajtswv, lawv xav tau Vajtswv txoj koobhmoov thiab muaj txojsia tshiab lawv yuav tsum ua li cas? Lawv yuav tsum los
64.24	Thaum tus pojniam ntawd paub hais tias, nws tej mob zoo lawm nws yuav rov mus tamsim ntawd tiamsis Yexus kom nws xub ua dabtsi nws mam li mus tsev? (Koj cia li nyeem nqi 33 thiab 34.)
	a) Nws yuav tsum lees hais tias, nws yog tus kov Yexus tw tsho tabmeeg sawvdaws.
	b) Nws yuav tsum them nqi kho mob rau Yexus.
	c) Nws yuav tsum ntxuav Yexus kotaw tabmeeg sawvdaws.
64.25	Tsimnyog peb cov uas ntseeg Yexus, peb nco Vajtswv tshavntuj rau qhov Vajtswv twb foom koobhmoo ntau npluamias rau peb lawm. Yexus xav kom tus pojniam ntawd qhia tabmeeg sawvdaws hais tias, Yexus pab nws li cas. Yexus xav kom peb cov ua dabtsi? a) lees peb lub txim
	b) kawm Vajtswv txojlus
	c) qhia tej uas Yexus pab peb rau lwm leej lwm tus
64.26	a) Hnub ntawd tej neeg coob txiv Yexus tiamsis raws li peb totaub tsuas muaj tus pojniam ntawd thiaj zoo mob xwb. Vim li cas tus pojniam ntawd zoo mob? Vim nws ntsoov hais tias, yog nws ib nyuag kov Yexus lub tw tsho nws tej mob yeej yuav zoo hlo. b) Thaum tus pojniam ntawd zoo mob lawm Yexus kom nws ua dabtsi? Yexus kom nws
	hais tias, nws yog tus kov Yexus lub tw tsho.
	Nimno peb yuav xyuas <u>Mathais 9:18-26</u> ib zaug ntxiv tiamsis zaum no peb yuav xyuas zaj uas hais txog Yailaus tus ntxhais. Koj cia nthuav Vajtswv phau ntawv rau <u>Malakaus 5:21-24, 35-43</u> thiab <u>Lukas 8:40-42, 49-56</u> thiab muab ib nyuag daim ntawv tais rau tej zaj hauv 3 phau koomxwm ntawd rau qhov peb yuav muab zaj no sib piv saib qhia li cas tiag.
	Yailaus tus ntxhais
64.27	Yog peb xyuas zaj no hauv 3 phau koom xwm peb yuav pom hais tias, 3 phau ntawd qhia mentsis txawv peb thiaj tsis paub hais tias, yog thaum twg Yexus paub hais tias Yailaus tus ntxhais twb tuag lawm.
	a) Phau twg qhia rau yus totaub hais tias, yog thaum Yailaus xub tuaj cuag Yexus, Yexus thiaj paub hais tias, Yailaus tus ntxhais tuag lawm? phau ntawv. b) Phau twg qhia rau yus totaub hais tias, Yexus tabtom yuav mus tom Yailaus tsev Yexus mam li paub?
64.28	Raws li peb twb kawm los lawm, peb tsis hais tias, nyias hais nyias thiaj txawv li ntawd, twb yog vim ib tug hais lus kom luv thiaj txawv xwb. Tus twg sau zaj no kom luv mentsis?
64.29	Tej lus uas Mathais sau hais txog zaj no puavleej nyob hauv 6 nqi xwb. Tiamsis Malakaus thiab Lukas sau ntau dua ob npaug. Yog li ntawd peb cia li nyeem zaj no hauv Malakaus thiab Lukas peb thiaj yuav paub zaj no txhij txhua. Yog li ntawd Yexus paub hais tias, Yailaus tus ntxhais tuag

lawm -

	a) thaum tus pojniam ntawd tseem tsis tau kov Yexus lub tw tsho b) thaum Yexus tabtom mus tom Yailaus tsev
64.30	Thaum Yexus mus txog ntua Yailaus lub tsev Yexus hais dabtsi rau Yailaus tsevneeg? Tus ntxhais
64.31	Muaj ib tug tuaj qhia rau Yailaus paub hais tias, nws tus ntxhais twb tuag lawm, tiamsis nimr Yexus hais tias, nws tsaug zog xwb. Vim li cas Yexus hais li ntawd?
	Peb yuav muab zaj no thiab ib zag hauv Yauhas tshooj 11 los sib piv saib Yexus hais txog dabt tiag.
	a) Nyeem Yauhas 11:11. Thaum Yexus hnov xov hais tias, Laxalaus tuag lawm, Yexus hais li ca rau Yexus cov thwjtim? Laxalaus twb lawm.
	b) Nyeem Yauhas 11:13-14. Yexus qhia tseeb tseeb hais tias, Laxalaus twb lawm. c) Nyeem Yauhas 11:43-44. Tomqab ntawd Yexus ua dabtsi? Yexus tsa Laxalaus
64.32	Yexus hais tias, Laxalaus tsaug zog lawm. Yexus hais li ntawd twb yog nws hais txog qhov ua Laxalaus tuag lawm tiamsis Yexus paub hais tias, Laxalaus tuag li ntawd ib nyuag ntus xwb Yexus mam li yuav tsa nws sawv hauv qhovtuag. Nws piv txog qhov uas neeg tsaug zog ib nyuag ntus neeg mam li sawv. Yexus hais tias, Yailaus tus ntxhais pw tsaug zog xwb ib yam nkaus li Yexus hais txog Laxalaus. Yog li ntawd peb totaub hais tias, Yexus hais li ntawd 2 zaug, lub ntsiab yeeg zoo ib yam nkaus. Yexus hais tias, tus mentxhais ntawd tsis tuag, nws pw tsaug zog xwb. Yexus yeej paub hais tias, Yailaus tus ntxhais twb lawm tiamsis ib me chim Yexus yuav rov qab los.
64.33	Vim li cas 3 phau koom xwm hais zaj no tsis sib thooj? Vim hais zaj no mentsis.
64.34	Nyeem Malakaus 5:43. Thaum Yexus tsa Yailaus tus ntxhais sawv rov qab los, Yexus hais li cas rau Yailaus tsevneeg? a) Nej tsis txhob zaj no rau leejtwg li.
	b) Yexus kom lawv mus muab los rau tus mentxhais ntawd
64.35	Vim li cas Yexus kom lawv muab mov rau tus mentxhais noj? Koj cia li sau tus cim ✓ no rau tej nqi uas koj xav hais tias, phim qhov nug. a) Tus mentxhais tej mob zoo lawm ntshai nws yuav tshaib plab heev. b) Yexus tsuas muaj cuabkav tsa nws sawv tiamsis Yexus tsis muaj cuabkav nrhiav rau nws noj. c) Tej zaum tus ntxhais niam thiab txiv pom nkawv tus ntxhais sawv rov qab los. TiamsisYexus paub hais tias, tus ntxhais niam thiab txiv yeej muaj cuabkav pub rau nws noj, Yexus thiaj tso txoj haujlwm no rau nkawv ua. d) Yexus xav hais tias, yog nkawv pub rau tus ntxhais noj lawm nyaj nkawv yuav nqa mov rau Yexus noj thiab.
54.36	Peb paub hais tias, tsuas yog Vajtswv tib leeg xwb thiaj tau neeg lub txim. Thiab tsuas yog Vajtswv tib leeg xwb thiaj tsa tau neeg sawv rov qab los.

64.37	Mathais tshooj 8 thiab 9 qhia qhov.	rau peb paub hais tias, Yexus muaj hwjchim kav neeg lub siab rau
	a) Yexus muaj hwjchim	moh
	b) Yexus muaj hwjchim	
	c) Vevus musi hwichim	dab tawm
	d) Vevus musi hwichim	neeg lub txim
	e) Yexus muaj hwjchim	neeg tuag sawv rov qab los
	2 tug txivneei digmuag	or the internation of course difference of the Volume of the Section 1
64.38	Nyeem Mathais 9:27-31.	
	2 tug txivneej digmuag hu Ye	xus li cas? tus xeebntxwv
64.39	uas Vajtswy yuay los kay nee a) Lukas 20:41 qhia rau peb p	au 1 hais tias, lo lus "Vajntxwv Daviv" yog ib los uas hais txog qhov g lub siab. Koj cia li nyeem <u>Lukas 20:41</u> . baub hais tias, tiam uas Yexus nyob cov neeg Yudais tseem hu tus
	ua "Vajntxwv Daviv tı	is xeebntxwv."
	b) Lo lus Mexiyas yog lus Hii	nplus. Lus Kilis hu li cas?
	c) Lo lus ntawd txhais li cas?	Tus uas
64.40	Yexus yug hauv lub moos Np	elehees tej lus uas tus xibhwb cev Vajtswv lus qhia tseg thiaj tiav.
	Lub moos Npelehees yeej yog	glub moos.
64.41	ntawd lub ntsiah vog li cas ti	exus hais tias, vajntxwv Daviv tus xeebntxwv. Nkawv hu Yexus li ag?
	a) Yexus yug hauv lub r	moos Npelehees
	b) Daviv sawy hauv gho	ovtuag los
	c) Yexus yog tus Mexiy	vas uas Vajtswy txib los
	d) Yexus yog ib tug zoo	li Daviv
64.42	Mathais tshooi 8 thiab 9 chia t	tseeb rau peb paub hais tias, Yexus yog tus Mexiyas tiag li. tej txujci tseemceeb uas Yexus ua peb thiaj pom Yexus lub hwjchim. Yexus lub hwjchim kom peb paub tseeb hais tias, Yexus yog tus s.
	Yexus muaj hwjchim	
	Yexus muaj hwjchim	cua thiab dej.
	Yexus muaj hwjchim	_ dab tawm.
	Yexus muai hwichim	neeg lub txim.
	Yexus muaj hwjchim	neeg sawv hauv qhovtuag.
64.43	Peb yuav xyuas saib vim li c	as Yexus txwv tsis pub leejtwg qhia lwm leej lwm tus paub hais tias,
	Yexus muaj hwjchim ua tau t	tej txujci tseemceeh (Mathais 9:30).
	Thaum Yexus kho 2 tug txivn	neej digmuag zoo lawm, Yexus hais li cas rau nkawv? Neb tsis txhob rau leejtwg kiag li.
64.44	Vim li cas Yexus txwv tsis p	ub nkawv qhia lwm tus? Yexus twb txwv li ntawd ntau zaus. Koj ej nqi uas hais tias, Yexus txwv tsis pub tus uas tej mob zoo lawm

mus qhia lwm tus.

			d)Malakaus 7:36
	b) Malakaus 1:44		e) Malakaus 8:26
	c) Malakaus 5:19		f) Yauhas 5:14
64.45	Tej lus uas sau nramqab no o tias, Yexus pheej ua tej txujci xyuas saib Yexus puas yuav us	tseemceeb. Te	as twb muaj lawm thaum neeg hnov xov hais j neeg coob coob nyiam tuaj qhovtxhia chaw tuaj is tau pom dua.
	Koj cia li nyeem Vajtswv txoji	lus txhua nqi n	amqa5 no koj mam li sau tus tsiaj ntawy kom phim
	tej teebmeem uas sau rau sabxi A.Mathais 8:33-34	is. 1	Muaj neeg xav tsa Yexus ua vajntxwv Yexus thiaj khiav mus lwm qhov
	B.Malakaus 1:44-45	2	Muaj qee zaus Yexus coj tus mob rau qhov chaw ntsiagto Yexus thiaj zoo kho mob
	C.Malakaus 8:23		Vim muaj neeg coob dhau tuaj xyuas Yexus, nws mus tsis tau tabmeeg hauv tej moos lawm
	D.Malakaus 9:30-31	4	
	E. Yauhas 6:14-15	5	
64.46	pheej txwv tej neeg uas zoo mo a) Yexus tsis xav cia leejt b) Yexus tsis xav cia nws	b tsis pub lawv wg paub kiag li cov thwjtim pa	zaj thiab los ua Vajtswy haivneeg, tiamsis Yexus mus qhia tej uas Yexus tau ua lawm rau qhov -
	c) Yexus tsis xav cia cov i	neeg uas lam tu	aj nloog lus qhuabqhia paub
54.47	c) Yexus tsis xav cia cov i	neeg uas lam tu us hais tias "Vo	aj nloog lus qhuabqhia pauh ajntxwv Daviv tus xeebntxwv ⁿ lawv totaub hais tias,
54.47	Yexus tsis xav cia cov r Thaum 2 tug txivneej hu Yex Yexus yog leejtwg? Tus	us hais tias "Vo	aj nloog lus qhuabqhia pauh yintxwv Daviv tus xeebntxwv" lawv totaub hais tias, ng vim li cas Yexus tsis kheev 2 tug txivneej ntawd
54.47	Yexus tsis xav cia cov r Thaum 2 tug txivneej hu Yex Yexus yog leejtwg? Tus b. Koj cia li sau ob peb los lus q	neeg uas lam tu us hais tias "Vo hia hais tias, yo	aj nloog lus qhuabqhia pauh yintxwv Daviv tus xeebntxwv" lawv totaub hais tias, ng vim li cas Yexus tsis kheev 2 tug txivneej ntawd
64.47 64.48	c) Yexus tsis xav cia cov r a. Thaum 2 tug txivneej hu Yex Yexus yog leejtwg? Tus b. Koj cia li sau ob peb los lus q qhia nws zaj rau lwm tus Tus txivneej uas hais tsis tau lus	neeg uas lam tu us hais tias "Vo hia hais tias, yo	aj nloog lus qhuabqhia pauh yintxwv Daviv tus xeebntxwv" lawv totaub hais tias, ng vim li cas Yexus tsis kheev 2 tug txivneej ntawd
	c) Yexus tsis xav cia cov r a. Thaum 2 tug txivneej hu Yex Yexus yog leejtwg? Tus b. Koj cia li sau ob peb los lus q qhia nws zaj rau lwm tus Tus txivneej uas hais tsis tau lus Koj cia li nyeem Mathais 9:32-3	neeg uas lam tu us hais tias "Vo hia hais tias, yo 4 thiab <u>Mathai</u>	aj nloog lus qhuabqhia paub ujntxwv Daviv tus xeebntxwv" lawv totaub hais tias, ng vim li cas Yexus tsis kheev 2 tug txivneej ntawd

Peb twb kawm tej txujci tseemceeb uas Yexus tau ua los lawm, nyaj tej uas koj kawm no yuav pab koj kom koj haj yam muab siab rau ntseeg heev dua yav tas los lawm. Txawm yog niajhnub nimno los Yexus tseem muaj hwjchim ua tau tej txujci tseemceeb ib yam nkaus li thaum tiam uas Yexus nyob, thiab Yexus tos rawv yuav pab peb cov uas ntseeg.

Tiamsis muaj neeg coob uas yeej tsis ntseeg hais tias, Yexus ua tau tej txujci tseemceeb uas peb nyuamqhuav kawm hauv Vajtswv phau ntawv los lawm. Thaum peb kawm zaj 15 peb yuav xyuas tej uas neeg thuam, tsis kam ntseeg hais tias, Yexus twb ua tej txujci tseemceeb los lawm. Muaj dua ib qhov rau koj sau kom zaj no tiav.

Mathais tshooj 8 thiab 9 qhia tej txujci tseemceeb uas Yexus ua kom peb paub hais tias, Yexus muaj Vajtswy lub hwjchim

- 1. Yexus muaj hwjchim _____
- 2. Yexus muaj hwjchim
- 3. Yexus muaj hwjchim
- 4. Yexus muaj hwjchim
- 5. Yexus muaj hwjchim

(Koj cia li npaj zaj no tseg mus nrog cov kawm sib tham.)

Tei	lus	twv	Za	i	14
-	_	-		,	

1.	Thawj los lus uas Yexus hais rau tus tuag tes tuag taw yog dabtsi? (Malakaus 2:5)
2.	Vim Yexus hais li ntawd leejtwg thuam Yexus?
3.	Thaum Yexus zam tus tuag tes tuag taw lub txim twb yog Yexus qhia hais tias, Yexus yog rau qhov tsuas yog tib leeg xwb thiaj zam tau neeg lub txim.
4.	Tus pojniam uas kov Yexus lub tw tsho thiab cov neeg coob coob uas txiv Yexus lawv txawv li cas?
5.	Vim li cas 3 phau koom xwm hais tsis sib thooj txog zaj ntawd?
6.	Yexus tsa Yailaus tus ntxhais uas twb tuag lawm sawv rov qab los peb thiaj paub hais tias, Yexus muaj hwjchim tsa
7.	Thaum ob tug txivneej digmuag hu Yexus ua "Vajntxwv Daviv tus xeebntxwv" qhov tseemceeb nkawv qhia li cas? Yexus yeej yog tus
8.	Koj cia li sau ob peb lo lus qhia hais tias, vim li cas Yexus txwv tsis pub tej neeg uas Yexus kho zoo lawm mus qhia li no rau lwm tus.
9.	Cov Falixais thuam Yexus hais tias, yog pub hwjchim rau Yexus ua tej txujci tseemceeb.

Zaj 15 Tej uas neeg kawm paub thiab tej txujci tseemceeb uas Yexus ua

Txij thaum ub txog niajhnub nimno pheej muaj neeg tsis lees hais tias, Yexus ua tau tej txujci tseemceeb raws li uas hais hauv Vajtswv phau ntawv. Lawv hais tias, vim tej uas neeg kawm los lawm thiab tej uas neeg lub qhovmuag pom tseeb lawm, lawv thiaj paub hais tias, Yexus ua tsis tau tei txuici tseemceeb.

Vim pheej muaj neeg hais li ntawd, peb yuav xyuas tej uas lawv hais ntawd saib hais li cas tiag.

Yav nramntej muaj ib tug txivneej txawjntse heev tabtom taug kev hauv nws lub vaj. Ib mentsis nws

ib txo	n pom ib lub txiv duaj poob saum tsob ntoo los rau hauv av. Vim nws pom li ntawd nws thiaj qhia g kevcai tshiab rau sawvdaws paub tseeb txog qhov uas lub txiv duaj ntawd poob rau hauv pemteb. ntawd yog 1665. Txoj kevcai ntawd lus Akiv hais tias, "Law of Gravity".
65. 1	Thaum Ixaj Nutoos (Isaac Newton) pom lub txiv duaj poob li ntawd nws ua tib zoo xav zoo zoo yog vim li cas lub ntawd poob, tsis cia li ya mus rau saud.
	Lub txiv duaj poob rau hauv
65. 2	Nutoos (Newton) ntsia tsob ntoo ntxiv, nws txawm pom tej txiv duaj poob ib lub zujzus. Tej lub ntawd puavleej poob xwb.
65. 3	Yog nws cia li nyob nws hauv lub vaj ntawd, nws yeej yuav pom tej txiv poob tagnrho ib yam nkaus.
	Tej txiv duaj yeej yuav poob rau hauv pemteb lossis yuav ya rau saud?
65. 4	Twb yog vim Ixaj Nutoos (Isaac Newton) pom li ntawd nws thiaj qhia ib txog kevcai tshiab hais tias, txawm yog txiv duaj lossis ib yam dabtsi twg poob, tej ntawd tsuas poob rau hauv pemteb xwb, tej ntawd tsis txawj ya mus rau saud ib zaug li. Nws qhia hais tias, qhovchaw hauv plawv lub ntiajteb no yeej rub qhovtxhia chaw los, yog li ntawd yog tej txiv duaj tu ntawm tsob ntoo, lossis ib yam qhovtxhia chaw plam saum lub txee, tej no yeej yuav poob rau hauv pemteb xwb. Vim Ixaj Nutoos (Isaac Newton) totaub tej no lawm nws thiaj txawj xyuas lub hnub lub hli thiab tej hnubqub saib, tej no khiav li cas thiab vim li cas tej no tsis poob.
	Ixaj Nutoos (Isaac Newton) qhia txoj kevcai tshiab no thaum xyoo twg? Xyoo
65. 5	Thaum Ixaj Nutoos (Isaac Newton) tseem tsis tau qhia txoj kevcai ntawd, yog muaj tej txiv duaj tu ntawm tsob ntoo, tej no yeej poob rau hauv pemteb lossis ya mus rau saud?
65. 6	Yog li ntawd peb paub hais tias - a) Txiv duaj yeej ib txwm poob rau hauv pemteb tsis hais thaum tsis tau txog xyoo 1665 los yog, thaum dhau xyoo 1665 los yog. b) Txiv duaj tsuas pib poob hauv pem teb txij thaum Ixaj Nutoos (Isaac Newton) qhia ib txog
	 Txiv duai tsuas pib poob hauv pem teb txii thaum ixai Nutoos (isaac Newton) qhia ib txog

kevcai tshiab xwb.

	c) Txiv duaj tsuas poob rau hauv pemteb thaum muaj neeg ntsia pom xwb.
65. 7	Yog tiag, tej txiv duaj yeej poob rau hauv pemteb txij puag thaum pib muaj txiv duaj hauv ntiajteb no. Yog li ntawd peb thiaj paub hais tias, vim muaj neeg qhia txoj kevcai tshiab ntawd - a) nimno tej txiv duaj thiaj poob rau hauv pemteb b) nimno peb thiaj paub hais tias, yog vim li cas tej txiv duaj poob li ntawd c) peb thiaj tsis tos txog hnub uas txiv duaj poob, peb yuav tsum xub de ua ntej
65. 8	Txoj kevcai tshiab ntawd yeej tsis ua rau tej txiv duaj poob rau hauv pemteb. Txoj kevcai tshiab ntawd qhia rau peb paub hais tias, tej txiv duaj thiab tej qhovtxhia chaw poob rau hauv pemteb.
	Txhua txoj kevcai uas cov neeg txawjntse qhia kuj ib yam nkaus li txoj kevcai uas hais pemtoj no. Tej txoj kevcai ntawd yeej tsis tsim kom muaj xwm dabtsi, tej txoj ntawd tsuas qhiahais tias, muaj tej xwm ntawd.
65. 9	Peb yuav tsum paub hais tias, lo lus "txoj kevcai" lub ntsiab hais li cas tiag. Piv ib yam li no -
	a. Txhua lub tebchaws yeej muaj ib txog kevcai hais txog sau se 1) cov pejxeem yuav tsum them se 2) cov pejxeem them se los tau, tsis them los tau 3) yeej muaj neeg them se b. Ib yam li hais tias, lub tebchaws txoj kevcai sau se -
	1) kom cov pejxeem them se 2) cia cov pejxeem them los tau tsis them los tau 3) yog txoj uas cov pejxeem yeej coj
65.10	Tej txoj kevcai uas tej neeg txawjntse kawm thiab pom tseeb yeej txawv li tej txoj kevcai uas tej nomtswv tsim kom muaj lawv thiaj kav tau cov pejxeem. Tej tebchaws txoj kevcai qhia tej uas cov pejxeem ua lossis coj.
	Tiamsis - Tej txoj kevcai uas cov neeg txawjntse kawm thiab pom tseeb, tej txoj ntawd tsuas qhia txog tej xwm uas twb muaj lawm.
	Ib yam li hais tias - tej tebchaws cov nomtswy sim kom muaj tej txoj kevcai lawy thiaj kav tau cov pejxeem. Tiamsis tej kevcai uas cov neeg txawjntse kawm thiabpom tseeb, tej txoj ntawd tsuas tej xwm uas twb muaj lawm.
65.11	Vim Ixaj Nutoos (Isaac Newton) qhia ib txog kevcai tshiab, qhov uas nws qhia li ntawd yeej tsis tau ua rau tej txiv duaj poob rau hauv pemteb. Ixaj Nutoos (Isaac Newton)tsuas qhia yog tej txiv duaj poob xwb.
65.12	Yog li ntawd peb thiaj paub hais tias, tej uas peb niajhrub pom hauv ntiajteb no yuav tsum yog vim lwm yam lossis vim lwm tus ua kom muaj xwb? Koj cia li nyeemtej nqi hauv Vajtswv phau ntawv koj mam li teb qhov nug.

	b. Mathais 5:45. Vim li cas lub				
65.13	tej uas Vajtswv tsim thiaj nyob ta. Nkauj qhuas Vajtswv 147:8. Nav thiab kom tej nyom hlob mb. Nkauj qhuas Vajtswv 147:16. chaw pw, thiab muab te w loc. Nkauj qhuas Vajtswv 148:8. puavleej nloog nws lus. d. Yaxavas 40:26. Tus uas coj tubrog, nws yeej paub hais t	tau thiab ua ta /ajtswv tso te nos nyoos rau Vajtswv mi s ib yam li Tej xob, tej tej tej tej tias, tej ntawo	tauvhuab rau saum nruabntug, nws tso nag los ywg		
65.14	Nyeem Hinplus 1:3. Vajtswv to	us tub tej lus	uas muaj hwjehim loj kawg nkaus tuav dabtsi?		
65.15	Lub hnub, lub hli tej xyoob ntoos thiab txhua yan tsav uas Vajtswv tsim rau hauv ntiajteb no, tej ntawd ci lossis tsaus, loj hlob thiab txi txiv li ub li no. Vim li cas thiaj muaj li ntawd? a) vim li cas tsis muaj leejtwg paub b) vim cov neeg txawjntse qhia tej txoj kevcai kom thiaj muaj xwm li ntawd c) vim Vajtswv yog tus ua kom muaj li ntawd.				
65.16	Nimno peb paub tseeb hais tias, tsuas yog tib leeg xwb uas txawj ua rau lub hnub ci thiab ua rau ntuj los nag li ub li no.				
65.17	Tej txoj kevcai uas cov neeg txawjntse qhia yeej tsis txawj ua kom lub hnub ci lossis ntuj los nag, yeej yog tib leeg xwb thiaj ua tau.				
65.18	Txhua yam uas Vajtswv tsim hauv ntiajteb, tej no puavleej ua raws li Vajtswv lub siab nyiam yeej tsis ua txawv li ntawd.				
			qhia hais tias, tej uas Vajtswy tsim puavleej nyob qab no, koj mam li sau tus tsiaj ntawy rau tej lus		
	A. Yauj 28:26	1	Vajtswv kom lub hnub, lub hli thiab hnubqub nyias muaj nyias sijhawm ci.		
	B. Yelemis 5:24	2	Vajtswy kom tej nag los qhoytwg, nag yeej los qhoy ntawd. Vajtswy kom tej tauyhuab dub taug txojkey twg, tauyhuab yeej taug txojkey ntawd.		
	C. Yelemis 31:35	3,			

65.19	Vim li cas tej uas Vajtswv tsim hauv ntiajteb no, nyias muaj nyias sijhawin, nyias muaj nyias tej haujlwm, thiab nyias muaj nyias chaw nyob?
	a) Vim muaj neeg txawjntse qhia ib txog kevcai kom thiaj muaj li ntawd.
	b) Vim Vajtswy ua tej txujci tseemceeb thiaj muaj
	c) Vim Vajtswv yeej tsim tej no kom nyias muaj nyias yamntxwv thiab Vajtswv tuav txhua yam tsav tsis pub yuamkev.
	Yog Vajtswy tsis tuav ib puas tsav yam hauv ntiajteb ntshai tej txiv duaj uas tu ntawm tsob ntoo yeej yuav ya zomzaws mus xwb tsis cia li poob ncaj qha rau hauv pemteb.
	Lub hauvpaus uas niajhnub nimno cov neeg txawjntse qhia yog qhov uas Vajtswv tsim kom ib puas tsav yam nyias muaj nyias tus yamntxwv, nyias muaj nyias sijhawm thiab nyias muaj nyias chaw nyob. Thiab Vajtswv tuav tej ntawd huv tibsi tsis pub ib yam dabtsi yuamkev. Txawm yog Vajtswv los, nws yeej zoo nws li qub nws tsis hloov.
	Tsimnyog peb pehawm tus Vajtswv uas zoo li ntawd thiab ua Vajtswv tsaug rau qhov nws tsim thiab niajhnub tuav ib puas tsav yam hauv ntiajteb no.
65.20	Yog leejtwg ua kom lub hnub thiab lub hli ci thiab kom ntuj los nag? Koj cia li sau ob peb lo lus qhia hais tias, yog vim li cas tej uas Vajtswv tsim hauv ntiajteb nyias muaj nyias sijhawm thiab nyias nyob nyias chaw tsis yuamkev.
	Eville de Williamster, Leuris et Alle C. State C
65.21	a. Nyeem Nkauj qhuas Vaitswv 135:6. (Vajtswv yeej ua txhua yam raws li Vajtswv lub siab nyiam, tsis hais saum nruabntug los yog, hauv ntiajteb los yog, hauv dej hiavtxwv thiab puag hauv tivtxwv los yog.) Vajtswv ua tau txhua yam tsav uas nws pom zoo ua lossis nws tsuas ua tau qee yam xwb. Nws
	b. Nyeem <u>Danias 4:25</u> . Puas muaj leejtwg muaj cuabkav cheem tsis pub Vajtswv ua raws li nws lub siab xav lossis tej uas nws ua?
65.22	Puas muaj leejtwg yuam kom Vajtswv ua txhua yam raws li kevcai, xws li kom lub hnub ci nruabhnub, lub hli ci thaum hmontuj?
65.23	Yeej tsis muaj leejtwg yuam tau Vajtswv ib zaug li. Txawm yog leejtwg muaj hwjchim loj npaum li cas los puamchawj, nws yuam tsis tau Vajtswv.
65.24	Yog cov neeg txawjntse tej kevcai yeej ua tsis tau kom tej uas Vajtswv tsim hauv ntiajteb no ua tsis sib thooj li tej no yeej ib txwm ua; yog li ntawd peb thiaj paub hais tias, yog Vajtswv pom zoo kom lub hnub ci thaum hmontuj, cov neeg txawjntse tej txoj kevcai tsis muaj cuabkav cheem tsis pub Vajtswv ua li ntawd.
	Tej txoj kevcai uas neeg txawjntse qhia puas txawj ua kom Vajtswv ua tsis tau raws li Vajtswv lub siab xav?
65.25	Thaum ib tug neeg tsis ntseeg thuam hais tias, tej txoj kevcai uas cov neeg txawjntse qhia yeej kom

	yus paub hais tias, tej zaj hauv Vajtswv phau ntawv uas qhia tej txujci uas Yexus ua, Yexus yee ua tsis tau ib zaug li. Yog tus tsis ntseeg hais li, peb cov ntseeg yuav tsum teb li no.
	Yexus yeej ua tau tej txujci tseemceeb. Tej txoj kovcai uas cov neeg txawjntse qhia tsuas hai txog tej uas Vajtswv twb tsim thiab tuav hauv ntiajteb no xwb. Tej txoj kevcai ntawd tsis mua cuabkav cheem tsis pub Vajtswv ua raws li Vajtswv lub siab xav.
65.26	Peb hais tau hais tias, Vajtswv ua tau txhua yam tsav huv tibsi tiamsis muaj qee yam uas Vajtsw tsis pom zoo ua.
	a. Nyeem 2 Timautes 2:13. Vajtswv yeej yuav ua raws li Vajtswv hais nws yuav tsispeb.
	b. Nyeem <u>Titaus 1:2</u> . Vajtswv yeej yuav ua raws li nws tej lus cog tseg, Vajtswv tsis li.
65.27	Yog Vajtswv cog lus tseg li cas Vajtswv yeej yuav ua raws li nws hais, ib yam li hais tias, Vajtswv ta tsis tau leejtwg li. Vajtswv ua tsis tau ib yam dabtsi uas tsis ncaj.
65.28	Tej txoj kevcai lub hauvpaus uas cov neeg txawjntse qhia los qhovtwg los ? a) Vajtswv phau ntawv
	b) Muaj neeg xyuas tej uas Vajtswv tsim hauv ntiajteb no lawv mam li qhia hais tias, te ntawd zoo li cas
	c) Cov neeg tsis ntseeg lam hais tej no kom cov ntseeg nyuajsiab
65.29	Koj cia li sau ob peb lo lus qhia tej uas Vajiswv ua tsis tau.
65.30	Yog ib tug tsis ntseeg thuam hais tias, Yexus yeej ua tsis tau tej txujci tseemceeb raws li Vajtswv txojlus qhia, koj yuav teb li cas?
65.31	Muaj qee zaus Vajtswv muab tej uas Vajtswv tsim los ua tej uas txawv li yam ntawd yeej ib txwm ua los lawm. Muaj qee zaus Vajtswv cia li ua tej txujci tseemceeb. Ob yam uas Vajtswv ua ntawd muaj ntsis zoo ib yam nkaus, peb thiaj tsis paub yam twg yog yam twg tiag. Nyeem Lukas 4:28-30. Cov neeg coob ntawd yuav muab Yexus thawb rau hauv qabtsuas. Nqj 30 hais tias, Yexus cia li phua plhawv hauv lawv cov rov qab los lawm. Vajtswv txojlus tsis qhia hais tias, Yexus ua ib yam txujci tseemceeb Yexus thiaj khiav dim lawv txhais tes lossis hais tias, vim cov neeg ntawd pom hais tias, Yexus yog tus uas muaj hwjchim loj kawg nkaus thiab nws yog tus uas zoo kawg nkaus, lawv thiaj muab tsis tau nws. Muaj dua ib zag muaj ntsis zoo li no hauv Yauhas 18:6.
	Txawm yog li cas los xij, peb paub tseeb hais tias, yeej yog lub hwjchim uas pab Yexus kom nws khiav dim cov neeg ntawd txhais tes.
65.32	Muaj qee zaus Vajtswv ua tej txujci tseemceeb tiamsis nws siv tej uas nws tsim los lawm ua ib yam li hais nramqab no.
	a. Nyeem Khiav Dim 10:2-19. Peb yeej suav hais tias, zaj no yog ib zag tseemceeb uas Vajtswv

	ntsawj sab hnubtuaj tuaj tas hnub tas hmo. Nqi 19 hais tias, cov ntawd ntsawj tej kooj ua ya los nyob hauv lyiv tebchaws tagr.rho mus rau hauv dej hiavtxwv Liab.
	b. Cov neeg Ixayees suav hais tias, qhov uas Vajtswv pab lawv khiav dim hauv cov neeg Iyiv txhais tes yog ib yam txujci tseemceeb dua ntais huv tibsi. Thaum ntawd, Vajtswv tso tuaj sab hnubtuaj tuaj ntsawj dej hiavtxwv ib hmos kajntug ua rau dej faib hlo rau ob sab. Nyeem Khiav Dim 14:21.
	c. Nyeem <u>1 Vaintxwv 17:6</u> . Thaum Eliyas tsis muaj dabtsi noj, Vajtswv kom tej niaj tagkis thiab niajhmo nqa mov thiab nqaij los rau Eliyas noj.
5.33	Tej zaj uas peb nyuamqhuav xyuas pemtoj no puavleej qhia hais tias, Vajtswv siv tej uas Vajtswv los ua tej tseemceeb.
3.34	Koj cia li sau hais tias, zaj twg phim rau qhov uas Vajtswv siv tej uas Vajtswv tsim los ua tej txujci tseemceeb.
	Vajtswv ua txujci tseemceeb dabtsi? Vajtswv siv dabtsi los ua?
5.35	Muaj ntau zaj hauv Vajtswv phau ntawv uas qhia tej txujci tseemceeb uas Vajtswv twb ua los lawm. Tej zaj ntawd muaj qee zaj peb txawj totaub hais tias, Vajtswv cia li siv tej uas Vajtswv tsim los ua, tiamsis muaj qee zaj peb tsis paub tseeb hais tias, puas yog vim li ntawd lossis tsis yog. Thaum lub moos Yelikaus tej ntsayeej txawm cia li zuav zog rau hauv pemteb, peb tsis paub xyov puas yog vim Vajtswv cia li kom ua li ntawd lossis puas yog vim lub sijhawm ntawd Vajtswv ua kom av qeeg tej ntsayeej thiaj vau hlo. Txawm yog muaj li ntawd los, tej no peb tseem hu hais tias, yog ib yam txujci tseemceeb, rau qhov yog av qeeg li ntawd twb yog nws qeeg lub sijhawm uas haum nkaus lub suab raj nrov thiab cov povthawj lub suab qw. Tsis yog li ntawd xwb, Lahaj lub tsev uas nyob cob nkaus tus ntsayeej kuj tsis zuav li, nws tseem nyob nws li cub
	li qub. a. Vajtswv ua tau tej txujci tseemceeb tsis hais thaum nws siv tej uas nwslos lawm ua
	los yog, tsis siv los yog. b. Vajtswv siv tej uas nws tsim los ua tej txujci, lossis tsis siv los puam chawj, tsimnyog peb qhuas
5.36	tej haujlwm tsis yuamkev? Vim yeej kom ua li ntawd. b. Tej kevcai uas cov neeg txawjntse kawm thiab pom tseeb ua tsis tau kom muaj dabtsi, thiab tsis tau Vajtswv kom Vajtswv ua tsis tau tej uas Vajtswv lub siab xav. c. Koj yuav hais li cas rau tus tsis ntseeg uas hais tias, Yexus ua tsis tau tej txujci tseemceeb? Txoj kevcai twg los tsis tau Vajtswv kom Vajtswv tej uas Vajtswv
	lub siab xav. d. Koj cia li sau ob peb lo lus qhia ib zag uas Vajtswv siv tej uas Vajtswv tsimlos ua ib yam txujci tseemceeb. Tsis tas yuav sau hais tias, zaj ntawd nyob qhovtwg hauv Vajtswv phau ntawv.

	(Ko	cia li npaj zaj no tseg.		wm sib th	
65.37					muaj mob kom zoo, tus mob ntawd tej mo simnyog pebua leejtwg tsaug?
	ts				muaj mob kom zoo, tus mob ntawd noj te b mam li zoo. Thaum ntawd tsimnyog pe
55.38	1. M	s zoo zoo saib yog li cas luaj tej uas Vajtswy tsim	tiag. Muaj 2 ql los lawm uas V	ho uas zoo ajtswy siv	kujci tseemceeb peb yuav tsum ua tib zo tsis sib thooj. ua tej txujci tseemceeb. a, Vajtswv mam ua tej txujci tseemceeb.
	ua te	j txujci tseemceeb. Yes	cus siv tej ntawd	dhia cov	yuav paub tej uas Yexus siv thaum Yexu neeg digmuag thiab cov neeg lagntses s yeej kho tau lawv tej mob tiag tiag li.
		cia li xyuas tej nqi hauv ntawv rau tej lus uas nyo			i li uas sau nramqab no koj mam li sau tu
	tsiaj	ntawv rau tej lus uas nyo	ob rau sabxis kor		i li uas sau nramqab no koj mam li sau tu
	tsiaj <u>Mua</u>	ntawv rau tej lus uas nyd j gee zaus Yexus kho m	ob rau sabxis kor	m phim.	
	Mua A.	ntawv rau tej lus uas nyo j qee zaus Yexus kho m Mathais 8:3	ob rau sabxis kor	m phim.	thaum neeg thov Vajtswv
	Mua A. B.	j qee zaus Yexus kho m Mathais 8:3 Mathais 8:13	ob rau sabxis kor	1 2	thaum neeg thov Vajtswv nws kom tus mob ua ib yam dabtsi
	Mua A. B. C.	j qee zaus Yexus kho m Mathais 8:3 Mathais 8:13 Mathais 8:15	ob rau sabxis kor	1 2 3	thaum neeg thov Vajtswv nws kom tus mob ua ib yam dabtsi nws kov tus uas muaj mob
	Mua A. B. C. D.	j qee zaus Yexus kho m Mathais 8:3 Mathais 8:13 Mathais 8:15 Mathais 9:6	ob rau sabxis kor	1 2 3 4	thaum neeg thov Vajtswv nws kom tus mob ua ib yam dabtsi nws kov tus uas muaj mob nws cia tris mob kov nws
	Mua A. B. C. D. E.	j qee zaus Yexus kho m Mathais 8:3 Mathais 8:13 Mathais 8:15 Mathais 9:6 Mathais 9:21	ob rau sabxis kor	1 2 3 4 5	thaum neeg thov Vajtswv nws kom tus mob ua ib yam dabtsi nws kov tus uas muaj mob nws cia tis mob kov nws nws cia li hais lus rau tus mob
	Mua A. B. C. D.	j qee zaus Yexus kho m Mathais 8:3 Mathais 8:13 Mathais 8:15 Mathais 9:6 Mathais 9:21 Mathais 9:29	ob rau sabxis kor 10h -	1 2 3 4 5 6	thaum neeg thov Vajtswv nws kom tus mob ua ib yam dabtsi nws kov tus uas muaj mob nws cia tris mob kov nws
	Mua A. B. C. D. E. F.	j qee zaus Yexus kho m Mathais 8:3 Mathais 8:13 Mathais 8:15 Mathais 9:6 Mathais 9:21 Mathais 9:29 tias, tus ntawd twb los	ob rau sabxis kor 10h -	1 2 3 4 5 6	thaum neeg thov Vajtswv nws kom tus mob ua ib yam dabtsi nws kov tus uas muaj mob nws cia tis mob kov nws nws cia li hais lus rau tus mob
	Mua A. B. C. D. E. F.	j qee zaus Yexus kho m Mathais 8:3 Mathais 8:13 Mathais 8:15 Mathais 9:6 Mathais 9:21 Mathais 9:29 tias, tus ntawd twb los Mathais 14:36	ob rau sabxis kor 10h -	1 2 3 4 5 6	thaum neeg thov Vajtswv nws kom tus mob ua ib yam dabtsi nws kov tus uas muaj mob nws cia tis mob kov nws nws cia li hais lus rau tus mob
	Mua A. B. C. D. E. F.	j qee zaus Yexus kho m Mathais 8:3 Mathais 8:13 Mathais 8:15 Mathais 9:6 Mathais 9:21 Mathais 9:29 tias, tus ntawd twb los	ob rau sabxis kor 10h -	1 2 3 4 5 6	thaum neeg thov Vajtswv nws kom tus mob ua ib yam dabtsi nws kov tus uas muaj mob nws cia tis mob kov nws nws cia li hais lus rau tus mob
	Mua A. B. C. D. E. F.	j qee zaus Yexus kho m Mathais 8:3 Mathais 8:13 Mathais 8:15 Mathais 9:6 Mathais 9:21 Mathais 9:29 tias, tus ntawd twb los Mathais 14:36 Lukas 17:14	ob rau sabxis kor 10h -	1 2 3 4 5 6	thaum neeg thov Vajtswv nws kom tus mob ua ib yam dabtsi nws kov tus uas muaj mob nws cia tis mob kov nws nws cia li hais lus rau tus mob
55.39	Mua A. B. C. D. E. F. G. H.	i qee zaus Yexus kho m Mathais 8:3 Mathais 8:13 Mathais 8:15 Mathais 9:6 Mathais 9:21 Mathais 9:29 tias, tus ntawd twb los Mathais 14:36 Lukas 17:14 Yauhas 11:41-43	ob rau sabxis kor nob - ntseeg Yexus la	1 2 3 4 5 6 wwm.	thaum neeg thov Vajtswv nws kom tus mob ua ib yam dabtsi nws kov tus uas muaj mob nws cia tis mob kov nws nws cia li hais lus rau tus mob
55.39	Mua A. B. C. D. E. F. G. H. I.	i qee zaus Yexus kho m Mathais 8:3 Mathais 8:13 Mathais 8:15 Mathais 8:15 Mathais 9:6 Mathais 9:21 Mathais 9:29 tias, tus ntawd twb los Mathais 14:36 Lukas 17:14 Yauhas 11:41-43	ntseeg Yexus la	1 2 3 4 5 6 wwm.	thaum neeg thov Vajtswv nws kom tus mob ua ib yam dabtsi nws kov tus uas muaj mob nws cia tis mob kov nws nws cia li hais lus rau tus mob nws kom tus mob ua ib yam uas qhia hais j txujci tseemceeb kho tej neeg uas mua
55.39	Mua A. B. C. D. E. F. G. H. I.	i qee zaus Yexus kho m Mathais 8:3 Mathais 8:13 Mathais 8:15 Mathais 9:6 Mathais 9:21 Mathais 9:29 tias, tus ntawd twb los Mathais 14:36 Lukas 17:14 Yauhas 11:41-43	ntseeg Yexus la	1 2 3 4 5 6 wwm.	thaum neeg thov Vajtswv nws kom tus mob ua ib yam dabtsi nws kov tus uas muaj mob nws cia tus mob kov nws nws cia li hais lus rau tus mob nws kom tus mob ua ib yam uas qhia hais

65.40 Tej txujci tseemceeb uas Yexus ua, peb muab faib tau li no -

(Koj cia li npaj zaj no tseg, mus nrog cov kawm sib tham.)

1. Yexus kho mob thiab tsa neeg sawv hauv qhovtuag rov qab los.

Koj ua tib zoo xyuas saib puas muaj tej uas koj ua tau pab tus uas muaj mob.

- 2. Yexus ntiab dab tawm 3. Yexus pub mov rau tej neeg tshaib noj 4. Yexus siv nws lub hwichim kav tej uas Vajtswv tsim Koj cia li xyuas tej txujci uas sau nramqab no koj mam li sau hais tias, tej txujci ntawd zoo li cas kom phim tei lus uas sau pemtoj no. a. _____Yexus pub mov rau 5,000 leej noi Yexus txwv cua thiab dej
 2 tug txivneej Kelaxas raug dab d. _____ Petus niamtais e. _____Yexus mus kotaw saum nplaimdej f. Yexus muab dej txia ua cawv txivhmab g. Yexus tsa Yailaus tus ntxhais sawv hauv qhovtuag h. _____ Tus metub raug dab Vajtswy tej txujci tseemceeb uas loj dua ntais huv tibsi yog li no -Yexus yug hauv ntiajteb no Vaitswy tsa Yexus sawy hauy ghoytuag roy qab los Vajtswy coj Yexus mus saumntuj 65.41 a. Tej kevcai uas cov neeg txawjntse kawm thiab pom tseeb ua tsis tau dabtsi? 1. Ua tsis tau kom muaj tej_ tsis tau Vajtswv kom Vajtswv ua tsis tau tej uas Vajtswv lub siab xav. b. Tej kevcaj ntawd tsuas ua tau dabtsi? Tsuas _____ tej uas twb muaj lawm xwb. sau hauv Vajtswv phau ntawv, koj yuav teb li cas?
 - c. Yog muaj neeg hais rau koj hais tias, Yexus ua tsis tau tej txujci tseemceeb raws li uas muaj lus

Cov neeg txawjntse qhia tej kevcai raws li lawv kawm thiab pom tseeb lawm tiamsis txoj kevcai ntawd tsis tau kom Vajtswv ua tsis tau raws li Vajtswv lub siab xav.

Niajhnub nimno Vajtswy tseem ua tau tej txujci tseemceeb ib yam li nws tau ua puag thaum ub lawm.

Tej txoj kevcai uas cov neeg txawjntse kawm thiab pom tseeb yeej pab tau peb kom peb haj yam muab siab rau ntseeg, rau qhov lawv qhia tej uas Vajtswv tsim hauv ntiajteb no. Tej uas lawv qhia ntawd ua rau peb paub hais tias, Vajtswv lub hwjchim loj npaum li cas peb thiaj qhuas nws kawg nkaus li.

Xuas tes sau: Koj cia li sau 10 zaj txujci tseemceeb uas Yexus ua raws li uas hais hauv phau Mathais tshooi 8 thiab 9 rau hauv lub vajvoog nramqab no. Thiab sau hais tias, tej zaj ntawd nyob hauv tshooj twg nqi twg. Tomqab ntawd koj cia li ua tib zoo xyuas ib zag zujzus saib Vajtswv kom yus ua dabtsi.

(Koj cia li npaj zaj no tseg mus nrog cov kawm sib tham.)

Tej txujci tseemceeb	Tej nqi hauv Vajtswv phau ntavv	Vajtswv kom ua dabtsis
1. Yexus kho tus mob ruas	THE SHEET WEST AND SET	
2.		
3.		
4.		
5.		and a Michigan provided and
6.		
7.		Torring the same and the
8.	All the province	Mary American Control of the
9.		
10.	And the second second	

Mathais 8 & Mathais 9

Tej lus twv Zaj 15

1.	Tej txoj kevcai uas cov neeg txawjntse kawm thiab pom tseeb tsim tsis tau kom muaj dabtsi.Tej txoj kevcai ntawd tsuas tej uas Vajtswv twb tsim los lawm xwb.
2.	Leejtwg tsim kom muaj tej xwm thiab tsim ib puas tsav yam hauv ntiajteb no?
3.	Vim li cas tej uas Vajtswv tsim nyias muaj nyias tus yamntxwv, nyias muaj nyias sijhawm ua haujlwm thiab nyias muaj nyias chaw nyob?
4.	Tej xwm uas Vajtswv tsim kom muaj ntawd tej txoj kevcai uas neeg kawm thiab pom tseeb puas cheem tau kom tsis txhob muaj raws li Vajtswv lub siab xav?
5.	Yog tus tsis ntseeg hais rau koj hais tias, tej txoj kevcai uas cov neeg txawjntse kawm thiab pom tseeb yeej qhia hais tias, Yexus ua tsis tau tej txujci tseemceeb raws li Vajtswv phau ntawv qhia. Yog muaj tus hais li ntawd koj yuav teb li cas?
6.	Koj cia li sau ob peb lo lus qhia ib yam uas Vajtswv ua tsis tau.
7.	Koj cia li sau 4 yam txujci tseemceeb uas Yexus tau ua. 1
	4

Feem G

- Koj yuav paub 4 yam neeg uas xav ua Yexus cov thwjtim. Thiab paub 4 tug neeg uas hais hauv Vajtswv phau ntawv uas zoo li ntawd. Koj yuav paub vim li cas cov neeg uas yuav ua Vajtswv txoj haujlwm lawv yuav tsum yog neeg zoo li cas lawv thiaj ua tau.
- Koj yuav paub sib tham txog tej uas Yexus qhia hais txog yoo mov, thiab paub vim li cas niajhnub nimno cov ntseeg yuav tsum paub yoo mov.
- Koj yuav paub Yexus 12 leeg thwjtim tej npe, thiab paub vim li cas qhov uas Yexus xaiv 12 leeg yeej yog qhov tseemceeb.
- 4. Koj yuav paub sib tham txog 3 lub caij uas Petus, Atalis, Yakaunpaus thiab Yauhas ua Vajtswv txoj haujlwm. Thiab koj yuav paub vim li cas peb cov uas tabtom npaj yuav ua Vajtswv txoj haujlwm, peb yuav tsum xyaum coj raws li cov thwjtim ntawd ua.
- 5. Yexus pom zoo txib cov thwjtim mus qhia Vajtswv zaj 2 leeg mus ib qho (Mathais tshooj 10). Koj yuav paub sib tham txog zaj no saib puas phim rau tej haujlwm uas peb ua hauv peb tej zejzog. Thiab koj yuav paub hais tias, cov ntseeg yuav tsum ua li cas lawv thiaj yuav paub nyiaj kev tsimtxom.

Zaj 16 Vajtswy haivneeg tawm mus qhia Txojmoo Zoo Yexus cov thwjtim

(Daim duab 19)



Peb yuav kawm tej zaj uas hais txog Yexus cov thwjtim tsis hais thaum Yexus hu neeg los ua nws cov thwjtim los yog, tej uas Yexus qhia lawv los yog. Tiamsis peb yuav xub xyuas saib, qhov uas muaj neeg los ua Yexus cov thwjtim yog li cas tiag. Koj puas nco hais tias, Mathais

		$\underline{8}$ thiab $\underline{9}$ muaj ntau zaj uas hais txog tej txujci tseemceeb uas Yexus ua. Thiab muaj dua tej hais txog Yexus cov thwjtim.
66.	1	Hnub no peb yuav kawm Mathais tshooj 8 thiab 2 kom tiav. Tej zaj uas tseemceeb dua ntais hauv Mathais tshooj 8 thiab 9 hais txog dabtsi? Tej uas Yexus ua. Lwm zaj hais txog dabtsi? Yexus
66.	2	Peb tabtom kawm txog Yexus cov
		Koj yuav nrhiav tau zaj no hauv Vajtswv phau ntawv hauv tej qhov uas koj muab cwjmem daj sau rau lawm. Thawj zaj uas koj sau daj nyob qhovtwg hauv phau Mathais? Mathais 8 nqi txog nqi
66.	4	Nyeem Mathais 8.18-22.
ern i		a. Muaj pestsawg leej xav ua Yexus thwjtim?leeg b. Tus twg xub hais? TusVajtswv txoj kevcai.
66.	5	Peb yuav rov qab xyuas Mathais 8.18-22 thiab muab faib ua tej feem. a. Zaj uas hais txog tus xibhwb uas qhia Vajtswv txoj kevcai nyob nqi twg? Mathais 8 nqi txog nqi b. Zaj uas hais txog lwm tus uas yog Yexus tus thwjtim nyob nqi twg? Mathais 8 nqi txog nqi
		Tus xibhwb qhia Vajtswv txoj kevcaj
66.	6	Hnub no peb yuav siv tej kevcai kawm Vajtswv txojlus raws li peb twb kawm los lawm. Zaj no yuav pab koj nco ntsoov tej kevcai kawm thiab pab koj thaum koj kawm koj hauv Vajtswv phau ntawv. Vajtswv txojlus txhais li cas Tus xibhwb uas hais hauv tshooj 8.19 ua haujlwm dabtsi?
		Hauv phau no Zaj 4 peb kawm txog Vajtswv haivneeg tej kevcai. Koj cia li xyuas tej lus nramqab no mam li sau tus cim ✓ no rau tej lus uas phim cov xibhwb qhia Vajtswv txoj kevcai raws li peb kawm hauv zaj 4.
		 a) Lawv paub Vajtswv phau ntawv phau qub lub ntsiab tseeb. b) Lawv thiab Cov Xadukais ua phooj ywg. c) Lawv paub Vajtswv phau ntawv phau tshiab lub ntsiab tseeb. d) Lawv kawm Mauxes txoj kevcai txhij txhua thiab lawv qhia tej kevcai uas neeg sau thiab. e) Lawv thiab Cov Falixais ua phooj ywg.

66. 7 Nyeem Mathais 8.19-20.

Yexus tus thwjtim yog li o	Yexus ob tug thwjtim, nkawv puavleej tsis totaub hais tias, ua cas tiag. Ib tug maj ua, nws tsis xub ua tib zoo xyuas zoo zoo ib tug nws muaj ob lub siab. Nws xav ua Yexus tus thwjtim
a. 2 tug ntawd tus twg ma zoo saib yog li cas tiag?	j ua Yexus tus thwjtim tiamsis nws tsis xub ua tib zoo xav zoo Tus
b. Tej <u>daim duab 19</u> daim	twg hais txog tus xibhwb qhia Vajtswv txoj kevcai? Daim
ua tib zoo xav zoo zoo saib uas phim. a) Tus uas yuav ua ib l muaj nyiaj txaus ua. b) Ib tug sib tw khiav tic c) Ib tug uas tso ib puas d) Ib tub vajntxwv yuav	hais txog cov neeg uas maj ua Yexus cov thwjtim lawv tsis xub o nyuaj li cas. Koj cia li sau tus cim / no rau 2 nqi nramqab no ub tsev pobzeb tiamsis nws tsis xub xav zoo zoo saib nws puas amsis thaum khiav tsis tau txog chaw nws txawm cia li tso tseg. Is tsav yam tseg mus urog nws tus tswv nyob mus ua rog nws tsis xub ua tib zoo xyuas saib, nws pab tubrog i yeebncuab pab uas coob dua nws pab. v taus kev txomnyem.
Vajtswv kom peb ua dabtsi a. Nyeem <u>Mathais 8.20</u> .	Yexus tus thwjtim puas yuav noj qab nyob zoo xwb xwb Ii?
b. Nyeem <u>Lukas 14.33</u> .	Koj yog Yexus tus thwjtim, yog li ntawd Yexus kom koj zoo siab ua dabtsi?
c. Nyeem <u>Lukas 14.27</u> .	Yog tus twg xav ua Yexus tus thwjtim, tus ntawd yuav tsum kwv nws tus
Raws li peb kawm los lawn	m, lo lus ntawd txhais hais tias, peb yuav tsum zoo siab nyiaj _
Koj cia li xyuas tej lus nr ntawd twb xub xav zoo zo Thiab sau "tsis tau" rau tej l tso, nws cia li ua xwb. a) Txawm yog tu los, kuv yeej yu	zoo zoo saib, ua Yexus tus thwjtim nyuaj npaum li cas? amqab no, koj mam li sau "tau" rau tej uas qhia hais tias, tus so saib nyuaj npaum li cas, nws mam li ua ib yam haujlwm. lus uas qhia hais tias, tus ntawd tsis tau ua tib zoo xav zoo zoo s yawg uas nyob ze kuv tsev, nws yuav tsis nco kuv txiajntsig uav pab nws. ajtswv txoj haujlwm kawg li tiamsis tsis tas kuv yuav kawm

66. 8

66. 9

66.10

	Vajtswv phau ntawv ntev ntev los tau.					
	c) Kuv yeej yuav mus xyuas tsevneeg uas nyuamqhuav los ntseeg tshiab tiamsis					
	yog koj xav tau luag mus ua si, kuv cia li nrog koj mus los tau. d) Hmo no kuv nkees kawm ntawv tiamsis kuv yuav kawm kom tiav, tagkis kuv					
	thiaj muaj lus nrog cov kawm sib tham.					
	e) Kuv xav n rog koj mus saib lawv ncaws pob rojhmab tiag, tiamsis mus tsis tau rau qhov kuv yuav npaj lus qhuabqhia.					
Xuas	tes sau: Tus ntseeg yuav tsum ua tib zoo coj nws lub neej raws li Vajtswv lub siab nyiam. Raws li peb kawm los lawm, peb paub hais tias, muaj qee zaus tsis yoojyim coj li ntawd. Koj cia li xyuas saib puas muaj tej uas koj ua tau kom koj haj yam coj tau koj lub neej rau Vajtswv tau ntsejmuag.					
	Koj cia li npaj zaj no tseg mus nrog cov kawm sib tham.					
	Lwm tus thwitim					
66.11	Nyeem <u>Mathais 8.21, 22</u> .					
	Vajtswy txojlus hais li cas.					
	Tus no zoo tsis thooj li tus xibhwb qhia Vajtswv txoj kevcai. Txawm yog nws xav ua Yexus tus thwjtim los, nws hais tias, cia kuv mus faus kuv txiv tso kuv mam li nrog koj mus. Tsis muaj lus hais tias, nws txiv muaj mob lossis hais tias, nws txiv laus heev lawm. Qhov tseeb, tus ntawd ua xyem xyav, nws xav hais tias, lwm hnub tso kuv mam li nrog Yexus mus los tau, tiamsis kuv tseem tsis tau paub zoo li cas tiag. a. Koj cia li rov qab xyuas daim duab 19 saib daim twg phim rau tus no. Tus b. Vim li cas tus no ua xyem xyav? Vim nws muaj					
	c. Vim li cas nws xav rov qab mus tsev? Rau qhov nws muab siab npuab nws tsevneeg heev dua li nws muab siab npuab					
66.12	Nyeem Mathais 10.37. Tej lus ntawd qhia ib qho tseemceeb rau tus uas xav los ua Yexus tus thwjtim. Muaj coob leej niajhnub ua xyem xyav, lawv muaj 2 lub siab. Lawv xav ua Yexus cov thwjtim tiamsis lawv muab siab npuab lawv tsevneeg heev dua li muab siab npuab					
	Nimno tsimnyog koj yuav siv ib lub sijhawm thov Vajtswv. Yog muaj tej uas pheej rub koj lub siab kom koj nyob nrug deb Vajtswv, koj cia li lees tej no rau Vajtswv, thiab thov Vajtswv pab koj kom koj kovyeej tej no.					
	Mathais. Vajtswv txojlus txhais li cas.					
66.13	Koj cia li sau ob peb lo lus qhia tej uas koj twb kawm los lawm hais txog Mathais lub neej. Tomqab ntawd peb mam li kawm txog hnub uas Yexus hu Mathais los ua Yexus tus					

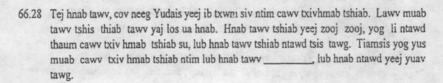
- TA 1980	thwjtim.
	September 19 per annual 1984 in the September 1984 in the Septembe
70	in the second se
	Nyeem Mathais 9.9-13.
1	a. Mathais ua haujlwm qhovtwg? Ntawm lub
1	b. Leejtwg hu kom Mathais los ua nws tus thwjtim?
	. Mathais tso haujlwm dabtsi tseg nrog Yexus mus?
	Yog koj xyuas 3 phau koomxwm koj yuav pom hais tias, Mathais muaj dua ib lub npe. Lub npe ntawd hu li cas?
ţ	Zaj no hais hauv Mathais phau ntawv hais tias, "Yexus noj mov hauv Mathais tsev", iamsis hauv phau Lukas hais txawv mentsis. Lukas hais tias, Levis ua ib
	Fej uas Lukas sau, ua rau yus totaub hais tias, Mathais txhob txwm ua ib rooj mov uas nuaj zaubmov ntau tos Yexus tuaj nrog nws noj.
1	Raws li koj two nyeem hauv Mathais thiab Lukas lawm, cov neeg uas nrog Yexus thiab Mathais noj mov, lawv yog cov neeg twg? Cov thiab cov
7	Fej daim duab 19 daim twg phim rau Mathais? Daim duab
t	Vajtswv txojlus tsis tau qhia hais tias, vim li cas Mathais ua ib rooj mov rau Yexus noj, iamsis raws li yus totaub nws xav ua Yexus tsaug thiab nws xav kom nws cov phoojywg saub Yexus thiab nloog Yexus qhia.
	Nej puas nco tej lus uas Yexus qhia nws cov thwjtim pem roob? Yexus hais tias, lawv
	Tus uas maj ua Yexus tus thwjtim, tus uas muaj ob lub siab thiab tus Mathais, 3 tug ntawd, tus twg lub neej qhia hais tias, nws zoo li ntsev thiab lub teeb?
b	Vim li cas peb hais li ntawd? Rau qhov nws xav kom lwm tus
C	Lo lus pivtxwv uas hais txog ntsev thiab lub teeb nyob qhovtwg hauv Vajtswv phau ntawv? Mathais
n	Shov uas Mathais hu Yexus los nrog nws thiab cov neeg sau se thiab cov neeg muaj txim oj mov ntawd, yuav muaj lwm tus xav yuamkev hais tias, Mathais thiab Yexus nyiam rog cov neeg sau se thiab cov neeg muaj txim ua kev lomzem xwb. a. Cov neeg twg thuam Yexus? Cov neeg
	b. Yexus teb lawv li cas? Cov neeg lawv yeej tsis mus cuag
	, tsuas yog cov neeg thiaj li mus cuag kwy tshuaj xwb.

	c. Yexus hais tias, "cov neeg muaj mob", Yexus hais txog cov neeg twg?
	Nyeem Mathais 9.13. Cov neeg (Twb yog cov neeg uas
	Mathais caw tuaj nloog Yexus qhia.)
	Yauhas cov thwitim
66.21	
66.22	Koj two kawm txog Yauhas lub neej lawm, tiamsis nimno peb yuav rov qab xyuas tej uas yuav pab peb totaub zaj no lub ntsiab.
	a. Thaum Yexus ntu neej no Yauhas nyob qhovtwg? nyob hauv
	b. Yauhas noj dabtsi tom roob mojsab qhua? thiab
	c. Yauhas qhia Vajtswv zaj qhovtwg? Tom
	d. Yauhas hnav dabtsi? Tej tsoos tsho
	Yog koj teb tsis tau 4 nqi nug ntawd, koj cia li xyuas Mathais 3.1-4.
66.23	Nyaj Yauhas cov thwjtim xav txog Yauhas tej kev noj kev nyob uas nyuaj kawg li lawm, lawv thiaj xav tsis thoob thaum lawv pom Yexus cia li nrog cov neeg sau se thiab cov neeg muaj txim noj mov ua ke.
	Nyeem Mathais 9.14. Yauhas cov thwjtim nug Yexus txog zaj twg? Kevcai
66.24	a. Thawi 3 lo lus uas lawv hais yog dabtsi?
00.24	b. Yauhas cov thwjtim nyuajsiab lawv thiaj tuaj nug li ntawd.
	c. 4 daig duab 19 daim twg hais txog Yauhas cov thwjtim? Daim duab
66.25	Tej zaum koj xav hais tias, yog thaum twg koj nyuajsiab ntxhov plawv twb yog vim koj tsis muab siab rau ntseeg Yexus. Thaum ntawd koj txawm ua txuj ua yam li koj tsis nyuajsiab rau qhov koj tsis xav pub leejtwg paub hais tias, koj yog tus ntseeg koj tseem nyuajsiab thiab.
	Tiamsis thaum twg Yexus pom hais tias, nws cov thwjtim nyuajsiab li cas, Yexus xav kom lawv lees lawv tej kev nyuajsiab rau Yexus, Yexus thiaj pab lawv paub ua li cas kom raws li Vajtswv lub siab nyiam.

Peb cov los ib yam nkaus, peb tsis txhob zais tej no cia. Yog thaum twg peb nyuajsiab li cas, peb cia li nrog cov uas nrog peb kawm RKT sib tham txog tej no sawvdaws thiaj sib pab nrhiav hauv Vajtswv phau ntawv saib Vajtswv yuav qhia kom peb ua li cas.

a. Yog tus ntseeg nyuajsiab yam ub yam no, nws tsis txhob ua dabtsi? Nws tsis txhob ua

	yam li nws tsis nyuajsiab. b. Tsimnyog tus ntseeg ua li cas?
66.26	Leejtwg cov thwjtim qhia lawv kev nyuajsiab rau Yexus?cov thwjtim.
66.27	Yexus ua lus pivtxwv teb Yauhas cov thwjtim. Tej lus nramqab no muaj ob nqis yog lus pivtxwv uas Yexus qhia lawv. a) 2 tug kws ua tsev b) tej povhaum (qe qwj) uas pov rau ntawm npua hauv ntej c) lub teeb uas ua rau lub cev pomkev d) cov kua txivhmab tshiab uas ntim rau hauv lub hnab tawv qub e) daim ntaub tshiab ntxiv lub qub tsho f) ntsev thiab lub teeb
	(Daim duab 20)



66.29 Ib yam nkaus li ntawd yog yus muab ib daig ntaub tshiab los ntxiv rau lub ______ tsho kuj tsis zoo ntxiv rau qhov lub qub tsho tsis khov, nws yeej yuav ntuag xwb

Daim duab 21





Ob lo lus pivtxwv uas Yexus qhia ntawd, nws qhia kom sawvdaws totaub hais tias, qhov uas Vajtswv los kav neeg lub siab, zoo tsis thooj li txoj qub kevcai uas cov xibhwb thiab cov Falixais qhia. Ob txog kevcai ntawd sib txawv heev, nyob tsis tau ua ke.

66.30	Koj cia li rov qab sau ob lo lus	pivtxwv uas Yexus qhia thaum Yauhas cov	thwjtim nug
	hais tias, vim li cas Yexus cov	thwjtim tsis yoo mov.	

	The Market	archital for all	

- 66.31 Yauhas cov thwjtim muab qho uas Yexus noj haus, thiab qhov uas lawv thiab cov Falixais _______ los sibpiv saib vim li cas txawv li ntawd.
- 66.32 Yog muaj leejtwg yoo mov Yexus yeej tsis txwv. Yexus xav kom sawvdaws totaub hais tias, yog muaj neeg yoo mov raws li kevcai xwb, qhov uas lawv ua li ntawd tsis muaj qabhau dabtsi. Tiamsis tus uas yoo mov thaum nws pom hais tias, nws tsis muab siab rau ntseeg Vajtswv li lawm, lossis muaj ib yam dabtsi uas nws thov Vajtswv tau ntev los lawm tsis pom Vajtswv teb, lossis nws nyuajsiab rau qhov tej haujlwm uas nws niajhnub ua tsis tawg paj txi txiv, qhov uas tus ntawd yoo mov yeej muaj nujnqi heev.

Thaum Yexus hais tias, "Lub sijhawm uas tus nraugvauv raug luag coj tawm ntawm lawv mus," Yexus hais txog dabtsi? Yexus hais txog qhov uas luag yuav muab Yexus _____

- 66.33 Yexus qhia hais tias, tsimnyog cov ntseeg yoo mov thaum twg?
 - a)___ tsis txhob yoo mov
 - b)___ tej hnubcaiv tsis pub noj
 - c) thaum yus pom hais tias, yus tsis muab siab rau ntseeg li qub.

00.34	Yexus yeej tsis pom zoo peb yoo	
	(Koj cia li npaj zaj no tseg mus n	
66.35		us qhuas hais tias, lawv coj Vajtswv txoj kevcai nruj 'exus yeej pom zoo thaum cov ntseeg yoo mov tsuas yog kevcai xwb.
	lawv. Yexus hais txog hnab tawv qhia hais tias, Vajtswv los kav ne phim rau cov Falixais tej lus qh	Yexus yam ub yam no Yexus siv tej lus pivtxwv teb qub thiab hnab tawv tshiab, lub ntsiab yog li no. Zaj uas eeg lub siab yeej tsis phim rau neeg tej kevcai thiab tsis nuabqhia. Qhov uas Vajtwv tus Ntsujplig los nyob hauv eeg tshiab, qhov ntawd zoo li cov kua txivhmab uas ntim
66.36	ntawd tsis sib phim, nyias qhia kua txivhmab tshiab ntim lub l qub ntawd yeej yuav	ntim rau hauv lub hnab tawv tshiab thiaj phim. Ib yam huabqhia phim rau - evcai
66.37	Yexus ua lus pivtxwv dabtsi qhia a) Kua txivhmab tshiab ntim rau h	txog qhov uas Vajtswv los kav neeg lub siab?
	b) Tsis txhob muab ib daig ntaub	los ntxiv lub qub tsho.
66.38	Koj cia li sau ob peb lo lus txhais z saib lub ntsiab yog li cas.	zaj uas hais txog lub hnab tshiab thiab daim ntaub tshiab
66 39	Peh twh kawm hauv 7ai 16 no	lawm hais txog tej neeg uas xav los ua Yexus cov
	thwjtim.	de figlio arraid divido qui resideza (fil da li da la
	Tus uas maj ua thwjtim	a) Mathais
	2. Tus uas muaj 2 lub siab	b) Yauhas cov thwjtim
	3. Tus uas muab siab rau ntseeg	
	4. Tus uas muaj teebmeem	d)Lwm tus thwjtim

Koj cia li xyuas tej npe uas sau rau sabxis pemtoj no, thiab tej lus pemtoj no, koj mam li sau

tus 1 mus txog tus 4 kom sib phim.

- 66.40 Nyeem Mathais 9.35-38. Yexus xav kom muaj neeg los ua Yexus cov thwjtim ib yam nkaus li Mathais ua thiab kom lawv tawm mus ua Vajtswv txoj haujlwm.
 - a. Pab yaj uas ntxhov yuav tsum muaj leejtwg pab lawv? Tus___
 - b. Cov nplej uas zoo hlais tabtom tos leejtwg? Tus ____

66.41 Vaitswv kom peb ua dabtsi?

Koj cia li xyuas tej lus nramqab no mam li sau tus cim ✓ no rau tej uas qhia kom peb ua tej haujlwm uas phim rau tej uas peb nyuamqhuav kawm hnub no.

- a)___ Peb cia li tawm mus qhia Vajtswv zaj rau cov neeg uas tseem tsis tau paub.
- b) Peb muab siab rau qhia Vajtswv txojlus rau cov ntseeg kom lawv paub ua Vajtswv txoj haujlwm.
- c) Yog peb cia li thov Vajtswv coj neeg los ntseeg coob tsis tas peb yuav mus ua Vajstwv txoj haujlwm los tau.
- d) Peb cia siab hais tias, txawm yog tsis muaj neeg qhia Txojmoo Zoo los puamchawj, yeej yuav muaj neeg los ntseeg thiab.
- e) Peb yuav thov Vajtswv txib neeg mus ua Vajtswv txoj haujlwm.
- f) Peb ua tes haujlwm zoo thiab coj peb lub neej zoo, cov neeg tsis ntseeg uas nyob ib ncig peb tsev, thiab cov neeg uas nrog peb ua haujlwm lawv yuav xav nloog peb qhia Vajtswv zaj.

	Zaj lus uas tseemceeb dua ntais hauv Mathais tshooj 8 thiab 9 yog dabtsi?
	Lwm zaj hauv Mathais tshooj 8 thiab 9 hais txog dabtsi?
	Tus xibhwb uas qhia Vajtswv txoj kevcai nws yog -
1	a) _ Tus uas maj ua tus thwjtim c)_ Tus uas muab siab rau ntseeg
1	a) Tus uas maj ua tus thwjtim c) Tus uas muab siab rau ntseeg b) Tus muaj 2 lub siab d) Tus uas muaj teebmeem
	Koj cia li sau ob peb lo lus qhia hais tias, vim li cas tus uas muaj 2 lub siab nws tsis ua Y tus thwjtim. Nyeem Mathais 10.37.
	Tus uas muab siab rau ntseeg npe hu li cas?
-	Vim li cas peb hais tias, tus ntawd lub neej zoo li ntsev thiab lub teeb?
	Leejtwg kom cov thwjtim uas muaj teebmeem mus cuag Yexus?
I	awv nug Yexus dabtsi?
7	Tus ntseeg uas muaj teebmeem yuav tsum ua li cas?
	exus hais ob zag lus pivtxwv dabtsi teb cov thwjtim ntawd?
_	
	zag lus pivtxwv ntawd lub ntsiab qhia li cas?
	Yexus qhia hais tias,
	haum twg thiaj tsimnyog tus ntseeg yoo mov?
	haum twg tsis tsimnyog tus ntseeg yoo mov?
	Coj cia li sau hais tias,tej zaj uas sau nramqab no nyob qhovtwg hauv Vajtswy phau nta

(Koj nrhiav tej zaj no hauv Vajtswv phau ntawv los tau, tiamsis tsis txhob rov qab saib hauv

zaj 16 no.)

2.Tus muaj 2 lub siab_____

3.Tus uas muab siab rau ntseeg___

4.Tus ua muaj teebmeem______

1.Tus uas maj ua tus thwjtim_____

Zaj 17 Vajtswy haivneeg tawm mus qhia Txojmoo Zoo <u>Cov tubtxib.</u>

Feem 2

Daim duab 22.



	qabntuj no. Peb yuav kawm tej uas Yexus qhia lawv kom lawv paub ua Vajtswv txo haujlwm, tej no thiaj yuav pab peb paub ua haujlwm thiab.
	Koj cia li rov qab xyuas <u>daim duab 1 zaj 1</u> saib tus tsiaj ntawv twg phim rau "Vajtsw haivneeg tawm mus qhia Txojmoo Zoo." Tus
67. 2	Mathais 10.1 hais tias, "Yexus hu nws kaum ob tug thwjtim los ntawm nws". Phau Luka hais zaj no ntau dua mentsis. Koj cia li sau hais tias, zaj no nyob tshooj twg nqi twg hau phau Lukas? Lukas
67. 3	Koj cia li muab Mathais 10.1-4 thiab Lukas 6.12-16 los sibpiv saib txawv li cas. Lukas hais tias - a. Thaum Yexus xaiv 12 leeg tubtxib, Yexus nyob qhovtwg?
	b. Yexus xub ua dabtsi tso Yexus mam li xaiv lawv? Yexusib hmos c. Yexus xaiv pestsawg leej los ua tubtxib? leeg.
	or a state position greet too at the table look
67. 4	Qhov uas Yexus xaiv 12 leeg los ua Yexus cov tubtxib yeej muaj lub ntsiab tseemceeb. Cov neeg Ixayees muaj 12 xeem, uas yog Yakhauj 12 leeg tub cov xeebntxwv. Peb twb kawm los lawm hais tias, vajntxwv Daviv kav 12 xeem neeg ntawd ib ntus. Zaj no yeej qhia txog tiam uas Yexus, tus uas yog peb tus vajntxwv, los kav neeg lub siab. Yog li ntawd qhov uas Yexus xaiv 12 leeg tubtxib yeej phim rau qhov uas Vajtswv yuav kav neeg lub
67. 5	a. Nyeem Tshwmsim 21.12. "Luag sau cov neeg Ixayees xeem lub npe cia rau ntawm tej qhovrooj ntawd."
	b. Nyeem Tshwmsim 21.14. Tus ntsayeej uas luag xov ncig lub nroog luag ua rau saum lub pobzeb uas muaj tus menyuam yaj tug tubtxib tej npe sau cia rau saud.
67. 6	Nyeem Lukas 22.29-30. Yexus qhia hais tias "Nej yuav tau zaum saum
	txiav txim rau xeem neeg Ixayees." Yexus hais li no rau nws 12 leeg tubtxib ntag.
67. 7	Peb twb kawm los lawm hais tias, vajntxwv lub rooj zaum piv txog qhov uas Vajtswv yuav kav neeg lub siab. Lej 12 piv txog li ntawd.
	Nimno peb yuav xyuas 12 leeg tubtxib tej npe tiamsis peb yuav muab 12 leeg ntawd tej npe faib ua 2 pab, ib pab muaj 6 lub npe.
	Koj cia li nyeem thawj 6 lub npe uas sau rau hauv Mathais 10.2-3. Tsis txhob suav ob tug tubtxib ntawd txiv lub npe. Koj cia li nyeem 6 lub npe ob peb zaug kom koj cim tau, koj mam li sau 6 lub npe ntawd rau nramqab no.

Large and the same of the same	4.	
2. The second section of the section of the second section of the section of the second section of the section of the second section of the se	5.	r till met way y a it to
3. Section for the state of the	6.	return on the self-self-self-self-self-self-self-self-

Xuas tes sau: Koj cia li sau 6 lub npe ntawd hauv lub vajvoog A nramqab no qhovchaw uas sau hais tias, "cov tubtxib," ib lub npe rau ib qhovchaw.

Vajvoog A	Cov Tu	ubtxib
Npe	Ntxiv lus	sib txheeb ze
1		A Coloradia and St. 418
2	a praty mental con-	Carl Lights (Sec.) That is
3		
4		
5		
6		
7 3 30 50 5	er augusty altropation but bas	one suffered survives who
8	(2) 第116日 7日の日本の日本の市内に(3) 第16日 7日の日本の日本の市内に	ger kissmag, a stabbe as t The independence is
9		avelor for auto of the
10		
11		Service of the servic
12		and produced set

	111	mark in the case	The contract of	and the state of	od missie & care
	12				mosternesh (Sign
67. 9	tshooj 4. a. Zaj no nyo b. Yakaunna	ob hauv Mathais 4 r us thiab Yauhas txi tubtxib ntawd ua ha	nqi txog nqi v npe hu li cas?	 eb thiaj hu lawv	no nyob hauv Mathais hais tias, 4 tug uas
67.10	b. Xenpedai:	s 2 tug tub npe hu li	npe. Nyeem Mathair 2i cas? 2st wg sau phau Txoji		(1280 to 2

Petus, Atalis, Yakaunpaus thiab Yauhas twb paub Yexus thiab nrog nws sib raug zoo txij thaum Yexus tseem tsis tau hu lawv ua Yexus cov tubtxib. Yog peb xyuas tej lub caij uas 4 leeg ntawd ua Vajtswv txoj haujlwm, peb muab faib ua 3 lub caij los tau.

	Lub cail I
67.11	a. Thawj zaug uas 4 tug tubtxib ntawd ntsib Yexus lawv nyob qhovtwg? Ntawm
	b. Lub sijhawm ntawd phim rau Yexus ntu neej twg? Ntu
	c. Phau Txojmoos Zoo twg qhia zaj no? Phau
67.12	Nyeem Yauhas 1.35-42.
	a. Petus txiv npe hu li cas?
	b. Yexus hais rau Petus hais tias "luag yuav hu koj ua"
67.13	Leejtwg coj Petus los cuag Yexus?
Xuas	tes sau: Koj cia li sau "coj tus tijlaug mus cuag Yexus" rau qhovchaw uas sau hais tias "ntxiv lus" hauv lub vajvoog A uas koj pom pemtoj los lawm. Sau rau Atalis lub npe ib cag.
67.14	Koj yuav tsum nco ntsoov hais tias, Atalis tus tijlaug muaj 3 lub npe. Yog koj tsis nco nyobtsam thaum koj nyeem tej npe hauv Vajtswv phau ntawv koj yuav xav txog lwm tus. a. 3 lub npe ntawd hu li cas?
	b. Atalis coj leejtwg los cuag Yexus?
	Lub caii 2
67.15	a. Thaum 4 tug tubtxib nrog Yexus mus lawv tso lawv tej nkoj rau qhovtwg? Rau ntawm ntug
	b. Thaum ntawd phim rau Yexus ntu neej twg? Ntu
	c. Zaj no nyob qhovtwg hauv Mathais phau ntawv? Mathais
	Lub caij 3
57.16	Peb yuav tsum nco ntsoov hais tias, cov txivneej uas Yexus xaiv los ua Yexus cov tubtxib yog cov txivneej uas nws paub zoo. Txawm yog cov txivneej ntawd tsis tau laus los lawv
	puavleej tiav txiv lawm.
	a. Tus twg muaj pojniam lawm?
	b. Vim li cas peb paub li no? Vim Vajtswv txojlus hais txog Petus
	c. Zaj no nyob qhovtwg hauv phau Mathais? Mathais
	d. Tus tubtxib no 3 lub npe hu li cas?
7.17	2 3
7.17	Cov txivneej uas Yexus xaiv ua nws cov tubtxib yeej yog cov uas twb coj lawv lub neej 200, thiab ua lawv tej haujlwm haum Vaitswy siab lawm. Peb totaub hais tias, thawi 4 nug

	tubtxib yog neeg uas ua tau haujlwm muab ntses zoo heev, rau qhov lawv muaj nyiaj ntiav cov pab lawv ua haujlwm (Nyeem Malakaus 1.20).
67.18	Vim li cas Yexus xaiv cov neeg uas tiav txiv los ua nws cov tubtxib? Qhov uas Yexus xaiv li ntawd yuav pab peb li cas thaum peb nrhiav neeg hauv peb pawg ntseeg ua Vajtswv txoj haujlwm?
	Koj cia li sau ob peb lo lus qhia zaj no raws li koj totaub, thiab npaj zaj no li mus nrog cov kawm sib tham.
	The state of the s
67.19	Thaum peb kawm zaj 16 los lawm peb pom hais tias, muaj ntau leej xav ua Yexus cov thwjtim. Txawm yog li ntawd los, Yexus tsuas xaiv 12 leeg xwb. 12 leeg ntawd yog neeg zoo li cas?
	1) Cov neeg uas maj ua thwjtim
	2)Cov neeg muaj 2 lub siab
	3) Cov neeg uas muab siab rau ntseeg
	4)Cov neeg uas muaj teebmeem
67.20	a. Yexus hu thawj tug tubtxib thaum Yexus ntu neej twg? Ntu b. Zaj no nyob qhovtwg hauv phau Mathais? Mathais
	c. Muaj zaj no qhovtwg? Nyob
67.21	-Cov thwitim niajhnub ua haujlwm -Cov tubtxib
	-Cov thwjtim pib ua haujlwm 3 nqi ntawd tsis teeb raws zaj. Koj cia li teeb raws zaj thiab sau rau nramqab no.
	2
	The state of the s
67.22	Koj cia li sau 4 tug txivneej uas muab ntses tej npe rau nramqab no.
	1 2
	3 4
67.23	Koj cia li xyuas tej lub caij thiab tej qhov chaw uas sau nramqab no, koj mam li sau tej tsiaj ntawv kom phim.
	Cov thwjtim pib ua haujlwm A.nyob pem roob

24 3 lub caij uas 4 a. <u>Lub caii</u> 1. 4	tug txivneej uas muab tug txivneej ntsib Yexu	ntses ua haujlwm zoo li no s nram tus dej	o. thaum Ye
neej	. Thaum ws ua Vajtswy txoj ha	ntawd lawv txawm cia	li nrog Yexus mi
tug txivneej nt	awd los ua Yexus cov t	muaj Yexus ntu hwjtim thiab lawv ua awd Yexus nyob ntawm	nrog
Yexus xaiv nw	haum xyoo rs cov tubtxib. Twb yog naus ua Yexus cov	muaj ib hnu lub sijhawm ntawd Yexus	b Yexus nyob pen tsa Petus, Atalis, '
tes sau: Koj cia li x qhov chaw	kyuas lub vajvoog B ua kom tiav.	s sau nramqab no, koj ma	m li sau lus ntxiv
tes sau: Koj cia li x qhov chaw	kom tiav.	s sau nramqab no, koj ma ubtxib	m li sau lus ntxív
tes sau: Koj cia li x qhov chaw Vajvoog B	kom tiav.	ra), sedicitorio in regionali alta a culta vicul servicio	
qhov chaw	kom tiav.	ubtxib	
qhov chaw	Cov t	ubtxib Fej lub caij	ALTE SUNT OF THE STATE OF THE S
qhov chaw Vajvoog B Lub caij	Cov t Ua haujlwm Cov thwjtim pib	ubtxib Fej lub caij	ALTE SUNT OF THE STATE OF THE S
qhov chaw Vajvoog B Lub caij Lub caij 1	Cov t Ua haujlwm Cov thwjtim pib	ubtxib Fej lub caij	qhovchaw Dej hiavtxwv
qhov chaw Vajvoog B Lub caij Lub caij 1 Lub caij 2 Lub caij 3	Cov t Ua haujlwm Cov thwjtim pib Ua haujlwm	ubtxib Fej lub caij Yexus ntu neej	qhovchaw Dej hiavtxwv Kalilais

67.26	a. Yauhas 1.43-51. Zaj no qhia rau peb paub hais tias, thiab Palaumais
	yog phoojywg.
	b. Filis coj leejtwg mus cuag Yexus?(Nathanes)
	c. Filis nyob hauv lub moos twg? d. Muaj dua lwm leej nyob hauv lub moos ntawd. Tus ntawd yog leejtwg?
	d. Muaj dua iwm ieej nyob nauv iuo moos niawd. Tus niawa yog ieejiwg thiab
Xuas t	es sau: Koj cia li rov qab xyuas dua lub vajvoog A mam li sau "coj nws tus phoojywg mus
	cuag Yexus" rau qhovchaw uas sau hais tias, "ntxiv lus " rau ntawm Filis lub npe ib cag.
67.27	Peb paub hais tias, thaum pib muaj xyoo npaj tseg Yexus pom ob peb tug txivneej uas yuav ua Yexus cov tubtxib. Thaum ntawd lawv nrog tus Yauhas uas coj neeg ua kevcai raus dej nyob ua ke ze tus dej Yauladees. Tomqab ntawd cov txivneej ntawd txawm nrog Yexus rov qab mus pem lub xeev Kalilais rau qhov lawv cov ntawd puavleej yog cov neeg uas nyob pem Kalilais.
	a. Petus, Atalis thiab Filis puavleej nyob hauv lub moos npe hu li cas? Lub moos
67.28	Thaum Yexus thiab cov tubtxib rov qab mus ped, thaum ntawd tseem yog xyoo npaj tseg. Yog li ntawd Yexus tabtom rov qab mus pem lub moos - a) Kalena-us b) Naxales
67.29	Koj cia li xyuas daim duab qhia tebchaws nramqab no, koj yuav pom hais tias, lub zos Khanas thiab lub zos Na-is nyob ze ze lub moos Naxales.
	Lub zos twg nyob ntawm lub moos Naxales sabped? Lub zos
67.30	6 zaj xwm uas twb muaj thaum xyoo npaj tseg, 2 zag qhia hais tias, twb muaj lawm hauv lub zos Khanas.
	1. Nyeem Yauhas tshooj 2. Zaj no hais txog zaj twg?
	Nyeem Yauhas tshooj 4. Zaj no hais txog zaj twg? Yexus kho tus
67.31	Nimno peb thiaj paub hais tias, yog vim li cas Yexus pheej mus xyuas lub zos Khanas. 1. Lub zos Khanas nyob ze Yexus tsev haiv lub moos

2.	Lub zo	s Khanas	yog lub z	os uas	nyob.

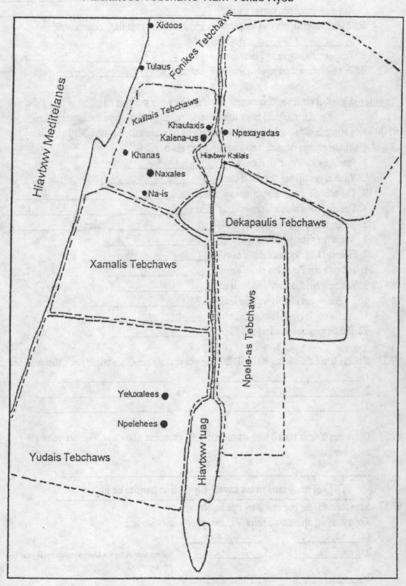
67.32 Qhov tseemceeb zaj xwm uas sau rau hauv Yauhas 1.43-51 thiab zaj xwm uas sau rau hauv Yauhas 2.1-12 puavleej nyob ua ke. Vajtswv phau ntawv uas niajhnub nimno peb siv, luag faib ua tshooj ua nqi, tiamsis puag thaum Vajtswv tshoov neeg lub siab kom lawv sau Vajtswv txojlus yeej tsis faib ua tshooj ua nqi. Thaum luag faib li ntawd, zaj uas hais tias, Yexus hu Nathanes los ua Yexus tus thwjtim thiab zaj uas hais tias, Yexus mus nrog ib co neeg noj tshoob, 2 zag ntawd nyias nyob nyias ib tshooj tsis nyob ua ke.

a. Palaumais muaj dua ib lub npe hu li cas?

b. Leejtwg coj nws mus cuag Yexus?

(Daim duab qhia tebchaws)

Palexatees Tebchaws Tiam Yexus Nyob



67.33	Thaum Yexus dei Yauladees.		Yexus tus thwjtim, thaum ntawd \	Yexus nyob nram tus				
			? Koj yog					
		neeg Ixayees tus						
	b.12 leeg tubtx		uas xub hu Yexus hais tias, "vajntx	wv"?				
			oojywg?	(Nathanes)				
			g? Lub zos	(114444165)				
Xuas			nu qhovchaw uas sau hais tias, "ntxi vajvoog A. Sau rau lub npe Palaur					
67.34	cia li sau tej np	e nramqab no kom p		thais tshooj 10. Koj				
	1. Petus tus kw	v npe hu li cas?						
		jlaug npe hu li cas?						
			be hu li cas?					
			Yexus?					
	5. Xenpedais 2	rug tuo npe nu ii cas	s?thiab _					
	6. Atalis tus tijl	aug npe hu li cas?						
			2					
			s?					
			s?					
			i cas?					
	11.Atalis coj lee	itwg los cuag Yexu	s?					
	12. Tus twg nyo	hauv lub zos Khan	nas?					
67.35		uwj tug tubtxib lub	npe rau nramqab no, tsis txhob ro 4					
	2		5					
	3.	1	6					
67.36	Qhov uas Yexus neeg lub siab.	s tsa 12 leeg ua tubt	xib yeej phim rau qhov uas Vajtsv	vv yuav los				
	Yog koj m	uaj ntsis nkees kawr	m, koj cia li so tamsim no los tau.					
67.37	6 tus tubtxib uas	6 tus tubtxib uas yog pab 2 tej npe hu li cas?						
			wv phau ntawv los tau.					
	1							
	2.	_ 5	(tus uas kubsiab lug xav kom nws teb lawv chaw)	haivneeg lawy kay lawy				
	3	6						
	(tus was yog Alafais tus	tub)						

Auas	tes sau: Koj cia li sau tej npe ntawd rau 6 qhovchaw uas tseem seem hauv lub vajvoog A.
67.38	Cov tubtxib pab 2 no thawj 2 tug npe hu li cas? thiab
	a.2 tug no tus twg sau ib phau Txojmoo Zoo?
	b.Thaum nws tseem tsis tau ua tubtxib nws ua haujlwm dabtsi?
	c.Thaum nws ua tubtxib lawm nws ntseeg li cas? Nwsntseeg
67.39	a. Zaj lus uas hais tias, Yexus hu Mathais los ua thwjtim zaj ntawd nyob qhovtwg hauv Mathais phau ntawv? Mathais
	b. Mathais muaj dua ib lub npe hu li cas?
Xuas	tes sau: Koj cia li sau "Tus Mathais uas sau se, muaj dua ib lub npe hu ua Levis" rau qhovchaw uas sau hais tias, "ntxiv lus " rau hauv lub vajvoog A.
67.40	Nyeem Yauhas 20.24-25. Thaum Vajtswv tsa Yexus sawv hauv qhovtuag rov qab los, tomqab ntawd Yexus los xyuas nws cov tubtxib. Zaum ntawd Thaumas tsis nrog cov tubtxib nyob. Tej lus uas sau nramqab no, lo twg phim rau Thaumas? a) tus uas muab siab rau ntseeg
	b) tus uas tsis cia siab
	c) tus uas tsis ntshai leejtwg
Xuas	tes sau: Koj cia li sau "tus uas tsis cia siab" rau qhovchaw uas sau hais tias, "ntxiv lus" rau hauv lub vajvoog A.
67.41	Thaum koj nyeem Mathais 10.1-4 koj puas pom hais tias, Mathais nyiam sau 2 lub npe ua ke. Raws li peb nyeem hauv Vajtswv txojlus, Yexus pheej txib cov tubtxib ib nkawg ib nkawg tawm mus qhia Txojmoo Zoo. Yog li ntawd thaum Yexus txib Mathais tawm mus qhia, leejtwg nrog Mathais mus?
	Tus uas tau lub npe hais tias, tus uas tsis cia siab. Tus ntawd yog leejtwg?
67.42	Tsis muaj lus sau ntxiv hauv Vajtswv phau ntawv hais txog Yakaunpaus, tus uas yog Alafais tus tub thiab Thades. Peb tsuas paub hais tias, 2 tug tubtxib ntawd muaj dua npe tshiab.
	a. Nyeem Malakaus 15.40. Nqi ntawd hu tus Yakaunpaus no hais tias, Yakaunpaus tus uas yog tub.
	b. Nyeem Lukas 6.16. Peb pom hais tias, Thades muaj dua ib lub npe hu ua tus uas yog Yakaunpaus tus tub.
	Tej zaum Mathais thiab Malakaus hu tus tubtxib ntawd ua Thades kom tsis muaj neeg xav yuamkev hais tias, tus ntawd yog tus Yudas nas ntxeevsiab rau Yexus.

67.43 a. Raws li tej npe uas peb kawm los lawm muaj pestsawg leej muaj lub npe hu ua

	b. Yog	peb nco ntsoov 2 leeg tubtxib ntawd txiv lub i 2 leeg txiv ntawd, ib leeg npe hu ua		
Xuns	tes sau:	Koj cia li sau "Xenpedais tus tub" thiab "Alaf hais tias "ntxiv lus" kom phim 2 lub npe Yakat		
		a li sau "Yakaunpaus me, Maivliag tus tub" thial ovchaw uas sau hais tias "ntxiv lus" rau hauv lub		(udas" rau
67.44	a. Tus	ubtxib uas muaj npe hu ua Yakaunpaus - twg yog Yauhas tus tijlaug? Tus Yakaunpaus ua twg yog Thades tus phoojywg? Yakaunpaus me	is yog	tus tub.
67.45	1. Tus 2. Tus 3. Tus 4. Tus 5. Tus 6. Vajt uas	a li sau 6 tus tubtxib uas yog pab 2 tej npe kom p twg nrog Mathais ua haujlwm? twg muaj dua lub npe hu ua Yudas uas yog Yaka twg yog tus uas tsis cia siab? twg nrog Thades ua haujlwm? twg ua haujlwm sau se? swv phau ntawv tsis muaj lus qhia ntxiv hais txo yog Alafais tus tub thiab twg nrog Thaumas ua haujlwm?	tus uas yog Alafais g 2 tug tubtxib twg?	s tus tub.
67.46	a. 1 b. Tus	twg ntxeevsiab rau Yexus?		s?
Xuas	tes sau:	Koj cia li sau " tus Ximoos uas kubsiab xav kor lawv chaw." Thiab " tus Yudas uas ntxeevsiab hais tias, "ntxiv lus" rau hauv lub vajvoog A.		
67.47	Cov tu	btxib puavleej coj lub neej zoo thiab ua haujlw	m haum Vajtswv siab.	Lawv tiav

Vakaunnaue?

hauv ntiajteb no.

67.48 Koj cia li xyuas tej npe nramqab no, koj mam li sau hais tias, cov neeg ntawd tus twg yog tus twg phoojywg lossis yog kwv yog tij. (Tsis txhob xyuas tej npe hauv Vajtswv phau ntawv.)

txiv lawm tiamsis lawv tsis yog neeg uas kawm txawj kawm ntse. Txawm yog li ntawd los, thaum lawv qhia Txojmoo Zoo, tej uas lawv qhia ntawd nrov ncha moo lug thoob plaws

qab xyuas tej npe ntawd hauv
lus twv nramqab no.
eeb heev?
tseg?
lawv teb lawv chaw.
lawv teb lawv chaw.

pem lub xeev Kalilais	randh(A),	
g. Tus uas muaj pojniam.		
h. 2 leeg uas yog kwytij thiab	4110.00	
I. Dua li 2 leeg uas yog kwvtij thiab	respective and the second	
Koj cia li sau hais tias,tus tubtxib twg pab cov tubtxib uas sau npe Vajtswv txoj haujlwm.	rau nramqab no u	ia
a. Mathais	garaje i jedenite	
b. Yudas Ikhalaus	112 1 5 1 1 1 1 1 1 1 1 1 1 1 1 1 1 1 1	
c. Yakaunpaus me		
d. Filis		
e. Thades		
f. Palaumais		
g. Thaumas		
h. Ximoos (tus uas xav ntxeev nomtswv)		
Koj cia li sau cov tubtxib tej npe kom phim tej lus nramqab no. a. 2 tug tubtxib uas coj nkawv kwvtij los cuag Yexus.	thiab	_
b. 2 tug tubtxib uas sau tej phau Txojmoo Zoo.	thiab	_
c. Atalis tus tijlaug	(south for will t	_
d. Tus uas nrog Thaumas ua Vajtswy txoj haujlwm		-
e. Tus uas nrog Filis ua Vajtswy txoj haujlwm	and the part of a	_
f. Yexus mus xyuas 3 tug tubtxib tej tsev		

g. Vajtswv txojlus tsis qh	iia ntxiv txog 2 tug tubtxib	thiab
h. Xenpedais 2 tug tub	8 VII 8 II thiab	
I. Tus uas Atalis coj los c	uag Yexus	
j. Tus uas Filis coj los cu	ag Yexus	or that an product was a strong
. Koj cia li sau 12 leeg tubi		
2	8	
3	9	1 Majani T
4	10	
5	. 11	
6	. 12	

Koj cia li sau 4 tug txivneej uas muab ntses tej caij ua haujlwm raws li tej qhovchaw hauv lub vajvoog nramqab no kom tiav.


Lub caij	Ua haujlwm	Yexus ntu neej	Qhovchaw
1	122年時		
2	4 15.5 11		
3	WAR A	>/-	E A

Zaj 18 Vajtswy haivneeg tawm mus qhia Txojmoo Zoo Xyuas tej tsey hauv zos

Feem 3

Yexus txawj qhuabqhia heev dua lwm tus huv tibsi. Yexus paub hais tias, cov tubtxib yuav tsum tawm mus xyaum qhia Vajtswv zaj raws li tej uas Yexus twb qhia lawv lawm. Hnub no peb yuav kawm zaj no. Koj cia li xub nyeem Mathais 10.5-42 peb mam li kawm.

Daim duab 23



Thaum Yexus yuav txib cov tubtxib tawm mus qhia Vajtswv zaj, Yexus qhia kom lawv paub tseeb hais tias, tej haujlwm ntawd zoo li cas tiag.

Yexus tej lus qhia ntawd peb yuav faib ua 3 qho.

- 1. Xyuas tej tsev hauv zos ib lub dhau ib lub (nqi 5-15)
- 2. Kev tsimtxom (nqi 16-25)
- 3. Thaum peb raug luag tsimtxom peb yuav tsum ua li cas (nqi 26-33)

Xyuas tej tsev hauv zos

68. 1	Nyeem Mathais 10.5-15.	
	a. Thaum cov tubtxib pib qhia Vajtswv zaj, lawv qhia cov neeg twg ua ntej? Lawv xub qhia lawv tib haivneeg uas yog cov neeg Yudais ua ntej lossis lawv qhia lwm haivneeg ua ntej. Nyeem Mathais 10.5-6. Lawv xub qhia lawv ua ntej.	
	b. Raws li muaj lus hauv phau Malakaus, Yexus txib pestsawg pab tawm mus?pab.	
68. 2	Yog li ntawd peb thiaj paub hais tias, Yexus qhia kom cov tubtxib tsuas mus qhia cov neeg Yudais xwb. Tiamsis Yexus hais tias, yuav muaj ib hnub twg lawv yuav qhia lwm haivneeg thiab.	
	a. Nyeem Mathais 10.18. Lwm zaus cov tubtxib yuav qhia leejtwg?	
	b. Thaum Vajtswv tsa Yexus sawv hauv qhovtuag rov qab los lawm, Yexus txib cov tubtxib mus qhia leejtwg? Nyeem Mathais 28.19. hauv qabntuj no.	
68. 3	Zaj no qhia rau peb paub hais tias, yog peb qhia Vajtswv zaj rau tej neeg uas yog peb ib haivneeg qhov ntawd yoojyim dua li peb yuav mus qhia lwm haiv. Cov tubtxib puavleej yog cov neeg Yudais, yog li ntawd Yexus xub txib lawv mus qhia cov neeg ua ntej. Tomqab ntawd ntev loo thaum Yexus paub hais tias, cov tubtxib paub ua haujlwm,	
	Yexus mam li txib lawv mus qhia txhua	
68. 4	Nyeem <u>Mathais 10:7</u> . Yexus txib cov tubtxib mus qhia zaj twg? Twb yuav txog lub sijhawm uas Vajtswv	
68. 5	Cov tubtxib ua haujlwm dabtsi, Txojmoo Zoo thiaj nrov ncha moo lug txhua qhov. a. Mathais 10:7. Lawv	
	b. Mathais 10:8. Lawv ua tej	
68. 6	Cov tubtxib nrog Yexus ua ke thaum Yexus qhia Vajtswv zaj thiab ua tej txujci tseemceeb los lawm. Peb twb kawm zaj no lawm hauv tej zaj uas hais txog <u>Vajtswv haivneeg tej kevcaj</u> thiab <u>Vajtswv haivneeg tau hwjchim</u> .	
	a. Tej zaj uas Yexus kom cov tubtxib mus qhuabqhia nyob tshooj twg hauv phau Mathais? Mathais tshooj,	
	b. Tej tshooj twg qhia hais txog tej txujci tseemceeb uas Yexus ua. Mathais tshooj thiab	
68. 7	Tej zaj uas Yexus qhia cov thwjtim pem roob puavleej yog tej uas cov tubtxib yuav tsum qhia lwm leej lwm tus.	

Koj cia li sau hais tias, tej zaj uas sau nrarnqab no nyob qhovtwg hauv Vajtswv phau ntawv.

	Koj cia li xyuas tej zaj hauv Vajtswv phau ntaw 1. Tus uas tau Vajtswv txoj koob hmoov.	v uas koj twb sau lus rau hauv lawm los tau. Mathais 5
	2. Tus uas muaj lub siab neaj.	Mathais 6.
	3. Tus uas muaj lub siab mos muag.	Mathais 7
68. 8	Yexus cov tubtxib muab siab npuab Yexus lawv yuav tsum coj thiab qhia raws nraim li paub ua Vajtswv txoj haujlwm.	
	Peb cov uas xav ua Vajtswv txoj haujlwm kom l tubtxib ua. Peb yuav coj thiab qhia raws nraim l Vajtswv phau ntawv? Mathais tshooj, ts	li Yexus tej lus qhia uas nyob qhovtwg hauv
68. 9	Cov tubtxib tawm mus qhia Txojmoo Zoo. Ts ua tej txujci tseemceeb thiab pab sawvdaws kom lawv ib yam nkaus li Yexus hlub.	
	Nyeem <u>Mathais 5.44</u> thiab <u>Mathais 8.5-13.</u> Obhlub luag.	n taggeran dayata day on 1850 6 86
	Zaj twg qhia hais tias, yus ua haujlwm kom lua Mathais	g paub hais tias, yus hlub luag?
	Zaj twg qhia hais tias, yus cia li hais lus xwb Mathais	luag thiaj paub hais tias, yus hlub luag?
68.10	Peb yuav tsum nco ntsoov hais tia, cov tubtxib lawv twb muab siab npuab Yexus tej lus qhuabql thiab), thiab vim lawv twb pom tej hauv Mathais tshooj thiab).	
58.11	Thaum cov tubtxib kawm paub thiab pom tej no qhia lwm leej lwm tus.	lawm Yexus mam li txib lawv tawm mus
	a. Nyeem Mathais 10.7-8. 2 nqi no nqi twg hais	txog tej uas Yexus kom cov tubtxib qhia?
	b. 2 nqi no nqi twg hais txog tej uas Yexus kom	cov tubtxib ua? Nqi
58.12	Yexus yeej tsis dag cov tubtxib hais tias, Vajt teebmeem dabtsi. Nyeem <u>Mathais 10.9-10</u> . Ye lawv mus ua Vajtswv txoj haujlwm yuav nyuaj	xus qhia txog tej uas nyuaj xwb. Thaum li cas?
	a) Tsuas cia lawv qhia cov neeg Yudais	
	b) Lawv yuav tsum qhia raws nraim li Yo c) Lawv yuav muab tej uas lawv yeej ib	txwm muaj lawm tso pov tseg, tsis hais
	nuinitying los you tsey nuch los you	muni tei teone teho ntau loe voa

3 a. Tej lus uas Yexus qhia cov i Ceebtsheej, tej lus ntawd nyob	tubtxib kom lawv khaws nyiajtxiag cia rau saumntu qhovtwg hauv Vajtswv phau ntawv? Mathais 6
hlub tej neeg uas muaj mob thiab te 22 qhia li ntawd. Koj cia li sau dua	tej ntawd qhia rau cov tubtxib paub hais tias, Vajtswy ej neeg uas raug kev txomnyem kawg li. <u>Mathais 9.20</u> ib zag hauv Vajtswy phau ntawy uas qhia tej uas Yexus us uas raug kev txomnyem. Mathais
Thaum cov tubtxib tseem tsis tau xub paub hais tias, nyuaj li cas. Y muaj hauv ntiajteb no?	tawm mus ua Vajtswy txoj haujlwm, lawy yuav tsum 'exus qhia li cas hais txog tej qhovtxhia chaw uas lawy
Peb paub hais tias, muaj qee zaus \	Yexus mus xyuas cov tubtxib tej tsev.
	exus mus xyuas tus tubtxib twg lub tsev?
	exus mus xyuas tus tubtxib twg lub tsev?
a. Nyeem CT 20.16 thiab 20.20. To	us xibhwb twg qhia hauv luag tej tsev? Xibhwb
b. Yog li ntawd, thaum peb pib ua V ntej? Hauv	ajtswv txoj haujlwm tsimnyog peb xub ua qhovtwg ua
yoojyim ua.	qhia lawv ib haivneeg los, txoj haujlwm ntawd tsis
Ib txhia neeg yuav	nloog Txojmoo Zoo.
Ib txhia neeg yuav	nloog Txojmoo Zoo.
nloog Vajtswy txoj lus thiab yuav Anplaham thiab Anplaham tus xeebr nloog Lauj tej lus qhuab ntuas, Vajtsy	ajtswv phau ntawv phau qub hais tias, yuav muaj neeg muaj neeg tsis nloog. Chivkeeb tshooj 19 hais txog ntxwv Lauj. Cov neeg uas nyob hauv 2 lub nroog tsis wv thiaj ua rau 2 lub nroog ntawd puamtsuaj tag huv hiab, kom lawv ceevfaj yog lawv tsis nloog Vajtswv hnyav rau lawv.
Thaum Yexus qhuab ntuas li ntawd Y	exus hais txog cov neeg uas nyob hauv 2 lub moos twg
1 1 1 1	Ceebtsheej, tej lus ntawd nyob b. Tej uas Yexus ua pab lwm tus, hlub tej neeg uas muaj mob thiab te 22 qhia li ntawd. Koj cia li sau dua pab kho tus uas muaj mob lossis tu Thaum cov tubtxib tseem tsis tau xub paub hais tias, nyuaj li cas. Ye muaj hauv ntiajteb no? Peb paub hais tias, muaj qee zaus Ye a. Mathais tshooj 8 qhia hais tias, Ye lub. b. Mathais tshooj 9 qhia hais tias, Ye lub. a. Nyeem CT 20.16 thiab 20.20. To b. Yog li ntawd, thaum peb pib ua Ventej? Hauv Txawm yog cov tubtxib yuav mus yoojyim ua. Ib txhia neeg yuav Ib txhia neeg yuav Yexus qhia ib zag uas nyob hauv Venloog Vajtswv txoj lus thiab yuav Anplaham thiab Anplaham tus xeebinloog Lauj tej lus qhuab ntuas, Vajtsiibsi. Yexus kuj qhuab ntuas neeg ti

	nauv koj lub zos. Koj two kawin tej lus qhuaoqilia lo yar
	nkaus li cov tubtxib kawm los lawm. Koj twb nrog cov kawm Vajtswv haivneeg tej kevca hauv <u>Mathais tshooj 5, 6, 7</u> . Thiab kawm tej txujci tseemceeb uas Yexus tau ua. Yexu
	txib cov tubtxib tawm mus, muaj leeg ua ke. Yog li ntawd tsimnyog koj tho Vajtswv pub kom muaj ib tug phoojywg uas zoo siab nrog koj mus ua Vajtswv txo
	haujlwm.
	Neb ob leeg npaj tseg yuav mus xyuas tej tsev saib puas yuav muaj neeg xavne
	tej lus qhia. Yog muaj neeg nyiam nloog Vajtswv zaj, neb yuav tsum nco ntsoov rov qal mus xyuas tsevneeg ntawd thiab qhia ntxiv rau lawv paub hais tias, Vajtswv xav kav law lub Neb cia li nug saib, tsevneeg ntawd puas zoo siab hu tej neeg uas nyob il ncig lawv tsev los nloog thiab. Tej zaum yuav muaj neeg xav nrog neb kawm Vajtsw
	txojlus raws li uas peb twb kawm hauv Zaj 12 lawm.
8.20	Koj cia li xyuas tej lus nramqab no, koj mam li sau tus cim 🗸 no rau tej uas tsimnyog pel
	ua thaum peb mus xyuas luag lub tsev thiab qhia Vajtswv zaj.
	a. Thaum peb mus xyuas luag tsev tsimnyog -
	12 leeg mus
	2neeg coob coob mus
	3 ib leeg mus xwb
	b. Thaum yus pib mus ua tej haujlwm no tsimnyog yus xyuas tej tsev -
	1 uas nyob deb ntawm yus lub tsev
	2 uas nyob hauv lwm lub moos
	3 uas nyob ib ncig yus lub tsev
	c. Tsimnyog yus pib qhia -
	1 hauv tej tsev uas neeg hu yus mus qhia
	hauv tej tsev uas muaj neeg pheej thuam Vajtswv txoj kevcai tom ntug kev
	d. Thaum tsevneeg twg hais tias, lawy tsis xav nloog Vajtswy zaj, tsimnyog -
	1 yus cem lawv thiab nkag kiag mus hauv
	2 yus tsis txhob mus xyuas tsevneeg ntawd hauv lub zos ntawd ib zaug ntxiv
	3yus cia li tso tsevneeg ntawd cia ib ntus thiab mus xyuas lwm cov uas xav nloog.
	e. Thaum twg yus pom hais tias, muaj neeg xav nloog Vajtwv zaj, tsimnyog -
	 Yus muab ib phau ntawv uas qhia Vajtswv zaj pub rau lawv kawm thiab rov mustsev, tso Vajtswv tus Ntsujplig mam qhia lawv.
	 Yus xyuas saib lawv puas xav kawm Vajtswv phau ntawv hauv tsev thiab puas yuav
	muaj lwm tus xav nrog nej kawm ua ke
	3 Cia lawv kawm lawv los tau
	f. Thaum yus nrog ob peb leeg kawm Vajtswv phau ntawv ua ke tsimnyog -
	1Yus tsuas qhia Vajtswy txojlus xwb
	 Yus tsuas thov Vajtswv kho tej neeg uas muaj mob thiab pab cov neeg txomnyem xwb
	 Yus qhia Vajtswv zaj thiab thov Vajtswv pab tej neej uas muaj mob thiab yus saib yus yuav pab tau lawv li cas

68.21	Koj cia li ua tib zoo xav txog zaj no saib koj thiab cov kawm, nej yuav ua dabtsi thiaj ua tau Vajtswv txoj haujlwm hauv nej lub zos. Koj cia li sau ob peb lo lus qhia tej uas koj ua tau rau nramqab no.
	Kev tsimtxom
	Nyeem Mathais 10.16-23. Peb paub hais tias, yog peb ua Vajtswv txoj haujlwm hauv peb lub zos raws li Vajtwv kom peb ua, yeej yuav muaj neeg uas xav los ntseeg thaum lawv hnov Vajtswv txojlus. Tjamsis peb yuav tsum nco ntsoov hais tias, yuav muaj neeg tsis nyiam peb thiab tsis nyiam Vajtswv zaj uas peb qhia. Tej zaum lawv yuav
68.23	enter of DAN from the Land State of Company Company
68.24	a. Nyeem Mathais 10.24. Yexus qhia hais tias, tsis muaj ib tug tubqhe uas yuav muaj hwjchim loj dua nws b. Yexus ua Vajtswv txoj haujlwm hauv ntiajteb no, tiamsis thaum kawg Yexus raug xwm dabtsi? Luag muab nws c. Nyeem Mathais 10.18. Yexus hais tias, luag yuav ntes thiab coj cov tubtxib mus sawv ntawm cov thiab xubntiag vim cov tubtxib ua Vajtswv txoj haujlwm.
Xuas	tes sau: Koj cia li muab cwjmem liab sau ib txog kab hauv qab lo lus "vajntxwv" hauv Mathais 10:18.
68.25	Muaj ob peb yam kev tsimtxom. Koj cia li rov qab nyeem Mathais 10:16-23 dua ib zaug ntxiv, koj mam li xyuas tej lo lus nramqab no saib tej uas neeg tximtxom cov tubtxib heev zujzus. A. Lawv yuav coj nej mus sawv ntawm cov nomtswv thiab cov vajntxwv xubntiag. Mathais 10 B.Txhia leej txhia tus yuav ntxub nej. Mathais 10 C.Lawv yuav muab nej nplawm hauv lawv tej tsev sablaj. Mathais 10 D.Tij yuav muab kwv,kwv yuav muab tij coj mus rau luag tua Mathais 10
68.26	Yog peb ua tib zoo xyuas 4 nqi hauv Vajtswv phau ntawv uas sau pemtoj no, peb yuav pom hais tias, tej kev tsimtxom ntawd peb faib tau ua 4 yam. Koj cia li xyuas 4 nqi pemtoj koj mam li sau tej tsiaj ntawv A, B, C, lossis D kom phim tej lus nramqab no.* 1) cov nomtswv tsimtxom 2) cov pejxeem uas tsis ntseeg Vajtswv tsimtxom

	3) cov neeg uas ntseeg txawv li yus ntseeg tsimtxom 4) yus cov kwvtij tib xeem tsimtxom
68.27	Nyeem Mathais 10:20. Thaum peb raug kev tsimtxom peb cia siab hais tias, Vajtswv tus yuav pab peb.
68.28	Yexus hais tias, nej tsis txhob txhawj hais tias, nej yuav hais li cas. Ib yam li hais tias, a) tsis tas peb yuav npaj tseg thaum peb qhia Vajtswv txojlus b) tsis tas peb yuav npaj tseg thaum peb mus xyuas neeg hauv zos c) tsis tas peb yuav npaj tej lus tseg teb cov neeg uas thuam peb lossis tsimtxom peb.
68.29	Cov neeg uas tsis ntseeg lawv tsis tau paub hais tias, Vajtswv tus Ntsujplig tej haujlwm zoo li cas. Nyeem Mathais 10:25. Yexus hais tias, cov neeg uas tsis paub Vajtswv, lawv thuam hais tias, Npexenpus kom cov ntseeg qhia Vajtswv zaj. Lawv hu tus txivtsev ua Npexenpus. Tus txivtsev piv txog Yog li ntawd yog cov tsis ntseeg thuam Yexus li ntawd, lawv haj yam yuav thuam cov ntseeg uas ua Vajtswv txoj haujlwm.
68.30	Tej zaum koj tseem tsis tau paub lub npe Npexenpus ntawd. Yexus tabtom hais txog zaj lus uas nyob hauv <u>Mathais 9:34</u> . Nqi ntawd hais tias, Npexenpus yog leejtwg?
68.31	Koj cia li sau 4 yam kev tsimtxom uas peb kawm pemtoj lawm. 1
68.32	Nyeem Mathais 10.26-33. Cov ntseeg yuav tsum ua tib zoo xyuas zaj no rau qhov Vajtswv txojlus qhia hais tias - a) Peb yuav tiv tsis taus kev tsimtxom b) Peb yuav tiv taus kev tsimtxom huv tibsi c) Vajtswv yuav tsis pub leejtwg tsimtxom peb
68.33	Nyeem Mathais 10:28. a. Peb tsis txhob ntshai leejtwg? Tus uas tua tau peb lub tiamsis tua tsis tau peb tus b. Peb yuav tsum ntshai leejtwg? c. Nyeem Mathais 10:32-33. Txawm yog peb raug luag tsimtxom los puamchawj, yog peb tseem ua timkhawv qhia Yexus zaj, Yexus yuav ua li cas pab peb? Yexus yuav tabmeeg qhia rau Vajtswv hais tias, peb cov yog tug.

68.34	Thaum Yexus qhia Vajtswv zaj, Yexus nyiam hais tej lus pivtxwv kom cov neeg uas nloog lus qhuabqhia thiaj yoojyim totaub lub ntsiab.
	Mathais 10.15 - Lub moos Xaudoos thiab lub moos Kaumaulas
	Mathais 10.16 - pab yaj
	Mathais 10.16 - pab hma
	Mathais 10.16 - nab thiab nquab
	Mathais 10.29 - noog tsev
	Mathais 10.38 - tus ntoo khaublig
	Mathais 10.42 - khob dej txiag
	Koj cia li xyuas tej lus nramqab no, koj mam li sau lus pivtxwv kom phim tej lus ntawd.
	<u>Lus pivtxwv</u>
	a. Cov tsis ntseeg uas nyiam tsimtxom cov ntseeg
	b. Cov ntseeg uas raug luag tsimtxom
	c. Cov neeg uas tsis kam los ua Vajtswv haivneeg thiab
	d. Tus ntseeg uas tsis tsav hwjchim thiab muaj
	tswvyim ua Vajtswv txoj haujlwm.
	e. Tus ntseeg uas tsis muaj hwjchim dabtsi tiamsis
	Vajtswv tseem tsomkwm saib xyuas nws.
	f. Tus ntseeg uas muab siab rau ua Vajtswv txoj
	haujlwm nws tsis khuvxim nws txojsia.
	g. Tus uas hlub thiab pab lwm tus, nws tsis xav
	hais tias nws yuav tau nqezog dabtsi.
	Yog koj lossis cov ntseeg hauv koj pawg ntseeg twb raug luag tsimtxom los lawm, koj cia li sau ob peb lo lus qhia txog zaj ntawd rau nramqab no. Thiab koj cia li npaj zaj no tseg, mus nrog cov kawm sib tham.
	Thaum nej raug luag tsimtxom li ntawd, puas muaj tej uas Yexus qhia pab nej, nej thiaj tiv taus?

Tej lus twv Zaj 18.

Cov tubtxib xub mus qhia cov neeg twg?
2. Yexus txib pestsawg leej mus ua haujlwm ua ke?
Cov tubtxib mus qhia zaj twg?
. Cov tubtxib xub kawm thiab pom dabtsi lawv mam li tawm mus ua Vajtswv txoj haujlwm
. Thaum cov tubtxib xub tawm mus qhuabqhia, lawv qhia qhovtwg?
Raws li peb twb kawm hauv <u>Mathais tshooj 10</u> los lawm, 4 yam kev tsimtxom yog li cas? 1
2.
3 4
Yexus ua lus pivtxwv dabtsi thaum nws qhia hais txog - a. Cov neeg uas tsis kam los ua Vajtswv haivneeg? b.Tus ntseeg uas raug luag tsimtxom? c.Tus ntseeg uas tsis tsav hwjchim thiab muaj tswvyim ua Vajtswv txoj haujlwm
d.Tus uas Vajtswy tsomkwm saib xyuas.
e.Tus uas muab siab rau ua Vajtswy txoj haujlwm, nws tsis khuvxim nws txojsia.
f. Tus uas hlub lwm tus, nws tsis xav hais tias, nws yuav tau nqezog dabtsi.
Yexus hais tias, Vajtswv tus Ntsujplig yuav muab lus rau peb hais thaum twg?
Lo lus Npexenpus txhais li cas?
Legitive throm Verus hais ties Verus voe Maryannus?

Feem H

- Koj yuav paub muab tej kev tsimtxom uas Yexus raug, los faib ua 4 feem. Thiab koj yuav paub hais tias, tej kev tsimtxom ntawd nyob qhovtwg hauv Vajtswv phau ntawv, koj yuav paub sib tham txog tej uas Yexus qhia hais txog kev tsimtxom uas cov ntseeg niajhnub nimno yuav tsum paub.
- Koj yuav paub muab Yauhas tej haujlwm thiab Yexus tej haujlwm los sib piv saib txawv li
 cas. Zaj no lub hauvpaus nyob hauv <u>Mathais 11:16-20</u>.
- 3. Koj yuav paub 3 zaj uas ua rau Yexus thiab Cov Falixais ua tsis sib haum, thiab koj yuav paub qhia tej yamntxwv uas phim rau 3 zaj ntawd. Koj yuav paub sib tham txog hnubcaiv raws li tej uas Yexus qhia, thiab paub hais tias, puas tsimnyog peb cov ntseeg caiv hnub 7 ib yam nkaus li cov neeg Yudais.
- Koj yuav paub sib tham txog zaj lus pivtxwv hauv <u>Mathais 12:43-45</u> thiab paub vim li cas tus ntseeg yuav tsum muaj Vajtswv tus Ntsujplig kav tagnrho nws lub siab.
- Koj yuav paub hais tias, tej lus qhuabqhia uas hais txog txojkev txhaum uas Vajtswv zam tsis tau nyob qhovtwg hauv Vajtswv phau ntawv. Thiab koj yuav paub piav hais tias, lo lus uas hais tias, "thuam" Vajtswv tus Ntsujplig txhais li cas.

Zaj 19 Vajtswv haivneeg tej yeebncuab. Feem 1

Daib duab 24

Cov nomtswv tsimtxom Mathais 11:1-19

Cov pejxeem tsimtxom Mathais 11:20-30

Cov neeg ntseeg txawv yus ntseeg tsimtxom Mathais 12:1-45

Cov kwvtij tib xeem tsimtxom Mathais 12:46-50



69. 1	a. Koj rov qab xyuas daim duab 1 sab 4 saib muaj tus tsiaj ntawv twg sau rau daim duab uas qhia hais tias "Vajtswv haivneeg tej yeebncuab." Tus
	b. Tej zaj no nyob hauv Mathais tshooj twg? Tshooj thiab
69. 2	Yexus twb qhia cov thwjtim lawm hais tias, thaum lawv mus qhia Vajtswv zaj yeej yuav muaj neeg tsis nloog lawv lus thiab luag yuav tsimtxom lawv. Yeej muaj 4 yam kev tsimtxom zoo li no - 1
	4tsimtxom yus
69. 3	Peb yuav kawm 4 yam kev tsimtxom ntxiv hauv Mathais tshooj 11 thiab 12. Tus vajntxwv Helauj yog tus uas muab Yauhas kaw hauv tsev rau txim. Helauj yeej tsis yog tus uas qhia Vajtswv txoj kevcai, yog li ntawd, qhov uas Helauj tsimtxom Yauhas peb hu tau hais tias, yog cov tsimtxom.
69. 4	Peb muab Mathais tshooj 11 thiab 12 los faib ua 4 qho zoo li sau nramqab no. Koj cia li sau 4 yam kev tsimtxom kom phim tej nqi hauv tshooj 11 thiab 12. (Yog koj tsis khoom nyeem tagnrho tej nqi, koj cia li nyeem ob peb nqi xwb, nyaj koj yuav paub txojkev tsimtxom yam twg phim rau zaj ntawd.) a. Mathais 11.1-19
	b. Mathais 11.20-30
	c. Mathais 12.1-45
	d. Mathais 12.46-50
Xuas t	 Koj cia li sau tej lus nramqab no hauv Vajtswv phau ntawv thiab muab cwjmem sau ib txog kab hauv qab tej lus ntawd. 1. Nomtswv tsimtxom 2. Cov pejxeem tsimtxom 3. Cov neeg uas ntseeg txawv li yus ntseeg tsimtxom 4. Kwvtij ib xeem tsimtxom
	Cov nomtswv tsimtxom
	Nyeem Mathais 11:1-6.
	a. Lub caij ntawd tus Yauhas uas coj neeg ua kevcai raus dej nyob qhovtwg?
	b. Tus Helauj twg muab Yauhas coj mus kaw? Helauj
	c. Tus Helauj ntawd kav ob lub xeev twg? thiab
	d. Yauhas coj neeg ua kevcai raus dej hauv 2 lub xeev twg?thiab
	e. Yauhas ua li ntawd peb thiaj totaub hais tias, Helauj ntes Yauhas hauv lub xeev

69. 6	Tau ib xyoos tomqab ntawd, thaum xyoo raug tsimtxom, Helauj txawm muab Yauhas tua povtseg. Helauj yeej kav cov pejxeem nruj heev nws tsis hlub li. Thaum Yexus paub hais tias, Luag muab Yauhas kaw lawm, Yexus tsis nomtswv thiab nws
Ser H	tsis siv nws lub hwjchim pab Yauhas.
69. 7	Thaum Yauhas raug kaw tau ob peb lub hlis lawm, Yauhas nyuajsiab, nws tsis paub vim li cas Yexus tsis pab tso nws dim. Yauhas yeej totaub hais tias, thaum Vajtswv txib tus Mexiyas los tus Mexiyas ntawd yuav ua tus vajntxwv uas muaj hwjchim loj kawg nkaus, nws xav ua dabtsi nws yeej ua tau huv tibsi.
	Vim li cas Yauhas nyuajsiab?
	a)Yexus puas koom cov nomtswy ua haujiwm
	b)Qhov uas Yauhas totaub hais tias, Yexus yog tus Mexiyas, tej zaum Yauhas xav yuamkev xwb.
	c) Xyov luag ntes Yexus coj mus kaw lawm lossis tej zaum Yexus khiav mus nyob lwm lub tebchaws lawm.
69. 8	Txawm yog Yexus cov thwjtim los, muaj qee leej xav hais tias, thaum tus Mexiyas los nws yuav ntxeev cov nomtswv Loo pab nws haivneeg kom lawv dim ntawm cov nomtswv Loo txhais tes.
	Yav nramntej Ximoos yeej xav hais tias, yus yuav tsum tawmtsam cov nomtswv thiaj haum Vajtswv siab. Nyeem Lukas 9.54. Muaj dua 2 tug thwjtim uas xav ua nruj ua tsiv. 2 tug ntawd npe hu li cas? thiab
69. 9	Yexus yeej paub tej uas ua rau Yauhas nyuajsiab, rau qhov Yexus twb raug Ntxwgnyoog ntxias nws txhua yam tsav los lawm. Yog li ntawd Yexus thiaj txib Yauhas cov thwjtim rov qab mus txhawb Yauhas lub zog kom nws tsis txhob nyuajsiab.
	Yexus hais txog 2 yam teb Yauhas tej lus nug.
	1. Lus 2.Tej
69.10	Yexus hais 2 zaj uas Yaxayas, tus uas yog xibhwb cev Vajtswv lus qhia tseg lawm hais txog tus Mexiyas. Yauhas yeej paub 2 zaj ntawd. Koj cia li xyuas Yaxayas 35.5-6 thiab Yaxayas 61.1 saib zaj twg phim rau tej lus nramqab no.
	1. Lus qhuabqhia Yaxayas
	Z. Tej txujci tseemceeb Yaxayas
	Vim li cas Yexus teb li ntawd?
	a) Yexus cem Yauhas vim Yauhas tsis cia siab rau nws
	b) Yexus kom Yauhas nco ntsoov hais tias, tej uas Yaxayas qhia tseg hais txog tus Mexiyas, Yexus twb ua tej ntawd tiav lawm.
	c) Yexus tsuas hais li kom Yauhas tsis txhob tu siab uas Yexus tsis tau mus xyuas

Yauhas.

69.11	Thaum Yauhas cov thwjtim rov mus lawm, Yexus txawm qhia Yauhas zaj rau cov neeg uas tuaj nloog. Yexus xav kom sawvdaws paub hais tias, tej vajntxwv hauv ntiajteb no thiab tus Mexiyas kav tsis sib thooj. a. Nyeem Mathais 11.10, Tus Mexiyas tus tubtxib yog leejtwg?
	b. Yexus qhia hais tias, tej vajntxwv hauv ntiajteb no thiab tus Mexiyas tus tubtxib tej kev noj kev nyob txawv li cas? 1.Tej vajntxwv hauv ntiajteb no hnav tej tsoos tsho zoo zoo,thiab nyob hauv tej tsev zoo. 2.Tus Mexiyas tus tubtxib nyob tom roob mojsab qhua
69.12	a. Yauhas nug dabtsi? Yexus yog tus los tsis yog.
	b. Yexus qhia 2 zaj kom Yauhas thiaj cia siab hais tias, Yexus yog tus Mexiyas tiag tiag. 2 zaj ntawd yog dabtsi? 1. Yexus tej
	2.Tejuas Yexus ua.
	c. 2 zaj ntawd raws li tej uas tus xibhwb cev Vajtswv lus puag thaum ub qhia tseg. Tus xibhwb ntawd npe hu li cas?
69.13	Thaum Yexus qhia cov thwjtim pem roob Yauhas tsis nyob ntawd. Thiab thaum Yexus ua tej txujci tseemceeb hauv lub xeev Kalilais, Yauhas kuj tsis pom, rau qhov twb muaj tej no rau thaum xyoo
	Yauhas tsis hnov thiab tsis pom rau qhov thaum ntawd Yauhas raug kaw hauv tsev rau txim.
	Nyeem Mathais 11.11. Yexus hais tias, "Cov neeg uas Vajtswv kav lawm, tus uas muaj hwjchim yau dua ntais sawvdaws huv tibsi, tus ntawd tseem muaj hwjchim loj dua Yauhas." Yexus hais li ntawd nws hais txog qhov uas Yauhas paub tsis npaum li tej neeg uas paub hais tias, Vajtswv los kav neeg lub siab lawm. Peb kawm Yauhas zaj hauv Vajtswv phau ntawv phau tshiab tiamsis tsimnyog peb suav hais tias, Yauhas yog ib tug xibhwb cev Vajtswv lus ib yam nkaus li tej xibhwb cev Vajtswv lus uas nyob thaum luag sau phau qub.
69.14	Nyeem Mathais 11.14. Yauhas zoo li tus xibhwb cev Vajtswv lus twg?
69.15	Yauhas zoo li tej xibhwb cev Vajtswv lus thaum ub. Nws tej tsoos tsho luag muab los ua. Nws sia siv Nws noj thiab
	Yauhas qhia Vajtswv zaj tom roob Zaj ntawd peb twb kawm los lawm hauv Mathais Tej no qhia rau peb paub hais tias, Yauhas lub neej muaj ntsis zoo li tus xibhwb cev Vajtswv lus npe hu ua lub neej. Peb suav tau hais tias, Yexus yog thawj tug xibhwb cev Vajtswv lus hauv Vajtswv phau ntawv phau Yexus pheej nrog cov pejxeem nyob ua ke, nws mus koom cov neeg uas ua tshoob hauv lub zos thiab nws mus noj mov hauv
	, tus uas sau se, tuo isev.

69.16	Nyeem Mathais 11.16-19. Koj cia li ua tib zoo xyuas zaj lus pivtxwv no saib lub ntsiab yog li cas.
	Yexus hais txog ob pab menyuam uas tabtom ua si.
	A.Ib pab piv txog Yexus rau qhov pheej muaj neeg thuam hais tias, Yexus nrog neeg noj haus.
	B.Ib pab piv txog Yauhas rau qhov pheej muaj neeg thuam hais tias, Yauhas yoo mov thiab nws kev noj kev nyob txomnyem heev dhau.
	Yog li ntawd cov pejxeem nyiam Yexus heev dua lossis nyiam Yauhas heev dua?
	a) nyiam Yexus xwb c) nyiam 2 leeg huv tibsi b) nyiam Yauhas xwb d) tsis nyiam 2 leeg huv tibsi
69.17	a. Yexus thiab Yauhas kev noj kev nyob txawv li cas?
	(Koj cia li npaj zaj no mus nrog cov kawm sib tham.)
	b. Yexus ua lus pivtxwv dabtsi qhia hais tias, nkawv kev noj kev nyob txawv?
	c. Yauhas muaj ntsis zoo li tus xibhwb cev Vajtswy lus tus twg?
	d. Yexus hais tias, cov neeg uas Vajtswv kav lawm, tus uas muaj hwjchim yau dua ntais sawvdaws huv tibsi, tus ntawd tseem muaj hwjchim loj dua Yauhas. Zaj no lub ntsiab yog li cas?
	Yauhas tsis Yexus lus qhuabqhia thiab tsis Yexus ua tej txujci tseemceeb.
59.18	Koj cia li rov qab xyuas daim duab 24 qhov chaw uas sau hais tias, "nomtswv tsimtxom." Daim duab Q hais txog dabtsi?
	Daim duab M hais txog dabtsi?
ul p	Peb yeej tsis paub hais tias, thaum twg cov nomtswv hauv peb lub tebchaws yuav tsimtxom cov ntseeg. Txawm yog peb yuav raug kev tsimtxom lossis tsis raug los puamchawj peb yuav tsum paub tiv tau kev tsimtxom ntawd raws li Yexus qhia thiab raws li Yexus ua yam ntxwv rau peb xyaum. Tsimnyog cov ntseeg txhua tus - 1. Thov Vajtswv pab cov ntseeg hauv lwm lub tebchaws uas tabtom raug kev tsimtxom, kom lawv tsis txhob poob siab.
	 Ua siab ntev rau cov neeg uas tsis tshua muab siab rau ntseeg rau qhov luag pheej tsimtxom lawv.
	 Muab siab npuab Vajtswv tsis txhob rov qab ua txoj qub kevcai thaum muaj neeg tawmtsam peb.
	4. Npaj tseg rau hnub uas luag tsimtxom peb.
	Koj cia li npaj zaj no tseg mus nrog cov kawm sib tham.

69.19		m Mathais 11.20		g cov nomtswv x	wb uas tsis >	av nloog Vaits	wy zai, co
	pejxed	em ib txhia kuj	tsis xav nloog	g thiab. Yexus h	ais txog 6 lul	moos no -	,,
	Khaul			Tulaus		ena-us	
	Npexa	iyadas		Xidoos	Xau	idoos	
	lub si ntawd	ua tej txujci hau iab rau qhov lav tej rau npe nrar	vv tsis kam t	s ntawd tiamsis o so lawv tej kev t	cov pejxeem xhaum tseg.	tsis cia Vajtswy Koj cia li sau 3	kav law lub moo
	below,	curtable > god	Dy New of a	an Ellis Villacy, I	COMPLETE	SULT CORRESPONDE	
69.20	lub m	a li rov qab xyu oos Npexayada bb ntawm ntug d	s nyob ze ze l	b qhia tebchaws lub moos Kalena Kalilais?	(sab 162). L -us. 3 lub m	ub moos Khaul oos ntawd lub t _ thiab	axis thial wg-
	b. Nyo	b hauv lub xeev	v Kalilais nta thiab	wm tus dej Yaula	adees sab hn	ıbpoob?	
*	d. Peb	paub hais tias,	Atalis thiab	n tus dej Yaulade Petus nyob hauv eej nyob hauv lul	lub moos K	alena-us. Nyee	m Yauhas
				oos Npexayadas.		SAN POLICE	BYT GA
69.21	Cov pe	jxeem hauv 3 lı	ub moos twg	tsis kam tso kev	txhaum tsegʻ	ent completely	
Xuas	tes sau:	neeg tawmtsan cov kawm tua	n peb cov ntse ij ua ke sib th	atawd hauv daim deeg txhua leej uas dam, yog leejtwg yus thiab tej uas	ua timkhaw muaj lus hai	v qhia Yexus z s txog zaj no, t	aj.Thaum nej cia li
69.22				kev tsimtxom da	ıbtsi raws li _l	eb twb kawm l	os lawm?
	2	riuttear a Young	tsimtxom				
69.23				nj uas "cov neeg ntxaws ntxaws. (eeg" rau
	Hnub n	o peb yuav kawı	m zaj uas hais	tias, cov	a surviv	_ ib xeem tsimt	ixom yus.
	Cov k	wvtij ib xeen	n tsimtxom				
69.24				sawv sabnraud to	os yuav nrog	Yexus tham?	Yexus

69.25	Qhov uas Yexus tsevneeg tawmtsam Yexus, ua rau yus xav tsis thoob li. Tiamsis Yexus twb xub qhia rau cov thwjtim hais tias, thaum lawv mus qhia Vajtswv zaj, yeej yuav muaj neeg tawmtsam lawv. (Mathais tshooj 10)
	Tej daim duab 24 sab 179, daim twg qhia hais tias, cov kwvtij ib xeem yuav tsimtxom? Koj cia li sau tus tsiaj ntawv uas nyob ntawm daim duab ntawd. Tus
Xuas	tes sau: Koj cia li sau "niam" thiab "cov kwv" rau daim duab P ntawd.
69.26	Nyeem Mathais 12.46-50. Mathais tsuas qhia hais tias, Yexus niam thiab Yexus cov kwv sawv sabnraud xwb, Mathais tsis tau hais tias, lawv xav nrog Yexus tham txog dabtsi.
	Nyeem <u>Malakaus 3.31-35</u> thiab <u>tshooj 3 nqi 21</u> . Vim li cas Yexus niam thiab Yexus cov kwv tuaj nrhiav Yexus?
	Lawv xav coj Yexus rau qhov muaj neeg hais tias, Yexus ua li neeg lawm.
69.27	Nyeem Yauhas 7.5. Yexus cov kwv puas ntseeg tej lus uas Yexus qhia?
69.28	Nyeem Malakaus 3.21. Raws li peb totaub, Yexus niam thiab Yexus cov kwv ntshai kawg li thaum lawv pom cov nomtswv thiab cov pejxeem tawmtsam Yexus. Yexus tej lus qhuabqhia txawv li tej uas cov neeg Yudais cov xibhwb qhia, txawm yog Yexus niam thiab Yexus cov kwv los, lawv tsis cia siab rau tej no thiab.
	Nyeem Mathais 10.36. Kev tsimtxom uas ua rau peb nyuajsiab heev dua ntais yog dabtsi? Cov tsimtxom.
69.29	Thaum Yexus pom hais tias, Yexus tsevneeg tsis cia siab rau nws, ntshai Yexus nyuajsiab. Txawm yog li ntawd los, Yexus muab zaj ntawd los qhia ib zaj tseemceeb kom sawvdaws totaub hais tias, cov neeg uas cia Vajtwv kav lawv lub siab, cov neeg ntawd puavleej yog ib tseneeg thiab yog ib xeem.
	Yexus qhia hais tias, cov neeg twg thiaj yog Yexus niam thiab Yexus cov kwv? a) Tus Maivliag uas yug Yexus b) Nws cov kwv uas yog ib plab yug
	c)Nws cov muam
	d)Cov neeg uas ua raws li Vajtswv lub siab nyiam
69.30	Peb paub hais tias, cov neeg uas ntseeg Yexus, peb muaj cuabkav los cuag Yexus, tsis tas yuav muaj ib tug nruabnrab uas cev peb tej lus coj mus rau Yexus. Thaum Yexus tseem tsis tau tawm mus ua Vajtswv txoj haujlwm Yexus niam thiab Yexus cov kwv thiab cov

muam puavleej nyob ua ke, yog ib tseneeg ntag. Tiamsis vim Vajtswv tus Ntsujplig nyob

	hauv peb lub siab, nyob ze	peb dua li peb tsevneeg arog peb ny	ob.
69.31	31 Thaum Vajtswv tsa Yexus sawv ha kwv mam li cia siab rau Yexus.	uv qhovtuag rov qab los, Yexus nia	m thiab Yexus cov
	Nyeem CT 1.12-14. Thaum hnub us		thiab Yexus
69.32	Yexus niam thiab Yexus cov kwv, Yexus thiab Vajtswv tus Ntsujplig		tus puavleej ntseeg
	Cov neeg ntawd tsuas muaj Yexus n Txawm yog li ntawd los, lawv yuav lawv tus Tswv thiab ua lawv tus C Vajtswv cov menyuam.	tsum los Yexus, l	ees yuav Yexus ua
69.33	33 Mathais tshooj 12 thiab nqi twg qhi	a zaj no? Mathais 12	
	Koj cia li ua tib zoo nyeem tej nqi ha li npaj 2 zaj uas muaj qhov nug tseg Mathais 3.9 Mathais 8.11-12 Mathais 10.21		
	qhov uas cov ntseeg yog ib ts 2. Tej nqi ntawd qhia li cas kom	ntawv ntawd qhia dabtsi hais txog k seneeg lawm. peb paub hais tias, peb muaj cuabka muaj ib tug nruabnrab uas coj peb n	v mus cuag tau peb
SC	ej lus twv Zaj 19. Yauhas txib nws cov thwjtim mus nu	z Yexus dabtsi?	
2. I	Koj cia li qhia ob peb lo lus txhais Yex tawmtsam qhov uas Vajtwv yuav kav	us tej lus lub ntsiab thaum nws hais ti	as, "twb muaj neeg
- 4	Yexus hais 2 zag lus tseemceeb teb Ya 1	auhas cov thwjtim tej lus nug. 2 zag	ntawd yog dabtsi?

4.	2 zag no twb raws li tus xibhwb uas cev Vajtswv lus qhia tseg lawm. Tus xibhwb ntawd npe hu li cas?
5.	Peb suav hais tias, tus xibhwb uas cev Vajtswv lus tus kawg nkaus hauv Vajtswv phau ntawv phau qub yog tus twg?
	Tus ntawd muaj ntsis zoo li tus xibhwb cev Vajtswv lus tus twg?
6.	Yexus hais tias, "cov neeg uas Vajtswv kav lawm, tus uas muaj hwjchim yau dua ntais tus ntawd tseem muaj hwjchim loj dua Yauhas." Tej lus ntawd lub ntsiab yog li cas?
7.	Yexus tej haujlwm thiab Yauhas tej haujlwm yeej txawv. Yexus ua lus pivtxwv dabtsi qhia hais tias, txawv li cas?
8.	Cov pejxeem hauv 3 lub moos tawmtsam Yexus thiab tsis kam lees yuav Yexus. Txawm yog Yexus ua tej txujci tseemceeb hauv 3 lub moos ntawd rau lawv pom los, cov pejxeem tsis xav nloog Vajtswv zaj kiag li. Koj cia li sau 3 lub moos ntawd tej npe rau nramqab no, mam li xyuas daim duab qhia tebchaws npe hu ua "Palexatees tebchaws tiam Yexus nyob" saib koj puas pom 3 lub moos ntawd tej npe. 1
	2. Company of the com
	3. Ang nu santing
	Peb lub moos ntawd nyob hauv lub xeev twg? thiab
9.	Vim li cas Yexus niam thiab Yexus cov kwv tuaj nrhiav Yexus? (Mathais 12.46)
0.	Thaum lawv nrhiav tau Yexus lawm lawv xav ua dabtsi? (Malakaus 3.21 thiab nqi 31)
1.	Yexus niam thiab Yexus cov kwv tsis cia siab rau Yexus. Txawm yog li ntawd los, Yexus muab zaj ntawd los qhia hais tias,cov neeg uas cia Vajtswv los kav lawv lub siab, cov neeg ntawd puavleej yog ib neeg thiab yog ib lub

Zaj 20 Vajtswv haivneeg tej yeebncuab Feem 2.

Daim duab 25,

Hnubcaiv





Ntxwgnyoog





- Koj cia li rov qab xyuas daim duab 24 sab 179, koj mam li sau tus tsiaj ntawv uas phim rau tej kev tsimtxom uas peb twb kawm los lawm hauv Zaj 19.
 - a. Cov nomiswy tsimtxom
 - b. Cov pejxeem tsimtxom
 - c. Cov neeg uas atseeg txawv li yus atseeg tsimtxom.
 - d. Cov kwytij ib xeem tsimtxom

Tus ____ thiab tus ____

Tus ____

Tus ____

Cov neeg uas ntseeg txawv li vus ntseeg tsimtxom.

70. 1	2 Koj cia li rov qab xyuas da lus ntawd hais txog tej zaj txog dabtsi?	im duab 24G (sab 179 uas ua rau Yexus this	9) qhovchaw uas sau tej lus ab Cov Falixais ua tsis sib h	hauv lub vajvoog. Te aum. 3 zaj ntawd hai:
	1	2	3.	
Xuas	tes sau: Koj cia li sau tej lo	lus nramgab no rau sa	um tei ngi uas phim hauv V	aitswy nhau ntawy
	1. Hnubcaiv		Mathais 12.1	-j pina navi.
	2. Ntxwgnyoog		Mathais 12.22	
	3. Txujci tseemceeb		Mathais 12.38	
	Hnubcaiv.			
70. 3	Nyeem Mathais 12.1-21. tseemceeb heev. Nyeem p yuav tsum saib hnubcaiv u uas sau rau hauv phau Kevo a. Hnubcaiv yog hnub uas	hau <u>Khiavdim 20.8-1</u> a kuv hnub uas tseem ai 5.12-15.)	1. Mauxes txoj kevcaj ghia	a tseg hais tias. "Nei
	b. Vajtswv tsis pub lawv ua			
	Peb paub hais tias, Vajtswy qhov txhua hnubcaiv Vajtsw Iyiv lub tebchaws los.	kom cov neeg Yudais vv xav kom sawvdaw	suav hais tias, hnubcaiv yog s nco txog qhov uas Vajtsw	g hnub tseemceeb rau v pab lawv dim hauv
70. 4	Yog li ntawd sawvdaws yua yuav pehawm Vajtswv thia thiab Vajtswv pab lawv dim	b neo txog hais tias, l	awy ua cevohev hauv Iviv	m dabtsi. Sawvdaws tebchaws los lawm
	Tiamsis tiam uas Yexus nyo sau hauv Vajtswv phau ntaw tsis paub tseeb hais tias, Va dabtsi.	v phau qub. Tej no ua	rau sawydaws muai ntsis ni	txhov rau ghov need
	Yexus yeej pom zoo coj raw neeg tej kevcai uas Cov Fali Yexus, lawv haj yam ntxub	xais sau ntxiv. Twb	cai hnubcaiv tiamsis Yexus yog vim li ntawd tej neeg u	tsis kam coj raws li as pheej tawmtsam
	Muaj 2 zaug Cov Falixais hatwg?	is tias, Yexus ua txha	um thaum hnubcaiv. 2 zau	ng ntawd yog thaum
	a. Nyeem Mathais 12.1-2. noj.	Yexus cov thwitin)	los tev
	b. Nyeem Mathais 12.10.	Yexus kho	tus txivneej	
	Koj rov qab xyuas daim duab a. Daim duab A? Yexus cov b. Daim duab B? Yexus kho	thwjtim	v Falixais thuam Yexuslos tev noj.	

70. 6	tsum hlub thiab pab luag		i xwb, lawy tsis xay txog qh	ov uas yus yuav
		n Cov Falixais uas thuam n	oj, Yexus txawm qhia 2 zag tawd paub hais tias, tej uas Y	
		y phau ntawy phau qub zoo Yexus qhia 2 zag hais txog	o tsis thooj li tej kevcai uas dabtsi?	cov Falixais sau
	a. Mathais 12.3-4.	Vajntxwv nqa tuaj pub rau Va	nitona	uas sawvdaws
	b. Mathais 12.5.	Cov	ua haujlwm hi	nubcaiv.
70. 7		am Yexus vim Yexus kho i vdaws yuav totaub.	mob hnubcaiv, Yexus hais ib	zag lus pivtxwv
	Nyeem Mathais 12.11. Y	'exus hais li cas?		
	Yog muaj ib tug	hnubcaiv,	yus yeej yuav mus muab nra	wm nroos xwb.
70. 8	Vajtswy phau ntawy lawn lub txhoi, tiamsis kuy xay	n hais tias, Kuv tsis xav kor	is tias, "Yog nej paub zaj uas m nej coj tej lwm tus. Y a txhaum."	theej nej
			ixais thuam Yexus, vim Yex lub tsev. (Ma	
70. 9	hais txog hnubcaiv.		is cim 🗸 no kom phim rau t	
	nyuag qhov li.		g hnubcaiv txhij txhua tsis t	shob yuamkev ib
	b) Peb tsis txhob coj c) Tsimnyog peb coj	tiamsis tsis txhob coj li kev	vcai xwb, peb yuav tsum coj	kom muaj nujnqi.
70.10	Nyeem Mathais 12.14. Co raws li kevcai xwb lawv t		oj kevcai nruj heev tiag, tiam	sis vim lawv coj
		bcaiv lub ntsiab tseemcee	eb lawm, Cov Falixais tu exus.	avhauv yuav ua
70.11	Vim li cas Cov Falixais to	uavhauv yuav tua Yexus?		
	Vim tej uas Cov Falixais		txawv li te	
70.12	thawj zaug uas Cov Falix	Vajtswy txojlus no tseemo ais tuavhauv yuav tua Yex ab Yexus tua saum ntoo kl	ceeb heev rau qhov tej lus no us povtseg. Tej uas lawv tud haublig.	qhia txog thawj whauv ntawd twb

pab nws kom nws tsis txhob raug kev txomnyem, Yexus txawm cia li tawm qhov ntawd mus lwm ghov. Nyeem Mathais 12.16. Yexus tsis pub cov neeg coob coob ua dabtsi? nws zai. 70.13 Nyeem Mathais 12.17-21. Tus xibhwb cev Vajtswv lus qhia zaj no tseg puag thaum ub hais txog tus Mexiyas uas Vajtswv yuav txib los. Tus Mexiyas ntawd yuav ua siab ntev, nws muaj lub siab mos muag. a. Ngi twg hais tias, tus Mexiyas yuav tsis sibcav sibceg? ngi b. Ngi 19 ntawd hais li cas? Nws yuav tsis nrog leeitwg sib Nws yuav tsis c. Tus xibhwb cev Vaitswv lus uas hais zai no, nws npe hu li cas? d. Zaj no nyob qhovtwg hauv Vajtswy phau ntawy phau qub? 70.14 Mathais 12.20 hais txog qhov uas tus Mexiyas yuav hlub neeg thiab ua siab ntev rau sawvdaws. Nws tsis tsav nws lub hwjchim, nws muaj lub siab zoo. Peb kawm hauv Mathais tshooj 11 lawm hais tias, Yexus ua nws lub neej thiab ua nws tej haujlwm ib yam nkaus li tej uas Yaxayas qhia tseg. Yexus txhawb leejtwg lub zog? Xuas tes sau: 1. Koj cia li muab cwjmem liab los sau ib txog kab hauv qab Yaxavas 42.1-4 hauv Vajtswy phau ntawy. 2. Koj cia li muab cwjmem liab sau lo lus "tiav" rau Mathais 12.18 ib cag. 70.15 Mathais tshooj 12 qhia 2 zaug uas Cov Falixais thuam Yexus hais tias, Yexus uas txhaum ____. Thawj zaug yog thaum Yexus cov thwjtim ______ los tev noj. Thaum ntawd Yexus qhia 2 zag lus uas nyob hauv Vajtswy phau ntawy phau qub rau Cov Falixais ntawd. Ib zag hais txog vajntxwv ______ dua li ib zag hais txog cov Zaum ob yog thaum Cov Falixais thuam Yexus vim Yexus _____ ib tug txivneej ____ Thaum ntawd Yexus qhia ib zag uas hais txog tus uas poob thaum hnub _____. Yexus tsis pom zoo peb cia li so hnubcaiv raws li kevcai xwb tiamsis nwspom zoo peb so kom muaj nujngi. Cov Falixais tsis nloog Yexus tej lus qhia, lawv txawm tuavhauv yuav Yexus pov tseg. Cov Falixais ua li ntawd rau qhov Yexus qhia hais txog_____, nws qhia txawv li lawv chia. Yexus txwv tsis pub cov neeg coob coob chia nws zaj rau leejtwg li, tiamsis Yexus yeej tsis ua nruj ua tsiv kom nws Khiavdim cov yeebncuab txhais tes. Qhov uas Yexus muaj lub siab hlub thiab ua siab ntev rau sawvdaws, twb yog nws ua kom tej lus uas Yaxayas qhia tseg tiav. Muaj qee zaus peb kuj zoo li cov Falixais. Peb coj peb tej kevcai nruj, tiamsis peb saib tsis taus

Thaum Cov Falixais tuavhauv yuav tua Yexus, thaum ntawd tseem tsis tau txog sijhawm uas Yexus raug kev tuag. Thiab vim Yexus yeej tsis kam siv lub hwichim uas nws muaj lawm los

cov ntseeg uas ntseeg txawv li peb. Peb yuav tsum nco ntsoov Yexus tej lus qhia thiab coj raws li ntawd kom haum Vajtswv siab, tsis yog çoj raws li kevcai xwb. Yog peb ua li ntawd peb yeej yuav hlub lwm leej lwm tus ib yam fi Yexus hlub.

	Ntxwgnvnog.
70.16	Nyeem Mathais 12.22-37. Zaum no yog zaum ob uas Cov Falixais thuam Yexus. Zaum no lawy
	thuam phem heev dua thawj zaug.
	a. Nyeem Mathais 12.24. Cov Falixais thuam Yexus li cas? pub hwjchim rau
	Yexus, Yexus thiaj ntiab tau dab tawm.
	b. Yexus ua dabtsi lawv thiaj thuam li ntawd? Yexus tau dab tawm hauv ib tug
	txivneej uas
70.17	None Makin 12 28 Venetic Control of the State of the Stat
70.17	a. Nyeem Mathais 12.28. Yexus hais tias, qhov uas dab tawm ntawm tus txivneej mus, qhov ntawd qhia tseeb tseeb rau lawv pom hais tias, Vajtswv twb los kav neeg lawm.
	b. Yog yus hais tias, Ntxwgnyoog ntiab tau dab tawm yeej hais tsis tau, rau qhov yog dab faib ua 2
	pab lawm, ib pab tawmtsam ib pab, tsis ntev 2 pab ntawd yuav tas huv tibsi.
70.18	Qhov uas Yexus ntiab tau dab tawm hauv tus txivneej ntawd, qhov ntawd qhia tseeb hais tias, luag
	twb khi tus muaj zog lawm. (Mathais 12.28-29.) Tsuas muaj tib leeg xwb uas muaj hwjchim khi
	tau dab Ntxwgnyoog, tus ntawd yog leejtwg? Vajtswv
	Koj ua tib zoo xyuas tej lus pivtxwv uas Yexus qhia ntawd (Mathais 12.43-44). Zaj no qhia rau
	peb paub tseeb hais tias, tsuas yog peb thov Vajtswv tus Ntsujplig khi Ntxwgnyoog tsis pub nws
	ntxias tau peb, peb thiaj yuav muaj cuabkav coj peb lub neej rau Vajtswv tau ntsejmuag.
	missias and poor, poor and your many endocar cor peor and need that values we had an separate and an account of the second secon
70.19	Nyeem Mathais 12.43-45.
	a. Tus uas xav hais tias, tsuas yog nws tswj nws lub siab kom tsis txhob ua txhaum, tiamsis nws
	tsis cia Vajtswy tus Ntsujplig los nyob hauv nws lub siab, tus ntawd lub neej yuav zoo li cas?
	Tus ntawd yuav pom hais tias, nws ua tsis tau neeg zoo, thiab thaum kawg nws yuav haj yam
	uadua li qub.
	b. Koj cia li xyuas daim duab 25 saib tus tsiaj ntawv twg phim rau zaj no? Tus
	c. Nyeem Mathais 12.28. Peb yuav tsum ua li cas Ntxwgnyoog thiaj tsis muaj cuabkav rov los kav
	peb lub neej lawm? Peb yuav tsum cia kav tagnrho peb lub siab.
70.20	Tus uas muaj Vajtswv tus Ntsujplig kav tagnrho nws lub siab lawm, dab rov qab los tsis tau rau
	qhov lub tsev ntawd twb muaj tus tswv nyob lawm.
	a. Nyeem Loo 8.9. Tus ntseeg yeej muaj nyob hauv nws lub siab lawm.
	b. Dab puas muaj cuabkav rov qab los kav tus ntseeg lub siab lossis tsis muaj?
	c. Dab muaj cuabkav los kav tus twg lub siab? Tus uas tsis muajkav
	tagnrho nws lub siab.
	d. Dab tsis muaj cuabkav los kav tus twg lub siab? Tus uas muajkav
	tagnrho nws lub siab.
	e. Zaj lus pivtxwv no nyob qhovtwg hauv Vajtswv phau ntawv? Mathais
70.21	Tsimnyog peb ua Vajtswv tsaug rau qhov peb paub tseeb hais tias, dab tsis muaj cuabkav los kav
	tus ntseeg lub siab rau qhov twb los nyob kav lawm.
	two too styto kay lawiii.
70.22	Niajhnub nimno muaj neeg coob zoo li Cov Falixais. Lawv muab kev phem kev qias tso
	povtseg, tiamsis lawv tsis thov Vajtswv tus Ntsuiplig los nyob hauv lawv lub siab. Lawv tsis ua
	the contract of the contract o

	tubsab tubnyiag, lawv tsis deev luagpoj luagsev tiag tiamsis thaum lawv muab tej no tshem taw lawm, lawv tsis muaj tus tswv tsev; dab rov los rau lub qub tse, ua kom tus ntawd khavtxiv lo yog, ntxub luag los yog, ua siab tawv tsis xav nloog Vajtswv zaj los yog. Thaum kawg tus ntaw ua tej uas haj yam phem dua thaum chivthawj.
	a. Nyeem Mathais 12.34. Yexus ua lus pivtxwv dabtsi hais txog Cov Falixais?
	Cov niag b. Twb muaj dua ib tug xibhwb hais tias, Cov Falixais zoo li nab. Tus xibhwb ntawd yog leejtwg
	o. 1 wo many and to tag xionwo hats that, Cov Pantans 200 if flat. It is xionwo flawd yog feej wg
	c. Zaj ntawd nyob qhovtwg hauv Vajtswy phau ntawy? Mathais
70.23	Nyeem Mathais 3.7-11. Koj cia li xyuas tej lus nramqab no koj mam li sau tus cim ✓ no rau tej lu: uas Yexus thiab Yauhas qhia.
	a) Vajtswv tus Ntsujplig tej haujlwm
	b) Cov Falixais zoo li cov niag nab
	c) tus mob ruas uas Yexus kho zoo lawm
	d) Yexus hu Mathais los ua Yexus tus thwitim
	e) Tej tsob ntoo thiab tej txiv ntoo
70.24	Koj cia li ua tib zoo nyeem Mathais 12.31.
	a. Txoj kev txhaum dabtsi uas Vajtswv zam tsis tau rau neeg? Neeg thuam
	b. Yexus xav txog cov neeg twg thaum nws hais li ntawd? Cov neeg
	c. Yog leejtwg thuam Vajtswv tus Ntsujplig, twb yog tus ntawd suav hais tias, tej haujlwm uas Vajtswv tus Ntsujplig ua yeej yogua.
	Tej xibhwb uas paub txhais Vajtswv txojlus lawv puavleej hais tias, yog tus twg thuam Vajtswv tus Ntsujplig twb yog tus ntawd txhobtxwm thuam xwb. Nws tsis kam lees hais tias, Vajtswv tus Ntsujplig ua tau haujlwm rau hauv neeg lub siab. Nws tsis kam lees hais tias, qhov zoo yeej zoo, qhov phem yeej phem. Nws hu qhov zoo hais tias, phem. Nws hu qhov phem hais tias, zoo. Nws tsis paub tso nws tej kev txhaum tseg rau qhov nws tsis suav hais tias, tej uas nws niajhnub ua ntawd yog kev txhaum. Yog li ntawd, vim nws tsis tso nws tej kev txhaum tseg, Vajtswv tsis zam txim rau nws, nws twb ua qhov txhaum uas Vajtswv zam tsis tau.
	Peb yuav tsum nco ntsoov hais tias, yog leejtwg nyuajsiab rau qhov nws xav hais tias, nyobtsam nws ua yam kev txhaum uas Vajtswv zam tsis tau, tus ntawd tsis txhob txhawj. Qhov uas tus ntawd paub ntshai yeej qhia rau peb paub hais tias, tus ntawd tseem paub qhov phem qhov zoo. Tus uas ua kev txhaum uas Vajtswv zam tsis tau, tus ntawd tsis tau paub nyuajsiab rau nws tej kev txhaum kiag li.
	Tej txujci tseemceeb.
70.25	Nyeem Mathais 12.38-42.
	 a. Cov xibhwb uas qhia Vajtswv txoj kevcai thiab Cov Falixais chim rau qhov Yexus tsis kam ua ib yam rau lawv saib.
	b. Cov neeg ntawd ntxias kom Yexus ua li ntawd sawvdaws thiaj yuav qhuas nws. Dab Ntxwg-nyoog twb ntxias Yexus yav tas los lawm kom Yexus ua ib yam txawv kom sawvdaws qhuas nws. Thaum ntawd Yexus nyob qhovtwg?
	1)tom mojsab qhua
	2) saum lub Tuamtsev

	3)Sauth 100 1000 Stab
70.26	Yexus qhia Yaunas zaj teb Cov Falixais. Muaj ib tug ntses loj loj nqos kiag Yaunas rau haun plab. Yaunas nyob hauv tau 3 hnub 3 hmos Vajtswv mam li kom tus ntses ntuav Yaunas rau tin ntug dej. Zaj no nyob hauv phau twg hauv Vajtswv phau ntawv phau qub?
	Thaum twg koj muaj sijhawm seem, koj cia li nyeem tagnrho phau Yaunas koj thiaj yuav totau zaj no lub ntsiab.
70.27	Nyeem Mathais 12.40. Yexus qhia Yaunas zaj ua lus pivtxwv hais txog - a) Qhov uas Yexus tuag thiab 3 hnub Vajtswv tsa nws sawv hauv qhovtuag. b) Qhov uas nws tsa Yailaus tus ntxhais sawv hauv qhovtuag c) Qhov uas Dab Ntxwgnyoog ntxias Yexus tom roob mojsab qhua. d) 3 leeg uas koomxeeb ua tib tug Vajtswv
70.28	Yexus qhia hais txog lwm haivneeg uas ntseeg Vajtswv ib yam li nws qhias hauv tsev sablaj pen lub moos Naxales. Nyeem <u>Mathais 12.41-42</u> . Lwm haivneeg ntawd yog leejtwg? a) Cov neeg uas nyob hauv lub moos
	b) Tus pojniam uas ua vajntxwv kav lub tebchaws.
70.29	Ninaves yog ib lub moos loj uas cov nomtswv Axilias kav. Koj puas nco hais tias, con neeg Axilias two txeeb tau lub xeev Xenpulus thiab lub xeev Nethalis tiam uas Yaxayas nyob. Two yog vim li ntawd ob lub xeev ntawd luag hu hais tias, Kalilais lub tebchaws ua
70.30	Leejtwg qhia Vajtswv zaj rau - a. Tus pojniam uas ua vajntxwv? vajntxwv
70.31	Koj cia li xyuas daim duab 25 (sab 188) saib - a. Daim duab E hais txog leejtwg?
70.32	Yaunas thiab tus pojniam uas ua vajntxwv, tus twg hais txog qhov uas Yexus tuag thiab 3 hnub Vajtswv tsa nws sawv hauv qhovtuag rov qab los.
70.33	Tej tebchaws uas cov neeg Axilias kav, lub moos twg yog lub loj?
70.34	Yexus yeej muaj hwjchim loj dua ntais huv tibsi. Koj cia li nyeem tej nqi nramqab no koj mam li

	sau hais tias, Yexus muaj hwjchim loj dua dabtsi?
	a. Mathais 12.6
	b. Mathais 12.8
	c. Mathais 12.41
	d. Mathais 12,42
70.35	Tej no qhia rau peb paub tseeb hais tias, Yexus muaj neeg tus yamntxwv tiag tiamsis nws muaj tus yamntxwv thiab.
70.36	qhia zaj no Helauj hem hem nws, cov neeg hauv lub moos Naxales tsis lees
	yuav nws. Cov neeg uas nyob hauv lub moos,lub moos
	thiab lub moos tsis nloog nws lus, thiab tej xibhwb uas qhia Vajtswv txoj kevcai thiab cov Falixais tuavhauv yuav muab Yexus Txawm yog
	Yexus niam thiab Yexus cov kwv los, lawv tsis cia siab rau Yexus.
70.37	Txawm yog Yexus raug luag ua phem rau nws los, Yexus yeej tsis tu siab. Yexus
70.38	Yexus ua Vajtswv tsaug rau qhov tej uas yav nramntej Vajtswv tsis pub cov neeg muaj tswvyim thiab txawjntse paub, nimno Vajtswv qhia tej no rau cov neeg tsis txawj tsis ntse paub.
	Nyeem Mathais 11.29. Yexus hais tias, Kuv yog tus uas muaj lub siab thiab
70.39	Koj puas nco Yexus tej lus qhia thaum nws nyob pem roob. (Mathais 5.11-12) Thaum twg peb tau koobhmoov thiab zoo siab? Thaum luag tej peb.
70.40	Nyeem <u>CT 16.25</u> .
	a. Tomqab ntawd ntev loo muaj neeg tsimtxom xibhwb Povlauj thiab Xilas. Luag muab nkawv nplawm thiab kaw rau hauv tsev rau txim hauv lub moos Filipis. Thaum ntawd nkawv ua dabtsi? Nkawv Vajtswv thiab ua Vajtswv tsaug.
	b. Thaum peb raug luag tsimtxom, tsimnyog peb ua ib yam nkaus li Yexus ua, thiab ua li xibhwb Povlauj thiab Xilas ua. Lawv Vajtswv thiab ua Vajtswv
	Tsimnyog peb sawvdaws nco ntsoov zaj no. Thaum twg peb raug luag thuam peb, lossis thaum peb poob siab vim peb tej haujlwm tsis tawg paj, txi txiv, peb yuav tsum ua tib zoo xyuas tej no saib puas muaj ib yam dabtsi uas Vajtswv pab peb lossis qhia peb, peb thiaj zoo ua Vajtswv tsaug.
70.41	a. Thaum twg peb poob siab vim luag tsimtxom peb, tsimnyog peb
	b. Yexus qhia cov neeg uas sab sab thiab qaugzog kom lawv kwv Yexus tus quab, lawv thiaj tau Tus quab ntawd piv txog qhov uas peb muab siab rau ua Vajtswv txoj haujlwm.
70.42	Peb yuav tsum totaub hais tias, tus quab ntawd tsis txhais hais tias, yus ua qhev tsis muaj kev thajyeeb.
	Nyeem Mathais 11.30. Yexus hais tias, "tus quab uas kuv muab rau nej kwv thiab lub nra

	uas kuv muab rau nej ris, lub ntawd
70.	43 Thaum peb nyuajsiab lossis qaugzog Yexus kom peb ua dabtsi? (Mathais 11.28.) Yexus hais tias, nej cia li
Xu	as tes sau: Mathais 11.28 yog ib nqi hauv Vajtswv phau ntawv uas zoo heev. Koj cia li muab cwjmer xiav sau ib lub vajvoog ncig nqi ntawd, thaum twg koj xav pab lwm leej lwm tus ua qaugzog koj thiaj yuav nrhiav tau.
70.4	a. Koj cia li sau 2 qho qhia hais tias, thaum peb nyuajsiab lossis qaugzog peb yuav tsum ua dabtsi l
	b. Yexus cog lus tseg li cas rau cov neeg uas sab sab? Yexus yuav cia lawv
	Tej uas koj kawm los lawm puas qhia kom koj paub pab lwm leej lwm tus thaum lawv raug lua tsimtxom thiab thaum lawv qaugzog. (Koj cia li nco ntsoov tej uas Yexus pab Yauhas, tus uas co neeg ua kevcai raus dej, thaum Yauhas raug kaw hauv tsev rau txim.)
	grand the state of
	J lus twv zaj 20, Muaj 3 zaj uas Yexus thiab Cov Falixais hais tsis sib thooj, Cov Falixais thiaj thuam Yexus. 3 za ntawd hais txog dabtsi? 1.
	2. 3.
2.	Muaj 2 zaj xwm hais txog hnubcaiv uas Cov Falixais thuam Yexus. 2 zaj ntawd yog dabtsi? 1
3.	Tej uas Cov Falixais thuam ntawd Yexus teb li cas? A
4.	
5.	Yexus ua dabtsi cov Falixais thiaj tuavhauv yuav muab Yexus tua povtseg?
6.	Leejtwg muaj hwjchim khi dab Ntxwgnyoog?
7.	Raws li peb kawm hauv <u>Mathais 12.31</u> los lawm, txojkev txhaum dabtsi uas Vajtswv zam tsis tau?
	Neeg ua li cas peb thiaj hais tau hais tias, lawy ua yam kev txhaum uas Vajtwv zam tsis tau?

da	ab rov qab los nyob hauv tsi	s tau?		
Z	aj lus pivtxwv	4.		
N	yob hauv Mathais			
Y	exus hais tias, nws muaj hwj	jehim loj dua yam twgʻ		
1.			Mathais 12.	
2.			Mathais 12.	
		Server following and sales	Mathais 12.	
	10 10 10 10 10 10 10 10 10 10 10 10 10 1			

Mathais

Zaj no nyob hauv nqi twg hauv Vajtswv phau ntawv?

Feem I

- Koj yuav paub hais tias, lus pivtxwv lub ntsiab yog li cas, thiab thaum peb txhais ib zag lus pivtxwv peb yuav tsum nrhiav dabtsi. Koj yuav paub nrhiav lub ntsiab hauv ib zag lus pivtxwv hauv Mathais tshooj 13.
- 2. Koj yuav paub txhais zaj lus pivtxwv uas hais txog tus tseb nplej, thiab paub hais tias, 4 yam av hauv zaj lus pivtxwv ntawd piv txog dabtsi. Koj yuav paub sib tham txog qhov uas zaj lus pivtxwv ntawd yeej yog ib zag tseemceeb uas qhia rau peb paub ua Vajtswv txoj haujlwm thiab qhia kom peb paub pab cov neeg uas nyuamqhuav los ntseeg tshiab.
- 3. Koj yuav paub vim li cas Yexus pheej hais tej lus pivtxwv qhia Vajtswv zaj.
- 4. Koj yuav paub xyuas tej lus uas txhais txhua zaj lus pivtxwv hauv <u>Mathais tshooj 13</u> saib tej lus txhais ntawd phim rau zaj twg. Thiab koj yuav paub muab tej zaj lus pivtxwv ntawd los sib tham txog tej uas niajhnub nimno Vajtswv ua, Vajtswv thiaj kav tau neeg lub siab.

Zaj 21 Vajtswy haivneeg lub neej zoo li cas.

Feem 1.

Daim duab 26



71. 1 Mathais tshooj 13 yog tshooj kawg nkaus uas qhia txog Yexus ntu neej <u>muaj koobmeej</u>. Xyoo ntawd Yexus lub moo nrov ncha moo lug heev zujzus thiab muaj neeg coob los ua Vajtwv haivneeg.

Yexus siv 2 yam	tseemceeb dabtsi thaum nws ua Vajtswv txoj haujlwm.
1. Yexus	Vajtswv
2. Yexus ua tej	

- 71. 2 Peb hu zaj no hais tias
 - a) ___ Vajtswv haivneeg tej yeebncuab
 - b) ___ Vajtswv haivneeg lub neej zoo li cas
 - c) ___ Vajtswv haivneeg tau Vajtswv lub hwjchim

71. 3	Nyeem Mathais 13.10-11. Vajtswy haivneeg lub neej zoo li cas hauv tshooj 13 no muaj lub
	ntsiab dabtsi? Vajtswv yuavneeg
71.4	Nyeem Lukas 8.4.
	Thaum pib muaj xyoo muaj koobmeej Lukas hais tias, "Pheej muaj neeg tuaj txhua txhia lub moos
	tuaj cuag Yexus Yexus qhia ib zag lus pivtxwv rau lawv nloog."
	Yexus qhia zaj lus pivtxwv dabtsi? Tus
71. 5	
	Vajtswv zaj. Nyeem Mathais 13,1-9. Yexus hais txog dabtsi uas sawvdaws paub lawm? Tus
	Nyeem Mathais 13,1-9. Texus hais txog daotsi uas sawvdaws paub lawm? Tus
71. 6	
	18-23). Txawm yog li ntawd los, Mathais 13.10-11 muaj lus qhia zaj no lub ntsiab tseemceeb.
	Lus pivtxwv hais txog tus tseb nplej lub ntsiab tseemceeb yog Vajtswv yuav neeg
	and the state of t
71 7	Txawm yog tej lus pivtxwv txhais ua Vajtswv zaj los, peb yuav tsum nco ntsoov hais tias, tej lus
	pivtxwv ntawd yeej hais txog tej uas neeg yeej ib txwm paub.
	Koj cia li rov qab xyuas daim duab 6 (sab 20) uas yog daim duab hais txog lub xeev Kalilais.
	Thaum Yexus qhia lus pivtxwv hais txog tus tseb nplej, cov neeg uas nyob hauv lub xeev
	Kalilais lawv puas paub Yexus hais txog dabtsi?
	a) Lawv yuav tsis paub b) Sawvdaws puavleej yuav paub zoo
	c) Tsuas muaj ob peb leeg thiaj paub xwb
	ra marco i propio rimbo del como diferencio calcuna e contra mentra del propio del contra del como del como de
71. 8	Koj yuav tsum nco ntsoov hais tias, tej lus pivtxwv uas hais hauv tshooj 13 puavleej muaj tib lub ntsiab hais tias, Vajtswv yuav
Xuas t	es sau: Koj cia li muab cwjmem liab sau ib txog kab hauv qab tej lo lus uas hais tias, Vajtswv los
	kav neeg lub siab hauv nqi 11, 19, 24, 31, 38, 41, 43, 44, 45, 47, 52.
71. 9	Yexus qhia tej lus pivtxwv nws yeej xav kom sawvdaws totaub tib lub ntsiab xwb. Muaj qee leej
	xav hais tias, yus yuav tsum muab tej lus pivtxwv txhua lo lus huv tibsi los txhais, nyias lo muaj
	nyias lub ntsiab. Tiamsis yog leejtwg txhais li ntawd yog nws txhais yuamkev.
	Txhua zaj lus pivtxwv hauv Mathais tshooj 13 puavleej muaj lub ntsiab dabtsi?
	Vajtswv yuavneeg
71.10	Ib zag lus pivtxwv qhia pestsawg lub ntsiab?
	a) nyias lo lus muaj nyias lub ntsiab
	b) tsuas qhia tib lub ntsiab xwb
	c) muaj 2 lub ntsiab

71.11	tsum nrhiav lub ntsiab uas qhia Vajtswv pau rtawy yus yuav
71.12	a. Zaj lus pivtxwv yog dabtsi? Yus muab tej lus uas sawvdaws yeej ib txwm los qhia zaj.
	b. Ib zag lus pivtxwv muaj pestsawg lub ntsiab? Muaj
	c. Thaum peb kawm ib zag lus pivtxwv peb yuav tsum nrhiav dabtsi? Nrhiav
	d. 8 Zaj lus pivtxwv hauv <u>Mathais tshooj 13</u> puavleej muaj lub ntsiab dabtsi?
71.13	Yexus ua lus pivtxwv qhia hais txog tus tseb nplej rau nws cov thwjtim kom lawv paub hais tias, Vajtswv yuav kav neeg lub siab, tiamsis cov thwjtim tsis totaub lub ntsiab.
	New Mark is 12 10 Court in its one Very John's
	Nyeem Mathais 13.10. Cov thujtim nug Yexus dabtsi?
	"Ua cas thaum koj qhia luag koj ua qhia xwb?"
71.14	Yexus teb cov thwitim hais tias, qhov uas nws qhia tej lus pivtxwv twb yog vim -
	A.Yexus xav qhia Vajtswv zaj rau cov neeg uas zoo siab lees yuav kom lawv paub hais tias, Vajtswv yuav kav lawv lub siab.
	B.Yexus xav npog cov neeg uas tsis kam lees yuav Vajtswv zaj lub qhovmuag kom lawv tsis totaub qhov uas Vajtswv yuav kav neeg lub siab.
	Raws li tej lus hauv ngi 11-13 qhia, tej lus pemtoj no ngi twg thiaj yog.
	1) nqi A xwb. 3) nqi A thiab nqi B puavleej yog.
	2)nqi B xwb. 4)nqi A thiab nqi B puavleej tsis yog.
71.15	Yexus qhia hais tias, cov neeg uas muaj lub siab mos muag thiab zoo siab nloog Vajtswv zaj, Vajtswv yuav pab kom cov neeg ntawd paub qhovtseeb. Tiamsis cov neeg uas tsis kam lees yuav Vajtswv zaj cov neeg ntawd yuav tsis totaub lub ntsiab thiab lawv lub siab yuav tawv heev zujzus. Thaum kawg lawv yuav zoo li cov neeg uas ua yam txhaum uas Vajtswv zam tsis tau (Mathais 12.32). Mathais 7.6 kuj hais txog tej neeg uas muaj ntsis zoo li ntawd thiab.
	"Nej tsis txhob muab tej yam uas tsimtxiaj pov rau dev noj nej tsis txhob muab tej povhaum pov rau ntawm npua hauv ntej."
	Mathais 13.12 qhia hais tias, "tus uas twb muaj lawm, Vajtswv yeej yuav muab ntxiv kom nws muaj Tiamsis tus uas tsis muaj, txawm yog tej uas nws xav hais tias, yog nws tug lawm los, Vajtswv yeej yuav muab tej ntawd ntawm nws mus huv tibsi.
71.16	Tej lus pivtxwv yeej muaj 2 feem. Ib feem zoo li daim iav ntawm qhovrai tsev uas ua rau yus pomkev hauv tsev. Ib feem zoo li ib daig ntaub npog daim iav tsis pub neeg hauv tsev pomkev.
	2 nqi nramqab no nqi twg zoo li tsom iav, nqi twg zoo li daig ntaub npog?
	Tus uas twb muaj lawm, Vajtswv yeej yuav muab ntxiv kom nws muaj ntau npluamias.
	2. Tus uas tsis muaj txawm yog tej uas nws xav hais tias, yog nws tug lawm los, Vajtswv yeej

	yuav muao tej mawu mo mawiii mws mus nuv tiosi.
71.17	Thaum cov thwjtim nug Yexus hais tias, "Ua cas thaum koj qhia luag koj ua lus pivtxwv qhi xwb," Yexus kom lawv paub hais tias, nws qhia tej lus pivtxwv vim muaj 2 qho tseemceeb heev
	Thaum tej neeg uas xav paub Vajtswv zaj lawv hnov zaj lus pivtxwv, tej lus ntawd zoo li uas ua rau lawv pomkev.
	Thaum tej neeg uas tsis xav paub Vajtswv zaj, lawv hnov zaj lus pivtxwv, tej lus ntawd zoo li npog lawv qhovmuag lawv thiaj tsis pomkev.
71.18	Nyeem Mathais 13.14-16. Tus xibhwb cev Vajtswv lus twg qhia hais tias, tej neeg uas tsis kan nloog Vajtswv zaj, Vajtswv tsis pub lawv totaub tej lus pivtxwv?
	Tus xibhwb Zaj no nyob hauv phau Yaxayas 6.9-10.
71.19	Zaj ntawd qhia hais tias,
	a. Cov neeg ntawd lub siab
	b. Lawvmuag.
	c. Lawvpobntseg.
71.20	a. Tej lus pivtxwv zoo li uas pab cov neeg uas xav nloog Vajtswv zaj pomkev.
	b. Tej lus pivtxwv zoo li npog cov neeg uas tsis kam nloog Vajtswv zaj lub
	qhovmuag kom lawv tsis pomkev.
71.21	a. Tus xibhwb twg cev Vajtswv lus hais tias, yuav muaj neeg tsis totaub Vajtswv zaj? Tus xibhwb
	b. Tej lus pivtxwv muaj 2 feem. 2 feem ntawd yog li cas?
	1. Ua rau neeg pomkev.
	2. Ua npog lub qhovmuag.
71.22	Txawm yog muaj neeg tsis kam nloog Vajtswv zaj los, tseem muaj dua tej neeg coob uas zoo siab lees yuav.
	a. Cov neeg twg tabtom pib totaub Yexus tej lus pivtxwv? Nyeem Mathais 13.36 thiab 13.51.
	b. Nyeem Mathais 13.16. Yexus hais tias, cov neeg ntawd tau dabtsi? Lawv muajrau
	qhov lawv qhovmuag pom thiab lawv pobntseg hnov.
	c. Raws li peb kawm los lawm, tus uas muaj hmoo yog tus uas siab kawg.
	Koj cia li muab Mathais 13.16-17 thiab Mathais 5.1-12 los sib piv, koj thiaj yuav nco ntsoov hais tias, tus uas paub hais tias, nws ua tsis tau nws lub neej raws li Vajtswv lub siab nyiam, tus ntawd tau koobhmoov rau qhov Vajtswv twb los kav nws lub siab lawm.
71.23	Thaum peb kawm tej lus pivtxwv peb yuav tsum ua tib zoo xyuas lub ntsiab tseeb.
£.	a. Zaj lus pivtxwv yog dabtsi? Yus muab uas sawvdaws yeej ib txwm los qhia zaj.
	b. Tej lus pivtxwv muaj 2 feem. 2 feem ntawd yog dabtsi?
	1. Ua rau neeg pomkev.
	2. Ua npog lub qhovmuag.

	c. Ib zag lus pivtxwv muaj pests	awg lub ntsiab? Muaj	lub xwb,
71.24	Yexus qhia zaj lus pivtxwv hais ntsiab. Nyeem <u>Mathais 13.18</u> sa		
	Yexuszaj lus pi	vtxwv ntawd rau cov thwjtim n	loog.
	Ua tib zoo muab zaj no los xav	Let, the shopped to be paint but it	
	Tus xibhwb uas qhia Vajtswv txc tsis hais qhia tej haujlwm uas Ye thiaj paub tej no lub ntsiab tseeb cov thwjtim nloog.	xus ua los yog, tej lus uas Yext	is qhia los yog, kom cov ntsees
71.25	Tus tseb nplej. Yexus tej lus txhais nyob hauv M	athais 13. ngi txog ngi	is the following has been a
71.26	Koj rov qab xyuas daim duab 26	(sah 100) Irai mam li sau tua tai	ai atauar uga ahim sau
71.20	a. Lub hauvpaus pos	Tus	aj ittawy das piliti rad -
	b. Ohov av zoo		
	Control of the Contro		
	c. Qhov av hauv plawv kev	Tus	
	d. Qhov av uas hauv muaj pob zeb tiv lawm	Tus	
71.27	b. Vim li cas tej noob nplej txi tsi	n av?	yam. oob nplej lossis vim av tej noob
71.28	Thaum muaj neeg qhia Vajtswv za ntseeg. Qhov uas muaj li no tsis muaj qee zaus tsis muaj hwjchim txawj hloov li. Qhov tseemceeb y siab tsis sib thooj xwb.	yog vim Vajtswv txojlus hloov . Tsis yog li ntawd, Vajtswv b	, muaj qee zaus muaj hwjchim, cojlus yeej muaj hwjchim tsis
	Qhov uas tej noob nplej tsis txi sib	npaug zos twb yog vim tei	txawv tsis yog vim
	tejtxaw		
	Peb yuav xyuas tej qhov av zoo th	iab tej av hauv plawv kev saib y	og li cas.
71.29	1. 4 qhov av ntawd qhov av twg n	oob nplej txi txiv ntau? Qhov a	v
	2. Yexus txhais lus hais tias, vim l		
	a) vim neeg hnov Vajtswv	txojlus	
	b) vim neeg nyeem Vajtsw	v txojlus	
	c) vim neeg totaub Vajtsw		
	d) vim neeg tsis kam nloog		
	e) vim neeg ua raws li Vai		

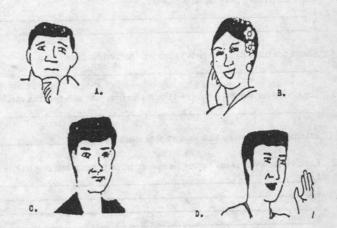
71.30	Cov neeg uas muaj lub siab zoo li qhov av zoo, lawv hnov, totaub thiab ua raws li Vajtswv txojluqhia. Koj puas neo 3 txoj keveai kawm Vajtswv txojlus?
	1. Vajtswv txojlus hais li cas.
	2. Vajtswy txojlus txhais li cas
	3. Vajtswy kom kuy ua dabtsi
	Koj cia li sau 3 nqi no kom phim tej lus nramqab no. a. Hnov
	b. Totaub
	c. Ua raws li
71.31	Koj cia li ua tib zoo xyuas qhov av zoo thiab qhov av hauv plawv kev saib txawv li cas. Cov noog ya los khaws tej noob nplej uas poob rau hauv plawv kev noj. Yexus txhais hais tias, cov neeg ua muaj lub siab zoo li qhov av hauv plawv kev, lawv twb hnov Vajtswv txojlus lawm tiamsis law tsis lub ntsiab. Cov neeg ntawd zoo li cov uas kawm Vajtswv txojlus saib hais l cas tiamsis lawv tsis ua tib zoo xyuas lub ntsiab saib li cas lawv thiaj tsis paub hais tias, Vajtswv kom lawv ua dabtsi.
	the first on Night of the Comment of Comment of Comment of the Com
71.32	Qhov uas peb paub txhais Vajtswv txojlus yeej yog ib qho tseemceeb heev.Txawm yog neeg hnov Vajtswv txojlus los, yog lawv tsis lub ntsiab lawv yuav tsis paub hais tias Vajtswv kom lawv ua dabtsi, lawv lub neej thiaj tsis tawg paj txi txiv.
71.22	
71.33	A. Yog li ntawd cov neeg uas tsuas hnov Vajtswv txojlus xwb lawv yuav tsum ua dabtsi ntxiv? Lawv yuav tsum lub ntsiab.
	2. Lawv yuav tsum raws li Vajtswv kom lawv ua.
	B.Tej neeg uas sau nramqab no, tus twg muaj lub siab zoo li qhov av hauv plawv kev?
	a) Mathais c) Ximoos ua yog neeg Khana-as
	b) Cov Falixais d) Yauhas (Yexus tus thwjtim)
	C.Nyeem Mathais 13.19. Cov noog ntawd piv txog dabtsi?
71 34	Peb yuav tsum ua dabtsi peb lub siab thiaj zoo li qhov av zoo?
,,,,,,	I Vajtswy txojlus
	Vajtswy txojlus lub ntsiab
	3 Vajtswv kom peb ua.
71.35	Mathais 13.5. Muaj qee lub poob rau ntawm qhov av uas hauv muaj pobzeb tiv lawm. Cov noob ntawd tuaj sai sai vim av tsis tob. Thaum hnub tuaj tshavntuj kub, cov kaus nplej txawm ntsws thiab qhuav lawm. Vim li cas muaj li ntawd?
	a) cov noob yeej tsis zoo
	b) tus tseb tsis ceevfaj
	c) av tsis tob
71.36	Peb paub hais tias, qhov av piv txog neeg lub siab. Yexus txhais lub ntsiab hais tias, qhov av uas hauv muaj pobzeb tiv lawm piv txog cov neeg uas hnov dheev Vajtswv txojlus, lawvhlo yuav tamsim ntawd.

	1)tshavntuj
	2) tej cag
	3)tej nplooj
	a. Thaum tshavntuj kub lawm cov kaus nplej txawm ua li cas? Cov kaus nplej thiab
	b. Tshavntuj kub piv txog dabtsi? Kev lossis kev
71.38	Zaj no qhia hais tias, qhov tseemceeb tsis yog qhov uas neeg los ntseeg sai sai thaum lawv nyuamqhuav hnov Vajtswv zaj. Qhov tseemceeb yog qhov uas neeg totaub zoo thiab muaj siab npuab Vajtswv. Nyeem Mathais 8.18-22. Zaj no hais txog 2 tug txivneej. Tus twg muaj lub siab zoo li qhov av
	uas hauv muaj pobzeb tiv lawm? Tus
71.39	Cov ntseeg uas tiv taus thaum lawv raug kev txomnyem lossis raug kev tsimtxom yog cov uas Vajtswv txojlus lub ntsiab thiab muaj siab Vajtswv.
71.40	Koj cia li ua tib zoo nyeem tej lus nramqab no koj mam li sau tus cim / no rau tej nqi uas phim rau cov neeg uas totaub Vajtswv txojlus lub ntsiab thiab muab siab npuab Vajtswv. a) "Thaum luag cem peb, peb thov Vajtswv foom koobhmoov rau lawv. Thaum luag tsimtxom peb, peb ua siab ntev nyiaj". (1 Kaulithaus 4.12.)
	b) "Yexus cov thwjtim muaj ntau leej txawm tsis kam ua Yexus cov thwjtim lawm." (Yauhas 6.66.)
	"Kuv yog nej tus kwvtij uas npe hu ua Yauhas. Kuv twb nrog Yexus koom ib txogsia lawm, kuv raug kev txomnyem kuv los ua Vajtswv haivneeg, thiab kuv muaj lub siab ntev ib yam li nej. Vim kuv qhia Vajtswv txojlus thiab qhia tej lus tseemceeb uas Yexus qhia rau kuv lawm, thiaj li muaj neeg ntes kuv coj mus nyob tim koog povtxwv Pamaus." (Tshwmsim 1:9.)
71.41	Xibhwb Povlauj thiab Yauhas twb raug kev txomnyem thiab kev tsimtxom ntau kawg li. Vim li cas nkawv thiab lwm leej lwm tus uas niajhnub nimno tseemraug kev tsimtxom lawv tseem nyiaj taus? Twb yog vim lawv
	muab siab
	<u>Ua tib zoo muab zaj no los xav</u> : Peb yuav ua dabtsi npaj tseg rau hnub uas peb thiab cov ntseeg uas peb coj yuav raug kev txomnyem lossis kev tsimtxom?
	(Koj cia li npaj zaj no tseg rau hnub uas koj mus nrog cov kawm sib tham.)
71.42	Yog peb tsis cia Vajtswv tus Ntsujplig kav tagnrho peb lub siab, peb yeej yuav muaj lub siab zoo li lub hauvpaus pos. Yexus hais tias, muaj 2 yam uas hlob tuaj laum Vajtswv txojlus uas lawv hnov lawm. 2 yam ntawd yog dabtsi?
	1. Kev
71.43	Mathais 8.18-22 hais txog 2 tug txivneej. Tus twg muaj lub siab zoo li lub hauvpaus pos? Lwm

- 71.44 Mathais tshooi 8 thiab tshooi 9 hais txog ib tug txivneej uas muaj lub siab zoo li qhov av zoo. Tus ntawd yog leejtwg?
- 71.45 Peb rov qab xyuas zaj lus pivtxwv no thiab tej lus uas Yexus txhais dua ib zaug.

4 yam av		Yexus tej lus txhais	Tus uas muaj lub siab zoo lis ntawd	
I.	Qhov av hauv plawykev	Cov neeg uas hnov tiamsis tsis thiab tsis raws lis.	Cov Falixais	
2.	Qhov av uas hauv muaj pobzeb tiv lawm.	Tshavntuj piv txog kev Lossis kev	Tus xibhwb qhia Vajtswy txoj kevcai	
3.	Lub hauvpaus pos	Kev thiab kev ntshaw hlob tuaj laum Vajtswv txojlus	Lwm tus thwjtim	
4.	Qhov av zoo	Cov neeg uas Vajtswv txojlus lub ntsiab thiab muaj siab Vajtswv	Mathais	

Daim duab 27.



- A. Kuv nyiam nloog Vajtswv zaj thiab tiamsis kuv tsis khoom kawm.
- B. Nimno kuv totaub tej uas Vajtswv qhia kuv, kuv paub hais tias, tsis yoojyim ua Vajtswv txoj haujlwm tiamsis Vajtswv yuav pab kuv kom kuv nyiaj taus.
- C. Vajtswy zaj uas kuv hnov, kuv tsis totaub kiag li.
- D. Kuv paub hais tias, Vajtswv txojlus tseemceeb kawg li, tiamsis kuv nyuajsiab rau qhov kuv muaj teebmeem ntau heev.

7	1.46	Koj cia li sau tus tsiaj ntawy kom phim.
		1. Tej av hauv plawv kev.
		Qhov av uas hauv muaj pobzeb tiv lawm. Lub hauvpaus pos
		4. Qhov av zoo
71	.47	Tej zaj lus pivtxwv muaj pestsawg lub ntsiab?
71	.48	Yog peb xav sau nplej ntau peb yuav tsum tseb nplej
		Ib yam nkaus li ntawd yog peb xav coj cov neeg coob coob hauv peb lub tebchaws los ntseeg Yexus, peb yuav tsum nquag qhia Vajtswv txojlus kom Txojmoo Zoo nrov ncha moo lug thool plaws peb lub tebchaws.
		nt et line 3 messa vir din til sub a president line i a un extreme av quest traveller
T	ej l	us twv Zaj 21.
1.	Lu	s pivtxwv lub ntsiab yog li cas?
2.	Txl	hua zaj lus pivtxwv hauv <u>Mathais tshooj 13</u> puavleej muaj lub ntsiab dabtsi?
3.	1	n li cas Yexus qhia tej zaj lus pivtxwv?
4.		num peb txhais tej zaj lus pivtxwv peb yuav tsum nrhiav dabtsi?
5.	Tus	xibhwb cev Vajtswv lus twg hais tias, tus Mexiyas yuav ua lus pivtxwv qhia Vajtswv zaj?
	Zaj	ntawd nyob qhovtwg hauv Vajtswv phau ntawv phau qub?
6.	1	cia li sau 4 yam av uas Yexus qhia hauv zaj lus pivtxwv uas hais txog tus tseb nplej.
	2	
,	v ·	• •
7.	vol (cia li xyuas tej lus pivtxwv nramqab no koj mam li txhais lub ntsiab.
	b. To	ov noob nplej
		j pos uas hlob tuaj
		ov noog

8.	Peb yuav tsum ua dabtsi peb lub siab thiaj zoo li qhov av zoo?		
	1		
	3.		
9.	Cov neeg uas muaj lub siab zoo li qhov av hauv plawv kev thaum lawv hnov Vajtswv txojlus tsimnyog lawv ua dabtsi ntxiv? 1		
	2.		
10.	Cov neeg uas muaj lub siab zoo li qhov av uas hauv muaj pobzeb tiv lawm, lawv yuav tsum ua dabtsi lawv thiaj nyiaj taus kev txomnyem thiab kev tsimtxom?		
11.	Yog peb xav sau nplej ntau peb yuav tsum ua dabtsi?		
12.	Koj cia li sau cov neeg uas phim rau 4 yam av tej npe.		
12.	I. Qhov av hauv plawv kev		
	2. Qhov av uas hauv muaj pobzeb tiv lawm		
	3. Lub hauvpaus pos		
	4. Ohov av zoo		

Zaj 22. Vajtswy haivneeg lub neej zoo li cas. Feem 2

Zaj lus pivtxwv	Mathais 13
Tus tseb nplej	nqi 1-9
Lus txhais - Tus tseb nplej	nqi 10-23
Nplej thiab txhauv	nqi 24-30
Lub noob zaub	nqi 31-32
Cov poov	nqi 33
<u>Lus txhais</u> - Nplej thiab txhauv	nqi 34-43
Hub nyiaj uas faus cia	nqi 44
Lub povhaum muaj nqi	nqi 45-46
Vas cuab ntses	nqi 47-50
Txojlus qhia tshiab thiab qub	nqi 51-52





 8 zaj lus pivtxwv hauv <u>Mathais tshooi 13</u> puavleej qhia hais tias, tej neeg uas cia Vajtswv kav lawv lub siab pheej muaj coob zujzus.

Zaj lus pivtxww hais txog nplej thiab txhauv qhia hais tias, muaj qee zaus yus tsis paub tseeb tus twg yog Vajtswv haivneeg tiag, tus twg tsis yog.

a. Zaj lus pivtxwv 2 no npe hu li cas? Lus pivtxwv hais txog _____ thiab ____

b. Zaj ntawd nyob qhovtwg hauv phau Mathais? Mathais 13.



Nplej thiab txhauv

 Nyeem Mathais 13.24-30. Peb yauv xub xyuas saib Yexus txhais zaj lus pivtxwv no li cas. Nyeem Mathais 13.36-43.

	Koj cia li xyuas tej lus nramqab no, koj mam a) Tus tseb nplej b) Daim teb c) Cov noob nplej d) Cov txhauv e) Tus tseb txhauv f) Lub caij hlais g) Cov hlais	li sau tej lus txhais raws li Yexus	twb txhais tseg law
72. 3		2 zag no peb yuav pom hais tias, i	nyias ghia nyias ha
	Zaj lus pivtxwv tus tseb nplej qhia hais tias, pivtxwv nplej thiab txhauv qhia hais tias, cov yog tus uas tseb cov noob npletxog uas kav. Cov txhauv piv txog cov neeg tsis ntseeg Ye	noob nplej piv txog cov neeg uas ej ntawd, tus ntawd yog	Vajtswy kay lawn
	Cov noob nplej piv txog cov neeg ntseeg Ye.		
72. 4	Thaum cov neeg uas nyob hauv lub xeev K ntawd lawv yeej totaub zoo rau qhov thaum la muaj qee qhov av tsis tob vim hauv muaj p. Thiab lawv daim teb yeej muaj txhauv thiab. I txog kevcai tsis pub neeg tseb txhauv rau hat. Cov txhauv uas Yexus hais ntawd yuav luag daim duab nramqab no koj mam li teb qhov n	www ua teb lawy pom hais tias, mu obzeb tiv lawm, nyias qhov muaj Hauv lub tebchaws ntawd cov i iv nws tus yeebncuab daim teb. zoo ib yam li nplej ntag. Koj cia	naj qee qhov av zoo j nyias yam av tiag nomtswv Loo ua it
	Daim duab 29		
	Txhauv		Nplej
	Thaum twg yus mam li paub hais tias, cov tw a) yus yeej tsis paub b) thaum tuaj kaus c) thaum lub caij hlais	g yog txhauv, cov twg yog nplej?	ementi Sili Selasi di
72. 5	Thaum twg thiai zoo muab nolei thiab txhauy	faib? Thaum lubcaii	

72.

72. 6	Cov txhauv piv txog cov neeg uas kav. Lawv yog cov neeg Yexus. Cov
	nplej piv txog cov neeg uas ntseeg Yexus. Lawv yog cov neeg uaskav vim lawv los ntseeg tus uas yog Neeg Leejtub.
72. 7	Nyeem Mathais 13.28. Cov tubqhe tsis pom qab yuav ua li cas, lawv thiaj nug hais tias, "Koj puas xav kom peb mus muab cov txhauv ntawd"
72. 8	Cov neeg Yudais muaj coob leej tsis paub vim li cas Yexus tsis dob kiag tej txhauv povtseg. Yauhas cov thwjtim thiab Yexus cov thwjtim kuj xav li ntawd thiab. Lawv paub hais tias, Yexus yeej muaj cuabkav cia li rau txim hnyav rau cov neeg tsis ntseeg, cov neeg Yudais lub tebchaws thiaj tiaj tus thiab Yexus cia li ua vajntxwv kav, tiamsis Yexus tsis ua li ntawd.
	Lawv xav kom Yexus rau txim rau leejtwg?
	a) Helauj Antipas
	b) Cov neeg tseb nplej
	c)Cov nomtswv Loo
	d) Tus Yauhas uas coj neeg ua kevcai raus dej e) Tus xibhwb Eliyas
72. 9	"Koj puas xav kom peb mus muab cov txhauv ntawd dob povtseg?" Niajhnub nimno cov ntseeg
	muaj qee leej xav ua li cov tubqhe ntawd. Tus tswv teb cov tubqhe li cas? ntshai nyobtsam thaum nej dob cov nej yuav dob tau cov thiab.
72.10	Muaj ntau zaus yog Yexus yuav siv nws lub hwjchim kom neeg los ua Vajtswv haivneeg nws yeej siv tau. Tiamsis Yexus tsis yuam leejtwg thiab tsis tsim kev kubntxhov ib zaug li.
	Yexus hais tias, tseem tsis tau txog lub sijhawm uas nws yuav rau txim rau cov neeg tsis ntseeg. Tiamsis Yexus qhia tseeb hais tias, thaum txog lub sijhawm ntawd lawm, nws yuav txiav txim li cas rau sawvdaws.
	a. Thaum txog lub caij hlais cov txhauv yuav ua li cas? Luag yuav muab mus
	b. Thaum txog lub caij hlais cov nplej yuav ua li cas? Luag yuav sau los rau hauv
	- Little
72.11	a. Yog li ntawd peb paub hais tias, thaum txog lub sijhawm lub ntiajteb nocov tubtxib saumntuj yuav muab cov neeg uas dab Ntxwgnyoog kav sau los ua ke.
	b. Tiamsis nimno peb tsis muaj cuabkav muab cov ntseeg thiab cov tsis ntseeg faib nyias nyob nyias. Thaum lub ntiajteb no kawg, Yexus yuav muab cov sau los ua ke.
	c. Thaum twg sawvdaws thiaj yuav paub tseeb hais tias, cov neeg twg ntseeg Yexus, cov neeg twg tsis ntseeg? Thaum lub ntiajteb no
72.12	Thaum dab Ntxwgnyoog sim ntxias Yexus saib nws puas ntxias tau kom Yexus ua nruj ua tsiv nws thiaj kav tau neeg lub siab, thaum ntawd Yexus nyob qhovtwg? Nyob
72.13	Peb cov yeej tsis ua nruj ua tsiv yuam neeg los ntseeg, tiamsis muaj qee zaus peb xav hais tias, tsuas yog peb siv peb lub dag lub zog thiab peb lub tswvyim peb yuav coj tau neeg los ntseeg. Peb yuav tsum nco ntsoov tej lus hauv phau Xekhalaiyas 4.6 uas hais tias, "Tus Tswv uas muaj

hwjchim loj kawg nkaus hais tias, tsis yog vim lub dag lub zog, thiab tsis yog vim lub hwjchim tiamsis vim yog kuv tus Ntsujplig thiaj tau." Yexus qhia nws cov thwjtim kom lawv tsis txhob muab nplej thiab txhauv sib faib, nimno nws yuav qhia kom lawv paub tej uas yuav tsum muaj, Vajtswv thiaj kav neeg lub siab.

2 zag uas nimno Yexus vuav ohia vog zai twg hauv Mathais tshooi 13

	a) Zaj lus pivtxwv hais txog		Mathais 13.31-32	
	b) Zaj lus pivtxwv hais txog		<u>Mathais 13.33</u>	
72.14	Lub noob zaub thiab cov poov Nyeem Mathais 13.31-33. Koj cia li xyuas tej lus nramqab no mam li sau tus cim / no kom phim a. Lub noob zaub 1) loj kawg li 2) tsis loj pestsawg 3) me kawg nkaus			
	b. Thaum lub noob zaub tuaj lawm	1) nws tsis 2) nws hlol 3) nws txav	tau ua ib niag tsob loj	
	c. Yog yus muab mentsis poov mus xyaw rau hmoov nplej	2)1	nws tsis qab lawm nws ua rau cov hmoov nplej su tagnrho nws ua rau hmoov nplej tsis zoo siv lawm	
72.15	2 zag lus pivtxwv no muaj ti 1) yav tomntej Vajtswv 2) yuav muaj neeg coob 3) cov neeg uas Vajtswv	yuav kav neeg lub zujzus cia Vajtsw	siab kav lawv lub siab	
72.16	Vajtswv kav lawv lub siab. zujzus mus txog lub sijhawm	Tiamsis lub noob uas noog los ua ze	ais tias, thaum chivthawj tsis muaj neeg coob zaub uas piv txog Vajtswv txojlus pheej es rau saum tsob ntoo ntawd tej ceg. Cov poov me me xwb los, nws pheej ua rau hmoov nple	v kuj
	txojlus ntawd ua haujlwm rat tej uas nws xav hauv lub siab	hauv neeg lub sia los yog, tej uas n	es yuav, Vajtswv tus Ntsujplig yuav kom Vaj b, tus ntawd lub neej yuav hloov tagnrho, tsis ws lub qhovncauj hais los yog, tej haujlwm uav paub Vajtswv heev zujzus.	hais
72.17			peb tsis pom tej haujlwm ntawd txi txiv pests: lus tsis txhob tso tseg, Vajtswv yuav kom nws heev zujzus.	

lub siab thiab.

72.18 Vajtswv txojlus hais tias, "Twb yog vim muaj neeg hnov Txojmoo Zoo lawv thiaj li ntseeg" (Loo 10.17). Peb paub hais tias, Vajtswv txojlus ntawd tabtom nrov ncha moo lug thoob plaws txhua qhov hauv ntiajteb no. Tsis yog li ntawd xwb, Vajtwv txojlus kuj ua haujlwm rau hauv neeg

	Raws li koj totaub, 2 zag lus pivtxwv uas peb tabtom kawm no, zaj twg phim rau tej haujlwm ua Vajtswv ua -
	a) Hauv ntiajteb no? b) Hauv neeg lub siab?
72.19	Vajtswv txoj haujlwm yeej tsis tiav sai, nws yuav tsum loj hlob zujzus tsis hais hauv ntiajteb no los yog, hauv neeg lub siab los yog.
	Nyeem <u>I Kaulithaus 3.6</u> . Leejtwg yog tus uas kom Vajtswv txoj haujlwm loj hlob?
72.20	Tsis muaj leejtwg yuam lwm tus kom tus ntawd los ntseeg thiab cia Vajtswv kav nws lub siab. Tsuas yog Vajtswv tus Ntsujplig tib leeg xwb ua tau haujlwm rau hauv neeg lub siab, neeg thiaj paub hais tias, Vajtswv txojlus qhia qhov tseeb tiag.
	2 zag lus twg qhia hais tias, qhov uas Vajtswy kay neeg lub siab muaj nujnqi heey. a) Mathais 13.44
	b) Mathais 13.45-46
	Hub nviaj uas faus cia.
	Lub povhaum muaj nqis.
72.21	Nyeem Mathais 13.44-46. Thaum peb xav coj neeg los ntseeg Yexus tsimnyog peb ua li cas?
	A. Peb yuav tsum yuam neeg los ntseeg. B. Peb yuav tsum cia Vajtswv tus Ntsujplig ua haujlwm rau hauv neeg lub siab, thaum lawv hnov Vajtswv txojlus nyias thiaj xyuas nyias saib puas zoo yuav.
	2 nqi ntawd nqi twg yog nqi twg tsis yog.
	1) nqi A thiaj yog xwb 3) nqi A thiab B puavleej yog 2) nqi B thiaj yog xwb 4) nqi A thiab B puavleej tsis yog
72.22	Peb kawm los lawm hais tias, zaj lus pivtxwv yog li no - 1. Yus muab tej lus uas sawvdaws yeej ib txwm paub -
	los qhia Vajtswv zaj. a) 2 nqi no nqi twg thiaj yoojyim totaub? Nqi b) zaj lus pivtxwv twg phim rau nqi 2 pemtoj vim yus qhovmuag tsis pom.
2.23	Yexus qhia tej zaj lus pivtxwv rau nws cov thwjtim kom lawv paub hais tias, qhov uas Vajtswv los kav neeg lub siab yeej muaj nujnqi heev kawg li. Thaum Yexus qhia tag, Yexus nug cov thwjtim hais tias, "Nej totaub tej zaj no lawm los pauj".
	Yexus zoo siab kawg li thaum cov thwjtim teb hais tias, "Aws, peb lawm lauj."
	The tilt and much and an los your. You neb phesi hair hair hair hair han neb cov hungii too dab tseg thiab

muaj ntsis yuam lawv los ntseeg Yexus, thaum kawg lawv yuav ua li cas.

Cov neeg uas hnov Vajtswv txojlus lawm, lawv ua tib zoo xav zoo zoo hais tias, Vajtswv zaj yog qhovtseeb tiag, lawv thiaj lees yuav thiab cia siab rau Yexus. Thaum kawg cov neeg ntawd yuav ua li cas.

Koj cia li npaj zaj no tseg mam li mus nrog cov kawm sib tham.

72.24 Muaj qee leej nrhiav ntev ntev mam li nrhiav tau qhovtseeb, muaj qee leej lawv tsis nrhiav tiamsis lawv cia li hnov Txojmoo Zoo lawv thiaj paub hais tias yog qhovtseeb. Xibhwb Povlauj tabtom taug kev, nws tsuas xav txog qhov uas nws yuav mus tsimtxom cov ntseeg xwb, txawm yog li ntawd los, nws tseem los ntseeg tom kev thiab.

Zaj lus pivtxwv hub nyiaj uas faus cia thiab lub povhaum muaj nqis, 2 zaj no zaj twg phim rau tej lus nramqab no?

- a. Tus uas zoo li xibhwb Povlauj, nws yeej tsis xav txog qhov uas nws yuav tsum los ntseeg Yexus, nws thiaj yuav dim nws lub txim. Piv ib yam li hais tias, nws tsis nrhiav qhovtseeb.
- b. Tus uas xav xav paub Vajtswv zaj thiab xav xav paub hais tias, nws yuav tsum ua dabtsi nws thiaj yuav dim nws lub txim. Piv ib yam li hais tias, nws nrhiav nrhiav kom tau xwb xwb li.

72.25	Zaj lus pivtxwv twg qhia hais tias -		
	a. Vajtswy txoj haujlwm loj hlob zujzus.		
	1. Vajtswy zaj tabtom nrov ncha moo lug hauv nt	iajteb no heev zujzus?	
	2. Vajtswy zaj ua haujlwm loj zujzus hauv neeg l		
	b. Vajtswy zaj veej tsimtxiaj heev.	una musica della conseguir y conse	
	Tej neeg uas tsis xav txog Vajtswv zaj tiamsis nws	hnov Txojmoo Zoo nws thiaj los ntseeg? _	
	Tej neeg uas nrhiav nrhiav kom tau qhovtseeb xwb xwb li?		
	 Peb tsis txhob yuam leejtwg los ntseeg Yexus, thiab tsis txhob ua li cov tubqhe uas xav mual cov txhauv dob tamsid. 		
	Lub vas cuab ntses.		
2.26	Nyeem Mathais 13.47-50.		
	Lub vas cuab ntses piv txog dabtsi?		
	a) lub ntiajteb		
	b) qhov uas Vajtswv los kav neeg lub siab		
	c) cov neeg Ixayees		
2 27	Niaihauh niman cou neeg uas tuh ten dah teeg lasum i	h tyhia neeg cia Vaitsuu kay lauv luh siah	

ib txhia neeg tsis cia Vajtswv kav. Yog li ntawd cov neeg uas nrauj dab lawm muaj -

a) ___ cov neeg phem xwb b) ___ cov neeg ncajncees xwb

c) ___ cov neeg phem thiab cov neeg ncajncees

72.28	Zaj lus pivtxwv uas hais txog nplej thiab txhauv yeej qhia hais tias, thaum ntiajteb no kawg, luag yuav muab cov neeg uas Vajtswv kav, thiab cov neeg uas Ntxwgnyoog kav faib.
	Zaj lus pivtxwv uas hais txog lub vas cuab ntses muaj zoo li nplej thiab txhauv tiamsis lub ntsiab txawv. Zaj uas hais txog lub vas cuab ntses piv txog tej neeg uas twb nrauj dab lawm thiab lawv hais tias lawv yog cov ntseeg lawm. Yog lawv cov ntawd muaj leejtwg ua tej uas tsis tsimnyog tus ntseeg ua, peb xav muab nws tawm hauv peb pawg ntseeg mus. Tiamsis raws li zaj lus pivtxwv no qhia, yog thaum twg cov ntseeg thiab cov neeg uas ua txuj ua yam li lawv yog cov ntseeg ob tog yuav sib faib? Thaum
72.29	Qhov uas peb cov uas tso dab tseg muaj ib txhia neeg ntseeg Yexus tiag, muaj ib txhia neeg tsis tau yug dua tshiab, qhov ntawd ua rau cov ntseeg muaj teebmeem ntau.
	 a. Zaj lus pivtxwv hais txog nplej thiab txhauv qhia hais tias, peb tsis tau leejtwg los ntseeg. b. Zaj lus pivtxwv hais txog lub vas cuab ntses qhia hais tias, peb tsis txhob muab tej neeg uas hais tias, lawv yog cov ntseeg los ua 2 tog, cov uas ntseeg tiag thiab cov uas tseem tsis tau yug dua tshiab.
72.30	Cov neeg hauv ntiajteb no uas Ntxwgnyoog kav thiab cov neeg hauv pawg ntseeg uas dab Ntxwgnyoog kav, thaum cov tubtxib saumntuj yuav muab cov neeg ntawd tawm hauv cov ntseeg mus.
72.31	Yexus yeej qhia tseeb tseeb hais tias, thaum peb tseem nyob hauv ntiajteb no tej pawg ntseeg yuav tsis muaj ib pawg uas zoo tagnrho. Peb yuav tsum nco ntsoov hais tias, tej neeg hauv pawg ntseeg, ib leeg tsis paub ib leeg siab. Yog tus twg tsis yog tus ntseeg tiag, thaum lub ntiajteb no kawg Vajtwv mam li rau txim rau tus ntawd.
	Yexus hais tias, "cia nplej thiab txhauv nws nyob nws ua ke txogcaij hlais tso." Thaum Yexus hais li ntawd nws qhia leejtwg?
	a. Tus ua xav kom Vajtswv rau txim rau cov neeg uas tsis ntseeg tamsid, ib yam li cov tubqhe hauv zaj lus pivtxwv hais txog
	b. Tus ntseeg uas yuav muab cov neeg uas nws xav hais tias, tsis yog cov ntseeg tiag rho tawm hauv cov ntseeg mus, ib yam li hauv zaj lus pivtxwv hais txog lub
	Txojlus qhia tshiab thiab oub.
72.32	$Nyeem \underline{Mathais} 13.51 - 51. Tus xibhwb qhia Vajtswv txoj kevcai uas twb los ua Vajtswv haivneeg lawm, tus ntawd zoo li tus tswv tsev.$
	Tus tswv tsev ntawd muab dabtsi tawm hauv nws lub txhab los siv? 1
72.33	Tej qhovtxhia chaw qub ntawd piv txog tej uas neeg yeej paub thiab niajhnub siv. Tej qhovtxhia chaw tshiab piv txog tej uas peb tsis tau paub dua thiab tsis tau pom dua. Vim tej qhovtxhia chaw yog tej uas tshiab, yog li ntawd peb tsis yoojyim totaub.

Peb yuav xyuas zaj no saib puas muaj tej uas phim rau tej uas niajhnub nimno cov xibhwb qhia.
A.Tus xibhwb niajhnub qhia rau sawvdaws hais tias, lawv yuav tsum los ntseeg Yexus, nws tsi qhia lwm zaj li.
B. Tus xibhwb muab siab rau qhia tej zaj hauv Vajtswv phau ntawv uas tsis yoojyim totaub tiamsis nws tsis txhais lub ntsiab thiab nws tsis hais tias,tej zaj uas nws qhia ntawd yuav pa peb li cas.
C.Tus xibhwb niaj zaus hais txog tej neeg uas ua txhaum, thiab vim li cas neeg hauv ntiajteb nraug kev txomnyem, thiab nws hais txog cov nomtswv kevcai thiab hais txog tej tebchaws ua ua rog li ub li no, nws yeej tsis hais txog Vajtswv phau ntawv ib zaug li.
D.Tus xibhwb pib qhia txog tej lus hauv Vajtswv phau ntawv uas sawvdaws paub zoo, nws mam li qhia tej uas lawv tsis tau hnov dua. Nws qhia tej zaj no lub ntsiab thiab tej uas yuav pal sawvdaws kom lawv paub ua lawv lub neej haum Vajtswv siab.
4 leeg xibhwb ntawd tus twg qhia raws li tej lus nramqab no.
1) nws tsuas muab cov tshiab tawm hauv lub txhab los xwb
nws muab cov qub thiab cov tshiab huv tibsi tawm
3) nws tsuas muab cov qub tawm xwb
4) nws tsis muaj dabtsi hauv txhab uas nws yuav muab tawm los
Txhua zaus uas peb qhia Vajtswv txojlus peb yuav tsum -
A. Cia li qhia tej uas sawvdaws yeej ib txwm paub lawm.
B. Cia li qhia tej zaj tshiab uas sawvdaws tsis tau paub dua.
2 nqi ntawd nqi twg thiaj yog?
1) nqi A thiaj yog xwb
2) nqi B thiaj yog xwb
3) nqi A thiab B puavleej yog
4) nqi A thiab B puavleej tsis yog
Qhov uas peb paub xyuas Vajtswy txojlus saib txhais li cas, thiab xyuas saib Vajtswy kom peb ua
dabtsi, 2 txoj kevcai kawm Vajtswv txojlus ntawd yeej tseemceeb heev.
Zaj lus pivtxwv uas peb tabtom kawm no qhia hais tias,
a. Peb yuav tsum qhia tej uas sawvdaws yeej lawm
b. Peb yuav tsum qhia tej uas savdaws tsis tau dua
a. Yexus txhob txwm qhia zaj lus pivtxwv uas hais txog nplej thiab txhauv rau cov neeg uas nyob hauv lub xeev Kalilais, rau qhov lawv niajhnub pom tej neeg mus tseb
b. Yexus tsis tau qhia txog tej neeg uas nkag puag hauv nruab a nrhiav tej pobzeb muaj nqis, rau qhov cov neeg uas nyob hauv lub xeev Kalilais tsis tau pom dua thiab tsis tau paub dua tej no.
Yexus qhia tej zaj lus pivtxwv rau qhov nws xav kom sawvdaws totaub hais tias, Vajtswv tej
haujlwm hauv ntiajteb no zoo li cas tiag. Koj cia li xyuas tej lus nramqab no saib Yexus txhais tej zaj lus pivtxwv li cas. Koj cia li sau zaj lus pivtxwv lub npe kom phim qhov nug.
a. Txhua pawg ntseeg yeej yuav muaj ib txhia neeg uas tsis tau yug dua tshiab.

72.34

72.35

72.36

72.37

b. Vajtswv tus Ntsujplig yuav ua haujlwm rau hauv tus ntseeg lub siab kom nws paub Vajtswv

	heev zujzus ntxiv.
	c. Cov neeg ntseeg thiab cov neeg tsis ntseeg yeej yuav nyob ua ke txog lub sijhawm uas ntiajte
	no kawg.
	d. Vajtswy zaj muaj nujnqis heev.
	e. Txojmoo Zoo yuav nrov ncha moo lug thoob plaws txhua qhov hauv qabntuj no.
	f. Yog peb nquag qhia Vajtswv txojlus, tej haujlwm ntawd yuav tawg paj, txi txiv ntau.
	g. Vajtswv txojlus muaj tej zaj uas yoojyim totaub thiab muaj tej zaj uas tsis yoojyim totaub.
	h. Tus uas nrhiav qhovtseeb tus ntawd yeej yuav nrhiav tau.
72 38	Zaj lus pivtxwv hais txog tus tseb nplej yeej muaj ob peb qho uas phim rau peb lub neej. Koj ci
, =.50	li xyuas tej lus nramqab no saib nqi twg phim dua ntais rau qhov uas Vajtswv kom peb ua dabtsi
	a) Thaum muaj neeg tsis lees yuav Vajtswv zaj uas peb qhia rau lawv peb tsis txhob t
	siab.
	b) Tsimnyog peb ceevfaj tsis txhob pub tej kev nyuajsiab thiab kev ntshaw nyiaj ntshav
	txiaj hlob tuaj laum Vajtswy txojlus uas peb khaws rau nruabsiab lawm.
	c) Cov ntseeg nyias ua nyias lub neej tsis sib thooj. Muaj ib txhia yuav coj lub neej kon
	tawg paj, txi txiv ncw heev, muaj ib txhia tsis tshua paub coj lub neej zoo, lawv lu neej thiaj tsis txi txiv pestsawg.
	d) Cov ntseeg txhua leej yuav txi txiv ntau.
	d) Cov inseeg china feej ydav kti tkiv inau.
72.39	Zaj lus pivtxwv uas hais txog nplej thiab txhauv muaj tej uas qhia kom peb ua dabtsi thiab. Koj cis
	li xyuas tej lus nramqab no koj mam li sau tus cim ✓ no rau nqi uas phim.
	a) Yog peb pom tej neeg uas tsimtxom lwm leej lwm tus peb yuav tsum thov Vajtswv tus
	lawv povtseg. b) Tsis tsimnyog peb txiav txim rau lwm leej lwm tus, peb yuav tsum cia Vajtswv txiav
	xwb.
	c) Vajtswv yeej tsis quavntsej tej kev txhaum uas neeg ua hauv ntiajtebno. Yog li ntawd
	tsis tas peb yuav qhia kom cov neeg ntawd tso txojkev txhaum tseg.
72.40	Muaj lus ntxiv nramqab no uas qhia kom peb ua dabtsi. Koj cia li xyuas tej lus no mam li sau tej
	zaj lus pivtxwv ntawd lub npe kom phim.
	a) Peb yuav tsum nco ntsoov hais tias, yeej yuav muaj neeg hauv peb pawg ntseeg uas tseem tsis tau yug dua tshiab.
	b) Txawm yog kuv yuav tsum tso ib puas tsav yam uas kuv muaj lawm tseg los, kuv zoo siab ua Vajtswy haivneeg.
	c) Kuv xav paub Vajtswv heev zujzus kuv thiaj yuav paub tej uas haum nws siab.
	d) Yog nimno peb pawg ntseeg tsis muaj neeg coob pestsawg kuv yuav tsis txhawj rau qhov kuv
	cia siab hais tias, Vajtswv tseem ua haujlwm rau hauv neeg lub siab, cov ntseeg thiaj yuav huamvam coob zujzus.
	e) Tsimnyog kuv yuav niajhnub kawm Vajtswv txojlus, kuv thiaj yuav paub tej zaj qub thiab tej zaj tshiab uas Vajtswv xav qhia kuv.
	f) Yog kuv muab siab npuab Vajtswv tiag tiag, kuv yuav tau Vajtswv txoj koobhmoov ntau npluamias.
	TO MODERNIA PROVIDE

Nimno nyaj koj yuav paub qhia tej zaj lus pivtxwv hauv <u>Mathais tshooj 13</u>, paub txhais lub ntsiab thiab paub hais tias, Vajtswv kom peb ua dabtsi.

Te	j lus twy Zaj 22.
1.	Tej zaj lus pivtxwv uas Yexus qhia hais txog qhov uas Vajtswv los kav neeg lub siab, tej zaj ntawd nyob tshooj twg hauv <u>Mathais</u> phau ntawv?
2.	Zaj lus pivtxwv twg qhia hais tias, neeg yeej yuav nyob ua ke hauv ntiajteb no, tsis hais cov ntseeg los yog, cov tsis ntseeg los yog?
3.	Thaum twg Vajtswv mam li muab cov neeg uas dab Ntxwgnyoog kav tshem tawm hauv tej pawg ntseeg thiab hauv ntiajteb no mus?
4.	Zaj lus pivtxwv twg hais txog - a. Tus uas tsis nrhiav qhovtseeb tiamsis nws cia li linov Txojmoo Zoo nws thiaj los ntseeg Yexus?_
	b. Tus uas nrhiav qhovtseeb ntev ntev mam li nrhiav tau?
5.	Zaj lus pivtxwv twg qhia hais tias, Vajtswv tej haujlwm hauv ntiajteb no thiab hauv neeg lub siab yeej yuav vammeej heev zujzus?
6.	Zaj lus pivtxwv twg qhia hais tias, peb yuav tsum qhia Vajtswv txojlus txhiij txhua tsis hais tej zaj tshiab thiab tej zaj qub huv tibsi?
7.	Tej lus uas hais hauv zaj lus pivtxwv nplej thiab txhauv piv txog dabtsi? a. Tus tseb nplej b. Daim teb
	c. Cov nplej
	e. Tus uas tseb cov txhauv
	f. Cov neeg uas hlais

Feem J

- Koj yuav paub hais lus timkhawv qhia tej uas Yexus twb pab koj lawm. Thiab koj yuav muab tej lus ntawd ua lub hauvpaus lus thaum koj qhia Txojmoo Zoo.
- Koj yuav paub 4 qho tseemceeb uas tsimnyog qhia thaum koj qhia Txojmoo Zoo. Thiab koj yuav paub qhia tej qhov tseemceeb ntawd thaum koj xav coj neeg los ntseeg Yexus.
- Koj yuav paub tej uas tseemceeb thaum koj tawm mus qhia Txojmoo Zoo raws li tej uas Yexus qhia nws cov thwjtim.
- Koj yuav paub txoj kevcai tsim kom muaj ib pawg ntseeg tshiab. Thiab paub tej uas koj yuav tsum ua tib zoo xyuas thaum koj nrhiav chaw tsim kom muaj ib pawg ntseeg tshiab.



73.	1	Peb twb kawm zaj lus pivtxwv Tus tseb nplej tag lawm. Cov noob nplej piv txog dabtsi?	
73.	2	Txojmoo Zoo nrov ncha moo lug hauv lub xeev Kalilais?	
		a)Nws tsaugzog hauv lub nkoj	
		b) Nws qhia thiab sib tham txog zaj uas Vajtswv los kav neeg lub siab	
		c) Nws tawm mus tseb nplej ua yamntxwv rau savdaws xyaum	
73.	3	Nyeem Mathais 13.1. Yexus tawm hauv tsev mus nram ntug hiavtxwv. Nws pom hais tias, mua neeg coob nyob ntawd.	
		a. Nyeem ngi 2. Yexus zaum hauv ib lub qhia.	
		b. Nyeem nqi 36. Nimno Yexus mus qhia hauv	
		c. Nyeem ngi 10. Peb pom hais tias, Yexus tsis zaum hauv lub nkoj lawm tiamsis nwstseem tsis tau mus hauv tsev. Yexus qhia cov thwjtim thaum lawv tabtom taug	
		Peb thiaj pom hais tias, Yexus tsis xaiv chaw qhia, nws nyob qhovtwg nws cia li qhia Vajtswv za	
		abov stand	

73. 4 Tej uas peb kawm hauv Mathais tshooj 13 hais tias, Yexus qhia tej zaj lus pivtxvv qhovtwg?

a) ___ hauv ib lub nkoj b) ___ taug kev c) ___ hauv tsev

13. 3	a. Yexus qhia pestsawg zaj lus pivtxwv thaum nws -
	Zaum hauv lub nkoj? zag.
	2. Taug kev? zag.
	3. Nyob hauv tsev? zag.
	b. Yexus nyob qhovtwg thaum nws qhia zaj lus pivtxwv?
	1. Tus tseb nplej?
	Hub nyiaj thiab lub povhaum muaj nqis?
	Lub noob zaub thiab cov poov?
Xuas	tes sau: Koj cia li sau 3 qhovchaw ntawd rau tus A, B thiab C hauv daim duab 28.
73. 6	Yexus nyob qhovtwg Yexus pheej qhia Vajtswv zaj. Raws li yus saib, cov pejxeem tabtom ua lawv tej haujlwm uas lawv yeej ib txwm ua lawv thiaj hnov Yexus tej lus qhia. Yexus twb ua yamntxwv rau peb xyaum. Tsimnyog peb nrog tej neeg uas peb niajhnub ntsib sib tham txog Vajtswv zaj ib yam nkaus li Yexus ua. Piv ib yam li hais tias, peb yog cov neeg uas tseb rau lwm tus, lawv thiaj yuav paub hais tias, Vajtswv los
	neeg lub siab.
73. 7	Tsimnyog peb tham txog Yexus zaj tsis hais rau tej neeg uas peb ntsib tom kev los yog, tej neeg uas nrog peb ua ib txog haujlwm los yog, tej neeg uas peb ntsib nram tej qhovdej lossis tom kiab tom khw los yog. Tsis hais qhovtwg los, peb niajhnub muaj sijhawm tham txog Vajtswv zaj qhia nu tej neeg.
	"tseb" Vajtswy txojlus.
	(Koj cia li npaj zaj no tseg rau hnub, koj mus nrog cov kawm sib tham.)
73. 8	Raws li ib txwm cov ntseeg tsuas qhia Txojmoo Zoo rau lwm leej lwm tus tim ntsej tim muag xwb. Tiamsis niajhnub nimno peb siv xovtooj cua, lossis kabxev lossis T.V. qhia Txojmoo Zoo. Peb muaj ntawv uas neeg sau qhia Vajtswv zaj uas zoo muab rau neeg nyeem thiab. Tej uas niajhnub nimno peb siv twb ua rau Txojmoo Zoo nrov ncha moo lug rau txhua lub tebchaws hauv qabntuj no sai heev lawm.
	Raws li koj xav tej kevcai uas tseb Vajtswv txojlus uas sau mamqab no, txoj twg zoo dua ntais huv tibsi?
	a) Tej ntawv qhia Txojmoo Zoo uas yus faib rau luag
	b) Tej phau ntawv qhia Vajtswv zaj c) Tus ntseeg ua timkhawv rau lwm tus paub tej uas Yexus twb pab tus ntseeg lawm.
	d) Tei kahvey uas kaw Tyoimoo Zoo ray hayy
	d) Tej kabxev uas kaw Txojmoo Zoo rau hauv e) Tej ntawv uas xa rau cov ntseeg kom lawv kawm hauv Vajtswv phau ntawv.
73. 9	Tej uas tus ntseeg ua timkhawv qhia Yexus zaj yeej muaj nujnqis heev dua ntais huv tibsi.

Nyeem CT 1.8. "...... nei yuav ua timkhawv qhia kuv zaj hauv lub nroog Yeluxalees, thoob

	plaws Yudais lub tebchaws Xamalis lub tebchaws thiab qhia mus txog qabntuj kawg." Vajtswy txojlus no qhia hais tias, Yexus xav kom peb ua
73.10	Tus timkhawv yog ib tug uas twb pom thiab paub ib yam dabtsi tseemceeb. Tej neeg uas hais plaub hauv tej tsev txiav txim, lawv yuav tsum hu ib tug timkhawv tuaj qhia tej uas nws pom thiab paub hais txog tus uas ua txhaum lub neej.
	Yexus xav kom peb cov ua timkhawv hais tias, Yexus twb peb li cas lawm.
73.11	Thaum peb ua timkhawv rau lwm tus twb yog - a) peb qhia tej uas pawg ntseeg niajhnub ua. b) peb qhia rau cov tsis ntseeg paub hais tias, lawv yog cov neeg muaj txim. c) peb qhia tej uas Yexus pab peb, peb thiaj muaj lub siab tshiab.
73.12	Thaum peb ua timkhawv qhia Yexus zaj twb yog peb qhia tej uas Yexus peb lawm.
73.13	Peb pom hais tias, txoj kevcai uas "tseb" uas zoo dua ntais yog qhov uas peb ua qhia tej uas Yexus twb peb lawm.
73.14	Koj puas nco zaj uas hais txog tus txivneej raug dab uas nyob hauv lub tebchaws Kelaxas (Mathais 8.28-34, Malakaus 5.1-20).
	Nyeem Malakaus 5.19. Yexus hais rau tus txivneej uas tsis raug dab lawm hais tias, "Koj cia li rov qab mus tsev thiab qhia rau koj cov kwvtij paub hais tias, Vajtswv pab koj li cas thiab hlub koj npaum li cas."
	Yexus kom tus txivneej ua dabtsi?
	a) qhia nws kev txomnyem thaum nws raug dab
	b) qhia rau neeg paub hais tias, tej dab uas Yexus ntiab tawm ntawd twb mus hauv pab npua lawm.
	c) qhia tej uas Yexus pab nws.
73.15	Qhov tseemceeb yog leejtwg yuav qhia Yexus zaj rau lwm leej lwm tus, tus ntawd yuav tsum xub paub tej uas Yexus twb ua hauv nws lub siab thiab tej uas Yexus nws coj lub neej tshiab lawm.
	Tsuas yog tus uas lees yuav Yexus ua nws tus Cawmseej thiab muaj Vajtswv tus Ntsujplig nyob hauv nws lub siab thiaj ua tau timkhawv qhia Yexus zaj xwb. Nyaj nej cov uas kawm RKT txog tav no, nej puavleej uas tau timkhawv qhia Yexus zaj, tiamsis yog muaj leejtwg tseem tsis tau lees yuav Yexus ua nws tus Cawmseej thiab nws tus Tswv, tsimnyog tus ntawd thov Vajtswv zam txim rau nws tamsim no. Vajtswv tus Ntsujplig yuav los nyob hauv nws lub siab thiab pab nws coj nws lub neej tshiab.
73.16	Thaum peb ua timkhawv qhia tej uas Yexus pab peb lawm, peb yuav tsum nco ntsoov 3 qho uas tseemceeb heev.
	1. Kuv lub neej thaum kuv tseem tsis tau los ntseeg.
	2. Kuv ua li cas kuv thiaj los ntseeg.
	3. Tej uas Yexus pab kuv, kuv lub siab thiab lub neej thiaj hloov hlo tsis zoo li qub lawm.

	Qhov 1. Qhia kuv lub neej thaum kuv tseem tsis tau los ntseeg. Qhov 2. Qhia hais tias, kuv ua cas kuv thiaj los ntseeg. Qhov 3. Qhia li cas?	
	(Koj cia li npaj zaj no mus nrog cov kawm sib tham.)	
73.17	Jan dung and may the med manti var toccin min that to thock.	
	Qhov 2 qhia hais tias, kuv thiaj los ntseeg. Qhov 3 qhia tej uas Yexus, kuv lub thiab lub hloov hlo tsis zoo li qub lawm.	
73.18	Koj cia li rov qab sau 3 qho tseemceeb uas koj yuav tsum nco ntsoov thaum koj ua timkhawv qhi Yexus zaj. I.	
	2. But the results of	
	3.	
	(Koj cia li npaj zaj no tseg mus nrog cov kawm sib tham.)	
73.19	Tsis tas peb yuav siv sijhawm ntev ntev qhia peb lub neej thaum peb tseem tsis tau los ntseeg.	
	Nyeem Malakaus 5.19 dua ib zaug ntxiv.	
	a) Yexus kom tus txivneej ntawd ua dabtsi?	
	b) Yexus kom tus txivneej mus qhia zaj twg?	
	c) Yog li ntawd thaum peb ua timkhawv qhia Yexus zaj tsimnyog peb hais txog dabtsi ntau dua lwm yam?	
73.20	Thaum peb tseem tsis tau los ntseeg, dab Ntxwgnyoog yog tus uas kav peb lub neej. Yog li ntawd tsis tas peb yuav hais ntev ntev rau cov neeg nloog paub hais tias, thaum ntawd peb lub neej zoo li cas, rau qhov tej uas dab Ntxwgnyoog kom peb ua puavleej tsis zoo huv tibsi.	
	Qhov tseemceeb peb yuav tsum qhia tej uas Yexus twb peb lawm heev dua lwm yam.	
73.21	Thaum peb hais txog peb lub neej thaum peb tsis tau los ntseeg peb xav kom cov neeg uas nloog paub hais tias, tej uas peb ua ntawd yeej tsis txaus peb lub siab. Thiab thaum ntawd tej uas peb xav thiab tej uas peb ua zoo tsis thooj li niajhnub nimno peb ua.	
	Koj cia li sau tus cim ✓ no rau tej nqi uas phim rau peb lub neej thaum peb tsis tau los ntseeg. a) Kuv nyiam nloog Vajtswv zaj tiamsis kuv pheej hais lus phem. b) Kuv haus cawv ntau dhau.	
	c) Kuv muab nyiajtxiag saib hlob.	
	d) Kuv tsis tau xav hais tias, lus dag yog ib qho txhaum.	
73.22	Thaum peb ua timkhawv qhia tej uas Yexus pab peb lawm peb yuav tsum nco ntsoov 3 qho tseemceeb dabtsi?	
	2.	
1	3.	

	a) _ Tej uas peb xav thiab tej ker b) _ Peb ua dabtsi thiaj los ntsee	twg uas peb tsis txhob siv sijhawm ntev ntev hais? v txhaum uas peb tau ua los lawm. g. hiab hloov kuv lub neej tsis zoo li qub lawm.	
73.24	Raws li ib txwm tus uas ua timkh Yog peb tsuas hais txog peb lub n	nawv nws hais txog lwm tus zaj, nws tsis rov hais txog nws eej thaum peb tsis tau los ntseeg, qhov ntawd yuav tsis pab paub hais tias, Yexus yog tus twg tiag. Yog li ntawd peb 2 qho ntawd yog dabtsi?	lwm
	b. Peb qhia tej uas Yexus		
73.25		tsis tau los ntseeg peb xav li casthiab peb ua peb lub neej li rau neeg paub hais tias, peb ua li cas peb thiaj los ntseeg.	
	Thaum peb hais txog zaj uas peb le	os ntseeg Yexus peb yuav tsum qhia li no -	
	Peb ua li cas hnov Yexus zaj Vim li cas peb tso txojkev txhau Peb ua li cas thov Yexus los nyo	um tseg thiab thov Yexus zam txim rau peb	
	Tej uas peb qhia no peb puas yuav	siv sijhawm ntev dua lossis ntev tsis npaum li qhov 1?	
73.26	Tsimnyog peb siv sijhawm qhia zaj uas peb los ntseeg ntev dua li thaum peb qhia zaj uas peb coj txoj qub kevcai. Peb yeej tsis paub hais tias, cov neeg uas nloog peb hais, lawv puas tau hnov Txojmoo Zoo dua lossis tsis tau. Yog li ntawd tsimnyog peb qhia -		
	1 Peh na li cas	Vavue sei	
	Peb ua li cas Vim li cas peb tso txojkev Peb ua li cas thov Yexus los nyo	Yexus zaj tseg thiab thov Yexus rau pb hauv peb lub	eb
73.27	3. Peb ua li cas thov Yexus los nyo	Yexus zaj tseg thiab thov Yexus rau p b hauv peb lub beb ua timkhawv qhia Yexus zaj tiamsis qhov uas tseemo	-
73.27	3. Peb ua li cas thov Yexus los nyo Yeej muaj 3 qho tseemceeb thaum p dua ntais huv tibsi yog qhov 3. a. Qhov 3 qhia hais txog tej uas Ye	bb hauv peb lub	- ceeb
73.27	3. Peb ua li cas thov Yexus los nyoYeej muaj 3 qho tseemceeb thaum pdua ntais huv tibsi yog qhov 3.a. Qhov 3 qhia hais txog tej uas Yetsis zoo li qub lawm.	oeb ua timkhawv qhia Yexus zaj tiamsis qhov uas tseemo	- ceeb
73.27	 3. Peb ua li cas thov Yexus los nyo Yeej muaj 3 qho tseemceeb thaum p dua ntais huv tibsi yog qhov 3. a. Qhov 3 qhia hais txog tej uas Ye tsis zoo li qub lawm. b. Tsimnyog peb qhia qhov 3 no nte Qhia Koj ua tib zoo xav txog qhov 1 thia 	beb ua timkhawv qhia Yexus zaj tiamsis qhov uas tseemo exus peb, peb lub thiab lub thiaj hloov ev dua qhov 1 thiab qhov 2 lossis yuav qhia ntev tsis npaum . b qhov 3 mam li teb tej lus nug nramqab no. os ntseeg? Qhov	- ceeb

	c) Thaum kuv tseem tsis tau paub Yexus kuv pheej nyuajsiab rau yam ub yam no, tiamsis nimno Yexus muab lub siab tus rau kuv.
73.30	Thaum peb qhia qhov 3, peb yuav tsum hais txog tej uas peb lub thiab peb lu
73.31	Thaum peb ua timkhawv qhia tej uas Yexus pab peb lawm peb yuav xub hais txog peb lub thaum peb tseem tsis tau los ntseeg. Qhov ntawd hais txog tej uas peb tau thiab tej uas peb tau los lawm. Peb tsis siv sijhawm ntev qhia tej no rau qhov peb xav kom cov neeg uas nloog peb qhia lawv paub tej uas Yexus twb pab peb lawm.
	Tomqab ntawd peb yuav qhia tej uas peb ua peb thiaj los ntseeg Yexus. Peb muab faib ua 3 qho los tau. Peb yuav qhia hais tias, peb ua li cas Yexus zaj. Vim li cas peb tso txojkev tseg thiab thov Yexus txim rau peb. Thiab peb ua li cas thov Yexus los nyob hauv peb lub Tomqab ntawd peb qhia txog tej uas Yexus rab peb loog peb lub thiab lub ash thiai tria race li cub lugger.

73.32 Koj cia li xyuas tej lus uas tus txivneej hauv daim duab 31 nramqab no tabtom hais saib, nws hais yuamkev li cas?

Daim duab 31.



Tus ntawd hais li yuamkev li cas?

- a) ___ nws hais ntau dhau.
- b) __ nws hais txog pawg ntseeg xwb nws tsis hais txog tej uas Yexus pab nws lawm.
- c) __ nws nrog tus uas tsis xav nloog Yexus zaj sib tham.
- d) __ nws ua timkhawv qhia tej uas Yexus pab nws.

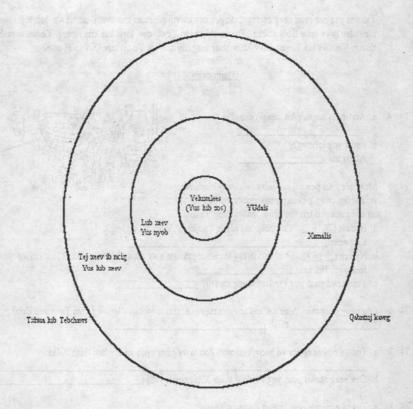
73.33	Tsimnyog peb nco ntsoov tej lus uas Yexus hais rau tus txivneej uas nyob hauv Kelaxas lul tebchaws hais tias, "koj cia li qhia rau koj cov kwvtij paub hais tias, Vajtswv pab koj li ca thiab hlub koj npaum li cas."
1	Yog li ntawd peb yuav tsum nco ntsoov hais txog Yexus zaj thaum peb ua timkhawv rau lwm tu nloog, tsis tas peb yuav hais txog peb pawg ntseeg lossis hais txog tej uas peb pawg ntseeg ua. Yee sis yog peb pawg ntseeg uas zam txim rau peb lossis coj peb los ntseeg Yexus. Tsuas yog
	tib leeg xwb uas pab tau peb kom peb dim peb lub txim.
73.34	Thaum peb ua timkhawv qhia tej uas Yexus pab peb, peb tsis txhob pheej hais tej lus hauv Vajtswo phau ntawv ntau qhov. Tsuas yog cov neeg uas ntseeg thiaj paub xwb.
	Cov neeg tsis ntseeg uas tsis tau kawm Vajtswv phau ntawv -
	a) lawv yuav totaub zoo
	b) lawv yuav tsis totaub
	c) lawv yuav xav hais tias, peb hais dab neeg xwb
	d) yog lawv xav paub lawv yuav nug peb
73.35	Thaum peb ua timkhawv qhia Yexus zaj peb tsis txhob - a. Hais
	b. Qhia txog peb ntseeg heev dua hais txog tej uas Yexus pab peb.
	c. Hais tej lus uas cov tsis ntseeg tsis
73.36	Thaum peb ua timkhawv rau lwm tus paub hais tias, Yexus pab peb li cas, peb yuav tsum nco ntsoov hais tias, peb ua timkhawv li ntawd yeej tsis zoo li peb qhia Vajtswv phau ntawv.
	Yog li ntawd tsimnyog peb ua timkhawv li 3 qho tseemceeb uas peb twb kawm los lawm. 1. Kuv lub neej zoo li cas
	2 Km. lourshiri lan steam
	Kuv thaj los niseeg. Tej uas Yexus pab kuv, kuv lub thiab lub thiaj hloov hlo tsis zoo li qub lawm.
73.37	Muaj 4 yam uas peb tsis txhob hais thaum peb ua timkhawv. 4 yam ntawd yog li no - a. Peb tsis txhob hais
	b. Peb tsis txhob tsuas hais txog peb ntseeg.
	c. Peb tsis txhob hais tej lus uas cov neeg tsis ntseeg tsis
	d. Peb tsis txhob qhia ib yam li luag qhia
73.38	Thaum peb ua timkhawv rau lwm tus nloog twb yog peb qhia tej uas Yexus pab peb, peb lub thiaj ploov hlo tsis zoo li qub lawm.
	Koj cia li npaj ob peb lo lus timkhawv tseg, koj mam mus qhia rau cov kawm thaum sawvdaws
	tuaj ua ke. Koj cia li siv sijhawm 5 feeb xwb thiab nco ntsoov hais raws li 3 qho tseemceeb uas peb twb kawm los lawm.

Tej lus twv Zaj 23.

1.	Thaum peb ua timkhawv qhia Yexus zaj peb hais txog dabtsi?
	A SECTION OF THE PROPERTY OF T
	Koj cia li sau 3 qho tseemceeb uas peb siv thaum peb ua timkhawv qhia Yexus zaj.
	2, 3,
	Thaum peb hais txog zaj uas peb los ntseeg, tsimnyog peb qhia 3 qho rau cov uas nloog. 1
	Thaum peb qhia hais tias, peb lub neej zoo li cas thaum peb tseem tsis tau los ntseeg, peb yuav qhia ntev lossis qhia tsis ntev?
	Muaj 4 yam uas peb tsis txhob hais thaum peb ua timkhawv. 4 yam ntawd yog dabtsi? 1
	3. 4.

Zaj 24 Cov ntseeg qhia Txojmoo Zoo

Daim duab 32



Nyeem CT 1.8. Yexus qhia cov thwjtim hais tias, thaum Vajtswv tus Ntsujplig los nrog lawv nyob lawm lawv yuav ua li cas thiaj kom Txojmoo Zoo nrov ncha moo lug txhua qhov hauv qabntuj no.Tej zaum Vajtswv yuav tsis txib peb mus qhia Txojmoo Zoo hauv luag lwm lub tebchaws, tiamsis peb tseem muaj cuabkav qhia Txojmoo Zoo thiab.


- 74. 1 Peb kawm dabtsi hauv zaj 23?
- 74. 2 Raws li Yexus tej lus qhia hauv CT 1.8 tsimnyog peb xub qhia Txojmoo Zoo qhovtwg?
 - a) ___ peb lub zos
 - b) ___ hauv lub tsev nloog lus qhuabqhia
 - c) ___ hauv lwm lub tebchaws

74. 3	5.18-19 hais tias, thaum Yexus ntiab dab tawm hauv ib tug txivneej lub cev lawm tus ntawd xav nrog
	Yexus mus - tiamsis
	a. Yexus kom nws mus qhovtwg? rov qab
	b. Yexus kom nws mus qhia leejtwg? nws
	Txawm yog peb nrog neeg zejzog thiab peb cov kwvtij sib tham tsis nyuaj pestsawg los, tej zaum ntev ntev lawv mam li los ntseeg. Thaum chivthawj Yexus cov kwv kuj tsis ntseeg Yexus, tiamsis thaum Vajtswv tsa Yexus sawv hauv qhov tuag rov qab los Yexus cov kwv thiaj ntseeg.
	(Daim duab 33)
74. 4	a. Atalis coj leejtwg los cuag Yexus?
	b. Petus yog leejtwg? Atalis tus
74. 5	Muaj qee zaus peb coj tau peb cov kwytij lossis neeg
	zejzog los cuag Yexus, muaj qee zaus peb coj tau -
	tej neeg uas peb tsis tau paub dua los cuag Yexus.
	Nyeem CT 16.25. Cov neeg uas nloog Txojmoo Zoo yog cov twg? Cov neeg
	b. Nyeem <u>CT 16.30</u> . Muaj dua ib tug los ntseeg thaum nws hnov Txojmoo Zoo. Tus ntawd yog leejtwg? Tus uas
	c. Tus ntawd puas yog Povlauj ib tug kwvtij?
74. 6	Cov neeg raug txim thiab tus uas zov lub tsev rau txim lawv hnov leejtwg qhia Txojmoo Zoo? thiab
74. 7	a. Thaum cov neeg ntawd hnov Txojmoo Zoo lawv puas nyob ze Povlauj thiab Xilas.
	b. Cov neeg ntawd puas yog Povlauj thiab Xilas cov kwytij?
74. 8	a. Tus twg coj nws tus tijlaug los cuag Yexus?
	b. Leejtwg qhia Txojmoo Zoo hauv lub tsev rau txim? thiab
74 0	n
74. 9	Peb cov uas ntseeg yeej qhia tau Txojmoo Zoo hauv peb lub zos, thiab muaj qee leej yuav mus qhia hauv tsev rau txim. Muaj qee zaus peb yuav qhia Txojmoo Zoo rau cov neeg uas peb yeej ib txwm paub, muaj qee zaus peb yuav qhia rau cov neeg uas peb tsis tau paub dua.
	Yog peb nrog lwm leej lwm tus ua haujlwm ua ke peb yuav muaj sijhawm qhia lawv thiab.
	a. Muaj 4 tug txivneej yeej ua haujlwm ua ke thaum lawv tseem tsis tau ua Yexus cov thwjtim.
	4 tug ntawd npe hu li cas?
	1 2 3 4
	b. Nyeem CT 18.2-3. Xibhwb Povlauj nrog ob niamtxiv ua haujlwm dabtsi?
	Yog peb nrog lwm leej lwm tus ua haujlwm ua ke peb yuav muaj sijhawm qhia lawv thial a. Muaj 4 tug txivneej yeej ua haujlwm ua ke thaum lawv tseem tsis tau ua Yexus cov 4 tug ntawd npe hu li cas? 1

Daim duab 34.

74.10 Cov neeg uas nrog peb nyob ua ke hauv peb lub zos thiab peb cov kwvtij, peb sawvdaws sib paub zoo. Cov neeg uas nrog peb ua ib txog haujlwm, peb sib paub zoo thiab cov neeg uas raug txim ua ke lawv sib paub zoo. Tiamsis peb pom hais tias, Filis qhia Txojmoo Zoo thaum twg? (CT 8.26-40.)

Thaum nws tabtom



74.11 Thaum Filis tabtom taug kev Filis qhia pestsawg leej? 74.12 Tej uas peb nyuamqhuav kawm pemtoj no qhia rau peb paub tej neeg uas qhia Txojmoo Zoo lossis qhia hais txog Vajtswv lub hwjchim rau ib leeg nloog xwb. a. Povlauj thiab Xilas nyob qhovtwg thaum nkawy coj tus uas zov lub tsev rau txim los ntseeg Yexus? Nyob hauv _ b. Yexus kom tus uas tsis raug dab lawm mus qhia Yexus zai rau leeitwg? c. Atalis coj leejtwg los cuag Yexus? d. Leejtwg ghia Vajtswy zai rau tus neeg Ethi-auphias? Nws qhia thaum twg? Thaum nws tabtom _ 74.13 Filis quia tus neeg Ethi-auphias thaum nws tabtom taug key, tiamsis yeei muai ib tug quia Filis ua ntej kom nws taug txojkev ntawd. Tus uas qhia Filis yog leejtwg? Vajtswv ib tug____ 74.14 Peb pom hais tias, yog cov ntseeg qhia Yexus zai rau tej neeg uas lawv ntsib thaum lawv tabtom taug kev yeej zoo heev rau qhov yog cov ntseeg ua li ntawd Txojmoo Zoo yuav nrov ncha moo lug rau lwm qhov. Thaum ntawd Filis tsuas ghia ib leeg xwb,tiamsis muai ib zaug xibhwb Povlaui nrog 275 leej caij nkoj ua ke. Xibhwb Povlauj ghia rau lawy pom thiab paub Vajtswy lub hwichim (CT tshooj 27). Cov neeg uas nrog xibhwb Povlauj caij nkoj, muaj pestsawg leej pom thiab paub Vajtswv lub hwichim? 74.15 Cov neeg uas qhia Txojmoo Zoo rau ib leeg nloog thiab coj ib leeg los cuag Yexus muaj li no. a. Leejtwg qhia Txojmoo Zoo hauv lub tsev rau txim? _____ thiab_ b. 4 tug txivneej uas tso txoj haujlwm muab ntses tseg los ua Yexus cov thwitim npe hu li cas? 1. 2. 3. c. Filis qhia Vajtswy zaj rau leejtwg thaum nws tabtom taug key? d. Leejtwg coj nws tus tijlaug los cuag Yexus?

	e. Tus twg nrog ob niamtxiv uas xaws tsev ntaub nyob ua ke?
	V
74.16	a. Leejtwg qhia Vajtswv zaj tom kev? b. Leejtwg qhia neeg coob coob hauv lub nkoj?
	Muaj qee zaus peb qhia Txojmoo Zoo rau ib leeg xwb, muaj qee zaus peb qhia coob leej uas tuaj nyob ua ke. Peb qhia ib leeg xwb tsis nyuaj pestsawg, thiab yog Vajtswv kom peb qhia coob leej, Vajtswv yeej yuav pab peb qhia.
74,17	Tiam uas Yexus nyob muaj qee zaus Yexus thiab Yexus cov thwjtim mus qhia Vajtswv zaj hauv cov neeg Yudais tej tsev sablaj, tiamsis thaum kawg cov neeg Yudais cov thawj ntiab lawv tawm mus. Niajhnub nimno cov neeg Yudais puas yuav pub peb qhia Txojmoo Zoo hauv lawv tej tsev sablaj lossis tsis pub?
74.18	Nyeem Mathais 9.10. Mathais ua dabtsi cov neeg sau se thiab cov neeg muaj txim thiaj tau hnov Yexus zaj? Mathais ua thiab caw lawy tuaj
74.19	Peb qhia Yexus zaj hauv cov neeg Yudais lub tsev sablaj tsis tau tiamsis peb ua tau dabtsi lwm leej thiaj hnov Yexus zaj. Koj cia li xav txog tej uas Mathais ua. Caw neeg loshauv peb tsev.
74.20	Thaum twg qhua tuaj xyuas peb, lossis peb mus ua qhua hauv lwm tus tsev, peb yuav muaj sijhawm qhia Yexus zaj. a. Puas yog Mathais ua rooj noj lossis Yexus yog tus ua?
	d. Leejtwg qhia cov neeg uas tuaj noj mov?
74.21	Yexus ua qhua hauv ntau lèej lub tsev xws li- Tus mob ruas Tus Falixais Tus muaj txim Mathas thiab Maivliag thiab thaum Vajtswv tsa Yexus sawv hauv qhovtuag rov qab los Yexus ua qhua hauv ib lub tsev hauv lub zos Ema-us
	Nyeem Yauhas 2.1-11. Yexus nrog cov neeg ntawd ua dabtsi hauv lub zos Khanas?
74.22	Thaum Yexus nrog lawv ua tshoob hauv lub zos Khanas, Yexus ua dabtsi qhia Vajtswv lub hwjchim? Nws muab ua
74.23	a. Peb puas muab tau dej txia ua cawv txivhmab? b. Tsuas muaj leejtwg uas tau li ntawd?
74.24	Txawm yog peb ua tsis tau tej txujci tseemceeb los, peb tseem muaj cuabkav qhia Yexus zaj. Yog

	los tau. (Mathais 5.22, Malakaus 10.9, Mathais 22.1-14, Mathais 25.10) Lossis peb qhia xibhw Povlauj tej lus los tau. (1 Timautes 5.14, Loo 7.10, 1 Kaulithaus 7.10-11.)
	a. Yog muaj neeg caw peb mus nrog lawv noj tshoob, thiab lawv thov peb hais ob peb los lus tsimnyog peb yuav hais zaj twg?
	b. Thaum Yexus mus nrog neeg noj tshoob, Yexus qhia Vajtswv lub hwjchim li cas? Yexus muai dej los ua caw
25	Puas tsimnyog peb qhia Yexus zaj thaum muaj neeg noj tshoob?
26	Koj cia li sau ob peb los lus uas zoo qhia thaum muaj neeg noj tshoob. Koj sau raws li zaj lus ua Yexus qhia ob niamtxiv.
.7	
1	Koj rov qab sau ob peb los lus, tiamsis zaum no koj cia li sau raws li xibhwb Povlauj tej lus uas nws qhia tej neeg uas ua niam ua txiv.
	Peb yuav tsum nco ntsoov hais tias, muaj lus hauv Vajtswv phau ntawv uas muab qhov uas neeg ua txij ua nkawm los piv txog qhov uas cov ntseeg koom Yexus lub cev.
	(Nyeem Efexaus 5.31-33, Hauxeyas 2.19, Yaxayas 54.6-8.)
	a. Thaum Yexus nrog luag noj tshoob Yexus ua dabtsi qhia rau sawvdaws pom Vajtswv lub hwjchim? Nws muab lo s txia ua
	b. Yog koj mus nrog luag noj tshoob tej zaum koj yuav muaj sijhawm ua dabtsi? Qhia
	Thaum muaj neeg ncaim ntiajteb no mus peb yuav muaj sijhawm qhia Yexus zaj. Vajtswv phau ntawv phau tshiab hais txog 2 tug txivneej uas muaj npe hu ua Laxalaus. 2 tug ntawd puavleej tuag mus. Phau Yauhas tshooj 11 hais txog ib tug txivneej npe hu ua Laxalaus uas yog Yexus ib tug phoojywg. Tus Laxalaus ntawd tuag lawm. Thaum Yexus pom Laxalaus 2 tug muam nyuajsiab heev, Yexus quaj. Tomqab ntawd Yexus tsa Laxalaus sawv hauv qhovtuag rov qab los.
	a. Thaum Yexus nrog luag noj tshoob Yexus ua dabtsi pab lawv? Nws muab los txia ua
	b. Thaum Laxalaus tuag, Yexus mus tom lub qhov ntxa ua dabtsi? Yexus
	Yog muaj neeg tuag hauv peb lub zos peb tsa tsis tau tus ntawd sawv hauv qhovtuag, tiamsis puas muaj lwm yam uas peb ua tau?
	Peb qhia, kom sawvdaws paub hais tias, Yexus yog tus uas ua rau neeg muaj

cov neeg uas ua tshoob caw peb mus nrog lawv noj, peb qhia Yexus tej lus hais txog ob niamtxiv

txojsia ntev dhawv mus ib txhis. (Yauhas 3.16, 5.24.)

14.31	coj lawv n.oj haukev mus, cov neeg ntawd tsis muaj chaw cia siab uas tseemceeb. Tiamsis ntseeg yeej muaj chaw cia siab.		
	Thaum twg nws yuav tuag nws paub tseeb hais tias, nws yuav mus txog qhovchaw uas Yexus tu tseg rau nws nyob. (Yauhas 14,1-7, Lukas 16,19-31.)		
	Lukas 16.19-31 hais txog tus npluanuj thiab leejtwg?		
	(Tus Laxalaus no tsis yog tus uas Yexus tsa sawv hauv qhovtuag rov qab los.)		
74.32	a. Thaum tus Laxalaus no tuag lawm nws mus qhovtwg? Mus nyob ntawm		
	(lo lus ntawd piv txog saumntuj ceebtsheej).		
	b. Thaum us npluanuj tuag lawm nws mus qhovtwg?		
74.33	a. Qhovchaw uas Laxalaus mus nyob puas zoo dua li nws qhovchaw nyob hauv ntiajteb no?		
	b. Qhovchaw uas tus npluanuj mus nyob puas zoo dua li nws qhovchaw nyob hauv ntiajteb no?		
74.34	Txawm yog Laxalaus los yog, tus npluanuj los yog, tsis muaj leejtwg uas tuag mus yuav rov qab los qhia Txojmoo Zoo hauv ntiajteb no ib zaug li. Yog li ntawd leejtwg yuav qhia Yexus zaj rau cov neeg uas tseem muaj sia nyob hauv ntiajteb no? a. Tus Laxalaus ntawd puas txawj rov qab los hauv ntiajteb no qhia Yexus zaj rau tus npluanuj		
74.35	cov kwytij?		
	b. Tus npluanuj xav ntuas nws cov kwtij kom lawv thiaj tsis poob rau hauv txojkev txomnyem ib yam li nws. Nws puas txawj rov qab los ntuas lawv?		
	c. Yog li ntawd leejtwg yuav qhia Txojmoo Zoo rau cov neeg hauv ntiajteb no uas tseem tsis tau paub Yexus zaj?		
74.36	a. Thaum tus Laxalaus uas yog Mathas thiab Maivliag tus nus, nws tuag lawm, tomqab ntawd Yexus ua dabtsi? Yexus Laxalaus rov qab los.		
	b. Tus Laxalaus uas txomnyem heev thaum nws nyob hauv ntiajteb no, thaum nws tuag lawm leejtwg coj nws mus saumntuj Ceebtsheej? Cov		
	Thaum ib tug ntseeg tuag peb tsis tu siab rau qhov peb paub hais tias, tus ntseeg ntawd mus nrog Vajtswv nyob lawm. Thaum sawvdaws tuaj ua ke hauv tus tuag lub tsev yuav coj nws mus zais cia, peb cov ntseeg muaj sijhawm qhia hais txog qhov uas cov ntseeg muaj chaw cia siab uas tseemceeb heev. Thaum ib tug tsis ntseeg tuag lawm, peb cov uas ntseeg muaj sijhawm yuav qhia tus uas tuag lawm tej kwytij kom lawv hnov Txojmoo Zoo saib, lawv puas yuav tso lawv tej kev txhaum tseg los ntseeg Yexus.		

74.37 Thaum cov ntseeg coj cov menyuam mos liab tuaj pubrau Vajtswv thiab thov Vajtswv tsomkwm

saib xyuas, thaum ntawd peb muaj lub sijhawm qhia Yexus zaj.

	 a. <u>I Xamuyees 1.24-28</u>. Zaj no hais txog tus menyuam uas muab tej tsev uas lawv tsa pub rau Vajtswv? Hais txog 	pub rau Vajtswv lossis hais txog	
	b. <u>Lukas 2.22</u> hais txog tus menyuam lossis hais txog tej tsev tshiab? Hais txog		
74.38	Hnub uas peb muab cov menyuam mos liab pub rau Vajtswv, hnu	ıb ntawd peb muaj sijhawm qhia	
74.39	Lub tsev		
	b. Phau 1 Vajntxwv 8.22-30 hais txog lub tseg twg uas vajntxwv xyuas? Lubtsev.	Xalaumoos thov Vajtswv saib	
74.40	Txawm yog peb tsis pom ib zag hauv Vajtswv phau ntawv uas qhia txog neeg tej tsev tshiab uas neeg tsa pub rau Vajtswv los, yog peb muaj ib txog kevcai ntawd peb siv tau lub sijhawm ntawd qhia Yexus zaj. Peb qhia cov menyuam yaus hauv peb tsev los tau, lossis hu neeg tuaj pehawm Vajtswv thiab nloog lus qhuabqhia hauv peb tsev los tau. (Loo 16.5).		
	Thaum peb tsiv tsev lossis ua tsev tshiab peb cia li ua ib txog ke Vajtswv thiaj zoo, peb thiaj muaj ib lub sijhawm qhianrog peb koom ua kevcai.		
74.41	a. 2 tug twg qhia Txojmoo Zoo hauv lub tsev rau txim? b. Tus twg coj nws tus tijlaug los cuag Yexus? c. Leejtwg qhia Vajtswv zai thaum nws tabtom taug kev?	thiab	
	d. Tus twg nrog 2 niamtxiv ua ib txog haujlwm? e. Leejtwg ua ib rooj mov thiab caw neeg tuaj, lawv thiaj hnov Ye	xus tej lus qhia?	
74.42	Thaum twg thiaj zoo qhia Txojmoo Zoo? a. Thaum ua		
	b. Thaum muaj neeg		
	c. Thaum ua lub		
	d. Thaum muab menyuam		

Nyeem Khaulauxais 4.5. Tiam uas cov tubtxib tawm mus qhia Txojmoo Zoo, cov nomtswv Loo tseem kav Palexatees tebchaws. Cov nomtswv ntawd pheej tawmtsam cov neeg uas ua Vajtswv txoj haujlwm, rau qhov cov nomtswv Loo tsis xav pub Txojmoo Zoo nrov ncha moo lug thoob plaws Palexatees lub tebchaws. Yog li ntawd cov ntseeg yuav tsum siv txhua lub sijhawm qhia Txojmoo Zoo kom muaj nujnqis, cov neeg uas tseem tsis tau los ntseeg Yexus lawv thiaj tau hnov Vajtswv txojlus.

Tej lus twv Zaj 24.

1.	Raws li tej lus uas Yexus qhia hauv <u>CT 1.8</u> , tsimnyog peb xub qhia Txojmoo Zoo qhovtwg?
2.	Thaum Yexus ntiab dab tawm hauv ib tug txivneej lub cev lawm, tus ntawd xav nrog Yexus mus tiamsis Yexus kom nws mus qhovtwg?
3.	Leejtwg muaj lub sijhawm qhia Yexus zaj hauv lub tsev rau txim?
4.	Thaum nws qhia hauv tsev rau txim leejtwg los ntseeg Yexus?
5.	Puas tsimnyog peb qhia Yexus zaj rau cov neeg uas peb tsis tau paub dua lossis peb tsuas qhia cov neeg uas peb paub xwb?
6.	Leejtwg coj nws tus tijlaug los cuag Yexus?
7.	Thaum twg Yexus cov kwv los ntseeg Yexus?
8.	Vim li cas peb hais tias, yog cov ntseeg qhia Yexus zaj rau tej neeg uas lawv ntsib thaum lawv tabtom taug kev lossis tabtom caij tsheb yeej muaj nujnqis heev?
9.	Vim li cas Mathais hu cov neeg sau se thiab cov neeg muaj txim los nrog Yexus noj mov ua ke?
0.	Qhov uas Yexus muab dej los txia ua cawv txivhmab, twb yog Yexus qhia dabtsi rau cov neeg uas tuaj noj tshoob?
1.	Yog muaj ib tug uas ntseeg tuag lawm thiab tus ntawd cov kwvtij kom peb qhuabqhia cov neeg uas tuaj ua ke, tsimnyog peb qhia txog zaj twg?
2.	Cov neeg twg yuav tsum siv txhua lub sijhawm qhia Txojmoo Zoo, cov neeg uas nyob hauv ntiajteb no thiaj tsis poob rau hauv Tubtuag teb ib yam li tus npluanuj uas hais hauv Lukas 16.19-31.
	and and how has men required as a land in the ablantal and many and a state of a land.

Zaj 25. Rhawv tsim pawg ntseeg tshiab.

Koj tabtom pib kawm zaj kawg hauv phau RKT phau 3 no. Koj puas tau xyaum coj raws li tej uas koj twb kawm los lawm los tsis tau?

75. 1	Tsimnyog cov ntseeg txhua leej ua timkhawv qhia Yexus zaj rau cov neeg zejzog thiab ra kwvtij. Tsis yog li ntawd xwb, tseem muaj lwm yam haujlwm uas cov ntseeg yuav tsum ua.
	Nyeem Mathais 28.18-20. Koj mam li sau tus cim ✓ no rau tej lus uas phim. Cov ntseeg yua
	tsum -
	a) tu lub tsev nloog lus qhuabqhia kom zoo nkauj
	b) tawm mus qhia txhua haivneeg hauv qabntuj no c) ua tej tsev rau neeg mus nloog lus qhuabqhia hauv txhua lub moos.
75. 2	Puas tsimnyog peb ua raws li tej lus qhia nramqab no?
*	 a) Peb txhobtxwm mus qhia Txojmoo Zoo rau lwm haivneeg hauv tej lub xeev uas tseem tsi tau muaj cov neeg ntseeg.
	 b) Peb qhia Yexus zaj rau cov neeg hauv peb lub zos thiab caw lawv tuaj nrog peb nloog lu qhuabqhia.
	c) Peb txhobtxwm qhia Yexus zaj rau peb cov kwvtij tsis hais cov uas nyob hauv peb lub zolos yog, cov uas nyob lwm qhov los yog.
	d) Yog muaj tej zejzog uas tsuas muaj ib yig lossis 2 yig los ntseeg Yexus, peb cia li qhia il ob yig ntawd kom lawv tawm mus qhia Txojmoo Zoo rau cov neeg zejzog. Yog lawv ua l ntawd tej zaum yuav muaj neeg los ntseeg tshiab thiab muaj neeg coob txaus ua ib pawg ntseeg tuaj ua ke pehawm Vajtswv.
75. 3	Peb caw lwm tus tuaj kawm Vajtswv phau ntawv hauv peb tsev rau qhov peb xav kom lawv paub Yexus zaj thiab nrog peb mus pehawm Vajtswv. Tiamsis thaum peb mus qhia Txojmoo Zoo hauv tej zejzog uas tseem tsis tau muaj neeg ntseeg Yexus, thaum ntawd peb xav tsim kom mua ib
75. 4	a. Peb qhia Yexus zaj rau cov neeg hauv peb lub zos, rau qhov peb xav coj cov neeg ntawd los ntseeg Yexus thiab nloog nws lus, lawv thiaj yuav tuaj koom peb
	b. Peb qhia Yexus zaj rau cov neeg uas nyob hauv tej zejzog uas tseem tsis tau muaj neeg los ntseeg, rau qhov peb xav coj cov neeg ntawd los ntseeg Yexus, peb thiaj zoo tsim kom muaj ib pawg ntseeg
75. 5	a. Tus ntseeg uas coj lwm leej lwm tus tuaj kawm Vajtswv phau ntawv hauv tsev, tus ntawd xav coj lawv los thiab tuaj koom hauv zos.
	b. Tus ntseeg uas mus qhia Yexus zaj hauv tej zejzog uas tseem tsistau muaj neeg los ntseeg, nws xav coj neeg los thiab tsim kom muaj ib
	1. Vajtswv puas qhib kev rau peb mus tsim kom muaj ib pawg ntseeg tshiab.
75. 6	a. Nyeem CT 1.8. Yexus qhia kom cov tubtxib mus qhia Yexus zaj hauv 2 lub xeev twg?

	b. Nyeem CT 8.1. Cov ntseeg raug kev tsimtxom neev lawv thiaj khiav mus nyoo nauv 2 lub xeev twg? thiab	
	c. Nyeem CT 8.4. Thaum cov ntseeg mus nyob lwm qhov hauv lub xeev Yudais thiab lub xeev Xamalis lawm, lawv ua dabtsi? Lawv qhia Twb yog vim cov nomtswv Loo thiab cov neeg Yudais cov thawj tsimtxom cov ntseeg, cov ntseeg thiaj khiav	
	mus nyob txhua qhov.	
75. 7	a. Cov ntseeg mus nyob txhua nrho txhia lub zos hauv 2 lub xeev twg? thiab	
	b. Vim li cas cov ntseeg khiav mus nyob ntawd? Vim lawv raug kev	
	Thaum ntawd cov ntseeg puavleej tseem nyob hauv Palexatees tebchaws, lawv tseem tsis tau mus txog "qabntuj kawg."	
75. 8	Leejtwg coj Txojmoo Zoo mus txog Ethi-auphias lub tebchaws hauv thooj av loj npe hu ua Afikas? Tus uas Filis ntsib tom kev.	
75. 9	9 Cov ntseeg raug kev tsimtxom lawv thiaj khiav mus nyob lwm qhov hauv lub xeev	
75.10	Tus nom uas los ntseeg Yexus thaum nws tabtom taug kev, tus ntawd coj Txojmoo Zoo mus txog lub tebchaws twg? tebchaws.	
	Lub tebchaws ntawd nyob hauv thooj av loj twg?	
75.11	Nyeem <u>CT 16.9-13</u> . Thaum xibhwb Povlauj ua yogtoog, tus txivneej thov kom nws mus qhia Yexus zaj qhovtwg? lub tebchaws.	
	Makadaunias yeej zoo li ib lub xeev hauv Kilis lub tebchaws. Kilis tebchaws nyob hauv thooj av loj npe hu uas Yulauv.	
75.12	CT tshooi 25 txog txhooj 28 hais txog lub sijhawm uas xibhwb Povlauj nyob hauv lub nroog Loo. a. Nyeem CT 27.1. Thaum luag xa Povlauj mus puag tim lub nroog Loo, Povlauj yog tus raug _	
	b. Nyeem CT 28.30-31. Thaum xibhwb Povlauj nyob hauv lub nroog Loo nws ua dabtsi. Nws qhia tus Tswv zaj thiab qhia zaj uas Vajtswv yuav los	
	Yog li ntawd, peb pom hais tias, Txojmoo Zoo twb nrov ncha moo lug txog ob peb lub tebchaws lawm thiab twb muaj ntau pawg ntseeg tshiab lawm.	
75.13	Cov ntseeg thawj thawj pab neeg tawm hauv lub nroog Yeluxalees tsiv mus nyob lwm qhov, this; muaj tej pab tej pawg ntseeg tshiab. Twb muaj li no rau qhov -	
	a. Cov ntseeg raug lawv thiaj khiav nws nyob lwm qhov hauv lub xeev Yudais thiab Xamalis.	
	b. Muaj ib tug los ntseeg Yexus nws thiaj coj Txojmoo Zoo rov qab mus rau Ethi-auphias tebchaws hauv thooj av loj Afikas.	

	hauv Makadaunii s tebchaws. Lub tebchaws ntawd nyob hauv thooj av loj Yulauv. d. Xibhwb Povlauj thiab cov nomtswv coj nws mus puag tim lub aroog Loo.
75.14	to the change with the property of the laboratory and the contract of the cont
75.15	a. Vajtswy puas pom zoo Poylauj thiab Npananpas sib ncaim? b. Vim li cas nkawy sib ncaim? Vim nkawy Thomas Poylauj thiab Nacasana ilbanain. No. 100 miles ilbanain.
	c. Thaum Povlauj thiab Npananpas sib ncaim lawm, Npananpas mus puag tim koog povtxwv lub tebchaws thiab lub tebchaws. Yog li ntawd, vim Povlauj thiab Npananpas nyias
	mus nyias qhov lawm, nkawv txhawb tau cov ntseeg uas nyob hauv ob peb lub tebchaws lub zog.
75.16	Twb muaj tej pawg ntseeg tshiab vim -
	a. Cov ntseeg raug kev
	b. Muaj neeg thiab mus lwm qhov
	c. lb tug ua
	d. Povlauj
	e. 2 leeg ua tsis
75.17	Yog Vajtswv yuav siv peb tsim kom muaj tej pawg ntseeg tshiab txhua qhov hauv peb lub tebchaws, tej zaum yuav muaj ib yam dabtsi pab peb, peb thiaj ua tau tej haujlwm ntawd?
	as for the second seco
	b.
	C.
	d.
	(Koj cia li npaj zaj no tseg mus nrog cov kawm sib tham.)
	2. Tsim kom muaj pawg ntseeg tshiab qhovtwg.
	Yexus qhia zaj lus pivtxwv hais txog tus tseb nplej kom peb paub hais tias, muaj ob peb yam av. Qhov av zoo los muaj, qhov av tsis zoo los muaj. Raws li ib txwm, cov neeg uas nyob khov kho hauv lawv lub zos, lawv muaj noj muaj haus tsis txomnyem dabtsi, cov neeg ntawd tsis tshua xav

Yexus hais tias, "Yog ib tug neeg npluanuj yuav cia Vajtswv kav nws lubsiab mas nyuaj kawg li."

muaj mob, cov neeg khiav rog, cov neeg ntawd thiaj xav nloog Txojmoo Zoo.

(Mathais 19.23) Xibhwb Povlauj qhia hais tias, cov ntseeg tsis muaj pestsawg leej txawjntse lossis paub qab paub hau lossis nrog luag ua nom ua tswv.

Cov neeg uas txaus siab rau lawv lub neej hauv ntiajteb no, cov ntawd tsis tshua xav txog lub neej saumntuj Ceebtsheej.

13.10	rej ius inamiqao no, noi twe primi rau tej uas rexus quia:
	a) Tsis muaj ib tug neeg npluanuj yuav cia Vajtswv kav nws lub siab ib zaug li.
	b) Cov neeg npluanuj tsis muaj coob leej yuav cia Vajtswv kav lawv lub siab.
	c)Cov neeg npluanuj txhua leej yuav cia Vajtswv kav lawv lub siab.
	c) cov neeg npluand contained year on raiser have have not save
75.19	
	a) Vajtswv xaiv cov neeg txawjntse coob leej
	b) Vajtswv yeej tsis xaiv cov neeg uas txawjntse
	c) Vajtswv xaiv cov neeg txawintse tsis muaj pestsawg leej.
	very service to the contract of the contract o
75.20	a. Puas yuav muaj cov neeg npluanuj thiab cov neeg txawjntse uas los ntseeg Yexus?
	b. Puas yuav muaj cov neeg npluanuj coob los ntseeg Yexus?
75.21	Raws li koj xav, yog koj yuav tsim kom muaj ib pawg ntseeg tshiab koj yuav xaiv lub zos twg
	thiaj zoo.
	 Lub zos uas neeg muaj ntsis txomnyem rau qhov tsaib no tsis los nag, nplej thiaj tsis zoo.
	b) Muaj ib pab neeg uas tuaj hauv ob peb lub zos tuaj, lawv ua ib lub zos tshiab rau qhov
	tebchaws ntawd zoo cog zaub coj mus muag.
	c) Lub zos uas neeg muaj nyiaj rau qhov lawv ua lag ua luam heev.
5.22	Thaum peb yuav tsim kom muaj ib pawg ntseeg tshiab, peb yuav tsum suav hais tias, yam twg tseemceeb dua ntais?
	a) Sawvdaws kev noj kev nyob zoo heev
	b) Sawvdaws tsis txawj ntawv
	c) Vajtswv puas qhib kev rau peb mus ua txoj haujlwm ntawd
	d) Puas muaj neeg coob coob nyob hauv zos
	u) r uas muaj neeg coob coob nyoo nauv 203
	Company of the Compan
5.23	Peb yeej tsis paub neeg lub siab zoo li cas tiag, tiamsis raws li koj xav, tej lus nramqab no, cov neeg twg yuav xav paub Yexus zaj heev dua lwm cov?
	a)cov neeg npluanuj
	b) cov neeg txawjntse heev
	c) cov neeg musi hwichim
	d) cov neeg ua nom ua tswv
	e) cov neeg tsis muaj hwjchim
	f) cov neeg uas luag suav hais tias, tsis paub qab paub hau
	g) cov neeg pluag

3. Peb xub nrhiav leejtwg peb mam li tsim pawg ntseeg tshiab.

Yog Vajtswy qhib kev rau peb mus tsim pawg ntseeg tshiab hauv ib lub zos lossis ib lub moos qhovtwg, nyaj yuav muaj raws li sau nramqab no.

- Muaj ob peb leeg ntseeg Yexus lawm, tiamsis lawv tsis nloog lus qhuabqhia rau qhov tej pawg ntseeg nyob deb heev.
- Cov ntseeg uas nrog yus nyob, lawv muaj cov kwvtij uas nyob hauv lub zos uas yus xav mus tsim kom muaj ib pawg ntseeg tshiab.
- Lub zos uas yus xav mus nyob ntawd, muaj ob peb leeg uas pheej nloog lus qhuabqhia hauv xovtooj cua, tiamsis lawv tseem tsis tau los ntseeg.
- Lub zos ntawd muaj neeg uas dhuav txoj qub kevcai lawm, lawv nrhiav txoj tshiab.

	· Luo 203 litawa lituaj liceg uas diluav	txoj quo keveat tawiti, tawv titiliav exoj istitao.	
75.24	Yog Vajtswv qhib kev rau yus mus ny a) ua ib lub tsev nloog lus qhuabqh	ob hauv lub zos ntawd koj yuav ua dabtsi ntxiv? ia.	
		uas muaj neeg xav nrog yus kawm Vajtswv txojlus.	
		awm uas koj yuav qhia Vajtswy txojlus.	
	d) ua ib rooj mov thiab caw kom sa		
75.25	Koj yuav xub mus xyuas leejtwg?		
	a)Tus uas pheej nloog Txojmoo Zoo hauv xovtooj cua.		
	b) Tus uas twb los ntseeg lawm, tiamsis tseem tsis tau muaj pawg ntseeg hauv zos rau nws koom.		
	c) Tus txivneeb.		
	d) Tus uas yeej hais tias, nws xav xav paub Vajtswy zaj.		
	e)Tus uas muaj cov kwvtij uas ntse		
75.26	tsev los tau, hauv tus ntawd lub tsev los tau. Tsis yog li ntawd xwb, peb mus xyuas neeg rau qhov peb xav paub lawv, thiab xav nrog lawv sib raug zoo.		
	a. Nyeem Yakannpaus 1.27. Nqi ntawd qhia kom peb mus xyuas cov neeg twg? Cov thiab cov		
	b. Nyeem Yakaunpaus 2.14-18. Tej nqi ntawd hais txog tus uas muaj kev ntseeg thiab tus uas ua haujiwm. Yog leejtwg muab siab rau ntseeg tiag, tus ntawd yeej yuav ua zoo.		
75.27	Qhov uas peb mus xyuas tej neeg zejzog twb yog vim -		
	a. Peb xav xyuas saib puas muaj neeg yuav nrog peb kawm		
	b. Peb xav		
75.28	Koj cia li xyuas tej lus uas nyob rau sa sau tus 1 mus txog tus 5 kom sib phim.		
	a)Ib tug uas tsis muaj kwvtij, nws nyob nws ib leeg xwb	Qhia kom nws txawj ntawy	
	b)Tus tsis txawj ntawv	2. Ntuas lawv	
	c)Tus muaj mob	Thov Vajtswv kho mob thiab coj tus ntawd mus xyuas tus kws tshuaj.	
	d) Tus tsis muaj dabtsi noj	4. Mus xyuas thiab ua tus ntawd tus phoojywg	
	-/		

	e)Tsevneeg nyob tsis sib haum 5. Nrhiav mov rau nws noj
75.29	Thaum koj xyuas ntau leej lawm thiab nrog lawv sib raug zoo, koj cia li pib teem ib lub sijhawm rau neeg tuaj nrog koj kawm Vajtswv phau ntawv. Tomqab ntawd koj mam li teem ib lub sijhawm rau neeg tuaj ua ke pehawm Vajtswv thaum hnub ib hauv ib lub tsev lossis qhovtwg uas phim.
	Thaum koj nrog neeg kawm Vajtswv phau ntawv yog koj nrog lawv hu nkauj thiab thov Vajtswv los tau, tsis ua li ntawd los tau. Tiamsis thaum muaj neeg los ntseeg Yexus lawm, lawv yuav zoo siab hu nkauj qhuas Vajtswv thiab nrog koj thov Vajtswv. a. Yog muaj ob peb leeg los ntseeg Yexus, koj yuav teem ib lub sijhawm ua dabtsi?
	b. Koj yuav teem lub sijhawm ntawd rau hnub twg?
	4. Qhia Vajtswy txojlus rau cov neeg uas los ntseeg tshiab.
75.30	Nyeem Loo 10.17. a. Vim li cas thiaj muaj neeg los ntseeg? Vim lawv Txojmoo Zoo. b. Txojmoo Zoo yog dabtsi?
	Yexus Khetos tej lus ntawd yog tej uas peb qhia neeg.
75.31	Thaum peb mus qhia Txojmoo Zoo hauv tej zejzog uas cov neeg tsis tau hnov dua zaj no, peb yuav tsum qhia txog qhov uas peb cov neeg hauv ntiajteb no puavleej ua txhaum muaj txim, tiamsis Yexus los hauv ntiajteb no ris peb lub txim saum tus ntoo khaublig. Yog peb lees yuav Yexus ua peb tus Cawmseej, Yexus yuav zam peb lub txim tagnrho huv tibsi.
	Tej qhov tseemceeb thaum peb xav coj neeg los ntseeg yog li no -
	1. Cov neeg hauv ntiajteb no "txhua tus puav leej uahuv tibsi, tsis muaj ib tug ua tau zoo raws li" (Loo 3.23)
	2. Vajtswv yog tus ncajncees thiab nws hlub peb. (Nyeem Phau Nkauj Ohuas Vajtswv 103: 10-11)
	3. Yexus ris peb lub txim. (Nyeem Loo 5.8)
	4. Tus uas ntseeg muaj txojsia ntev dhawv mus ib txhis. (Nyeem 1 Yauhas 5.11-12)
75.32	Lo lus "thwjtim" txhais li cas?
	a) Tus uas kawm Vajtswv phau ntawv tagnrho huv tibsi thiab ua tau nws lub neej 200 heev lawm.
	 Tus uas tseem niajhnub kawm Vajtswy txojlus thiab niajhnub xyaum coj nws lub neej kom raws li Vajtswy lub siab nyiam.
	c) Tus menyuam yaus uas mus kawm ntawv.
75.33	Tus uas qhia cov neeg uas nyuamqhuav los ntseeg tshiab nws yuav tsum ua siab ntev qhia rau qhov nws yuav tsum qhia ntau yam cov neeg ntawd thiaj paub coj Vajtswv txoj kevcai thiab paub coj lawv lub neej haum Vajtswv siab. Thaum paub tseeb hais tias, cov neeg ntawd ntseeg

sijhawm rau lawv ua kevcai raus dej, lawv thiaj muaj npe hauv pawg ntseeg.

Yexus tiag, thiab paub hais tias, Vajtswv txoj kevcai yog li cas, koj yuav tsum teem ib lub

	tseeb hais tias, lawv ntseeg dabtsi.	
	(Nyeem Mathais 28.19-20.)	
	Tej lus nramqab no nqi twg yog dua?	
		tos ntev mentsis tso, yus mam li qhia Vajtsw n xub sim saib lawv puas tau los ntseeg tiag yu
		seeg tshiab yus yuav tsum muab siab rau qhia sa
		g tau ntev los lawm, yus mam li muab lawv us
	(Koj cia li npaj zaj no tseg mus nrog cov kaw	rm sib tham.)
75.34	Yog koj yuav qhia cov neeg uas ntseeg tshiab ra phau ntawv qhia lawv los tau.	aws li koj twb paub lawm los tau, lossis siv lwm
	Vim li cas peb yuav tsum qhia cov neeg uas nyu	amqhuav los ntseeg tshiab?
	Vim peb xav kom lawv paub Vajtswv	tseeb thiab paub
	coj lawv lub neej haum	Seed dirac pado
	coj lavi lao licoj liauli	
	5. Qhia kom muaj cov saib xyuas.	
75.35	Thaum muaj ib co ntseeg uas twb ua kevcai raus dej lawm thiab muaj npe hauv pawg ntseeg lawm peb tej haujlwm tseem tsis tau tiav. Peb yuav tsum qhia kom ib co neeg paub ua cov saib xyuas cov ntseeg.	
	Efexaus 4.11-13 qhia hais tias, Vajtswv pub tswvyim rau cov ntseeg kom lawv paub uz Vajtswv txoj haujlwm. Yog li ntawd peb paub hais tias, txhua pawg ntseeg muaj tej neeg mua tswvyim ua ub ua no. Tus uas xub coj cov ntseeg, tus ntawd yuav tsum pab qhia lwm leej lwm tus kom lawv paub ua Vajtswv txoj haujlwm raws li uas Vajtswv pub tswvyim rau lawv ua.	
	Thaum twg tus uas xub coj cov ntseeg ntawd, n yuav tsum nrhiav tus coj tshiab uas zoo li cas.	ws tawm mus nyob lwm qhov lawm, cov ntseeg
	a) nrhiav ib tug uas twb kawm Vajtswv	txojlus hauv lwm lub tebchaws.
	b) hu ib tug xibhwb uas qhia hauv lwm	lub zos tuaj ua tus coj.
	c) kom ib tug hauv pawg ntseeg uas twb	kawm Vajtswy txojlus los lawm cia li ua tus coj.
75.36	Vim li cas yog peb cia li xaiv tus uas nrog peb k zoo dua li peb nrhiav lwm qhov?	oom pawg ntseeg hauv zos los ua tus coj, yuav
	a) vim tus ntawd twb paub neeg lawm.	
		awy qhia Vajtswy txojlus rau lwm pawg ntseeg.
	c) twb cia peb cov nyias siv nyias lub ts	wvyim raws ii vajiswv puo rau peo.
75 37	Yog tus coi tshiab ntawd xav paub Vaitswy txoi	lus heev zujzus thiab paub qhia cov ntseeg, peb

Tiamsis qhov tseemceeb dua ntais yog qhov uas peb qhia Vajtswv txojlus rau lawv kom lawv paub

	kom nws kawm tej Phau RKT ua ntej mam li kawm lwm phau uas yuav pab nws paub Vajtswv txojlus lub ntsiab tseeb.	
	a. Tsimnyog cov ntseeg nrhiav tus coj tshiab qhovtwg? Hauv yus	
	b. Leejtwg yuav pab qhia kom nws paub coj cov ntseeg? Tus uaskom muaj	
	pawgntseeg los tau lossis lwm tus uas paub Vajtswy txojlus los tau.	
	c. Tus uas qhia kom tus coj tshiab kawm li cas? Kawm tej phau los tau.	
	ij lus twv Zaj 25.	
1.	Vim li cas cov ntseeg hauv lub nroog Yeluxalees khiav mus lwm qhov?	
2.	Vim li cas cov neeg uas nyob puag tim Afikas tau hnov Txojmoo Zoo?	
3.	Vim li cas xibhwb Povlauj mus qhia Yexus zaj hauv Makadaunias tebchaws?	
4.	Vajtswv siv qhov uas Povlauj thiab Npananpas sib cav kom Txojmoo Zoo haj yam nrov ncha moo lu rau lwm qhov. Vim li cas muaj li ntawd?	
	Peb yuav tsim kom muaj pawg ntseeg tshiab qhovtwg':	
6.	Raws li ib txwm cov neeg twg zoo siab nloog Txojmoo Zoo?	
7.	Peb yuav xub mus xyuas leejtwg hauv lub zos uas peb xav tsim kom muaj ib pawg ntseeg tshiab?	
8.	. Vim li cas peb yuav mus xyuas cov neeg ntawd? 1. 2.	
9.	Tus "thwjtim" yog neeg zoo li cas?	
10.	Thaum twg thiaj zoo muab tus uas ntseeg tshiab coj mus ua kevcai raus dej?	
11.	Thaum twg thiaj zoo qhia tus uas ntseeg tshiab koni nws paub Vajtswv txoj kevcai?	
12.	. Vim li cas tsimnyog peb xaiv ib tug hauv peb pawg ntseeg ua tus saib xyuas?	

Tej Lus Teb

Yexus Lub Neej Ntu Muaj Koobmeej Phau 3

Feem	A	51.18 =		Zaj 2	
Zaj 1			b. kav neeg lub siab	52. 1 =	1.4
The second second	- 11	51.19 =	3. a. tawm mus qhia		2. 5, 6, 7
31. 1=	a. Taubhau, yav cev		Vajtswy zaj		3. 8, 9
	b. ceg, faib ua tej feem		b. tubexib mus qhia		4. 10
51. 2 =			txojmoo zoo		5. 11, 12
	tham)	51.20 =			6. 13
31. 3=	1. Yauhas tej haujlwm		b. muaj koobmeej	52. 2 =	Vajtswv haivneeg
	2. Yexus ua kevcai	51.21 =			huamvam, Yexus qhia
	raus dej		b. Yauhas		hauv Kalilais, 4, C
	3. Ntxwgnyoog		c. Raug kaw hauv	52. 3 =	
	ntxias Yexus		tsev rau txim	52. 4 =	1. C
51. 4 =		51.22 =	Helauj Antipas		2. A
	Kalilais	51.23 =	Tsis tso		3. F
51. 6=	3)	51.24 =	a. Falixais		4. P
51. 7=	1. Xilias		b. dab		5. B
	3. Yeluxalees	51.25 =	1)		6. E
	4. Yudais	51.26 =	3. a. tej yeebncuab		7. G
	5. Yauladees		b. tawmtsam		8. R
51. 8=	1. Dekapaulis		Vajtswy zaj	52 5=	2), 3), 5), 6), 7), 9),
	2. Xilias	51.27 =	pivtxwv	34. 3	11)
	3. Yeluxalees	51.28 =	a. Lus pivtxwv	52 6=	a. Kav neeg lub siab
	4. Yudais		b. lub neej zoo li cas	32. 0	b. sablaj
	5. Npele-as	51.29 =	Yexus pib qhia hauv	57 7=	Kaw hauv tsev rau
51. 9=	2		lub xeev Kalilais,	2 /	Dcim Dc Ida
51.10 =	Zaj xwm		Yexus qhia pem roob,	57 8 =	Kalena-us
51.11 =	3)		Tej txujci tseemceeb,		a. Ntsib
51.12 =	7,		Yexus xaiv 12 leeg	34. 7	b. 1)
	1.3		thwitim, Muaj neeg		c. 96, 48
	2.5		tawmtsam Vajtswv zaj		d. 1. ntses
	3.6		heev zujzus, Tej lus		2. txiv ntoo
51.13 =	Tej kevcai		pivtxwv		3. qoobloo
51.14 =	1)	51.30=	1. Yexus pib qhia	52.10 =	1), 4)
51.15 =	3. a. Muaj Vajtswv		hauv Kalilais, 4.	52.11 =	
	lub hwjchim		2. Tej lus ghia pem		1. Qhia Vajtswy zaj
	b. 8, 9		roob, 5-7	32.12	2. ua tej txujci tseem-
51.16=	1. Yexus pib qhia		3. Tej txujci		ceeb
	hauv lub xeev		tseemceeb, 8-9	52.12 -	
	Kalilais, 4,		4. Yexus xaiv cov	32.13 -	qhia Vajtswv zaj, ua tej txujci tseemceeb
	2. Yexus qhia pem		thwitim, 10	6214-	
	roob, 5, 6, 7		5. Muaj neeg tawm-		Xaiv nws cov thwjtim
	3. Tej txujci tseem-		tsam Vajtswy zaj	52.15 =	1. Petus
	ceeb, 8-9		heev zuijzus, 11-12	32.16 =	
51.17=			6. Tej lus pivoxwv, 13		2. Atalis
			or rel ma breakers, to		3.Yakaunpaus

	4. Yauhas	53. 4 =	5		Yakhauj, lyiv, 12, 12
52.17 =	a. Yauladees	53. 5 =	a.9		Mauxes
	b. npaj tseg		b. 3	54. 5 =	
	c. Nrog Yexus mus,		c.3 / 15/5% Who	54. 6 =	
	tso	53. 6 =	a. Koobhmoov	54. 7 =	
52.18 =	1. qhia Vajtswv zaj		b. 9		b. 600
	2. txujci tseemceeb,	53. 7=	Ntsiab tseeb		c. 1400
	thwitim	53. 8 =	Koobhmoov	54. 8 =	
52.19 =	a. Yaxayas	53. 9 =	Koobhmoov		b. 1400
	b. Kajnrig	53.10 =	Kev txhaum		c. 1000
52.20 =	a. 15,16	53.11 =	1), 2), 4), 5), 6), 8), 9),		d. 700
	b. 9, 1-2		10)		e. 600
52.21 =	2,3,5,6	53.12 =	5, 1, 12		Lub ntsiab
52.22 =	2,000	53.13 =	a. Zoo siab kawg	54.10 =	1. Raws li tej uas
52.23 =	xeemntxwv		b. pem roob		Mauxes ghia
52.24 =	a. Yudas		c. thwjtim		2. raws li, ua raws li
	b. 2	53.14=	1. Ntsev		3. tiav
52.25 =	a. Xenpulus, Nethalis		2. lub teeb	54.11 =	Falixais
	b. Kalilais	53.15 =	5, 13, 16	54.12 =	1. Falixais
52.26 =	1: thwitim	53.16 =	Kalilais, utses, Loo,		2. Xadukais, Falixais
	2. thwitim		ntsev	54.13 =	1400
	3. Yakhauj tub	53.17 =	a. Mexiyas	54.14 =	Falixais, Xadukais
	4. Thwitim		b. Kalilais	54.15 =	a. Xibhwb qhia Vaj-
	5. thwitim	53.18 =	Teeb, neeg		t swv txoj kevcai
	6. Thwitim	53.19 =	Ntsev, kaj	The Assessment	b. qub
	7. Yakhauj tub	53.20 =	a. Teeb	54.16 =	and the second s
52.27 =	Yakhauj cov tub tej		b. Cov ntsev	54.17 =	Vajtswv tus Ntsujplig,
	пре	53.21 =	a. tsis muaj		coj tsis tau
52.28 =	100		b. tsis muaj	54.18 =	a. tsis rhuav
52.29 =	Axilias		c. coj tsis tau		b. lub ntsiab
52.30 =	a. lwm haiv neeg	53.22 =	a, b	54.19 =	1. 5:21-26
	b. Axilias	53,23 =	1. Ntsev		2. 5:27-30
52.31 =	1. Tsis nyob,		2. lub teeb		3. 5:31-32
	Yeluxalees	53.24 =	a. tsausntuj		4. 5:33-37
	2. Mexiyas		b. lwj		5. 5:38-42
	3. 700	53.26 =	5, 13, 16		6. 5:43-48
	4. Yaxayas 9:1-2	53.27 =	Zoo siab, haujlwm	54.20 =	a. Mauxes, Yexus
52.32 =	Txeeb	53.28 =	Noxhw, miv, zag		o. raws li lub ntsiab
52.33 =	3)	53.29 =	(1) a, b, d	54.21 =	
52.34 =	1. Xilias		(2) a, c, d		b. raws li lub ntsiab
	2. Yeluxalees		(3) a, b, c	54.22 =	a. Mauxes
52.35 =	a. Kalilais		vajntxwv tug, Helauj		b. Yexus
	b. Xilias		cov tub, tej sev		Tsis cia
52.36 =	b), c), d)	53.30 =	b, c	54.24 =	1. Yog
	Mexiyas	53.31 =	Mathais 5:13-16		2. tsis yog
				54.25 =	
Zaj 3		Feem	В	54.26 =	
	a. Qhia pem roob	Zaj 4	BOAL MARKET STATE OF THE		2, 5:41-42
33. 1-	b. 5, 6, 7, E	-		54.28 =	a. yeebncuab
53 7=	Kay neeg lub siab	54. I =	1. 5:1-12		b. Yexus kuab
	Thwitim		2. 5:13-16	54.29 =	Kevcai, ntsiab
33. 3	An July	54. 2 =	5: 17-48		

54.30 ==	Falixais		e. tsaus	56.11 =	I. Thov
54.31 ==	a. Xibhwb uas qhia	55.24 =	b)		2. nrhiav
	Vajtswy txoj kevcai	55.25 =	a. 5:14-16		3. hu
	b. Kuab		b. 6:22-24	56.12 =	Thoy
54.32 =	c)	55.26 =	b)	56.13 =	Thoy
54.33 =	Kuv qhia nej	55.27 =	Tsis ploj, 6:19-24	56.14 =	a), c)
			L. nyiajtxiag, 19-21	56.15 =	
Zaj 5			2. teeb, pomkey, 22-	56.16 =	
			23	56.17 =	
55. 1 =			3. tswv. 24	56.18 =	
55. 2 =	a), b), c), siab phem	55 28 =	Txhawi	56.19 =	
55. 3 =	ACCOUNT OF THE PARTY OF THE PAR		I. Mov	30.17	b. xibhwb uas ghia
55. 4 =	c)	33.27	2. dej		Vajtswy txoj kevcai
55. 5 =	В		3. ris tsho	5620-	a. Tsis tseeb
55. 6 =	1. Xibhwb qhia	55.30 =		30.20 =	b. tseeb
	Vajtswy keycai	33.30 =		****	
	2. Falixais		b. paj ntoos	56.21 =	
55. 7 =	Pub rau luag, thov	55.31 =		56.22 =	
	Vajtswv, yoo mov	55.32 =			b. tsob ntoo
55. 8 =	Siab ncaj,	55.33 =	Tomntej, Vajtswv,		c. ncej
	1.14		hlub, paj ntoos, hnav		Yexus, Yexus
	2, 5-15	55.34 =	Siab, raws li, siab	56.24 =	
	3. 16-18		nyiam	56.25 =	a. Pab yaj, hma
55 9=	Vajtswy, neeg	55.35 =	c)		b. phem
55.10 =		55.36 =	1. Me noog		c. yauxej Ximij,
32.10	2. Thoy Vaitswy		2. paj ntoos		Nplihees Yas
	3. You mov	55.37 =	3)	56.26 =	a. Tswv, Tswv
	b.Vajtswy	55.38 =	a. Txhawj		b. Vajtswy txojlus
55.11 =			b. kav peb lub siab		c. ntiab dab tawm
33.11-	Committee of the Commit	55.39 =	b), e)		d. txujci tseemceeb
	1. siab ncaj	55.40 =	Kajsiab nyob, me	56.27 =	ua raws li, siab nyiam
ec 12 -	2. siab phem		noog, paj ntoos, 6:25-	56.28 =	a. Zoo
55.12 =			34, (tsis sau lus teb)		b. phem
	Kav neeg lub siab				c. txiv zoo
55.14 =	THE RESERVE TO SERVE THE PROPERTY OF THE PARTY OF THE PAR	Zaj 6		56.29 =	Tsis zoo
55.15 =				56.30 =	
	li cas)	56. 1 =		56.31 =	Tsis zoo, zoo
55.16 =		56. 2 =	1. Nyuag hmoov ntoo	56.32 =	
	b. hauv ntiajteb	No.	2. yav niag ntoo		b. ntiav ntiav
55.17 =		56. 3 =	a. Me me	56.33 =	b)
55.18 =			b. loj	56.34 =	
	b. saum		Nws lub qhovmuag	56.35 =	
	c. saum	56. 5 =		30.33	li cas)
	d. hauv	56. 6 =	b)	56.36 =	a. Qhovrooj
	e. hauv	56. 7 =	a. Qhov nyuag hmoov	30.30 -	
55.19 =	a)		ntoo		b. tsob ntoos
55.20 =	b)		b. ib ya niag ntoo,	26.22	c. ncej
55.21 =	c)		(nyob ntawm tus	56.37 =	
55.22 =	Kajnrig, tsaus		hais li cas)		muag,7:1-6, muaj,
55.23 =	THE STATE OF THE S	56. 8 =			7:7-12, ruaj khov ,
	b. kaj		li cas)		7:13-29
	c. tsaus	56. 9 =	a)	56.38 =	1. Lub qhovrooj,
	CONTRACTOR OF THE CONTRACTOR O	56.10 =			7:13-14

	2. tsob ntoos,7:15-23	57.35 =	Txhua tus, txhaum	58.27 =	
	3. tug ncej,7:24	57.36 =	Tsis zam, b)		Vajtswv pub rau peb
		57.37 =	b)	58.28 =	1. Vajtswv lub siab
Feem	C	57.38 =			nyiam
San Carlon	<u>C</u>	57.39 =	Ntxias, Dab Ntxwg-		2. pub rau peb
Zaj 7			nyoog		3. Vajtswv pub rau
57. 1 =	6:9-13	57.40 =	c)		peb
57. 2 =	Leejtxiv, ntuj Ceeb-	57.41 =	Txhaum, txhaum	58.29 =	Vajtswv tus Ntsujplig
	tsheei	57.42 =	B, C, A	58.30 =	b)
57. 3 =	a. Txiv			58.31 =	Ntsujplig
	b. ntuj Ceebtsheej	Zaj 8		58.32 =	c)
57. 4 =	Tus twg, zoo li cas	58. 1 =	Peb, peb, a)	58.33 =	Vajtswv tus Ntsujplig
57. 5 =	The state of the s	58. 2 =	Qhovchaw, neeg	58.34 =	Vajtswv tus Ntsujplig
57. 6=		58. 3 =	Qhovchaw, neeg Ohovchaw	58.35 =	
37. 0	b. Vajtswv	58. 4 =			2. cia siab
	c. Vajtswy	58. 5 =			3. ntev
57. 7 =	Ntsejmuag	33. 3 -	1. Ntsiagto		4. Ntsujplig
57. 8 =	Peb, peb, peb	co. /	2. nkees	58.36 =	1. Nrhiav ib
57. 9 =	Peb, 1, 2	58. 6 =	1. Ib hmos	30.30	qhovchaw ntsiagto
		58. 7 =	Nrhiav ib qhochaw		2. teem ib lub s
57.11 =	6, 3, Vajtswy, peb		ntsiagto		sijhawm thaum yus
31.11=	b. 1		2. teem ib lub sij-		tsis nkees
			hawm thaum yus		3. nrhiav ib lub
	c. 1 d. 2		tsis nkees		sijhawm thaum yus
			3. nrhiav ib lub		tsis maj ua lwm
	e. 2		sijhawm thaum yus		yam
27 10	f. l		tsis maj ua lwm	50 27 -	
57.12 =			yam	58.37 =	Lub siab nyiam teb
57.13 =		58. 8 =	Siab nyiam		7.00
57.14 =		58. 9 =	b)		3. pub
57.15 =	Koobmeej	58.10 =	a. Siab nyiam, nloog		4. Vajtswy tus
57.16 =	Thov koj los kav neeg		b. nloog, pub		Ntsujplig
	lub siab	58.11 =	Vajtswv	Feem	D
57.17 =	Kav neeg lub siab	58.12 =	Txhua yam tsav	Zaj 9	
57.18 =	Thov	58.13 =	Cia siab, pub	59. 1 =	Ohovchaw, Vajtswy
57.19 =	(nyob ntawm tus hais	58.14 =	Thov	39. 1 -	The state of the first of the state of the s
	li cas)	58.15 =	Vajtswv		tus Ntsujplig, siab
57.20 =	Nyiam, saumntuj	58.16 =	Vajtswv		nyiam, nkees, cia
57.21 =	Vajtswv	58.17 =	Vajtswv, 200, pub	co o-	siab, teb
57.22 =	Z00	58.18 =	a. Vajtswy lub siab	59. 2 =	c)
57.23 =	Tsis pub, tsis pub		nyiam	59. 3 =	
57.24 =	paub		b. cia siab	59. 4=	a, e, c, b, d
57.25 =	nws tsis siv	58.19 =	1. Ntsiagto	59. 5=	(Nyob ntawm tus hais
57.26 =	b)		2. nkees		li cas)
57.27 =	Tus twg, 6, zoo li cas,		3. lwm yam	59. 6 =	
	peb	58.20 =	Tso tseg	59. 7 =	a. Noj, hnav
57.28 =	Tus twg, zoo li cas	58.21 =			b. kho mob
57.29 =	Mov	58.22 =	Phem		c. Txojmoo Zoo
57.30 =	a), b), d), e)	58.23 =	Pheej tuaj	200	d. cov nomtswv
57.31 =	c)	58.24 =	c)	59. 8 =	c)
57.33 =	a), b), d)	58.25 =	Z00	59.10 =	a. Noj, hnav
57.34 =	Zam txim	58.26 =	Tso tseg		b. kho mob
TOWNS A		50.20			c. Txojmoo Zoo

	d. cov nomtswv		li cas)	60.14 =	a), b), c), e)
59.11		59.33 =	= (nyob ntawm tus hais	60.15 =	a), b)
	2. lub txim		li cas)	60.16 =	
59.12	= 1. Pub rau peb noj	59.34 =	hwjchim		2. Vajtswy tus
	thiab hnav	59.35 =	(yob ntawm tus hais li		Ntsuiplig lub
	2. kho mob		cas)		hwjchim
	3. txib neeg mus qhia	59.36 =	nyob ntawm tus hais li		b. 1. Vajtswy txojlus
	Txojmoo Zoo		cas),a)		2. Vajtswy tus lub
	4. pub tswvyim rau	59.37 =	· c)		hwjchim
	cov nomtswy	59.38 =	(nyob ntawm tus hais	60.17 =	
59.13	= Qhuas, hu kiag nkauj,		li cas)		Vajtswv tus Ntsujplig
	pehawm	59.39 =	I. Thoy Vajtswy pab	60.18 =	
59.14 =	= Tsis muaj, a), b), c)		2. lees lub txim		2. lus
59.15 =	Hwjchim loj kawg		3. pehawm Vajtswy	60.19 =	
	nkaus, dej hiavtxwv,		4. ua Vajtswy tsaug		b. tsimnyog
	thooj av, rhawvtsim	59.40 =		60.20 =	
59.16 =			noj peb hnav	60.21 =	
59.17 =	Peb, haiv, yug		2. Thoy Vajtswy kho	60.22 =	Vajtswy tus Ntsuiplig
59.13 =			mob		lo qub
59.19 =	Hwjchim, peb		3. Thoy txib neeg mus	60.23 =	Thoy
59.20 =	a.3		ghia Txojmoo Zoo	60.24 =	I. Pehawm Vajtswv
	b. 1		4. Thoy pub tswy yim		2. Ua Vajtswy tsaug
59.21 =	1. Vim nws muaj		rau cov nomtswy		3. lees txim
	hwjchim loj kawg				4. thoy Vajtswy pab
	nkaus	Zaj 10	1	60.25 =	
	2. vim nws yog peb			00.23	2. thoy Vajtswy pab
	tus Vajtswv	60. 1 =	Qhovchaw, ntsiagto,		3. Thoy Vajtswy pab
59.22 =			nkees, maj, pehawm,		4. pehawm Vajtswv
	pab, dim, hlub, foom		lees, phau ntawy		5. lees key txhaum
	koobhmoov, pub	60. 2 =	Ua raws li	60.27 =	Hais
59.23 =	THE RESEARCH CONTRACTOR OF THE PARTY OF THE	60. 3 =	Hais mus hais los lo	60.28 =	1. Hais
	nkaus, peb, pab		qub	00.20 -	2. nyeem
	b. 2)	60. 4 =	a), c)		3. hu
59.24 =		60. 5 =	a), c)	60.29 =	1. Pehawm Vajtswy
	pehawm, ua tsaug	60. 6 =	Pem roob, 7, tus uas	00.23	2. lees key txhaum
59.25 =			muaj siab ncaj		3. ua Vajtswy tsaug
59.26 =	F-1	60. 7 =	ncaj		4. thoy Vajtswy pab
	cas)	60. 8 =	ncaj		a. hais
59.27 =		60. 9 =	b), c), lo qub		b. nyeem
7.7.100	2. lees txim	60.10 =	a. Yexus		c. hu
	3. pehawm Vajtswy		b. yam uas nkawv	60.30 =	1)
	4. ua Vajtswy tsaug		thov	60.30 =	
59.28 =			c. 1), 2), 3), 5), 6)	60.31 =	1), 3) 1. Pe
59.29 =	*********	60.11 =	a. Yexus Khetos	00.32 -	2. thoy
	2. pehawm		b. raws li lawy thoy		3. thov
	3. thoy pab		c. Mathais 18:19-20		
	4. ua tsaug	60.12 =	Lo qub,	CO 22	4. pe
59.30 =	Ntsey, teeb		1. Thov Vajtswv pab	60.33 =	hais, hu,
59.31 =	(nyob ntawm tus hais		2. Lees txim		I. pehawm Vajtswv
27.51	li cas)		3. Pehawm Vajtswv		2. lees kev txhaum
59.32 =	(nyob ntawm tus hais		4. Ua Vajtswv tsaug		3. ua Vajtswy tsaug
22.00	(11)00 mawni tus nais	60.13 =	a), b)		4. thoy Vajtswy pab

	68-79, 45-55, 29-32	61.16 =	b), c), d)	62. 3 =	C)
60.35 =	1:46-55, pehawm,	61.17 =	c)	62. 4 =	A), B), D), E), G), H)
	1:68-79, pehawm,	61.18 =	1. b)	62. 5 =	
	tsaug, 2:29-32,		2. ib, hauvpaus		b) nug
	pehawm, tsaug	61.19 =	a)	62. 6 =	A
60.36 =	Lukas	61.20 =	c)	62. 7 =	17.5
60.37 =	Vajtswv	61.21 =	Ib, ib		b) nug yam ub yam no
60.38 =	Nkauj qhuas Vajtswv	61.22 =	Ntseeg, Vajtswv	62. 9 =	a) 4
60.39 =	1. Cov ntseeg	61.23 =	a) Txhais		b) 3
	2. tib txhij		b) ua dabtsi		c) 2
60.40 =	a. Nkauj qhuas		c) txhais		d) l
	Vajtswv		d) ua dabtsi	62.10 =	1. Thoy Vajtswy
	b. Nkauj qhuas		e) txhais		2. nyeem
	Vajtswv		f) ua dabtsi		3. sib tham, ua
60.41 =	1. Cov ntseeg	61.24 =	a) Txhais		4. thov Vajtswv
	2. tib txhij		b) ua dabtsi, zoo	62.11 =	Zoo
	3. hu	61.25 =	Txhais, ntsiab, qhia,	62.12 =	B) C), D)
60.42 =	1. ua tsaug		ua dabtsi	62.13 =	a) 2
	2. lees kev txhaum	61.26 =	d)		b) 1
	3. ua tsaug	61.27 =	b)		c) 2
	4. ua tsaug	61.28 =	Txhais		d) 3
	5. ua tsaug	61.29 =	b), c), d), e)		e) I
	6. lees kev txaum	61.30 =	Txhais, ua		t) 3
	7. lees key txhaum	61.31 =	a. Hauv Vajtswv phau	62.14 =	I. lub keeb chiv
60.43 =	1. Hais		ntawy		2. txhais
	2. nyeem		b. ib		3. ua
	3. hu		c. tib qhov xwb	62.16 =	A)
		61.32 =	lub keeb chiv	62.17 =	a) Yoojyim
Feem E		61.33 =	Tsim dheav, nloog		b) nyuaj
		61.34 =	(Nyob ntawm tus hais		c) nyuaj
Zaj 11	- Mat. 1. 1. 1. 2		li cas)	62.18 =	1. Thoy Vajtswy
61. 1 =	a. Mathais 5, 6, 7	61.35 =	Txhais, ntsiab, ua		2. nyeem
	6.9		dabtsi		3. tham
61. 2 =	Vajtswy phau ntawy	61.37 =	lb		4. tswvyim
61. 3 =	Vajtswv phau ntawv	61.38 =	1. Ob peb feem	62.19 =	Txhais, sib tham
61. 4=	Vajtswv phau ntawv		2. nyob ua ke	62.20 =	A)
61. 5 =	Vajtswv phau ntawv,	61.39 =	A), C), D), F)	62.21 =	Thoy Vajtswy
	Vajtswv phau ntawv	61.40 =	I. Lub keeb chiv	62.22 =	1. Thoy Vajtswy pab
61. 6=	c)		2. txhais		2. lees key txhaum
61. 7=	1) c		3. lub neej		3. pehawm Vajtswv
	2) c		4. Vajtswy kom lawy		4. ua Vajtswy tsaug
61. 8 =	Vajtswv phau ntawv		ua	62.23 =	a) Lees key txhaum
61. 9 =	txhoj	61.41 =	1. Vaitswy		b) ua Vajtswy tsaug
61.10 =	Dim, txhoj, Cawmseej	01.71	2. Vajtswy tus		c) pehawm Vajtswy
61.11 =	Cia siab, lees yuav,		Ntsujplig		d) thoy Vajtswy pab
	Cawmseej	61.42 =	lub keeb chiv, lub	62.24 =	
61.12 =	Paub, txawj ua, zoo	01.42	neej, txhais	62.25 =	a) 1. Nws tsis ntshai
61.13 =	a. Ntseeg		nesj, tanuns		2. nug yam ub yam
	b. paub Vajtswv	70:12			no no
61.14=	Vajtswv phau ntawv	Zaj 12	0		c) 1. thoy Vajtswy
61.15 =	a. Ntseeg	62. 1 =			2. nyeem Vajtswv
	b. paub Vajtswv	62. 2 =	Tsawg		z. nyount rajon t

	txojlus	63.23 =	B)	63.56 =	(Nyob ntawm tus hais
	3. sib tham	63.24 =	A), B), D), E)		li cas)
	4. thoy Vaitswy	63.25 =	Pojniam		
62.26 =		63.26 =	a) Yuav	Zaj 14	
	b) hwichim		b) yuav	64. 1 =	1. Kho, Petus
	c) txujci		c) tsis yuav	٧٠. ١	2. txwv, hwjchim
62.27 =			d) yuav		3. ntiab, hwjchim
62.28 =			e) tsis yuav	64. 2 =	
62.30 =		63.27 =		04. 4	b) coob
02.30 -	ceeb	63.28 =	a. ua npaws		c) rhuav
	feem 2. Yexus cov	05.20	b. sawy, zoo		d) tso nws dauv
			c. zaub, mov	(1 1-	
	thwjtim	63.29 =	A)	64. 3 =	Rau, muaj lub siab,
	feem 1. 10	63.30 =			kho
			B), C)	64. 4 =	dim, txim
Feem	E	63.31 =	Kavtsij	64. 5 =	
Zaj 13		63.32 =	Yaxayas, txomnyem,	64. 6 =	c)
63. 1 =	Yexus, thwitim		mob, nkees	64. 7 =	b)
63. 2 =		63.33 =	Yaxayas 53:4,	64. 8 =	c)
63. 3 =			hwjchim	64. 9 =	kho
63. 4 =		63.34 =		64.10 =	txhaum
03.	b. ib, ntug zos		b) ntshai, ntseeg	64.11 =	a. Xibhwb qhia
63. 5 =	All the second of the second o		c) txwv		Vajtswy txoj keycai
05. 5	nkaus	63.35 =	a) Hwjchim		b. Vajtswv
63. 6 =			b) hwjchim	64.12 =	Vajtswv
03. 0 -	nkaus	63.36 =	Leejtwg ne	64.13 =	Saib tsis taus
63. 7 =		63.37 =	A)	64.14 =	b)
03. 1-		63.38 =	a) Kho mob	64.15 =	Kho
	b. ib, ntug zos		b) txwv	64.16 =	Zam, txim
	c. cev loo tes, tuav kaus	63.40 =	A. 2	64.17 =	Vajtswv
(2 0-			B. 4	64.18 =	Kho, zam
63. 8 =			C. 1	64.19 =	a. Kho
63. 9 =			D. 3		b. txwv
63.10 =		63.41 =	Txawv		c. ntiab
63.11 =		63.42 =	Mth, Khx, TS		d. zam,
63.12 =		63.43 =	Ь	64.20 =	2/01/2017
63.13 =		63.44 =	b)		b) txiv
63.14 =		63.45 =	Malakaus	64.21 =	Tsis tau
63.15 =		63.46 =	Txib, kwvtij	64.22 =	ntseeg
	b. cia siab	63.47 =	c)	64.23 =	ntseeg
63.16 =		63.48 =	(Nyob ntawm tus hais	64.24 =	a)
63.17 =			li cas)	64.25 =	a)
63.18 =	The state of the s	63.49 =	a), c), e)	64.26 =	
	b. txo	63.50 =	tawm, tebchaws	04.20	b) lees
63.19 =		63.51 =	Dab, Yexus,	64.27 =	a) Mathais
63.20 =	a. Tus thawj tubrog	03.51	timkhawy	04.21	b) Mathais thiab
	b. qhov tsausntuj	63.52 =			Lukas puavleej
	c. zaum, Vajtswy lub	63.53 =	a), c)		hais li ntawd
	tebhcaws	63.54 =	a) hwichim	64.28 =	Mathais
	d. zoo	03.34 =	b) nyiaj	64.28 =	a)
63.21 =	a. Kho	63.55 =	ntiab, thwitim,		Pw tsaugzog xwb
	b. tib los	03.33=	timkhawv	64.30 =	
63.22 =	C)		Ullikildwy	64.31 =	a) Tsaugzog

		(5.0-	Vim li cas, vim li cas		6. H
	b) tuag	65. 9 =		65.40 =	a. 3
	c) sawv hauv	63. 9 =	a. 1) b. 1)	03.40	b. 4
	hovtuag	65 10 -	AND		c. 2
64.32 =	Tuag, tsa nws sawv	03.10=	Yuav tsum, yuav		d.1
64.33 =	Mathais, luv		tsum, qhia		e. 4
64.34 =	a) mus qhia	65.11 =			f. 4
	b) mov, noj	65.12 =			g. 1
64.35 =	c)		b. Vajtswv		h. 2
64.36 =	Zam, tuag	65.13 =	c. tauvhuab, nag,	10.11 -	a. I. Xwm
64.37 =	a) Kho		nyom, daus	65.41 =	2. cheem
	b) txwv	100 a 4 12 12 1	d. lawg, daus		
	c) ntiab	65.14 =	ntuj, ntiajteb		b. qhia
	d) zam	65.15 =	c)		c. cheem, Vajtswv
	e) tsa	65.16 =	Vajtswv		
64.38 =	Vajntxwv Daviv	65.17 =	Vajtswv	Feem (
64.39 =	a) Mexiyas	65.18 =		Zaj 16	
	b) Khetos		2. a		Txujci tseemceeb, cov
	c) hliv roj rau		3. b	00. 1	thwitim
64.40 =	Daviv	65.19 =	c)	66. 2 =	Thwitim
64.41 =	c)	65.20 =	Vajtswv	66. 3 =	100 July 10 10 10 10 10 10 10 10 10 10 10 10 10
64.42 =	Kho, txwv, ntiab,	65.21 =	a. ua tau txhua yam	66. 4 =	a. 2
	zam, tsa		b. tsis muaj	00. 4 -	b. xibhwb qhia
64.43 =	Qhia zaj no	65.22 =	tsis muaj	66. 5 =	The state of the s
64.44 =	a), b), d)	65.24 =	tsis txawj	00. 5 =	b. 21- 22
64.45 =	1. E	65.26 =	a. dag	66. 6 =	ghia Vajtswy txoj
	2. C		b. dag	00. 0 =	
	3. B	65.27 =	dag		kevcai,
	4. D	65.28 =	b)	//	a), d), e), a. Xibhwb qhia
	5. A	65.29 =	(Nyob ntawm tus hais	66. 7 =	
64.46 =	c)		li cas)		Vajtswy txoj
64.47 =	a, Mexiyas	65.30 =	(Nyob ntawm tus hias		kevcai
	b. (nyob ntawm tus		li cas)	// 0-	b. T
	hais li cas)	65.31 =	Vaitswv	66. 8 =	A), D)
64.48 =	a. Raug dab	65.32 =	a. cua, cua	66. 9 =	a. tsis tau
04.40	b. Ntxwgnyoog pub		b. cua		b. tso ib puas yam
	hwichim rau		c. uab lag		tsav tseg
	1. kho mob	65.33 =			c. ntoo khaublig, kev
	2. txwv cua thiab dej	65.34 =			txomnyem
	3. ntiab dab tawm	03.31	lossis c)	66.10 =	a) tau
	4. zam neeg lub txim	65.35 =			b) tsis tau
		03.33	b. Vajtswy		c) tsis tau
	5. tsa neeg tuag sawv	65.36 =			d) tau
	rov qab los	05.50	b. xwm, cheem		e) tau
7-:15			c. cheem, ua tsis tau	66.11 =	
Zaj 15		65.37 =			b. 2 lub siab
65. 1 =	Pemteb	95.57	b. Vajtswy		c. Yexus
65. 2 =		65.38 =		66.12 =	
65. 3 =	Electronic College Col	05.50	2. D	66.14 =	Control of the Contro
65. 4 =	1665		3. A, C, F		b. Yexus
65. 5 =			4. E, G		c. sau se
65. 6 =			5. B	66.15 =	
65. 7 =	6)		3. 5	66.16 =	rooj mov

66.17 =	Sau se, muaj txim		c. 12		4. Yakaunpaus
66.18 =	M	67. 4 =		67.23 =	
66.19 =	a. Mathais	67. 5 =	a. kaum ob		2) c
	b. paub Yexus		b. kaum ob, kaum ob		3) a
	c. 5:13-16	67. 6 =	rooj, kaum ob	67.24 =	a. Yauladees, npaj
66.20 =	a. Falixais	67. 8 =	I. Petu		tseg, pib muaj
	b. tsis muaj mob kws		2. Atalis		koobmeej
	tshuaj, muaj mob		3. Yakaunpaus		b. Muaj koobmeeej,
	c. muaj txim		4. Yauhas		niajhnub, Kalilais
66.21 =	Yauhas		5. Filis		c. muaj koobmeej,
66.22 =			6. Palaumais		tubtxib
	b. kooj, zib ntab	67. 9 =	a. 18, 22	67.25 =	1. Filis
	c. roob moj sab qhua		b. Xenpedais		2. Palaumais
	d. plaub atxhuav		c. muab ntses	67.26 =	a. Filis
66.23 =	Yoo mov	67.10 =	a. 1.Ximoos		b. Palaumais
66.24 =	a. ua li cas		2. Petus		c. Npexayadas
	b. Yexus		b.1.Yakaunpaus	,	d. Atalis, Petus
	c. U		2. Yauhas	67.27 =	a. Npexayadas
66.25 =	a. txuj		c. Yauhas		b. Khanas
	b. (nyob ntawd tus teb	67.11 =	a. ntugdej Yauladees		c. Khanas
	li cas)		b. npaj tseg	67.28 =	b)
66.26 =	Yauhas		c. Yauhas	67.29 =	Khanas
66.27 =	D), E)	67.12 =	a. Yauhas	67.30 =	1. ua tshoob
66.28 =	Qub		b. Kefas		2. nom tus tub
66.29 =	Qub	67.13 =	Atalis	67.31 =	1. Naxales
66.30 =	1. Cov txivhmab	67.14 =	a. Petus, Ximoos,		2. Nathanes
	tshiab ntim hnab		Kefas	67.32 =	a. Nathanes
	tawv qub		b. Petus		b. Filis
	2. daim ntaub tshiab	67.15 =	a. Dej hiavtxwv	67.33 =	and the same of th
	ntxiv lub qub tsho		Kalilais		vajntxwv
66.31 =	Yoo mov		b. muaj koobmeej		b. Palaumais
66.32 =	tua		c. 4:18-22		c. Palaumais
66.33 =	c)	67.16 =	a. Petus	1. 1	d. Khanas
66.35 =	tshiab		b. niamtais	67.34 =	1. Atalis
66.36 =	a_Tawg		c. 8:14-18		2. Yakaunpaus
	b. 2)		d. 1. Petus		3. Petus
66.37 =	a. Tshiab		2. Ximoos		4. Filis
	b. tshiab		3. Kefas		5. Yakaunpaus,
66.39 =	a) 3	67.17 =	tubqhe		Yauhas
	b) 4	67.19 =	3)		6. Petus
	c) 1	67.20 =	a. muaj koobmeej		7. Palaumais
	d) 2		b. 10:1-4		8. Atalis
66.40 =	a. Tswv		c. pem roob		9. Yauhas
	b, hlais	67.21 =	CORPORATION AND ADDRESS OF THE PARTY OF THE		10. Filis
66.41 =	A), B), E), F)		haujlwm		11. Petus
			2. cov thwjtim niaj-	7	12. Palaumias
Zaj 17			hnub ua haujlwm	67.35 =	1. Petus
67. 1 =			3. cov tub txib		2. Atalis
67. 2 =		67.22 =	6 H 7 7 7 7 7 7 7 7 7 7 7 7 7 7 7 7 7 7		3. Yakaunpaus
67. 3 =	a. Pem roob		2. Atalis		4. Yauhas
	b. thoy Vajtswy		3. Yauhas		5. Filis

67.36 =	Kav		b. 6	68.28 =	c)
67.37 =		68. 2 =		68.29 =	Yexus
07.37-	2. Mathais	00. 2 -	b. txhua haivneeg	68.30 =	Ntxwgnyoog
		60 2 -	Yudais, haivneeg		(koj cia li xyuas
	Yakaunpaus Thades	68. 4=		00.51	68.26)
	5. Ximoos	68. 5 =		68.32 =	100000000000000000000000000000000000000
	Aimoos Yudas Ikhalaus	00. 3 -	b. txuici tseemceeb	68.33 =	a. cev, Ntsuiplig
(7.20 -		68. 6=	STATE OF STA	00.33 -	b. Vajtswy
07.38=	Thaumas, Mathais,	00. 0 -			c. Yexus
	a. Mathais	68. 7 =	b. 8, 9 1. 1-12	68.34 =	a. pab hma
	b. sau se	03. / -	2. 1-18	00.34 -	
(2.20	c. muab siab rau				b. pab yaj c. Xaudoos,
67.39 =	a. 9:9-13	10 0	3. 1-6		Kaumaulas
en 10	b. Levis	68. 8 =	5, 6, 7		
67.40 =	b)	68. 9 =			d. nab thiab nquab
67.41 =		68.10 =	5, 6, 7, 8, 9		e. noog tsev
67.42 =		68.11 =			f. tus ntoo khaublig
	b. Yudas	68.12 =			g. khob dej txiag
67.43 =		68.13 =	a. 6:19-21		
NAME OF THE OWNER.	b. Xenpedais, Alafais		b. (nyob ntawd tus	Feem I	1
67.44 =	a. Xenpedais		hais li cas)	Zaj 19	
	b. Alafais	68.14 =		69. 1 =	a. D
67.45 =			li cas)		b.11, 12
	2. Thades	68.15 =		69. 2 =	1. Nomtswv
	3. Thaumas		b. Mathais		2. cov pejxeem
	4. Yakaunpaus me	68.16 =			3. txoj kevcai
	5. Mathais		b. luag tej tsev		4. kwytij ib xeem
	6. Yakaunpaus, Thade	68.17 =		69. 3 =	Nomtswv
	7. Mathais	68.18 =		69. 4=	(Nyob ntawd tus hais
67.46 =	a. 1. Ximoos	68.19 =			li cas)
	2. Yudas Ikhalaus		nloog, siab	69. 5 =	a. tsev rau txim
	b. Ximoos	68.20 =			b. Antipas
22-72-77	c. Yudas Ikhalaus		b. 3		c. Kalilais, Npele-as
67.48 =	1. Ximoos		c. 1		d.Yudais, Npele-as
	2. Thaumas		d. 3		e. Npele-as
	3. Atalis tus tijlaug		e. 2	69. 6 =	tawmtsam
	4. Yauhas tus tijlaug		f. 3	69. 7 =	b)
	5. Mathais	68.22 =	tsimtxom	69. 8 =	Yakaunpaus, Yauhas
	6. Palaumais	68.23 =	txomnyem	69. 9 =	1. qhuab qhia
	7. Yakaunpaus tus	68.24 =	a. Tus tswv		2. txujci tseemceeb
	kwv		b. tua saum ntoo	69.10 =	1.61:1-35
	8. Thades		khaublig		2. 5-6, b)
	9. Yudas Ikhalaus		c. nomtswv, vajntxwv	69.11 =	a. Yauhas
	Yakaunpaus	68.25 =	a. 18	69.12 =	a. Mexiyas
	11. Filis		b. 22		b. 1. lus qhuabqhia
	12. Petus tus kwy		c. 17		2. txujci tseem-
67.49 =	Thades		d. 21		ceeb
67.50 =	(Xyuas tej npe hauv	68.26 =	1) A		c. Yaxayas
	Mathais 10:1-4)		2) B	69.13 =	muaj koobmeej
			3) C	69.14 =	Eliyas
Zaj 18			4) D	69.15 =	Plaub ntxhuav, tawv,
68. 1 =	a.tib haivneeg	68.27 =	Ntsujplig		kooj, zib ntab, moj-

	sab qhua, 3:1-4,	70. 6 =	a. Daviv noj tej mov	70.26 =	Yaunas
	Eliyas, tshiab,		b. povthawj	70.27 =	A)
	Khanas, Mathais	70. 7 =	Yaj poob qhovtshij	70.28 =	a. Ninaves
69.16 =	d)	70. 8 =	tsiaj tuaj tua, lub siab		b. Senpas
69.17 =	b. 2 pab menyuam		hlub, Mathais, sau se	70.29 =	lwm haiv, Xalaumoos
07.11	zaum tom tshav	70. 9 =	c)	70.30 =	a. Xalaumoos
	puam	70.10 =	tua		b. Yaunas
	c. Eliyas	70.11 =	Hnubcaiv	70.30 =	a. Xalaumoos
	d. hnov, pom	70.12 =	Ohia		b. Yaunas
69.18 =	Yauhas raug kaw,	70.13 =	a. 19	70.31 =	a. Yaunas
07.10	Helauj Antipas		b. cav, ceg, hais lus		b. tus pojniam uas ua
69.19 =	1. Khaulaxis		nrov nrov		vajntxwv
07.17	2. Npexayadas		c. Yaxayas	70.32 =	Yaunas
	3. Kalena-us	70.14 =	tus Yauhas uas coj	70.33 =	Ninaves
69.20 =	a. Kalena-us,		neeg ua kevcai raus	70.34 =	a. lub Tuamtsev
09.20 -	Npexayadas		dei		b. hnubcaiv
	b. Kalena-us,	70.15 =			c. Yaunas
	Khaulaxis		nplej, Daviv,		d. Xalaumoos
	c. Npexayadas		povthawj, kho, qhuav	70.35 =	Vaitswv
			tes, yaj, qhovtshij,	70.36 =	Antipas, Khaulakis,
69.21 =	d. Npexayadas I. Kalena-us		caiv, tua, hnubcaiv		Kalena-us,
09.21 =		70.16 =	a. Npexenpus		Npexayadas, tua pov
	Npexayadas Khaulaxis	70.10	b. ntiab, raug dab		tseg
co 00		70.17 =	a. Lub siab	70.37 =	thov
69.22 =	1. nomtswv	70.17	b. tawg	70.38 =	dawb, zoo
	2. cov pejxeem	70.18 =	tus Ntsujplig	70.39 =	tsimtxom
69.23 =	kwytij	70.18 =	a. phem	70.40 =	a. thov, hu nkauj
69.24 =	niam, kwy	70.19 -	b. E	10.10	b. thov, tsaug
69.25 =	,		c. Vajtswy tus	70.41 =	a. ua Vajtswy tsaug
69.26 =	los tsev, vwm		Ntsujplig	10.11	b. so
69.27 =	tsis ntseeg	70.20 =	a. Vajtswy tus	70.42 =	
69.28 =	kwvtij ib xeem	70.20 -	Ntsujplig	10.72	hnyav
69.29 =	d)		b. tsis muai	70.43 =	
69.30 =	Yexus		c. Vajtswy tus	70.44 =	a. Lua Vajtswy tsaug
69.31 =	niam, kwy		Ntsujplig	70.11	2. muab siab rau ua
69.32 =	ntseeg		d. Vajtswy tus		Vajtswy txoj
69.33 =	46-50		Ntsujplig		hauilwm
			e. 12:43-45		b. so
Zaj 20		70.21 =	Vajtswy tus Ntsujplig		
70. 1 =	a. Q, M	70.21 =	TO SECURE OF THE PARTY OF THE P	Feem I	
	b. S	70.22 =	b. tus Yauhas uas coj	and the second s	The state of the s
	c. G			Zaj 21	
	d. P		neeg ua kevcairaus	71. 1 =	
70. 2 =	1. Hnubcaiv		dej		2. txujci tseemceeb
	2. Ntxwgnyoog	~~~~	c. 3:7	71. 2 =	b)
	3. txujci tseemceeb	70.23 =	A CONTRACT OF MANAGEMENT AND A CONTRACT OF THE	71. 3 =	
70. 3 =	a. tseemceeb	70.24 =	a. Vajtswy tus	71. 4=	7.23336 12.432.35
	b. haujlwm		Ntsujplig	71. 5=	tseb nplej
70. 4 =	a. de hnab nplej		b. Falixais	71. 6 =	
	b. qhuav tes		c. dab Ntxwgnyoog	71. 7=	A STATE OF THE STA
70. 5 =	a. de hnab nplej	70.25 =	Control of the Contro	71. 8 =	kav, lub siab
	b. qhuav tes		b. 2)	71. 9 =	kav, lub siab

71.10 =	b)	71.37 =	2),	72. 9 =	tsis txhob mus dob,
71.11 =	tib		a. ntsws, qhuav		txhauv, nplej
71.12 =	a. Paub, Vajtswv		b. txomnyem,	72.10 =	a. pov hlawv
	b. tib lub xwb		tsimtxom		b. Vajtswv lub txhab
	c, tib lub ntsiab	71.38 =	Xibhwb qhia Vajtswv	72.11 =	a. kawg
	d. Vajtswy yuay kay		txoj kevcai		b. ntseeg
	neeg lub siab	71.39 =	totaub, npuab		c. kawg
71.13 =	lus pivtxwv	71.40 =	A), C)	72.12 =	saum lub roob siab
71.14 =	3	71.41 =	totaub, npuab	72.13 =	a, noob zaub
71.15 =	ntau npluamias, rho	71.42 =	1. nyuajsiab		b. cov poov
71.16 =	1. tsom iav		2. nyiaj, txiaj	72.14 =	a. 3)
	2. daim ntaub	71.43 =	thwitim		b. 2)
71.17 =	I. tsom iav	71.44 =	Mathais		c. 2)
,,,,,	2. daim ntaub	71.45 =	1. totaub, ua	72.15 =	2)
71.18 =	Yaxayas		2. txomnyem, tsim	72.16 =	hlob
71.19 =	a. ruam		txom	72.17 =	txi txiv
71.17	b. qi		3. nyuajsiab, nyiaj-	72.18 =	a. lub noob zaub
	c. ntsaws		txiag		b. cov poov
71.20 =	a. daim iav		4. totaub, npuab	72.19 =	Vajtswv
71.20	b. daim ntaub	71.46 =	and the second s	72.20 =	a. hub nyiaj uas faus
71.21 =	a. Yaxayas	71.40	2 A	72.20	cia
11.21-	b. I. daim iav		3. D		b. lub povhaum muaj
	2. daim ntaub		4. B		ngis
71.22 =	b. hmoo	71,47 =	tib lub xwb	72.21 =	TO STATE OF THE PARTY OF THE PA
11.22-		71.48 =	ntau	72.22 =	
71.22 -	c. zoo	/1.40 -	mau	12.00	b. hub nyiaj uas
71.23 =	a. tej lus, paub,	7-: 22			faus cia
	Vajtswv	Zaj 22		72.23 =	totaub
	b. 1. daim iav	72. 1 =	a. nplej, txhauv	72.24 =	a. hub nyiaj uas faus
71.74	2. daim ntaub, tib		b. 24-30	12.24	cia
71.24 =	txhais	72. 2 =	a. Neeg Leejtub		b. lub povhaum muaj
71.25 =	18, 23		b. lub ntiajteb		ngis
71.26 =	B, A, D, C		c. cov neeg uas	72.25 =	and the second second
71.27 =	a. 4		Vajtswv kav lawm	14.45	2. cov poov
	b. qhov av		d. cov neeg uas dab		
71.28 =	qhov av, noob nplej		Ntxwgnyoog kav		b. hub nyiaj uas faus cia, lub povhaum
71.29 =	1. zoo		e. Dab Ntxwgnyoog		
2.022	2. a) c) e)		f. lub sijhawm ntiajteb		muaj nqis
71.30 =	a. hais li cas		kawg	22.26 -	c. nplej thiab txhauv
	b. txhais li cas		g. cov tub txib saum-	72.26 =	b)
	c. ua dabtsi		ntuj	72.27 =	c)
71.31 =	totaub, txhais	72. 3 =	Vajtswv txojlus, Neeg	72.28 =	lub ntiajteb no kawg
71.32 =	totaub		Leejtub, Yexus	72.29 =	a. yuam
71.33 =	A. 1. totaub		Khetos, cov neeg,		b. faib
	2. coj,		Ntxwgnyoog	72.30 =	ntiajteb kawg
	B. b)	72. 4 =	c)	72.31 =	a. nplej, txhauv
	C. Ntxwgnyoog	72. 5 =	hlais		b. vas cuab ntses
71.34 =	1. hnov	72. 6 =	Ntxwgnyoog, tsis	72.32 =	1. qhovtxhia chaw
	2. totaub		ntseeg, Vajtswv,		qub
	3. ua raws li		Yexus Khetos		2. qhovtxhia chaw
71.35 =	c)	72. 7 =	dob povtseg		tshiab
71.36 =	Zoo siab	72. 8 =	A), C)	72.33 =	1) B

		m 11	,	70:21	
	2) D	73.11 = 73.12 =	c) pab	Zaj 24 74. 1 =	ua timkhawv qhia
	3) A	73.12 =	Vajtswy txojlus,	14. 1 -	Yexus zaj
0.0000000000	4) C	73.13 -	timkhawy, pab	74. 2 =	A)
72.34 =		77 14 -	c)	74. 3 =	a, mus tsev
72.35 =		73.14 =		14. 3 =	b. cov kwytij
	b. paub	73.15 =	pab		
72.36 =	The state of the s	70 17	tour up II and make bour	74. 4 =	a. Petus
72.37 =		73.17 =	kuv ua li cas, pab kuv,		b. tijlaug
	b. cov poov		siab, neej	74. 5 =	
	c. nplej thiab txhauv	73.19 =			b. zov lub tsev rau
	d. hub nyiaj uas faus		qhia tej uas Yexus		txim
	cia		pab nws		c. tsis yog
	e. lub noob zaub		b. tej uas Yexus pab	74. 6 =	Povlauj, Xilas
	f. tus tseb nplej		nws	74. 7 =	a nyob ze
	g. txojlus qhia tshiab		c. tej uas Yexus pab		b. tsis yog
	thiab qub		peb lawm	74. 8 =	a. Atalis
	h. lub povhaum muaj	73.20 =			b. Povlauj, Xilas
	nqis	73.21 =	A), B), C), D)	74. 9 =	a. 1. Petus
72.38 =	Nyob ntawm koj teb	73.22 =	teb ib yam li 73.16		2. Atalis
	li cas los tau, tiamsis	73.23 =	A)		3. Yakaunpaus
	nyai tus B yog nqi uas	73.24 =	a. ua li cas		4. Yauhas
	phim dua)		b. pab		b. xaws tsev ntaub
72.39 =	• b)	73.25 =	ntev dua	74.10 =	taug kev
72.40 =		73.26 =	1. hnov	74.11 =	ib leeg xwb
137	b. hub nyiaj uas faus		2. txhaum, zam txim	74.12 =	a. lub tsev rau txim
	cia		3. siab		b. nws cov kwytij
	c. cov poov	. 73.27 =	a. pab, siab, neej		c. Petus
	d. lub noob zaub		b. ntev dua		d. Filis, taug kev
	e. tejlus qhia tshiab	73.28 =	al	74.13 =	tubtxib saumntuj
	thiab qub		b. 3	74.14 =	275 leej
	f. lub povhaum muaj	73.29 =	A), B), C)	74.15 =	a. Povlauj, Xilas
	ngis	4000	siab, neej		b. 1. Atalis
	udrz	73.31 =	neej, hnov, ua, qhia,		2. Petus
77	7		txhaum, zam, siab,		3. Yakaunpaus
Feem J			siab, neej		4. Yauhas
Zaj 2		73.32 =	b)		c. Ethi-auphias
73. 1	 Vajtswy txojlus 	73.33 =	Yexus Khetos		d. Atalis
73. 2	= b)	73.34 =	b)		e. Povlauj
73. 3	= a. nkoj	73.35 =	a. ntev ntev	74.16 =	a. Filis
	b. tsev	,,,,,	b. pawg		b. Povlauj
	c. kev		c. totaub	74.17 =	tsis pub
73. 4	= A), B), C)	73.36 =		74.18 =	
73. 5	= 1.1	1224	tsis tau los ntseeg	74.19 =	
	2.3		2. ua li cas	74.20 =	a. Mathais
	3.4		3. siab, neej	74.20	b.Yexus
	b. 1. hauv nkoj	73.37 =			c. Mathais
	2. hauv tsev	13.31=	b. pawg		d. Yexus
	3. taug kev		c. totaub		e. sau se, muaj txim
73. 6			d. Vajtswy txojlus	74.21 =	
73. 8		77.70	AVA (5-8) 10 C 10	74.21 =	
73. 9	The state of the s	73.38 =	siab, neej	14.22 -	hmab
73.10					initiati

74.23 =	a. Tsis tau	Zaj 25		75.18 =	B)
	b. Yexus	75. 1 =		75.19 =	C)
74.24 =	a. Txojmoo Zoo	75. 2 =	Contract to the contract of th	75.20 =	a. muaj
	b. txia, txivhmab	75. 3 =			b. tsis muaj coob
74.25 =	tsimnyog	75. 4 =	The real of the state of the st	75.21 =	A), B)
74.28 =			b. tshiab	75.22 =	C)
	hmab	75. 5 =	a. ntseeg Yexus, pawg	75.23 =	E), F), G)
	b. Txojmoo Zoo	4/1/20	ntseeg	75.24 =	B)
74.29 =	a. dej, cawy txiv-		b. ntseeg Yexus, pawg	75.25 =	A), B), D), E)
	hmab		ntseeg tshiab	75.26 =	a. pojntsuam,
	b. tsa Laxalaus sawv	75. 6 =			menyuam ntsuag
74.30 =	Yexus zaj		b. Yudais, Xamalis		nos
74.31 =	Laxalaus		c. Txojmoo Zoo		b. haujlwm
74.32 =	a. Anplaham ib sab	75. 7=	a. Yudais, Xamalis	75.27 =	a. Vajtswv phau
	b. Tubtuag teb		b. tsimtxom		ntawy
74.33 =	a. zoo dua	75. 8 =	nom		b. paub, sib raug zoo
	b. tsis zoo li	75. 9 =	Yudais, Xamalis	75.28 =	A) 4
74.34 =	peb cov uas ntseeg	75.10 =	Ethi-auphias, Afikas		B) 1
74.35 =	a. tsis txawj	75.11 =			C) 3
	b. tsis txawj	75.12 =	a. txim		D) 5
	c. peb cov uas ntseeg		b. Yexus, kay neeg		E) 2
74.36 =	a. tso, sawv hauv		lub siab	75.29 =	a. pehawm Vajtswv
	qhovtuag	75.13 =	a, key tsimtxom		b. Hnub I
	b. tubtxib saumntuj		b. nom	75.30 =	a. hnov
74.37 =	a. tus menyuam		c. xibhwb Povlauj		b. Yexus Khetos tej
	b. tus menyuam	,	d. raug txim		lus
74.38 =	Txojmoo Zoo	75.14 =	a. sib cav, ncaim	75.31 =	1. txhaum, Vajtswv
74.39 =	a. ntaub		b. tsis tsimnyog		lub siab nyiam
	b. tuam		c. 4 leeg	75.32 =	b)
74.40 =	Txojmoo Zoo	75.15 =	a. tsis pom zoo	75.33 =	b)
74.41 =	a. Povlauj, Xilas		b. sib cav	75.34 =	txoj kevcai, Vajtswv
	b. Atalis		c. Xaipas, Xilias,		siab
	c. Filis		Kilikias	75.35 =	c)
	d. Povlauj	75.16 =	a. tsimtxom	75.36 =	A), B), C)
	e. Mathais		b. ntseeg	75.37 =	a. pawg ntseeg
74.42 =	a. rooj tshoob		c. yog toog		b. tsim
	b. tuag		d. raug txim		c. RKT
	c. tsev tshiab		e. sib haum		
	d aub and Valences				

d. pub rau Vajtswy

苗文读本

ZOO TXUJ VAJ 青海省新闻出版局准印证(青)字号(2005)第16号 (限基督教内部销售) 民族印刷厂承印 2005年12月第1版第1次印刷 印数:1-2000 工本费:8.30元