YEXUS LUB NEEJ



Raws li Txojmoo Zoo uas Mathais sau tseg







PHAU 6

NTU SAWV HAUV OHOVTUAG ROV LOS

YEXUS LUB NEEJ



Raws li Txojmoo Zoo uas Mathais sau tseg









NTU SAWV HAUV QHOVTUAG ROV LOS

Theological Education Extension-Part

Hmong Edition

Copyright 2015 Voice Media

info@VM1.global

Web home: www.VM1.global

All rights reserved. No part of the publication may be reproduced, distributed or transmitted in any form or by any means, including photocopying, recording, or other electronic, or mechanical methods, without the prior written permission of the publisher, except in the case of brief quotations embodied in critical reviews and certain other noncommercial uses permitted by copyright law. For permission requests, email the publisher, addressed "Attention: Permission Coordinator," at the address above.

This publication may not be sold, and is for free distribution only.

Rooj Ntawy Kawm Hauv Tsev

Phau ntawv no yuav hais txog Yexus Khetos lub neej raws li Txojmoo zoo uas Mathais teev lus tseg. Peb lub Hauvpaus Koomhaum Hmoob Npativ Qhia Txojmoo zoo, pom zoo txhais thiab npaj tej ntawv no los rau tej neeg kawm Vajtswv txojlus hauv tsev.

Thaum chivthawj luag ua Rooj Ntawv Kawm Hauv Tsev no nyob Amelikas qabteb. Lub Koomhaum uas pib rhawv ntawd muaj npe hu ua "The Cooperation of Seminario por Extension Anglicano, (SEAN), Vina del mar, Chile, South America." Thaum chivthawj luag xub sau ua lus Xapeeniv xwb, tiamsis tomqab no mam li muab txhais ua lus Akiv thiab lwm yam lus rau sawvdaws kawm.

Phau no yog phau 6 uas hais txog Yexus Khetos lub neej. Peb lub hauvpaus Koomhaum Hmoob Npativ pom zoo muab txhais ua lus Hmoob rau ib tsoom Hmoob tsis hais tus laus, tus hluas kawm Vajtswv txojlus kom lawv paub kev qhia txojmoo zoo ib yam nkaus li tej xibhwb uas qhia Vajtswv txojlus.

Yog nej pom ib kab lus twg lossis ib lo lus twg uas tsimnyog yuav tsum kho lossis hloov kom meej dua li qub. Thov nej sau ntawv qhia rau-

Lus Taw Kev

Koj twb kawm phau 5 tag los lawm, nimno koj yuav pib kawm phau 6. Phau no muaj 22 zaj. Peb muab 22 zaj ntawd faib ua tej feem loj raws li hais nramqab no, kom yoojyim rau koj cim thaum koj kawm tej lus hauv phau ntawv no.

Feem A	nyob	sab	7
Feem B	nyob	sab	25
Feem C	nyob	sab	38
Feem D	nyob	sab	49
Feem E	nyob	sab	59
Feem F	nyob	sab	76
Feem G	nyob	sab	93
Feem H	nyob	sab	114
Feem I	nyob	sab	127

Tej zwb zaj ntawd muaj tej lus nug thiab tej qhovchaw rau koj sau lus teb rau. Thaum koj teb tej lus nug tag lawm, koj mam li mus tshuaj xyuas tej lus teb uas peb sau rau tom sab kawg nkaus hauv phau ntawv no. Yog koj sau teb tsis yog qhovtwg, koj cia li rhuav qhov ntawd tawm thiab sau qhov yog rau. Zaj twg koj tsis totaub zoo pestsawg, koj yuav tsum rov qab mus nyeem ob peb lwm kom koj totaub zoo zoo lawm tso, koj mam li kawm zaj tshiab mus ntxiv. Phau ntawv no yog koj tus xibhwb qhia koj, koj yuav tsum ua txhua yam raws nraim li nws qhia koj, lossis kom koj ua. Yog tshuav qhovtwg koj tsis totaub tiag tiag, thaum txog hnub koj mus ntsib tus coj rooj ntawv kawm hauv tsev, koj mam li nug nws.

Txhua zaus uas koj yuav pib kawm, koj yuav tsum nco ntsoov thov Vajtswv pab koj tso, koj mam li pib kawm. Thov Vajtswv tus Ntsujplig pub tswvyim rau koj thiab qhia koj kawm tej lus hauv phau ntawv no.

Koj yuav tsum nco ntsoov hais tias, "Yexus Khetos yog tus yuamsij uas qhib Vajtswv lub txhab tswvyim, thiab kev txawjntse huv tibsi uas Vajtswv muab zais cia lawm." (Khaulauxais 2:3)

TEJ ZAJ LUS HAUV PHAU NTAWV NO

Zaj	Sab
1. Vajtswv tsa Yexus sawv hauv qhovtuag los	8
2. Tej uas qhia rau yus paub hais tias, Vajtswv tsa Yexus sawv hauv qhovtuag	16
3. Tej uas qhia rau yus paub hais tias, Vajtswv tsa Yexus sawv hauv qhovtuag	
4. Yexus sawv, Yexus mus saumntuj, Yexus zaum ntawm Vajtswv sabxis	26
5. Kev ntshai	32
6. Vajtswv txojlus thiab neeg tej kevcai	39
7. Neeg muaj Vajtswv tus yamntxwv.	
8. Neeg ua txhaum	
Cov tubtxib saumntuj thiab dab	54
10. Petus, Lub povzeb thiab Txivplig tus thawj	60
11. Neeg lub neej thiab kev tuag	65
12. Neeg lub cev, Yexus lub cev hloov hlo	71
13. Cov neeg txawj txheev dab	77
	82
15. Kev sib raug zoo.	88
	94
	101
18. Cov neeg Xamalis	
19. Ua txij ua nkawm	
20. Ob niamtxiv	
21. Ib tseneeg	
22. Qhovtxhia chaw	
Tej lus teb	141

RKT Phau 6

Feem A

Thaum koj kawm tas Feem A no tag, koj yuav paub tej uas hais nramqab no: -

- Koj yuav paub nrog cov kawm sib tham txog 10 zaus uas Yexus los rau neeg pom. Koj yuav paub hais tias, Yexus los rau leejtwg pom thiab nws los rau qhovchaw twg. Thiab koj yuav paub hais tias, vim li cas tej no yog tej uas tseemceeb thaum yus qhia Vajtswv txojlus.
- 2. Koj yuav paub 3 qho uas qhia rau yus paub tseeb hais tias, Vajtswv twb tsa Yexus sawv hauv qhovtuag rov qab los lawm tiag. Koj yuav paub qhia rau lwm tus paub hais tias, tsis muaj leejtwg nyiag Yexus lub cev tuag coj mus. Thiab paub qhia hais tias, zaj no tsis yog neeg ua npausuav pom Yexus sawv tau txojsia, yeej muaj neeg pom kiag Yexus tiag.
- Koj yuav paub muab I Kaulithaus 15:14-20 los qhia saib vim li cas yus yuav tsum paub tseeb hais tias, Yexus sawv tau txojsia, nws muaj lub cev thiab tes taw huv tibsi.
- 4. Koj yuav paub 2 co neeg uas hloov siab thaum lawv paub zaj uas Yexus sawv tau txojsia, thiab cov neeg ntawd hloov lawv lub neej li cas. Thiab vim li cas yus qhia tau li ntawd kom lwm tus paub hais tias, Vajtswv twb tsa Yexus sawv hauv qhovtuag rov qab los lawm tiag.

Zaj 1 Vajtswv tsa Yexus sawv hauv qhovtuag los

Hauv phau 6 no koj yuav kawm Yexus ntu neej sawv tau txojsia

126.	Tej zaj hauv Vajtswv phau ntawv uas qhia hais tias, Vajtswv tsa Yexus sawv hauv qhovtuag rov qa los tsis yoojyim teeb raws zaj. Tiamsis thaum peb kawm zaj no peb yuav teeb raws zaj raws li te xibhwb twb ua tib zoo xyuas thiab lawv totaub lawm.
	Nyeem Mathais 28:1-7. Koj yuav tsum noo ntsoov hais tias, zaj uas hais txog ntu sawv tau txojsia twb pib muaj hauv phau Mathais tshooj 28, tomqab ntawd muaj hais ntxiv hauv phau Cov tubtxit mam li hais ntxiv los txog tiam uas peb nyob no.
	Koj cia li teb tej nqi lus nug nramqab no raws li muaj lus qhia hauv Mathais 28, a. Maivliag Madalas mus tom lub ntxa hnub twg?
	1) — Hnub 7
	2) Hnub 1 3) Hnub 2
	b. Nws ib leeg mus xwb lossis muaj lwm tus nrog nws mus?
126. 2	Yog koj xyuas hauv phau <u>Lukas 24:1</u> thiab <u>Malakaus 16:2</u> koj yuav pom hais tias, 2 phau no hais ib yam nkaus li phau Mathais hais, 3 phau no hais tias, Hnub 1 thaum kajntug txoog Maivliag thiab lwm leej lwm tus nrog Maivliag mus tom lub ntxa.
	Malakaus 16:2 qhia hais tias, leejtwg nrog Maivliag Madalas mus tom lub ntxa? 1 (Yakaunpaus niam)
126. 3	Cov pojniam ntawd nga tshuaj tswqab coj mus pleev Yexus lub cev. Thaum lawv pom hais tias, Yexus lub cev tsis nyob hauv lub qhovntxa, Maivliag tib leeg khiav rov qab mus hauv lub nroog Yeluxalees.
	Txojmoo Zoo phau twg qhia hais tias, Maivliag mus qhia Yauhas thiab Petus? Phau
	b. Raws Ii muaj lus qhia hauv <u>Mathais 28</u> hais tias, thaum Maivliag rov qab mus tom Yeluxalees, lwm tus pojniam pom dabtsi?
	c. <u>Lukas 24:4</u> qhia hais tias, cov pojniam pom pestsawg leej tubtxib? leeg
	d. Cov pojniam hnov txojmoo zoo dabtsi? Yexus
126. 4	a. 2 tug tubtxib kom 2 tug pojniam ntawd ua dabtsi? Rov qab mus hauv lub nroog
	b. Nkawy yuav tsum qhia moo zoo rau leejtwg? (Mathais 28:8)
126. 5	Tomqab ntawd ib chim Maivliag, Petus thiab Yauhas tuaj txog lub ntxa.
	a. 2 tug thwjtim mus xyuas lub ntxa, nkawv puas pom Yexus lub cev?
	b. Thaum Petus thiab Yauhas rov qab mus hauv nroog lawm, Maivliag tseem nyob ntawm lub ntxa. Thaum nws saib hauv lub ntxa nws pom dabtsi?
	Twb muaj tej xwm no los lawm tiamsis tseem tsis tau muaj leejtwg pom Yexus txij thaum Vajtswv tsa nws sawv txog lub sijhawm uas lawv cov pom hais tias, Yexus lub cev tsis nyob hauv lub ntxa

lawm.

Nimno peb yuav xyuas 10 zaus uas muaj neeg pom Yexus thaum nws sawv rov qab muaj sia lawm. Peb yuav xyuas saib puas yuav teeb tau tej no raws zaj.

126. 6	Thawj zaug Nyeem Malakaus 16:9. Yexus xub los rau leejtwg pom?
126.	Yauhas tshooj 20 qhia hais txog thawj zaug uas Yexus los rau neeg pom.
	a. Yauhas 20:11 hais txog tus pojniam npe hu li cas?
	 Nws tsis paub hais tias, tus uas nws pom ntawd yog Yexus. Nws xav hais tias, tus ntawd yo leejtwg? (Yauhas 20:15)
	c. Thaum twg Maivliag mam li paub hais tias, tus ntawd yog Yexus? (Yauhas 20:16)
	1) thaum Maivliag pom kiag Yexus
	2) thaum Yexus hais Maivliag lub npe 3) thaum Maivliag kov Yexus lub tw tsho
	Zaum 2
126 8	Nyeem Mathais 28:8-10.
	a. Thaum cov pojniam tabtom khiav rov qab mus tom nroog, nkawv ntsib leejtwg?
	b. Thawj 2 zaug uas Yexus los rau neeg pom yeej yog thaum lub sijhawm twg?
	1) thaum kajntug
	2) yav tsausntuj
	3) thaum hnubqaij
	c. Thawj 2 zaug ntawd phim rau hnub twg? Hnub
126 9	Zaum 3 Peb pom hais tias, thaum Petus thiab Yauhas mus xyuas lub ntxa, nkawv tsis pom Yexus. Tiamsi
	tomqab ntawd Yexus twb los rau ib tug pom nws. Yexus los rau tus twg pom nws raws li 2 nq nramqab no hais -
	a. 1 Kaulithaus 15:5
	b. Lukas 24:34
	0. <u>Luxas 24.34</u>
126.10	Yus paub hais tias, thaum Petus thiab Yauhas xyuas lub ntxa tas, nkawv rov qab mus hauv nroog Yog li ntawd thaum Yexus los rau Petus pom nyaj Petus nyob ze lub nroog
0/11	Zaum 4
26.11	a. Nyeem <u>Lukas 24:13</u> . Muaj pestsawg leej tabtom mus tom ib lub zos ze ze lub nroog Yeluxalees? leeg
	b. 2 tug ntawd ib tug npe hu li cas? (Lukas 24:18)
	c. 2 tug ntawd tabtom mus tom lub zos twg?
	d. Lub zos ntawd nyob nrug deb Yeluxalees pestsawg kilaumev? Yuav luag muaj Kilaumev.
	e. Leejtwg nrog nkawv taug kev mus? (Lukas 24:15)
	c. Leejtwy mog mawy laug key mus: (Lukas 24.13)
26.12	Txawm yog nkawv nrog Yexus sib tham taug kev deb npaum li ntawd los, nkawv tsis paub hair
	tias, tus nrog nkawv mus yog Yexus.
	a. Nyeem Lukas 24:30-31. Yexus ua dabtsi nkawv mam li paub hais tias, yog Yexus? Yexus mual
	los faib rau nkawy noi

				iii da daotsi: 1443 cia ii	_ utawin iikawy mu;	s lawill.
				ijhawm twg? (Lukas 24:29) Yuav	ALEXANDER SERVICES	
	d.	I wb mua	aj zaj xwm no hauv	lub zos twg?		
126.13	Y	og viis rov	nah xviias 4 zang ii	as Yexus los rau neeg pom, yus yua	y noo ntsooy hais tia	e e
120.15				tej tus pojniam pom.	iv neo msoov nais na	3,
	-			Maivliag Madalas pom.		
			Yexus los rau it			
		Zaum Z	r exus ios rau io	o co pojmam pom.		
	h	2 zang to	maah Yexus los ra	u tej txivneej pom.		
	0.		Yexus los rau P			
				Calupas thiab dua ib tug pom.		
		Zaum 4	rexus ios iau K	alupas ultao dua to tug poin.		
126.14	a.			rug nyob tom lub zos Ema-us thaum	yav tsausntuj los, hn	no ntawd
	h	nkawy iso	em tawm mus quo	ovtwg thiab? (Lukas 24:33)	Lilan	
	0.	2 tue etc.	us kotaw pestsawg	kilaumev? Yuav luag muaj	Kilaumev.	
	C.	2 tug ntav	vd 1 tug npe hu li c	as?		
126.15	V.	lunge think	dua ib tua cause ka	ev thaum yav tsausntuj mus kotaw yı	nay luag 11 kilanmay	tai zaum
120.13				hauv lub nroog Yeluxalees.	iav idag i i kiladinev,	tej zaum
				hais tias, nkawy twb pom Yexus la		
	a.	INKAWY III	us quia rau reejiwg	thats tias, fixawy two point rexus ta	wiii: (Lukas 24:33)_	
	h	Cov thwit	im chia rau Kaluna	s nkawy paub hais tias, Yexus twb l	loc ran	lawm
	U.	thiab.	iii qina tau Katupa	is likawy pado hais has, Texus two l	105 Tau	lawiii
		unao.				
126 16	w	י עווא דייט		as Yexus los rau neeg pom.		
120.10		, , , , , , , , , , , , , , , , , , , ,	quo Ajuas i zaug u	and the second s		
	Th	aum kaintu	g			
				pom ze ntawm lub ntx	a.	
			s los rau cov			
	To	mqab ntaw	d			
	4	3. Yexus	s los rau	pom.		
				man iş miller ekli belike eti il yelif		
	Th	aum yuav t	sausntuj			
		4. Yexus	los rau	thiab dua ib tug pom t	haum nkawy tabtom	taug kev
			em lub zos			2.400.00
		um 5				
126.17				nrog Yexus cov thwjtim sib tham		dabtsi?
	(Lu	ikas 24:36)	4	los sawv hauv lawv nruabnrab		
126.18			s 20:24-25.	1. 首都不可能上步建筑。18.		
	a.	Thaum Ye	exus los rau cov the	wjtim pom, tus thwjtim twg tsis nro	g lawv nyob ua ke?	
			and a decade	for figure with All Land Land		1 1 1
	b.	Thaum co	v thwjtim qhia rau	tus thwjtim ntawd paub hais tias, tv	vb muaj xwm dabts	lawm,

	tus ntawd xav li cas? Nws			
	c. Tus thwjtim ntawd hais tias, nws yuav tsum pom dabtsi nws thiaj ntseeg? Lub			
126.19	Kalupas nkawv tawm hauv lub zos Ema-us rov qab mus tom Yeluxalees thaum yav tsausntuj. Yos li ntawd zaum 5 uas Yexus los rau neeg pom, yog lub sijhawm twg? a) Thaum kajntug txoog hnub uas Vajtswv tsa Yexus sawv b) Hnub uas Vajtswv tsa Yexus sawv thaum ib tag hmo c) Hnub uas Vajtswv tsa Yexus sawv thaum hnubqaij			
126.20	Nimno peb yuav rov qab xyuas thawj 5 zaug uas Yexus los rau neeg pom.			
	Thaum kaintug -			
	1pom Yexus ze lub			
	Cov pom Yexus tom kev mus hauv nroog.			
	Tomgab ntawd			
	3pom Yexus			
	Thaum yuav tsausntuj			
	4 thiab dua ib tug pom Yexus tom txojkev mus pem			
	Yuav luag ib tag hmo			
	5. Covpom Yexus hauv			
126 21	Pokasay tana ana atau kaisti tik kaik ak Vana la			
120.21	Peb yuav tsum nco ntsoov hais tias, tib hnub xwb Yexus los rau neeg pom nws 5 zaug. a. Hnub ntawd yog hnub twg? Hnub			
	b. 5 zaug ntawd Yexus los rau neeg pom ze lub nroog hauv lub xeev			
	Tame (
	Zaum 6 Nyeem Yauhas 20:26-28.			
	a. Yexus los rau neeg pom 5 zaug lawm. Tomqab ntawd hov ntev Yexus mam li los rau lwm tus			
	pom?			
	b. Zaum no muaj ib tug nyob ntawd uas zaum i tsis nrog cov thwjtim nyob ua ke. Tus thwjtim ntawd yog leejtwg?			
	c. Yexus ua li cas kom Thaumas paub tseeb hais tias, Vajtswv tsa Yexus sawv hauv qhovtuag rov qab los tiag? Yexus kom Thaumas los xuas Yexus lub thiab xuas Yexus			
	d. Thaumas hais li cas rau Yexus? Koj yog kuv tus thiab yog kuv tus			
26.22	Varue los seu con thuritim com source 5 thick source 6			
	Yexus los rau cov thwjtim pom zaum 5 thiab zaum 6. a. 2 zaug ntawd cov thwjtim pom Yexus hauv lub nroog			
	b. Zaum 5 cov thwjtim pom Yexus, tomqab ntawd hnub lawv mam li pom nws dua ib zaug			
	ntxiv.			
	c. Zaum 5 ntawd tsis nrog cov thwjtim nyob ua ke.			
	d. Zaum 6 nrog cov thwjtim nyob ua ke.			

126.24	a. Tib hnub xwb Yexus los rau neeg pom 4 zaug. Hnub ntawd yog hnub hnub uas Vajtswv tsa Yexus sawv hauv qhovtuag rov qab los.
	b. Tomqab ntawd hnub Yexus los rau cov thwjtim pom ib zaug ntxiv. Hnub ntawd yog hnub l thiab.
126.25	a. 6 zaus uas Yexus los rau neeg pom los ze lossis los hauv lub nroog
	b. Zaum 5 thiab zaum 6 Yexus los rau nws cov pom.
	Zaum 7
126.26	Thawj 6 zaus uas Yexus los rau neeg pom nws, nws los ze lossis los hauv lub nroog Yeluxalees. Tomqab ntawd muaj 2 zaug Yexus los rau neeg pom pem qaumteb. Nyeem <u>Mathais 28:7</u> . Yexus los rau neeg pom nws hauv lub xeev twg?
126.27	Nyeem Yauhas 21:1-6.
	a. Thaum Yexus los rau cov thwjtim pom nws, muaj cov thwjtim pestsawg leej nyob ua ke?
	b. Lawv mus ua dabtsi?
	c. Lawv muab ntses qhovtwg? Hiavtxwv (muaj dua lub npe Kalilais)
	d. Yexus ua txujci dabtsi lawv thiaj paub hais tias, Yog Yexus. Yexus ua rau lawvkawg li.
	e. Muaj zaj xwm no thaum lub sijhawm twg?
126.28	Tus thwjtim uas Yexus hlub yog Yauhas ntag. Yauhas thiab Petus 2 leeg nrog lwm tus thwjtim mus ntaus ntses. a. Petus thiab Yauhas, tus twg xub paub hais tias, tus txivneej uas sawv tim ntug dej yog Yexus?
	b. Petus ua dabtsi?
	Zaum 8
126.29	Nyeem Mathais 28:16-20.
	a. Yexus qhia cov thwjtim kom lawv tawm mus ua Vajtswv txoj haujlwm. Zaum no Yexus los rau cov thwjtim pom qhovtwg? Ib lub roob pem
	b. Tej zaum lub sijhawm no phim rau lub sijhawm uas hais hauv 1 Kaulithaus 15:6. Yog muaj li no tiag, yus thiaj totaub hais tias, zaum 8 no Yexus los rau leej pom.
	c. Koj cia li sau tej lus uas Yexus hais thaum Yexus tsa cov thwjtim mus ua Vajtswv txoj haujlwm raws li hais hauv <u>Mathais 28:19-20</u> .
126.30	a. Zaum 7 thiab zaum 8, Yexus los rau neeg pom hauv lub xeev
	b. Zaum 7 yog thaum cov thwjtim ntses hauv hiavtxwv
	c. Zaum 8 yog thaum Yexus los rau pem tsa cov thwjtim ua Vajswv txoj haujlwm (tej zaum muaj 500 leej ntxiv nyob ntawd).
	Zaum 9
126.31	Thaum Yexus los rau 500 leej pom raws li muaj lus hais hauv 1 Kaulithaus 15:6 yus tsis paub tseeb

	hais tias, thaum ntawd cov neeg ntawd nyob qhovtwg tiag. Yus tsuas paub hais tias, Yexus los rau 500 leej pom xwb. 1 Kaulithaus 15:7 qhia hais tias, Yexus los rau thiab cov sawvdaws pom.				
	Zaum 10				
126.3	Yexus los rau cov tubtxib pom ib zaug ntxiv.				
	a. Zaum no muaj zaj xwm dabtsi? (CT 1:9) Vajtswv coj Yexus				
	b. Nyeem Lukas 24:50. Thaum muaj zaj xwm no Yexus nyob qhovtwg? Lub zos				
	c. Yus thiaj paub hais tias, twb muaj zaj xwm no pem roob				
	d. Lub chaw ntawd nyob hauv lub xeev twg? Lub xeev				
	e. Lub chaw ntawd nyob ze lub nroog twg?				
126.3	Zaum 8 thiab zaum 10, neeg xav hais tias, yog tib lub sijhawm tiamsis tsis yog li lawv xav yeej muaj nyias lub sijhawm.	v, nyias			
	a. Thaum Yexus los tsa cov tubtxib tawm mus ua Vajtswv txoj haujlwm, Yexus los rau qh Ib lub pem lub xeev				
	b. Zaum 10 Vajtswv coj Yexus mus saumntuj. Muaj zaj xwm no qhovtwg? Saum lub roze lub zos Npethanias hauv lub xeev				
126.34	Yus muab tej zaj hauv 4 phau <u>Txoimoo Zoo</u> thiab <u>1 Kaulithaus 15</u> los sib piv, yus thiaj pa tias, thaum Vajtswy tsa Yexus sawy hauv qhoytuag rov qab los lawm, Yexus los rau neepestsawg zaus, nws los rau neeg pom qhoytwg li ub li no.				
	Yus paub hais tias, thaum yus qhia txojkev dim txim yus tsis qhia hais txog Yexus txojkesaum ntoo khaublig xwb, yus qhia txog qhov uas Vajtswv tsa Yexus sawv thiab. Xibhwb Fqhia 2 zaj no hauv 1 Kaulithaus 15:3-4. a. Yexus Khetos tuag				
	b. Tomqab ntawd 3 hnub Vajtswv tsa nws rov q	ab los.			
126.35	Koj cia li nyeem tej nqi nramqab no koj mam li sau hais tias, nqi twg phim rau zaj uas Yexu zaj twg phim rau zaj uas Yexus sawv.	s tuag,			
	L CT 2:32 Kev				
	o. CT 4:2 Kev				
	CT 4:33 Kev				
126.36	Thaum cov tubtxib qhia Txojmoo Zoo, lawv qhia hais txog Yexus txojkev tuag thiab txojkev sawv huv tibsi. Koj cia li sau kom tej lus nramqab tiav.				
	haum kaintug txoog				
	1pom Yexus ze lub ntxa.				
	Cov pom Yexus tom kev mus hauv nroog.				
	omqab ntawd				
	3pom Yexus.				
	haum yuav tsausntuj 4 thiab dua ib tug pom Yexus tom txojkev mus pem				

	luag ib tag hmo Cov thwitim pom Yexus hauv	Polylogiczy Pap P
	ab ntawd 7 hnub	investory army of that filler
	Cov thwjtim thiab	pom Yexus.
Pem lu	b xeev Kalilais	
7.	7 leej thwjtim pom Yexus thaum lawv ntaus	ntses hauv lub xeev
8.	Cov thwjtim pom Yexus pem ib lubua Vajtswv txoj haujlwm.	thaum Yexus tsa lawy tawm mu
Tsis m	uaj leejtwg paub qhovchaw twg	
	thiab cov thwjtim sawvd	aws pom Yexus.
Zaum	kawg nkaus	
	Thaum Vajtswv coj Yexus mus saumntuj cov lub zos Npethanias.	thwjtim nyob pem lub roob ze

Koj cia li npaj zaj no cia mam li nrog cov kawm sib tham saib nej puas paub siv zaj uas Vajtswv tsa Yexus sawv thaum nej qhia Txojmoo Zoo. Zaj no tseemceeb li cas? Thiab nej cia li xyaum qhia rau lwm tus hais txog txhua zaus uas Yexus los rau neeg pom.

Tej lus twv Zaj 1

	Hnub uas Vajtswv tsa Yexus sawv hauv qhovtuag phim rau hnub twg?
1	2. Koj cia li sau 6 zaus uas Yexus los rau neeg pom ze lossis hauv lub nroog Yeluxalees.
	1
	2.
	3.
	5. 6.
3	. Muaj ib zaug Yexus los rau neeg pom tiamsis peb tsis paub hais tias, thaum ntawd Yexus los lu sijhawm twg lossis nws los rau thaj chaw twg. Zaum ntawd yog zaum twg?
4	. Muaj 2 zaug Yexus los rau neeg pom hauv lub xeev Kalilais. Koj cia li sau hais tias, Yexus los rau qhovtwg thiab leejtwg pom nws - 1
5.	Muaj xwm dabtsi zaum kawg nkaus uas neeg pom Yexus hauv ntiajteb no?
6.	Tus uas xub xub pom Yexus thaum Vajtswv tsa Yexus sawv hauv qhovtuag yog leejtwg?
7.	Yexus los rau neeg pom 2 zaug hauv chav tsev txheej saud.
	a. Yexus los zaum 1 rau qhov ntawd, tomqab ntawd pestsawg hnub mam li los zaum 2?
	b. Zaum I ntawd tus twg tsis nrog cov thwjtim nyob?

Zaj 2 Tej uas qhia rau yus paub tseeb hais tias, Vajtswv tsa Yexus sawv

Feem 1

127. 1	Thawj qho uas qhia rau yus paub hais tias, Vajtswv twb tsa Yexus sawv hauv qhovtuag tiag, yog qhov uas Yexus lub cev tsis nyob hauv lub qhovntxa lawm. Leejtwg xub pom li ntawd?		
127. 2	Qhov uas Yexus lub tsis nyob hauv lub ntxa qhia rau yus paub hais tias, Vajtswv twb tsa Yexus sawv tiag.		
127. 3	Muaj qee leej xav hais tias, muaj neeg nyiag kev tuaj kwv Yexus lub cev mus tso rau lwm qhov. Yog muaj neeg ua li ntawd tiag yeej yuav yog cov neeg Yudais kwv mus.		
127. 4	Peb cov ntseeg paub tseeb hais tias, qhov uas Vajtswv tsa Yexus sawv hauv qhovtuag rov qab los yog qhov uas tseemceeb heev. Yog Yexus cia li tuag mus, Vajtswv tsis tsa nws sawv, yeej yuav tsis muaj cov ntseeg hauv ntiajteb no zoo li niajhnub nimno muaj.		
	Nyeem CT 4:2-3, 18. Cov neeg Yudais cov thawj xav li cas thaum lawv hnov cov thwjtim qhia hais tias, Yexus twb sawv hauv qhovtuag lawm?		
	a) lawv chim		
	b) lawy zoo siab		
	c) lawv tsis quavntsej		
127. 5	Yog cov neeg Yudais cov thawj kwv Yexus lub cev mus tiag, lawv yeej yuav coj tuaj rau cov pejxeem pom. Sawvdaws yuav xav li cas?		
	a) Neeg coob coob yuav los ntseeg Yexus.		
	b) Sawvdaws yuav paub tseeb hais tias, tsis muaj raws li cov thwjtim qhia.		
	c) Sawvdaws yuav pehawm Yexus lub cev tuag.		
127. 6	Yog tiag, yog cov thawj coj Yexus lub cev tuag rau sawvdaws saib, sawvdaws yuav paub tseeb hais tias, cov thwjtim dag xwb. Qhovtseeb cov thawj xav kom sawvdaws tsis txhob ntseeg tej uas cov thwjtim hais tiamsis lawv tsis coj Yexus lub cev tuag rau sawvdaws saib. Vim li cas lawv tsis coj tuaj?		
	a) lawv tsis xav ua rau cov thwjtim tu siab		
	b) lawv ntshai cov nomtswv Loo nyob tsam muaj kev kubntxhov		
	c) lawv nrhiav tsis tau Yexus lub cev tuag		
127. 7	Vim li cas yus paub hais tias, cov neeg Yudais cov thawj nrhiav tsis tau Yexus lub cev tuag? Rau qhov yog lawv nrhiav tau, lawv yeej yuav coj los rau sawvdaws saib, sawvdaws thiaj yuav paub hais tias, cov thwjtim xwb.		
127. 8	a. Thawi qhov uas qhia rau yus paub tseeb hais tias, Vajtswv twb tsa Yexus sawv hauv qhovtuag rov qab los yog dabtsi? tsis nyob hauv		
	b. Cov neeg twg yuav xav nyiag Yexus lub cev coj mus? Cov neeg		

	c.	Vim li cas yus paub hais tias, cov neeg ntawd tsis tau nyiag Yexus lub cev? Rau qhov yog lawv nyiag tiag lawv yeej yuav
127. 9	ua ku	uaj qee leej hais tias, tej zaum tubsab nyiag Yexus lub cev coj mus. Tiam ntawd yeej muaj tubsab li ntawd, tiamsis tubsab tsis nyiag tus twg lub cev tuag, tubsab nrhiav saib puas muaj nyiaj muaj b faus nrog tus neeg tuag ua ke tubsab mam li nyiag tej ntawd.
		Yog tubsab pom hais tias, tsis muaj nyiaj kub faus hauv Yexus lub ntxa, tubsab puas yuav nyiag Yexus lub cev?
	b.	Tej zaum tej ntaub mag uas qhwv Yexus lub cev muaj nqi tiamsis tubsab puas nyiag?
	c.	Yog tubsab tsis nyiag tej ntaub mag, tubsab puas yuav nyiag Yexus lub cev tuag?
	d.	Yus paub hais tias, yog tubsab nyiag Yexus lub cev mus -
		tubsab yuav nyiag ntaub mag thiab cia Yexus lub cev nws nyob nws li tubsab yeej yuav nyiag Yexus lub cev xwb xwb li
		3) tubsab yuav nyiag Yexus lub cev thiab cia ntaub mag nws nyob nws li.
127.10	a.	Yog cov neeg nyiag Yexus lub cev lawv yeej yuav coj mus rau
	b.	Tubsab yeej yuav nyiag daimtubsab yuav tsis nyiag
127.11	a.	aj qee leej xav hais tias, yog Yexus cov thwjtim nyiag Yexus lub cev. Yog cov thwjtim nyiag Yexus lub cev, lawv puas yuav cia siab ntsoov hais tias, Vajtswv twb tsa Yexus sawv. Lawv Lawv yeej cia siab ntsoov hais tias, Vajswv twb tsa Yexus sawv, yog li ntawd yus paub tseeb hais tias, lawv tsiscoj mus.
		pagetter and large year traversy called the Viscous ST Care of
127.12		s paub hais tias, Yexus cov thwitim tsis tau nyiag Yexus lub cev coj mus rau qhov -
		lawv tsis cia siab hais tias, Vajtswv tsa Yexus sawv
		lawv cia siab ntsoov hais tias, Vajtswv twb tsa Yexus sawv lawm
	c)	lawv tsis tau hnov xov hais tias, Yexus twb sawv lawm.
127.13	lwr hai: tsin	zaum yuav muaj neeg hais tias, cov thwjtim dag xwb, lawv yeej kwv Yexus lub cev mus zais rau n qhov lawm. Koj cia li ua tib zoo nyeem tej nqi nramqab no saib nqi twg qhia rau yus paub tias, vim cov thwjtim qhia hais txog Yexus txojkev sawv hauv qhovtuag, lawv thiaj raug kev ntxom thiab raug kev ploj kev tuag thiab.
		CT 2:46 CT 4:2-3
		CT 5 20 22 40
	d)	C1 3:30-33, 40 CT 7:56-60
	pau a) b)	wm yog muaj neeg tsimtxom cov thwjtim los, lawv tsis khuvxim lawv txojsia rau qhov lawv b tseeb hais tias, Vajtswv twb tsa Yexus sawv tiag. Qhov no laub qhia rau yus paub hais tias, cov thwjtim tsis cia siab hais tias, muaj li no tiag lawv tsuas hais xwb lawv yeej tsis ntseeg zaj no
	c)	lawv cia siab ntsoov hais tias, muaj raws li lawv qhia luag.

127.1	5 Yog cov thwjtim tsis cia siab ntsoov hais tias, Vajtswv twb tsa Yexus sawv tiag, lawv yeej yuav ua li cas?
	a) lawv yuav nyob twjywm nyob tsam muaj neeg tsimtxom lawv
	b) lawv yuav tsis khuvxim lawv txojsia
	c) lawv yuav tawm mus qhia Txojmoo Zoo mus tag lawv simneej
127.16	6 Cov thwjtim mus qhia Txojmoo Zoo, lawv yeej tsis khuvxim lawv txojsia rau qhov lawv cia siab ntsoov hais tias, Vajtswv twb tsa Yexus sawv hauv qhovtuag rov qab los lawm. Txawm yog cov thwjtim muaj qee leej raug luag muab tua povtseg los yog, muaj qee leej raug luag tsimtxom los yog, cov thwjtim tawm mus qhia Txojmoo Zoo, lawv tsis khuxim
127.17	Vajtswv txojlus qhia tseeb hais tias, Yexus lub cev tsis nyob hauv lub ntxa lawm. <u>Ohov 2</u> uas qhia rau yus paub tseeb hais tias, Vajtswv twb tsa Yexus sawv tiag, yog qhov uas Yexus los rau ntau leej pom. Nimno yus tsis hais txog Yexus lub cev tuag, yus hais txog Yexus, tus uas muaj nyob.
127.18	Koj cia li sau 2 qho uas qhia rau yus paub hais tias, Vajtswv twb tsa Yexus sawv hauv qhovtuag tiag.
	1. Yexus tsis nyob hauv lub
	2. Yexus tus uas muaj nyob twb los rau
	ib tug xyw. Muaj qee leej xav mus xav los hauv lawv lub siab hais tias, lawv pom ib yam dabtsi, tiamsis qhov tseemceeb lawv qhovmuag yeej tsis pom dabtsi.
	Nyeem <u>Lukas 24:39-40</u> .
	a. Yexus, tus uas sawv tau txojsia hais kom cov thwjtim ua dabtsi?Yexus.
	b. Vim li cas Yexus kom lawv ua li ntawd? Kom lawv paub hais tias, nws tsis yog nws tsis yog xyw.
	c. Cov thwjtim pom Yexus lub cev thiab tes taw huv tibsi, lawv thiaj paub hais tias, Yexus tsis yog dab. Thaum Vajtswy tsa Yexus sawv hauv qhovtuag -
	1) Yexus tsis muaj cev nqaij
	2) Yexus muaj cev nqaij thiab tes taw huv tibsi
	3) Cov thwjtim yeej tsis pom Yexus, lawv ua npausuav xwb.
127.20	Nyeem Yauhas 20:27-28. Yexus kom Thaumas ua dabtsi?
	a) txav mus deb mentsis
	b) cia li nco ntsoov hais tias, thaum Yexus tseem ua neej nyob nws zoo li cas
	c) cev tes xuas Yexus lub xibteg thiab cev tes xuas lub qhov ntawm Yexus sab tav.
127.21	Yog dabtsi qhia rau cov thwjtim paub tseeb hais tias, Yexus sawv tau txojsia, nws tsis ua dab lossis
	ua xyw.
	a) Cov thwjtim cev tes kov Yexus
	b) Muaj lwm tus qhia rau cov thwjtim hais tias, lawv pom Yexus
	c) Cov thwjtim ntseeg tej uas cov pojniam qhia lawv.

127.22	Ye Po	yeem I Kaulithaus 15:6. Xibhwb Povlauj qhia hais tias, muaj 500 tawm leej pom Yexus thaum exus sawv tau txojsia lawm. Thiab cov neeg ntawd muaj coob leej tseem nyob thaum xibhwb ovlauj sau nws tsab ntawv. Vim li cas Povlauj hais li ntawd? Nws xav kom cov ntseeg pauk is tias, tej neeg uas pom Yexus rov qab muaj
127.23	tia nv tia	nov uas 500 tawm leej tib txhij pom Yexus, qhov ntawd tseemceeb heev. Yog muaj tib leeg hais is, nws pom Yexus, yus xav hais tias, tej zaum nws dag lossis nws tsis ua tib zoo saib zoo zoo ve thiaj xav hais tias, yog Yexus. Yog muaj 2 leeg hais tias, nkawv pom Yexus, yus yuav xav hais s, tej zaum muaj raws li nkawv pom tiag. Tiamsis yog muaj 500 tawm leej nyob ua ke thiab wvdaws puavleej pom Yexus, yog li ntawd yus paub tseeb hais tias, muaj li lawv hais tiag.
	Co	ov thwjtim paub tseeb hais tias, Vajtswv twb tsa Yexus sawv hauv qhovtuag tiag rau qhov.
	1.	Lawy qhoymuag pom Yexus thiab lawy cev tes nws.
	2.	Muajtawm leej tib txhij pom Yexus.
127.24	a.	Yus ua li cas paub hais tias, cov thwjtim qhia hais txog zaj uas Yexus los rau lawv pom, lawv yeej tsis dag? Yus paub rau qhov cov thwjtim cia siab ntsoov hais tias, Yexus twb sawv tau lawm.
	b.	Yus yuav ua li cas paub hais tias, lawv cia siab ntsoov li ntawd? Rau qhov txawm yog muaj neeg tsimtxom lawv thaum lawv qhia zaj uas Yexus sawv tau txojsia los, lawv tsis
	c.	Vim li cas yus paub hais tias, tus uas cov thwjtim pom yeej tsis yog dab lossis yog xyw? 1. Cov thwjtim thiab lawv
		2. Muaj
	Pal	b neeg uas coj raws li Haujsam txoj kevcai thiab Hidus txoj kevcai lawv hais tias, tej neeg uas

Pab neeg uas coj raws li Haujsam txoj kevcai thiab Hidus txoj kevcai lawv hais tias, tej neeg uas tuag lawm yuav rov qab muaj sia nyob. Cov neeg uas ua lub neej zoo thaum lawv tseem nyob hauv ntiajteb no, thaum lawv tuag lawm, lawv yuav rov qab muaj sia nyob thiab lawv yuav ua neeg uas tseemceeb dua li qhov qub. Cov neeg uas muaj siab phem, thaum lawv tuag mus, lawv yuav rov qab muaj sia nyob tiamsis lawv yuav ua neeg phem dua li qub lossis lawv yuav rov qab los ua tsiaj.

Nyeem <u>Hinplus 9:27</u>. Nqi no puas qhia li Haujsam thiab Hidus txoj kevcai qhia. Cov neeg uas tuag lawm lawv puas yuav rov qab ua neej nyob lossis ua tsiaj hauv ntiajteb no? Thaum Yexus tuag lawm nws puas rov qab muaj sia li uas cov neeg ntawd hais, lossis qhov uas Yexus sawv tau txojsia puas txawv li lawv qhia?

Koj cia li npaj zaj no cia mam li mus nrog cov kawm sib tham.

Tej lus twv Zaj 2

1.	Koj cia li sau 2 qho uas qhia rau yus paub tseeb hais tias, Vajtswv twb tsa Yexus sawv hauv qhovtuag tiag.
2.	Koj cia li sau 3 co neeg uas sawvdaws xav hais tias, nyaj lawv nyiag Yexus lub cev tuag coj mus. Thiab koj cia li sau ob peb los lus qhia hais tias, vim li cas lawv tsis tau ua li ntawd. 1.
	2.
	3.
3.	Cov thwitim cia siab ntsoov hais tias, Vajtswv twb tsa Yexus sawv hauv qhovtuag rov qab los tiag. Vim li cas yus paub li no?
4.	Koj cia li sau 2 qho uas qhia rau yus paub hais tias, cov thwjtim pom Yexus tiag, lawv tsis pom dab lossis xyw. 1. 2.
5.	Vim li cas yus paub tseeb hais tias, cov thwjtim hais txog zaj uas Yexus los rau lawv pom, lawv hais tseeb xwb lawv tsis dag?
	The second of th

Zaj 3 Tej uas qhia rau yus paub hais tias, Vajtswv tsa Yexus sawv hauv qhovtuag

Feem 2

128. 1	1 Qhov 3 uas qhia rau yus paub hais tias, Vajtswv twb tsa Yexus sawv hauv qhovtuag rov qab los tiag yog qhov uas neeg coob coob hloov lawv lub siab thaum lawv paub zaj no.
	Koj cia li sau 3 qho uas qhia rau yus paub hais tias, Yexus sawv tau txojsia. 1. Yexus lub cev tuag tsis nyob hauv lawm.
	2.
	3. Neeg coob coob thaum lawv paub zaj no.
128. 2	Nyeem Mathais 26:56, 74 thiab CT 2:14, 4:19, 31. Tej zaj no hais txog tej xwm uas xub muaj thaum Yexus tseem tsis tau sawv, thiab thaum Yexus sawv lawm. Thaum cov neeg uas sau nramqab no hnov zaj uas Yexus sawv tau txojsia cov twg hloov siab?
	a) cov thwjtim
	b) cov Falixais
	c) cov neeg Loo
128. 3	Nqi twg nramqab no qhia hais tias, cov thwjtim yog neeg zoo li cas thaum lawv tseem tsis tau paub hais tias, Vajtswv tsa Yexus sawv hauv qhovtuag rov qab los.
	a) cov thwjtim muaj siab tawv tawm mus qhia Txojmoo Zoo
	b) cov thwjtim niajhnub ntshai
128. 4	Yus pom hais tias, thaum cov thujtim paub hais tias, Yexus twb sawv tau txojsia lawm, tomqab ntawd lawv muaj siab tawv tawm mus qhia Txojmoo Zoo. a. Yog cov thujtim tsis tau pom kiag Yexus thaum Yexus sawv tau txojsia, cov thujtim puas yuav muaj siab tawv qhia Txojmoo Zoo?
	b. Cov thwjtim khiav thaum neeg tuaj ntes Yexus hauv lub vaj Khexemanes, tiamsis thaum lawv paub hais tias, Yexus twb sawv tau txojsia lawm lawv muaj siab tawv mus qhia Txojmoo Zoo. Vim li cas lawv hloov siab li ntawd?
	1) vim lawv yeej tsis pom Yexus thaum Yexus sawv tau txojsia
	2) vim lawv ua npausuav pom Yexus
	3) vim lawv lub qhovmuag twb pom kiag Yexus thaum Yexus sawv tau txojsia
128. 5	Muaj lwm leej lwm tus hloov siab thaum lawv hnov hais tias, Yexus twb sawv tau txojsia lawm. Nyeem CT 2:41, 4:4. Cov neeg twg hloov siab?
	a) Muaj ntau leej thuam cov thwjtim thaum lawy qhia zaj no
	b) Muaj ntau leej los ntseeg Yexus
	2 co neeg uas sau nramqab no puavleej hloov siab thaum lawv paub hais tias, Yexus twb sawv tau txojsia lawm.
	a. Cov thwjtim muaj tawm mus qhia Txojmoo Zoo.
	b. Muaj ntau leej los
128. 7	a. Luag muab Yexus lub cev tuag faus qhovtwg? Ze lub nroog

	b. Yuav luag txhua zaus uas Yexus los rau neeg pom nws, nws los ze lub nroog twg? c. Thawj pab neeg uas los ntseeg Yexus lawv nyob qhovtwg?
128. 8	Cov neeg coob coob uas los ntseeg hauv lub nroog Yeluxalees - a) lawv txawj paub hais tias, zaj uas Yexus sawv tau txojsia puas tseeb lossis tsis tseet b) lawv yuav nrhiav tsis tau leejtwg uas yuav paub tseeb hais tias, Yexus sawv tau txojsi tiag lossis tsis sawv c) Hauv lub nroog tsis muaj leejtwg paub hais tias, Yexus sawv tau txojsia.
128. 9	Qhov no yog ib qhov tseemceeb. Cov neeg coob coob los ntseeg Yexus hauv Yeluxalees uas yog qhovchaw uas ntau leej paub thiab pom Yexus thaum Yexus los rau neeg pom. Yus thiaj totaub hais tias, cov neeg uas los ntseeg Yexus, lawv twb ua tib zoo xyuas zaj no huv tibsi lawv mam li los ntseeg. Tej zaum cov neeg ntawd nrog cov neeg uas twb Yexus sib tham lawv mam li los ntseeg.
128.10	Cov neeg uas nyob hauv lub nroog Yeluxalees nyaj lawv xyuas zaj no txhij txhua lawv thiaj los
128.11	a. Koj cia li sau 2 co neeg uas hloov siab thaum lawv hnov hais tias, Yexus sawv tau txojsia, thiab lawv lub neej hloov li cas. 1. Cov thwitim tsis lawm, lawv ua siab tawv tawm mus qhia Txojmoo Zoo. 2. Cov neeg coob coob los b. Qhov uas neeg hloov siab li ntawd yeej yog ib qho tseemceeb. Cov neeg uas los ntseeg hauv lub nroog, lawv yoojyim nrhiav tej uas yuav qhia zaj no rau lawv, tsis hais nrog tej neeg uas pom Yexus sib tham los yog, lawv pom cov thwitim uas muaj siab tawv qhia Txojmoo Zoo los yog. Qhov uas neeg coob coob hloov siab li ntawd qhia rau yus paub tseeb hais tias, Yexus twb sawv tau txojsia lawm. Tsis yog li ntawd, txij thaum ntawd los txog niajhnub nimno muaj ntau txhiab ntau vam neeg los ntseeg Yexus thiab lawv coj lawv lub neej tsis zoo li qub lawm. Peb cov yuav tsum ua tib zoo xyuas yus lub siab thiab yus lub neej saib puas hloov tiag. Qhov uas yus ua yus lub neej tsis zoo li qub lawm, yeej yuav qhia rau lwm leej lwm tus paub hais tias, Yexus tus uas sawv tau txojsia nrog nraim yus nyob.
	Koj cia li sau 3 qho tseemceeb uas qhia tseeb tseeb hais tias, Vajtswv twb tsa Yexus sawv hauv qhovtuag rov qab los tiag. 1
	Niajhnub nimno muaj tej neeg uas qhia hais tias, Vajtswv tsis tau tsa Yexus sawv hauv qhovtuag rov qab los tiag. Lawv nyiam nloog Yexus zaj thiab tiamsis lawv hais tias, qhov uas Yexus sawv lossis tsis sawv qhov ntawd tsis tseemceeb. Tiamsis tej uas lawv hais yeej tsis raws li Vajtswv txojlus hais.

Nyeem <u>1 Kaulithaus 15:14-20</u>. Thaum tiam uas Xibhwb Povlauj ua Vajtswv txoj haujlwm yeej muaj neeg tsis ntseeg hais tias, Vajtswv tsa Yexus sawv hauv qhovtuag rov qab los. Povlauj muab tej

		awy nais ios quia rau lawy paub hais tias, lawy xay yuamkey. Koj cia li sau k qab no tiay.	com tej nqi
	<u>Nqi 14</u> .	4. Yog Vajtswv tsis tau tsa Yexus Khetos sawv hauv qhovtuag rov qab los tiag, cais qhia thiab tej uas nej ntseeg puavleej tsis muaj hauvpaus hauvntsis li.	tej uas peb
	<u>Ngi 15</u> .	 Tsis yog li ntawd xwb sawvdaws yeej yuav pom hais tias, pcb qhia Vajtswv zaj qhov peb qhia hais tias, Vajtswv tsa Yexus sawv hauv qhovtuag rov qab los. 	rau
	<u>Ngi 17</u> .	 Yog Vajtswv tsis tau tsa Yexus Khetos sawv rov qab los, nej kev ntseeg yee nujnqis dabtsi hlo li nej tseem muaj 	j tsis muaj
	Nqi 18.	8. Thiab cov ntseeg uas twb tuag lawm lawv yuav cia li xwb	los pauj.
128.14	Tej zaj u lawm yu	j uas peb cov ntseeg qhia yog li no. Vajtswv yuav zam txim rau neeg. Cov ntseeg yuav sawv tau txojsia Vajtswv tus Ntsujplig pab peb ua tau peb lub neej haum Vaj	g uas tuag tswv siab.
		tseeg txawj paub hais tias, lawv twb dim lawv lub txim lawm. Thiab cov ntseeg n b hais tias, lawv yuav mus nrog Vajtswv nyob.	nuaj chaw
	Yog Vaj	ajtswv tsis tau tsa Yexus sawv hauv qhovtuag rov qab los, tej uas peb ntseeg thiab	qhia lwm
		yuav tseemceeb heev	
28.15	Yog Yes	exus lub cev tuag tsis tau sawv tau txojsia -	
		Yus ntseeg tau li qub	
		yus yuav tsum hloov Vajtswv zaj uas yus qhia mentsis	
	c)	Vajtswv zaj uas yus ntseeg yuav tsis muaj hauvpaus hauvntsis	
	huv tibsi' sawv tau	cas yus yuav tsum totaub hais tias, Yexus sawv tau txojsia, muaj lub cev thiab te si? Vim li cas yus yuav tsum paub hais tias, yav thaum ub Yexus muaj hnub tuag t au txojsia? Zaj ntawd tsis zoo li tej dabneeg uas neeg tsim kom muaj xwb.	hiab hnub
	Yus yuav	av tsum paub li no rau qhov yog Vajtswv tsis tau tsa Yexus sawv hauv qhovtuag ro	v qab los,
	Vajtswv	v zaj uas yus qhia yeej tsis muaj, thiab neeg yuav tsis tau kev dim neeg	lub txim,
	neeg yua thiab nee	uav tsis sawv hauv qhovtuag, tsis muaj leejtwg yuav tau txojsia ntev dhawv mu eeg yuav tsis muaj chaw cia siab rau yav tomntej.	s ib txhis
28.17	Yog Vajt	njtswv tsis tau tsa Yexus sawv hauv qhovtuag rov qab los neeg yuav tsis	neeg
	lub txim, yav tomn	n, neeg yuav tsis tau thiab lawv yuav tsis muaj nntej.	rau
	qhovtuag	li sau 3 qho uas qhia rau yus paub tseeb hais tias, Vajtswv twb tsa Yexus sa ag rov qab los tiag.	wy hauv
	2	Garage Burgaran a service and history	
	3.	The state of the s	

Tej lus twv Zaj 3

1.	Koj cia li sau 3 qho uas qhia rau yus paub tseeb hais tias, Vajtswv twb tsa Yexus sawv hauv qhovtuag
	rov qab los tiag?
	2.
	3
2.	Koj cia li sau 3 co neeg uas hloov siab thaum lawv paub hais tias, Yexus sawv tau txojsia. Thiab qhia hais tias, lawv hloov siab li cas?
	a
	b. and a state of the state of
	C. Street Control of the Control of
3.	Cov neeg uas sau pemtoj no nyob qhovtwg lawv thiaj yoojyim paub xyuas tej uas neeg qhia hais tias, Yexus sawv tau txojsia saib puas muaj tseeb lossis tsis tseeb?
4.	Vim li cas yus yuav tsum paub tseeb hais tias, Yexus twb sawv tau txojsia? Rau qhov yog tsis muaj li
	no -
	L. O'Ver the series of a series that there is a first than the series of the emission of the
	2
	3.


Feem B

Thaum koj kawm Feem B no tag, koj yuav paub tej uas hais nramqab no:-

- Koj yuav paub 2 yam tseemceeb uas qhia hais tias, Vajtswv twb tsa Yexus sawv hauv qhovtuag rov qab los tiag.
- Koj yuav paub qhia 2 yam hais txog Yexus lub cev uas Vajtswv tsa sawv hauv qhovtuag thiab paub hais tias, 2 yam ntawd nyob qhovtwg hauv Vajtswv phau ntawv.
- Koj yuav paub sau 3 qho tseemceeb uas muaj nujnqis heev rau peb vim Vajtswv coj Yexus mus saumntuj. Thiab koj yuav paub hais tias, tej zaj no nyob qhovtwg hauv Vajtswv phau ntawv.
- Koj yuav paub muab <u>Efexaus 1:20-22</u> los qhia thaum twg Yexus mus zaum ntawm Vajtswv sabxis thiab qhov ntawd pab peb li cas niajhnub nimno.
- Koj yuav paub qhia 4 zaj xwm tseemceeb uas muaj thaum 52 hnub ntawd thiab koj yuav paub hais tias, tej xwm ntawd nyob qhovtwg hauv phau Mathais thiab phau Cov tubtxib.
- 6. Koj yuav paub qhia hais tias, Yexus txojkev tuag, Vajtswv tsa Yexus sawv, Vajtswv coj Yexus mus saumntuj, thiab Vajtswv tus Ntsujplig los, tej zaj no muaj nujnqis li cas rau qhov uas Vajtswv pab peb kom peb dim peb lub txim. Thiab koj yuav paub qhia hais tias, Yexus lub cev thiab Yexus tus Ntsujplig ua li cas thaum muaj 4 zaj xwm ntawd.

Zaj 4 Yexus sawv, Yexus mus saumntuj, Yexus zaum ntawm Vajtswv sabxis

(Daim duab 1)



129. 1 Koj twb kawm los lawm hais tias, muaj ntau zaus Yexus qhia rau neeg hais tias, nws yog Vajtswv. Nws hais tias, nws yog Vajtswv tib leeg Tub. Tej uas nws hais, thiab tej haujlwm uas nws ua puavleej qhia hais tias, Yexus yog Vajtswv. Tiamsis yus yuav ua li cas paub hais tias, Yexus yeej yog Vajtswv tib leeg Tub tiag? (Loo 1:4) (saib daim duab 1)
Vim Vajtswv

129. 2 Yus yuav rov qab saib tej uas yus twb kawm los lawm.

a. Yog dabtsi qhia rau yus paub hais tias, Vajtswv twb tsa Yexus sawv hauv qhovtuag rov qab los

	tiag.
	2
	3.
	Wim Vajtswv twb tsa Yexus sawv hauv qhovtuag rov qab los tiag, yus paub tseeb hais tias, Yexu yog Vajtswv tus Tub. Thiab yus paub hais tias, Vajtswv twb lees yuav tes haujlwm uas Yexus us saum ntoo khaublig theej yus lub txhoj a. 1 Kaulithaus 15:17 hais tias, "yog Vajtswv tsis tau tsa Yexus Khetos sawv nej tseem muaj nej li qub." b. Ib yam li hais tias, vim Yexus twb sawv hauv qhovtuag rov qab los, qhov ntawd qhia hais tias Vajtswv twb zam yus lub lawm.
129. 4	a. Leejtwg tsa Yexus sawv hauv qhovtuag rov qab los? (CT 2:32)
	 Twb yog vim li ntawd yus thiaj paub hais tias ,Vajtswv lees yuav tes haujlwm uas Yexus ua saum ntoo khaublig
	Vim Vajtswv tsa Yexus sawv hauv qhovtuag yus thiaj paub tseeb hais tias, Yexus yog Vajtswv tus Tub tiag. Thiab vim Vajtswv tsa Yexus sawv hauv qhovtuag yus thiaj paub hais tias, Vajtswv twb lees yuav tes haujlwm uas Yexus ua theej neeg lub txhoj lawm. Nimno yus yuav tsum xyuas saib thaum Yexus sawv tau txojsia Yexus lub cev zoo li cas? Vajtswv txojlus qhia hais tias, Yexus muaj lub qub cev uas nws yeej ib txwm muaj tiamsis lub cev ntawd twb hloov lawm. a. Thaum Vajtswv tsa Yexus sawv hauv qhovtuag, nws tseem muaj nws lub cev qub tiamsis nimno nws lub cev tsis txawj raug kev ploj kev tuag ib zaug ntxiv. Nws muaj nws lub cev uas nws yeej ib txwm muaj tiamsis nws lub cev twb lawm.
	b. Muaj 2 zaug Yexus tsa neeg sawv hauv qhovtuag. 1 tug yog Yailaus tus ntxhais, ib tug yog Laxalaus. Tiamsis txawm yog Yexus tsa 2 tug ntawd sawv hauv qhovtuag los, thaum tas ob tug ntawd simneej hauv ntiajteb no ob tug puavleej tuag mus. Ob tug ntawd tuag rau qhov ob tug lub cev tseem tsis tau, nws yeej zoo nws li qub xwb.
	Yus yuav tsum paub hais tias, Laxalaus lub cev thaum Yexus tsa nws sawv hauv qhovtuag, thiab Yexus lub cev thaum Vajtswv tsa nws sawv hauv qhovtuag txawv li cas? Thaum Vajtswv tsa Yexus sawv -
i	a. Yexus muaj lub cev uas nws yeej
c	Tsis yog li ntawd xwb, Yexus qhia kom Thaumas ua dabtsi yus thiaj paub hais tias, Yexus muaj nws lub qub cev tiag? (Yauhas 20:27) Yexus kom Thaumas cev tes tei ghov uas luag
d	muab ntsia hlau ntsia, thaum luag muab Yexus tua saum ntoo khaublig. Nyeem <u>Lukas 24:41-43</u> . Yexus ua dabtsi ntxiv kom cov thwjtim paub hais tias, tus uas los rau lawv pom yeej tsis yog dab? Yexus tabmeeg lawv.
h	exus qhia kom cov thwjtim paub hais tias, nws tseem muaj nws lub cev qub tiamsis lub cev ntawd loov lawm. Koj cia li nyeem 2 nqi nramqab no saib Yexus lub cev hloov li cas?
a.	Yauhas 20:19 Txawm yog cov thwitim 200 700 los Yexus los sawy

		hauv lawv nruabnrab.	
	b. <u>Lukas 24:31</u>	Yexus cia li	ntawm nkawv mus lawm.
129. 8	li qub lawm. Nyee qhovtuag rov qab le a. Leejtwg tsa Ye	em <u>2 Kaulithaus 4:14</u> . Xibhw os. exus sawv?	txwm muaj los, lub cev ntawd twb hloov tsis zoo b Povlauj hais txog tus uas tsa Yexus sawv hauv uas nrog Yexus koom ib txogsia
		os ib yam nkaus.	
129. 9	(Filipis 3:21)		w qhovtuag, lawv yuav muaj lub cev zoo li cas?
	a) zoo li I		
		Yailaus tus ntxhais lub	
	c) zoo li \	Yexus lub cev thaum nws saw	v tau txojsia
129.10	tej no qhia rau koj p sawv hauv qhovtua	baub hais tias, cov ntseeg yua	Vajtswv tsa nws sawv hauv qhovtuag rov qab los, v muaj lub cev zoo li cas thaum Vajtswv tsa lawv cev uas lawv yeej tiamsis is zoo li qub lawm.
129.11	av. Tej noob txawn	n cia li lwj, txawm yog li ntaw nia tuaj kaus tomqab, tiamsis t	piv txog tej noob qoobloo uas luag cog rau hauv d los, tsis ntev tej noob ntawd tuaj kaus. Ib txhia ej kaus ntsuab ntsuab no zoo tsis thooj li tej noob
	sawv hauv qhovtuag muaj tiamsis nws_	g. Thaum Yexus sawy tau txo lawm ib ya v txog cov	Yexus yog tus uas xub tuag thiab Vajtswv tsa nws isia nws lub cev yog lub cev uas nws yeej ib txwm m nkaus li lub noob uas tuaj kaus. Cov noob uas uas Vajtswv yuav tsa sawv hauv qhovtuag ib
129.12		cas paub hais tias, Yexus yog V	/ajtswv tib leeg Tub tiag raws li Yexus hais? Vim - rov qab los lawm.
	b. Vajtswv tus uas uas Yexus ua sa	yog Leejtxiv ua dabtsi yus th uum ntoo khaublig theej yus li	iaj paub hais tias, Vajtswy lees yuav tes haujlwm ab txhoj? Vajtswy tsa Yexus rov qab los.
	h	ais tias, Vajtswv yuav tsa cov	au peb cov ntseeg cia siab li cas rau yav tomntej? ntseeg rov qab los. Lawv yuav laj tiamsis lub cev ntawd lawm.
129.13	2 lub caij nyoog no nimno nws tabtom y	tseemceeb heev, rau qhov Yuav mus zaum saum vajntxw	twm, Vajtswv txawm coj Yexus mus saumntuj. Yexus twb ua nws tej haujlwm hauv ntiajteb tas, v lub rooj kav tagnrho ib puas tsav yam saumntuj ua lawm. 2 lub caij nyoog tseemceeb ntawd yog
	1. Vaitswy tsa Yes	xus rov	gab los.

	2	. Vajtswv coj Yexus mus
129.1	4 a.	Nyeem CT 1:9-11. Yexus mus qhovtwg? Mus
	Ь.	. Thaum ntawd cov thwjtim pom dabtsi?
		1) ib tauvhuab
		2) tus tubtxib saumntuj tshuab raj
		2 tug txivneej hnav ris tsho dawb paug
		4) cov tubtxib saumntuj lub tsheb
	c.	Thaum twg peb yuav pom Yexus ib yam nkaus li hnub ntawd cov thwjtim pom Yexus rov qab
		mus saumntuj? Thaum Yexus hauv ntiajteb no.
		Sent to the sent t
129.15	M	uaj neeg yuav nug hais tias, vim li cas thaum Yexus sawv tau txojsia tau tsis ntev, Yexus ho tso
	nv	vs cov thwjtim tseg rov qab mus saumntuj. Yexus twb qhia zaj no rau cov thwjtim paub lawm.
	QI	hov uas Yexus mus yuav muaj nujnqis heev dua li Yexus nrog lawv nyob mus li.
	Ny	yeem Yauhas 7:39 yuav los nrog lawv nyob.
129.16	a.	Yauhas 16:7 qhia hais tias, yog Yexus tsis mus, yuav tsis los nrog lawv nyob.
	Ь.	Yexus qhia hais tias, nws yuav tsum rov qab mus saumntuj tso, mam li los
		nrog lawv nyob.
129.17		CT 1:9 hais tias, Yexus mus qhovtwg? Mus
	b.	Thaum Yexus mus saumntuj lawm, leejtwg los nrog lawv nyob? (CT 1:8)
120 10	CT	
129.10	los.	'tshooj 2 hais txog Petus tej lus qhia. Petus hais txog zaj uas Vajtswv txib Vajtswv tus Ntsujplig
	1000	
	a.	Petus qhia zaj no hnub uas muaj npe hu li cas? Hnub
	0.	Vim Yexus mus saumntuj lawm, Vajtswv tus Ntsujplig thiaj los ua dabtsi? Nws los lawv txhua tus lub
		Yexus hais tias, qhov uas Yexus yuav ncaim cov thwjtim mus yuav pab lawv heev dua li qhov
		use Vexus prog large guch. Obey use Vexus mus comment and pao lawy need dua it quoy
		uas Yexus nrog lawv nyob. Qhov uas Yexus mus saumntuj muaj nujnqis dabtsi rau lawv?
		Vajtswv txib los nrog lawv nyob.
129.19	Tha	num Yexus ua Vajtswy txoj haujlwm hauv Palexatees tebchaws, Yexus muaj cev nqaij li neeg,
	nws	tib txhij nyob ob peb qho tsis tau. Thaum Vajtswv tus Ntsujplig los, twb yog Yexus los nyob
	ham	v txhua tus lub siab. Nws los foom koobhmoov thiab pub hwjchim rau cov ntseeg pab lawy
	nau	au lawy lub neej haum Vajtswy siab.
	Von	t li stand sicilant valismy state.
	tone	t li ntawd niajhnub nimno Yexus pab tau peb heev dua li nws pab cov thwjtim thaum Yexus
	-L	m nrog lawv nyob. Thaum Yexus tseem tsis tau mus saumntuj, Yexus tib txhij nyob ob peb
	qno	tsis tau, tiamsis nimno Yexus nrog cov ntseeg nyob ua ke hauv txhua lub tebchaws thoob
	qabi	ntuj no. Nyeem Yauhas 14:2. Yexus hais tias, nws mus saumntuj ua dabtsi pab peb? Nws
	2011	tseg cia rau peb nyob.
29 20	Vine	thiaj paub 2 yam tseemceeb uas Yexus ua pab peb thaum Yexus mus saumntuj.
47.40	lus	Nive tyth
	2 1	Nws txib los nrog peb nyob. Nws tseg cia rau peb nyob.
		Geg cia rau peo nyoo.
29.21 1	Nye	em 1 Yauhas 2:1. Nimno peb muaj ib tug uas pab peb. Peb muaj li no rau qhov
**************************************		pao peo. Teo maaj ni no tau quov

	peb tus Tswv Yexus mus nrog Leejtxiv nyob lawm.
129.22	Peb paub hais tias, tus uas pab peb thov Leejtxiv yog Lub hauvpaus lus hais txog tus uas pab thov li ntawd, yog tus uas pab hais lwm tus zaj. Piv yam li muaj ib tug uas tsis muaj cuabkav qhia nws zaj rau cov nomtswv, tus ntawd txawm thov nws ib tug kwvtij hloov nws chaw mus cuag nom thiab cia tus kwvtij ntawd pab qhia nws zaj.
129.23	Txawm yog peb muaj cuabkav mus cuag tau Vajtswv los, Yexus niajhnub pab peb thov leej thiab.
129.24	Nyeem Khaulauxais 1:19-20. Leejtwg txib tus Tub los tuag saum tus ntoo khaublig, peb thiaj li tau los nrog Vajtswv sib raug zoo? Leej Yus paub hais tias, 1. Tej uas Yexus thov Leejtxiv pab yus yog tej uas haum Vajtswv siab. 2. Leejtxiv yeej zoo siab hlo foom koobhmoov rau peb raws li Yexus thov. 3. Leejtxiv yeej lees yuav tes haujlwm uas Yexus ua saum ntoo khaublig theej neeg lub txhoj, Yexus thiaj muaj cuabkav thov Leejtxiv pab yus. 4. Thiab Yexus pab yus thov Leejtxiv kom dab Ntxwgnyoog ntxias tsis tau yus.
129.25	Vim Yexus mus saumntuj nws ua dabtsi uas muaj nqis heev rau peb? a) nws muab yus tso tseg. b) nws tsis pub yus raug kev txomnyem hauv ntiajteb no. c) nws txib Vajtswv tus Ntsujplig los nrog yus nyob. d) nws mus tu chaw tseg cia rau yus nyob. e) nws pab yus thov Leejtxiv.
129.26	Nimno peb paub 3 yam tseemceeb uas Yexus ua pab peb thaum Yexus mus saumntuj. 1. Yexus txib los nrog peb nyob 2. Yexus mus tseg cia rau peb nyob 3. Yexus pab peb
129.27	CT tshooj 2 muaj Petus tej lus qhia hais txog zaj uas Yexus mus saumntuj thiab Vajtswv coj Yexus mus nyob ntawm nws sabxis. Thiab Petus qhia hais tias, Vajtswv tsa Yexus ua tus Tswv thiab ua tus Mexiyas. a. Nyeem Efexaus 1:20-22. Yexus nyob qhovtwg saumntuj Ceebtsheej? Ntawm kav ib puas tsav yam saumntuj thiab hauv ntiajteb. c. Leejtwg kav cov vajntxwv thiab cov nomtswv huv tibsi? d. Yog li ntawd peb paub hais tias, tsis muaj ib yam dabtsi uas tsis yog kav.
129.28	Nyeem Mathais 28:18. Yexus hais tias, Vajtswv twb tsa Yexus ua tus kav tagnrho ib puas tsav yam lawm, tsis hais saumntuj los yog, hauv ntiajteb los yog. Niajhnub nimno Yexus tseem kav dabtsi? Ibhuv tibsi.
129.29	Koj cia li rov qab sau 3 yam tseemceeb uas Yexus ua pab peb thaum Yexus mus saumntuj. 1

Tej lus twv Zaj 4

1.	Muaj ntau zaus Yexus hais tias, nws yog Vajtswv tib leeg Tub. Peb yuav ua li cas paub hais tias, mua raws li Yexus hais?				
2.	Peb yuav ua li cas paub tseeb hais tias, Vajtswv lees yuav tes haujlwm uas Yexus ua saum ntoo khaubli theej peb lub txhoj?				
3.	 a. Koj cia li sau ib qho uas qhia rau peb paub hais tias, Yexus lub cev uas Vajtswv tsa sawv hauv qhovtuag yeej yog lub cev uas Yexus yeej ib txwm muaj? b. Koj cia li sau ib qho uas qhia rau peb paub hais tias, Yexus lub cev uas Vajtswv tsa sawv hauv qhovtuag yeej yog nws lub qub cev tiamsis nws hloov tsis zoo li qub lawm. 				
1.	Qhov uas Yexus lub cev sawv tau txojsia ua rau peb cov ntseeg cia siab li cas rau yav tomntej?				
	Koj cia li sau 3 yam tseemceeb uas Yexus ua pab peb thaum Yexus mus saumntuj? 1				
	Nimno peb tus vajntxwv Yexus nyob qhovtwg?				
	Yexus nyob saumntuj Ceebtsheej nws muaj hwjchim ua dabtsi?				
	Note and the extension of the execution				

Zaj 5

Tej zaj xwm thaum 52 hnub

130.	1	Thaum 52 hnub ntawd muaj 4 yam xwm uas tseemceeb heev. Hnub no koj yuav kawm tej xwm
		uas twb muaj lawm ntawd rau qhov tej no yog lub hauvpaus txojkev dim lub txim. 4 zaj xwm ntawd
		vog-

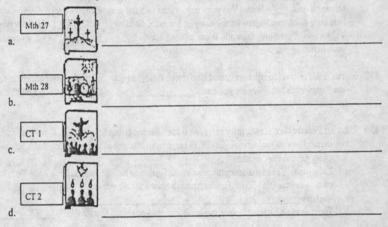
Yexus txojkev tuag

Yexus sawv tau txojsia

Yexus mus saumntui

Vajtswy tus Ntsujplig los.

4 zaj xwm ntawd puavleej nyob hauv 2 tshooj kawg nkaus hauv phau Mathais thiab thawj 2 tshooj hauv Cov Tubtxib. Koj cia li sau nramqab no hais tias, zaj xwm dabtsi phim rau tshooj twg?



- 130. 2 Koj cia li ua tib zoo xyuas saib tej zaj xwm ntawd zaj twg ua ntej, zaj twg tomqab, thiab cim ntsoov cia hais tias, tej zaj xwm ntawd nyob hauv phau twg, thiab tshooj twg.
 - a. Koj cia li xyuas tej zaj xwm nramqab no, koj mam li sau Mathais lossis CT tshooj twg kom phim.
 - 1. Yexus txojkev tuag
 - 2. Yexus sawv tau txojsia
 - 3. Yexus mus saumntuj
 - 4. Vajtswv tus Ntsujplig los
 - b. Vim li cas yus hais txog tej zaj ntawd yus hais tias, Tej zaj xwm thaum 52 hnub? Rau qhov twb muaj 4 zaj xwm tscemceeb thaum
- 130. 3 Yog tsis muaj 4 zaj xwm no yus yuav tsis muaj Txojmoo Zoo coj mus qhia rau lwm tus, tsis muaj txojkev dim lub txim, tsis muaj Pawgntseeg thiab yus yuav tsis muaj chaw cia siab rau yav tomntej CT 1:1-5 qhia tej no tseeb tseeb.

Vim 4 zaj xwm tseemceeb no yog lub hauvpaus txojkev dim lub txim, yus paub hais tias, cov tubtxib yuav niajhnub qhia 4 zaj ntawd. Thaum hnub Pheethekhos Petus qhia 4 zaj ntawd. Petus qhia zaj xwm twg uas phim rau tej nqi nramqab no.

	CT 2:23		
d.	U1 4.43		

	b. CT 2:32 c. CT 2:33
130.	4 Yus paub hais tias, twb muaj 4 zaj xwm ntawd thaum 52 hnub tiag rau qhov Vajtswv phau ntaw hais txog tej uas yus suav tau. a. Nyeem Mathais 16:21. Txij thaum hnub Yexus tuag saum ntoo khaublig mus txog hnub ua Vajtswv tsa Yexus sawv hauv qhovtuag muaj pestsawg hnub? hnub. b. Txij thaum hnub Vajtswv tsa Yexus sawv hauv qhovtuag mus txog hnub uas Vajtswv co Yexus mus saumntuj muaj pestsawg hnub? Nco ntsoov hais tias, lub sijhawm ntawd Yexus los rau neeg pom 10 zaus. (CT 1:3) hnub
130. 5	Yog li ntawd yus thiaj paub hais tias, txij hnub Yexus tuag mus txog hnub uas Vajtswv coj nws mus saumntuj muaj hnub. Yus yuav tsum xyuas saib txij thaum Vajtswv coj Yexus mus saumntuj mus txog hnub uas Vajtswv tus Ntsujplig los muaj pestsawg hnub. CT 1:5 qhia hais tias, thaum Vajtswv coj Yexus mus saumntuj lawm tomqab ntawd " " Vajtswv tus Ntsujplig yuav los.
130. 6	Yus paub ntsuas lub sijhawm ntawd tseeb tseeb thiab, rau qhov Vajtswv txojlus qhia hais tias, hnub uas Vajtswv tus Ntsujplig los yog hnub uas yog hnub cov neeg Yudais ua ib txog kevcai.
130. 7	Lo lus Pheethekhos ntawd, lawv hais raws li lus Kilis uas txhais hais tias, 50. Cov neeg Yudais suav txij thaum lawv ua txoj kevcai Hla- Dhau tas, hnub 1 tomqab ntawd mus txog hnub 50, lawv mam li ua txoj kevcai Pheethekhos. a. Luag muab Yexus tua saum tus ntoo khaublig thaum lub sijhawm uas cov neeg Yudais tabtom ua txoj kevcai Hla -Dhau. Hnub 1 tomqab ntawd muaj xwm dabtsi? Vajtswv
	b. Tomqab ntawd hnub 50 phim rau hnub Pheethekhos muaj xwm dabtsi?
130. 8	Yog li ntawd txij thaum Yexus sawv tau txojsia mus txog hnub Pheethekhos muaj hnub. Koj cia li nyeem Mathais 27:57 thiab CT 2:27-32.
130. 9	Thaum muaj neeg tuag tus ntawd tus ntsujplig ncaim ntawm nws lub cev mus. Thaum Yexus tuag luag coj nws lub cev mus faus cia rau qhovtwg? Lub
	Luag muab Yexus lub cev faus cia rau hauv lub ntxa tiag, tiamsis nws tus Ntsujplig tsis nyob ntawd. CT 2:27 hais txog ib qhochaw npe hu ua "Tubtuag teb." Tej lo lus uas Petus hais, nws muab hauv Phau Nkauj qhuas Vajtswv 16:10 los qhia. Lo lus "Tubtuag teb" ntawd hais txog qhovchaw uas txhua leej neeg tuag lawm cov ntsujplig mus nyob. Raws li sawvdaws totaub "Tubtuag teb" faib ua 2 qhochaw. Cov ntseeg Yexus thaum lawv tuag lawm, lawv mus nyob ib qho, cov tsis ntseeg nyob dua ib qho. Lus Kilis hu qhovchaw ntawd ua Hedes. Qhovchaw uas Vajtswv txojlus hais tias, "Ntujtawg" lossis hais tias, "dab teb" nws tsis zoo li "Tubtuag teb" nyias muaj nyias ib qhochaw. Lus Kilis muaj ib lo lus uas hais txog "Ntujtawg" npe hu ua Kehenas. Lawv hu raws li lub hav Hinoos uas nyob ntawm lub nroog Yeluxalees sab hnubpoob. Luag siv lub hav ntawd ua qhovchaw

pov tej qub zaub qub mov, tej qhovtxhia chaw uas tsis muaj leejtwg siv lawm. Tej neeg ua phem, tua neeg, ua tubsab uas raug txiav txim tua povtseg, thaum lawv tuag lawm, luag muab lawv lub cev povtseg rau hauv lub hav Hinoos ntawd. Muaj neeg niajhnub hlawv tej no txawm muaj ib plag

	hluavtaws hauv lub hav Hinoos uas tsis muaj hnub tuag li.
	Koj cia li sau lo lus <u>Hedes</u> lossis lo lus <u>Kehenas</u> kom phim 2 nqi nramqab no.
	a. Qhovchaw uas txhua leej neeg tuag lawm cov ntsujplig mus? b. Qhovchaw Ntujtawg uas cov neeg tsis tau ntseeg mus raug txim?
130.11	Petus qhia hais tias, Yexus tus Ntsujplig mus rau Hedes lossis mus rau Kehenas? (CT 2:31)
130.12	Koj twb kawm "Cov tubtxib lub ntsiab lus xaus" hauv RKT phau 2 lawm. Zaj ntawd qhia hais tias, Yexus Khetos tus uas raug luag muab ntsia rau saum ntoo khaublig, tus uas tuag thiab luag muab faus cia (lub cev) nws mus puag hauv Tubtuag teb (lub cev) peb tagkis Vajtswv tsa nws sawv hauv qhovtuag rov qab los (lub cev thiab tus Ntsujplig).
	Nws mus saumntuj Ceebtsheej thiab zaum ntawm Vajtswv, tus uas yog Leejtxiv uas muaj hwjchim loj sabxis (lub cev thiab tus Ntsujplig).
	Qhov uas hais tias, "nws mus puag hauv Tubtuag teb" lo lus ntawd hais txog Yexus mus txog hauv Hedes, nws tsis tau mus hauv Kehenas, uas yog qhovchaw Ntujtawg.
130.13	Muaj qee leej xav hais tias, tej zaum Yexus raug kev txomnyem 3 hnub ntawd vim Yexus ris neeg lub txhoj. Tiamsis yog muaj li cov neeg ntawd hais Petus yuav hais tias, "Vajtswv yeej yuav tsis tso kuv tus Ntsujplig tseg rau hauv Ntujtawg." Tiamsis Petus tsis tau hais lo lus Kehenas, Petus hais lo lus Hedes.
	Muaj qee leej xav hais tias, Petus tsuas hais txog lub ntxa xwb, tiamsis lo lus <u>Hedes</u> yeej tsis hais txog lub ntxa uas faus neeg lub cev, Hedes hais txog qhovchaw uas neeg tus ntsujplig mus nyob xwb. Yus paub hais tias, Yexus koom neeg tus yamntxwv tagnrho huv tibsi, tsis hais thaum Yexus ris neeg lub txhoj los yog, nws tus Ntsujplig mus hauv Tubtuag teb ib yam li neeg tus ntsujplig los yog. Yog li ntawd yus paub hais tias, thaum Yexus tuag Yexus tus Ntsujplig ncaim ntawm nws lub mus.
	Muaj coob leej tsis hais cov ntseeg los yog, cov tsis ntseeg los yog, lawv ntshai qhov uas lawv tus ntsujplig yuav ncaim ntawm lawv lub cev mus. Tiamsis peb cov uas ntseeg, peb paub tseeb hais tias, thaum peb yuav tuag, Yexus yuav nrog peb nyob ua ke. Yexus muaj cuabkav pab peb rau qhov - a. Luag muab Yexus lub cev faus hauv lub b. Thiab Yexus tus Ntsujplig mus hauv
	Txawm yog li ntawd los, yus yuav tsum nco ntsoov hais tias, Vajtswv twb tsa Yexus sawv hauv qhovtuag rov qab los.
	a. Txij thaum Vajtswv tsa Yexus sawv mus txog hnub uas Vajtswv coj Yexus mus saumntuj muaj pestsawg hnub?
	b. 40 hnub ntawd Yexus los rau cov thwjtim pom pestsawg zaus?

130.16	QI	nov uas Yexus sawv tau txojsia twb	qhia rau yus paub lawm hais tia	as,			
	a.	Yexus koom neeg tus yamntxwv t	hiab	tus yamntxwv huv tibsi.			
	Ь.	Yexus koom neeg tus yamntxwv t Qhov uas Yexus tuag saum ntoo k	haublig theei neeg lub txhoi	yeej lees yuav lawm.			
	C.	Yuav muaj ib hnub twg cov neeg n	tseeg uas tuag lawm, Vaitswy y	av tsa sawy thiab lawy txhua			
		leej yuav muaj lub cev					
		reej jaar maaj naocer	io juni ii tekas ino ii				
130.17	a.	Yus yuav tsum totaub hais tias, Ye					
		paub li no rau qhov thaum Yexus t	tuag, nws tus Ntsujplig ncaim n	tawm nws lub			
		mus.					
	b.	Qhov uas Vajtswv tsa Yexus sawv	hauv qhovtuag rov qab los, qho	ov ntawd qhia rau yus paub			
		hais tias, Vajtswv coj Yexus lub co	ev thiab Yexus tus	rov qab los nyob ua			
		ke dua.		A reflectable			
120.19	V.		and the same and				
130.10	NO	j rov qab xyuas zaj uas koj nyuamql	nuay kawin no.				
	a.	Txij thaum Yexus tuag mus txog h	nub uas vajtswy tsa rexus saw	rv muaj pestsawg nnuo?			
	b.	Thaum 3 hnub ntawd Yexus lub ce	v tuag nyob qhovtwg? Hauv h	ub			
	C.	Yexus tus Ntsujplig mus qhovtwg?					
	d.	Lo lus Kehenas txhais li cas? Qho	vehaw uas	tsis paub fuag li.			
	0	Lo lus Hedes txhais li cas? Qhovol	haw uas cov need tuad lawm tu	s mils			
		2011					
130.19	Dh	au 40 hnub lawm Vajtswy coj Yexu	s mus saumntui. Yus paub hais	s tias. Yexus mus			
		cia rau yus nyob.	,				
130.20	Txij thaum Vajtswy coj Yexus mus saumntuj mus txog hnub Pheethekhos cov thwjtim ua dabtsi?						
		Yexus twb xub qhia kom lawy tos hnub uas Vajtswy tus Ntujplig los. Nyeem CT 1:12-14.					
		Txij thaum Vajtswv coj Yexus saw					
		Lawy thoy Vajtswy thiab		cov mwjimi da daoisi:			
				le.			
	0.	10 hnub ntawd cov thwjtim tos		_ 10S.			
130.21	a.	Nyeem CT 1:21-26. Thaum ntawd	ov thwitim ua dabtsi thiab? La	wv xaiv dua ib tug los hloov			
		chaw.					
	b.	2 tug ntawd lawv xaiv tus twg?					
			at a county was on the S	Sympleter supply 14 to 1			
130.22	Txii	thaum Vajtswv coj Yexus mus sau	motui mus txog hnub Pheethek	hos cov thwitim ua dabtsi?			
				neo vor mrjum va davidi.			
	h.	Lawv tos Lawv xaiv dua ib tug los hloov	chaw				
	U.	Lawy xary dua to tug tos moov	Cildw.				
130.23	Koi	cia li sau 4 yam xwm tseemceeb ua	s sau rau hauv Mathais tshooi 2	27 thiab 28 thiab hauv CT			
		oj 1 thiab 2.					
			Mathais tshooi				
			Mathais tshooj				
	3						
	7.	<u>all all stocks of the 197</u> key field.	C1 isilooj				
120.24			11 11 11 11 11 11 11				
130.24	NIM	no yus paub hais tias, Yexus tej h	aujiwm tsis tau tas thaum Vajt	iswy tsa Yexus sawy hauy			

qhovtuag raws li hais hauv Mathais tshooj 28. Niajhnub nimno Yexus tseem ua haujlwm hauv

nti	ajteb no thiab tiamsis nws siv cov ntseeg	ua.
a.	Tiam uas peb tseem nyob no yuav tas th	naum twg? (CT 1:11) Thaum
		ujlwm hauv ntiajteb no li cas? Vajtswv tus Ntsujplig
	uas nyob hauv cov ntseeg	pab cov ntseeg ua Yexus tej haujlwm.

Lwm zaus koj yuav kawm tej haujlwm uas Vajtswv pab cov ntseeg ua. Tiam uas peb nyob no twb pib thaum hnub Pheethekhos thiab yuav mus txog hnub uas Yexus rov qab los thiaj tas.

Nrog cov kawm sib tham.

Nyeem <u>Efexaus 4:7-10</u>. Koj ua tib zoo nyeem zaj ntawd saib tej uas koj nyuamqhuav kawm tas los lawm puas pab koj totaub tej uas xibhwb Povlauj qhia ntawd.

Tej lus twv Zaj 5

1	. Ko	oj cia li sau hais tias, tej xwm nramqab no nyob hauv phau twg, thiab tshooj twg?
	a.	Yexus txojkev tuag
	b.	Vajtswy tsa Yexus sawy
	C.	Vajtswv coj Yexus mus saumntuj
	d.	Vajtswv tus Ntsujplig los
2	. a.	Txij thaum Yexus tuag mus txog hnub uas Vajtswv tsa Yexus sawv muaj pestsawg hnub?
	b.	Lub sijhawm ntawd Yexus lub cev nyob qhovtwg?
		Yexus tus Ntsujplig mus nyob qhovtwg?
	d.	Qhov uas luag muab Yexus lub cev faus hauv lub ntxa thiab Yexus tus Ntsujplig mus hauv Tubtua teb qhov ntawd qhia li cas rau koj paub hais tias, Yexus koom neeg tus yamntxwv?
3.	b.	Txij thaum hnub Vajtswy tsa Yexus sawy mus txog hnub uas Vajtswy coj Yexus mus saumntuj mus pestsawg hnub? Lub sijhawm ntawd Yexus los rau cov thwjtim pom pestsawg zaus? Qhov uas Vajtswy tsa Yexus sawy qhia kom yus paub dabtsi hais txog cov neeg uas tuag lawn lawy lub cev thiab tus ntsujplig sib ncaim nyias nyob nyias?
4.	Txij	hnub uas Vajtswy tsa Yexus sawy mus txog hnub Pheethekhos muaj pestsawg hnub?
5.		sijhawm ntawd cov thwjtim ua 2 yam dabtsi?
(8,7)	***	
6.	Niaj	hnub nimno Yexus ua li cas, nws thiaj ua tau nws tej haujlwm hauv ntiajteb no?

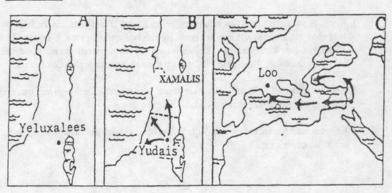
Feem C

Thaum koj kawm tas feem C, koj yuav paub tej uas hais nramqab no:-

- 1. Koj yuav paub muab phau Cov tubtxib los faib ua 3 feem. Thiab paub qhia ib feem zujzus hais txog qhov uas Txojmoo Zoo nrov ncha moo lug mus txog qhovtwg mam li muaj tej Pawgntseeg nyob txhua qhov hauv qabntuj no. Koj yuav paub nqi lus tseemceeb dua ntais thiab cim tau nqi ntawd rau nruabsiab. Thiab paub 2 lo lus uas tseemceeb heev hauv phau Cov tubtxib.
- Koj yuav paub qhia 5 qho uas Vajtswv tus Ntsujplig ua pab peb. Thiab paub hais tias, neeg ua tau rau Vajtswv tus Ntsujplig tu siab thiab muaj neeg dag nws.
- 3. Koj yuav paub 4 lo lus uas piv txog Vajtswv tus Ntsujplig thiab paub hais tias, tej lo lus ntawd

Cov tubtxib txoj haujlwm

(Daim duab 2)



131. 1 Zaj 5 uas koj twb kawm los lawm ghia rau yus paub hais tias, Yexus tej haujlwm hauv ntiajteb no tsis tau tiav thaum Vaitswy tsa Yexus sawy hauy qhoytuag. (Mathais 28) Txij thaum hnub Pheethekhos los txog niajhnub nimno Yexus tseem ua, tiamsis yog Vajtswy tus Ntsujplig pab cov ntseeg ua tej haujlwm ntawd. Tej haujlwm uas cov ntseeg ua ntawd, yus yuav kawm hauv phau_ 131. 2 a. Zaum kawg nkaus uas muaj neeg pom Yexus hauv ntiajteb no, yog hnub uas Vajtswv coj Yexus b. Hauv CT tshooi I noi two hais txog tej hauilwm uas cov ntseeg yuav ua thaum Yexus mus saumntuj lawm? Ngi 131. 3 Koj muab phau CT faib ua 3 feem los tau, koj thiaj yuav paub hais tias, txij thaum muaj thawj Pawgntseeg mus txog thaum Txojmoo Zoo nrov ncha moo lug mus txhua qhov tej Pawgntseeg huamvam li cas. Ngi 8 ghia hais tias, a. Twb xub muaj Pawgntseeg qhovtwg? _____ Daim duab 2 tus tsiaj ntawv twg thiaj phim? b. Tomqab ntawd Txojmoo Zoo nrov ncha moo lug mus txog 2 lub xeev twg. _____ thiab Daim duab 2 tus tsiaj ntawy twg thiaj phim? c. Tomqab ntawd Txojmoo Zoo nrov ncha moo lug mus txog qhovtwg? Mus txog Daim duab 2 tus tsiaj ntawv twg thiaj phim? _ 131. 4 CT 1:8 ghia 3 feem no a. Muaj Pawgntseeg hauv thiab lub xeev b. Muaj Pawgntseeg hauv lub xeev huv tibsi. c. Muaj Pawgntseeg thoob plaws lub

a. Yexus qhia kom cov thwitim nyob qhovtwg tos Vajtswv tus Ntsujplig los? (CT 1:4)

131. 5 Koj yuav tsum ua tib zoo xyuas saib thawj Pawgntseeg nyob qhovtwg?

	b. Cov thwjtim mus tos qhovtwg? (CT 1:12)	
	c. Yog li ntawd Feem 1 qhia hais txog Pawgntseeg uas nyob hauv_	(CT tshooj 1)
131. 6	Nyeem CT 8:1. Nqi no qhia hais tias, cov ntseeg khiav tawm hauv luk qhov.	nroog Yeluxalees mus txhu
	a. Vim li cas cov ntseeg khiav mus? Vim lawv raug	
	b. Cov ntseeg khiav mus nyob qhovtwg? Txhua nrho txhia lub zos tebchaws thiab lub tebchaws.	s hauv lub
	c. Thaum cov ntseeg khiav mus nyob txhua qhov lawm, lawv ua da Lawv mus rau txhua qhov.	btsi? (CT 8:4)
	d. Feem 2 qhia hais txog Pawgntseeg uas nyob hauv tebchaws. Pib muaj Feem 2 no hauv CT tshooj	ebchaws thìab
	CT 13:1-4 qhia hais tias, cov ntseeg tsa 2 tug txivneej kom nkawv mus lub tebchaws. Vajtswv txib 2 tug no mus txhua qhov kom muaj tej pa cov ntseeg nyob txhua qhov hauv qabntuj no. a. Pawgntseeg qhovtwg txib 2 tug txivneej ntawd tawm mus qhia?	wgntseeg tshiab thiaj muaj
	b. 2 tug txivneej ntawd npe hu li cas? thia	
	rau txhua haivneeg hauv qabntuj no. a. Feem 3 pib qhovtwg hauv phau CT? Tshooj b. Feem 3 kawg rau <u>CT tshooj 28</u> . Thaum ntawd xibhwb Povlauj ny Lub nroog	ob qhovtwg?
	Koj rov qab xyuas tej uas koj nyuamqhuav kawm hauv phau CT. a. Feem I pib hauv tshooj thiab kawg rau tshooj	
Xuas te	s sau: Koj cia li muab cwjmem xiav sau ib txog kab hauv qab tej lo lus Yudais, Xamalis, qabntuj kawg.	no hauv <u>CT 1:8</u> Yeluxalees,
	CT 1:8 yog nqi uas tseemceeb heev rau qhov nqi ntawd qhia kom yus pa Koj cia li sau 3 feem no rau nramqab no.	aub faib phau CT ua 3 feem.
	Muaj tej Pawgntseeg	Tshooj
2	. Hauv lub nroog Yeluxalees . Hauv Yudais tebchaws thiab Xamalis tebchaws . Thoob plaws hauv qabntuj no	

Cim	ntsoov:	CT 1:8 yog nqi uas tseer	nceeb heev yog li ntawd tsimnyog koj cim	nqi no rau nruabsiab.
	CT 1:	8 qhia 2 qho tseemceeb he	ev -	
			uab phau CT faib ua 3 feem.	
			eb heev. Nimno koj xyuas 2 lo lus ntawd.	
131.1	1 2 lo lu tshooj	s ntawd, twb muaj ib los h 1 lawm xws li <u>nqi 2, 5, 8,</u>	nis 50 zaus hauv phau CT. Koj twb nyeem 16. Lo lus ntawd hais li cas?	4 zaug lawm hauv CT
131.12	2 Lo lus	2 koj pom ntau zaus hauv	phau CT thiab, xws li 1:8, 2:32, 3:15, 5:32	. Lo lus ntawd hais li
Xuas	tes sau:	Koj cia li muab cwjmer timkhawv" hauv CT 1:8.	n xiav sau ib lub vajvoog ncig "Vajtswv ti	us Ntujplig" thiab "ua
131.13	Koj cia	li rov qab sau 3 feem hau		
	1.		CT tshooj	
	2.		CT tshooj	
131.13	=		nqab no raws li koj twb cim tau lawm.	
		lus uas tseemceeb heev h		0.16
	2.		di a sa di a sanana da di sa di sa	emperator to N. P. J.
131.16	txib Vaj	jtswv tus Ntsujplig los pab	au txojsia lawm tseem ua nws tej haujlwm h cov ntseeg ua tej haujlwm ntawd hauv ntia xub qhia Txojmoo Zoo rau cov neeg Yuda	ijteb no.
			xub qhia Txojmoo Zoo rau lwm haivneeg	
131.17	Yauhas,	Xatefanaus, Filis, Povlau	hia hais txog ntau leej uas ua timkhawv q j. Tiamsis muaj 1 tug qhia Yexus zaj hee s Feem 2 hauv phau CT. Tus no yog	v dua lwm tus. Tus
31.18	uas mus		og tej neeg uas qhia Txojmoo Zoo mus txog w hauv tsev rau txim ntau zaus vim nws 	
31.19			ua timkhawv qhia Yexus zaj heev dua lwm	
	a. Tshe	ooj 1 mus txog tshooj 12 h	ais txog	zaj.
	h Teh	noi 12 mue tyan tehani 28	hais type	79

us no yog tus uas sau phau CT ntag.		131.20
of the State of the same property and	Tus uas sau ib phau Txojmoo Z Lukas sau phau CT xa rau leejt	
The-aufilaus?	c. Puas muaj dua ib phau uas Luk	
-aufilaus? Phau	 d. Lukas sau phau Txojmoo Zoo t 	
g dabtsi? Yexus tej thiab	e. Lukas sau phau Txojmoo Zoo r txhua zaj uas Yexus	
ujtswy txojlus, lawy puayleej hais tias, Lukas yog Poylauj thiab Lukas yog phoojywg uas sib raug	tus uas sau phau CT. Yus paub hais zoo heev.	131.21
dabtsi? Nws ua	a. Nyeem Khaulauxais 4:14. Luki	
ıj hais tias, Lukas ua dabtsi? Nws nrog Povlauj	b. Nyeem phau <u>Filemaus nqi 24.</u> 2 ua ib txog	
tej haujlwm uas lwm tus ua (tshooj 1 mus txog sheej hais lo lus "peb" xws li nws hais tias, "peb kadaunias tebchaws." Yus totaub hais tias, txij ajtswv txoj haujlwm.	tshooj 16). Txij thaum nws sau tsho	131.22
"peb," koj thiaj paub hais tias, Lukas yeej nrog Povlauj xub mus txog Makadaunias tebchaws v lub moos twg?	Koj xyuas tau tej zaj hauv phau CT Povlauj nyob ua ke. Nyeem <u>CT 16</u> Lukas nrog nws mus. Nkawv qhia '	
17:1 yeej hais txog Povlauj thiab Xilas. Nkawv beg mus txog nrad. Yog li ntawd yus thiaj totaub moos Filipis mus nram lub moos Thexalaunikes, s pab cov ntseeg uas nyob hauv lub moos ntawd.	mus txog nram lub moos Thexalauni hais tias, thaum Povlauj thiab Xilas ta	131.23
nus xyuas lub moos Filipis ib zaug ntxiv. Lukas ilipis" (CT 20:6). Yus thiaj li totaub hais tias,	131.24 Tomqab ntawd ntev loo xibhwb Pov sau hais tias, "peb caij nkoj tawm ha: Lukas nrog Povlauj ua ke mus.	131.24
u lub moos thiaj muaj tej Pawgntseeg hauv tej Filipis yog pawg uas muab siab rau ntseeg heev ub nyaj yog vim Lukas nyob ntawd pab qhia cov nikes thiab lwm lub moos.	moos ntawd. Tiamsis Pawgntseeg h	
Yeluxalees, Lukas puas nrog nws ua ke? (CT	Thaum xibhwb Povlauj mus txog n. 28:16)	
oj mus kaw ntev loo. Tomqab ntawd lawv coj ab cov nomtswv txiav txim rau nws tid. Thaum) Lukas tseem	131.25 Luag ntes Povlauj nram lub nroog Povlauj caij nkoj mus puag tim lub ntawd Lukas puas nrog Povlauj ua k	131.25

131.26	Txij thaum xibhwb Povlauj rov qab mus xyuas cov ntseeg hauv lub moos Filipis mus txog thaun nws raug txim puag tim lub nroog, Lukas yeej nrog nws nyob ua ke.
131.27	Yus ua li cas paub hais tias, Lukas nrog xibhwb Povlauj nyob ua ke yuav luag txhua qhov uas Povlauj mus qhia Yexus zaj? Rau qhov Lukas sau lo lus "" hauv tshooj 16 mus txog yuav luag tas phau CT.
	Vajtswv tus Ntsujplig kav tagnrho Lukas lub siab nws thiaj ua txhua yam rau Vajtswv tau ntsejmuag. Lukas tsis khav hais tias, nws txawj ua ub ua no, nws tsuas hais txog lwm tus tej haujlwm xwb. Tiamsis yus pom hais tias, tej haujlwm uas nws ua tawg paj txi txiv.
	Koj ua tib zoo npaj zaj no tseg mam li mus nrog cov kawm sib tham saib, nej puas ua tau nej lub neej zoo li Lukas lub neej thiab nej puas ua Vajtswv tej haujlwm zoo li Lukas ua.
131.28	Koj rov qab sau CT 1:8 rau nramqab no.

Tej lus twv Zaj 6

1.		ejtwg sau phau Cov tubtxib?s ntawd yeej ua haujlwm dabtsi?
2.		kas sau 2 phau twg xa rau The-aufilaus?
3.	Ko	ij cia li sau <u>CT 1:8</u> rau nramqab no -
	1.	j cia li sau 3 feem hauv phau CT rau nramqab no thiab tej tshooj uas phim rau 3 feem ntawd. CT CT
	3.	CT
		au CT hais txog thawj Pawgntseeg hauv lub nroog thiab hais txog wgntseeg kawg nkaus hauv lub nroog
6.	a.	Lukas pib nrog xibhwb Povlauj thawj zaug uas xibhwb Povlauj mus xyuas lub mooshauv Makadaunias tebchaws.
	b.	Yog yus tsis suav lub sijhawm uas xibhwb Povlauj cia Lukas nyob pem lub moos Filipis ib ntus, Lukas yeej nrog Povlauj mus txhua qhov qhia Txojmoo Zoo mus txog thaum luag txiav txim rau Povlauj puag tim lub nroog
	c.	Yus ua li cas paub hais tias, Lukas nrog Povlauj nyob ua ke li ntawd?

Zaj 7 Vajtswy tus Ntsujplig tus yamntxwy

132.	tseem ua nws tej haujlwm hauv nt	iajteb txog	rv Yexus Khetos uas twb sawv tau txojsia lawm, nws niajhnub nimno. Phau CT hais txog thawj Pawgntseeg nyob hauv CT tshooj mus txog tshooj
			Subjection A. O. Charles and Co.
132. 2	Lukas sau hauv <u>CT 2:1-4</u> hais tx ntawd koj mam li teb tej nqi nug		s Vajtswy tus Ntsujplig los. Koj cia li nyeem tej nqi
			s li Yexus cog lus tseg rau lawy lawm?
			ab zoo li cas?
	c. Lawv pom dabtsi? Ib yam zo		
			rho lawy lub siab, lawy txawm ua dabtsi? Lawy txawj
	e. Thaum Vajtswv tsa Yexus sa li muaj tej xwm uas hais pem		ovtuag los lawm, tomqab ntawd pestsawg hnub mam
		us saumntu	j lawm, tomqab ntawd muaj pestsawg hnub mam li
			'udais tabtom ua txoj kevcai dabtsi?
132. 3	txog Vajtswv tus Ntsujplig. Hnub li cas.	no koj yuar leejtwg?	no, koj yuav xyuas tej uas Vajtswv txojlus qhia hais v kawm saib Vajtswv tus Ntsujplig tus yamntxwv zoo
132. 4	Yog yus muab tej lus uas Petus ha hais tias, Vajtswv tus Ntsujplig yo		ias hauv <u>nqi 3</u> thiab <u>nqi 4</u> los sib piv, yus yuav paub ntag.
132. 5	hwjchim sib npaug zos li Leej	thiab I	Leejtub koomxeeb ua tib tug Vajtswv. Nws muaj Leej Nyeem <u>I Kaulithaus 3:16</u> . Tej lus no plig thiab Vajtswv koomxeeb ua ib tug.
132. 6		v tus Ntsujp	qab no puavleej hais txog Vajtswv tus Ntsujplig. Koj lig tej haujlwm, Koj mam li sau tus tsiaj ntawv uas kom phim rau.
	Vajtswy txojlus		Vajtswy tus Ntsujplig tej haujlwm
	a. 1 Kaulithaus 2:13	1)	Nws paub Vajtswy lub siab
	b. 1 Kaulithaus 2:11	2)	Nws pub tswvyim rau peb
	c. I Kaulithaus 12:11	3)	Nws pab peb qhia Vajtswv zaj
	d. CT 5:32	4)	Nws txib neeg mus qhia Vajtswv txojlus.
	e. CT 10:19	5)	Nws hais lus rau peb
	f. CT 13:4	6)	Nws ua timkhawv
	g. CT 16:6-7	7)	Nws tsa neeg saib xyuas cov ntseeg
	h. CT 20:28	8)	Nws pub peb ua yam ub yam no thiab muai gee zaus nws txwv tsis pub peb ua.

132. 7	Koj cia li sau 5 qho uas qhia rau koj paub hais koj, nws tsis zoo li tej qhovtxhia chaw uas tsis	tias, Vaj s muaj si	tswv tus Ntsujplig yog ib tug uas txawj pab a.
	Innancial introduction of the art	1 2010	
	2. The second se	a suffer	Test I same about the very serious
	3.	Lake 196	textine of milestance, effective fell
	4.		
	5. 1 - 1 - 1 - 1 - 1 - 1 - 1 - 1 - 1 - 1		
132. 8	Koj cia li nyeem tej nqi hauv Vajtswv phau nta txog tus 4 uas nyob sabxis kom phim rau.	awv uas s	sau nramqab no, koj mam li sau tus 1 mus
	a) Malakaus 3:29	1.	Neeg dag Vajtswv tus Ntsujplig
	b) CT 5:3	2.	Sim Vajtswv tus Ntsujplig siab
	c) CT 5:9	3.	Vajtswy tus Ntsujplig tu siab
	d) Efexaus	4.	Neeg thuam Vajtswv tus Ntsujplig
132. 9	Neeg dag Vajtswv tus Ntsujplig los muaj, ua ra tus Ntsujplig txawj qhia, txawj hlub, txawj pa hwjchim sib npaug zos li Leejtxiv thiab Leejt	ub tu sia	ib li ub li no. Vajtswv tus Ntsujplig muaj
132.10	Muaj ob peb lo lus hauv Vajtswy phau ntawy u tej lo lus nramqab no, koj mam li sau tej tsiaj	as piv tx ntawv k	og Vajtswv tus Ntsujplig. Koj cia li xyuas om phim tej nqi hauv Vajtswv phau ntawv.
	Tej lus pivtxwv		
	A. lub cim	1)	_CT 2:1-2
	B. hluaytaws	2)	_ Yauhas 7:37-39
	C. dej	3)	_ Mathais 3:11
	D. cua	4)	Efexaus 1:13
132.11	Nyeem Malakhis 3:2-3. Lo lus no hais tias, tur nws yuav los txiav txim rau neeg ib yam li tu tseem nyiaj. Yus txawj siv hluavtaws ua ob p los yog, nyiaj kub los yo	eb yam x	chuav nyiaj muab nyiaj nchuav kom tau tej
132.12	Zaj no muajntsis zoo li tus Yauhas uas coj n Yauhas qhia hais tias, Vajtswy tus Ntsujplig yu Vajtswy tus Ntsujplig zoo li tej hluaytaws uas qho txhaum.	av "mua	b hluavtaws los sim nej." Ib yam li hais tias,
132.13	Yog li ntawd thaum yus muab lo lus "hluavtav qhov uas Vajtswv tus Ntsujplig ua rau neeg lu	vs" los p	iv txog Vajtswv tus Ntsujplig yus hais txog zoo tsis muaj ib qho txhaum.
132.14	Lo lus "dej" uas piv txog Vajtswv tus Ntsujpli yus lub siab huv, tiamsis muaj dua ib qho uas	ig qhia t tseemce	xog qhov uas Vajtswv tus Ntsujplig ua kom eb thiab.
	Nyeem Yauhas 7:37-39. Yexus hais tias, "Tus rau nws haus." Thiab Yexus hais tias, "Tus de ntseeg lub siab los." Yexus hais txog leejtwg	ij uas car	wm neeg txojsia yuav txhawv hauv tus uas

132.1	Nyeem Yaxavas 44:3. Nqi ntawd hais tias, "Kuv yuav nchuav dej rau lub tebchaws av qhuav, thiab ua kom dej ntws lawm tom roob mojsab qhua." Yauhas tshooj 4 hais txog tej lus uas Yexus qhia tus pojniam Xamalis. Yexus hais tias, Yexus yuav pub cov dej uas cawm txojsia rau nws haus, thiab nws yuav tsis nqhis dua ib zaug ntxiv li lawm. Tej zaj no uas hais txog tus uas nqhis thiab tus uas haus, yus paub hais tias, cov dej piv txog
132.16	Puas muaj tej hnub uas koj ua teb, tshavntuj kub heev koj nqhis dej? (Tim Palexatees tebchaws nruabhnub tshavntuj kub heev.) Thaum koj tau dej haus, koj rov qab kajsiab nyob. Muaj qee zaus lo lus "dej" piv txog Vajtswv tus Ntsujplig rau qhov nws pub yus nyob
132.17	2 lo lus twg uas koj kawm los lawm piv txog Vajtswv tus Ntsujplig? 1 uas ua rau yus lub siab zoo 2 uas ua rau yus nyob kajsiab
132.18	Lo lus "cua" piv txog Vajtswv tus Ntsujplig thiab. Vajtswv phau ntawv phau qub thiab phau tshiab siv tib lo lus hais txog cua thiab hais txog Ntsujplig. a. Yexus Khetos hais tias, leejtwg yuav los nrog lawv nyob? (CT 1:8) b. Thaum Vajtswv tus Ntsujplig los muaj xwm dabtsi sawvdaws thiaj paub hais tias, Vajtswv tus
	Ntsujplig twb los lawm tiag? Muaj ib c. Lo lus "cua" qhia hais txog Vajtswv tus Ntsujplig lub
132.19	Yexus txib cov thwjtim tawm mus qhia Txojmoo Zoo (Yauhas 20:19-23). a. Yexus hais li cas rau lawv, lawv thiaj paub hais tias, lawv yuav tau lub hwjchim ntawd? "Nej cia li cia mus nyob hauv nej lub siab." b. Yexus ua dabtsi lawv thiaj cia siab hais tias, lawv yuav tau tiag? Yexus rau lawv.
132.20	Vajtswv tus Ntsujplig ua haujlwm tseemceeb heev hauv neeg lub siab, neeg thiaj yug dua tshiab. Nyeem Yauhas 3:8. Yexus qhia hais tias, Vajtswv tus Ntsujplig uas nyob hauv neeg lub siab pab lawv yug dua tshiab, qhov ntawd zoo li uas ntsawj tuaj.
	Muaj dua ib lo lus piv txog Vajtswv tus Ntsujplig. Lo lus ntawd yog "lub cim." Yog muaj neeg nias cim rau ib daig ntawv yus paub hais tias, daim ntawv ntawd tseemceeb. Piv ib yam li muaj ib tug kawm ntawv nws kawm tiav lawm, tus thawj hauv lub tsev kawm ntawv nias cim rau daim ntawv povthawj muab rau nws. Yog lwm tus saib daim ntawv povthawj ntawd lawv yuav paub tseeb hais tias, tus tub kawm ntawv ntawd twb
	Yog li ntawd thaum Vajtswv txojlus hais tias, Vajtswv tus Ntsujplig 200 li lub cim, yus paub hais tias, tus uas muaj Vajtswv tus Ntsujplig nyob hauv nws lub siab, tus ntawd yog tus tiag.
	Yog leejtwg muaj tej tsab ntawv uas tseemceeb thiab nws tsis xav pub lwm tus qhib lub hnab saib tsab ntawv ntawd, nws yuav nias cim rau hnab ntawv kom lwm tus tsis muaj cuabkav qhib tau. Muaj ntsis zoo li ntawd thaum Vajtswv tus Ntsujplig nyob hauv yus lub siab lawm, Vajtswv tus Ntsujplig yuav tsomkwm saib xyuas yus, lwm tus thiaj tsis muaj cuabkav ua phem rau yus. a. Nyeem Efexaus 4:30. Vajtswv nias cim rau yus kom yus paub hais tias, muaj ib hnub twg Vajtswv yuav tso yus dim plaws txojkev txhaum. Lub cim ntawd yog

		hais tias, yus yog cov	tiag thiab Vajtswv	tus Ntsujplig yuav tsomkwm saib
		xyuas yus.		
132.24		cia li sau 4 lo lus uas piv txog 'ab txhais li cas,		qhia hais tias, 4 lo lus ntawd lub
	1.	Hluavtaws	Ua kom	tsis muaj qhov txhaum
	2.	D.:	ua kom nyob_	
	3.	Cua	lub	
	4.	Lub cim	yog yam uas _	
132.25	Vaji a.	tswv. Tej lus nramqab no muaji Vaitswy tus Ntsuiplig pub hwic	ntsis phim rau tej lo twg uas him rau yus ua Vajtswy tej l	rau ntseeg thiab pab yus paub thov piv txog Vajtswv tus Ntsujplig? haujlwm us nkees thiab muajntsis poobsiab.
	D.	vajiswi tus ivisujpiig txiiawo y	us lub dag lub zog diadin ye	as fixees trial muajitois poodsiko.
	c.	Vajtswv tus Ntsujplig qhia rau y	us paub tej uas yus ua txha	um lawm.
	d.	Vajtswv tus Ntsujplig pab kom y yog Vajtswv tus menyuam. Lu	us tso siab plhuav rau Vajtsv	wv vim yus paub hais tias, yus yeej
		, og , ajan , tas men , aam 22	Callyred to the sale of the sa	
Toi	luc	twv Zaj 7		
rel	lus	twv Laj 1		
1 1/		r 6 .t abia baia dia V	itana tua Ntovinlia voa ih t	ug uas txawj pab peb nws tsis zoo
		ovtxhia chaw uas tsis muaj sia -	ajtswy tus tytsujping yog to t	ug aas txam pao peo im s tsis zee
2.	_			
3.				
4.				PARESTALINES BRIDE WHO THE
5.	-			
2. An	nanias	dag leejtwg?		
2 56		4:30. Nqi no kom peb tsis txho	h na dahtai?	
J. ER	exaus	4:30. Not no kom peo isis ixiic	o ua daotsi:	
	oj cia nais li		wv tus Ntsujplig thiab sau ha	ais tias, 4 los lus ntawd lub ntsiab
ALL CARREST	15.337			
	NO. OF PERSON			
4.				
	-			

Feem D

Thaum koj kawm tag feem D no, koj yuav paub tej uas hais nramqab no:-

- Koj yuav paub sau 2 yam haujlwm uas Vajtswv tus Ntsujplig ua pab cov neeg uas tseem tsis tau los ntseeg. Thiab koj yuav paub hais tias, 2 zaj ntawd nyob qhovtwg hauv Vajtswv phau ntawv.
- 2. Koj yuav paub qhia hais tias, Vajtswv tus Ntsujplig ua haujlwm dabtsi pab tus uas nyuamqhuav los ntseeg, pab tus ntseeg kom nws muab siab rau ntseeg heev zujzus ntxiv thiab pab kom nws ua tau nws lub neej rau Vajtswv tau ntsejmuag. Koj yuav paub hais tias, tej zaj ntawd nyob qhovtwg hauv Vajtswv phau ntawv.
- 3. Koj yuav paub qhia tej haujlwm uas Vajtswv tus Ntsujplig ua peb thiaj muaj Vajtswv phau ntawv.
- 4. Koj yuav paub nrog cov tub kawm ntawv sib tham txog zaj uas Vajtswv tus Ntsujplig kav tagnrho neeg lub siab raws li muaj lus qhia hauv <u>Efexaus 5:18</u> thiab <u>Lukas 11:13</u>. Koj yuav paub qhia rau tus uas xav cia Vajtswv tus Ntsujplig kav tagnrho nws lub siab kom nws paub 5 qho tseemceeb uas nws yuav tsum ua Vajtswv tus Ntsujplig thiaj kav. Thiab koj yuav paub ntuas nws kom nws tsis txhob cia siab rau qhov uas yav nramntej Vajtswv tus Ntsujplig kav tagnrho nws lub siab.

Zaj 8 Vajtswv tus Ntsujplig tej haujlwm

Hnub no koj yuav kawm 9 yam haujiwm uas Vajtswv tus Ntsujplig ua. Koj ua tib zoo kawm zaj no koj thiaj yuav totaub.

133.	. 1	Nyeem Yauhas 16:8. Vajtswv txojlus no qhia hais txog Vajtswv tus Ntsujplig tej lus uas qhia hais tias, cov neeg tsis ntseeg Vajtswv lawv tsis totaub zoo hais txog kev txhaum. Muaj qee leej hais
		tias,
		Kuv tsis tau ua txhaum
		Kuv ua txhaum tsis npaum li lwm tus
		Kuv tswj kuv lub siab saib puas yuav ua tau tej haujlwm zoo Kuv tej kev txhaum tsis tseemceeb nyaj tsis ua li cas.
		Ruvicj kev iznauni isis isecuiceeb nyaj isis da n eas.
		Yog muaj neeg hais li ntawd peb yuav tsum qhia kom lawv paub lawv tej kev txhaum, tiamsis qhovtseeb yuav tsum yog qhia lawv tej kev txhaum rau lawv thiaj zoo.
133.	2	Yog peb yuav coj tus twg los ntseeg, tus ntawd yuav tsum xub paub hais tias, tsuas muaj Yexus tib leeg xwb thiaj yuav pab tau nws. Thaum ntawd Vajtswv tus Ntsujplig yuav qhia tus ntawd lub rau nws.
133.	3	Thaum tus ntawd paub hais tias, nws yog tus uas muaj txim, nws yuav tsum nrhiav saib puas yuav muaj leejtwg pab tau nws. Nyeem Yauhas 15:26. Nqi ntawd hais tias, Vajtswv tus Ntsujplig yuav los thiab nws yuav qhia rau lawv.
133.	4	Vajtswy tus Ntsujplig qhia rau neeg paub hais tias, lawy muaj txim. Thiab nws qhia Yexus zaj rau lawy kom lawy paub hais tias, Yexus yog tus uas yuav pab tau lawy. Peb yuav tsum qhia cov neeg uas tsis tau los ntseeg kom lawy paub hais tias, Yexus yog tus Cawmseej uas pab tau lawy kom lawy dim lawy lub txim. Tiamsis yog tus tsis ntseeg yuav paub txojkev dim lub txim leejtwg yuav tsum xub ua haujlwm rau hauv nws lub siab?
133.	5	Koj cia li sau 2 yam haujlwm uas Vajtswv tus Ntsujplig ua rau hauv tus uas tsis ntseeg lub siab. 1. Nws qhia tus ntawd rau tus ntawd paub 2. Nws qhia rau tus ntawd
133.	6	Thaum tus twg los ntseeg Yexus, Vajtswv tus Ntsujplig pab tus ntawd nloog Yexus lus. Nyeem <u>1</u> <u>Kaulithaus 12:3</u> . Nqi ntawd hais tias, "Tsis muaj leejtwg yuav kam lees hais tias, Yexus yog peb tus Tswv tsuas yog tus uas muaj Vajtswv tus Ntsujplig nyob hauv nws lub siab thiaj li kam lees xwb."
		Vajtswv tus Ntsujplig ua haujlwm dabtsi hauv neeg lub siab? Ua rau tus ntawd kam lees hais tias, Yexus yog tus
133.	7	Yog li ntawd peb thiaj paub hais tias, tus uas tabtom yuav los ntseeg yuav lees hais tias Yexus yog tus Tswv thiab nws yuav nloog tus Tswv lus, rau qhov Vajtswv tus Ntsujplig ua haujiwm rau hauv nws lub siab. Thiab Vajtswv tus Ntsujplig ua rau tus ntawd yug dua tshiab.
		Nyeem Yauhas 3:5-6. Tus uas yug dua tshiab kuj yog nws yug sab Ntsujplig tsis yog nws lub cev uas rov qab yug dua. Vajtswv tus Ntsujplig ua rau neeg

133.		. K	oj cia li s	au 2 yam h	ujlwm uas aujlwm ua ijplig ua ra	is Vajtswy	tus Ntsuj	iplig ua ra		uas tsis r	ntseeg lub siab.
		2.	Vajtsw	v tus Ntsu	jplig qhia		W W	rau t	us ntawd.		
	b	. Ko	oj cia li s seeg lub	au 2 yam l	haujlwm u	as Vajtsw	v tus Ntsu	ijplig ua	rau hauv t	us uas ny	uamqhuav los
		1.	Vajtsw	v tus Ntsu	jplig ua rai	u tus ntaw	d kam lee	es hais tia	s, Yexus v	og tus	
		2.	Vajtsw	v tus Ntsu	jplig ua rai	u tus ntaw	d	(-113)	1 Amily		16.
133.	ts tia	eemc as, la ujlw	eeb dua wy yog r	ntais huv t eeg muaj t iv neeg lub	ibsi peb yı txim, thiab	uav tsum qhia Yex	thov Vajts us zaj rau	swy tus N lawy. T	itujplig qh suas yog V	ia kom la 'ajtswv tu	los, qhov uas wv paub hais is Ntsujplig ua lawv lub siab
133.10					mqab no k uas txawj						eb dua ntais.
					xog tej txu						
	c)		Tej	haujlwm u	ias Vajtsw	v tus Ntsu	jplig ua h	auv neeg	lub siab		
133.11	Lo	0 8:1	15-16.		jlwm uas V			ig ua hauv	tus uas n	tseeg lub	siab. Nyeem
			yam li ha		tswv tus N			cia siab	ntsoov hai	s tias, pet	twb
133.12	Va	jtswv	v tus Nts	ijplig ua ra	au peb pau	b tseeb ha	is tias, pe	b twb dir	n peb lub		tiag.
133.13	li n	itawd	l peb thia	j paub hais	lub hauvr s tias, yog cov uas ye	ib los uas	kom peb	as tej mei nco Vajts	nyuam yau wv tshavn	ıs hu law tuj thiab	vv txiv. Yog kom peb nco
								CHANNE	1 11/12/00		THE DAY
133.14	Ny	eem]	Loo 8:26	-27. Vajts	wv tus Nts	sujplig pa	b peb		and said	Va	ajtswv.
133.15	1.	Vajt	tswv tus i	ltsujplig p	v hu Vaite	eg kom la	wv paub t	seeb hais	tias, lawv	twb dim l	awv lub txim ijtswv siab.
	2.	vajt	swv tus	visujpiig p	ab cov nts	eeg			tej uas	haum Va	jtswv siab.
33.16		Vajt	swv tus l	Vtsujplig u	am haujlw a haujlwm s tias, lawy	rau hauv	cov neeg				
W. Car				lawv paul		Jog noce		ATTE	different	NOT THE	
	b.	Vajts 1. k	swv tus ? kom neeg	itsujplig u	a haujlwm yuav Yext			uas nyua	mqhuav le	os ntseeg	lub siab -
					THE LOCAL STREET	A Thirt Com-	Zi Gi Copt				

	C.	Yexus hee	v zujzus.	g base factors	cov ntseeg lub siab	acto for	
		1. Nws k	om lawv paub tse	eb hais tias, lawy	twb dim lawv lub_	nell@a Thomas and	_ tiag.
		2. Nws p	ab cov ntseeg	at the same of the	Vajtswv	tej uas haum Vajts	wv saib
133.1	7 N	yeem Loo 8:	13. Xibhwb Pov	lauj qhia hais tias tib leeg xwb	i, peb tej kev txhaum thiaj ua tau li ntawd	yuav tsum puasts	uaj mus
133.1	Ni txl	ws yuav tsum haum li ntaw	thov Vajtswy zar	m txim rau nws th suas muaj	ntawd yuav tsum lee iab thov Vajtswv pab ib leeg	nws kom nws tsis xwb thiaj pab tau t	txhob u
133.19	tsu	ım cia nws u	a txoj haujlwm nt	peb tej kev txhaun awd. Vajtswv tus d nws thiaj ua xw	n tshem mus tas huv Ntsujplig yeej yuav b.	tibsi tiag, tiamsis p tsis yuam peb, ts	eb yuav uas yog
	Le	ejtwg pab pe	b tso peb tej kev t	xhaum tseg thiab	pab peb kom peb tsi	s ua dua?	
133.20	uas	hais hauv 2	s 5:22-23. Lub hau nqi no piv txog ti wv lub neej zoo li	us ntseeg lub neej	og tsob ntoo uas txi tx uas tawg paj txi txi	iv npluamias, thiab v. Leejtwg pab k	o tej lus om cov
133.21	txiv ua t 1.	li ntawd ib z au peb lub n Vajtswy tus	taug li. Vajtswy tu eej rau Vajtswy ta	is Ntsujplig ua hau uu ntsejmuag - oeb tej kev txhaum	yeej ua tsis tau kom ıjlwm rau hauv peb c	ov ntseeg lub siab k	paj txi om peb
133.22	Koj ua p	cia li sau tus eb lub neej t	cim 🗸 no rau tej hiaj tawg paj txi t	lus nramqab no ua	as qhia tej haujlwm u	as Vajtswv tus Nt	sujplig
		peb	pheej chim rau lu	ag			
	b)	peb					
	c)	peb	ua tau siab ntev				
	d)	peb	ua tej haujlwm zo	0			
	7.77		cim ntsoov luag te				
	f)	peb l	kaj siab nyob				
	g) .		ua ncajncees			the property of	
122 22	Min						
133.23	NIIII	no peo yuav	rov qab xyuas va	ijtswv tus Ntsujpl	ig tej haujlwm raws l	i peb kawm los lav	vm.
	a.	vajiswy tus i	visujpiig ua nauji	wm rau hauv tus i	uas tsis ntseeg lub sia	ıb -	
			ntawd paub hais t		TO SUITE STORY OF THE PARTY OF		
			rau				
	b. \	/ajtswv tus l	stsujplig ua haujl		uas nyuamqhuav los	ntseeg lub siab -	
		. Kom nw		ua nws tus			
		2. Ua rau tu		Maria de la companya			
	c. 1	/ajtswv tus l	Vtsujplig ua haujl	wm rau hauv peb	cov uas ntseeg lub	siab kom peb mua	b siab

	npuab Vajtswv heev zujzus.
	1. Vajtswv tus Ntsujplig kom peb paub tseeb hais tias, peb twb tiag.
	2. Vajtswy tus Ntsujplig pab peb
	d. Vajtswy tus Ntsujplig pab peb ua peb lub neej rau Vajtswy tau ntsejmuag.
	Nws muab peb tejtshem mus tas huv tibsi. Nws ua rau peb lub neej
160-17	2. Nws ua rau peb lub neej
	Nyeem <u>2 Petus 1:20-21</u> . Petus qhia hais txog cov xibhwb cev Vajtswv tej lus qhia uas sau rau hauv Vajtswv phau ntawv. Tej lus uas sau ntawd pauvleej yog tej uas Vajtswv tus Ntsujplig kom lawv sau.
	Lub hauvpaus lus qhov no muaj ntsis zoo li tej lus uas hais hauv <u>Cov tubtxib 27:15</u> . Cua hlob hlob li ntawd cov neeg uas nyob hauv nkoj nquam tsis tau nkoj lawm, lawv txawm cia li tso lub nkoj mus raws li cua ntsawj. Ib yam li hais tias, tej xibhwb cev Vajtswv lus uas sau Vajtswv phau ntawv, lawv tsis tau sau raws li lawv xav, lawv sau raws li Vajtswv tus Ntsujplig tshoov lawv lub siab kom lawv sau xwb.
	Lo lus twg piv txog Vajtswv tus Ntsujplig uas yuav phim rau zaj no?
	Nyeem 2 Timautes 3:16. Vajtswv tus Ntsujplig yog tus uas tshoov neeg lub siab lawv thiaj paub sau
Tej l	us twv Zaj 8
1.	cia li sau 2 yam haujlwm uas Vajtswv tus Ntsujplig ua rau hauv cov neeg tsis ntseeg lub siab.
2.	
siab.	cia li sau 2 yam haujlwm uas Vajtswv tus Ntsujplig ua rau hauv cov neeg uas los ntseeg tshiab lub
2	
npua	cia li sau 2 yam haujlwm uas Vajtswv tus Ntsujplig ua hauv cov ntseeg lub siab kom lawv muab siab ib Vajtswv heev zujzus.
2.	
	cia li sau 2 yam haujlwm uas Vajtswv tus Ntsujplig ua rau hauv cov ntseeg lub siab kom lawv ua awv lub neej rau Vajtswv tau ntsejmuag.
2.	
5. Vajts	swy tus Ntsujplig pab li cas neeg thiaj paub sau Vajtswy phau ntawy?

Zaj 9 Vajtswv tus Ntsujplig kav tagnrho yus lub siab

(Daim duab 3)



Sawvdaws yeej paub hais tias, yog yus tsis ntim roj, tsheb khiav tsis tau. Tiamsis cov ntseeg muaj qee leej lawv xav tsis txog hais tias, qhov uas Vajtswv tus Ntsujplig ua haujlwm rau hauv neeg lub siab muaj ntsis zoo li lub tsheb uas yus yuav tsum ntim roj rau hauv. Cov neeg ntawd cia siab rau qhov uas yav nramntej Vajtswv tus Ntsujplig los nyob hauv lawv lub siab, tiamsis lawv nco tsis txog hais tias, niajhnub nimno Vajtswv tus Ntsujplig puas ua haujlwm rau hauv lawv lub siab lossis tsis ua.

134. I Koj puas nco tej xwm uas twb muaj lawm thaum hnub Pheethekhos? Vajtswv twb coj Yexus rov qab mus saumntuj lawm thiab Yexus mus nyob ntawm Vajtswv sabxis. Tomqab ntawd Yexus txib Vajtswv tus Ntsujplig los nyob hauv cov thwjtim lub siab.

Nyeem CT 2:4. Vajtswv tus Ntsujplig los ______lawv txhua tus lub siab.

- 134. 2 Peb cov ntseeg txhua leej yuav tsum cia Vajtswv tus Ntsujplig kav tagnrho peb lub siab ib yam nkaus li nws kav cov thwjtim lub siab. Nyeem <u>Efexaus 5:18</u> Nqi ntawd hais tias, "Nej tsis txhob haus cawv txivhmab ntau ntau kom qaug ... tiamsis nej yuav tsum cia Vajtswv tus Ntsujplig ______
- 134. 3 Tus uas qaug cawv peb hais tau hais tias, cov cawv kav nws, nws cia li ua tej uas nws tsis xav ua, ib yam li hais tias, cov cawv yuam nws. Tiamsis thaum Vajtswv tus Ntsujplig ______ tagnrho peb lub siab, nws coj peb ua peb lub neej zoo xwb.

134.	4 Lo lus uas hais tias, Vajtswv tus Ntsujplig kav tagnrho peb lub siab peb txhais tau hais tias, Vajtswv tus Ntsujplig kav tej uas peb lub siab xav, tej uas peb tus nplaig hais, tej haujlwm uas peb txhais tes ua. Vajtswv tus Ntsujplig coj peb txojhau kev li ub li no.
	Lub hauvpaus lus txhais hais tias, peb yuav tsum cia Vajtswv tus Ntsujplig niajhnub kav, kav tag yuav kav ntxiv thiab. Tej lus nramqab no lo twg phim rau qhov uas Vajtswv tus Ntsujplig kav tagnrho peb lub siab?
	a) Vajtswy tus Ntsujplig kav ib zaug xwb
	b) Vajtswy tus Ntsujplig niajhnub kav c) Vajtswy tus Ntsujplig yuav tsis kav mus li
134.	Raws li <u>Efexaus 5:18</u> qhia, peb cov ntseeg txhua leej yuav tsum cia Vajtswv tus Ntsujplig tagnrho peb lub siab.
134. 6	Koj cia li xyuas tej nqi nramqab no koj mam li sau tus cim ✓ no rau tej nqi uas qhia hais tias, cov ntseeg tiam ntawd puas cia Vajtswv tus Ntsujplig kav tagnrho lawv lub siab. a) CT 2:1-4
	a) CT 2:1-4 b) CT 4:8
	e) CT 4:31
134. 7	Petus thiab xibhwb Povlauj yeej cia Vajtswv tus Ntsujplig kav tagnrho nkawv lub siab. Yog li ntawd peb totaub hais tias, niajhnub nimno cov ntseeg txhua leej yuav tsum cia Vajtswv tus Ntsujplig lawv lub siab thiab.
134. 8	Muaj qee leej lawv xav yuamkev hais tias, Vajtswv tus Ntsujplig los nyob hauv lawv lub siab hnub uas lawv los ntseeg Yexus. Yog li ntawd txaus lawm los pauj, tsis tas lawv yuav thov kav tagnrho lawv lub siab.
134. 9	a. Tsimnyog cov ntseeg txhua leej thov Vajtswv tus Ntsujplig tagnrho lawv lub siab. b. Tsis txhob txaus siab rau qhov uas Vajtswv tus Ntsujplig los hauv yus lub siab lawm.
134.10	Cov ntseeg puavleej txwv tsis pub haus cawv kom qaug. Tiamsis muaj tej Pawgntseeg uas tsis tshua qhia tej lus ntxiv uas nyob hauv <u>Efexaus 5:18</u> . Lawv tsis suav hais tias, qhov ntawd tseemceeb lawv thiaj tsis qhia.
	Peb yuav tsum ua li cas Vajtswv tus Ntsujplig thiaj los kav tagnrho peb lub siab? Koj cia li nyeem Lukas 11:13. Leejtxiv puas yuav muab yam uas zoo rau nws tej menyuam lossis tsis muab?
134.11	Vajtswy txojlus hais tias, Vajtswy tus uas yog peb Leejtxiv nws zoo siab pub dabtsi rau tus uas thov nws?
134.12	Thaum twg muaj neeg xub los ntseeg Yexus, tus ntawd yuav tsum tso nws tej kev txhaum tseg. Tus ntseeg uas nloog Vajtswv lus uas sau rau hauv <u>Efexaus 5:18</u> hais tias, nej yuav tsum cia Vajtswv tus Ntsujplig kav tagnrho nej lub siab, tus ntawd yuav tsum muab nws tej uas nws tseem tsis tau lees rau Vajtswv tso plhuav tseg.

134.13	Thaum tus ntseeg muab nws tej kev txhaum tso tseg lawm nws yuav tsum pub. Vajtswv tus Ntsujplig los kav tagnrho nws lub siab raws li muaj lus hais hauv <u>Lukas 11:13</u> .						
134.14	<u>Efexaus 5:18</u> qhia rau peb paub hais tias, Vajtswv tus Ntsujplig yuav niajhnub kav tagnrho peb lub siab tsis tu tsis tseg. Lo lus "thov" hauv <u>Lukas 11:13</u> lub ntsiab zoo li ntawd thiab. Lub hauvpaus lus txhais hais tias, niajhnub thov tsis tu tsis tseg.						
	Txawm yog peb yuav tsum thov los, peb yeej paub hais tias, Vajtswv zoo siab pub Vajtswv tus Ntsujplig los kav tagnrho peb lub siab yog peb muab peb tej kev txhaum tso plhuav tseg. a. Nyeem Yauhas 7:38. Yog peb thov tej dej uas cawm neeg txojsia, tej dej ntawd yuav ua dabtsi? Yuav hauv peb lub siab los. b. Vajtswv tus Ntsujplig tej haujlwm yeej zoo li cov dej uas txhawv hauv peb lub siab. Qhov ntawd qhia dabtsi? Vajtswv tus Ntsujplig ua rau peb nyob.						
134.15	Tsimnyog peb muab peb tej kev txhaum uas peb tseem tsis tau lees rau Vajtswv tso plhuav tseg, thiab thov Vajtswv pub Vajtswv tus Ntsujplig los kav tagnrho peb lub siab. Tsis yog li ntawd xwb peb yuav tsum ua raws li uas xibhwb Povlauj qhia hauv Loo 12:1-2. Nws qhia kom peb muab peb lub siab, lub ntsws, lub dag, lub zog huv tibsi pub rau Vajtswv siv ua tej haujlwm uas						
	Peb pom hais tias, muaj 3 qho tseemceeb uas peb yuav tsum ua, Vajtswv tus Ntsujplig mam li los kav tagnrho peb lub siab. 1. Peb yuav tsum muab peb tej tso plhuav tseg. 2. Peb yuav tsum thov Vajtswv tus Ntsujplig los tagnrho peb lub siab. 3. Peb yuav tsum muab peb lub lub lub huv tibsi pub rau Vajtswv.						
	Nyeem CT 5:32. Nqi no qhia hais tias, Vajtswv pub nws tus Ntsujplig rau cov neeg uas Vajtswv lus.						
134.18	Peb yuav tsum Vajtswv lus, Vajtswv tus Ntsujplig thiaj yuav kav tagnrho peb lub siab.						
134.19	Nyeem Kalatias 3:2. Lo lus no qhia hais tias, Vajtswv pub Vajtswv tus Ntsujplig rau peb vim peb nloog thiab Txojmoo Zoo.						
	Koj rov qab sau 5 qho tseemceeb uas peb yuav tsum ua, Vajtswv tus Ntsujplig thiaj kav tagnrho peb lub siab. 1. Tso tej						
	2Vajtswv pub Vajtswv tus Ntsujplig los kav peb lub siab.						
	3. Muab peb huv tibsi pub rau Vajtswv siv.						
	4. The Annual Control of the Control						
	4 hais tias, Vajtswv yeej yuav ua raws li peb thov.						
	Peb pom hais tias, thaum Vajtswv tus Ntsujplig los kav tagnrho peb lub siab lawm peb yuav tsum cia nws niajhnub txhua lub sijhawm tsis tu tsis tseg.						
	Peb hais tsis tau hais tias, yav nramntej Vajtswy tus Ntsujplig kay tagnrho peb lub siab yog li ntawd						

	tus	Ntsujplig puas tau kav tagnrho	peb lub		
				Vajtswy tus Ntsujplig	
	D.	lub siab.	s saib, hr	nub no Vajtswv tus Ntsujplig puas tau	peb
134.23	tagi	nrho peb lub siab, peb yuav coj	peb lub	auv ib tshooj hais tias, yog Vajtswy t neej li cas. Tiamsis muaj ntau nqi hat amqab no, koj mam li sau tus tsiaj nta	uv ob peb phau
		CT 2:4	a.	Qhuas Vajtswv thiab ua nws tsaug	
		CT 4:31		Ib leeg nloog ib leeg lus	
		CT 11:24		Txawi hais lwm yam lus	
	1000	CT 13:52		Muaj siab tawv qhia Vajtswv tej lus	
		Efexaus 5:18-20		Muab siab rau ntseeg	
		Efexaus 5:21		Zoo siab kawg li	
134.24	Nyeem <u>Kalatias 5:22-23</u> . Xibhwb Povlauj qhia ntxiv hais tias, tus uas cia Vajtswv tus Ntsujplig kav tagnrho nws lub siab nws coj nws lub neej zoo li cas. Koj cia li xyuas tej nqi ntawd saib Xibhwb Povlauj hais txog pestsawg yam yam.				
134.23	Peb a.	v zujzus rau hauv peb lub siab, yuav tsum cia siab hais tias, V Efexaus 4:30 qhia kom peb cee	kom pet ajtswv ye vfaj tsis	ho peb lub siab tiag, nws yuav ua nws to coj tau peb lub neej haum Vajtswy sej zoo siab ua raws li peb xav yuav nt txhob ua rau Vajtswy tus Ntsujplig uas Vajtswy muab nias	iab heev zujzus. awd.
	uas a) b) c) d) e)	qhia tej uas ua rau Vajtswv tus cim ntsoov lwm tus qh zam txim rau luag nyiag luag tug niajhnub thov Vajtswv tsis ua raws li Vajtswv thuam lwm tus	Ntsujplig ov txhau tus Ntsu tus Ntsuj	n iplig los kav tagnrho yus lub siab iplig qhia yus	ndo SPE pris SPE pris SPE pris SE
134.27	Nye	em 1 Kaulithaus 3:16. Vajtswy	tus Ntsu	jplig nyob qhovtwg? Hauv peb lub_	<u>, , , , , , , , , , , , , , , , , , , </u>
134.28	chav	tsev puag hauv lub Tuamtsev.	Peb hu	v. Vajtswy lub tsey raws li lub hauypa hais tias, lub chaw zoo kawg nkaus. ntawd yog Vajtswy qhoychaw nyob.	
	Niaj	hnub nimno Vajtswv lub Tuam	tsev nyol	qhovtwg? Peb lub	
134.29	tsev.			seeg los ua ke pehawm Vajtswy hais ti is qhoy tseemceeb, peb lub	

134.30 Koj rov qab sau 5 qho tseemceeb uas peb yu	av tsum ua, Vajtswv tus Ntsujplig thiaj kav tagnrho
peb lub siab.	
1.	TO COMPANY OF THE STREET, WAS AND THE STREET, WHICH THE STREET, WH
2.	
4.	CONTRACTOR STATE OF THE STATE O
5	Search Committee of the format of the committee of the co
lub siab	Vajtswy tus Ntsujplig puas tau kay tagnrho peb
Tej lus twv Zaj 9 1. Vajtswy txojlus hauv phau Efexaus hais txog Va	nitswy tus Ntsuiplig kom peb cov ntseeg ua dabtsi?
2. Tsimnyog cov ntseeg txhua tus cia Vajtswv tus l	Ntsujplig ua dabtsi?
Yav nramntej Vajtswy tus Ntsujplig kav tagnrho xyuas dabtsi?	peb lub siab tiamsis nimno peb yuav tsum ua tib 200
4. Koj cia li sau 5 qho tseemceeb uas peb yuav tsur	n ua, Vajtswy tus Ntsujplig thiaj kay tagnrho peb lub
siab.	
un 1.	경기 선생님 이 경기 아니다 이 아내는 아니는 아니는 아니는 아니는 아니는 아니는 아니는 아니는 아니는 아니
2.	
3. 4.	
5.	
5. Yog peb ua txhaum Vajtswy tus Ntsujplig ua li o	as lawm?
3. Tog peo ua txiiauni vajiswv tus tvisujpiig ua ii c	as arms
6. Vajtswv tus Ntsujplig nyob qhovtwg?	


Feem E

Thaum koj kawm tas Feem E no, koj yuav paub tej uas hais nramqab no:-

- Koj yuav paub muab txoj kevcai noj Yexus rooj mov thiab txoj kevcai raus dej los sib piv saib 2 txog kevcai ntawd phim rau cov ntseeg lub neej li cas.
- 2. Koj yuav paub qhia tus uas los ntseeg tshiab kom nws paub 4 qho tseemceeb raws li txoj kevcai raus dej lub ntsiab. Thiab paub qhia hais tias, txoj kevcai raus dej thiab txojkev dim lub txim nyias muaj nyias lub ntsiab. Thiab paub qhia 2 qho kom nws paub hais tias, vim li cas tsimnyog tus ntseeg yuav tsum ua kevcai raus dej, thiab 2 yam uas yuav tsum xub muaj thiaj ua tau kevcai raus dej.
- 3. Koj yuav paub nrog cov tub kawm ntawv sib tham txog qhov uas tej Pawgntseeg nyias muaj nyias yamntxwv ua kevcai raus dej. Koj yuav paub muab Vajtswv phau ntawv los qhia hais tias, tus twg thiaj tsimnyog ua kevcai raus dej, thaum twg thiaj zoo ua, thiab yuav siv tus yamntxwv li cas ua.
- 4. Koj yuav paub hais tias 5 zaug uas Petus qhia Yexus zaj, Petus nyob qhovtwg thiab vim li cas nws qhia. Thiab koj yuav paub nrhiav tej zaj ntawd hauv phau Cov tubtxib. Koj yuav paub yam uas Petus muab ua hlob thaum nws qhia, thiab tej koobhmoov uas Vajtswv zoo siab pab cov neeg uas tso tej kev txhaum tseg.
- 5 Thaum koj kawm tas tej zaj uas Petus qhia raws li muaj lus qhia hauv phau CT koj yuav paub tej qhov tseemceeb uas tsimnyog koj siv thaum koj qhia Vajtswv txojlus.
- Koj yuav paub hais tias, tej txujci uas Yexus ua yeej qhia 3 qho uas tseemeeeb. Thiab koj yuav paub vim li cas Yexus tsis lam uas tej txujci tseemeeeb.
- 7. Koj yuav paub nrog cov tub kawm ntawv sib tham txog tej uas Vajtswv txojlus qhia hais tias, cov ntseeg uas muaj mob yuav tsum kho li cas raws li muaj lus hauv <u>Yakaunpaus 5:14-16, Yauhas 1:6-7</u> thiab <u>1 Yauhas 5:14-15</u>. Thiab paub sib tham txog txoj kevcai uas Vajtswv txojlus qhia kom cov ntseeg muab roj pleev tus mob.

Zaj 10 Txoj kevcai raus dej thiab Pawgntseeg hauv lub nroog Yeluxalees

(Daim duab 4)





Yog koj ua tib zoo xyuas koj yuav pom hais tias, 2 daig duab pemtoj no muaj ntsis sib phim. Thiab 2 daig duab nramqab no muaj ntsis sib phim. Qhovtseeb, 2 daig duab pemtoj no txhais 2 daig duab nramqab no lub ntsiab.

(Daim duab 5)

Thaum nej muab neeg ua kevcai raus dej, nej yuav tsum tuav Leejtxiv,Leejtub thiab Vajtswv tus Ntsujplig lub npe.



Nej cia li txais mus noj, mus haus nco txog kuv txojkev tuag.



- 135. 1 Koj puas nco tej uas peb kawm los lawm hais tias, muaj lus hauv CT thiab Lukas uas qhia tej haujlwm uas Yexus pab cov ntseeg ua thaum Vajtswv coj Yexus mus nyob saumntuj lawm. Pawgntseeg hauv lub nroog ______ uas huamvam yog cov uas pib ua txoj haujlwm ntawd.
- 135. 2 a. Yexus pab thawj Pawgntseeg ntawd thaum Yexus txib ______ los nrog lawv nyob thiab pab lawv ua Vajtswy txoj haujlwm.

	o. Agon as trisapping ios mauni muo twg: Thuo
135	3 CT 2:41 chia hais ting view Veiture to Naminii languari and land.
100.	3 CT 2:41 qhia hais tias, vim Vajtswv tus Ntsujplig los muaj coob leej los ntseeg Yexus.
	a. Cov neeg uas los ntseeg tshiab muaj pestsawg leej? Yuav luag muaj leej
	b. Thaum laws los ntseeg lawm cov thwjtim muab laws ua dabtsi? Ua
135.	Txoj kevcai raus dej yog ib txog uas cov ntseeg suav hais tias, tseemceeb heev. Koj cia li ua tib zoc xyuas daim duab 4 thiab 5 saib daim twg phim rau zaj uas neeg ua txij ua nkawm? Daim
	Daim duab twg phim rau zaj uas neeg sib raug zoo? Daim
135.	5 a. 2 leeg sib tuav tes qhia hais tias, 2 leeg
	b. Ib tug muab nplhaib rau ib tug qhia hais tias, nkawv sib
135. 6	Thaum peb noj Yexus rooj mov peb nco tej uas peb tus Tswv ua pab peb lawm. Ib yam nkaus li ntawd thaum peb ua kevcai raus dej peb nco txog hais tias, peb nrog peb tus Tswv Yexus koom ib txogsia lawm. Peb ua 2 txog kevcai no qhia hais tias, peb nrog Vajtswv sib raug zoo, 2 txog kevcai no yeej muaj -
	a) tej uas peb qhovmuag pom b) tej uas peb yuav tsum ua
	c) tej uas peb kov tau d) tej uas peb yuav tsum zais cia
133. /	Yexus kom peb cov ntseeg ua 2 txoj kevcai uas yuav qhia hais tias, peb nrog Vajtswv sib raug zoo. 2 txoj kevcai ntawd yog 2 txog twg? 1. 2.
135. 8	Peb yuav xyuas kevcai raus dej saib lub ntsiab txhais li cas. Peb kawm los lawm hais tias, tej mov thiab tej cawv txivhmab uas peb noj thiab haus thaum peb noj Yexus rooj mov, yog tej mov thiab tej cawv uas sawvdaws yeej paub lawm. Thaum peb ua kevcai raus dej peb siv xwb.
135. 9	Peb niajhnub siv dej ua ub ua no xws li ntxuav lub cev, thaum peb nqhis peb haus, peb siv tua hluavtaws thiab tej nkoj khiav hauv dej hiavtxwv.
	Nyeem <u>CT 22:16</u> . Qhov uas Vajtswv zam peb tej kev txhaum huv tibsi, qhov ntawd ib yam li hais tias, thaum peb ua kevcai raus dej Vajtswv peb tej kev txhaum mus.
135.10	Peb siv dej thaum peb ua kevcai raus dej piv txog qhov uas Vajtswv twb peb tej kev txhaum huv tibsi mus.
35.11	raus dej. Qhov uas peb ua kevcai raus dej qhov ntawd qhia hais tias, Vajtswv twbrau peb lawm.
(part)	b. Petus qhia ib qho ntxiv hais tias, thaum peb ua kevcai raus dej qhov ntawd qhia hais tias, Vajtswv twb pub rau peb lawm.
35.12	Nyeem CT 10:47. Petus qhia hais tias, Vajtswv twb pub rau cov neeg ntawd lawm. Yog

li ntawd tsimnyog lawv ua kevcai raus dej.

	Txoj kevcai raus dej qhia hais tias,
	1. Vajtswv rau peb lawm.
	2. Vajtswv pub rau peb lawm.
135.14	Nyeem Loo 6:3-5. Lo lus ntawd qhia hais tias, txoj kevcai raus dej qhia txog qhov uas cov ntseeg nrog Yexus Khetos koom ib txogsia.
	a. Nqi 3 hais tias, peb cov ntseeg koom Yexus txojkev
	b. Nqi 4 hais tias, peb nrog Yexus ua ib ntxas lawm.
	b. Nqi 4 hais tias, peb nrog Yexus ua ib ntxas lawm. c. Nqi 5 hais tias, vim peb koom Yexus txojkev tuag, Vajtswv yuav tsa peb rov qat los ib yam li Vajtswv tsa Yexus sawv.
135.15	Vajtswv yuav tsa peb sawv hauv qhovtuag rov qab los ib yam li Vajtswv tsa Yexus sawv. Yog l ntawd peb paub hais tias, txoj kevcai raus dej qhia hais tias, peb cov ntseeg nrog koom ib txogsia.
135.16	Thaum twg neeg hnov Yexus zaj lawv nloog Vajtswv lus lawv thiaj ua kevcai raus dej. a. Tus twg thiaj ua kevcai raus dej? (Malakaus 16:16) Tus uas
	b. Tus twg thiaj ua kevcai raus dej? (CT 2:38) Tus uas tso nws tejtseg.
ing St ing ing St ing ing St ing ing St ing ing St ing ing St ing	neeg hnov Yexus zaj lawv yuav tsum ua dabtsi lawv thiaj yuav dim lawv lub txim. Koj cia li sau 4 qho tseemceeb uas qhia hais tias, kevcai raus dej piv txog dabtsi? 1. Vajtswv rau peb lawm. 2. Vajtswv pub Vajtswv tus rau peb lawm. 3. Peb nrog Yexus koom ib 4. Peb Vajtswv lus.
135.18	Koj cia li muab 4 qho pemtoj no los sau kom phim rau tej nqi hauv Vajtswv phau ntawv nramqab no a. Kalatias 3:27 b. CT 9:17-18 c. Yauhas 3:23, 25 d. CT 2:41
135.19	Koj cia li muab kevcai raus dej thiab kevcai noj Yexus rooj mov los sib piv saib lub ntsiab txavvili cas. a. Txoj twg phim rau cov neeg uas los ntseeg tshiab? b. Peb yuav ua txoj twg tas peb simneej? c. Txoj twg peb yuav tsum ib sij coj? d. Txoj twg peb yuav coj ib zaug xwb?
135.20	Peb tsis txhob xav hais tias, tsuas yog neeg ua kevcai raus dej xwb lawv thiaj yuav dim lawv lut txim. Txawm yog tus tubsab uas raug txim ntsia rau saum tus ntoo khaublig nws tsis tau ua kevca raus dej los, nws twb dim nws lub txim lawm (Lukas 23:40-43). Yog li ntawd peb thiaj totaub hais

tias -

		ee leej dim lawv lub txim zoo li ntawd)	lawm tiamsis lawv	tsis tau ua kevcai ra	us dej (muaj nee
		eg tsis tau ua kevcai raus	dej, peb suav tsis tau	a hais tias, lawy dir	n lawv lub txim
135.21	dim peb lub txi	hais tias, qhov uas peb ua m, tiamsis qhov uas peb u peb lub	a kevcai raus dej yee		
135.22	tsum ua kevcai a)yog po b) Vajtsv c)yog po d)qhov t	thiab Malakaus 16:15-16 raus dej. Rau qhov - eb ua kevcai raus dej peb vv qhia kom peb ua eb tsis ua peb yeej tsis cia uas peb ua yeej ua rau peb vv kom lwm tus ntseeg zo	yuav dim peb lub txi siab hais tias, peb di cia siab hais tias, pe	im im peb lub txim	
135.23	Thaum peb ua	kevcai raus dej Yexus kon lub npe.		ub npe? Leej	, leej,
135.24		vg dim nws lub txim vim qhov ntawd qhia rau nws			
135.25	Leejtxiv, Leejtu raus dej lawv ts CT 2:38, 8:16, yuamkev. (Vajt	nceeb dua ntais thaum n b thiab Vajtswy tus Ntsuji uas tuav Yexus tib leeg lu 10:48, 19:5. Lawy ua li swy phau ntawy lus Hmoo Yexus lub npe ua keycai r	olig lub npe. Muaj qe ib npe xwb. Lawy ha ntawd peb paub hai ib hais raws li lub ntsi	ee pab thaum lawy c ais tias, lawy ua rav is tias, lawy txhais	oj neeg ua kevcai ws li tej lus hauv Vajtswy txojlus
		aj qee nqi hauv Vajtswv p ruav tsum tuav leej			
	ua kevcai raus d	uab Leejtxiv thiab Vajtsw ej. Raws li ib txwm cov n ej, 2 qho uas tseemceeb y	itseeg feem coob qhi		
	1. Peb 2. Peb	thiab	usah api basa m Pampah maja	Stations of the last	
	haujlwm thaum '	ais txog Yexus tej lus th	lawm. Yexus qhia ts	seeb tseeb hais tias,	"thaum nej muab

tsuas yog yus ua kevcai raus dei yus thiai yuav dim yus lub txim

63

Thaum Lukas sau phau Cov tubtxib, Lukas qhia tej uas Yexus, tus uas sawy tau txojsia tseem pab cov ntseeg ua hauv ntiajteb no. Lukas xav kom neeg paub hais tias, cov ntseeg yog cov uas twb los


	lub npe. Tiamsis tej lo lus uas nws hais li ntawd tsis tau txhais hais tias, thaum cov ntseeg muab neeg ua kevcai raus dej lawv yuav tsum tuav Yexus lub npe xwb.
	Peb thiaj ua raws li Yexus tej lus qhia hauv Mathais 28:19. Thaum peb muab neeg ua kevcai raus dej peb tuav leej, leej, thiab lub npe.
	Cov tub kawm ntawv sib tham. Tej Pawgntseeg nyias muaj nyias kevcai tsis sib thooj. Muaj qee pab ywg dej rau, muaj qee pab hliv dej rau, muaj qee pab muab neeg raus rau hauv dej. Muaj qee pab muab tej menyuam mos liab ua kevcai, muaj qee pab tsuas cia cov hluas thiab cov laus ua xwb. Txawm yog li cas los puamchawj, tsuas yog koj paub hais tias, pawgntseeg uas koj koom lawv uas kevcai zoo li cas. Koj cia li npaj zaj no tseg mam li nrog cov tub kawm ntawv sib tham.
	lus twv Zaj 10
1.	exus qhia kom cov ntseeg ua 2 txoj kevcai dabtsi?
1. 2. 3. 4.	oj kevcai raus dej qhia 4 qho tseemceeb dabtsi?
1.	im li cas tus ntseeg yuav tsum ua kevcai raus dej?
. M 1. 2.	uaj 2 yam tseemceeb thaum peb muab neeg ua kevcai raus dej. 2 yam ntawd yog dabtsi?

ntseeg Yexus lawn thiab lawv nrog Yexus koom ib txogsia, Lukas thiaj hais tias, lawv tuav Yexus

Zaj 11

Cov tubtxib tej lus qhia

Daim duab 6



- 136. 1 Peb yuav kawm tej lus uas xibhwb Petus qhia 5 zaug raws li muaj lus qhia hauv phau CT. Thawj zaug yog Petus qhia thaum hnub Pheethekhos (CT 2:14-40).
 - a. Hnub ntawd muaj xwm dabtsi ua rau cov ntseeg lub neej tsis zoo li qub lawm? _____ lawv lub siab.
 - b. Twb yog vim muaj xwm no cov neeg coob coob xav li cas? (CT 2:6) Lawv
- 136. 2 Zaum no yog thawj zaug uas Petus qhia. Vim Vajtswv tus Ntsujplig los muaj neeg coob coob tuaj ua ke saib yog li cas. Petus tej lus qhia nyob hauv CT 2;

Xuas tes sau: Koj cia li sau "Thawj zaug" ntxiv rau lo lus "zaj uas Petus qhia" saum 2:14.

136. 3 Thaum peb tseem tsis tau xyuas zaj no peb yuav xyuas 4 zaj ntxiv uas Petus qhia saib nws qhia qhovtwg thiab vim li cas nws qhia.

Koj cia li xub nyeem CT 3:1-11 ua ntej koj thiaj yuav totaub tej uas Petus qhia hauv CT 3:12-26.

- a. Twb muaj xwm dabtsi? Ib tug txivneej tuag taw txawm _____ lawm.
- b. Cov neeg ua dabtsi thaum lawv pom hais tias, tus ntawd zoo mob lawm? Lawv txawm_____ zom zaws los _____ nkawv.
- 136. 4 a. Cov neeg coob coob los cuag Petus thaum lawv pom tus txivneej tuag taw zoo lawm, Petus thiaj

	qhia Yexus zaj rau lawv. Zaum no yog zaum	uas Petus qhia.
	b. Zaj no sau rau hauv <u>CT</u>	
Xuas	tes sau: Koj cia li sau "zaum 2" rau CT 3:12 ib cag.	
136. 5	5 Zaum 3 uas Petus qhia Yexus zaj luag sau rau hauv <u>CT 4:8</u> Yauhas mus cuag cov neeg Yudais cov thawj. Peb hu cov tha qhia zaj ntawd teb tej uas Xahinrees nkaug nws.	-12 thiab 19-20. Luag coj Petus thiab awj ntawd hais tias, Xahinrees. Petus
	a. Zaum 3 uas Petus qhia nws nyob ntawm	xubntiag.
	b. Zaj no sau rau hauv CT	
Xuas	tes sau: Koj cia li sau "zaum 3" rau CT 4:8 ib cag.	
136. 6	6 Zaum 4 uas Petus qhia Yexus zaj luag sau rau hauv <u>CT 5:29</u>	0 <u>-32</u> .
	a. Leejtwg hais lus? thiab cov	
	b. Lawv nyob qhovtwg? Nyob ntawm	
136. 7	7 Thaum Petus qhia zaum 4, Xahinrees tabtom taug nws zaj z Zaj no sau rau hauv <u>CT</u> .	aum 2.
••		
Auas	tes sau: Koj cia li sau "zaum 4" rau CT 5:29 ib cag.	
136. 8	8 Zaum 5 uas Petus qhia luag sau rau hauv <u>CT 10:34-43</u> . Zaum no luag hu Petus mus qhia Yexus zaj hauv ib tug txivnet txivneej ntawd npe hu li cas?	um no txawv li 4 zaug uas Petus qhia. eej uas yog lwm haivneeg tsev. Tus
136. 9	Petus qhia zaum 5 thaum nws mus xyuastsev.	Zaj ntawd sau rau hauv CT
Xuas	tes sau: Koj cia li sau "zaum 5" rau CT 10:34 ib cag.	
136.10	0 Peb yuav rov qab xyuas 5 zaug uas Petus qhia.	
	Thawj zaug CT los lawm.	
	Zaum 2 CT	
	Thaum tus txivneej zoo mob lawm.	
	a	
	Nyob ntawm xubntiag.	
	Zaum 4 CT	
	Zaum 4 CT xubntiag zaum 2.	
	Zumii 5 0.	
	Hauvtsev.	
136.11	1 5 zaug ntawd uas Petus qhia tsuas muaj ib zaug muaj neeg xayog zaum kawg raws li hais hauv phau CT. 4 zaug Petus qh tsis xav nloog.	av nloog Txojmoo Zoo. Zaum ntawd iia rau cov neeg uas
136.12	2 Nimno peb yuav xyuas Petus tej lus qhia saib nws qhia zaj t	wg. Peb pom hais tias, 5 zaug Petus

	Vajtswv tsa Yexus sawv hauv qhovtuag rov qab los. Petus xav kom txhua leej uas hnov nws qhia lawv paub tseeb hais tias, Yexus yog leejtwg tiag. Cov neeg coob uas hnov Petus qhia yog cov neeg Yudais, Petus thiaj qhia kom lawv paub tseeb hais tias, Yexus yog tus Mexiyas uas Vajtwv cog lus tseg hauv phau qub hais tias, Vajtswv yuav txib los.
	a. Nyeem CT 2:25, 31. Petus hais tej lus uas tus vajntxwv qhia tseg thaum ub hais txog qhov uas Yexus yuav sawv hauv qhovtuag rov qab los. Tus vajntxwv ntawd yog leejtwg?
	b. Nyeem CT 2:34-36. Petus hais txog qhov uas Yexus yuav zaum ntawm Vajtswv sabxis. Petus hais raws li leejtwg lus? lus
	c. 2 zaj no nyob hauv Vajtswy phau ntawy phau
36.13	a. Nyeem CT 3:13. Petus hais txog 3 leeg twg uas nyob yav thaum ub?, thiab
	b. Nyeem CT 3:22. Petus hais tias, Yexus yeej yog tus xibhwb cev Vajtswv lus, tus uas qhia rau lawv pojkoob yawmtxwv hais tias, Vajtswv yuav tsa ua txoj haujlwm ntawd.
	c. Nycem CT 3:24. Petus hais tias, tej uas muaj lawm yeej yog tej uas txhua tus qhia tseg hais tias, yuav muaj los.
	d. Nyeem CT 4:11. Petus hais tias, Yexus yeej yog lub uas cov kws ua tsev muab povtseg lawm. Tej lo lus ntawd nyob hauv Vajtswv phau ntawv phau qub thiab.
36.14	Petus qhia tseeb tseeb hais tias, Yexus yeej yog tus Mexiyas uas tej xibhwb cev Vajtswv lus yav thaum ub qhia tseg lawm hais tias, Vajtswv yuav txib los.
	a. Cov neeg Yudais tabtom tos tus Mexiyas zoo li cas? 1) Tus uas tsis tsa nws lub hwjchim 2) Tus uas yuav raug kev txomnyem thiab luag yuav muab tua povtseg 3) Tus uas muaj hwjchim loj thiab yuav pab lawv kom dim lawv tej yeebncuab xibteg
	b. Petus txhobtxwm qhia kom sawvdaws paub tseeb hais tias, Tej lus hauv Vajtswv phau ntawv phau uas cov xibhwb cev Vajtswv lus sau cia tseg lawm, tej lus ntawd yeej hais txog Yexus, tus Mexiyas uas Vajtswv txib los.
36.15	Petus qhia hais txog qhov uas Yexus raug kev tsimtxom thiab qhov uas luag muab Yexus tua saum ntoo khaublig. Petus qhia hais txog qhov uas Yexus mus zaum ntawm Vajtswv sabxis.
	Nyeem CT 2:36. Vajtswv tsa Yexus ua tus Tswv thiab ua tus Mexiyas lawm. a. Nyeem CT 4:11. Lo lus "pobzeb" piv txog Yexus thiab nqi no qhia hais tias, Vajtswv tsa nws ua tus lawm.
	b. Nyeem CT 10:36. Yexus ua sawvdaws tus
36.16	Peb thiaj pom hais tias, Petus qhia Yexus zaj nws xav kom sawvdaws paub tseeb hais tias, a. Yexus yog tus uas Vajtswv cog lus tseg hais tias, Vajtswv yuav txib los. b. Thiab Yexus yog tus uas kav tagnrho ib puas tsav yam huv tibsi.
36.17	Phau CT muaj tej zaj uas Petus qhia 5 zaug. Peb pom hais tias, Petus qhia hais txog Yexus txojkev tuag, qhov uas Vajtswv tsa Yexus sawv thiab qhov uas Yexus mus zaum ntawm Vajtswv sabxis ua tus Tswv kav ib puas tsav yam huv tibsi. Koj cia li nyeem tej nqi hauv Vajtswv phau ntawv uas sau nramqab no, koj mam li sau lo lus "tuag" lossis "sawv" lossis "Tswv" kom phim tej uas peb hais

pemtoj no.

	a) CT	2:23	f)	CT 4:10			
	b)CT	2:24	g)	CT 5:30			
	c)CT		h)	CT 5:31			
	d) CT		I)	CT 10:39			
	e)CT		jj	CT 10:40			
136.18	Koj cia li xyua	s <u>Daim duab 6</u> thiab q	hia hais tias,	daim me me twg phim rau tej	uas peb nyuamqhuav		
	hais hauv 136						
	1. Daim dua	b A? Yexus	els and				
	2. Daim dua	b B? Yexus	990 35				
	3. Daim dua	b C? Yexus ua tus _					
136.19				s uas Petus qhia, Petus muab			
	b. Petus muab 3 zaj twg qhia heev dua lwm zaj?						
	2. Vajtsv						
	3. Yexus	s zaum ntawm	ua tus	kav tagnrho ib puas	tsav yam huv tibsi		
136.20				txojlus qhia Vajtswy yuav pa	b peb li cas?		
	a. Vajtswv y	uav pet	lub txim.				
	b. Vajtswv y	ruav pub	_ rau peb.				
136 21	You his two x:	av tan tei nas Vaitswy	nah li ntawa	tus ntawd vuay teum yuh te	n nws tei key txhaum		
150.21	Yog tus twg xav tau tej uas Vajtswv pab li ntawd, tus ntawd yuav tsum xub tso nws tej kev txhaum tseg Vajtswv mam li pab nws.						
	Nimno peb yuav rov qab xyuas 5 zaug uas Petus qhia Yexus zaj.						
	Thawj zaug	CT		choling/sweather dataless action at a part matters			
	Thaum	ministration with	100 160 1				
		CT					
	Thaum	DESCRIPTION OF THE PROPERTY.	the oweld	m sitter fengal Service			
	Zaum 3	CT					
	Petus nyob	CT					
	Zaum 4	CT					
	Petus nyob						
	Zaum 5	CT					
	Petus nyob hai	uv					
136 22	Petus ohia hais	stias Verus voa tus		uas Vajtswv cog lus tseg ha	is tias Vaitswy vuay		
	txib los. Petus qhia hais tias, Yexus ua tus		nas kay tagarho	ih nuas tsav vam huv			
	tibsi. Petus qhia hais txog Yexus txojkev		ikev	Vaitewy tea Verne	thish Verns		
	mus zaum ntawm			, rajishr da rokus	, unao i exus		
	mus Zaum ma	WIII	-				
	Thiab Petus qhia hais tias, Vajtswv yuav		yuav	thiab pub	rau txhua tus		
		txhaum tseg thiab lo					
		and to the same of					
136.23	Tej uas peb ny	uamghuav kawm hais	txog Petus te	j lus qhia yeej ua yamntxwy i	rau peb xyaum thaum		
				sum muab dabtsi ua hlob?			

	a) Yexus Khetos b) tej uas Vajtswv pab peb lawm c) Vajtswv phau ntawv phau qub
136.24	Petus qhia Yexus txojkev tuag thiab qhia zaj uas Vajtswv tsa Yexus sawv hauv qhovtuag rov qab los txhij txhua. Xibhwb Povlauj qhia 2 zaj no ib yam nkaus. (1Kaulithaus 15:3-4) Raws li koj xav vim li cas tsimnyog peb muab 2 zaj no los ua zaj uas tseemceeb heev thaum peb qhia Yexus zaj?
136.25	Thaum koj qhia Vajtswv txojlus koj puas qhia 2 zaj no txhij txhua lossis koj tsuas qhia 1 zag xwb? Yog koj cia li qhia 1 zag ntau dua koj qhia zaj twg?
136.26	Yog thaum twg Vajtswv qhib kev rau Petus qhia Yexus zaj Petus txawm muab siab rau qhia. Vajtswv txojlus qhia kom peb ua li ntawd thiab. Koj cia li nyeem 2 Timautes 4:2 koj mam li sau ob peb los lus qhia hais tias, Vajtswv qhib kev rau koj thaum twg thiab qhovtwg koj thiaj muaj sijhawm qhia Vajtswv zaj.
136.27	Peb yuav tsum qhia ib yam li Petus, kom tej neeg uas nloog peb qhia - a) totaub lub ntsiab b) zoo siab c) qhuas peb
136.28	Txhua zaus uas Petus qhia nws kom tej neeg uas nloog nws tej lus paub hais tias, lawv yuav tsum tso lawv tej kev txhaum tseg lawv thiaj yuav tau Vajtswv txoj koobhmoov. Thaum peb qhia Vajtswv txojlus, yog cov uas nloog tsis tso lawv tej kev txhaum tseg thiab tig hlo los cuag Vajtswv, peb puas hais tau hais tias, peb tej lus qhia tawg paj txi txiv?

2.	May make
3.	AND THE RESIDENCE OF THE PROPERTY OF THE PARTY OF THE PAR
4.	
5.	
	ntawd uas Petus qhia, nyob qhovtwg hauv phau CT. (Koj siv Vajtswv ph
ntawy los tau.)	
1.	4.
2.	5.
3.	
3 Thaum Petus ohia Vaitsuv	raj Petus muab dabtsi ua hlob?
or resum como quia rajant.	aj i cus muno daoisi da moo.
4. Petus pheej qhia 3 zaj twg k	om sawvdaws paub hais tias, 3 zaj ntawd tseemceeb heev?
1.	사람들은 사람들은 사람들은 사람들은 사람들은 사람들은 사람들은 사람들은
2.	

Zaj 12 Yexus kho mob thiab ua tej txujci tseemceeb

(Daim duab 7)





at the same of		479.00			
177	Nyeem		100	-	113
131.	LITYCCH		3.1	101	1.55

- Petus thiab Yauhas pom leejtwg zaum ntawm lub Tuamtsev lub qhovrooj?
 Ib tug txivneej
- b. Petus thiab Yauhas tsis muaj nyiaj pub rau tus ntawd tiamsis nkawv pab nws li cas? Petus hais rau nws hais tias, Yexus Khetos muaj ______ kho koj, koj cia li _____
- c. Tus txivneej ntawd txawm ua dabtsi? Nws_
- 137. 2 Koj cia li xyuas tej lus nramqab no koj mam li sau tus cim ✓no rau tej lus uas phim rau cov neeg uas xub xub los ntseeg Yexus.
 - a) ____ cov ntseeg huamvam heev
 - b) ___ cov ntseeg tsis tshua ntseeg pestsawg
 - c) ___ lawv pheej sib cav
 - d) ___ lawv pheej yuamkev ua txhaum
 - e) ___ muaj coob leej zoo mob
 - f) ___ lawv ua tau tej txujci tseemceeb
- 137. 3 Txawm yog Vajtswv twb coj Yexus mus saumntuj lawm los, Yexus tseem muaj hwjchim kho mob. Koj cia li xyuas tej nqi hauv CT uas sau nramqab no koj mam li sau tus cim ✓ no rau tej nqi uas qhia hais tias, muaj neeg zoo mob.
 - a) ___ CT 8:7
 - b) ___ CT 9:34
 - c) ___ CT 16:18
 - d) ___ CT 19:11-12

137.	4	a. Petus hais tias, leejtwg kho tus txivneej ntawd zoo lawm? (CT 4:16)
		b. Cov neeg uas xub xub los ntseeg Yexus lawy tuay leejtwg lub npe lawy thiaj kho tau tej nee
		uas muaj mob kom zoo hlo thiab ua tau tej txujci tseemceeb?lub npe
		c. Filis qhia leejtwg zaj pem Xamalis neeg coob coob thiaj zoo mob? (CT 8:5-7) zaj
137.	5	Nyeem CT 3:12-15. Peb paub hais tias, twb yog vim Yexus pub hwjchim rau cov tubtxib lawv thia ua tau tej txujci tseemceeb. Yexus twb qhia rau nws cov thwjtim lawm hais tias, kom lawv ceevfa thaum lawv ua tau tej txujci tseemceeb. Mathais 12:16 hais tias, thaum Yexus kho cov neeg te mob zoo lawm Yexus txwv tsis pub lawv mus qhia nws zaj rau leejtwg li. Thaum Yexus kho leejtwg tej mob zoo lawm nws tsis kheev leejtwg lam nws.
137.	6	Cov neeg twg thiaj nco Yexus tshavntuj?
		a) cov neeg tsis muaj mob
		b) cov neeg uas Yexus kho zoo lawm
		cov neeg npluanuj
137.		Mathais 15:32 qhia hais tias, Yexus yeej hlub cov neeg uas raug kev txomnyem. Peb hais tau hais ias, tej txujci tseemceeb uas Yexus ua, nws txhobtxwm ua pab tej neeg uas txomnyem peb thiaj paub hais tias, Vajtswv neeg kawg li.
137.		Exawm yog li ntawd los, peb yuav tsum nco ntsoov li no, Yexus suav hais tias, qhov uas neeg tsis aub Vajtswv yog qhov uas tseemceeb dua qhov uas neeg tsis muaj noj tsis muaj hnav lossis muaj nob. Thaum luag coj tus txivneej tuag tes tuag taw los cuag Yexus, Yexus xub hais txog tus ntawd
		tej mob lossis xub hais txog tus ntawd lub txim? (Mathais 9:2) Nws
		Thaum Petus thiab Yauhas pab tus tuag taw uas zaum ntawm lub Tuamtsev lub qhovrooj tas, Petus txawm qhia Yexus zaj rau cov neeg coob uas nyob ntawd. Petus qhia kom lawv. 1) thov nkawv kho tej neeg muaj mob
		2)qhuas nkawv
		3) tso lawv tej kev txhaum tseg tig los cuag Vajtswv
137. 9)	eb thiaj paub hais tias, Petus thiab Yauhas yeej suav hais tias, qhov uas neeg tsis paub Vajtswv og ib qho tseemceeb heev. Qhov uas Yexus lossis cov tubtxib kho cov neeg kom zoo mob twb qhia u peb paub hais tias, Vajtswv neeg kawg li.
137.10	1	yeem Mathais 9:8. Tej txujci tseemceeb qhia hais tias,
		Yexus muaj hwjchim ua tau tej no
		Yexus tib txhij nyob txhua qhov
		Yexus muaj tswvyim
137.11	t	yeem Malakaus 16:20. Tej txujci tseemceeb qhia ib yam ntxiv. Vajtswv txojlus hais tias, tej txujci eemceeb uas cov tubtxib ua qhia rau sawvdaws paub hais tias, tej lus uas cov tubtxib qhia yeej eemceeb tiag.
		og li ntawd peb thiaj paub hais tias, tej txujci tseemceeb qhia kom sawvdaws paub hais tias, tej uas w tubtxib qhia -
		neeg cia siab tsis tau
		yeej tseemceeb tiag

137.12	? Koj cia li sau 3 yam uas tej tx	
	1. Vajtswv	neeg kawg li.
	2. Yexus muaj	
	3. Cov tubtxib	yeej tseemceeb.
137.13	rau nws. Thiab Yexus tsis ua hauv phau Yauhas tshooj 11 q tsis tau hais ib los kom daim la cov neeg uas nyob ntawd hais tawm hauv lub ntxa los, muaj s	ej txujci tseemceeb rau qhov nws pom hais tias, neeg tsis cia siab yog nws pom hais tias, neeg ua tau yam ub yam no. Zaj lus uas hais hia txog Laxalaus, tus uas Yexus tsa sawv hauv qhovtuag. Yexus agzeb uas npog lub rooj ntxa nws cia li tshem nws li. Yexus hais rau tias, "Nej cia li muab daim lagzeb tshem tawm." Thaum Laxalaus saw ntaub khi nws tes nws taw thiab muaj ib daig ntaub kauv nws lub wy hais tias, "Nej cia li daws tej saw uas khi nws ntawd povtseg cia
	Koj cia li sau 3 yam uas tej txu 1. 2. 3.	
137.14		aub thov thaum neeg muaj mob. Nyeem Yakaunpaus 5:14. Tus uas abtsi? Txib neeg mus hu cov tuaj.
137.15	peb siv roj pleev tus uas muaj dabtsi rau tus uas muaj mob? a) yuav kho nws tej mob	zog kom nws muab siab rau ntseeg heev ntxiv
137.16	Nyeem Yakaunpaus 5:15-16.	Thaum muaj neeg pleev roj rau tus uas muaj mob -
	Ib leeg yuav tsum Voitessansen	
	3. Sawvdaws	rau tus muaj mob. Vajtswv.
137.17	mob thiab. Yog thaum twg pel peb pom hais tias, peb ua txhau thiaj zoo thov Vajtswy kho peb Ntsujplig los pleev tus uas mua	xawj muaj mob. Cov neeg uas tsis nloog Vajtswv lus txawj muaj b muaj mob tsimnyog peb xyuas saib peb puas tau ua txhaum. Yog m lawm cais tsimnyog peb lees peb tej kev txhaum rau Vajtswv, peb tej mob. Thaum tus txwjlaus muab roj uas piv txog Vajtswv tus aj mob, qhov uas nws ua li ntawd txawj txhawb tus uas muaj mob ntawd lub zog kom sawvdaws haj yam
		as qhia kom peb muab roj los pleev tus uas muaj mob nyob qhovtwg
137.19	Peb pom hais tias, muaj qee zau	us Yexus tsis ua tej txujci tseemceeb. Xws li - yam ub yam no.

	2.	Thaum Yexus pom hais tias, neeg tsis rau nws.
137.20	a.	Thaum cov tubtxib ua tej txujci tseemceeb lawv kom sawvdaws paub hais tias, yog leejtwg pub hwjchim rau lawv, lawv thiaj ua tau?
	b.	Yog peb pom hais tias, Vajtswv ua tej txujci tseemceeb thaum peb ua Vajtswv txoj haujlwm, peb yuav tsum qhia kom sawvdaws qhuas
	c.	Peb yuav tsum ceevfaj nyob tsam muaj xwm dabtsi?
137.21	a.	Koj cia li sau 3 yam uas tej txujci tseemceeb qhia rau peb. 1
		3.
	b.	Yog koj tsis pom Vajtswv ua tej txujci tseemceeb thaum koj ua Vajtswv txoj haujlwm koj yuav tsum ua dabtsi?

Cov kawm sib tham

Nyeem Yauhas 1:6-7 thiab 1 Yauhas 5:14-15. Peb yuav tsum thov li cas thaum cov ntseeg muaj mob?

Puas tsimnyog tus uas muaj mob tib leeg lees nws tej kev txhaum lossis cov ntseeg uas tuaj xyuas tus mob puavleej lees?

Qhov uas muab roj pleev tus uas muaj mob, niajhnub nimno puas tsimnyog cov ntseeg coj raws li ntawd?

Peb paub hais tias, muaj qee zaus Vajtswv txawm cia li kho tej neeg uas niajhnub nimno muaj mob zoo hlo. Yog li ntawd puas tsimnyog cov ntseeg mus thov tus kws tshuaj kho? Nyeem 1 Timautes 5:23.

1	ej lus twy Zaj 12
1.	Koj cia li sau 3 yam uas tej txujci tseemceeb qhia rau peb. 1. 2. 3.
2.	Yexus suav hais tias, qhov uas neeg tsis paub Vajtswv yog ib qho uas tseemceeb dua qhov uas neeg tsis muaj noj tsis muaj hnav lossis muaj mob. Koj cia li sau hais tias, zaj twg qhia li ntawd
3.	Vim li cas muaj qee zaus Yexus tsis ua tej txujci tseemceeb? 1
4.	a. Cov roj uas peb siv pleev tus uas muaj mob piv txog dabtsi? b. Pleev roj rau tus uas muaj mob muaj nujnqis dabtsi?
5.	Zaj lus uas qhia kom peb muab roj pleev tus muaj mob nyob qhovtwg hauv Vajtswv phau ntawv?
6.	Koj cia li sau ob peb los qhia hais tias, yog peb tsis pom Vajtswv ua tej txujci tseemceeb hauv peb Pawgntseeg, tej zaum yog vim li cas Vajtswv tsis ua?


Feem F

Thaum koj kawm tas Feem F no, koj yuav paub tej uas hais nramqab no:-

- Koj yuav paub muab 2 zaj hauv Cov tubtxib los qhia hais tias, cov ntseeg thaum ub raug kev tsimtxom dabtsi. Thiab paub qhia hais tias, thaum twg peb cov raug kev tsimtxom tsimnyog peb ua dabtsi.
- 2. Koj yuav paub muab ib zag hauv Vajtswv phau ntawv qhia hais txog tus ntseeg uas ua txhaum loj. Koj yuav paub 3 txoj kevcai qhuab ntuas tus ntseeg uas ua txhaum thiab paub hais tias, muaj lus qhovtwg hauv Vajtswv phau ntawv qhia zaj no. Koj yuav paub vim li cas tsim nyog Pawgntseeg qhuab ntuas tus ntseeg uas ua txhaum, thiab qhov uas Pawgntseeg yuav tsum ceevfaj kom lawv tsis txhob yuamkev ua txhaum.
- 3. Koj yuav paub muab <u>CT 6:1-7</u> los qhia vim li cas Pawgntseeg muaj teebmeem thiab paub hais tias, lawv ua dabtsi thiaj zoo. Koj yuav paub piav hais tias, vim li cas muaj ib co neeg Yudais uas hais lus Kilis. Koj yuav paub qhia tej haujlwm tseemceeb uas cov tubtxib ua, thiab paub qhia hais tias, cov neeg uas cov tubtxib tsa ua haujlwm pab Pawgntseeg lawv yog neeg zoo li cas.
- Koj yuav paub qhia 2 qho tseemceeb uas xibhwb Povlauj qhia hais txog Yexus lub cev hauv ntiajteb no raws li muaj lus hauv 1 Kaulithaus tshooj 12.

Key tsimtxom

(Daim duab 8)



- 138. 1 Vajtswy foom koobhmooy rau Pawgntseeg uas nyob hauv lub nroog Yeluxalees. Cov ntseeg huamvam thiab tau koobmeej. Thaum twg cov tubtxib qhia Vajtwv zaj muaj neeg coob txawm los ntseeg tshiab. a. Nyeem CT 4:1-2. Cov neeg twg tawmtsam cov tubtxib thaum tus txivneej tuag taw zoo mob _ thiab cov neeg _ , Cov b. Vim li cas lawy chim rau Petus thiab Yauhas? Rau qhoy nkawy qhia hais tias, Yexus roy
 - gab los lawm. c. Nyeem CT 4:3. Lawv ua li cas rau nkawv? ______ coj mus ____.
- 138. 2 CT 4:5 thiab tej nqi ntxiv hais tias, luag coj Petus thiab Yauhas mus cuag Xahinrees. Cov neeg Yudais cov thawj ntawd yeej yog cov uas taug Yexus zaj thiab txiav txim rau Yexus.
 - a. Xahinrees tsis paub yuav rau txim li cas rau nkawv, lawv txawm ua li cas? (CT 4:21)____ nkawy thiab nkawy mus.
 - b. Lawy txwv nkawy li cas? Kom tsis txhob qhia lossis hais txog ______ ib zaug li lawm.
- 138. 3 Nyeem CT 5:17-18. Tomqab ntawd luag rov qab ntes cov tubtxib.
 - a. Zaum no leejtwg ntes lawv? Tus _____ thiab cov neeg _____
 b. Lawv ua dabtsi rau cov tubtxib. Lawv ____ cov tubtxib coj mus _____
- 138. 4 Zaum no Vajtswy kom ib tug tubtxib saumntuj los qhib lub qhovrooj tsev rau txim thiab coj lawy tawm mus. Tomqab ntawd luag ntes lawv ntxiv. (CT 5:27) Zaum 3 no luag coj lawv mus cuag

	Xahinrees dua ib zaug. Thaum Petus qhia Yexus zaj zaum no yog zaum twg? Zaum
138. 5	Nyeem <u>CT 12:1-6</u> .
75.71	a. Luag ua dabtsi rau Petus? Muab nws coj mus
	b. Cov tubrog uas zov Petus muaj pestsawg leej?leej.
	c. Petus dim li cas? Ib tug los coj nws tawm.
138. 6	Petus mag lawv ntes 3 zaug diam. Tiamsis tsis yog Petus ib leeg xwb thiaj raug kev tsimtxom. Lua coj tus twg mus cuag Xahinrees thiab? (CT 6:8, 12)
138. 7	Xatefanaus yeej yog ib tug hauv 7 leej uas cov ntseeg xaiv los ua haujlwm faib mov li ub li no. (C7 6:5) Vajtswv tus Ntsujplig kav tagnrho Xatefanaus lub siab, nws thiaj ua tau tej txujci tseemceeb thiab thaum nws qhia Vajtswv txojlus tej lus ntawd muaj kuab kawg li. Thaum peb kawm Zaj 16 peb mam li kawm Xatefanaus tej lus txhij txhua. Hnub no peb cia li kawm tej xwm uas twb muaj lawm thaum Xatefanaus qhia nws zaj rau cov neeg Yudais cov thawj tas.
	Thaum kawg luag ua li cas rau Xatefanaus? (CT 7:59-60) Lawv xuas ntaus Xatefanaus kom tuag.
138. 8	Xatefanaus yog thawj thawj tug uas ntseeg uas luag muab tua povtseg vim nws qhia Yexus zaj. a. Luag ntes Petus coj mus kaw hauv tsev rau txim pestsawg zaus? zaug b. Thawj tug ntseeg uas luag muab tua povtseg yog leejtwg?
	Muaj ib zag hauv <u>CT tshooj 12</u> uas qhia hais tias, luag muab ib tug ntseeg tua povtseg thiab. Nyeem <u>CT 12:1-2</u> . a. Tus uas luag tua povtseg yog leejtwg?
	a. Tus uas luag tua povtseg yog leejtwg? b. Nws yog thawj tug uas luag muab tua povtseg vim nws qhia Yexus zaj.
138.10	Nyeem Mathais 20:22-23. Yexus yeej qhia ua ntej hais tias Yakaunpaus yuav raug kev
	Hauv Vajtswy phau ntawy muaj 2 leeg muaj lub npe Yakaunpaus. Muaj ib tug yog Yexus tus tubtxib, thiab ib tug yog tus kwy. (Mathais 13:55)
	a. Tiam uas Yexus tseem ua neej hauv ntiajteb no, tus Yakaunpaus uas yog Yexus tus kwv, nws puas ntseeg hais tias, Yexus yog tus Cawmseej? (Yauhas 7:5) Nws
	b. Nyeem Kalatias 1:18-19. Yakaunpaus ua tus saib xyuas Pawgntseeg hauv lub nroog
	Helauj tua tus Yakaunpaus twg, tus uas yog Yexus tus tubtxib lossis tus uas yog Yexus tus kwv? Tus
	a. Thawj thawj tug ntseeg uas luag tua povtseg yog leejtwg? b. Thawj tus tubtxib uas luag muab tua povtseg vim nws qhia Yexus zaj yog leejtwg?
	Tus Helauj uas tua Yakaunpaus yeej tsis yog tus uas kav tebchaws tiam uas Yexus nyob. Peb rov qab xyuas tej tus Helauj uas peb kawm los lawm saib zoo li cas. Tus Helauj twg kav Palexatees tebchaws thaum Yexus yug? Helauj

		Tus Helauj twg tua tus Yauhas uas coj neeg ua kevcai raus dej? Helauj
		Tus Helauj twg muaj siab zoo? Tus Helauj twg tua tus Yauhas uas coj neeg ua kevcai raus dej? (Lukas 23:6-7)
138.16	xec	s Helauj uas hais hauv <u>CT tshooj 12</u> yog Helauj Akipas 1. Nws yog tus Helauj tseemceeb tus ebntxwv, Tus Helauj Akipas 1 no kav tej tebchaws uas thaud tus Helauj tseemceeb kav. Tus lauj tseemceeb tus xeebntxwv yog leejtwg?
138.17		Tus Helauj twg kom luag tua Yakaunpaus thiab ntes Petus coj mus kaw?
138.18	Por a.	eem CT 25:13. Muaj dua ib tug Helauj Akipas. Tus no yog tus uas txiav txim rau xibhwb rlauj. Nws yog Helauj Akipas 2, Helauj Akipas 1 tus tub. Tus Helauj twg kom luag muab Yakaunpaus tua povtseg?
Xuas		au: Koj cia li sau "Akipas I" rau <u>CT 12:1</u> thiab sau "Akipas 2" rau <u>CT 25:13</u> .
138.19		Tus Helauj twg taug xibhwb Povlauj zaj? Helauj Akipas 2 yog leejtwg tus xeebntxwv?
138.20	a. b.	cem CT 8:1-3. Cov tubtxib raug kev tsimtxom. Puas muaj lwm tus raug thiab? Nyeem CT 9:13-14. Cov neeg twg raug luag ntes thiab raug luag tsimtxom. Cov
	C.	Thaum Xatefanaus tuag lawm cov ntseeg raug kev tsimtxom. Lawv txawm ua dabtsi? Lawv mus.
138.21	twb	pom hais tias, tsis yog cov ntseeg cov thawj uas raug kev tsimtxom xwb, cov ntseeg txhua leej raug ib yam nkaus thiab. Niajhnub nimno cov ntseeg hauv qee lub tebchaws tseem raug kev txom.
	mua	cia li npaj zaj no tseg mam li mus nrog cov tub kawm ntawv sib tham saib nej Pawgntseeg puas j teebmeem li no. Tej zaum muaj neeg pheej thuam lossis ntxub lossis tsimtxom nej. Yog muaj nej ua dabtsi?
	a. '	om cov ntseeg thaum ub raug luag tsimtxom lawv ua dabtsi? Thaum cov nomtswv tso Petus thiab Yauhas dim hauv tsev raug txim lawm, nkawv txawm mus phovtwg? (CT 4:23) Rov qab mus cuag
		Thaum cov ntseeg hnov tej xov hais tias, cov nomtswv txwv nkawv tsis pub nkawv qhia lossis nais txog Yexus zaj ib zaug li lawm, cov ntseeg txawm ua dabtsi?
		um luag ntes Petus coj mus kaw zaum 3 sawvdaws xav hais tias, cov nomtswv yeej yuav tua s povtseg. Thaum ntawd cov ntseeg ua dabtsi? Lawv kubsiab lug pab Petus.
38.24	You	li ntawd thaum luag tsimtxom peh peh yuay tsum ua dabtsi?

138.25	Thaum peb thov Vajtswv peb yuav tsum cia siab hais tias, Vajtswv muaj hwjchim ua tau txhua yam tsav, thiab Vajtswv hlub peb kawg li. Peb yuav tsum cia siab hais tias, Vajtswv paub tej uas ua rau peb muaj teebmeem.
	Muaj dua ib qho uas tseemceeb thiab. Peb sawvdaws yuav tsum nyob sib raug zoo sib pab thiab sib hlub, thaum peb koom ua ke peb thiaj yuav muaj zog thiab yuav nyiaj tau tej kev tsimtxom.
138.26	Thaum peb nyeem phau Cov tubtxib, peb yuav pom hais tias, cov ntseeg yav thaum ub zoo ib yam nkaus li peb cov. Muaj qee zaus lawv ntshai cov neeg uas tsimtxom lawv. Muaj qee zaus lawv tsis tshua cia siab hais tias, Vajtswv yuav teb lawv tej lus thov (CT 9:26, 12:14-16). Txawm yog li ntawd los, thaum twg peb raug kev tsimtxom tsimnyog peb cov ntseeg koom ua ke ib yam nkaus li cov ntseeg thaum ub thov.
138.27	Cov ntseeg yav thaum ub thov li cas? Nyeem <u>CT 4:29</u> . Lawv thov Vajtswv - a) kom lawv muaj lub siab tawv b) tsomkwm lawv tsis pub lawv raug kev txomnyem c) kom lawv tau zoo nyob kajsiab lug
138.28	Cov ntseeg xav tau lub siab tawv ua dabtsi?
138.29	Yog li ntawd yog peb pom hais tias, muaj neeg yuav tsimtxom peb, peb yuav tsum nrog cov ntseeg koom ua ke pub kom peb muaj qhia Vajtswv txojlus.
138.30	Thaum cov tubtxib sawv ntawm Xahinrees xubntiag cov tubtxib ua dabtsi? a. Cov tubtxib tsuas kam nloog leejtwg lus? (CT 5:29) lus xwb b. Petus thiab Yauhas npog tsis tau dabtsi? (CT 4:20) Tej uas nkawv thiab c. Thaum cov tubtxib raug luag tsimtxom lawv txawm ua dabtsi? (CT 5:41). Lawv

Tej lus twv Zaj 13

Petus raug luag ntes coj mus kaw hauv tsev raug txim pestsawg zaus?	upakan da awa
2. Thawj thawj tug ntseeg uas raug luag tua yog leejtwg?	
Thawj tug tubtxib uas raug luag tua yog leejtwg?	
4. a. Tus Helauj twg kom luag tua Yakaunpaus?	
b. Tus ntawd yog leejtwg tus xeebntxwv?	Adoptions - To
5. a. Tus Helauj twg txiav txim rau xibhwb Povlauj?	1.992 Fig. 30
b. Tus ntawd yog leejtwg tus xeebntxwv?	
6. Tsimnyog peb ua dabtsi thaum luag yuav tsimtxom peb?	Last all officers
7. Thaum peb raug luag tsimtxom peb, peb yuav tsum thov Vajtswv pab peb li	cas?

Qhuab ntuas cov ntseeg

(Daim daub 9)





139. 1 Nyeem CT 4:32-35.

- a. Cov ntseeg thaum ub lawv suav hais tias tej qhovtxhia chaw uas lawv muaj lawm yog li cas?
- b. Cov ntseeg uas muaj liaj muaj teb muaj vaj muaj tsev lawv muab ua dabtsi? Muab
- c. Thaum lawy muab muag lawm lawy muab nyiaj ua dabtsi? Nga tuaj rau
- 139. 2 Nyeem CT 4:36-37. Npananpas yog ib tug uas muab nws pav liaj muag.
 - a. Puas muaj leejtwg yuam nws muab muag?
 - b. Puas muaj leejtwg yuam cov ntseeg kom lawv muab lawv tej liaj teb muag?
- 139. 3 Nyeem CT 5:1-11. Koj cia li ua tib zoo nyeem tej nqi ntawd koj mam li sau tus cim ✓ rau tej nqi uas qhia tej xwm uas twb muaj lawm.
 - a) __ Ananias thiab Xafilas muab nkawv thaj av muag
 - b) ___ Nkawv nqa cov nyiaj rau cov nomtswv
 - c) __ Nkawv muab mentsis khaws cia lawm
 - d) __ Nkawv nqa tagnrho cov nyiaj ntawd tuaj rau cov tubtxib
 - Nkawv hais rau cov tubtxib paub hais tias, nkawv pub tsis tau tagnrho cov nyiaj ntawd rau lawv
 - f) ___ nkawv pub ib txhia tiamsis nkawv hais tias, pub tagnrho
 - g) Petus qhia Ananias hais tias, yeej yog Ananias thaj av, nws muag pestsawg los cov nyiaj ntawd yeej yog nws li.
 - h) __ Ananias dag Vajtswv
 - i) __ Xafilas tsis paub hais tias, nws tus txiv dag cov tubtxib

	j) Xafilas thiab Ananias twb xub hais haum lawm hais tias, yuav dag li cas
	k) Tsuas muaj Ananias ib leeg tuag xwb
	Xafilas ib leeg tuag xwb Ananias thiab Xafilas puayleej tuag
139.	4 Thaj av ntawd yeej yog Ananias tug. Raws li muaj lus hauv nqi 4 hais tias,
	a) muaj neeg yuam Ananias kom nws muab muag
	b) nws muaj cuabkav muab cov nyiaj ntawd ib txhia khaws cia
	c) nws tsis muaj cuabkav khaws nyiaj ntawd cia
139. 5	i a. Nyeem <u>CT 5:2</u> . Ananias muab nws thaj av muag, nws nqa cov nyiaj npaum li cas rau co tubtxib?xwb.
	b. Ananias qhov txhaum yog dabtsi tiag?
	1) nws khaws mentsis cia
	2)nws dag Vajtswv
	nws tsis muaj cuabkav muab thaj av ntawd muag
139. 6	a. Ananias ua txhaum dabtsi? Nws Vajtswv.
	b. Ananias raug txim dabtsi? Nwslawm.
215	txhaum ib yam li nkawv, cov ntseeg thiaj yuav tsis muaj zog ua Vajtswv tej haujlwm. Vajtswv ua dabtsi thiaj tsis muaj leejtwg ua txhaum li nkawv ntxiv? Nws rau nkawv nkawv thiaj
139. 8	a. Ananias thiab Xafilas ua txhaum dabtsi? Nkawy
	 b. Leejtwg rau txim rau nkawv, nkawv thiaj tuag? c. Qhov uas Vajtswv rau txim hnyav li ntawd qhia dabtsi rau peb? Vajtswv tsis pub
139. 9	Nyeem 1 Kaulithaus 5:6-7. Xibhwb Povlauj hais ib zag lus kom neeg paub hais tias, kev txhaum huam li cas. Xibhwb Povlauj hais lus pivtxwv dabtsi? Cov
	Yog Pawgntseeg pheej cia cov ntseeg ua txhaum tsis qhuab ntuas lawv tau tsis ntev pawgntseeg yuav zoo li cas? Yuav
	Twb yog vim li ntawd Vajtswv thiaj qhuab ntuas nws cov menyuam. Tiamsis yog cov ntseeg tsis nloog Vajtswv tej lus qhuab ntuas, Pawgntseeg yuav tsum qhuab ntuas lawv.
	Nyeem 1 Kaulithaus 5:12-13. Koj cia li xyuas 2 nqi nramqab no saib nqi twg thiaj yog. A. Tsimnyog Pawgntseeg qhuab ntuas tus uas muaj npe hauv Pawgntseeg ntawd uas ua txhaum. B. Tsimnyog Pawgntseeg qhuab ntuas tus ntseeg thiab tus tsis ntseeg uas ua txhaum huv tibsi. a) nqi A xwb b) nqi B xwb
	c) nqi A thiab nqi B puavleej yog

	d) nqi A thiab nqi B puavleej tsis yog
139.12	Leejtwg muaj cuabkav qhuab ntuas tus uas pheej ua txhaum?
139.13	Muaj lus hauv 1 Kaulithaus tshooj 5 hais txog cov ntseeg uas ua txhaum. a. Qhov txhaum ntawd yog dabtsi? (1 Kth 5:1) Muaj neeg ua txhaum b. Tsimnyog Pawgntseeg qhuab ntuas tus uas ua txhaum dabtsi? 1) txhua yam kev txhaum huv tibsi 2) ua txhaum kev nkauj kev nraug xwb 3) tej kev txhaum loj xwb
139.14	Xibhwb Povlauj kom Pawgntseeg ua dabtsi? (1 Kth 5:4-5) a) kom ib tug taug tus txhaum zaj b) peb cia li rau txim rau nws rau qhov Yexus yeej pub peb muaj cuabkav ua li ntawd c) muab tus ntawd tso rau dab Ntxwgnyoog d) kom Pawgntseeg tuaj ua ke xyuas zaj no e) tsis txhob ua li cas rau tus txhaum nyob tsam nws tu siab
139.15	Peb yuav tsum ua tib zoo xyuas 2 qho hauv zaj no uas peb tsis yoojyim totaub. Ohov 1 yog tej lo lus uas hais tias, "Muab tus ntawd tso rau Dab Ntxwgnyoog." Tsis muaj leejtwg paub tseeb hais tias, lub ntsiab lus yog li cas tiag, tiamsis muaj qee leej totaub hais tias, cov ntseeg muab tus ntawd ntiab tawm hauv Pawgntseeg mus nrog cov neeg tsis ntseeg nyob ua ke yog tus uas kav cov neeg tsis ntseeg.
139.16	Ohov 2 yog lo lus uas hais tias, "ua kom nws lub cev puastsuaj mus." Tej zaum xibhwb Povlauj xav hais tias, cia li qhib kev rau dab Ntxwgnyoog kom tus ntawd muaj mob lossis raug kev txomnyem. Txawm yog yuav rau txim hnyav npaum li ntawd los, qhov tseemceeb yog dabtsi? Kom tus ntawd thiaj yuav
139.17	Yog li ntawd thaum tus ntseeg ua qhov txhaum loj, Pawgntseeg muaj cuabkav muab tus uas tsis kam lees nws lub txim rho tawm hauv Pawgntseeg mus. a. Thaum Pawgntseeg ua li ntawd lawv yuav tsum rho - 1) tabmeeg Pawgntseeg 2) tsis pub cov ntseeg paub b. Vajtswv txojlus nqi twg qhia kom Pawgntseeg muab tus ntseeg uas tsis kam lees nws lub txim rho tawm hauv Pawgntseeg mus? 1 Kaulithaus
	Peb twb kawm hauv Mathais 18:15-19 los lawm hais tias, yog ib leeg ua txhuam rau tus ntseeg nkawv yuav tsum ua dabtsi nkawv thiaj rov qab sib raug zoo. Zaj ntawd nqi twg qhia hais tias, yog tus uas txhaum tsis kam lees nws qhov txhaum, luag yuav tsum qhia nws zaj rau cov ntseeg paub thiab suav hais tias, nws zoo li lwm haivneeg? Mathais 18
	Pawgntseeg yuav tsum rau txim dabtsi rau tus uas tsis kam lees nws qhov txhaum? Muab nws hauv Pawgntseeg mus. Leejtwg thiaj muaj cuabkav ua li ntawd? 1) Pawgntseeg txhua leej

	2)cov kev txwjlaus xwb
	3) tus ntseeg twg los tau
139.20	Muaj qee zaus Pawgntseeg cia li pub tus uas ua txhaum ntawd tuaj nrog Pawgntseeg pehawm Vajtswv tiamsis tsis pub nws ua kev txwjlaus lossis ua lwm yam haujlwm hauv pawgntseeg lossis koom noj Yexus rooj mov.
	Zaj uas peb nyuamqhuav kawm hauv <u>I Kaulithaus tshooj 5</u> qhia hais tias, Xibhwb Povlauj kom Pawgntseeg rau txim dabtsi rau tus uas ua txhaum?
139.21	Thaum Pawgntseeg qhuab ntuas tus ntseeg uas ua txhaum, muaj 2 txoj kevcai ua li ntawd. 1. Muab tus ntawdhauv Pawgntseeg. 2. Cia nws koom Pawgntseeg tiamsis tsis pub nws koomlossis uahauv Pawgntseeg.
139.22	Koj cia li nyeem tej nqi nramqab no. Nqi twg qhia hais tias kom peb tsis txhob nrog tus ntseeg uas pheej ua txhaum sib raug zoo? a) 1 Kaulithaus 5:11 b) 2 Thexalaunikes 3:6 c) 2 Thexalaunikes 3:14-15
139.23	Nycem 1 Timautes 5:20. Yog tus txwjlaus ua txhaum tus saib xyuas muaj cuabkav ua dabtsi? nws tabmeeg txhua tus txwjlaus (muaj qee tus xibhwb txhais lub hauvpaus lus hais tias, "ntuas nws tabmeeg Pawgntseeg").
139.24	Yog li ntawd peb pom hais tias, Pawgntseeg muaj 3 txoj kevcai qhuab ntuas tus ntseeg uas ua txhaum. 1.
	Cia nws koom Pawgntseeg tiamsis tsis pub koom lossis hauv Pawgntseeg 3 hauv Pawgntseeg tiamsis tsis pub koom lossis lossis tiamsis lossis tiamsis lossis lossis lossis lossis
139.25	3 txoj kevcai no peb hais tau hais tias, peb ua tabmeeg
139.26	Nyeem 2 Kaulithaus 13:1 thiab 1 Timautes 5:19. Peb yuav tsum ceevfaj thiab tsis txhob nrawm ntseeg tej neeg uas nkaug hais tias, tus ntseeg ua txhaum lawm. Yog peb yuav paub tseeb hais tias, tus ntawd ua txhaum tiag lossis tsis ua peb yuav tsum ua dabtsi? Yuav tsum muaj lossis hais tias, tus ntawd ua txhaum tiag.
	Qhov uas Pawgntseeg qhuab ntuas tus uas ua txhaum tsis yog lawv rau txim rau nws kom nws raug kev txomnyem, tiamsis kom nws paub nws qhov txhaum thiab coj nws rov qab los nrog Vajtswv sib raug zoo thiab nrog Pawgntseeg sib raug zoo. 3 txoj kevcai qhuab ntuas uas peb nyuamqhuav kawm no peb tsuas siv thaum ib tug ntseeg ua qhov txhaum loj thiab nws tsis kam lees qhov txhaum ntawd thiab thov Vajtswv zam txim rau nws.

	Nyeem <u>2 Kaulithaus 2:6-11</u> . Xibhwb Povlauj kom Pawgntseeg hauv lub moos Kaulithaus coj tus uas ua txhaum lawm rov qab los, thiab kom tus ntawd paub hais tias, lawv hlub nws. Peb tsis paub tus uas ua txhaum uas xibhwb Povlauj hais, xyov nws puas yog tus uas hais hauv <u>1 Kaulithaus tshooj 5</u> lossis tsis yog.
	a. Xibhwb Povlauj hais tias, cov ntseeg yuav tsum ua dabtsi rau tus uas ua txhaum? (2 Kth 2:7)
	b. Vim li cas lawv yuav tsum ua li ntawd? Nyob tsam nws
139.28	Thaum cov ntseeg qhuab ntuas tus uas ua txhaum, lawv yuav tsum ceevfaj thiab ua tib zoo ntuas nyob tsam lawv yuamkev ua txhaum thiab. (Kalatias 6:1) Peb yuav tsum nco ntsoov hais tias, peb txawj yuamkev ib yam nkaus li tus ntawd thiab.
139.29	Yog peb nco ntsoov li ntawd thaum peb ntuas lwm tus -
	a) peb yuav hais hnyav
	b) peb yuav txo peb lub hwjchim ntuas
	c) peb yuav tsis paub ntuas li cas
139.30	Zaj uas hais tias, kom peb coj tus uas ua txhaum rov qab los nrog cov ntseeg sib raug zoo nyob hauv Vajtswv phau ntawv tshooj twg?
	1. 2 Kaulithaus tshooj
	2. Kalatias tshooj
139.31	a. Thaum Pawgntseeg qhuab ntuas tus uas ua txhaum, tsimnyog tus ntawd lees nws qhov txhaum thiab rov qab los nrog Pawgntseeg
	b. Thaum Pawgntseeg qhuab ntuas tus uas ua txhaum lawv yuav tsum thiab
	nyob tsam lawv yuamkev ua txhaum.
139.32	Thaum Pawgntseeg qhuab ntuas tus uas ua txhaum lawv yuav tos hov ntev mam li lees yuav tus ntawd rov qab los hauv Pawgntseeg li qub? (Koj cia li npaj zaj no tseg mam li nrog cov tub kawm ntawv sib tham.)
139.33	a. Xibhwb Povlauj qhia hais tias, Pawgntseeg yuav tsum rau txim rau tus ntseeg uas ua txhuam loj lawm. Zaj ntawd nyob hauv phau twg thiab tshooj twg?
	b. Xibhwb Povlauj qhia hais tias, Pawgntseeg yuav tsum coj tus uas ua txhaum rov qab los nrog Pawgntseeg sib raug zoo. Zaj ntawd nyob hauv 2 phau twg thiab tshooj twg?
	Peb yuav tsum nco ntsoov hais tias, Pawgntseeg qhuab ntuas tus uas ua txhaum lawv thiaj coj tau tus ntawd rov qab los nrog Pawgntseeg sib raug zoo, tsis yog qhuab ntuas kom nws raug kev

txomnyem.

	ej lus twv Zaj 14 Ananias thiab Xafilas ua txhuam dabtsi?
2.	Leejtwg ua kom nkawv tuag?
3.	Nkawv raug txim li ntawd kuj yog Vajtswv qhia dabtsi rau peb?
4.	Leejtwg muaj cuabkav qhuab ntuas tus ntseeg uas ua txhaum?
5.	Pawgntseeg yuav tsum qhuab ntuas tus ntseeg uas ua txhaum dabtsi?
6.	Xibhwb Povlauj qhia cov ntseeg kom lawv muab tus ntseeg uas ua txhaum loj rau txim. Zaj ntawd nyc qhovtwg hauv Vajtswv phau ntawv?
	Koj cia li sau 3 txoj kevcai qhuab ntuas tus ntseeg uas ua txhaum. 1. 2. 3.
	3
9.	Vim li cas Pawgntseeg qhuab ntuas tus ntseeg uas ua txhaum?

10. Thaum cov ntseeg ntuas tus uas ua txhaum, yog lawv nco ntsoov hais tias, lawv txawj yuamkev ua txhaum thiab, yog li ntawd lawv yuav ntuas luag li cas?

Zaj 15 Pawgntseeg yog Yexus lub cev

(Daim duab 10)



- 140. 1 Qhov uas luag tsimtxom cov ntseeg yog teebmeem uas tuaj sabnraud tuaj tiamsis qhov uas Ananias thiab Xafilas ua txhaum yog teebmeem hauv Pawgntseeg. Hnub no koj yuav xyuas ib yam teebmeem ntxiv uas muaj hauv Pawgntseeg. Nyeem CT 6:1.
 - Muaj dabtsi uas zoo heev hauv Pawgntseeg? Muaj neeg los ______ coob zujzus ntxiv. Thiab cov tubtxib hlub cov neeg txomnyem.
 - Muaj teebmeem dabtsi? Cov _____ muaj qee leej tsis tau tau tej uas cov tubtxib faib npaum li lwm tus.
- 140. 2 Peb pom hais tias, cov neeg Yudais faib ua 2 pab, nyias hais nyias lwm yam lus. Twb yog 2 pab ntawd uas hais tsis sib haum.
 - a. Cov neeg twg yws yws? Cov neeg Yudais uas hais lus
 - b. Lawy yws pab neeg twg? Cov neeg Yudais uas hais lus_____
- 140. 3 Cov neeg uas hais lus Yudais yog cov neeg uas loj hlob hauv Palexatees tebchaws. Lawv hais lus Alames (Aramaic) uas yog yam lus uas cov neeg Yudais kawm thaum lawv ua cevqhev puag tim Npanpiloos tebchaws. Lus Alames ntawd thiab lus Hinplus lub hauvpaus lus muaj ntsis sib phim. Tiam uas Yexus nyob cov neeg Yudais uas nyob hauv Palexatees tebchaws puavleej hais lus Alames, tsuas yog cov xibhwb thiab tej neeg uas ua haujlwm hauv lub Tuamtsev thiab tej tsev sablaj thiaj hais lus Hinplus xwb.

Cov neeg Yudais uas hais lus Kilis yog cov neeg uas loj hlob hauv lwm lub tebchaws uas cov nomtswy Loo kay. Tej zaum lawy tuaj hauv lub nroog Yeluxalees hnub Pheethekhos, lawy hnov cov tubtxib qhia Yexus zaj lawy txawm los ntseeg. Tomqab ntawd lawy cia li nyob hauv lub nroog Yeluxalees thiab koom Pawgntseeg hauv nroog.

	Yog li ntawd peb thiaj paub hais tias, cov neeg Yudais faib ua 2 pab, nyias loj hlob hauv nyias lub tebchaws, nyias hais nyias lwm yam lus thiab nyias muaj nyias tej kevcai zoo tsis sib thooj. Cov neeg Yudais uas loj hlob hauv Palexatees tebchaws thiab cov neeg uas hais lus Kilis - a) nyias muaj nyias lwm yam lus
	b) 2 pab koom tib haivneeg c) nyias muaj nyias haivneeg
140. 4	2 pab neeg Yudais no, pab uas loj hlob hauv tebchaws, lawv hais lus Alames. Pab uas loj hlob hauv lub tebchaws, lawv hais lus Kilis.
140. 5	Cov neeg Yudais uas hais lus Kilis lawv yws dabtsi? Lawv tej pojntsuam tau tsis npaum li lwm cov.
140. 6	Peb pom hais tias, muaj qee zaus tej uas ua rau Pawgntseeg tsis sib haum yog - a) nyiajtxiag thiab qhovtxhia chaw muaj tsis sib npaug b) nyias muaj nyias haiv, nyias muaj nyias lus, nyias muaj nyias tej kevcai c) qhov uas sawvdaws txo lub hwjchim
140. 7	Nyeem CT 4:32-35. a. Cov neeg uas muaj liaj muaj teb, muaj vaj muaj tsev lawv ua dabtsi? Muab b. Lawv muab nyiaj ntawd ua dabtsi? rau cov tubtxib. c. Cov tubtxib muab cov nyiaj ntawd ua dabtsi? Lawv muab faib rau sawvdaws raws li tus uas
140. 8	Nyeem <u>CT 6:2-4</u> . Cov tubtxib muaj haujlwm ntau heev. Lawv qhia Vajtswv txojlus thiab saib xyuas Pawgntseeg tej haujlwm tagnrho huv tibsi, tsis hais faib yam ub yam no rau cov neeg txomnyem los yog, ceev Pawgntseeg tej nyiajtxiag los yog.
	Cov tubtxib txoj haujlwm uas tseemceeb dua ntais yog dabtsi? (CT 6:4) thiab
140. 9	Cov tubtxib muaj teebmeem rau qhov lawv yuav tsum siv lawv lub dag lub zog thiab lub sijhawm ua ob peb yam haujlwm, lawv thiaj tsis muaj sijhawm txaus yuav thov Vajtswv thiab qhia Vajtswv txojlus. Txoj haujlwm uas tseemceeb dua ntais yog dabtsi? thiab
140.10	Tsimnyog Pawgntseeg pab cov neeg txomnyem, thiab tsimnyog muaj neeg thov Vajtswv thiab qhia Vajtswv txojlus, 2 yam haujlwm ntawd tseemceeb tiag. Tiamsis cov tubtxib uas yog cov thawj coj lawv yuav tsum ua txoj haujlwm twg uas tseemceeb dua ntais huv tibsi?
140 11	Countribute this way debted from tole typoh musi teehmeem ntawd ntyly? (CT 6:3) Lawy kom

	Pawgntseeg xaivceev tej
140.12	7 leej uas Pawgntseeg xaiv puavleej muaj Kilis tej npe, peb thiaj totaub hais tias, cov neeg ntawd loj hlob hauv lwm lub tebchaws. 7 leej ntawd muaj ib tug uas tsis yog haivneeg Yudais, nws yog lwm haiv. Vim li cas Pawgntseeg xaiv cov neeg ntawd? a) vim lawv kom cov neeg Yudais uas loj hlob hauv Palexatees tebchaws saib tau 7 leej ntawd b) vim lawv kom cov neeg Yudais uas loj hlob hauv Palexatees tebchaws paub hais tias, 7 leej ntawd ntse dua lawv cov c) vim lawv xav kom sawvdaws paub tseeb hais tias, 2 pab neeg koom ua ke hauv Pawgntseeg tsis txawv li cas.
140.13	7 leej ntawd ceev nyiajtxiag thiab ua ob peb yam haujlwm pab cov ntseeg. 7 leej ntawd muaj 2 leeg tawm mus ua Vajtswv txoj haujlwm lwm qhov thiab. 2 leeg ntawd nqi 5 twb xub hais nkawv lub npe ua ntej. 2 leeg npe hu li cas?
	1. Annual state of the state of
140.14	Xatefanaus yog thawj tug ntseeg uas luag muab tua povtseg vim nws qhia Yexus zaj. Filis yog thawj tug uas mus qhia Txojmoo Zoo rau cov neeg Xamalis. Peb pom hais tias, a. 2 tug ntawd muab siab rau niajhnub ua tej uas yuav tsum muaj neeg ua pab Pawgntseeg. b. Tomqab ntawd Pawgntseeg txib nkawv mus qhia rau tej neeg uas tsis tau hnov
	dua.
	Cov tubtxib tsa 7 leej ua haujlwm dabtsi? Pawgntseeg thiab ua yam ub yam no pab cov ntseeg. Cov neeg uas Pawgntseeg xaiv yuav tsum yog neeg zoo li cas? (CT 6:3) Cov uas sawvdaws
	, muaj kav lawv lubsiab, muaj ua haujlwm.
140.17	Nyeem Mathais 20:26-28. a. Yog peb muaj haujlwm tu lwm tus, txoj haujlwm ntawd puas tseemceeb?
	b. Vim li cas cov tubtxib tsis xav tu lwm tus? Lawv yuav tsum muaj sijhawm thiab
	c. Cov tubtxib ua dabtsi lawv thiaj tsis ris nra hnyav dhau? Lawv ceev
	Pawgntseeg nyiajtxiag thiab ua yam ub yam no pab cov ntseeg.
	Niajhnub nimno muaj cov xibhwb qee leej uas muaj teebmeem ib yam nkaus li cov tubtxib. Pawgntseeg kom tus xibhwb ua haujlwm ntau dhau. a. Pawgntseeg yuav tsum ua dabtsi thiaj tsis muaj teebmeem? Tsa lwm leej pab ua
140.19	Nyeem <u>Efexaus 4:11</u> . Vajtswv pub tswvyim rau cov ntseeg ua txoj haujlwm dabtsi pab Pawghtseeg? ua, ua, ua xibhwb Txojmoo Zoo, ua cov
	thiab cov ntseeg.
140 20	Cov thawi coi yuav tsum qhia cov ntseeg txhua leej, cov ntseeg ua tau Vajtswy tej

140.21	Vajtswv pub tswvyim rau cov thawj coj pab lawv qhia cov ntseeg, cov ntseeg thiaj paub ua Vajtswv tej haujlwm. Zaj no nyob tshooj twg hauv Phau <u>Efexaus</u> ? Tshooj
140.22	Nyeem 1 Kaulithaus 12:20, 27. Xibhwb Povlauj hais lus pivtxwv dabtsi hais txog cov ntseeg. Lawv zoo li lub
140.23	1 Kaulithaus 12:14-27 qhia hais tias,
	A. Lub cev tej tes taw, lub siab lub ntsws puavleei muai hauilwm hauv lub cev
	B. Tej no yuav tsum muaj txhij txhua thiaj tsheej neeg.
	? nqi no nqi twg thiaj yog?
20301	nqi A xwb c) nqi A thiab B puavleej yog
on Paris	nqi B xwb d) nqi A thiab B puavleej tsis yog
	Cov ntseeg muaj qee leej lawv xav hais tias, tej haujlwm uas lawv ua tsis tseemceeb dabtsi. Lawv co tsis txog hais tias, lawv koom Yexus lub cev. Koj yuav muab nqi twg hauv 1 Kaulithaus tshooj 2 los qhia lawv txhawb lawv lub zog?
) 1 Kaulithaus 12:15-16
b) 1 Kaulithaus 12:21-22
140.25 Q	shov uas Vajtswv pub kom cov ntseeg nyias muaj nyias tswvyim, peb yuav tsum ceevfaj tsis txhob a dabtsi?
a	ntshaw lwm tus tej tswvyim.
b	ua Vajtswy tsaug vim nws pub tswyyim rau lwm tus.
C	yus xav hais tias, yus tsis muaj tswvyim dabtsi yus thiaj ua tsis tau Vajtswv txoj haujlwm saib tsis taus cov ntseeg uas muaj tswvyim tsis npaum li yus muaj.
140.26 1	Kaulithaus tshooj 12 qhia dabtsi rau peb?
a.	Cov ntseeg txhua leej puavleej muaj ib yam ua Vajtswv txoj haujlwm hauv Pawgntseeg
Ъ.	Pawgntseeg yuav tsum muaj txhua yam tswvyim ntawd thiaj ua tau Vajtswv txoj
140.27 N	veem 1 Kaulithaus 12:28. Koj cia li sau hais tias, Vajtswv pub tswvyim rau cov ntseeg ua txoj ujlwm dabtsi pab Pawgntseeg?
Transport	And the control of th
40.28 1 1	Caulithaus tshooj 12 qhia dabtsi rau peb?
a.	Cov ntseeg puavleej muaj ib yam tswvyim ua Vajtswv txoj haujlwm
b.	Pawgntseeg yuav tsum muajtswvyim ntawd thiaj ua tau Vajtswv txoj haujlwm.
ov tub ka	wm ntawy sib tham:
1.	Tus uas saib xyuas Pawgntseeg yuav tsum niajhnub ua txoj hauilwm dabtsi?
2.	Yog tus saib xyuas thiab lwm tus muaj haujlwm ntau dhau, Pawgntseeg yuav tsum ua dabtsi
	thiaj tsis muaj teebmeem?

3. Cov neeg twg hauv nej Pawgntseeg tabtom siv tej tswvyim uas Vajtswv pub rau lawv ua haujlwm? Tus saib xyuas thiab cov kev txwjlaus yuav tsum ua dabtsi cov ntseeg thiaj paub ua Vajtswv txoj haujlwm?

4. Tsimnyog cov thawj coj ua dabtsi pab Pawgntseeg kom lawv tawm mus qhia Txojmoo Zoo ntau

dua yav tas los lawm.

Kom lawv paub pab cov neeg txomnyem, thiab paub coj cov neeg uas tso dab tseg los ua Yexus cov thwjtim, lawv thiaj ntseeg thiab coj lawv lub neej haum Vajtswv siab.

2.	2 Pab ntawd pab twg -
	a. Loj hlob hauv Palexatees tebchaws?
	Cov tubtxib txoj haujlwm uas tseemceeb dua ntais yog dabtsi? 1. 2.
	Cov tubtxib ua dabtsi lawv thiaj tsis muaj haujlwm ntau dhau?
	Cov neeg uas Pawgntseeg tsa ua haujlwm yuav tsum yog neeg zoo li cas?
	7 leej uas Pawgntseeg xaiv ua haujlwm, 2 leeg uas ua txoj haujlwm hauv Pawgntseeg thiab tawm mu qhia Txojmoo Zoo nkawv npe hu li cas? 1
	Hauv 1 Kaulithaus tshooj 12 Xibhwb Povlauj hais lus pivtxwv dabtsi qhia txog qhov uas cov ntseet txhua leej yuav tsum koom ua ke ua haujlwm hauv Pawgntseeg?

Feem G

Thaum koj kawm tas Feem G no, koj yuav paub tej uas hais nramqab no: -

- Koj yuav paub nrog cov tub kawm ntawv sib tham txog tej lus uas Xatefanaus qhia cov neeg uas
 taug nws zaj. (CT tshooj 7) Koj yuav paub 2 qho uas luag hais tias, Xatefanaus ua txhaum, vim li
 cas Xatefanaus qhia zaj ntawd, 2 qho uas nws teb tej uas lawv nkaug nws thiab tej uas Xatefanaus
 hais thaum lawv tabtom tua nws.
- Koj yuav paub 6 tiam tseemceeb uas muaj lus qhia hauv Vajtswv phau ntawv phau qub, paub 6 tiam lub npe, tus uas tseemceeb thaum tej tiam ntawd thiab paub hais tias, tej tiam ntawd phim rau xyoo twg.
- Koj yuav paub qhia hais tias, Pawgntseeg uas nyob hauv lub nroog Yeluxalees huamvam coob li cas
 mam li muaj cov neeg los ntseeg txhua qhov hauv lub xeev Yudais thiab lub xeev Xamalis. (CT
 1-7) Koj yuav paub tus uas coj Txojmoo Zoo mus qhia rau cov neeg Xamalis.
- 4. Koj yuav paub piav hais txog ib tug uas xav kom Vajtswv tus Ntsujplig los nyob hauv nws lub siab, tiamsis nws tsis totaub zoo txog zaj no. Thiab koj yuav paub qhia 2 yam uas peb yuav tsum paub thaum peb thov Vajtswv tus Ntsujplig los kav peb lub siab.
- 5. Koj yuav paub muab <u>CT tshooj 8</u> los qhia zaj uas Filis ntsib tus neeg Ethi-auphias. Thiab muab <u>Yauhas tshooj 4</u> qhia tus pojniam Xamalis zaj. Thiab koj yuav paub muab 2 zaj no los qhia 9 qho uas tseemceeb thaum yus qhia Yexus zaj rau lwm tus.

Zaj 16

Xatefanaus qhia nws zaj: Vajtswv phau ntawv phau qub

Cov neeg uas yeej ib txwm nyob pem yajsab thaum lawv mus xyuas lub nroog loj lawv txawj mus yuamkev. Ib yam nkaus li ntawd peb cov uas niajhnub nimno nyob thaum peb kawm Vajtswv phau ntawv phau qub peb txawj yuamkev rau qhov muaj tej uas peb tsis tau pom dua, thiab tsis tau paub dua thiab muaj ntau lub npe uas nyeem nyuaj nyuaj li, tsis hais tej tebchaws lossis tej moos lub npe los yog, neeg tej npe los yog. Hnub no peb yuav xyuas ob peb zag hauv phau qub ntxiv rau tej uas peb twb kawm los lawm hauv tej phau RKT.

141. 1	Peb twb xyuas <u>CT 6:1-7</u> hauv <u>zaj 15</u> law peb yam haujlwm pab cov ntseeg. Nyer a. Xatefanaus pab cov neeg txomnyer	em CT 6:8-15 koj mam li	teb tej nqi nug nramqab no.
	thiab qhia		nws
	b. Nws ua li ntawd txawm muaj xwm		Amaeya daliin ee
	c. Luag coj Xatefanaus mus cuag leejt		
	d. Lawy hais tias, Xatefanaus ua txhau	im dabist?	
	Nws thuam lub	ghia	
	2. Nws thuam tej kevcai uas	qnia	
141. 2	Cov tubtxib tsa Xatefanaus ua haujlwm cov neeg txomnyem.	dabtsi? Pab faib	thiab rau
141. 3	Nyeem Yauhas 2:19-22. Qhov uas lawv yeej hais txog tej lus uas Yexus hais, tian tsis totaub Yexus tej lus lub ntsiab. a. Yexus hais txog lub Tuamtsev twg? b. Yexus hais txog zaj xwm dabtsi? Y	msis lawv hais txawv li ua Yexus	s, nws thuam lub Tuamtsev, lawv s Yexus hais rau qhov lawv yeej
141. 4	Thaum luag taug Yexus zaj tej neeg uas tias, Yexus yuav ua rau lub Tuamtsev ua hauv <u>CT tshooj 6</u> hais tias, muaj nee Xatefanaus. Lawv hais tias, Xatefanaus 1. Nws thuam lub	s Helauj ua kom puastsuaj g ua timkhawv dag lawv s ua txhaum dabtsi?	. Zaj lus uas peb tabtom xyuas
	2. Nws thuam tej kevcai uas	qhia.	
141. 5	Thaum Xatefanaus qhia nws zaj, nws hai CT 7:1-16.	is txog ntau zaj hauv Vajtsv	wv phau ntawv phau qub. Nyeem
	a. Xatefanaus hais txog leejtwg zaj?		
	b. Anplaham tus tub npe hu li cas?		
	c. Ixaj tus tub npe hu li cas?	Large and Resident Actions	
	d. Tus ntawd muaj dua ib lub npe hu l	i cas? (ChivKeeb 32:28)	1.07.10
	e. Yakhauj 12 leeg tub, tus twg yog tu	is uas sawvdaws paub hee	v dua? (nqi 9)
141. 6	Yakauj 12 leeg tub yog cov neeg Yudais	pojkoob yawmtxwv. Law	v suav hais tias 12 leeg tub ntawd

puavleej ua thawj coj 12 xeem, nyias muaj nyias xeem. Raws li peb pom hauv Vajtswv phau ntawv, Anplaham, Ixaj, Yakhauj thiab Yakhauj 12 leeg tub puavleej ua thawj coj cov neeg Yudais.

	Yog li ntawd pe	hu tiam uas lawy cov	ntawd nyob hais tias, "Cov	" Tiam
141.	7 Phau twg qhia co	ov thawj coj zaj? Phau	uceda setal al F	
141.	moos uas hais ha	ob hauv phau <u>Danias tsł</u> uv <u>CT tshooj 7</u> nyob qho b lub npe hu ua Npanpil	duab qhia tebchaws uas muaj n nooj 3. Koj thiaj yuav paub hai vtwg tiag. (Nqi 4 hais Khedia oos tebchaws.) Tiam neeg uas "Tiam.	s tias, tej tebchaws thiab
141. 9	Koj yuav cim tsis ntsoov tej tiam lu phim rau Tiam nt	b npe thiab tus uas tsee	neeg Yudais lub neej huv tibsi, mceeb dua ntais thaum Tiam r	tiamsis koj yuav tsum ci ntawd, thiab xyoo twg u
	Peb yuav kawm 6 Tiam uas peb nyu a. Lub npe :	Tiam huv tibsi. Nimno amqhuav kawm los law	koj cia li sau teb tej nqi nug nra m.	mqab no kom phim thav
	b. Tus tseemcee	b:		
	c. Nws nyob xyo	oo twg?	B.C.	
	CT 7:17-45 hais to a. Tus tseemceel b. Nws nyob xyo Peb hu Tiam 2 no tebchaws dua ib za lub npe hu li cas?	o yog leejtwg? no twg? hais tias, " <i>Khiav tawm</i> ug. Koj yuav nrhiav tau	B.C. hauv lyiv tebchaws." Koj cia I lyiv tebchaws thiab Midias te	li xyuas daim duab qhia bchaws. Tiam 2 no mua
	Muaj lus hais txog thiab Kevcai. Tej l cia li rov qab sau k Mauxes Cov thawj coj	us uas sau nramqab no p om phim. 1400 B.C.	ntawv xws li phau Khiavdim, him rau thawj 2 Tiam, tiamsis Khiav tawm hauv Iyiv tebchav Anplaham.	tsis teeb raws zaj. Koj
	Lub npe		Tus tseemceeb	xyoo
	1.			D.C.
	2.			B.C B.C
			The same and safe	B.c
r a	Yudais cov thawj c ntawd los, Xatefana a. Tus uas coj cov yuav pub rau la	him heev kawg li thaun us twb qhia 2 tug tseem neeg Yudais mus hauv wv nyob, nws npe hu li	hia tsis tau ntau hais txog tiam n lawv hnov tej uas Xatefana ceeb lub npe rau peb paub. lub tebchaws uas Vajtswv co cas? ceeb dua ntais tej vajntxwv huv	us qhia. Txawm yog li g lus tseg hais tias, nws

141.14	Nyeem CT.	7:47. Muaj dua ib lub npe uas	tseemceeb. Leejtwg hloov Daviv	chaw ua vajntxwv?	
141.15	Tiam 3 no txij thaum Tsosuas mus txog Daviv mus txog Xalaumoos phim rau qhovchaw twg?				
141.16	Tiam 3 no pib ntawm Tsosuas lub neej thiab tas thaum Xalaumoos tuag lawm. Zaj no nyob hauv phau 2 Vajntxwv tshooj 11. Koj yuav nrhiav tau Daviv thiab Xalaumoos zaj hauv phau 1 Xamuvees mus txog I Vajntxwv tshooj 11. Tiam 3 no peb hu hais tias, "Kav teb kav chaw" rau qhov cov neeg Yudais los nyob txhij txhua hauv Palexatees tebchaws thiab lawv muaj lawv te vajntxwv thiab tej nomtswv kav.				
	Koj cia li rov	qab sau 3 Tiam ib zaug ntxiv	Permanulation of York		
		Lub npe	Tus tseemceeb	xyoo	
	1 2 3		201 (w. 2. de 201) 200 (800 (201) 200 (800 (201))	B.C B.C B.C	
	lossis nws nr lawy thiaj ch xav hais tias, Xatefanaus k rau neeg thau txog tej qhov a. CT 7:2 b. CT 7:9 c. CT 7:30	og cov neeg Yudais nyob hauv im rau nws. Lawv nkaug Xate nws saib tsis taus lub Tuamts com lawv nco ntsoov hais tias, am ub, Vajtswv tsis tau qhia ha chaw ntawd hauv <u>CT tshooi</u> 7	Vajtswy qhia nws lub hwjchim thi uv lub Tuamtsey Vajtswy qhia lwm	s qhia txawv li ntawd Tuamtsev lawv thia iab Vajtswv hais lus	
	d. CT 7:36	A SALES OF THE RESIDENCE OF THE PARTY OF THE	ej hiavtxwv	- 11 - 1 2 14.00	
141.18	e. CT 7:38	Lub			

c. Tiam uas tus vajntxwv ntawd nyob phim rau xyoo twg? ______ B.C.

141.19) a.	Zaj uas Xatefana	qhia lub ntsiab yog li no, Xatefanaus xav kom sawvdaws paub yeej tsis nyob tib qhovchaw nkaus xwb.	hais tias,
	b.	Yus thiaj paub ha		
		1) Cov : 2) Txaw	peg Yudais suav hais tias, lub Tuamtsev tseemceeb dua ntais hu n yog cov neeg Yudais suav hais tias, lub Tuamtsev yog yam ua nis los, lawv xav yuamkev.	v tibsi. s tseemce
141.20	XW	tefanaus qhia rau s b Vajtswv yeej nyo vs ua txhaum Maux	wydaws paub tseeb hais tias, Vajtswy tsis nyob hauy lub Tuamts txhua qhoy. Lawy nkaug hais tias, Xatefanaus ua txhaum dabtsi i s txoi	ev ib qho
141.21		Xatefanaus kom c	v neeg Yudais nco ntsoov hais tias, lawv thiab lawv pojkoob ya niab txoj kevcai uas Mauxes qhia. /uav nws	wmtxwv u
		1) lawv nloo 2) lawv tsis 3) lawv ua r 4) lawv mua		?
	c.	Lawv ua li cas rau	ov xibhwb cev Vajtswv lus? (nqi 52)	
	d.	Lawv ua li cas rau	ov xibhwb cev Vajtswv lus uas qhia hais tias, tus Cawmseej yu	av los?
	kevo	cai, lawy cov kuj ts	eeg uas nkaug Xatefanaus hais tias, Xatefanaus ua txhaum Ma coj raws li Mauxes txoj kevcai thiab. Lawv puas muaj cuabl efanaus ua txhaum kevcai?	uxes txoj kav nkaug
141.23	That	um lawv nkaug Xat tsis taus	fanaus ntawd, Xatefanaus qhia tej zaj kom lawv paub hais tias, thiab tej uas Mauxes ql	awv yeej nia.
141.24	Koj	cia li sau 2 qho uas	awv nkaug Xatefanaus thiab 2 qho uas Xatefanaus teb lawv.	
	Law	v nkaug	Xatefanaus teb	70 des
		efanaus thuam efanaus ua txhaum		kevcai

141.25 Nimno wb yuav rov qab xyuas cov neeg Yudais lub neej hauv Vajtswv phau ntawv phau qub. Xatefanaus qhia tsis tau nws zaj kom tiav rau qhov cov neeg uas nkaug nws lawv pheej tawmtsam nws. Tiam 3 twb tiav thaum Xalaumoos tuag lawm. Tomqab ntawd cov neeg Ixayees faib ua 2 pab, Ixayees pab thiab Yudas pab. Yus hu tiam ntawd hais tias, "tawg ua 2 pab." Koj yuav nrhiav tau

	zaj no hauv phau <u>I Vajntxwv tshooj I</u> a. Pab twg muaj 10 xeem? b. Pab twg muaj 2 xeem? c. Pab twg nyob pem qaumteb? d. Pab twg nyob nram qabteb?	2 mus txog tag phau 2 Vajntxwv.		
141.26	tuag mus txog lub sijhawm uas tsis mu	i txhua tus vajntxwv uas kav tebchaws t iaj vajntxwv lawm. Thiab muaj cov xib . Wb yuav xyuas ib tug xibhwb uas yu	hwb cev Vajtswv lus	
	Tus xibhwb cev Vajtswv lus twg nyol	thaum 700 B.C.?		
141.27	Koj cia li sau Tiam 3 thiab Tiam 4 nra	amqab no.		
	Lub npe	Tus tseemceeb	xyoo	
	3		B.C. B.C.	
141.28	Tiam 5 yog lub sijhawm uas cov neeg y txog Tiam no hauv tej phau RKT los l a. Lawv raug ua luag cevqhev xyoo b. Luag coj lawv mus ua cevqhev ha	twg? B.C.	wb kawm mentsis hais	
141.29	Lawv cov uas raug ua cevqhev muaj ib tug txivneej uas tomqab ntawd yuav ua tus xibhwb cev Vajtswv lus. Nws npe hu ua <u>Danias</u> . Phau Danias hais txog tej xwm uas twb muaj lawm thaum Tiam 5. Muaj dua 3 phau ua ntej phau Danias uas qhia txog Tiam 5 tiamsis 3 phau ntawd yog -			
	Nkauj ntsuag Exekhiyas			
141.30	Tiam 6 cov neeg Yudais rov qab los.	Lawy rov qab los nyob hauv lub tebch:	aws twg?	
141.31	loo thiai tas. Thaum koi kawm RKT	los ua ke. Lawv majmam rov qab los i phau 4 koj pom hais tias, lawv ua luag o awv teb lawv chaw. Thaum ntawd yua	cevqhev yuav luag 70	

Tiam 6 no, peb yuav tsis xaiv ib tug tseemceeb, tiamsis peb yuav xyuas 2 co ntawv uas neeg sau thaum Tiam 6 no.

Ib co yog - Exalas thiab Nehamis. 2 phau ntawd qhia hais txog cov neeg Yudais thaum lawv rov qab los nyob qub teb qub chaw lawm. Dua li ib co yog - Xekhalaiyas thiab Malakis. 2 phau no yog tej xibhwb cev Vajtswv lus sau thaum tiam no.

	Tiam 6 - Lub npe - Xyoo - B.C.	1 may 10			
	Tej phau ntawv uas qhia txog tiam no yog,,,,				
141.32					
	Lub npe	Tus tseemceeb	xyoo		
	1		B.C. B.C. B.C. B.C. B.C.		
	a. Thaum cov neeg Yudais cov the ntsug ntawm Vajtswv sabxis? b. Lawv ua dabtsi Xatefanaus thiaj c. Cov neeg uas tua Xatefanaus lav	efanaus zaj ntxiv. Nycem <u>CT 7:54-60</u> awj chim heev rau Xatefanaus, Xatef j tuag? Lawvn wv hle lawv tej tsho tso rau ntawm lei ntaus Xatefanaus, Xatefanaus thov Y	fanaus pom leejtwg sawv ws ejtwg kotaw?		
	thiab, Xatefanaus cia siab ntsoov rai	m ntoo khaublig nws thov Vajtswv ib u Vajtswv, nws tsis ntshai qhov uas la tuag, Xatefanaus txhos caug hais li c	awy tsimtxom nws.		
	b. Muaj dua ib tug hais li ntawd. I	Fus ntawd yog leejtwg? (Lukas 23:34	1)		
		o li Yexus thaum nws raug luag tua n thov Vajtswv rau cov			
	tua povtseg. Thiab peb yuav xav ha siab heev. Tiamsis Xatefanaus tus y	iv xav hais tias, khuvxim kawg li uas is tias, tej Pawgntseeg uas paub Xate yamntxwv thiab tej haujlwm uas nws uag lawm. Thaum yus kawm zaj 19 i txiv ntxiv thiab.	efanaus lawy yuav poob ua thaum nws tseem ua		
		anaus tabtom yuav tuag nws tus yamn ıb tej uas Yexus hais sib thooj li cas?	txwv thiab tej uas nws		

ej lus twv Zaj . Cov neeg Yudais cov th		hais tias, nws ua txhaum da	abtsi?
1.	The sale value of a	विवासी के कुल विशेष कर हो। इ.स.च्याच्या हुए के क्या है हुए	ranacia/ent/Co
2.			ntenga storike
Xatefanaus teb lawv li	cas?		
I.	And the state of	of performance (all 17) in	and objects
2.			
Koj cia li sau 6 Tiam nt	awd kom phim rau tej i	uas sau nramqab no?	
Koj cia li sau 6 Tiam nt	awd kom phim rau tej i	uas sau nramqab no? Tus tseemceeb	
	awd kom phim rau tej i	Tus tseemceeb	B.C
Lub npe		Tus tseemceeb	B.C
Lub npe		Tus tseemceeb	B.C
Lub npe 1 2	reit contracts (cluve	Tus tseemceeb	B.C B.C B.C B.C B.C
Lub npe 1 2 3		Tus tseemceeb	B.C B.C B.C B.C B.C B.C B.C

2. Xatefanaus thoy Vajtswv

Zaj 17 Filis qhia hauv lub xeev Yudais thiab lub xeev Xamalis

	Tub Acet Mamans	
	(Daim duab 11)	
	Cov tubtxib tshooj 8 pib hais txog zaj uas muaj neeg coob los ntseeg Yexus hauv lub xeev Yudais thiab lub xeev Xamalis.	
142.	Peb twb muab phau Cov tubtxib faib ua 3 feem lawm. Feem 1 qhia hais txog Pawgntseeg hauv lub nroog Yeluxalees uas koj nyuamqhuav kawm tas lawm. Nimno koj yuav kawm Feem 2 uas hais txog Pawgntseeg hauv lub xeev Yudais thiab lub xeev Xamalis. Nyeem CT 8:1.	Xamalis
	Txij thaum Yexus qhia cov tubtxib kom lawv tawm mus qhia Yexus zaj (CT 1:8) mus txog thaum luag muab Xatefanaus tua, tsuas muaj Pawgntseeg hauv lub nroog xwb.	Yudais
	b. Thaum Xatefanaus tuag lawm twb muaj xwm kom Yexus zaj nrov ncha moo lug txhua qhov hauv lub xeev thiab mus txog hauv lub xeev lub xeev ntawd. c. Feem 2 pib hauv CT tshooj twg? Tshooj	thiaj li muaj tej Pawgntseeg hauv i
42. 2	Nyeem CT 8:1-5. a. Twb muaj xwm dabtsi cov ntseeg coob leej thiaj khiav taw kev b. CT 8:3 hais tias, leejtwg tsimtxom cov ntseeg heev?	
42. 3	c. Thaum cov ntseeg khiav mus nyob lwm qhov lawv ua dab Dab Ntxwgnyoog yog tus uas kom neeg tsimtxom cov ntseeg t	hiab kom luag muab Xatefanaus tu:
	Thaum chivthawj cov ntseeg tsuas ua raws li Yexus qhia kom l xwb lawv tseem tsis tau mus lwm qhov qhia Yexus zaj. Ni qhovtwg? thiab	awv ua hauv lub nroog Yeluxalees
42. 4	Hnub no koj yuav kawm txoj haujlwm tshiab uas Filis ua ha Xamalis.	auv lub xeev Yudais thiab lub xeev
	a. Filis pib mus ua haujlwm qhovtwg? (CT 8:5)	
	b. Filis xub ua haujlwm hauv Pawgntseeg qhovtwg?	
	c. Thaum ntawd nws ua haujlwm dabtsi? Nws	rau cov neeg txomnyem.
42. 5	a. Thaum Filis qhia Yexus zaj cov neeg uas hnov txawm ua d Lawv los	labtsi (CT 8:6, 12).

	b. Vim li cas yus xav tsis thoob thaum muaj li no lawm (Yauhas 4:9)? Cov neeg Yudais thiab cov neeg Xamalis
142. 6	 Koj puas nco vim li cas 2 haivneeg ntawd sib ntxub? Koj cia li sau tus cim ✓ no rau tej lus nramqab uas phim rau cov neeg Xamalis. a) Lawv yeej yog neeg Yudais b) Lawv yog cov neeg Yudais pluag pluag uas Xankos 2 tsis tau coj mus ua cevqhe thiab lwm haivneeg uas pe dab pe nlom uas los nyob hauv lawv lub tebchaws. Ob co neeg no sib yuav c) Lawv raug mus ua cevqhev tim Npanpiloos thaum xyoo 600 B.C. d) Lawv tawmtsam cov neeg Yudais thaum cov neeg Yudias tabtom ua lub Tuamtsev 2 thiab thaum lawv kho lub nroog Yeluxalees tej ntsayeej e) Lawv ua lawv lub Tuamtsev saum lub roob Kelaxis tiamsis cov neeg Yudais ua rau lub ntawd puastsuaj thaum xyoo 100 B.C.
142. 7	Txawm yog ob co neeg no sib ntxub los, thaum qhia Yexus zaj muaj tej neeg Xamalis coob coob los ntseeg.
142. 8	Thaum tsis tau txog lub sijhawm uas Filis qhia Yexus zaj ob peb xyoo xwb Yexus twb qhia nws zaj rau ib tug pojniam Xamalis nyob ntawm qhov dej ze lub moos Xikhas. Xyoo ntawd yog xyoo Yexus npaj tseg. Thaum ntawd muaj neeg coob los ntseeg thiab. Tej xibhwb muaj qee leej xav hais tias, thaum Filis mus pem Xamalis tebchaws nyaj nws mus txog lub moos Xikhas vim Filis yuav paub hais tias, Yexus twb qhia Vajtswv zaj qhov ntawd lawm. Vajtswv txojlus tsis tau sau li ntawd tiamsis tej zaum muaj raws li lawv hais tiag. a. Leejtwg xub xub qhia Vajtswv zaj rau cov neeg Xamalis? b. Thaum cov neeg ntawd hnov Vajtswv zaj lawv ua dabtsi? (Yauhas 4:39) Muaj ntau leej
142. 9	a. Thaum Xaulaus tabtom tsimtxom cov tubtxib nws nyob qhovtwg? (CT 8:1) b. Thaum cov tubtxib hnov hais tias, cov neeg Xamalis los ntseeg thiab ua kevcai raus dej lawm, cov tubtxib txawm ua dabtsi? (CT 8:14) Lawv txib thiab mus xyuas.
142.10	Thaum lub caij tso txojsia tseg Yexus mus hauv lub nroog Yeluxalees 3 zaug. Thawj zaug uas nws mus nws yuav hla Xamalis tebchaws mus ua kevcai ua tsev pheeb suab nrad. a. Cov neeg Xamalis ua dabtsi? (Lukas 9:53) Lawv nws los hauv lawv lub zos b. Thaum ntawd Yakaunpaus thiab Yauhas xav ua dabtsi? (Lukas 9:54) Nkawv xav kom los hlawv cov neeg ntawd. c. Thaum nkawv hais li ntawd, Yexus ua dabtsi? nkawv.
	the grant are expected by the property of the expectation of the state of
142.11	Tau tsis ntev tomqab ntawd yus pom hais tias, Yauhas lub siab tsis zoo li qub lawm. Nyeem <u>CT</u> 8:15-17. a. Yauhas ua dabtsi yus thiaj paub hais tias, Yauhas lub siab tsis zoo li qub lawm?
	NwsVajtswv thiab tuav lawv.
	b. Muaj xwm dabtsi thaum hnub Pheethekhos Yauhas lub siab thiaj tsis zoo li qub lawm? los kav tagnrho Yauhas lub siab.
142.12	Vajtswy tus Ntsujplig los kay tagnrho Yauhas lub siab lawm, nimno thaum Petus thiab Yauhas cev

	tes tuav cov neeg Xamalis uas los ntseeg tshiab cais Vajtswv tus Ntsujplig txawm los nyob hauv
	lawv txhua tus lub siab. a. Yauhas ua dabtsi qhia rau lawv paub hais tias, Vajtswv tus Ntsujplig yuav los nyob hauv lawv lub siab?
	b. Txawm yog yav nramntej Yauhas ntxub cov neeg Xamalis los, nimno nws tsis ntxub lawm. Yog dabtsi ua rau Yauhas hloov siab? Vajtswv tus Ntsujplig los nws lub siab
142.13	Cov neeg Xamalis muaj qee leej xav yuav Vajtswv tus Ntsujplig tiamsis lawv tsis totaub zaj no Nyeem CT 8:9-24.
	a. Ximoos yog tus uas txawj ua dabtsi? b. Thaum nws los ntseeg Yexus lawm nws ua raws li Filis qhia nws txawm ua dabtsi? ua
142.14	Ximoos yuamkev 2 qho. Koj cia li sau tus cim ✓ no rau 2 qho uas Ximoos yuamkev. a) Nws xav ua nws lub neej haum Vajtswv siab
	 b) Nws xav muaj Vajtswv tus Ntsujplig, neeg thiaj yuav qhuas nws c) Nws xav hais tias, yog nws muaj Vajtswv tus Ntsujplig nws yuav txo tau nws lub hwjchim d) Nws xav tau Vajtswv lub hwjchim nws thiaj yuav paub qhia Vajtswv txojius e) Nws xav hais tias, yog nws muab nyiaj rau Petus thiab Yauhas, nkawv yuav pub Vajtswv tus Ntsujplig rau nws
142.15	Thaum Ximoos ua khawvkoob sawvdaws xav hais tias, Ximoos muaj Vajtswv lub hwjchim Ximoos thiaj ua tau tej ntawd. Thaum nws nyuamqhuav los ntseeg tshiab nws tseem tsis tau totaub zoo. Nws xav hais tias, tsuas yog nws pub nyiaj rau Petus thiab Yauhas, nkawv yuav pub Vajtswv tus Ntsujplig rau nws, nws thiaj yuav ua tau tej txujci tseemceeb ib yam li cov tubtxib.
	Vim li cas Petus cem Ximoos? Vim Ximoos lub siab
	Petus qhia kom Ximoos muab nws tej kev phem tso plhuav tseg. Ximoos thov Petus thov Vajtswv pab nws. Vajtswv txojlus tsis hais ib los ntxiv hais tias, tomqab ntawd Ximoos ua nws lub neej zoo li cas peb thiaj tsis paub. Tiamsis peb paub hais tias, Ximoos yuamkev rau qhov nws xav hais tias, tsuas yog nws them nyiaj nws thiaj yuav tau Vajtswv tus Ntsujplig lub hwjchim. Nws xav tau hwjchim thiab tau koobmeej xwb, nws tsis xav txog hais tias, lub hwjchim ntawd yuav pab nws ua tau nws lub neej rau Vajtswv tau ntsejmuag.
	Thaum Vajtswv tus Ntsujplig kav tus ntseeg lub siab, tus ntawd yeej tsis khav hais tias, nws muaj hwjchim loj dua lwm tus lossis nws muab siab npuab Vajtswv heev dua lwm tus. Nws yeej tsis tau xav hais tias, lwm tus yuav tsum hwm nws. Tiamsis thaum Vajtswv tus Ntsujplig kav tus ntseeg lub siab, tus ntawd yuav muaj lub siab mos muag thiab nws yuav ua nws lub neej zoo li Yexus lub heev zujzus.
	Yexus ua dabtsi peb thiaj pom hais tias, Yexus txo nws lub hwjchim thiab tu lwm tus? (Yauhas 13:4-5) Yexus
	Nyeem <u>CT 8:17</u> . Thaum twg Vajtswv tus Ntsujplig thiaj los nyob hauv cov neeg Xamalis lub siab? Thaum Petus thiab Yauhas

yog lwm haivneeg, tiamsis cov neeg Yudais kuj tsis suav hais tias, lawv yog cov neeg Yudais. Cov neeg Yudais yeej ntxub cov neeg Xamalis. Koj twb kawm los lawm hais tias, vim li cas 2 co neeg no sib ntxub. Vim li cas Vajtswv pub Vajtswv tus Ntsujplig rau cov neeg Xamalis thaum Petus thiab Yauhas cev tes tuav lawv? a) Tsuas yog luag cev tes tuav lawv, Vajtswv tus Ntsujplig thiaj yuav los nyob hauv lawv lul siab xwb. b) Vim cov tubtxib muaj cuabkav thov Vajtswv pub rau lawv. c) Vajtswv tus Ntsujplig los nyob hauv lawv lub siab qhia kom sawvdaws paub hais tias, cov neeg Xamalis twb los ntseeg Yexus tiag. 142.20 a. Muaj xwm dabtsi thawj thawj Pawgntseeg uas nyob hauv lub nroog Yeluxalees thiaj tawm khiav mus nyob txhua qhov hauv Yudais tebchaws thiab Xamalis tebchaws? Lawv	142.18	Muaj qee leej totaub hais tias, vim <u>CT 8:17</u> hais li ntawd, tsuas yog muaj neeg cev tes tuav tus ntseeg, Vajtswv tus Ntsujplig thiaj yuav los nyob hauv nws lub siab xwb. Hauv Zaj 9 peb kawm hais tias, tsis yog raws li tej neeg ntawd xav. Muaj 5 qho tseemceeb uas peb yuav tsum ua, Vajtswv tus Ntsujplig thiaj kav tagrnho tus ntseeg lub siab.
1		Koi cia li sau 5 oho tseemceeh ntawd.
2. 3. 4. 5. 142.19 Yus yuav tsum nco ntsoov hais tias, zaum no yog thawj zaug uas cov tubtxib mus qhia Txojmoo Zoo rau cov neeg uas tsis yog haivneeg Yudais. Tsis muaj leejtwg suav hais tias, cov neeg Xamalis yog lwm haivneeg, tiamsis cov neeg Yudais kuj tsis suav hais tias, lawv yog cov neeg Yudais. Cov neeg Yudais yeej ntxub cov neeg Xamalis. Koj twb kawm los lawm hais tias, vim li cas 2 co neeg no sib ntxub. Vim li cas Vajtswv pub Vajtswv tus Ntsujplig rau cov neeg Xamalis thaum Petus thiab Yauhas cev tes tuav lawv? a) Tsuas yog luag cev tes tuav lawv, Vajtswv tus Ntsujplig thiaj yuav los nyob hauv lawv lul siab xwb. b) Vim cov tubtxib muaj cuabkav thov Vajtswv pub rau lawv. c) Vajtswv tus Ntsujplig los nyob hauv lawv lub siab qhia kom sawvdaws paub hais tias, cov neeg Xamalis twb los ntseeg Yexus tiag. 142.20 a. Muaj xwm dabtsi thawj thawj Pawgntseeg uas nyob hauv lub nroog Yeluxalees thiaj tawm khiav mus nyob txhua qhov hauv Yudais tebchaws thiab Xamalis tebchaws? Lawv		
3. 4. 5. 142.19 Yus yuav tsum nco ntsoov hais tias, zaum no yog thawj zaug uas cov tubtxib mus qhia Txojmoo Zoo rau cov neeg uas tsis yog haivneeg Yudais. Tsis muaj leejtwg suav hais tias, cov neeg Xamalis yog lwm haivneeg, tiamsis cov neeg Yudais kuj tsis suav hais tias, lawv yog cov neeg Yudais. Cov neeg Yudais yeej ntxub cov neeg Xamalis. Koj twb kawm los lawm hais tias, vim li cas 2 co neeg no sib ntxub. Vim li cas Vajtswv pub Vajtswv tus Ntsujplig rau cov neeg Xamalis thaum Petus thiab Yauhas cev tes tuav lawv? a) Tsuas yog luag cev tes tuav lawv, Vajtswv tus Ntsujplig thiaj yuav los nyob hauv lawv lul siab xwb. b) Vim cov tubtxib muaj cuabkav thov Vajtswv pub rau lawv. c) Vajtswv tus Ntsujplig los nyob hauv lawv lub siab qhia kom sawvdaws paub hais tias, cov neeg Xamalis twb los ntseeg Yexus tiag. 142.20 a. Muaj xwm dabtsi thawj thawj Pawgntseeg uas nyob hauv lub nroog Yeluxalees thiaj tawm khiav mus nyob txhua qhov hauv Yudais tebchaws thiab Xamalis tebchaws? Lawv		
5. 142.19 Yus yuav tsum nco ntsoov hais tias, zaum no yog thawj zaug uas cov tubtxib mus qhia Txojmoo Zoo rau cov neeg uas tsis yog haivneeg Yudais. Tsis muaj leejtwg suav hais tias, cov neeg Xamalis yog lwm haivneeg, tiamsis cov neeg Yudais kuj tsis suav hais tias, lawv yog cov neeg Yudais. Cov neeg Yudais yeej ntxub cov neeg Xamalis. Koj twb kawm los lawm hais tias, vim li cas 2 co neeg no sib ntxub. Vim li cas Vajtswv pub Vajtswv tus Ntsujplig rau cov neeg Xamalis thaum Petus thiab Yauhas cev tes tuav lawv? a) Tsuas yog luag cev tes tuav lawv, Vajtswv tus Ntsujplig thiaj yuav los nyob hauv lawv lul siab xwb. b) Vim cov tubtxib muaj cuabkav thov Vajtswv pub rau lawv. c) Vajtswv tus Ntsujplig los nyob hauv lawv lub siab qhia kom sawvdaws paub hais tias, cov neeg Xamalis twb los ntseeg Yexus tiag. 142.20 a. Muaj xwm dabtsi thawj thawj Pawgntseeg uas nyob hauv lub nroog Yeluxalees thiaj tawm khiav mus nyob txhua qhov hauv Yudais tebchaws thiab Xamalis tebchaws? Lawv		
142.19 Yus yuav tsum nco ntsoov hais tias, zaum no yog thawj zaug uas cov tubtxib mus qhia Txojmod Zoo rau cov neeg uas tsis yog haivneeg Yudais. Tsis muaj leejtwg suav hais tias, cov neeg Xamalis yog lwm haivneeg, tiamsis cov neeg Yudais kuj tsis suav hais tias, lawv yog cov neeg Yudais. Cov neeg Yudais yeej ntxub cov neeg Xamalis. Koj twb kawm los lawm hais tias, vim li cas 2 co neeg no sib ntxub. Vim li cas Vajtswv pub Vajtswv tus Ntsujplig rau cov neeg Xamalis thaum Petus thiab Yauhas cev tes tuav lawv? a) Tsuas yog luag cev tes tuav lawv, Vajtswv tus Ntsujplig thiaj yuav los nyob hauv lawv lul siab xwb. b) Vim cov tubtxib muaj cuabkav thov Vajtswv pub rau lawv. c) Vajtswv tus Ntsujplig los nyob hauv lawv lub siab qhia kom sawvdaws paub hais tias, cov neeg Xamalis twb los ntseeg Yexus tiag. 142.20 a. Muaj xwm dabtsi thawj thawj Pawgntseeg uas nyob hauv lub nroog Yeluxalees thiaj tawm khiav mus nyob txhua qhov hauv Yudais tebchaws thiab Xamalis tebchaws? Lawv		4.
Zoo rau cov neeg uas tsis yog haivneeg Yudais. Tsis muaj leejtwg suav hais tias, cov neeg Xamalis yog lwm haivneeg, tiamsis cov neeg Yudais kuj tsis suav hais tias, lawv yog cov neeg Yudais. Cov neeg Yudais yeej ntxub cov neeg Xamalis. Koj twb kawm los lawm hais tias, vim li cas 2 co neeg no sib ntxub. Vim li cas Vajtswv pub Vajtswv tus Ntsujplig rau cov neeg Xamalis thaum Petus thiab Yauhas cev tes tuav lawv? a) Tsuas yog luag cev tes tuav lawv, Vajtswv tus Ntsujplig thiaj yuav los nyob hauv lawv lul siab xwb. b) Vim cov tubtxib muaj cuabkav thov Vajtswv pub rau lawv. c) Vajtswv tus Ntsujplig los nyob hauv lawv lub siab qhia kom sawvdaws paub hais tias, cov neeg Xamalis twb los ntseeg Yexus tiag. 142.20 a. Muaj xwm dabtsi thawj thawj Pawgntseeg uas nyob hauv lub nroog Yeluxalees thiaj tawm khiav mus nyob txhua qhov hauv Yudais tebchaws thiab Xamalis tebchaws? Lawv		5.
siab xwb. b) Vim cov tubtxib muaj cuabkav thov Vajtswv pub rau lawv. c) Vajtswv tus Ntsujplig los nyob hauv lawv lub siab qhia kom sawvdaws paub hais tias, cov neeg Xamalis twb los ntseeg Yexus tiag. 142.20 a. Muaj xwm dabtsi thawj thawj Pawgntseeg uas nyob hauv lub nroog Yeluxalees thiaj tawm khiav mus nyob txhua qhov hauv Yudais tebchaws thiab Xamalis tebchaws? Lawv	142.19	Zoo rau cov neeg uas tsis yog haivneeg Yudais. Tsis muaj leejtwg suav hais tias, cov neeg Xamalis yog lwm haivneeg, tiamsis cov neeg Yudais kuj tsis suav hais tias, lawv yog cov neeg Yudais. Cov neeg Yudais yeej ntxub cov neeg Xamalis. Koj twb kawm los lawm hais tias, vim li cas 2 co neeg no sib ntxub. Vim li cas Vajtswv pub Vajtswv tus Ntsujplig rau cov neeg Xamalis thaum Petus thiab Yauhas cev tes tuav lawv?
c) Vajtswv tus Ntsujplig los nyob hauv lawv lub siab qhia kom sawvdaws paub hais tias, covered neeg Xamalis twb los ntseeg Yexus tiag. 142.20 a. Muaj xwm dabtsi thawj thawj Pawgntseeg uas nyob hauv lub nroog Yeluxalees thiaj tawm khiav mus nyob txhua qhov hauv Yudais tebchaws thiab Xamalis tebchaws? Lawv		
c) Vajtswv tus Ntsujplig los nyob hauv lawv lub siab qhia kom sawvdaws paub hais tias, covered neeg Xamalis twb los ntseeg Yexus tiag. 142.20 a. Muaj xwm dabtsi thawj thawj Pawgntseeg uas nyob hauv lub nroog Yeluxalees thiaj tawm khiav mus nyob txhua qhov hauv Yudais tebchaws thiab Xamalis tebchaws? Lawv		b) Vim cov tubtxib muaj cuabkav thov Vajtswv pub rau lawv.
mus nyob txhua qhov hauv Yudais tebchaws thiab Xamalis tebchaws? Lawv		c) _ Vajtswv tus Ntsujplig los nyob hauv lawv lub siab qhia kom sawvdaws paub hais tias, cov
	142.20	mus nyob txhua qhov hauv Yudais tebchaws thiab Xamalis tebchaws?
		b. Leejtwg mus qhia Txojmoo Zoo hauv Xamalis tebchaws?

Tej lus twv Zaj 17

1. a	1.	Muaj xwm dabtsi cov ntseeg thiaj tawm khiav hauv lub nroog Yeluxalees mus lwm qhov?
ł).	Twb yog vim leejtwg tsimtxom cov ntseeg, lawv thiaj khiav mus?
c		Thaum cov ntseeg mus nyob lwm qhov lawm lawv ua dabtsi?
d	l.	Filis qhia Yexus zaj hauv lub xeev twg?
e		Filis tej haujlwm tawg paj txi txiv dabtsi?
2. a		Tomqab ntawd 2 tug tubtxib twg mus xyuas tej haujlwm uas Filis ua hauv lub xeev Xamalis_
b		2 tug tubtxib ntawd, tus twg yog tus uas yav nramntej ntxub cov neeg Xamalis?
c		Nimno tus ntawd lub siab zoo li cas?
3 V	im	li cas Ximoos tus uas txawi ua khawvkoob xav tau Vajtswv tus Ntsujplig lub hwichim?

Zaj 18 Filis ntsib tus neeg Ethi-auphias

(Daim duab 12)

Koj muab kuv ua kevcai raus dej Yexus Tau, tsuas yog koj ntseeg tiag

- 3. Nrog tus uas xav nloog sib raug zoo
- Yus hais ib zag lus uas phim rau tej uas tus ntawd xav nloog ___
 Cia tus ntawd hais lus
- 6. Siv Vajtswy txojlus ua lub hauvpuas tej uas yus qhia
- 7. Hais txog Yexus zaj
- 8. Kom tus ntawd tabmeeg lees yuav Yexus_
- 9. Qhia kom tus ntawd paub Vajtswv heev zujzus_

(Thaum koj kawm zaj no tas koj mam li sau tej nqi hauv CT tshooj 8 kom phim rau sabxis.)

- 143. I Hnub no peb yuav xyuas saib cov ntseeg hauv lub xeev Yudais thiab lub xeev Xamalis huamvam li cas.
 - a. Peb kawm los lawm hais tias, Filis ghia Txojmoo Zoo hauv lub xeev
 - b. Filis taug txojkev pem Yeluxalees mus nram lub moos Kaxas uas nyob hauv lub xeev___
 - c. Yog li ntawd peb thiaj paub hais tias, Filis qhia Txojmoo Zoo hauv lub xeev _____thiab lub xeev _____
- 143. 2 Koj cia li nyeem tej zaj hauv Vajtswv phau ntawv uas sau nramqab no thiab sau lus ntxiv kom phim.

- a. CT 6:5-7
 b. CT 8:5
 Filis pib ua Vajtswv txoj haujlwm pab Pawgntseeg hauv lub nroog
 Thaum cov ntseeg raug kev tsimtxom, Filis mus qhia Txojmoo Zoo pem lub xeev

 c. CT 8:26
 Nws taug txojkev uas mus nram lub moos
 Tomqab ntawd tsis ntev muaj neeg pom Filis pem lub moos
 e. CT 8:40
 Tomqab ntawd nws mus txog pem lub moos
- 143. 3 Koj cia li xyuas daim duab qhia tebchaws (13) nramqab no koj mam li sau ib txog kab qhia tej qhov uas Filis mus. Koj cia li sau li no --->



(Daim duab 13)

- 143. 4 Tiam ntawd tej Pawgntseeg huamvam sai kawg li. Cov ntseeg siv 2 txog kevcai uas muaj nujnqis heev.
 - 1. Lawv qhia Txojmoo Zoo rau txhua qhov chaw uas muaj neeg nyob.
 - 2. Lawv nrog lwm tus sib tham txog Yexus zaj.

Filis siv txoj kevcai twg thaum nws -

a. Mus pem lub xeev Xamalis?

b. Taug txojkev mus nram Kaxas?

Txoj ___ Txoj

143. 5 Nyeem CT 8:27-31. Filis nrog leejtwg sib tham txog Yexus zaj? Tus

- 143. 6 Tus nom ntawd yog neeg Ethi-auphias. Lub tebchaws ntawd thiab Iyiv tebchaws nyob tib lub thooj av loj.
 - a. Thooj av loj uas tus nom ntawd nyob npe hu li cas?

Afikas Ethi-auphias

(Daim duab 14)

143. 7	Tus nom Ethi-auphias ua haujlwm rau leejtwg? uas kav Ethi-auphias tebchaws
143. 8	Thaum Filis mus ntsib tus nom ntawd Filis siv txojkev nrog lwm tus nom sib tham txog Yexus zaj. Niajhnub nimno peb siv txoj kevcai ntawd qhia Txojmoo Zoo los yeej zoo heev. Koj cia li rov qab xyuas Filis txoj kevcai qhia Txojmoo Zoo.
	a. Muaj pestsawg nqi? nqi
	b. Koj cia li sau nqi 1. Thov Vajtswv
	Koj yuav tsum nco ntsoov hais tias, hnub no peb tabtom kawm Filis txoj kevcai qhia Txojmoo Zoo uas ua yamntxwv rau peb xyaum. Koj ua tib zoo xyuas 9 nqi kom totaub zoo thiab paub siv.
143. 9	Nyeem <u>CT 8:26</u> .
	a. Vim li cas Filis tabtom taug txojkev uas mus nram lub moos Kaxas? 1) nws yuav mus xyuas kwvtij 2) Nws nloog Vajtswv tej lus nws thiaj mus
	b. Vim li cas Filis caum kom tau lub tsheb uas tus nom caij? Vim qhia kom nws ua li ntawd. qhia kom
	and success 200 persons part or maken, without doubt multiply reached
143.10	Vajtswy coj Filis txojhau kev Filis thiaj nrog tus nom sib tham txog Yexus zaj. Vajtswy ib tug tubtxib saumntuj xub qhia Filis, tomqab ntawd Vajtswy tus Ntsujplig qhia nws. Ngi 26 hais tias,
	Filis hnov Vajtswv lub suab li cas? Ib tug los hais rau nws.
143.11	Vajtswv txojlus qhia hais txog tej neeg uas ua npausuav lawm thiaj hnov Vajtswv lub suab hais lus rau lawv. Muaj qee leej ua yogtoog, muaj qee leej cia li paub hauv lawv lub siab hais tias, Vajtswv hais lus rau lawv. Thiab raws li ib txwm cov ntseeg hnov Vajtswv lub suab hais lus rau lawv thaum lawv tabtom nyeem
143.12	 a. 2 nqi twg hauv <u>CT tshooj 8</u> qhia hais tias, Vajtswv coj Filis txojhau kev, Filis thiaj tau nrog lwm tus sib tham txog Yexus zaj? Nqi thiab nqi
	b. Thawj txoj kevcai uas Filis siv thaum nws nrog lwm tus sib tham txog Yexus zaj yog dabtsi? Thov Vajtswv
143.13	Nyeem CT 8:27-28. 2 nqi no qhia hais tias, Vajtswv twb xub ua haujlwm rau hauv tus nom Ethiauphias lub siab lawm npaj nws cia rau hnub uas nws yuav los ntseeg.
	a. Vim li cas tus nom ntawd mus pem Yeluxalees? Nws mus
	b. Peb paub hais tias, Vajtswv ua haujlwm rau hauv nws lub siab rau qhov nws tabtom nyeem _ phau ntawv.
	c. CT 8:27-28 qhia rau yus paub hais tias, tus nom Ethi-auphias ntawd -
	1) yog ib tug pe dab pe nlom
	2) nws tsis quavntsej Vajtswv zaj
	3) nws xav xav paub Vajtswv zaj
143.14	Muaj qee zaus peb tsis neo qab xav txog hais tias, Vajtswv ua haujlwm rau hauv ntau leej lub siab
	tsuas yog peb tsis paub xwb. Koj cia li xyuas tej nqi nramqab no koj mam li sau tus cim ✓ no rau 2 nqi uas qhia tej uas npog koj lub qhovmuag koj thiaj tsis paub thaum Vajtswv tabtom ua haujlwm
	2 ndi ana dura rol ana ubog vol ino duotimas vol mal ana bana manu talant rapant rapon an manlitum

	ra	u nauv neeg tuo stao.
	a)	Koj pheej nrog cov ntseeg nyob ua ke xwb koj tsis tshua xav txog cov neeg uas tseem tsis tau los ntseeg
	b)	Koj twb tsis paub thaum Vajtswv tabtom ua haujlwm rau hauv neeg lub siab
		Koj yeej tsis tau xyuas tej no
		Koj tsis kam nrog lwm tus tham saib lawv puas xav paub Yexus zaj rau qhov nyob tsam lawv thuam koj
	(e)	Koj xav hais tias, koj tseem tsis tau paub Vajtswv txojlus zoo koj thiaj tsis qhia Yexus zaj rau leejtwg li.
143.15	a.	Muaj 2 yam uas qhia rau yus paub hais tias, Vajtswv ua haujlwm rau hauv tus nom lub siab thaum nws tseem tsis tau ntsib Filis.
		1. Tus nom pern Yeluxalees
		2. Nws nyeem
	b.	Filis txoj kevcai qhia Txojmoo Zoo nqi 2 qhia dabtsi? Xyuas saib puas muaj
143.16	No	i 3 qhia dabtsi? Nrog tus ntawd Thaum peb tseem tsis tau qhia Txojmoo Zoo
		b cia li nrog lwm tus sib tham lwm zaj ua ntej thiaj zoo kom neb 2 leeg sib paub mentsis. Yog
		b ua li ntawd thaum peb qhia Yexus zaj lwm tus yuav xav nloog.
	a.	Tus nom ua dabtsi peb thiaj paub hais tias, nws cia siab rau Filis nws thiaj xav nloog Filis tej lus? (CT 8:31) Tus nom kom Filis
	ь.	Filis ua dabtsi tus nom thiaj cia siab rau nws?
		Filis qhia rau tus nom hais tias, tus nom yog neeg muaj txim
		2) Filis qhia hais tias, Vajtswv yuav rau txim rau cov neeg muaj txim
		3) Filis cia li nug tus nom ib los lus kom thiaj zoo rau nkawv sib tham
143.17	a.	Filis nug tus nom dabtsi? (CT 8:30) Zaj uas koj nyeem ko koj puas
	ь.	Qhov uas Filis nug li ntawd qhia rau tus nom paub hais tias-
		Filis xav pab nws thiab qhia nws paub tej uas nws tseem tsis tau totaub Filis tsis quavntsej nws li
		3) Filis yuav yuam nws kom nws los ntseeg Yexus
143.18	Fili	s txoj kevcai qhia Txojmoo Zoo nqi 3 qhia dabtsi? Nrog tus uas xav nloog
143.19	Koj	rov qab sau 3 txoj kevcai uas peb kawm los lawm.
		Thov Vajtswv
		Xyuas saib puas muaj
	3.	Nrog tus uas xav nloog
	Fili	s txoj kevcai qhia Txojmoo Zoo <u>nqi 4</u> yog yus hais ib zag lus uas phim rau tej uas tus ntawd xav og.
		Lub sijhawm uas Filis ntsib tus nom, zaj lus dabtsi thiaj phim? CT 8:28 hais tias, tus nom tabtom nyeem
	h	Filis pib hais txog dabtsi? (8:35) Filis pib ghia zai uas tus nom

143.21	Koj cia li xyuas tej lus nramqab no koj mam li sau tus tsiaj ntawv rau tej nqi uas muaj tus 1 mus txog tus 6 kom phim. Tej nqi uas muaj tsiaj ntawv A mus txog F zoo siv thaum yus pib hais lus rau tej neeg uas zoo li hais nram nqi 1 mus txog nqi 6. A. Yug Yexus thiab qhov uas Yexus muaj 2 tug yamntxwv Yexus thiaj coj tau neeg mus cuag Vajtswv B. Yexus kho tus uas muaj mob. Vajtswv nloog peb tej lus thov C. Yexus txojkev tuag saum ntoo khaublig. Yexus cov nthsav ntxuav peb lub txim D. Vajtswv tsa Yexus sawv hauv qhovtuag. Txojsia ntev dhawv mus ib txhis E. Yexus yog cov mov uas cawm neeg txojsia F. Yexus pub peb tau zoo nyob kajsiab lug. Ntiajteb tej kevcai pab tsis tau peb li ntawd 1) Tus uas muaj ib tug kwvtij nyuamqhuav tuag lawm 2) Tus uas muaj ib tug hauv nws tsevneeg muaj mob tsis txawj zoo 3) Tus uas hais tias, nws nyiam nloog tej zaj nkauj hais txog yug Yexus 4) Tus uas hais tias, nws tsis pom qab xav vim li cas tej neeg hauv ntiajteb no ua nruj ua tsiv heev kawg li 5) Tus uas nyuajsiab rau qhov nws twb ua ib yam txhaum loj 6) Tus uas tabtom tuav txhuv
143.22	Thaum Filis pib hais lus rau tus nom, Filis hais txog tej uas tus nom xav nloog. a. Thaum ntawd tus nom xav paub hais tias, tej lus uas nws tabtom nyeem hauv phau ntawv hais txog leejtwg. b. Filis qhia leejtwg zaj uas phim rau zaj lus uas tus nom tabtom nyeem? (8:35) zaj c. Filis txoj kevcai qhia Txojmoo Zoo nqi 4 qhia dabtsi? Yus hais ib zag lus uas phim rau tej uas tus ntawd tus hais ib zag lus uas phim rau tej uas tus ntawd tus hais ib zag lus uas phim rau tej uas tus ntawd tus hais ib zag lus uas phim rau tej uas tus ntawd tus hais ib zag lus uas phim rau tej uas tus ntawd tus hais ib zag lus uas phim rau tej uas tus ntawd tus hais ib zag lus uas phim rau tej uas tus ntawd tus hais ib zag lus uas phim rau tej uas tus ntawd tus hais ib zag lus uas phim rau tej uas tus ntawd tus hais ib zag lus uas phim rau tej uas tus ntawd tus hais ib zag lus uas phim rau tej uas tus ntawd tus hais ib zag lus uas phim rau tej uas tus ntawd tus hais ib zag lus uas phim rau tej uas tus ntawd tus hais ib zag lus uas phim rau tej uas tus ntawd tus hais ib zag lus uas phim rau tej uas tus ntawd tus hais ib zag lus uas phim rau tej uas tus ntawd tus hais ib zag lus uas phim rau tej uas tus ntawd tus hais ib zag lus uas phim rau tej uas tus ntawd tus hais ib zag lus uas ntawad
143.23	Filis txoj kevcai qhia Txojmoo Zoo nqi 5 qhia hais tias, cia tus ntawd hais lus. Cov ntseeg muaj qee leej hais hais thaum lawv qhia Txojmoo Zoo, tus uas xav nloog tsis tau kev yuav hais ib los li. Filis ua dabtsi thaum nws qhia Txojmoo Zoo? a) Filis tib leeg hais lus xwb b) Tsuas muaj tus nom hais lus xwb c) 2 leeg puavleej muaj lus sib tham.
143.24	Thaum ib leeg qhia Txojmoo Zoo rau ib leeg, qhov ntawd zoo tsis sib thooj li thaum ib tug qhia rau neeg coob coob. Thaum tus ntseeg qhia Yexus zaj rau ib tug tsis ntseeg 2 leeg sib tham. Tus tsis ntseeg thiaj nug tau tej uas nws tsis totaub, thiab hais tej uas nws xav paub. Koj cia li xyuas tej nqi hauv CT tshooj 8 uas sau nramqab no koj mam li sau "Filis" rau tej nqi uas Filis hais lus. Thiab sau "nom" rau tej nqi uas tus nom hais lus. a) nqi 30 b) nqi 31 c) nqi 34 d) nqi 35 e) nqi 36
143.25	Tej uas peb nyuamqhuav kawm yeej tseemceeb heev. Peb yuav tsum ua tib zoo nloog tus ntawd hais, peb thiaj paub hais tias, vim li cas nws tseem tsis tau los ntseeg. Thiab peb yuav paub pab nws li cas. Filis txoj kevcai qhia Txojmoo Zoo nqi 5 qhia dabtsi? Cia tus ntawd

143.2	6 Filis txoj kevcai qhia Txojmoo Zoo nqi 6 hais tias, siv Vajtswv txojlus ua lub hauvpaus tej uas yu qhia. Thaum Filis pib qhia tus nom, Filis siv dabtsi ua lub hauvpaus tej uas nws qhia tus nom (8:35)
	a) tej uas nws nyeem hauv ntawy xov xwm
	b) Vajtswv tej lus hauv Vajtswv phau ntawv
	c) tej uas Vajtswv qhia nws lub siab lawm
143.2	7 Thaum Filis tseem tsis tau ntsib tus nom tom txojkev, Filis yeej tsis paub hais tias, tus nom yuav nuş ib nqi hauv Yaxayas phau ntawv saib hais txog leejtwg. Tej uas tus nom nug Filis, Filis yeej paub teb. Vim li cas Filis paub teb?
	a)Nws nqa ib phau ntawv txhais Vajtswv phau ntawv
	b)Nws rov qab mus pem Yeluxalees nug cov tubtxib saib lawv puas paub teb c)Nws twb kawm Yaxayas phau ntawv los lawm
143.28	Koj cia li sau 1 Petus 3:15 rau nramqab no -
	The specific and the second state of the secon
143.29	Peb yuav tsum xub npaj li cas peb thiaj yuav pab tau tej neeg uas nug peb hais txog Vajtswv zaj? a) Peb yuav tsum niajhnub ua tib zoo kawm Vajtswv phau ntawv b) Peb yuav tsum kawm tej phau RKT kom tiav peb mam li pab tau
	c) Peb yuav tsum niajhnub nloog cov xibhwb tej lus qhuab qhia
143.30	Yog peb kawm tej phau RKT tiav thiab niajhnub nloog cov xibhwb tej lus qhuabqhia, yeej muaj nujnqis heev tiag, tiamsis zoo tsis npaum li peb niajhnub ua tib zoo kawm Vajtswy phau ntawy.
	Filis txoj kevcai qhia Txojmoo Zoo nqi 6 qhia dabtsi? Siv ua lub hauvpaus tej uas yus qhia.
143.31	Koj rov qab sau Filis txoj kevcai qhia Txojmoo Zoo nqi 4, 5 thiab 6 rau nramqab no. 4. Yus hais ib zag lus uas
	5. Cia
	6. Siv Vajtswv txojlus ua
	Filis pib qhia tej uas tus nom Ethi-auphias tabtom nyeem. Filis tsis tau qhia yam ub yam no hauv Vajtswv phau ntawv, Filis ua tib zoo qhia Yexus zaj xwb.
	Koj cia li xyuas tej lus uas neeg hais uas sau nramqab no saib tus twg hais tej uas yuav pab lwm tus los ntseeg.
	a) Vajtswv phau ntawv qub heev dua lwm phau ntawv huv tibsi, thiab muaj neeg txhais ua lwm yam lus ntau dua lwm phau ntawv
	b) _ Kuv nyiam kawm Vajtswv phau ntawv phau qub heev, rau qhov muaj lus hais txog neeg thaum ub tej kevcai li ub li no.
	Yexus Khetos yog Vajtswv txojlus lub hauvpaus. Muaj ntau zaj hais txog tej uas Yexus pab neeg, kho mob thiab zam neeg lub txim, peb thiaj paub hais tias, Yexus hlub neeg kawg

143.33	a. Tsimnyog peb hais txog leejtwg zaj thaum peb nrog lwm tus sib tham txog 1xojmoo 200?				
	b. Filis txoj kevcai qhia Txojmoo Zoo nqi 7 qhia dabtsi? Hais				
143.34	Filis txoj kevcai qhia Txojmoo Zoo nqi 8 qhia hais tias, kom tus ntawd tabmeeg lees yuav Yexus. Qhov uas yus nrog lwm tus sib tham txog Yexus zaj lub ntsiab yeej yog yus xav kom nws lees yuav Yexus ua nws tus cawmseej thiab nws tus Tswv. Thaum Filis qhia tus nom Ethi-auphias - a) Filis tsuas nrog nws sib tham xwb b) Filis qhia kom nws paub hais tias, Vajtswv txojlus tseemceeb heev c) Filis qhia kom nws paub lees yuav Yexus ua nws tus Cawmseej thiab nws tus Tswv				
i de la constitución de la const					
143.35	 a. Tus nom hais li cas Filis thiaj cia siab hais tias, tus nom twb lees yuav Yexus lawm? (8:36) Koj cia li muab kuv ua tamsim no los pauj. b. Tus nom ua dabtsi qhia hais tias, nws twb lees yuav Yexus lawm? (8:38) Nws ua 				
143.36	Filis muab tus nom ua dabtsi qhia hais tias, tus nom twb lees yuav Yexus? Filis muab tus nom ua				
143.37	a. Thaum peb qhia Yexus zaj rau lwm tus peb yeej xav kom tus ntawdua				
	nws tus Cawmseej thiab tus Tswv. b. Tus nom Ethi-auphias ua dabtsi qhia hais tias nws twb lees yuav Yexus lawm? Nws ua				
143.38	Filis txoj kevcai qhia Txojmoo Zoo nqi 9 qhia hais tias, kom tus ntawd paub Vajtswv heev zujzus. Peb yuav tsum qhia kom tus uas los ntseeg cia siab rau Vajtswv tsis txhob cia siab rau peb xwb. Tus nom ua dabtsi kom peb paub hais tias, nws cia siab rau Vajtswv? (8:39) a) Thaum Filis mus dua lwm qhov lawm tus nom nyuajsiab kawg b) Thaum Filis mus lawm tus nom tseem zoo siab kawg li c) Tus nom thov thov Filis nrog nws nyob thiab qhia nws ib ntus ntxiv				
143.39	Qhov uas Vajtswv tus Ntsujplig coj Filis mus dua lwm qhov lawm, qhov ntawd tsis tau qhia hais tias, thaum muaj neeg los ntseeg Yexus tshiab peb yuav tsum tso nws tseg. Peb yeej paub hais tias, peb yuav tsum qhia cov neeg uas nyuamqhuav los ntseeg lawv thiaj yuav paub Vajtswv heev zujzus ntxiv. Txawm yog li ntawd los, peb xav kom nws cia siab rau heev dua nws cia siab rau heev d				
143.40	Koj cia li sau Filis txoj kevcai qhia Txojmoo Zoo nqi 7, 8 thiab 9. 7. Hais txog				
	8. Kom tus ntawd tabmeeg Yexus 9. Qhia kom tus ntawd heev zujzus				
	Vajtswy xav kom koj Pawgntseeg txhua leej paub qhia Txojmoo Zoo thiab paub coj lwm leej lwm tus los ntseeg Yexus.				

Cov kawm sib tham

- Koj xyuas saib thaum koj qhia Txojmoo Zoo los lawm koj puas tau qhia raws li Filis txoj kevcai uas koj nyuamqhuav kawm.
- 2. Koj ua tib zoo nyeem Yauhas tshooj 4 saib thaum Yexus qhia tus pojniam Xamalis nws ua tus yamntxwv zoo li cas rau peb xyaum. Koj cia li xyuas zaj ntawd saib puas muaj 9 nqi uas peb nyuamqhuav kawm?
- Koj cia li muab <u>CT tshooi 8</u> los npaj ib zag uas koj yuav qhia Pawgntseeg lossis qhia thaum ob peb leeg tuaj ua ke kawm Vajtswv txojlus. Nco ntsoov Filis txoj kevcai qhia Txojmoo Zoo 9 nqi huv tibsi.
- Koj cia li sau ob peb los lus qhia hais tias, koj thiab koj Pawgntseeg yuav tsum ua dabtsi nej thiaj yuav paub qhia Txojmoo Zoo kom tawg paj txi txiv heev dua yav tas los lawm.

Tej lus twv Zaj 18

Koj cia li nyeem zaj uas hais txog Filis thiab tus nom Ethi-auphias uas nyob hauv <u>CT 8:26-40</u>. Thaum koj tabtom nyeem ib nqi zujzus koj cia li ua tib zoo xyuas Filis txoj kevcai qhia Txojmoo Zoo thiab tej kevcai ntawd nyob rau nqi twg hauv Vajtswv phau ntawv.

Tej txoj kevcai qhia	Txojmoo Zoo	Nyob nqi twg
		La Marieta
2.		
3.		
4.	o Futsa Learn and gill om	
S	mount (miles) in a legitime.	
		100 m
16(1	Fig. 18 of the projection of	
	47	

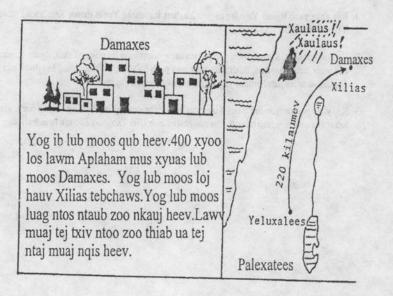
Feem H

Thaum koj kawm Feem H tag, koj yuav paub tej uas hais nramqab no: -

- Koj yuav paub tej uas Vajtswv ua pab Xaulaus los ntseeg Yexus thaum Xatefanaus tabtom qhia Vajtswv zaj. (CT 7:55-60)
- 2. Koj yuav paub tej uas tsimnyog peb pab tus uas nyuamqhuav los ntseeg Yexus, 2 yam tseemceeb uas peb yuav tsum qhia nws, thiab qhia kom nws paub hais tias, Vajtswv muaj haujlwm rau nws ua. Tej uas Ananias pab Xaulaus yog tus yamntxwv zoo rau koj xyaum.
- Koj yuav paub nrhiav lub moos Xixaleyas hauv daim duab qhia tebchaws. Thiab paub vim li cas lub moos no tseemceeb heev thaum cov ntseeg mus qhia Txojmoo Zoo rau lwm haivneeg.

Zaj 19 Ananias thiab Xaulaus: Qhia cov ntseeg tshiab

(Daim duab 15)



144	Maran	mm	0.	0
144.	Nyee	III C	7.	-7.

- a. Leejtwg los ntseeg Yexus thaum nws tabtom taug kev nram Yeluxalees mus pem lub moos Damaxes? ______
- Tomqab ntawd thaum tus txivneej ntawd mus qhia Txojmoo Zoo rau hauv ob peb lub tebchaws sawvdaws hu nws lub npe tshiab ua ________(CT 13:7).
- 144. 2 Peb suav hais tias, zaj txujci uas loj dua ntais huv tibsi yog thaum muaj neeg los ntseeg Yexus thiab yug dua tshiab. Thaum twg muaj neeg los ntseeg Yexus muaj 2 tog ua haujlwm. Vajtswv ua haujlwm rau hauv neeg lub siab thiab muaj ntau zaus Vajtswv txib neeg mus ua haujlwm thiab.

Thaum twg muaj neeg los ntseeg Yexus _____ ua haujlwm rau hauv neeg lub siab, tiamsis Vajtswv kom _____ ua haujlwm thiab.

- 144. 3 a. Thaum luag muab pobzeb ntaus Xatefanaus leejtwg zov tej tsho uas cov neeg uas ntaus Xatefanaus hle tso cia? (CT 7:58)
 - Thaum Xatefanaus tabtom yuav tuag Xatefanaus thov Vajtswv dabtsi? Tswv Yexus es, thov koj ______ rau lawv.
- 144. 4 Xatefanaus thov Vajtswv zam txim rau cov neeg uas tua nws, thiab Xafefanaus tsis chim thiab nws tsis ntshai. Raws li peb totaub, Xaulaus cim ntsoov tej no rau nruab siab. Xaulaus pom Xatefanaus tus yamntxwv thaum Xatefanaus tabtom yuav tuag, qhov ntawd thiaj yog ib yam tseemceeb uas coj

	Xaulaus los
144. 5	Nyeem CT 9:4-5. Yog dabtsi raws li Vajtswv tog uas coj Xaulaus los ntseeg? a) Xatefanaus txojkev tuag b) Yexus hais lus rau nws c) Filis tej lus qhia pem Xamalis
144. 6	Qhov uas Xaulaus los ntseeg Yexus yog ib yam uas tseemceeb heev, Xaulaus thiaj qhia zaj ntawd rau neeg coob coob nloog, rau cov neeg Yudais cov thawj, rau cov nomtswv thiab rau tej vajntxwv huv tibsi kom lawv paub tej uas Yexus pab nws lawm. 2 zaug uas Xaulaus qhia ntawd nyob hauv Cov tubtxib. Koj cia li xyuas tej tshooj tej nqi uas sau pemtoj tshooj 9:1 qhov uas hais tias, "Xaulaus hloov dua siab" koj thiaj yuav pom. a. Zaj uas qhia hais tias, Xaulaus qhia nws zaj rau neeg coob coob nloog nyob qhovtwg? CT
	b. Zaj uas qhia hais tias, Akipas taug Xaulaus zaj? CT
144. 7	Koj yuav tsum neo ntsoov hais tias, muaj 2 tug Helauj uas muaj tib lub npe hu ua Akipas. Tus Akipas 1 yog txiv. Nws yog tus uas kom luag muab Yakaunpaus tua povtseg. (CT tshooj 12) Nws yog tus Helauj tseemceeb tus xeebntxwv. Tus Akipas 2 yog tus uas taug Xaulaus zaj. (CT tshooj 26) Nws yog Akipas 1 tus
144. 8	Xaulaus qhia tej uas Yexus pab nws lawm rau neeg coob coob hauv Yeluxalees thiab rau tus Akipas 2. Peb tabtom kawm hauv CT tshooj 9 hais txog zaum 3 uas Xaulaus qhia nws zaj. a. Lukas sau zaj uas Xaulaus los ntseeg Yexus hauv phau CT pestsawg zaus? zaug b. 3 zaug ntawd Xaulaus yog tus qhia pestsawg zaus? zaug c. Xaulaus qhia nws zaj rau tus Helauj twg?
144. 9	Xaulaus los ntseeg Yexus thaum nws tabtom taug kev mus puag pem lub moos Nws nqa tus povthawj hlob uas nyob nram Yeluxalees tej ntawv (CT 9:1-2).
144.10	Koj rov qab xyuas daim duab 15 thiab nyeem tej lus uas hais txog Damaxes. Thiab xyuas txojkev uas Xaulaus taug mus. Xaulaus tawm hauv Yeluxalees taug kev yuav mus txog lub moos uas yog lub moos loj hauv tebchaws. Xaulaus mus 220 kilaumev ntawd, yog nws caij nees nyaj 5 lossis 6 hnub thiaj txog.
144.11	Tus Yauxifas uas sau cov neeg Yudais lub neej hauv ntawv, nws hais tias, tiam ntawd muaj cov neeg Yudais coob nyob hauv lub moos Damaxes. Tiamsis tomqab ntawd huabtais Nilaus tsimtxom cov neeg Yudais heev kawg li txawm muaj 10,000 leej tuag. a. Xaulaus yeej xav hais tias, nws yuav nrhiav cov ntseeg qhovtwg? (CT 9:2) Yudais tej b. Cov ntseeg ntawd puas yog cov neeg Yudais lossis lawv yog lwm haiv? Cov neeg
144.12	Koj yuav tsum nco ntsoov hais tias, Xaulaus yog ib tug hauv pab Falixais uas coj Mauxes txoj kevcai thiab neeg tej kevcai nruj heev. Nws niajhnub nyeem Vajtswv phau ntawv thiab nws nquag thov Vajtswv ib yam nkaus li cov Falixais yeej ib txwm ua. Qhov uas nws tsimtxom cov ntseeg nws yeej xav hais tias, tej no haum Vajtswv siab. Tiamsis qhovtseeb Xaulaus tsimtxom leejtwg? (CT 9:4-5)

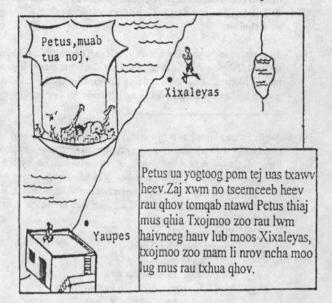
144.13	Cov ntseeg pem Damaxes twb hnov xov hais tias, Xaulaus tsimtxom cov ntseeg. Yog li ntawd thau Xaulaus mus txog hauv moos lawm lawv xav hais tias, nws tuaj yuav tsimtxom lawv.			
	Thaum Yexus qhia rau Xaulaus kom Xaulaus paut Nimno nws tsis pomkev lawm nws tos saib puas yu a. Xaulaus mus txog Damaxes nws nyob hauv ib Txoikev	av muaj neeg pab nws. Nyeem CT 9:10-12.		
	b. Vajtswv txib ib tug npe hu li cas mus pab Xaula	aus?		
144.14	Ananias ua ib siab mus xyuas Xaulaus raws li Vajtsv uas lees yuav Xaulaus ua ib tug hauv Pawgntseeg.	w hais. Nyeem CT 9:13-19. Ananias yog tu		
	a. Thaum Xaulaus tseem tsis tau paub Yexus, Xau	laus cov ntseeg		
	b. Thawj los uas Ananias hais rau Xaulaus yog da			
144.15	Txawm yog Xaulaus twb tsimtxom cov ntseeg hee Xaulaus yog nws tus kwv. Tej zaum Vajtswv yuav los ntseeg tshiab. Yog muaj ib tug thuam lossis ntxi koj puas yuav zoo siab pab nws thiab? Ananias ua ca) nws chim rau qhov Xaulaus twb tsimtxom b) nws lees yuav Xaulaus ua nws tus kwv c) nws tsis cia siab hais tias, Xaulaus los ntse	com koj ua tus pab cov neeg uas nyuamqhua ub cov ntseeg thaum nws tsis tau los ntseeg dabtsi? cov ntseeg los lawm		
144.16	Thaum muaj neeg los ntseeg tshiab cov ntseeg yuav nws. Txawm yog yav nramntej nws yog neeg zoo thuam nws. Peb tus Tswv Yexus yeej pab tus uas los ntseeg ua tau nws thiab pub ib yam haujlwm rau nws ua. Nyeem CXaulaus mus qhia Vajtswv zaj rau neeg	li cas los puamchawj, cov ntseeg tsis txhot neeg tshiab. Yexus yuav tsomkwm saib xyuas [9:15]. Vajtswv kom Xaulaus ua dabtsi? Kom		
144.17	Thaum Xaulaus qhia nws zaj rau tus Akipas 2 (CT 26:20) Xaulaus hais tias, nws xub qhia cov neeg hauv Damaxes, thiab qhia nram Tomqab ntawd nws ql 'a thoob plaws hauv lub tebchaws thiab qhia lwm haivneeg (Daim duab 16)	Damaxes Xixaleyas		
	Thaum Xaulaus los ntseeg Yexus lawm nws mam li mus qhia Yexus zaj hauv lub xeev Yudais thiab lub xeev Xamalis. Thaum ntawd Xaulaus mus xyuas 3 lub moos twg? 1	Yeluxalees		

144.19	Yeluxalees thiab Xixaleyas nyob hauv lub xeev twg? a. Lub xeev Yudais?
	a. Lub xeev Yudais? b. Lub xeev Xamalis?
144.20	Thaum Xaulaus los ntseeg Yexus lawm, tomqab ntawd sawvdaws hu nws lub npe ua Povlauj. Nws yog ib tug xibhwb uas qhia Vajtswv txojlus zoo heev kawg li. Thaum twg muaj neeg los ntseeg pet tsis paub hais tias, Vajtswv yuav pub yam haujlwm dabtsi rau nws ua. Tej zaum nws yuav ua ib tug xibhwb qhia ib yam li Povlauj, lossis Vajtswv yuav pom zoo kom nws ua lwm yam haujlwm yus tsis paub.
144.21	Yog li ntawd thaum peb pab thiab qhia tus uas nyuamqhuav los ntseeg tshiab, peb yuav tsum hais kom nws cia siab ntsoov hais tias, Vajtswv muaj ib yam haujlwm uas Vajtswv xav kom nws ua. Peb yuav tsum pab nws kom nws paub nrhiav saib yam haujlwm ntawd yog dabtsi. Vajtswv kom Povlauj mus qhia Vajtswv zaj rau lwm haivneeg. Peb pom hauv CT 26:19-20 hais tias, Povlauj twb ua raws li Vajtswv hais tiag. a. Muaj ib lo lus tseemceeb uas tsimnyog cov ntseeg txhua leej paub thiab ua raws li. (Mathais 28:19) Ua kevcai b. Thaum Xaulaus los ntseeg nws ua dabtsi? (CT 9:18) Nws ua kevcai
	Thaum Xaulaus nyuamqhuav los ntseeg tshiab Ananias ua tib zoo qhia nws kom nws paub nloog Vajtswv lus. Ananias muab Xaulaus ua kevcai raus dej. Tsis yog li ntawd xwb, Ananias tseem qhia kom Xaulaus paub hais tias, Xaulaus yuav tsum muaj Vajtswv tus Ntsujplig kav nws lub siab thiab. (CT 9:17) a. Vajtswv yuav pub ib yam dabtsi rau txhua tus uas ntseeg Yexus? lb yam b. Peb yuav tsum qhia tus uas los ntseeg kom nws - 1 Vajtswv lus 2. Cia kav nws lub siab.
	Peb yuav tsum qhia tej neeg uas los ntseeg kom lawv nloog Vajtswv lus, thiab kom lawv cia Vajtswv tus Ntsujplig kav lawv lub siab. Peb yuav tsum ua tib zoo xyuas zoo zoo saib hauv peb Pawgntseeg puas muaj ntau leej paub tej no lawv thiaj yuav pab tau cov neeg uas nyuamqhuav los ntseeg tshiab. Peb yuav tsum qhia kom cov ntseeg txhua leej paub - 1. Nloog

Tei]	lus twv Zaj 19
100	g dabtsi pab Xaulaus los ntseeg raws li -
a.	Vajtswy tog
Ь.	Neeg tog
2. a.	Lukas sau hais txog zaj uas Xaulaus los ntseeg lawm pestsawg zaus?
b.	Xaulaus ua tus qhia nws zaj pestsawg zaus?
3. Hnu	ib uas Xaulaus los ntseeg -
a.	Xaulaus tawm hauv lub nroog twg?
Ъ.	Nws tabtom taug kev mus qhovtwg?
c.	Nws mus hov deb?
4. Tha	um Xaulaus tseem tsis tau los ntseeg, Xaulaus ua dabtsi rau cov ntseeg?
	um Xaulaus los ntseeg lawm Ananias lees yuav Xaulaus thiab suav hais tias, Xaulaus yog nws
200	
6. Peb	yuav tsum qhia kom cov neeg uas nyuamqhuav los ntseeg tshiab ua dabtsi?

Zaj 20 Petus Mus xyuas Khaulenias: Xixaleyas

(Daim duab 17)



145. 1	a.	thiab lub xeev	hais tias, Filis thiab Xaul	aus mus xyuas lub	xeev
	b.	Muaj dua ib tug ua haujl	win hauv 2 lub xeev no thia	b. Nyeem <u>CT 9:32</u>	. Tus ntawd yog leejtwg
145, 2	mu Tia cas teb	s txog hauv lub moos Xix m uas Lukas sau phau Co muaj li ntawd? Rau qhov chaws, lawv muab 2 lub x	vleej ua haujlwm hauv lub taleyas ntawm ntug dej hia v tubtxib, Xixaleyas yog l thaum cov nomtswv Loo n teev uas nws kav los ua ke	vtxwv Meditelane ub moos loj hauv tiab Helauj Akhela thiab lawv kom ti	es pem lub xeev Xamalis. lub xeev Yudais. Vim li aus tawm hauv Palexatees
	b. 2 lub xeev ntawd koom ua ke ua ib lub npe hu ua Yudais thiab luag tsa lub moos ua lub loj hauv lub xeev ntawd.				
145. 3	Lut	xeev Yudais uas cov nor	ntswv Loo ua tshiab ntaw	i.	
	a.	Yeej yog lub xeev	thiab lub xees		koom ua ke ua ib lub.
	Ь.	Lub moos loj hauv lub xe	eev tshiab ntawd npe hu us		

145. 4 Txawm yog lub moos Xixaleyas yeej ib txwm nyob hauv lub xeev Xamalis los, nimno lub moos

ntawd nyob hauv lub xeev Yudais.

	Tus Helauj tseemceeb yog tus uas tsim muaj lub moos Xixaleyas rau chuabtais Loo. Tiam uas Yexus yug, tus huabtais npe hu ua Aukhuxataus ua Tinpelias, 2 tug ntawd tus twg kav Palexatees tebchaws?uas Helauj hwm.	s lossis tus huabtais npe hu			
145. 5	Tiam uas Lukas sau phau Cov tubtxib. Tus Helauj tseemceeb thiab Helauj 3 tug tub puavleej tuag tas lawm. Nimno muaj 2 tug Helauj tshiab kav. 2 txiv tub ntawd, leejtxiv npe hu ua Akipas 1, tus tub yog Akipas 2. 2 txiv tub ntawd nrog cov nomtswv Loo kav lub xeev Yudais, thiab 2 txiv tub muaj ib lub tsev zoo nkauj kawg li hauv lub moos loj twg hauv lub xeev Yudais? Lub moos _				
	Akipas 1 thiab Akipas 2 thiab tej nomtswv Loo puavleej muaj tsev hauv ib qhovchaw uas neeg mus sib tw khiav thiab muaj ib lub tsev teev ni heev. Muaj tej nlom muaj yamntxwv zoo li tej tus huabtais Loo nyob tubrog Loo muaj lub yeej nyob hauv moos. Vim lub moos Xixaleyas a txawm muaj ib qhovchaw nres nkoj. Qhov ntawd zoo ua lag ua luam thirau tej tebchaws uas cov nomtswv Loo kav. Koj cia li sau tus cim / nphim rau Xixaleyas. a) Xixas tsim muaj b) Luag ua hwm Xixas Tinpelias c) Tus Helauj tseemceeb ua d) Luag ua hwm Xixas Aukhuxataus e) Muaj ib lub tuamtsev pehawm Vajtswv rau hauv f) Muaj ib lub tsev teev nlom hwm Xixas g) Tsis muaj nlom nyob hauv lub tsev ntawd h) Cov nomtswv Loo thiab 2 tug Helauj muaj tsev nyob rau hi j) Muaj qhovchaw sib tw khiav k) Muaj qhovchaw nres nkoj thiab neeg ua lag ua luam l) Muaj cov tubrog Loo lub yeej nyob rau hauv	om uas loj thiab zoo nkauj hauv lub tsev ntawd. Cov nyob ntawm ntug hiavtxwv ab yoojyim txib tubrog mus no rau 7 nqi nramqab no uas			
45. 7	Nimno koj yuav xyrias tej haujlwm uas Filis, Xaulaus thiab Petus ua har 21:8-9. a. 3 leeg ntawd tus twg yeej nyob hauv Xixaleyas? b. Filis ua haujlwm dabtsi? Nws qhia c. Filis 4 tug ntxhais ua haujlwm dabtsi? Lawv d. Leejtwg tuaj xyuas Filis tsev?	uv Xixaleyas. Nyeem <u>CT</u>			
45. 8	Filis yog ib tug qhia Txojmoo Zoo zoo heev. Yus totaub hais tias, V Xixaleyas lub hauvpaus yeej yog Filis lub tsev ntag, thiab tej xibhwb ua txoj haujlwm rau ub rau no tuaj so hauv Filis tsev.	ajtswv tej haujlwm hauv s taug kev mus ua Vajtswv			

a. Nyeem CT 8:1. Yus paub hais tias, thaum luag pib tsimtxom cov ntseeg, Petus thiab cov tubtxib

Filis yog tus uas cia li nyob thiab ua Vajtswv txoj haujlwm hauv Xixaleyas, tiamsis yus paub hais tias, thaum Petus mus qhia Txojmoo Zoo rau ub rau no hauv Yudais thiab Xamalis tas Petus txawm mus xyuas Xixaleyas. Koj cia li xyuas tej qhovchaw uas Petus mus raws li uas sau hauv

CT.

	tseem nyob hauv
	 b. Nyeem <u>CT 9:32-33</u>. Petus txawm tawm hauv Yeluxalees mus xyuas lwm qhov. Nws kho ib tu txivneej npe hu ua Aine-as hauv lub moos c. Nyeem <u>CT 9:38</u>. Petus tsa tus Thanpithas uas tuag lawm sawv rov los hauv lub moos
	d. Nyeem CT 10:24. Tomqab ntawd Petus mus xyuas Khaulenias tsev hauv lub moos Xixaleyas
	(Daim duab 18)
145.9	Koj cia li sau ib txog kab nram Yeluxalees mus txog tej moos uas Petus mus xyuas ib qhov zujzus.
145.10	Thaum kawg Petus mus txog hauv lub moos Xixaleyas ib yam nkaus li Filis thiab Xaulaus tau ua lawm. Qhov uas Petus mus hauv Khaulenias tsev yog ib qho uas tseemceeb heev. Nycem CT 10:1. a. Khaulenias ua haujlwm dabtsi? Nws yog ib tug
	b. Khaulenias ua txoj haujlwm ntawd hauv lub moos twg?
145.11	Txij thaum hnub Pheethekhos tsuas muaj cov neeg Yudais thiab cov neeg Xamalis thiaj los ntseeg Yexus thiab ua kevcai raus dej xwb. (Wb mam li xyuas qhov uas tus neeg Ethi-auphias ua kevcai raus dej.) Khaulenias yog lwm haivneeg uas xub los ntseeg thiab ua kevcai raus dej. Nyeem CT 11:1-3.
	Cov neeg ua tsis tau ua kevcai txiav, hais txog cov neeg twg?
145.12	Vajtswy yeej hais kom cov txivneej Yudais ua kevcai txiav qhia rau sawvdaws paub hais tias, lawv yog Vajtswy haivneeg. Nyeem <u>Chivkeeb 9:14</u> koj thiaj yuav paub thaum pib muaj kevcai txiav.
	Khaulenias puas tau ua kevcai txiav?
145.13	Cov nomtswv Loo cov thawj nyob hauv Xixaleyas thiab ua haujlwm qhov ntawd. a. Cov neeg Yudais thiab lwm haivneeg puas ua kwvtij kwvnpawg? (CT 10:28) b. Leejtwg qhia rau Petus hais tias, qhov ntawd tsis yog lawm?
145.14	Nyeem CT 10:11-16. Vajtswv qhia Petus kom Petus paub hais tias, tej uas Petus xav tsis yog lawm.
	 Mauxes txoj kevcai qhia hais tias, tej tsiaj thiab tej noog uas Petus pom hauv ib daig ntaub yeej yog tej uas cov neeg Yudais yuav tsum caiv tsis txhob noj. Petus totaub hais tias, tej no piv txog
	b. Thaum Petus ua yogtoog, nws hnov ib lub suab hais rau nws kom nws cia li muab

	c.	Petus yeej tsis kam noj nyob tsam, nws ua txhaum Mauxes kevcai. Vajtswv txawm hais li cas rau nws? (CT 10:15) Tej uas Vajtswv hais tias, noj tau koj			
	d.	Vajtswv hais li ntawd yog nws qhia rau Petus kom Petus tsis txhob suav hais tias, yog neeg tsis tsim txiaj.			
145.15	a.	Thaum Petus ua yogtoog nws nyob hauv lub moos twg?			
	b.	Koj cia li xyuas <u>daim duab qhia tebchaws 18</u> . Lub moos twg nyob ntawm ntug dej hiavtxwv Meditelanes? 1) Yaupes xwb 2) Xixaleyas xwb 3) Yaupes thiab Xixaleyas			
145.16	SO.	num Petus xav txog tej uas nws pom thiab hnov ntawd, 3 tug txivneej tuaj txog lub tsev uas Petus Lawv tuaj pem Xixaleyas tuaj nrhiav Petus. Khaulenias yog tus uas txib 3 leeg ntawd tuaj. Itswv nyuamqhuav qhia Petus kom Petus paub dabtsi? (CT 10:28) Tsis txhob hu leejtwg hais			
145.17	7 Petus txawm sawv kev nrog 3 leeg ntawd mus pem Xixaleyas. Thaum nws mus txog, nws mus hauv Khaulenias tsev thiab qhia Vajtswv txojlus rau Khaulenias thiab Khaulenias tsevneeg. Zaj lus uas nws qhia ntawd nyob hauv CT 10:34-43. Khaulenias thiab Khaulenias tsevneeg puavleej los ntseeg Yexus. Nyeem CT 10:44-48. a los kav Khaulenias thiab txhua tus uas los ntseeg lub siab. b. Tomqab ntawd lawv puavleej ua				
145.18	hais tian nws pha li no	am no yog thawj zaug uas lwm haivneeg ua kevcai raus dej. Tej xibhwb uas qhia Vajtswv txojlus is tias, tus nom Ethi-auphias uas Filis muab ua kevcai raus dej, nws yeej yog lwm haivneeg, asis nws twb coj Vajtswv txoj kevcai raws li cov neeg Yudais qhia lawm Filis mam li ntsib is. Tiam ntawd muaj lwm haivneeg coob uas zoo li tus nom Ethi-auphias. Lawv kawm Vajtswv un ntawv phau qub, lawv mus pehawm Vajtswv hauv lub Tuamtsev, lawv ua kevcai txiav li ub is. Txawm yog lawv yog lwm haivneeg los, lawv nyiam coj raws li cov neeg Yudais txoj kevcai, v tsis nyiam pe dab pe nlom li lwm haivneeg yeej ib txwm ua.			
	haiva.	um Khaulenias thiab nws tsevneeg los ntseeg Yexus, thaum ntawd yog thawj zaug uas lwm rneeg los ntseeg, Vajtswv tus Ntsujplig los kav lawv lub siab thiab lawv ua kevcai raus dej. Tus twg xub qhib kev rau lwm haivneeg los ntseeg? Twb muaj zaj xwm no hauv lub moos twg?			
	Peti twb nco 2 lu a.	puas nco hais tias, twb yog thaum Petus nyob hauv lub moos Xixaleyas Filipis, Yexus hais rau is hais tias, "Kuv yuav muab tus yuamsij uas qhib roojntug rau koj tuav." Yexus tej lus ntawd tiav thaum Petus qhia Vajtswv zaj rau lwm haivneeg hauv lub moos Xixaleyas. Koj yuav tsum hais tias, Petus coj Khaulenias los ntseeg hauv lub moos Xixaleyas tsis yog Xixaleyas Filipis. b moos ntawd lub twg - Nyob hauv lub xeev Itulis? Nyob hauv lub xeev Xamalis?			

	c. Nyob ntawm ntug dej hiavtxwv Meditelanes?	_
	d. Nyob ze lub roob Hemoos?	Roob Hemoos
145.20	Tus tsiaj ntawv twg hauv <u>daim duab 19</u> hais txog lu moos twg?	ab A
	a. Xixaleyas Filipis? Tus	
	b. Nyob hauv lub xeev twg? Lub xeev	=[1-1
	c. Xixaleyas? Tus	= (00 V T
	d. Nyob hauv lub xeev twg? Lub xeev	
	(Daim duab 19)	
145.21	Tej neeg thaum ub uas qhia cov neeg Yudais lub nee	
	thiab tej tebchaws ntawd zaj, lawv sau lawv tej za	ij monthoo mood waterday o be his
	ib yam nkaus li Lukas sau. Tej ntawv uas lawv sau	
	lawv lub yeej hauv lub moos Xixaleyas. Yus paub	hais tias, Khaulenias yog cov neeg Loo ib tu
	thawjrog, nws thiab nws tsevneeg nyob hauv Xixaley	vas. Thaum xibhwb Povlauj mus qhia Txojmo
	Zoo, nws mus xyuas	2 zaug.
Ni.		
145.22	Xibhwb Povlauj mus qhia Txojmoo Zoo hauv ntau l	
	nws coj nws mus kaw hauv tsev rau txim hauv Yeli	ixalees.
	Thaum ntawd muaj ib co neeg Yudais tuavhauv yua thiaj kom ib pab tubrog coj nws tawm hauv Yeluxa rau lub moos twg? (CT 23:23)	
145.23	a. Thaum Povlauj raug kaw hauv lub moos Xixal	eyas muaj 2 tug nom Loo taug nws zaj. 2 tu
	ntawd yog leejtwg? (CT 23:24, 24:27) b. Xibhwb Povlauj raug kaw hauv Xixaleyas pests	
	c. Helauj Akipas 2 taug Povlauj zaj hauv lub moo	
	c. Helauj Akipas 2 taug t oviauj zaj nauv lub inoo	s twg: (C1 25.15-14)
	Koj puas nco hais tias, tiam ntawd tus Helauj tseem 2 txiv tub, Akipas 1 thiab Akipas 2 hloov lawv ch Akipas 1 muab Petus kaw hauv tsev rau txim nram a. Tomqab ntawd Akipas 1 mus nyob ib ntus qhov b. Akipas raug xwm dabtsi hauv lub moos ntawd?	aw kav tebchaws <u>CT tshooj 12</u> qhia hais tias Yeluxalees. rtwg? (CT 12:19)
	nws heev nws txawm	
	tuag lawm.	- 0
		(C) Y (C)
	(D-! 11 00)	Vainture Akings tugg
	(Daim duab 20)	Vajntxwv Akipas tuag lawmmuaj cab ua
145.25	Daire duah 20 no was tei ber ver villent Verville	rau nws mob plab ntswj
	Daim duab 20 no yog tej lus uas xibhwb Yauxifas	heev.
	sau tseg qhia Akipas 1 txojkev tuag. Tej lus ntawd puas phim rau tej lus uas Lukas sau hauv phau Cov	neev.
		Yauxifas 19.8.2
	tubtxib?	10001103

145.26	ch	cia li rov qab xyuas tej uas koj nyuamqhuav kawm los lawm. 6 tus Helauj uas kav teb ka w uas hais hauv tej phau Txojmoo Zoo thiab phau Cov tubtxib, lawv npe hu li cas? Tus uas kav tiam uas Yexus yug?			
		Tus ntawd 3 tug tub uas kav teb kav chaw tiam uas Yexus ua neej nyob?			
		I. The control of the			
		2.			
		3.			
	c.	Tus uas muab Petus kaw (nws kaw mus txog lub sijhawm uas hais hauv CT tshooj 12)			
	d.	Tus uas muab Povlauj kaw (muaj tej xwm hauv CT 12 tag nws mam li kav)			
145.27	a.	2 tug nom twg taug Povlauj zaj? thiab			
		Tus Helauj twg taug Povlauj zaj?			
	c.	CT tshooj 12 qhia hais txog tus Helauj twg txojkev tuag?			
		Twb muaj zaj xwm no hauv lub moos twg?			
145.28		lauj raug kaw hauv Xixaleyas 2 xyoos, luag mam li xa nws mus kaw hauv lub tsev rau txim pua lub nroog Loo. Leejtwg nrog nws mus? (CT 27:1)			

50 m	lus twv Zaj 20 hawj 3 leeg uas mus qhia Txojmoo Zoo hauv lub xeev Yudais thiab lub xeev Xamalis yog leejtwg
	· 2 3
2. 3	leeg ntawd tus twg txawm cia li nyob hauv lub moos Xixaleyas?
3. a.	Povlauj raug kaw hauv lub moos twg hauv lub xeev Xamalis?
b.	2 tug nom Loo npe hu li cas taug Povlauj zaj hauv lub moos ntawd?
	If a district with the control of th
4. a.	Thawj tug neeg uas yog lwm haivneeg thiab nws tsevneeg uas los ntseeg Yexus npe hu li cas?
b.	Twb muaj li no hauv lub móos twg?
5. a.	Yog dabtsi ua rau Petus paub hais tias, nws yuav tsum mus qhia Vajtswv zaj hauv lwm haivnee tsev?

8. Tej lub xeev uas cov nomtswv kav, lub moos twg yog lub loj hauv lub xeev Yudais?

b. Thaum muaj zaj xwm no Petus nyob hauv lub moos twg?

c. Lwm haivneeg los ntseeg Yexus yog leejtwg?

a. Cov neeg Yudais los ntseeg Yexus yog leejtwg?

7. Koj cia li sau ob peb lo lus qhia hais tias, Xixaleyas yog lub moos zoo li cas?

6. Thawj tug uas qhia Txojmoo Zoo qhib kev rau -

b. Twb muaj li no qhovtwg?

d. Twb muaj li no qhovtwg?

Feem I

Thaum koj kawm tag Feem I, koj yuav paub tej uas hais nramqab no:-

- Koj yuav paub nrhiav lub moos loj pem lub xeev Xilias uas cov nomtswv kav. Thiab paub 4 yam tseemceeb uas twb pib muaj lawm hauv lub moos ntawd.
- 2. Koj yuav paub faib phau Cov tubtxib ua 3 feem thiab paub hais tias, 3 feem ntawd nyob hauv tej tshooj twg. Koj yuav paub tej qhovchaw uas phim rau 3 feem ntawd thiab tej moos uas Filis, Petus thiab Povlauj mus thaum lawv mus qhia Txojmoo Zoo.
- 3. Koj yuav paub qhia 4 zaug uas Npananpas txhawb lwm tus lub zog. Koj yuav paub sib tham txog tej uas peb ua tau pab cov neeg uas nyuamqhuav los ntseeg tshiab xws li- txhawb lawv lub zog los yog, ua lwm yam raws li Npananpas tus yamntxwv los yog.

Zaj 21 Xibhwb Povlauj nyob hauv Athi-aukias

146. 1	m	toj twb kawm los lawm hais tias, muaj Pawgntseeg nyob hauv lub moos Xixaleyas uas yog lub noos loj hauv cov nomtswv Loo lub xeev Yudais. Nimno koj yuav kawm hais txog ib Pawgntseeg as nyob hauv lub moos loj pem Xilias uas yog lub xeev loj dua lub xeev Yudais.					
	L	ub moos loj ntawd npe hu li cas? (CT 13:1)					
146. 2	_	ub xeev Xilias yog qhovchaw uas cov nomtswv Loo kav. Lawv suav hais tias, lub moos loj yog tiamsis cov neeg uas nyob hauv Xilias tebchaws lawv suav hais tias, lub					
	m	oos loj yog Damaxes.					
146. 3	tw	thi-aukias nrug deb lub nroog Yeluxalees yuav luag 320 kilaumev. Pawgntseeg hauv lub moos yb huamvam heev lawm. Koj cia li xyuas <u>daim duab qhia tebchaws (21)</u> thiab pib sau tej moos is nyob sab qabteb tej npe rau nramqab no ib lub zujzus.					
		(Daim duab 21					
	To	i mara han Balanca					
	1.	i moos hauv Palexatees Thalaxaus					
	2.	Athi-aukias					
	3.						
	Iu	vm lub tebchaws Tulaus/•Xidoos					
	4.	Xixaleyas					
	5.	Yaupes					
	 7. 	Kaxas/					
	1.	- der					
		The security of which the security of the secu					
146. 4	а.	Lub moos twg yog lub loj hauv lub xeev Yudais uas cov nomtswv Loo kav?					
	b.	Petus ua yogtoog hauv lub moos twg Petus thiaj tawm mus xyuas Khaulenias?					
		Variable 21.1					
	C.	Yexus hla dhau 2 lub moos pem Fonikes tebchaws thaum lub caij tawm hauv Kalilais mus lwm qhov 2 lub moos ntawd hu li cas? thiab					
	d.	Tus neeg Athi-aukias xyuas lub moos twg thaum nws tuaj nramYeluxalees yuav mus tsev?					
	e.	Thaum xibhwb Povlauj tawm hauv lub moos Xixaleyas nws mus txog lub moos twg pem ub?					
		A state of the sta					
		(CT 9:30)					

146. 5 Lub xeev ntawd loj dua lub xeev Yudais uas cov nomtswv Loo kav, yog li ntawd lub moos Athiaukias loj dua thiab tseemceeb dua lub moos Xixaleyas. Lub moos Athiaukias loj thiab tseemceeb tiag tiamsis qhov uas yus pom hais tias, tseemceeb dua li no, yog qhov uas muaj ib pawgntseeg nyob ntawd thiab qhov uas muaj neeg tawm hauv pawgntseeg ntawd mus qhia Txojmoo Zoo rau lwm

lub tebchaws. Muaj 4 yam xwm uas twb muaj lawm hauv Athi-aukias uas koj yuav xyuas saib yog li cas. Nyeem CT 11:19-21. a. Ngi 19 qhia hais tias, cov ntseeg uas los nyob hauv Athi-auphias, lawv tsuas qhia Txojmoo Zoo b. Nqi 20-21 hais tias, nimno cov ntseeg uas yog cov neeg Yudais, lawv pib qhia Yexus zaj rau thiab. 146. 6 Yus paub hais tias, Petus twb qhia Yexus zaj rau lwm haivneeg hauv Xixaleyas lawm. Qhov uas Petus mus qhia rau Khaulenias paub Yexus zaj qhov ntawd txawv li qhov uas cov tubtxib niajhnub ua. Khaulenias thiab Khaulenias tsevneeg los ntseeg Yexus tiag, tiamsis tsis muaj leejtwg niajhnub txhobtxwm mus qhia lwm haivneeg. a Pawgntseeg uas nyob hauv lub moos twg txhobtxwm niajhnub qhia Txojmoo Zoo rau lwm b. Vim cov ntseeg ua li ntawd lawv tej haujlwm tawg paj txi txiv li cas? (CT 11:21) tus Tswv Yexus. 146. 7 Yus paub hais tias, Pawgntseeg uas nyob hauv lub moos Athi-auphias a) lawy niajhnub ghia lwm haivneeg b) ____ lawv tsis quavntsej lwm haivneeg c) ____ lawv qhia lwm haivneeg ib zaug xwb 146. 8 a. Pawgntseeg hauv Athi-aukias ua dabtsi uas txawv li Pawgntseeg lwm qhov ua? Lawv niajhnub ghia Txojmoo Zoo rau b. Muaj dua ib yam uas pib muaj hauv Athi-aukias. Yam ntawd yog dabtsi? (CT 11:26) Cov ntseeg tau lub npe hu ua 146. 9 Cov ntseeg nram lub nroog Yeluxalees uas yog cov neeg Yudais, lawv hnov xov hais tias, muaj lwm haivneeg coob leej los ntseeg Yexus pem Athi-aukias. Thaum lawy hnov dheev li ntawd, lawy muaj ntsis txhawj ib yam nkaus li lawy txhawj thaum lwm haivneeg hauv Xamalis los ntseeg. a. Cov ntseeg cov thawjcoj nram Yeluxalees xa leejtwg mus pem Xamalis xyuas qhov uas cov neeg Xamalis coob coob los ntseeg saib yog li cas tiag? _ b. Lawv xa leejtwg mus pem Athi-aukias thaum lwm haivneeg coob coob los ntseeg? (CT 11:22) 146.10 a. Npananpas xav li cas thaum nws pom hais tias, lwm haivneeg los ntseeg Yexus? (CT 11:23) 1) ____ nws xav hais tias, lawv lam dag xwb 2) ___ nws zoo siab kawg li 3) ___ nws tsis pom qab xav li cas

146.11 Lub sijhawm ntawd Xaulaus tsis nyob hauv Athi-aukias.

ua dabtsi? Nws mus nrhiav

b. Thaum Npananpas pom hais tias, lwm haivneeg coob coob los ntseeg tiag, Npananpas txawm

4) ____ nws nyuajsiab nws txawm rov qab mus nram Yeluxalees

	a. Xaulaus loj hlob hauv lub moos twg?						
	b. Thaum Xaulaus tawm hauv Xixaleyas, nws mus nyob qhovtwg? (CT 9:30)						
	c. Lub moos twg nyob ze ntawm ntug dej uas nyob ze Athi-aukias, tej nkoj nres qhov ntawd ran						
	neeg ua lag ua luam?						
146.1	Npananpas mus qhovtwg nrhiav Xaulaus?						
	(Daim duab 22)						
146.13	B Koj cia li xyuas daim duab qhia tebchaws (22) koj mam li teb qhov nug-						
	a. Tus tsiaj ntawy twg phim rau - Hiaytxwy						
	1) Thalaxaus Meditelanes						
	2)Xixaleyas						
	3) Athi-aukias						
	b. 1. Tus tsiaj ntawy twg phim rau lub moos loj						
	hauv lub xeev Xilias uas cov nomtswv kav?						
	Tus						
	2. Tus tsiaj ntawy twg phim rau lub moos loj						
	hauv lub xeev Yudais uas cov nomtswv kav?						
	Tus						
	c. Tus tsiaj ntawy twg phim rau -						
	lub moos uas Npananpas tawm mus nrhiav Xaulaus Nws mus nrhiav tau Xaulaus hauv lub moos ntawd						
	The string that Adulaus hauvillo moos nawd Ind moos uas Npananpas thiab Xaulaus ua Vajtswy txoj haujilwm.						
	3) luo moos das repaitampas miao Adulaus da vajiswe teoj nadjiwin.						
146.14	Qhov uas Npananpas mus nrhiav Xaulaus hauv thiab coj nws rov qab los pab						
	Npananpas qhia lwm haivneeg uas nyuamqhuav los ntseeg tshiab hauv, qhov						
	ntawd tseemceeb heev rau qhov tomqab ntawd Pawgntseeg txib Npananpas thiab Xaulaus mus qhia						
	Txojmoo Zoo rau lwm lub tebchaws.						
146.15	Yus pom hais tias muaj 2 yam uas twb pib muaj lawm hauv Athi-aukias. 2 yam ntawd yog dabtsi?						
	a. Muaj neeg niajhnub qhia Txojmoo Zoo rau						
	b. Cov ntseeg tau ib lub npe tshiab hu ua						
146.16	Nyeem CT 11:27-28. Pawgntseeg nram Yeluxalees xa ib co neeg ntxiv mus xyuas cov ntseeg pem						
	Athi-aukias.						
	a. Cov neeg uas lawy xa mus pem yog leejtwg? Cov						
	b. Lawy cov ntawd ib tug npe hu li cas?						
	c. Thaum Vajtswv tus Ntsujplig tshoov Akhanpaus siab, nws txawm qhia dabtsi? Yuav muaj kev						
146.17	Thaum Pawgntseeg uas nyob hauv Athi-aukias hnov Vajtswv tej lus uas Akhanpaus qhia ntawd,						
	lawy txawm npaj tseg yuav pab cov ntseeg uas nyob nram Yeluxalees. Nyeem CT 11:29-30.						
	a. Pawgntseeg ua dabtsi? Lawv xa rau cov ntseeg nram						
	b. Lawy must cov nyisi ntawd rau leeitwg nga mus pub rau cov ntseeg nrad?						

	thiabthiab
146.13	Phau Cov tubtxib thiab ob peb tsab ntawv uas xibhwb Povlauj sau puavleej qhia hais tias, te Pawgntseeg uas yog lwm haivneeg zoo siab pab tej Pawgntseeg uas yog cov neeg Yudais nram Yeluxalees thiab lwm qhov hauv lub xeev Yudais. Lwm haivneeg pab cov neeg Yudais ntawd vin lawv paub hais tias, ob pab huv tibsi nrog Yexus koom ib txogsia. Pawgntseeg hauv lub moos two xav nyiaj mus pab tej Pawgntseeg nram lub xeev Yudais?
146.19	Nimno peb paub 3 yam tshiab uas twb pib muaj lawm hauv Athi-aukias. 3 yam ntawd yog dabtsi? 1. Muaj neeg niajhnub qhia Txojmoo Zoo rau 2. Cov ntseeg tau ib lub npe tshiab hu ua pab lwm Pawgntseeg.
146.20	Muaj ib yam tseemceeb ntxiv pem Athi-aukias thiab. Muaj neeg tawm hauv Athi-aukias mus qhia Txojmoo Zoo rau lwm lub tebchaws. Peb nyeem zaj no hauv CT tshooj 13 mus txog tshooj 28. Nimno koj cia li nyeem CT 13:1-4. a. Pawgntseeg uas nyob hauv Athi-aukias txib leejtwg tawm mus qhia Txojmoo Zoo?
146.21	CT tshooj 13 qhia txog zaj uas xibhwb Povlauj pib tawm mus qhia Txojmoo Zoo rau lwm haivneeg. Koj rov qab sau 4 yam tshiab uas twb muaj lawm pem Athi-aukias. Zaj uas qhia hais tias, Xibhwb Povlauj mus li ntawd yog yam tshiab 4. 1
	4. Pawgntseegtawm mus rau lwm lub tebchaws qhia Txojmoo Zoo.
	Xibhwb Povlauj tawm hauv Athi-aukias 3 zaug mus qhia Txojmoo Zoo. a. Thawj zaug uas Povlauj tawm mus qhia. 1. Pawgntseeg uas nyob lub moos twg txib Povlauj mus qhia? 2. Thaum nws rov qab los, nws qhia nws tej haujlwm rau Pawgntseeg uas nyob qhovtwg? (CT 14:26) 5. Povlauj tawm mus qhia zaum 2. 1. Povlauj tawm hauv Pawgntseeg twg mus qhia? (CT 15:35-36)
	2. Thaum nws mus qhia tas thiab mus nram Xixaleyas thiab Yeluxalees, nws mam li rov qab los txog lub moos twg? (CT 18:22) 2. Povlauj tawm mus qhia zaum 3. 3. Povlauj tawm hauv Pawgntseeg twg mus qhia? (CT 18:22-23) 2. Zaum no Povlauj tsis rov qab los txog Athi-aukias. Thaum nws mus xyuas Xixaleyas thiab Yeluxalees tas, luag ntes nws coj nws rov qab mus kaw peb Xixaleyas. Tomqab ntawd lawv xa Povlauj mus puag tim lub nroog Loo. Luag ntes Povlauj qhovtwg?
	Hauv 3 zaug mus qhia Txojmoo Zoo thiab nws rov qab los xog lub moos ntawd 2 zaug.

146.24	a.			hauv pha	u no <u>Zaj 6</u> los	lawm hais tia	as, phau Cov tu	btxib luag muab faib ua p	e
			em.						
		1.	Pawgntse	g hauv _					
		2.	Pawgntsee	eg hauv lu	b xeev		thiab lub xe	ev	
		3.						13 mus txog tshooj 28 ql	
						is qhia Txojn	100 Zoo rau Iw	m lub tebchaws. Tej tsho	10
					pemtoj no.				
	D.	No	i uas tseem	ceeb heev	hauv phau Co	v tubtxib yog	g nqi twg? C1	to the second	
146.25			vg tshooj?	13:1-2 you	g tej nqi uas p	phim rau 3 f	eem hauv CT.	3 feem ntawd nyob ha	u
				uv Yelux	alees? CT tsh	ooi	Casallan en		
							amalis? CT tsl	100	
					qabntuj? CT				
146.26	Ko	rov	v gab sau 4	vam tshial	o uas twb pib i	muai lawm ha	auv lub moos A	thi-aukias.	
	1.								
	2.								
	3.	100	a tree di	Lydelin'	in Report and	D WASHINGTON	bu autorita	on Inc.	
	4.				1 1.55 E 1.50 E	LAMP ETT SCA	THE REPORT	is cilianal - a se-	k
146.27					him rau 3 feen				
	a. Feem 1 (CT 1-7). Hnub Pheethekhos pib muaj thawj pawgntseeg hauv lub nroog								
	b. Feem 2 (CT 8-12). Lub moos loj uas nyob ntawm ntug hiavtxwv Meditelanes hauv lub xo						.7		
	Yudais uas cov nomtswv Loo kav yog lub moos twg?								
	c. Feem 3 (CT 13-28). Muaj 2 lub moos.								
	Xibhwb Povlauj tawm hauv lub moos no mus qhia Txojmoo Zoo rau lwm							oo rau lwm haivneeg.	
	2. Lub nroog uas yog lub loj hauv tej tebchaws uas cov nomtswv Loc						oo kay. Luag coi xibhw	ł	
	Povlauj mus txiav txim hauv lub nroog ntawd. (CT tshooj 28)								
			Lub nroog						
				Feem 1:	Ct. 1-7	Feem	2: Ct. 8-12	Feem 3: Ct. 13-28	1
			(Duab 23)		1	Kev Athi-	mus Key mus	+	1
			[Dua0 23]	(1 0		Damaxes	1	I
					1	Xixaleyas	-11	((١
				-			I VEN	Athi-aukias	Į
				1/		===-	sums 7	1	I
				1	1		× Xarnalis	Jay 1	I
						Vausan	× 11(ı
					Yeluxalees	raupes	Ludas		١
				17	. 0		Yelyxalees		١
				r	11	10/8"	- 0	1 2	I
					15	Kaxas Xee	v Yudais	Xixaleyas	1
					V			Yeluxalees • 🐧	1


8 K	oj cia li xyuas 3 daim duab (23) pemtoj no koj mam li teb qhov nug.
	eem 1
a.	Lub npe - Yeluxalees
Ь.	Zaj no nyob hauv - CT
c.	Lub nroog uas phim -
Fe	eem 2
d.	Lub npe - Yudais thiab Xamalis
e.	Zaj no nyob hauv - CT
f.	
g.	
	1. Txojkev mus nram
	2The control of the control
	3. Company of the Com
	4.
	5. The second of
	6.
	7.
h.	Feem 2 no qhia hais tias, twb muaj neeg qhia Txojmoo Zoo hauv lub xeev Yudais thiab lub xee
	Xamalis. Muaj dua 2 lub moos uas muaj neeg mus. Lub moos thiab lu
	moos
	The second secon
Fee	em 3
i.	Lub npe -
i.	Zaj no nyob hauv - CT

Tei	lus	twv	Zai	21
			International I	-

1.Athi-aukias yog lub moos loj h	auv lub xeev twg uas cov nomtswv	Loo kav?
Koj cia li sau 4 yam tshiab uas l	twb pib muaj hauv Athi-aukias.	
2.		
	aukias uas tseemceeb heev?	
	to Zoo thiab rov gab los txog ghov	P. A. A. E. T. E. E. T. C. A. E. E. S. S.
b. Muaj ib zaug nws tsis rov q	ab los txog qhov qub. Zaum ntawd xog qhov qub?	yog zaum twg?
. Koj cia li sau tej feem lus hauv		
Feem	Tshooj	Qhovchaw uas phim
1.		
2.		
3. <u>1000 20 0000 200</u>	Taller (1995) (1	

Zaj 22 Npananpas - tus uas txhawb lwm tus lub zog

(Daim duab 24)



- 147. 1 CT 4:36 qhia rau yus paub hais tias, Yauxej muaj dua ib lub npe hu ua Npananpas. Tej zaum cov tubtxib tis lub npe ntawd rau nws, rau qhov Yauxej pheej pab lwm tus thiab txhawb lwm tus lub zog.
 - Yauxej muaj dua ib lub npe hu ua

 Lub npe ntawd txhais li cas? Tus
- 147. 2 Vim li cas cov tubtxib tis dua ib lub npe rau Yauxej? Vim nws pheej ______lwm tus
- 147. 3 a. Npananpas yug qhovtwg? (CT 4:36) Koog povtxwv ______
 b. Npananpas yog xeem dabtsi? _____
- 147. 4 Cov neeg Levis yog cov neeg Ixayees ib xeem neeg. Mauxes yog xeem Levis. Cov neeg uas yog xeem Levis muaj haujlwm cheb lub Tuamtsev hauv Yeluxalees, tua tej tsiaj uas neeg coj tuaj pub rau Vajtswv li ub li no. Yus thiaj paub hais tias, Npananpas yog ib tug neeg Yudais, nws yug tim koog povtxwv Xaipas, thiab nws yog ib tug uas ______ lwm tus lub zog.
- 147. 5 Nimno koj yuav xyuas 4 zaj lus uas qhia rau yus paub hais tias, Npananpas ua nws lub neej zoo li cas thiab nws txhawb lwm tus lub zog li cas. Nyeem <u>CT 9:26-28</u>. <u>Daim duab 24</u> daim twg qhia zaj no? Daim ______
- 147. 6 Thaum Xaulaus los ntseeg Yexus lawm, tomqab ntawd Xaulaus nrog cov ntseeg nyob hauv lub moos

	Damaxes. Tiamsis vim co	ov neeg Yudais tuavhauv yu	av muab Xaulaus tua povtseg, X	(aulaus this
	khiav mus nyob lwm qho Cov	v. Nws xav nrog cov neeg	twg nyob? (CT 9:26)	
147.	7 Thaum Xaulaus mus txog	nrad txawm muaj xwm dal	otsi.	
	a) Nws tsis ntsib co			
	b) cov ntseeg tsis le	es yuav nws		
	c) cov ntseeg zoo si	iab lees yuav nws		
147. 8	Cov ntseeg ntshai Xaulaus	s thiab lawy tsis cia siab hair	s tias, Xaulaus los ntseeg tiag. Qf	אים וואפ כטו
	ntseeg tsis lees yuav Xau	luas li ntawd, tei zaum vuo	av ua rau Xaulaus nyuajsiab kay	va li Pem
	Damaxes nws nrog Anan	ias thiab cov ntseeg sawvd	aws sib raug zoo, tiamsis cov n	teeen nram
	Yeluxalees tsis cia siab ha	is tias, nws yog tus ntseeg.	and the rang boo, samists cor in	isceg man
	a. Tus twg pab kho zaj te	eebmeem no? (CT 9:27)		
	b. Nws ua dabtsi?			
147. 9	cas vim nws yeej paub hais lawv yuav hlub nws. Yog	og cov ntseeg tsis lees yuav tias, cov ntseeg nram Yelux	ov ntseeg nram Yeluxalees tsis pi v Xaulaus, Xaulaus yuav tsis pom talees yog cov ntseeg lub hauvpau Xaulaus yuamkev, lawv yuav ta	qab xav li s, tei zaum
	rau cov ntseeg nloog.	b Xaulaus lub zog? Npana	npas qhiazaj t	seeb tseeb
147.10	Nyeem CT 11:19-24. Zaur	n no yog zaum 2 uas Npana	inpas txhawb lwm tus lub zog.	
	a. Muaj neeg niajhnub qh	ia Txojmoo Zoo rau cov nei	eg twg hauv Athi-aukias?	
	 b. Qhov uas lwm haivnee rau qhov lawv tsis tau p ntseeg Yexus xwb. Co txivneej yuav tsum ua K 	g los ntseeg, qhov ntawd ua som dua li no, lawy xav hais ov neeg Yudais xav hais tias Cevcai txiav thiab coj raws li	rau cov ntseeg nram Yeluxalees s tais, tsuas yog cov neeg Yudais s, yog lwm haivneeg yuav los nt i cov neeg Yudais tej kevcai tso l kias xyuas saib yog li cas tiag?	s thiaj los
	Npananpas ua tib zoo xyua: ntseeg ua kevcai txiav thiab phim rau zaj no? Daim	s tej no Npananpas thiaj qhi coj raws li cov neeg Yudais	ia hais tias, tsis tas lwm haivneeg tej kevcai los tau. <u>Daim duab 24</u>	uas los daim twg
147.12	Npananpas ua dabtsi txhawb	lwm haivneeg uas nyuamoh	nuav los ntseeg pem Athi-aukias	luh 200?
	a) Nws pom zoo lawy	coi cov neeg Yudais tei ke	vcai	
	b) Nws tsis cia siab ha	ais tias lawy you cov ntseed	gtiag	
	c) Nws lees yuav law	v thiab cia siab hais tias, lav	vv twb los ntseeg Yexus lawm	
147.13	Vim li cas Npananpas lees y	ruav lawy? (CT 11:23)		
	a) Vim lawv yog lwm			
1	b) Vim nws pom hais	tias, Vajtswv twb foom koo	bhmoov rau lawy lawm	
(c) Vim nws xav hais t	ias, nyaj lawy yuav tsis thin	n of supplied production	

147.14	Npananpas pom hais tias, Vajtswy twb foom koobhmoov rau lawv lawm, Npananpas thiaj lees yuav lawv nrog cov ntseeg koom ua ke, nws tsis kom lawv ua kevcai txiav lossis coj raws li cov neeg Yudais tej kevcai.
	Npananpas ua dabtsi txhawb lwm haivneeg uas nyuamqhuav los ntseeg pem Athi-aukias lub zog? Nws lawv thiab cia siab hais tias, lawv twb los Yexus lawm.
	Twb yog vim Npananpas pab lwm haivneeg uas los ntseeg thiab ua tib zoo qhia kom cov ntseeg lees yuav lawv. Pawgntseeg nram Yeluxalees thiaj tsis nyuajsiab lawm, thiab zoo siab suav hais tias, lwm haivneeg pem Ethi-auphias ntseeg Yexus tiag. Koj pawgntseeg puas muaj tej neeg zoo li Npananpas uas txawj pab txhawb lwm tus lub zog? Koj cia li sau tus cim ✓ no rau tej neeg uas hais nramqab no uas cov ntseeg yuav tsum pab, lawv thiaj los koom koj Pawgntseeg. a) lb tug uas haus yajyeeb ntev los lawm, nimno nws los ntseeg nws thiaj tsis haus lawm. b) lb tug raug kaw hauv tsev rau txim uas los ntseeg Yexus lawm. c) lb tug pojntsuam uas tsis tshua nrog leejtwg sib tham. d) Tej neeg laus uas twb ntseeg Vajtswv tau ntev los lawm. e) Tsevneeg uas nyuamqhuav tsiv los nyob hauv koj zos. f) Tus xibhwb uas qhia Vajtswv txojlus rau nej. g) Tus uas nyuamqhuav tuaj nrog nej pehawm Vajtswv.
147.16	Peb yuav ua dabtsi pab cov neeg uas nyuamqhuav los ntseeg tshiab kom lawv zoo siab nrog peb koom Pawgntseeg? a) Qhia rau lawv paub tus xibhwb thab-lwm leej lwm tus hauv Pawgntseeg b) Ib ntus tsis txhob thab lawv nyob tsam lawv tsis yog cov ntseeg tiag c) Hu lawv los noj mov tom yus tsev d) Txhobtxwm coj lawv los nrog nej cov sib tham
147.17	Nyeem CT 11:24-26. Zaj no qhia zaum 3 uas Npananpas txhawb lwm tus lub zog. Muaj lwm haivneeg coob uas nyob hauv Athi-aukias los ntseeg Yexus lawm. Lawv tseem tsis tau muaj ib tug xibhwb coj lawv thiab qhia kom lawv paub mus qhia Txojmoo Zoo rau lwm qhov. Cov tubtxib nram lub nroog Yeluxalees twb txib Npananpas tuaj pab lawv. Cov ntseeg uas nyob hauv Athi-aukias nyiam Npananpas heev rau qhov nws twb qhia lawv zaj nram Yeluxalees thiab nws twb pab lawv ntau yam los lawm. Txawm yog li ntawd los, Npananpas tsis tau ua tus saib xyuas lawv. a. Npananpas txawm ua dabtsi? (CT 11:25) nws mus nrhiav b. Daim duab 24 daim twg qhia zaj no? Daim c. 2 tug neeg twg qhia cov neeg uas los ntseeg hauv Athi-aukias? thiab
147.18	Npananpas tsis pom zoo nws ib leeg ua tus saib xyuas cov ntseeg, qhia Vajtswv txojlus, xyuas lawv tej tsev li ub li no, nws thiaj mus nrhiav Xaulaus. Nws xav kom Xaulaus paub ua Vajtswv txoj haujlwm thiab pom tej uas Npananpas ua pab cov ntseeg. Vim li cas Npananpas coj Xaulaus los nrog Npananpas ua haujlwm? a) Nws xav kom Xaulaus paub ua haujlwm b) Npananpas ua tsis yeej c) Npananpas tsis kam ua haujlwm khwv li ntawd
147.19	Npananpas ua dabtsi txhawb Xaulaus lub zog pem Athi-aukias? Npananpas qhia kom Xaulaus

	paub ua thiab xyaum ua ub ua no pab cov ntseeg.
147.20	Npananpas ua dabtsi txhawb Xaulaus lub zog?
177.20	2 Ham Valuvalana? Managara aki, Valura i tarah tarah
	a. Hauv Yeluxalees? Npananpas qhia Xaulaus zaj tseeb tseeb rau covnloo
	b. Hauv Athi-aukias? Npananpas qhia kom Xaulaus paub ua
14721	Vue nom hair ties therem Necessary tit Doublit
147.21	Yus pom hais tias thaum Npananpas thiab Povlauj tawm mus qhia Txojmoo Zoo, Lukas pheej sa Npananpas lub npe ua ntej mam li sau Povlauj lub npe tomqab (saib CT 11:30). Tiamsis thau Lukas sau CT 13:42 nws xub sau Povlauj lub npe ua ntej. Yus thiaj totaub hais tias, a. Thawj thawj xyoo uas Npananpas thiab Povlauj nyob pem Athi-aukias thiab nkawv tawm mu qhia Txojmoo Zoo, tus coj yog
	b. Tiamsis tomqab ntawd ua tus coj
147.22	Yus pom hais tias, Npananpas coj Xaulaus los nrog nws nyob hauv Athi-aukias rau qhov Npananpa paub hais tias, Vajtswv pub tswvyim rau Xaulaus ua haujlwm thiab nws yuav ua ib tug uas 200 qhi cov ntseeg. Npananpas pub Xaulaus qhia thiab xyaum ua yam ub yam no pa cov ntseeg.
147.23	Npananpas tsis tau xav hais tias, nws tib leeg yuav tsum ua tus saib xyuas cov ntseeg, nws yee zoo siab qhia Xaulaus kom Xaulaus paub ua Vajtswv txoj haujlwm thiab. Qhov uas Npananpas u li ntawd twb yog nws ua yamntxwv zoo rau peb xyaum. Yog peb cov leejtwg ua tus saib xyuas con ntseeg, tus ntawd yuav tsum qhia lwm leej lwm tus kom lawv paub ua il yam li peb.
	Tus uas xav hais tias, nws tib leeg thiaj muaj cuabkav saib xyuas cov ntseeg, tus ntawd yuamkev li no -
	a) nws nyiam ua tus hlob
	b) nws nyiam qhov uas neeg hwm nws
	c) nws xav ua rau Vajtswv tau ntsejmuag
	d) nws nyiam qhov uas nws tau nqizog ntau
	Npananpas zoo siab pab Povlauj kom Povlauj ua tau Vajtswv txoj huajlwm. Nimno koj yuav saib zaum 4 uas Npananpas txhawb lwm tus lub zog. Nyeem CT 13:5-13.
	a. Thawj zaug uas Npananpas thiab Xaulaus tawm mus qhia Txojmoo Zoo rau lwm lub tebchaws leejtwg nrog nkawv mus?
	b. Thaum nws nrog nkawv ua haujlwm ib ntus nws txawm ua dabtsi? Nws
	nkawvnram Yeluxalees.
	Sawvdaws cia li hu nws lub npe ua Malakaus. Nws ua haujlwm tsis ntev nws txawm tso tseg. Thaum Povlauj thiab Npananpas tabtom npaj yuav tawm mus qhia Txojmoo Zoo zaum 2, nkawv ua tsis sib haum hais txog qhov uas nkawv yuav coj Malakaus mus lossis tsis coj nws mus. a. Daim duab 24 daim twg qhia zaj no? Daim b. Tus twg pom zoo coj Malakaus nrog nkawv mus? C. Tus twg tsis pom zoo coj Malakaus mus?
	Vim li cas Povlauj tsis pom zoo coj Malakaus mus? (CT 15;38) Malakaus tsis pab nkawv ua

147.28	Qhov uas Povlauj tsis pom zoo coj Malakaus nrog nkawv mus yeej yog thiab, rau qhov thaum nkawv mus ua Vajtswv txoj haujlwm, nkawv yuav tsum muaj ib tug uas nkawv cia siab rau thiaj zoo. Yog li ntawd vim li cas Npananpas tseem pom zoo coj nws mus? Thaum Npananpas coj Povlauj mus ua haujlwm hauv Athi-aukias, Npananpas pab qhia rau nws paub ua Vajtswv txoj haujlwm thiab pub lub sijhawm rau nws xyaum ua yam ub yam no pab cov ntseeg. Nimno Npananpas xav pab Malakaus ib yam nkaus li nws twb pab Povlauj los lawm.
	Npananpas pom zoo coj Malakaus nrog nkawy mus Malakaus thiaj paub xyaum ua
147.29	Povlauj tsis pom zoo coj Malakaus mus yog li ntawd Npananpas yuav tsum ua tib zoo saib nws puas yuav nrog Povlauj ua haujlwm lossis nws puas yuav nrog Malakaus ua. Nyeem <u>CT 15:39</u> . Thaum kawg Npananpas txawm ua dabtsi? Nwsnrog nws mus.
147.30	Npananpas ua siab ntev rau Malakaus, tiamsis vim li ntawd nws thiaj tsis nrog Povlauj ua haujlwm lawm, nkawv nyias txawm ncaim nyias lawm, Npananpas coj Malakaus nrog nws mus ua haujlwm puas zoo lossis tsis zoo? a. Nyeem 1 Petus 5:13. Peb pom hais tias,
	b. Nyeem 2 Timautes 4:11. Tsab ntawv no yeej yog xibhwb Povlauj sau. Povlauj hais txog Malakaus nws hais li cas? Povlauj xav kom Malakaus
147.31	CT tshooj 15 qhia hais tias, Povlauj tsis pom zoo coj Malakaus nrog nws mus ua Vajtswy txoj haujlwm, tiamsis nimno yus pom hais tias, Malakaus twb nrog Povlauj thiab Petus ua haujlwm. Vajtswy twb pab Malakaus kom neeg cia siab tau rau nws. Yus paub hais tias, nws yeej yog tus uas Vajtswy pom zoo siv rau qhov Vajtswy tso haujlwm sau ib phau Txojmoo Zoo rau nws, phau ntawy ntawd yeej yog phau Malakaus ntag.
	Leejtwg qhia kev rau Malakaus rov qab los ua Vajtswv txoj haujlwm?
147.32	4 leeg uas sau tej phau Txojmoo Zoo npe hu li cas? a. Tus uas sau se rau cov nomtswv Loo? b. Tus thwjtim uas yog Yakaunpaus tus kwv thiab yog Petus tus npawg? c. Tus kws tshuaj uas sau phau Cov tubtxib? d. Tus uas tso haujlwm tseg tiamsis Npananpas pab nws rov qab ua dua?
147.33	a. Npananpas ua dabtsi txhawb Malakaus lub zog? Pab nws rov qab ua dua b. Npananpas ua li ntawd thiaj muaj nujnqis dabtsi? Malakaus zoo ua thiab nws phau Txojmoo Zoo.
	Tsimnyog yus ua raws li Npananpas tus yamntxwv xws li- txhawb lwm tus lub zog, zoo siab lees yuav cov neeg uas nyuamqhuav los ntseeg tshiab, pub tus uas kawm ua tus saib xyuas cov ntseeg muaj lub sijhawm nrog yus xyaum ua Vajtswv txoj haujlwm thiab coj cov ntseeg uas yuamkev ua

txhaum rov qab los nrog Vajtswv sib raug zoo.

4. Vim Npananpas txhawb Malakaus lub zog thiab coj nws mus ua haujlwm Npananpas yuav tsum tso dabtsi tseg?

Qhov uas Npananpas txhawb Malakaus lub zog qhov ntawd muaj nujnqis dabtsi?

Tej Lus Teb Phau 6

Yexus Lub Neej

	Feem A		xibteg, sab tav, Tswv,		sawvdaws saib
Zaj 1			Vajtswv	127.9=	Tsis nyiag, Tsis nyiag,
126.1=	2), muaj lwm tus	126.23=	Yeluxalees, 8,		Tsis nyiag, 1)
126.2=	Xalaumes, Maivliag		Thaumas, Thaumas	127.10=	Yudais cov thawj,
126.3=	Yauhas, Tus tubtxib	126.24=	1, 8		sawvdaws saib, ntaub
	saumntuj, 2, twb	126.25=	Yeluxalees, thwitim		mag, Yexus lub cev
	sawy lawm	126.26=	Kalilais	127.11=	Tsis cia siab, nyiag
126.4=	Yeluxalees, Yexus	126.27=	7, muab ntses, Tinpe-		Yexus lub cev
120.7	cov thwitim		lias, lub vas mag tau	127.12=	B)
126.5=	Tsis pom, 2 tug		ntses ntau, Kajntug	127.13=	B), C), D)
	tubtxib saumntui		txoog	127.14=	
126.6=	Maivling Madalas	126.28=	Yauhas,tib plhaw rau	127.15=	A)
126.7=	Maivliag, Tus uas tu		hauv hiavtxwv	127.16=	Lawv txojsia
120.7	lub vaj, 2)	126.29=	Kalilais, 500		Txojsia
126.8=	Yexus, 1), 1	126.30=	Kalilais, muab,	127.18=	Lub cev,ntxa, txojsia,
126.9=	Petus, Petus		Kalilais, roob		ntau leej pom nws
126.10=		126.31=	Yakaunpaus, tubtxib		Cev tes los kov, dab,
126.11=		126.32=	Mus saumntuj, Npe-		2)
120.11	11, Yexus		thanias, ntoo ntseej,	127:20=	Ć)
126.12=	Ib thooj mov, yaj		Yudais, Yeluxalees	127:21=	
120.12	ntshis, tsausntuj,	126.33=	Roob, Kalilais, ntoo	127.22=	
	Ema-us		ntseej, Yudais	127.23=	Kov, 500
126.13=		126.34=	Theei peb sawvdaws		Txojsia, khuvxim lawv
120.13-	Kalupas		lub txhoj, sawv hauv		txojsia, yeej pom
126.14=	Yeluxalees, 11,		ghovtuag		Yexus, cev tes kov
120.14-	Kalupas	126.35=	Tuag, sawy, sawy		nws, 500 tawm leej tib
126.15=	Yexus cov thwitim,	126.36=	Maivliag, pojniam,		txhij pom nws
120.15	Ximoos Petus pom,		Petus, Kalupas, Ema-		
126.16=	Maivling Madalas,		us, Yeluxalees, Thau-	Zaj 3	
120.10-			mas, Kalilais, roob,		Lub ntxa, Yexus los rau
	pojniam, Yeluxalees,		Yakaunpaus, ntoo		nceg pom,hloov lawv
	Petus, Kalupas,		ntseej		lub siab
106 17-	Ema-us			128.2=	
126.17=	Yexus	Zaj 2		128.3= 1	
126.18=	Thaumas, tsis	CONTRACTOR OF THE PARTY OF THE	Maivliag Madalas		Tsis muai, 3)
	ntseeg, qhov ntsia	127.1- 1	SERVICE SERVIC	128.5= 1	AND COME OF THE PARTY OF THE PA
	hlau hauv Yexus	127.3= 0			Siab tawv, ntseeg
10/ 10	xibteg	127.4= a			Yexus
126.19=	B)	127.5= b			Yeluxalees, Yeluxalees
126.20=	Maivliag Madalas,	127.6= c			Yeluxalees
	ntxa, pojniam, Petus,	127.7= d		128.8= /	
	Kalupas, Ema-us,		exus lub cev, lub	128.9= I	
10/01	thwjtim, Yeluxalees		exus iuo cev,iuo exa, Yudais cov	128.10=1	
126.21=	1, Yeluxalees, Yudais				Ntshai, tawv, ntseeg
126.22=	8 hnub, Thaumas,	u	awj,coj mus rau		Yexus, Yeluxalees
					exus, reluxances

128.12= Yexus lub cev tsis nyob hauv lub qhov ntxa, neeg coob coob pom, los ntseeg Yexus.

128.13= Peb qhia tsis tseeb, nej txim li qub, puastsuaj mus

128.14= B)

128.15= C)

128.16= Hauvpaus hauvntsis

128.17= Dirn, txojsia ntev mus ib txhis, chaw cia siab

128.18= (saib 128.1)

Feem B

Zaj 4

129.1= Tsa nws sawv hauv qhovtuag

129.2= (saib 128.1)

129.3= Txim, txim

129.4= Vajtswv, theej peb lub txhoj

129.5= Hloov, hloov

129.6= Ib txwm muaj, hloov, xuas Yexus xibteg, noj ngaij ntses ci

129.7= Xauv qhov rooj, yaj ntshis

129.8= Vajtswv, peb cov

129.9= c)

129.10= Ib txwm muaj, hloov

129.11= Hloov, ntseeg

129.12= Sawv hauv qhovtuag, sawv hauv qhovtuag, cia siab, sawv hauv qhovtuag, hloov

129.13= Sawv hauv qhovtuag, saumntuj

129.14= Saumntuj, 1), 2), rov gab los

129.15= Vajtswv tus Ntujplig

129.16= Vajtswv tus Ntsujplig, Vajtswv tus Ntsujplig

129.17= Saum ntuj, Vajtswy tus Ntsuiolig

129.18= Pheethekhos, kav tagnrho, siab, Vajtswv tus Ntsujplig

129.19= Tu chaw

129.20= Vajtswy tus Ntsujplig,

tu chaw

129.21= Thov Leejtxiv

129.22= Yexus Khetos

129.23= Txiv

129.24= Txiv 129.25= C), D), E)

129.25= C), D), E) 129.26= Vajtswy tus Ntsujplig,

tu chaw, thoy Leejtxiy

129.27= Vajtswv sabxis, Leejtxiv sabxis, Yexus,Yexus

129.28= Puas tsav yam

129.29= (saib 129.26)

129.25= C), D), E)

129.26= Vajtswv tus Ntsujplig, tu chaw, thov Leejtxiv

129.27= Vajtswy sabxis, Leejtxiv sabxis, Yexus, Yexus

129.28= Puas tsav yam

129.29= (saib 129.26)

Zaj 5

130.1= Yexus txojkev tuag, Yexus sawy tau txojsia, Yexus mus saum ntuj, Vajtswy tus Ntsuiplig los

130.2= Mathais 27, Mathais 28, Ct.1, Ct.2, 52 hnub

130.3= Yexus txojkev tuag, Yexus sawv tau txojsia, Vajtswy tus Ntsujplig los

130.4= 3,40

130.5= 43, ob peb hnub

130.6= Pheethekhos

130.7= Tsa Yexus sawv hauv qhovtuag rov qab los, Vajtswv tus Ntsujplig los

130.8= 50

130.9= Qhov ntxa

130.10= Hedes, Kehenas

130.11= Hedes

130.12= Hedes

130.13= Cev

130.14= Ntxa, Tubtuag teb

130.15= 40, 10

130.16= Vajtswv, Vajswv, tshiab

130.17= Cev, Ntsujplig

130.18= 3, ntxa, Tubtuag teb, hluavtaws cig, Ntsujplig

130.19= Tu chaw

130.20= Tos, Vajtswv tus Ntsuiplig

130.21= Yudas, Mathias

130.22= Vajtswv tus Ntsujplig, Yudas

130.23= Yexus kev tuag, 27, Vajtswv tsa Yexus sawv, 28, Vajtswv coj Yexus mus saumntuj, 1, Vajtswv tus Ntsujplig los, 2

130.24= Yexus rov qab los, lub siab

Feem C

Zaj 6

131.1= Cov tubtxib

131.2= Saumntui . 8

131.3= Yeluxalees, A, Yudais, Xamalis, B, qabntuj kawg, C

131.4= Yeluxalees, Yudais, Xamalis, qabntuj

131.5= Yeluxalees, Yeluxalees, Yeluxalees

131.6= Tximtxom, Yudais, Xamalis, qhia Txojmoo Zoo, Yudais, Xamalis, 8

131.7= Athi-aukias, Npananpas, Xaulaus

131.8= 13, Loo

131.9= 1, 7, 8, 12, 13, 28,28

131.10= 1-7, 8-12, 13-28

131.11= Vajtswv tus Ntsujplig

131.12= Ua timkhawv

131.13= (saib 131.10) 131.14= Yeluxalees, Loo

131.15= Vajtswv tus Ntsujplig, ua timkhawv

131.16= Petus, Petus

131.17= Petus

131.18= Povlauj

131.19= Petus, Povlauj

131.20= Lukas, The-aufilaus,

muaj, Lukas, haujlwm, 133.2= Txim ntsws, dag, zog qhia 133.3= Yexus zai 134.17= Nloog 131.21= kws tshuaj, haujlwm 133.4= Vaitswy tus Ntuiplig 134.18= Nloog 131.22= Filipis 133.5= Lub txim, Yexus zaj 134.19= Ntseeg 131.23= Lukas 134.20= Kev txhaum, Thov, lub 133.6= Tswv 131.24= Nrog 133.7= Yug dua tshiab siab, lub ntsws, lub dag 131.25= Nrog nws ua ke 133.8= Txim, Yexus zaj, Tswv, lub zog, Nloog 131.26= Loo yug dua tshiab Vajtswv lus, Ntseeg 131.27= Peb 133.9= Yug dua tshiab 134.21 kav 131.28= (sau ngi lus rau) 133.1= C) 134.22= Kav tagnrho, kav 133.1= Menyuam, dim tagnrho Zaj 7 133.12= Txim 134.23 = C, D, E, F, A, B 133.13= Menyuam 134.24= 9 132.1= Yeluxalees, 1-7 134.25= Tu siab, lub cim 131.2= Vajtswy tus Ntsujplig, 133.14= Thov 134.26= A), C), E), F) ib nthwy cua hlob 133.15= Thoy hlob, nplaimtaws tawg 133.16= Txim, Yexus zaj, Tswv, 134.27= Siab liab vog, lwm yam lus, yug dua tsiab, txim,thov 134.28= Siab 133.17= Vajtswy tus Ntsujplig 134.29= Siab 50, 10, Pheethekhos 133.18= Vajtswv tus Ntsujplig 134.30= (saib 134.20) 131.3= Vaitswy tus Ntsuiplig, 133.19= Vajtswv tus Ntsujplig 134.31= Hnub no Vajtswv 133.20= Vajtswy tus Ntsujplig 132.4= Vaitswv 133.21= Tshem mus, tawg paj txi 132.5= Txiv, Tub Feem E 132.6= B, C, A, F, E, D, H, G txiv Zaj 10 132.7= (saib 132.6) 133.22= B), C), D), F), G) 135.1= Yeluxalees 133.23= Muaj txim, Yexus zaj, 132.8= 4, 1, 1, 3 135.2= Vajtswv tus Ntsujplig, 132.9= Vajtswv lees yuav Yexus, Tswv, Pheethekhos 132.10= D, C, B, A yug dua tshiab, dim peb 135.3= 3,000, kevcai raus dej 132.11= Nchuay lub txim, thoy tei uas 135.4= B, A haum Vajtswy siab, key 132.12= Sim 135.5= Sib raug zoo, yuav txhaum, tawg paj txi 132.13= Siab 135.6= A), B), C) txiv 132.14= Vaitswy tus Ntsuiplig 135.7= Noj Yexus rooj mov, 133.24= Cua 132.15= Vajtswy tus Ntsujplig Ua kevcai raus dej 133.25= Vajtswy phau ntawy 132.16= Kajsiab 135.8= Dei 132.17= Hluaytaws, dej 135.9= Ntxuav 132.18= Vajtswv tus Ntsujplig, Zaj 9 135.10= Ntxuav nthw cua, hwichim 134.1= Kay tagnrho 135.11= Zam txim, Vajtswv tus 132.19= Vajtswy tus Ntsuiplig. 134.2= Kav tagnrho nej lub siab Ntsuiplig tshuab pa 135.12= Vajtswy tus Ntsujplig 134.3= Kav 132.20= Cua 134.4= B) 135.13= Zam txim, Vajtswv tus 132.21= Kawm 134.5= Kav Ntsuiplig 132.22= Ntseeg 134.6= A), B), C) 135.14= Tuag, faus, sawy hauy 132.23= Vajtswy tus Ntsujplig. 134.7= Kav qhovtuag ntseeg 134.8= Vajtswv tus Ntsujplig 135.15= Yexus 132.24= Zoo, kajsiab, hwjchim, 134.9∞ Kav, nyob 135.16= Ntseeg, key txhaum tseemceeb 134.10= Muab 135.17= Zam txim, Ntsujplig, 132.25= Cua, dej, hluavtaws, 134.11= Vaitswy tus Ntsujplig txogsia, nloog cim 134.12= Kev txhaum 135.18= (saib 135.17) 134.13= Thov Vaitswv 135.19= Kevcai raus dej, noj Feem D 134.14= Txhawy, kajsiab Yexus rooj mov, noj 134.15= Haum Vajtswv siab Yexus rooj mov, Zai 8 134.16= Kev txhaum,kav, siab, kevcai raus dej 133.1= Vajtswy tus Ntsuiplig

139.20= B)	Vajtswy sabxis, Tswy	Feem F
135.21= Dim, txim	136.20= Zam, Vajtswv tus	Zaj 13
135.22= B), C)	Ntsujplig	138.1= Povthawj, tubrog,
135.23= txiv, tub, Vajtswy tus	136.21= (saib 136.10)	Xadukais, twb sawv
Ntsujplig	136.22= Mexiyas, Tswv, tuag,	hauv qhovtuag, ntes,
135.25= Txiv, Tub, Vajtswv tus	sawy, Vajtswy sabxis,	kaw
Ntsujplig	zam txim, Vajtswy tus	138.2= Txwv, tso, Yexus zaj
135.26= Siv dej, tuav Leejtxiv,	Ntsuiplig	138.3= Povthawj hlob, Xadu-
Leejtub, Vajtswy tus	136.23= A)	kais, ntes, kaw
Ntsujplig lub npe	136.24= (nrog cov tub kawm	138.4= 4
135.27= Txiv, Tub, Vajtswv tus	ntawy sib tham)	138.5= Ntes, kaw, 16, tubtxib
	136.25= (nrog cov tub kawm	saumntuj
Ntsujplig	ntawy sib tham)	138.6= Xatefanaus
	136.26= (nrog cov tub kawm	138.7= pobzeb
Zaj 11	ntawy sib tham)	138.8= 3, Xatefanaus
136.1= Vajtswv tus Ntsujplig	136.27= A)	138.9= Yakaunpaus, tubtxib
los kav tagnrho, xav	136.28= (nrog cov tub kawm	138.10= Tsimtxom
tsis thoob	ntawy sib tham)	138.11= Yexus
136.2= 14-40	ntawy sio main)	138.12= Tsis ntseeg, Yeluxalees
136.3= Zoo mob, khiav, cuag		
Petus		138.13= Tubtxib
136.4= 2, 3:12-26	Zaj 12	138.14= Xatefanaus, Yakaus-
136.5= Xahinrees, 4:8-13,19-	137.1= Tuag taw, hwjchim,	npaus Acti
20	sawv mus kev, sawv	138.15= Tus tseemceeb, Anti-
136.6= Petus, tubtxib,	tsees sawy ntsug	pas, Filis, Antipas
Xahinrees xubntiag	137.2= A), E), F)	138.16= Helauj Akipas 1
136.7= 5:29-32	137.3= A), B), C), D)	138.17= Akipas 1, cab, mob
136.8= Khaulenias	137.4= Yexus, Yexus, Yexus	plab ntswj
136.9= Khaulenias,10:34-43	137.5= Qhuas	138.18= Akipas I, tus tseem-
136.10= 2:14-40, Vajtswv tus	137.6= B)	ceeb
Ntsujplig, 3:12-26,	137.7= Hlub	138.19= Helauj Akipas 2, tus
tuag taw, 4:8-12 19-20,	137.8= Lub txim, 3)	Helauj tseemceeb
136.10= Xahinrees, 5:29-32,	137.9= Hlub	138.20= Muaj,ntseeg, khiav
Xahinrees, 10:34-43,	137.1= A)	138.21= (nrog cov kawm tham)
Khaulenias	137.11= B)	138.22= cov ntseeg, Thov
136.11= Txojmoo Zoo	137.12= Hlub, hwjchim, tej lus	Vajtswv
136.12= Daviv, Daviv, qub	qhia 3	138.23= Thov Vajtswv
136.13= Anplaham, Ixaj,	137.13= (saib 137.12)	138.24= Thov Vajtswv
Yakhauj, Mauxes,	137.14= Txwjlaus	138.25= Thov Vajtswv
xibhwb cev Vajtswy	137.15= B)	138.26= Thoy Vajtswy
lus, pobzeb	137.16= Lees kev txhaum,zam	138.27= A)
	txim, thoy	138.28= Qhia Vajtswv txojlus
136.14= 3), qub	137.17= Muab siab rau ntseeg	138.29= Thov Vajtswv, siab
136.15= Thawj, Tswv	137.18= Yakaunpaus 5:14	tawy
136.16= Mexiyas, Tswv	137.19= Ua tau, cia siab	138.30= Vajtswv, hnov, pom,
136.17= Tuag, sawv, sawv,	137.20= Vajtswv, Vajtswv, (nrog	zoo siab
Tswv, tuag, sawv,	cov tub kawm ntawy sib	
tuag, sawv, tuag,	tham)	Zaj 14
sawv, Tswv, tuag,	137.21= (saib 137.12), (nrog cov	139.1= Tsis yog lawy tug,
sawy	tub kawm ntawy sib	muag, cov tubtxib
136.18= Tuag, sawv, Tswv	tham)	139.2= Tsis muaj, Tsis muaj
136.19= Yexus, txojkev tuag,	uiaii)	139.3= A), C), F), G), H), J),
tsa Yexus sawv,		139.3- A, C), I, C), II, J),

M) 140.5= Nyiaj 141.11= Khiav tawm hauv Iyiv 139.4= B) 140.6= A), B) tebchaws 139.5= Ib txhia, b) 140.7= Muag, Nga tuai, muai 141.12= Cov thawi coi. 139.6= Dag, tuag chaw siv Anplaham, 2000, 139.7= Rau txim, tuag 140.8= Thoy Vajtswy, ghia Khiav tawm hauv Iyiv 139.8= Dag Vajtswy, Vajtswy, Vajtswv txojlus teb chaws, Mauxes, cov ntseeg ua txhaum 140.9= Thoy Vajtswy, qhia 1400 130.9= Poov Vajtswy txoilus 141.13= Tsosuas, Daviv, 1000 139.10= Tsis muaj zog 140.10= Thov Vatjswv, qhia 141.14= Xalaumoos 139.11= A) Vajtswy txojlus 141.15= Palexatees 139.12= Pawgntseeg 141.16= Cov thawj coj, Anpla-140.11= 7 Leej, nyiajtxiag 139.13= Kev nkauj kev nraug, 140.12= C) ham, 2000, Khiav 140.13= Xatefanaus, Filis tawm hauv Iviv 139.14= B), C), D) 140.14= Haujlwm, Txojmoo zoo tebchaws, Mauxes, 139.15= Dab Ntxwgnyoog 140.15= Ceev, nyiaitxiag 1400, Kay teb kay 139.16= dim 140.16= Hwm, Vajtswy tus chaw, Daviv, 1000 139.17= a.1), b. 5:4-5 Ntsujplig lub tswvyim 141.17= Mexauphauthamis. 139.18= 17 140.17= Tseemceeb, thoy Iyiv, Roob mojsab 139.19= Rho tawm, b.1) Vajtswy, ghia Vajtswy qhua, Iyiv, Liab, roob 139.20= Rho tawm hauv txojlus, tsa 7 leej Xinais pawgntseeg 140.18= Haujlwm, Vaitswy tus 141.18= Tsis tau muaj, 1) 139.21= Rho tawm, pehawm Ntsujplig, tswvyim 141.19= Vajtswv, 2) Vajtswy, noj Yexus 140.19= Tubtxib, xibhwb cev 141.20= Kevcai rooj mov, haujlwm Vaitswy lus, ghia, saib 141.21= B. 2), 4), 5), tsimtxom, 139.22= A), B), C) xyuas, ghia tua povtseg 139.23= Ntuas 140.20= Hauilwm 141.22= Tsis muai 139.24= Rho tawm hauv 140.21=4 141.23= Mauxes, keycai pawgntseeg, pehawm 140.22= Cev 141.24= Lub Tuamtsev, kevcai Vajtswy, noj Yexus 140.23=C) 141.25= Ixavees, Yudas. rooj mov, ua haujlwm, 140.24= A), B) Ixayees, Yudas 140.25= A), C), D) 141.26= Yaxavas 139.25= Pawgntseeg 140.26= Tswvyim, haujlwm 141.27= Kav teb kav chaw. 139.26= 2 leeg, 3 leeg ua 140.27= (sau raws li koj paub) Daviv, 1000, Tawg ua timkhawy 140.28= Txhua leej, txhua yam 2 pab, Yaxayas, 700 139.27= Zam txim, ntuas, tso 141.28= 600, Npanpiloos Vajtswy tseg 141.29= Yelemis Feem G 139.28= Ua txhaum Zai 16 141.30= Palexatees 139.29= B) 141.1= Txujci tseemceeb, 141.31= 500, Exalas, Nehemis, 139.30= 2, 6 Xekhalaiyas, Malakis Vajtswv, ntes, thawj, 139.31= Sib raug zoo, txo lub Tuamtsev, Mauxes 141.32= (1-4 =saib 141.12,27), hwjchim, ceevfaj Ua luag cevohev. 141.2= Nyiaj, ghovtxhia chaw 139.32= (nrog cov kawm tham) 141.3= Lub cev, tuag Danias, 600, roy los 139.33= 1 Kaulithaus 5, 141.4= Tuamtsey, Mauxes nyob qub teb qub 2 Kaulithaus 2. 141.5= Anplaham, Ixaj, Yakhaui, chaw, 500 Kalatias 6 141.33= Yexus, muab pobzeb Ixayees, Yauxej ntaus, Xaulaus, (saib 141.6= Thawj coj Zaj 15 141.7= Chivkeeb Ct. 7:59) 140.1= Ntseeg, pointsuam 141.34= (saib Ct. 7:60), Yexus 141.8= Thawi coi 140.2= Kilis, Yudais 141.35= Vajtswy, zam txim 141.9= Cov thawi coi. 140.3= A), B) Anplaham, 2000 141.36= Cia siab ntsoov rau 140.4= Palexatees, lwm Vajtswy, zam txim rau 141.10= Mauxes, 1400

144.3= Xaulaus, zam txim 143.12= 26, 29, coj yus txojhau cov neeg uas tsimtxom 144.4= Ntseeg kev nws 144.5= B) 143.13= Pe Vaitswy, Yaxayas, 3 144.6= 22:6-16, 26:12-18 143.14= (nrog cov tub kawm Zaj 17 144.7= Tub ntawy sib tham) 142.1= Yeluxalees, Yudais, 144.8= 3, 2, Akipas 2 143.15= Mus pe Vajtswv, Ya-Xamalis, 8 144.9= Damaxes xayas phau ntawy, tus 142.2= Tsimtxom, Xaulaus, 144.10= Damaxes, Xilias xav nloog Qhia Txojmoo Zoo 144.11= Tsev sablaj, Yudais 143.16= Sib raug zoo, nce mus 142.3= Yudais, Xamalia 144.12= Yexus nrog nws caij tsheb, 3) 142.4= Xamalis, Yeluxalees, 144.13= Ncaj, Ananias 143.17= Totaub lub ntsiab, 1) faib nyiaj 144.14= Tsimtxom, mekwy 143.18= Sib raug zoo 142.5= Ntseeg, sib ntxub Xaulaus 143.19= Coj yus txojhau kev, tus 142.6= B), D), E) 144.15= B) xav nloog, sib raug zoo 142.7= Filis 144.16= Lwm haivneeg, 143.20= Yaxayas phau ntawv, 142.8= Yexus, ntseeg vaintxwv, Ixayees tabtom nyeem 142.9= Yeluxalees, Petus, 144.17= Yeluxalees, Yudais 143.21= D, B, A, F, C, E Yauhas 144.18= Damaxes, Yeluxalees, 143.22= Yaxayas, Yexus, xav 142.10= Tsis pub, hluavtaws Xixaleyas nloog poob saumntuj, Cem 144.19= Yeluxalees, Xixaleyas 143.23= C) 142.11= Thoy, cev tes, Vajtswy 144.20= Vajtswv txojlus 143.24= Filis, nom, nom, Filis, tus Ntsuiplig 144.21= Raus dej, raus dej 142.12= Cev tes tuav, kav tag-144.22= Haujlwm, nloog, 143.25= Hais lus nrho Vajtswy tus Ntsujplig 143.26= B) 142.13= Khawykoob, keycai 144.23= Vajtswv lus, Vajtswv 143.27= C) raus dej tus Ntsujplig 143.28= (Sau nqi lus rau) 142.14= B), E) 143.29= A) 142.15= Phem Zai 20 143.30= Vajtswy txojlus 142.16= Ntxuav cov thwitim 145.1= Yudais, Xamalis, Petus 143.31= Phim rau tej uas tus kotaw 145.2= Yudais, Xamalis, ntawd xav nloog, tus 142.17= Cev tes tuav lawy Xixaleyas ntawd hais lus, lub 142.18= (saib 134.20) 145.3= Yudais, Xamalis, hauvpaus tej uas yus 142.19= C) Xixalevas qhia 142.20= Raug kev tsimtxom, 145.4= Aukhuxataus 143.32= C) Filis 145.5= Xixalevas 143.33= Yexus zaj, txog Yexus 145.6= C, D, F, H, J, K, L zai Zaj 18 145.7= Filis, Txojmoo Zoo, 143.34= C) 143.1= Xamalis, Yudais, qhia Vajtswy zaj, 143.35= Kevcai raus dej, kevcai Yudais, Xamalis Akhanpaus raus dei 143.2= Yeluxalees, Xamalis, 145.8= Yeluxalees, Ludas, 143.36= Kevcai raus dej Kaxas, Axauthaus, Yaupes, Xixaleyas 143.37= Lees yuav Yexus, Xixaleyas 145.9= (sau kab rau) kevcai raus dej 143.3= (sau kab rau) 145.10= Thawjrog, Xixaleyas 143.38= B) 143.4= 1,2, 145.11= Lwm haivneeg 143.39= Vajtswv, peb 143.5= Nom Ethi-auphias 145.12= Tsis tau ua 143.40= Yexus zaj, lees yuav, 143.6= Afikas, Ethi-auphias 145.13= Tsis ua, Vaitswy paub Vajtswv 143.7= Poj vajntxwv 145.14= Lwm haivneeg, tua 143.8= 9, coj yus txojhau kev noi, tsis txhob caiv, Feem H 143.9= 2), Vajtswy tus lwm haivneeg Zaj 19 Ntsujplig 145.15= Yaupes, 3) 144.1= Xaulaus, Povlauj 143.10= Tubtxib saumntuj 145.16=Niag neeg tsis tsimtxiaj

144.2= Vaitswy, neeg

143.11= Vajtswv phau ntawv

145.17= Vajtswy tus Ntsujplig, kevcai raus dej

145.18= Petus, Xixaleyas

145.19= Xixaleyas Filipis, Xixaleyas, Xixaleyas, Xixaleyas Filipis

145.20= A, Itulis, B, Xamalis

145.21= Xixaleyas

145.22= Xixaleyas

145.23= Felis, Fexataus, 2, Xixaleyas Akipas 1, Xixaleyas

145.24= Xixaleyas, cab, mob plab ntswj

145.25= phim

145.26= tus Helauj tseemceeb, Akhelaus, Antipas, Filis, Akipas I, Akipas

145.27= Felis, Fexataus, Akipas 2, Akipas 1, Xixaleyas

145.28= Lukas

Feem I

Zaj 21

146.1= Athi-aukias

146.2= Athi-aukias

146.3= Kaxas, Yaupes, Xixaleyas, Tulaus, Xidoos, Athi-aukias, Thalaxaus

146.4= Xixaleyas, Yaupes, Tulaus, Xidoos, Kaxas, Thalaxaus, Athi-aukias

146.5= Yudais, lwm haivneeg

146.6= Anthi-auphias, Neeg coob coob los ntseeg

146.7 = A)

146.8 = Lwm haivneeg, Yexus Khetos cov thwitim

146.9 = Petus, Yauhas, Npananpas

146.10= 2), Xaulaus

146.11= Thalaxaus, Thalaxaus, Thalaxaus

146.12= Thalaxaus

146.13= X, Z, Y/ Y, Z/Y, X,

146.14= Thalaxaus, Athi-aukias

146.15= Lwm haivneeg, Yexus Khetos cov thwjtim

146.16= Xibhwb cev Vajtswv

lus, Akhanpaus, tshaib, nqhis

146.17= Nyiaj, Yeluxalees, Npananpas, Xaulaus

146.18= Athi-aukias

146.19= Lwm haivneeg, Yexus Khetos cov thwjtim, nyiaj

146.20= Npananpas, Xaulaus, caij nkoj

146.21= (1-3 saib 146.19), txib neeg

146.22= Athi-aukias, Athiaukias, Athi-aukias, Athi-aukias, Athiaukias, Yeluxalees

146.23= Athi-aukias

146.24= Yeluxalees, Yudais, Xamalis, qabntui, 1:8

146.25= 1-7, 8-12, 13-28

146.26= (saib 146.19, 146.20)

146.27= Yeluxalees, Xixaleyas, Athi-aukias, Loo

146.28= Ct. 1-7, Yeluxalees, 8-12, Xixaleyas, Kaxas, Axauthaus, Ludas, Yaupes, Xamalis, Yeluxalees, Xixaleyas, Damaxes, Athi-aukias, qabntui kawg, 13-28, Athi-aukias, Loo

Zaj 22

147.1= Npananpas, txhawb zog

147.2= Txhawb, lub zog

147.3= Xaipas, Levis

147.4= Txhawb

147.6= Thwitim, Yeluxalees

147.7= B)

147.8= Npananpas, (saib CT 9:27)

147.9= Xaulaus

147.10= Lwm haivneeg, Npananpas

147.11= C

147.12= C)

147.13=b)

147.14= lees yuav,ntseeg 147.15= A), B), C), E), G)

147.16= A), C), D)

147.17= Xaulaus, A, Npananpas, Xaulaus

147.18= A)

147.19= Vajtswy txoj haujlwm 147.20= Tubtxib, Vajtswy txoj

haujlwm

147.21= Npananpas, Povlauj

147.22= Vajtswv txojlus

147.23= Vajtswv txoj haujlwm 147.24= A), B), D)

147.25= Yauhas Malakaus, ncaim, rov qab mus haujlwm

147.26= B, Npananpas, Povlauj

147.27= haujlwm kom tiav

147.28= Vajtswv txoj huajlwm

147.29= Coj Malakaus

147.30= Petus, Malakaus, pab nws ua haujlwm, Povlauj, Malakaus

147.31= Npananpas

147.32= Mathais, Yauhas, Lukas, Malakaus

147.33= Haujlwm, haujlwm, sau

苗文读本

ZOO TXUJ VAJ 青海省新闻出版局准印证(青)字号(2005)第16号 (限基督教内部销售) 民族印刷厂承印 2005年12月第1版第1次印刷 印数:1-2000 工本费:5.20元