# YEXUS LUB NEEJ

Raws li Txojmoo Zoo uas Mathais sau tseg









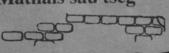
## PHAU 4

Ntu Raug Tsimtxom Feem 1

Tus KAWM Phau

## YEXUS LUB NEEJ

Raws li Txojmoo Zoo uas Mathais sau tseg









# PHAU 4

Ntu Raug Tsimtxom Feem 1

Tus KAWM Phau

# Theological Education Extension-Part

### **Hmong Edition**

Copyright 2015 Voice Media

info@VM1.global

Web home: www.VM1.global

All rights reserved. No part of the publication may be reproduced, distributed or transmitted in any form or by any means, including photocopying, recording, or other electronic, or mechanical methods, without the prior written permission of the publisher, except in the case of brief quotations embodied in critical reviews and certain other noncommercial uses permitted by copyright law. For permission requests, email the publisher, addressed "Attention: Permission Coordinator," at the address above.

This publication may not be sold, and is for free distribution only.

### Rooj Ntawy Kawm Hauv Tsev

Phau ntawv no yuav hais txog Yexus Khetos lub neej raws li Txojmoo zoo uas Mathais teev lus tseg. Peb lub Hauvpaus Koomhaum Hmoob Npativ Qhia Txojmoo zoo, pom zoo txhais thiab npaj tej ntawv no los rau tej neeg kawm Vajtswv txojlus hauv tsev.

Thaum chivthawj luag ua Rooj Ntawv Kawm Hauv Tsev no nyob Amelikas qabteb. Lub Koomhaum uas pib rhawv ntawd muaj npe hu ua "The Cooperation of Seminario por Extension Anglicano, (SEAN), Vina del mar, Chile, South America." Thaum chivthawj luag xub sau ua lus Xapeeniv xwb, tiamsis tomqab no mam li muab txhais ua lus Akiv thiab lwm yam lus rau sawvdaws kawm.

Phau no yog phau uas peb npaj los rau tej neeg kawm Vajtswv txojlus hauv tsev thoob ntiajteb. Phau no yog phau 4 hauv 6 phau uas hais txog Yexus Khetos lub neej. Peb lub hauvpaus Koomhaum Hmoob Npativ pom zoo muab txhais ua lus Hmoob rau ib tsoom Hmoob tsis hais tus laus, tus hluas kawm Vajtswv txojlus kom lawv paub kev qhia txojmoo zoo ib yam nkaus li tej xibhwb uas qhia Vajtswv txojlus.

Yog nej pom ib kab lus twg lossis ib lo lus twg uas tsimnyog yuav tsum kho lossis hloov kom meej dua li qub. Thov nej sau ntawv qhia rau-

#### Lus Tawkey

Koj twb kawm phau 3 tag los lawm, nimno koj yuav pib kawm phau 4. Phau no muaj 25 zaj ib yam nkaus li phau 3 thiab. Peb muab 25 zaj ntawd faib ua tej feem loj raws li hais nramqab no, kom yoojyim rau koj cim thaum koj kawm tej lus hauv phau ntawv no.

Feem A	nyob	sab	7
Feem B	nyob	sab	35
Feem C	nyob	sab	66
Feem D	nyob	sab	80
Feem E	nyob	sab	96
Feem F	nyob	sab	119
Feem G	nyob	sab	137
Feem H	nyob	sab	165
Feem I	nyob	sab	181
Feem J	nyob	sab	191

Tej zwb zaj ntawd muaj tej lus nug thiab tej qhovchaw rau koj sau lus teb rau. Thaum koj teb tej lus nug tag lawm, koj mam li mus tshuaj xyuas tej lus teb uas peb sau rau tom sab kawg nkaus hauv phau ntawv no. Yog koj sau teb tsis yog qhovtwg, koj cia li rhuav qhov ntawd tawm thiab sau qhov yog rau. Zaj twg koj tsis totaub zoo pestsawg, koj yuav tsum rov qab mus nyeem ob peb lwm kom koj totaub zoo zoo lawm tso, koj mam li kawm zaj tshiab mus ntxiv. Phau ntawv no yog koj tus xibhwb qhia koj, koj yuav tsum ua txhua yam raws nraim li nws qhia koj, lossis kom koj ua. Yog tshuav qhovtwg koj tsis totaub tiag tiag, thaum txog hnub koj mus ntsib tus coj rooj ntawv kawm hauv tsev, koj mam li nug nws.

Txhua zaus uas koj yuav pib kawm, koj yuav tsum nco ntsoov thov Vajtswv pab koj tso, koj mam li pib kawm. Thov Vajtswv tus Ntsujplig pub tswvyim rau koj thiab qhia koj kawm tej lus hauv phau ntawv no.

Koj yuav tsum nco ntsoov hais tias, "Yexus Khetos yog tus yuamsij uas qhib Vajtswv lub txhab tswvyim, thiab kev txawjntse huv tibsi uas Vajtswv muab zais cia lawm." (Khaulauxais 2:3)

### TEJ ZAJ LUS HAUV PHAU NTAWV NO

Zaj	Sab
1. Xvoo raug kev tsimtxom	 8
2. Lub caij tawm mus	 18
3. Yauhas tuag	 27
4. Yexus può mov rau 5,000 leej noj	
5. Kev ntshai	
6. Vajtswv txojlus thiab neeg tej kevcai	
7. Neeg muaj Vajtsvv tus yamntxwv	 67
8. Neeg ua txhaum	 73
9. Cov tubtxib saumntuj thiab dab	 81
10. Petus, Lub povzeb thiab Txivplig tus thawj	
11. Neeg lub neej thiab kev tuag	 97
12. Neeg lub cev, Yexus lub cev hloov hlo	
13. Cov neeg txawj txheev dab	 114
14. Ua rau lwm tus yuamkev	
15. Kev sib raug zoo	 128
16. Lub caij tso txojsia tseg- Lub xeev Yudais	 138
17. Lub caij tso txojsia tseg- Lub xeev Npele-as	149
18. Cov neeg Xamalis	 156
19. Ua txij ua nkawm	 166
20. Ob niamtxiv	 171
21. Ib tseneeg	175
22. Qhovtxhia chaw	 182
23. Lub caij tso txojsia tseg	 186
24. Neeg ntshaw xav tau koobmeej	 192
25 Lub moos Yelikaus	 197
Tej lus teb.	 203


## Rooj Ntawv Kawm Hauv Tsev phau 4

#### Feem A

Thaum koj kawm Feem A no lawm, koj yuav paub tej zaj uas sau nramqab no.

- 1. Koj yuav paub muab <u>ntu raug kev tsimtxom</u> faib ua 2 lub caij thiab paub hais tias, 2 lub caij ntawd nyob qhovtwg hauv phau <u>Mathais</u>.
- 2. Koj yuav paub muab tej kevcai kawm Vajtswv txojlus los faib ua 3 txog.
  - 1. Xyuas tej zaj xwm
  - 2. Xyuas tej qhovchaw
  - 3. Xyuas tej tshooj tej nqi
- 3. Koj yuav paub nrhiav tej qhovchaw uas Yexus mus xyuas thaum nws tawm hauv Kalilais tebchaws mus lwm qhov. Thiab thaum lub caij tawm mus ntawd muaj tej zaj xwm dabtsi?
- 4. Koj yuav paub qhia Helauj Antipas lub neej, Helaudias yog leejtwg. Thiab paub vim li cas thaum Yauhas tuag lawm Yexus tawm hauv lub xeev Kalilais mus lwm qhov, yog thawj zaug uas Yexus tawm mus. Koj yuav paub qhia ib zag uas qhia rau peb paub hais tias, Vajtswv txojlus yeej yog txojlus tseeb.
- 5. Koj yuav paub tej lus uas Yexus qhia kom peb tsevneeg nyob sib haum, thiab paub hais tias, zaj ntawd nyob qhovtwg hauv phau <u>Mathais</u>. Koj yuav paub qhia txog ib tsevneeg uas nyob tsis sib haum.

### Zaj 1 Xyoo raug kev tsimtxom.



76. 1 Hnub no peb yuav kawm Mathais tshooj 14. Peb twb kawm txog qhov uas txuas xyoo muaj

	raug kev tsimtxom uas Mathais qhia hauv tshooj mus txog tshooj
76.	Nyeem Mathais 19.1. Thaum nyuamqhuav pib muaj xyoo raug kev tsimtxom, Yexus tseer nyob pem lub moos Kalena-us. Tiamsis nimno nws tsis nyob li thaum xyoo muaj koobmee rau qhov muaj neeg coob ua yeebncuab rau nws. Yexus tsis xav tawmtsam lawv nws txawn pheej mus rau pem yajsab, kom cov yeebncuab thiaj tsis pom nws. Yexus nyob li ntaw yuav luag 6 lub hlis Yexus mam li tso nws lub tsev pem lub moostseg mus nyob nram lub xeev
76.	Yog li ntawd peb thiaj muab xyoo raug kev tsimtxom los faib ua 2 lub caij, ib lub muaj 6 lub hlis. Thawj 6 lub hlis ntawd peb hu hais tias, <u>lub caij tawm mus</u> . Lub caij ntawd Yexus tseem muaj tsev nyob pem lub moos Kalena-us, tiamsis nws tsis tshua nyob hauv lub tsev ntawd lawm. Yexus pheej mus nyob rau tej qhovchaw uas tsis muaj neeg coob rau qhov Yexus yeej paub hais tias, tsis tau txog lub sijhawm uas nws yuav tuag, Yexus thiaj tsis pub cov yeebncuab ua li cas rau nws.
	6 lub hlis tomqab ntawd peb hu hais tias, <u>lub caij tso txojsia tseg</u> . Thaum pib muaj lub caij no Yexus tawm hauv lub xeev Kalilais mus nram lub nroog Yeluxalees. Yexus txhobtxwm mus nrad rau qhov nws yuav tso nws txojsia tseg saum tus ntoo khaublig theej neeg lub txhoj.
	Koj cia li xyuas tej lus nramqab no saib nqi twg phim rau <u>lub caij tawm mus</u> , nqi twg phim rau <u>lub caij tso txojsia tseg</u> . Koj cia li sau lo lus "tawm" lossis lo lus "tso" kom phim.
	<ul> <li>a) Yexus muaj lub tsev nyob hauv lub moos Kalena-us.</li> <li>b) Yexus tseem nyob hauv lub xeev Kalilais, tiamsis nws pheej mus pem yajsab kom nws cov yeebncuab tsis txhob pom nws.</li> <li>c) Yexus taug kev mus nram lub nroog Yeluxalees.</li> <li>d) Yexus tawm hauv lub moos Kalena-us thiab lub xeev Kalilais mus.</li> </ul>
	Peb yuav tsum totaub hais tias, qhov uas Yexus pheej mus pem yajsab, yeej tsis yog vim Yexus ntshai lossis vim nyob tsam muaj neeg ua phem rau nws. Yexus ua li ntawd vim tsis tau txog lub sijhawm uas nws yuav tso nws txojsia tseg.
76. 4	Peb muab xyoo raug kev tsimtxom faib ua 2 lub caij. Mathais tshooj 14 txog 18 qhia txog thawj 6 lub hlis. Mathais 19.1 hais tias, Yexus tawm hauv Kalilais tebchaws mus puag nram Yudais tebchaws. Yog li ntawd peb thiaj paub hais tias,
	<ul> <li>a) Thawj 6 lub hlis uas peb hu hais tias, <u>lub caij tawm mus</u>, Mathais qhia hauv tshoojtxog tshooj</li> <li>b) 6 lub hlis tomqab ntawd uas peb hu hais tias, <u>lub caij tso txojsia tseg</u>, Mathais qhia hauv tshooj txog tshooj</li> </ul>

\_\_\_\_\_. Tej xwm uas twb muaj lawm thaum xyoo

koobmeej thiab xyoo

Xuas tes sau: Koj cia li muab cwimem liab sau li no -1. "Luo caij tawm mus" rau saum Mathais 14.1 hauv Vajtswv phau ntawv 2. "Lub caij tso txoisia tseg" rau saum Mathais 19.1 76. 5 Koi cia li sau ntxiv rau tej ngi nramgab no kom tiav lus. a. Thawi 6 lub hlis uas yog lub caii tawm mus Mathais sau hauv tshooj \_\_\_\_ txog tshooj b. Lub caij ntawd Yexus pheej mus qhia Vajtswv zaj qhovtwg? c. 6 lub hlis tomqab ntawd yog lub caii tso txoisia tseg, Mathais sau hauv tshooj \_\_\_\_ txog tshooi . d. Lub caij ntawd Yexus ua dabtsi? Nws tawm hauv lub xeev \_ taug kev mus nram lub xeev 76. 6 Peb xub xyuas thawi 6 lub hlis saib zoo li cas. Thaum peb xyuas Mathais tshooi 14 txog tshooi 18 peb yuav tsum saib puas muaj ib lub ntsiab koom ua ke hauv tej zaj ntawd. Peb kawm zaj no hauv Phau 3 lawm hais tias, muaj tej uas yog tib co lus. Koj cia li xyuas tej lo lus nramgab no koj mam li sau tus cim ( 🗸 ) no rau tej lo lus uas yog tib co. d) \_ Dekapaulis a) Kalena-us e) \_ Hiavtxwv Kalilais b) \_ tus nees c) \_\_ Tulaus thiab Xidoos 76. 7 Yog peb ua tib zoo xyuas tej npe pemtoj no peb yuav pom hais tias, muaj 3 lub moos, muaj ib lub xeev thiab muaj ib qhov dej hiavtxwv. Yam twg koom ua tib lub ntsiab? a) \_ Puavleej yog lub moos b) \_ Puavleej yog qhovchaw c) \_ Puavleej yog tej lub xeev uas cov nomtswv Loo kav d) Puavleei nyob ntawm ntug hiavtxwv

76. 8 Thaum peb xyuas xyoo muaj koobmeej lawm saib yog li cas, peb muab tej haujlwm uas Yexus ua faib ua tej zaj xwm xws li Yexus tej lus qhia los yog, tej txujci tseemceeb uas Yexus ua los yog, Yexus tej yeebncuab los yog.

Muaj dua ib txog kevcai xyuas Yexus lub neej thiab. Yus xyuas tej qhovchaw uas Yexus mus mus los los los tau. Muaj dua ib txog kevcai uas yus cia li xyuas ib zag zujzus hauv Vajtswv phau ntawv 3 txoj kevcai ntawd peb yuav hu hais tias -

- 1. Xyuas tej zaj xwm
- 2. Xyuas tej qhovchaw
- 3. Xyuas tej tshooj tej nqi hauv Vajtswv phau ntawv

Koj cia li sau lus kom phim tej chaw hauv lub vajvoog nramqab no koj thiaj yuav nco Yexus 5 ntus neej

A.	В.	C.
Yexus ntu neej	Tej qhov chaw	Tej tshooj
our some with present	Notice may his physical pro-	Mathais
	Turk of the Supplement of the State of the S	Mathais
least the assistance as	transfer in soll it was the	Mathais
	and the second area of the	Mathais
		Mathais
normal delization descrip		Mathais

- 76. 9 Tej lus uas koj sau rau pemtoj, cov uas sau rau lub chaw A, B, C, cov twg phim rau tej txoj kevcai kawm nramgab no?
  - 1) \_\_\_\_ xyuas tej qhovchaw
  - 2) \_\_\_\_ xyuas tej zaj xwm
  - 3) \_\_\_\_ xyuas tej tshooj tej nqi hauv Vajtswv phau ntawv
- 76.10 Muaj dua ib txoj kevcai kawm Vajtswv txojlus uas tsimnyog peb xyuas. Thaum peb kawm xvoo npaj tseg lawm peb teeb tej uas twb muaj xyoo ntawd raws zaj. Peb pom hais tias, thaum xyoo npaj tseg muaj 3 zaj xwm uas tseemceeb heev peb thiaj kawm 3 zaj ntawd ib zag zujzus raws li lub sijhawm uas twb muaj lawm.

Koj cia li sau 3 zaj xwm ntawd rau lub vajvoog nramqab no thiab sau tej tshooj, tej nqi kom phim.

indication of an incident	Xyoo npaj tseg
Teeb tej xwm raws zaj	Tej tshooj tej nqi
1.	Mathais
2.	Mathais
3	Mathais

76.11 Koj puas pom hais tias, thaum peb kawm xyoo muaj koobmeej peb kawm txawv li peb kawm xyoo npaj tseg. Peb yuav tsum totaub hais tias, tej uas peb kawm los lawm ntawd txawv li cas. Thaum peb kawm xyoo muaj koobmeej peb xyuas tej zaj uas koom ua tib lub

ntsiab, peb tsis tau muab teeb raws zaj. Xws li Vajtswv haivneeg tej kevcai puavleej nyob hauv <u>Mathais tshooj 5, 6, 7</u>. Tej txujci uas Yexus ua puavleej nyob hauv <u>tshooj 8 thiab 9</u>. Muaj 8 zaj lus pivtxwv uas qhia hais tias, Vajtswv los kav neeg lub siab, puavleej nyob hauv tshooj 13. Koj cia li xyuas lub vajvoog nramqab no thiab sau kom tiav.

Xyoo muaj koobmeej				
Lub atsiab	Xyuas tej zaj xwm	Xyuas tej tshooj		
1.	Yexus pib qhia hauv lub xeev Kalilais	Mathais		
2.	Yexus qhia pem roob	Mathais		
3.	Tej txujci tseemceeb	Mathais		
4.	Yexus cov thwjtim	Mathais		
5.	Muaj neeg tawmtsam Vajtswv zaj heev zujzus	Mathais		
6.	Tej zaj lus pivtxwv	Mathais		

- 76.12 Nimno peb yuav kawm thawj 6 lub hlis uas yog lub caij tawm mus. Peb yuav kawm raws li kevcai xyuas tej qhovchaw. Ib yam li hais tias, peb yuav xyuas tej qhovchaw uas Yexus mus thaum thawj 6 lub hlis ntawd. Koj ua tib zoo nyeem 3 nqi nramqab no koj mam li sau rau hauv lub vajvoog nramqab no.
  - Nyeem <u>Mathais tshooj 14 txog 17</u> ib nqis zujzus. Tej uas koj yuav nyeem no yog tej uas Mathais sau hais txog lub caij tawn, mus.
  - 2. Thaum koj tabtom nyeem, koj cia l. ua tib zoo xyuas tej nqi uas qhia hais tias, Yexus thiab cov thwjtim tawm hauv ib qho chaw mus txog ib qhovchaw. Thaum koj pom li no koj cia li sau tej nqi thiab tej qhovchaw rau hauv lub vajvoog kom phim zaj ntawd.
  - 3. Qhov I luag twb sau ua yamntxwv qhia koj pom lawm.

Mathais	Qhovchaw lub npe lossis qhovchaw zoo lis cas
Tshooj 14 : <u>13</u>	Qhovchaw tsis muaj neeg nyob
:22	Exploration of the second
:34	45 (b) 15 made 1 2 2 2 3 1 1 2
Tshooj 15 :21	and the second of the second o
:29	
:39	and the second s

Tshooj 16 :	
Maria de Caral	in the control of the second o
	parties of any
Tshooj 17 :	A SERVICE CONTRACTOR WITH A SERVICE OF SERVI
	College Control College Colleg
	(8)

- 76.13 Koj nyuamqhuav kawm xyoo raug tsimtxom lub caij tawm mus, koj siv txoj kevcai twg xyuas tej tshooj no? Kevcai xyuas tej \_\_\_\_\_\_.
- 76.14 Thawj 6 lub hlis ntawd Yexus tawm mus lwm qhov 3 zaug rau qhov Yexus tej yeebncuab tawmtsam nws. Tej qhovchaw uas koj pom hauv 4 tshooj uas koj twb nyeem los lawm yuav pab koj nco ntsoov tej txojkev uas Yexus taug thaum nws tawm hauv lub xeev Kalilais 3 zaug ntawd.

Xuas tes sau: Koj cia li muab cwjmem liab, xiav thiab ntsuab sau ib txog kab hauv qab tej lus nramqab no hauv Vajtswv phau ntawv.

Tej kab liab phim rau thawi zaug uas Yexus tawm mus

Tej kab xiav phim rau zaum 2 uas Yexus tawm mus

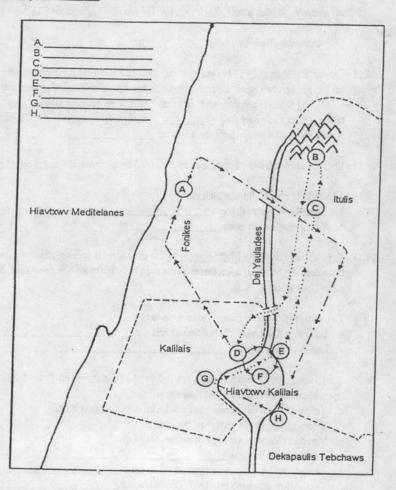
Tej kab ntsuab phim rau zaum 3 uas Yexus tawm mus

Mathais	Sau kab rau hauv qab	
14 :13	Qhovchaw tsis muaj neeg nyob	liab
14 :22	hla hiavtxwv mus sab tim ub	liab
14 :34	Khenexales	xiav
15 :21	ze lub moos Tulaus thiab lub moos Xidoos	xiav
15 :29	ntug hiavtxwv Kelilais	xiav
15 :39	Makhadas lub tebchaws	ntsuab
16 :5	hla hiavtxwv mus sab tim ub	ntsuab
16 :13	lub tebchaws uas nyob ze ze lub moos Xixaleya	ntsuab
17 :1	saum ib lub roob siab siab	ntsuab
17 :9	nqis pem roob los	ntsuab
17 :24	lub moos Kalena-us	ntsuab

76.15	Muaj qee zaus peb paub tej moos lub npe, tiamsis muaj qee zaus Mathais tsuas sau hais tias, "Yexus tib leeg yuav mus tim ib qhochaw uas tsis muaj neeg nyob." Thiab sau hais tias "Yexus nce mus hauv nkoj thiab caij hla hiavtxwv mus sab tim ub." Mathais tsis tau qhia hais tias, tej qhovchaw uas Yexus mus puas muaj npe lossis tsis muaj.
	Txawm yog li ntawd los, yog peb muab tej zaj hauv 3 phau koom xwm los sib piv, muaj qee zaus peb nrhiav tau tej qhovchaw ntawd tej npe.
	Koj cia li muab lo lus "qhovchaw uas tsis muaj neeg" uas sau rau hauv Mathais 14.13 thiab zaj no uas nyob hauv phau Lukas los sib piv, koj yuav pom qhovchaw ntawd lub npe.
	Qhovchaw ntawd npe hu li cas?
76.16	Txawm yog Mathais 14.13 tsis tau hais tias, qhovchaw uas Yexus mus ntawd lub npe hu li cas los, Mathais twb hais ib los ntxiv. Nws qhia hais tias, "Yexus caij nkoj tawm qhov ntawd mus." Yog li ntawd peb thiaj paub hais tias, Yexus tawm hauv lub moos thaum Yexus hnov hais tias, tuag lawm. Yexus txawm cia li mus rau ib
	qhovchaw uas tsis muaj neeg ze ze lub moos
76.17	Koj twb nrhiav tau thawj 2 qhochaw uas phim rau Yexus lub neej thaum <u>lub caij tawm mus</u> .
	2 qhovchaw ntawd 2 lub npe hu li cas?  1. Yexus tawm hauv lub moos  2. Yexus mus tim lub moos
76.18	Koj cia li rov qab nyeem <u>Mathais tshooj 14</u> dua ib zaug ntxiv saib koj puas pom 2 zaj xwm tseemceeb uas twb muaj lawm thaum Yexus nyob hauv lub moos Kalena-us thiab hauv lub moos Npexayadas.
	Twb muaj zaj xwm twg thaum Yexus nyob hauv -
	a. Lub moos Kalena-us? Yexus tau xov hais tias,
	b. Lub moos Npexayadas?
76.19	2 zaj xwm no tseemceeb heev rau qhov twb yog vim 2 zaj xwm no Yexus thiaj majmam tawm hauv lub xeev Kalilais mus lwm qhov. a. Yexus ua dabtsi thaum nws hnov xov hais tias, Yauhas tuag lawm?
	Yexus hauv qhovchaw ntawd mus.
	b. Vim li cas Yexus tawm hauv qhovchaw ntawd mus?
	Nws hnov xov hais tias,
	c. Yexus tawm hauv lub moos twg mus? Lub moos
	d. Yexus tawm mus nyob qhovtwg? Qhovchaw uas
	e. Qhovchaw ntawd nyob ze lub moos twg? Lub moos
	f. Yexus taug kev li cas thiaj txog qhov ntawd? Nws

- g. Thaum Yexus mus txog qhovchaw ntawd, Yexus ua yam txujci tseemceeb dabtsi? Yexus pub \_\_\_\_\_\_\_
- 76.20 Koj cia li xyuas daim duab qhia tebchaws nramqab no. Tus tsiaj ntawv twg qhia qhovchaw uas yog
  - a. Lub moos Kalena-us? Tus \_\_\_\_\_
    b. Lub moos Npexayadas? Tus \_\_\_\_

#### Daim duab ghia tebchaws, 2.



76.21 Yexus yeej caij nkoj mus yoojyim dua li mus kotaw mus rau qhov lub moos Npexayadas nyob ntawm ntug dej Yauladees. Yus caij nkoj ntawm lub moos Kalena-us hla dej ncaj qha

di simi di Sini	Ye	us txog lub moos Npexayadas sab tim ub. Yog li ntawd peb thiaj paub hais tias, thaun exus pub mov rau 5,000 leej noj, Yexus nyob ntawm ntug hiavtxwv Kalilais sab hnub tua uv lub xeev
76.22	ua	b paub hais tias, Helauj Antipas yog tus uas tua Yauhas povtseg. Tus Helauj no yog tus skav lub xeev Kalilais thiab Npele-as. Yexus tawm hauv lub xeev Kalilais vim tus yog tus uas kav lub xeev ntawd. Yexus mus txog hauv lub xeev Itulis uas
	nta	g lub xeev uas kav. Yexus paub hais tias yog nws mus nyob hauv lub xeev awd Helauj Antipas ua tsis tau li cas rau nws. Yexus hla dej hiavtxwv Kalilais qhov ua uab ncauj dej Yauladees. Tus dej Yauladees ua ciam teb kem lub xeev kalilais thiab lul ev Itulis nruabnrab. Yexus nyob qhovchaw ntawd thaum nws pub
76.23	qh	oj cia li rov qab xyuas daim duab qhia tebchaws pemtoj no dua ib zaug koj mam li teb te ov nug nramqab no.
	a.	Tus tsiaj ntawv D thiab G nyob hauv lub xeev twg? Lub xeev Tus A nyob hauv ib lub tebchaws uas lwm haivneeg nyob. Lub tebchaws ntawd npe hu
		li cas? tebchaws.
	c.	Dej hiavtxwv twg muaj tus tsiaj ntawv F rau hauv? Dej hiavtxwv
		3 lub xeev uas npuab dej hiavtxwv Kalilais npe hu li cas?
		1 2 3
	e.	Tus nom twg kav tej qhovchaw uas muaj tsiaj ntawv li no -
		B D
		G
		E
	f.	Tus tsiaj ntawv twg qhia qhovchaw uas tsis yog tej tus Helauj kav? Tus

m .	Y	m		-
161	Lus	Twv	zal	1

1.	sau hais tias, 2 lub caij ntawd qhia hais tias, Yexus nyob li	Xyoo raug kev tsimtxom peb faib ua 2 lub caij. Koj cia li sau 2 lub caij ntawd tej npe thia sau hais tias, 2 lub caij ntawd nyob hauv tshooj twg hauv Mathais. Thiab sau ob peb lo lu qhia hais tias, Yexus nyob li cas thaum 2 lub caij ntawd.  a. Lub caij Mathais			
	b. Lub caij	Mathais			
2.	and the state of t	g kawm xyoo raug kev tsimtxom?			
3.	Yexus nyob lub xeev twg that Lub xeev	Yexus nyob lub xeev twg thaum nws pub mov rau 5,000 leej noj?			
4.	Thaum chiv xyoo raug kev tsi  1  2	mtxom muaj 2 yam xwm tseemceeb dabtsi?			
5.	Mathais 14.13 qhia hais tias -  1. Yexus tawm hauv lub mod  2. Nws mus nyob rau qhovel	os naw uas tsis muaj neeg ze ze lub moos			
5.	Yexus tawm hauv lub xeev K ntawd vim tus Helauj twg taw	alilais hla dej hiavtxwv mus txog sab tim ub. Yexus ua li mtsam nws?			
	Yexus pom zoo mus nyob sab lub xeev ntawd.	tim lub moos Npexayadas rau qhov ib tug nom siab zoo kav			
	Tus nom ntawd npe hu li cas?				

# Zaj 2. Lub caij tawm mus.

77. 1	Peb muab xyoo raug kev tsimtxom los faib ua 2 lub caij. 2 lub caij ntawd peb hu hais tias -a. Mathais 14-18. Lub caij			
	b. Mathais 19-27. Lub caij			
	c. Thaum lub caij tawm mus Yexus tawm mus lwm qhov pestsawg zaus? zaug			
	d. 3 zaug ntawd Yexus tawm hauv lub xeev mus lwm qhov rau qhov Yexus			
	paub hais tias, tseem tsis tau txog sijhawm nws raug luag muab nws tua povtseg.			
	pado hais tias, escent isis tau txog signamin ims taug haus mas tau portog.			
	Daim duab 3.			
	Thawi zaug uas Yexus tawm hauv lub xeev			
	Kalilais mus lwm ghov			
	- James			
77. 2	Thawj zaug uas Yexus tawm mus nws caij nkoj			
	hla dej hiavtxwv Kalilais mus nyob rau qhovchaw			
	uas tsis muaj neeg ze ze lub moos Npexayadas.			
	Thaum Yexus rov qab los nws caij nkoj los thiab.			
	a. Nyeem Mathais 14.22-23. Thaum Yexus			
	tabtom caij nkoj rov qab los txawm muaj xwm			
	dabtsi?			
	Yexus mus kotaw			
	b. Tus tsiaj ntawy twg hauv daim duab qhia			
	tebchaws (3) qhia qhovchaw uas muaj li no?			
	Tus			
77. 3	Peb pom 3 qhovchaw uas Yexus mus xyuas thawj thawj zaug uas nws tawm hauv lub xeev			
	Kalilais mus. Thiab peb pom hais tias, muaj 3 yam xwm tseemceeb thaum. Yexus mus txog			
	3 qhovchaw ntawd.			
	Koj cia li xyuas tej qhov nug nramqab no koj mam li sau 3 qhovchaw lub npe kom phim.			
	Thiab xyuas daim duab qhia tebchaws (3) saib tus tsiaj ntawv twg phim rau tej qhovchaw			
	ntawd.			
	a. Yexus hnov xov hais tias, Yauhas tuag lawm. Qhovchaw?			
	Tus tsiaj ntawy?			
	b. Yexus pub mov rau 5,000 leej noj. Qhovchaw?			
	Tus tsiaj ntawy?			
	c. Yexus mus kotaw saum nplaim dej. Qhovchaw?			
	Tus tsiaj ntawv?			
	Make in 14.24 The Vanue think Varue courtbuiltim mustim Mnavavadae ray oah			
11. 4	Nyeem Mathais 14.34. Thaum Yexus thiab Yexus cov thwitim mus tim Npexayadas rov qab			
	los, lawy rov los txog lub tiajnrag			

77. 5	Lub npe Khenexales hais txog ib lub tiajnrag uas zoo ua noj ua haus. Qhov ntev yuav luaş 5 kilaumev, qhov dav 1 kilaumev tawm.				
	Koj cia li xyuas daim duab 1 saib lub moos twg nyob hauv lub tiajnrag Khenexales?  a) Npexayadas  b) Naxales  c) Kalena-us				
77. 6	Thaum peb kawm lwm zaj peb yuav paub vim li cas Yexus nyob hauv lub tsev sablaj hauv lub moos Kalena-us thaum nws nyuamqhuav pub mov rau 5,000 leej noj puag tim Npexayadas tau ib hnub xwb.  a. Thaum Yexus mus tim Npexayadas rov qab los, nws los txog lub moos twg uas nyob hauv lub tiajnrag Khenexales? Lub moos				
	b. Koj cia li xyuas daim duab (2) saib tus tsiaj ntawv twg phim rau qhovchaw uas Yexus rov los txog? Tus				
77. 1	Yexus tawm hauv lub xeev Kalilais mus lwm qhov 3 zaug. Thaum kawg Yexus rov qab los txog lub moos Kalena-us. Peb yuav rov qab xyuas tej qhovchaw uas Yexus mus.  Thaum Yexus hnov xov hais tias, Yauhas tuag lawm, Yexus tawm hauv lub moos uas nyob hauv lub xeev Kalilais. Nws mus txog lub moos hauv lub xeev Itulis. Nws pub mov rau 5,000 leej noj tom ib qhochaw uas nyob ze ze lub moos Npexayadas. Tomqab ntawd thaum Yexus tabtom hla dej hiavtxwv rov qab mus rau sab tid, Yexus mus kotaw saum nplaim dej. Nws rov mus txog lub moos Kalena-us uas nyob hauv lub tiajnrag				
77. 8	Koj twb sau tej kab liab, xiav thiab ntsuab hauv qab tej qhovchaw hauv Vajtswv phau ntawv koj thiaj nco 3 zaug uas Yexus tawm hauv lub xeev Kalilais mus lwm qhov. Koj cia li sau liab lossis xiav lossis ntsuab kom phim tej nqi nramqab no. a. Thawj zaug uas Yexus tawm mus? b. Zaum 2 uas Yexus tawm mus? c. Zaum 3 uas Yexus tawm mus?				
Cuas to	es sau: Koj cia li muab cwjmem liab, xiav thiab ntsuab sau tej txojkev uas Yexus mus lwm				

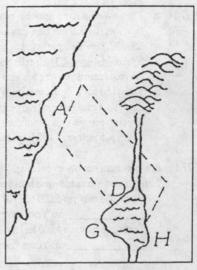
Thawj zaug uas Yexus tawm mus thiab rov qab los sau txoj kab liab. (Koj cia li sau raws tej txoj kab tsis txhob sau tej tsiaj ntawv. Pib sau ntawm tus tsiaj ntawv D mus txog tus E tus F rov los txog tus D ib yam nkaus li qhia nramqab no).

Thawj zaug. D---> E---> F---> D Zaum 2 sau xiav. D---> A---> H---> G Zaum 3 sau ntsuab. G---> E---> D

# Yexus tawm hauv lub xeev Kalilais mus. Zaum 2.

- 77. 9 Nyeem <u>Mathais 15.1-2</u>. Vajtswv txojlus ntawd qhia rau peb paub hais tias, vim li cas Yexus tawm hauv lub xeev Kalilais zaum 2.
  - a. Cov yeebncuab twg tawmtsam Yexus?
    Cov \_\_\_\_\_\_ thiab cov
  - b. Lawy cov ntawd tuaj qhovtwg tuaj?

    Lub nroog
  - c. Lawv sib tham txog dabtsi?
    - 1) \_\_ Tej txujci tseemceeb
    - 2) \_ Neeg tej kevcai
    - 3) \_ Lub Tuamtsev
    - 4) \_\_ Hnubcaiv



- 77.10 Vim cov Falixais tawmtsam Yexus heev kawg li, Yexus thiaj tawm hauv lub xeev Kalilais mus lwm qhov zaum 2. Zaum no Yexus mus txog lwm lub tebchaws uas lwm haivneeg nyob.
  - a. Mathais 15.21. Yexus mus pem lub tebchaws uas nyob ze 2 lub moos twg?
  - b. Lwm haivneeg lub tebchaws ntawd npe hu li cas? \_\_\_\_\_\_ tebchaws
- 77.11 Yexus mus hauv iwm lub tebchaws 2 zaug xwb. Ib zaug yog thaum Yexus tseem yau, Maivliag thiab Yauxej coj nws mus puag tim Iyiv tebchaws. Zaum no Yexus mus hauv tebchaws.
- 77.12 Nimno peb twb paub lawm hais tias, muaj 2 co neeg tawmtsam Yexus kom Yexus tawm hauv lub xeev Kalilais mus. Cov neeg twg tawmtsam Yexus
  - a. Yexus thiai tawm mus tim lub xeev Itulis? Cov
  - b. Yexus thiai mus pem Tulaus thiab Xidoos?
- 77.13 Thaum Yexus tseem nyob pem Fonikes tebchaws muaj ib zaj xwm tseemceeb. Koj cia li xyuas tej nqi nramqab no koj mam li sau ib txog kab hauv qab lo lus uas phim.
  - a. Yexus kho tus pojniam Khana-as (niam / txiv / tub / ntxhais)
  - b. Leejtwg thov Yexus kho tus mob? (niam / txiv / tub / ntxhais)
  - c. Tus mob ntawd (digmuag / raug dab)
  - d. Twb muaj zaj xwm no hauv (Npexayadas / Fonikes / Xixaleyas Filipis)

	e.	. Twb muaj zaj xwm no thaum Yexus tawm hauv lub xeev Ka zaug / zaum 2 / zaum 3)	ililais mus zaum twg? (thaw		
77.14	a.	Thaum Yexus tawm hauv lub moos Tulaus thiab lub moos tsev, nws tsis ncaj qha mus, nws lug kev mus ped mam li hla nram lub xeev Dekapaulis uas nyob ntawm dej hiavtxwv			
	b.	Nyeem Malakaus 7.31. Yexus hla lub tebchaws uas muaj lub moos ntawd yeej yog lub xeev Dekapaulis.)	. (10		
	c.	Yexus kho cov neeg uas muaj mob ntau leej thiab nws pub n Zaum no Yexus pub mov rau pestsawg leej? lee			
	d.	. Koj cia li rov qab xyuas daim duab (4) saib tus tsiaj ntawv to Yexus pub mov rau 4,000 leej ntawd noj. Tus			
77.15		eb yuav tsum nco ntsoov hais tias, Yexus pub mov rau neeg co zaug ntawd Yexus tsis nyob hauv lub xeev Kalilais.	oob leej noj 2 zaug, tiamsis		
		Yexus pub mov rau 5,000 leej noj hauv lub xeev uas Yexus tawm mus.	Zaum no yog		
	b.	Yexus pub mov rau 4,000 leej noj hauv lub xeev uas Yexus tawm mus.	Zaum no yog		
77.16	Thaum Yexus tawm hauv lub xeev Kalilais mus lwm qhov zaum 2, twb muaj 3 zaj xwm hauv 3 qhochaw ntxiv. Koj cia li sau qhovchaw lub npe thiab tus tsiaj ntawv hauv daim duab qhia tebchaws (4) kom phim.  a. Cov Falixais tawmtsam Yexus vim Yexus tsis coj neeg tej kevcai.				
			s tsiaj ntawv		
			tsiaj ntawv		
	C.	Yexus pub mov rau 4,000 leej noj.  Qhovchaw twg? Tus	tsiaj ntawv		
77.17	Thaum Yexus tawm hauv Fonikes tebchaws Yexus mus puag tim lub xeev Dekapaulis. Tomqab ntawd nws tawm hauv lub xeev Dekapaulis hla dej hiavtxwv rov qab mus txog lub xeev Kalilais. Nyeem Mathais 15.39. Yexus caij nkoj hla dej hiavtxwv rov qab mus tiamsis zaum no nws mus txog lub tebchaws, nws tsis mus txog lub moos Kalenaus. Hauv daim duab qhia tebchaws (4), Makhadas tebchaws phim rau tus tsiaj ntawv twg? Tus				
77.18	mus nrar a) b)	uaj qee zaus Vajtswv txojlus hais tias, tus neeg uas nyob lub nub tseeb hais tias, Vajtswv txojlus hais txog tus twg tiag. Koj us xyuas Petus, Mathais, thiab Palaumais tej tsev ob peb zaug amqab no saib, Yexus mus xyuas tus twg lub tsev hauv Makha Tus Yauhas uas coj neeg ua kevcai raus dej Tus Maivliag uas yog Yakaunpaus niam Maivliag Madalas	puas nco hais tias, Yexus g. Koj cia li xyuas tej npe		

77.19 Koj cia li rov qab xyuas daim duab qhia tebchaws (2) ib zaug ntxiv. Zaum no koj cia li xyuas txojkev uas Yexus taug thaum Yexus tawm hauv lub xeev Kalilais mus lwm qhov zaum 2. Tomqab ntawd koj cia li sau tej qhovchaw lub npe thiab tej zaj xwm uas twb muaj rau hauv tej qhovchaw ntawd kom phim tej tsiaj ntawv uas sau rau sablaug.

	Tus tsiaj ntawy.	Ohovchaw lub npe	Tej zaj xwm	
	D.		LETTE MOTES COM	EL APPLICA
	A.	医皮肤 医阴囊性原列性 12.4		
	H.	property factories and the		CO (LIGHWEST)
	G.	STAND LINE TO SELECT	- 电影	
77.20	saib yog li cas. T tebchaws lawm. Zaum no Yexus i Yexus vim Yexus txog ib lub tebcha Yexus mus ntawd nyob ntawd, nws li rov qab mus tir mam li mus nram	Exojkev uas Yexus taug in pib tawm ntawm lub tiaj stsis coj raws liaws uas lwm haivneeg ny layob ze ze lub moos Tulkho ib tug pojniam Khan n lub xeev Kalilais. Tha lub xeev	nrag T  yob npe hu ua aus thiab lub moos Xid a-as tus um Yexus tabtom mus Nws pub mov rau 4	ais mus lwm qhov zaum 2 rau hauv daim duab qhia  Cov Falixais tawmtsam omqab ntawd Yexus mus Qhovchaw uas loos. Thaum Yexus tseem uas raug dab, Yexus mam nws lug kev mus pem ub ,000 leej noj qhov ntawduas nyob hauv lub
	Yexus tawm ha Zaum 3.	uv lub xeev Kalilais mu	is lwm qhov.	
		The state of the	Daim duab 5.	
77.21	txhobtxwm tsis m txog nram Makha nws mus txog nrac qhov ntawd lawm lub xeev Kalilai Mathais 15.39 thi a. Thaum Yexu tuaj cuag Yex cov	s mus txog Makhadas, c cus? Cov	e-us, nws mus od los, thaum o mus tos nws aj tawm hauv 3. Nyeem toov neeg twg thiab	THE COLUMN TO THE THE COLUMN TO THE COLUMN T

	c. Hauv daim duab quia tebchaws (5) tus tsiaj ntawv twg phim rau Makhadas?  Tus
77.22	2 Koj rov qab xyuas daim duab qhia tebchaws (2) saib txojkev uas Yexus taug thaum nws tawm mus zaum 3. Pib xyuas ntawm Makhadas mus.
	Koj twb sau kab liab lossis xiav lossis ntsuab lawm?
	b. Zaum no, Yexus mus xyuas tej qhov chaw ncig lub moos Xixaleyas Filipis. Lub moos ntawd nyob ntawm dej hiavtxwv Kalilais sab pem ub hauv lub xeev Itulis. Hauv daim duab (2) tus tsiaj ntawv twg phim rau lub moos ntawd? Tus
77.23	a. Nyeem Mathais 16.5. Thaum Yexus thiab cov thwjtim tawm hauv Makhadas yuav mus pem Xixaleyas Filipis, lawv caij nkoj hla dej hiavtxwv mus txog sab tid. Thaum lawv mus txog sab tid lawm Yexus qhia nws cov thwjtim hais tias, Nej yuav tsum ceevfaj cov Falixais thiab cov Xadukais tej
	b. Nyeem Malakaus 8.22. Nimno peb paub hais tias, qhovchaw uas Yexus thiab cov thwjtim mus ntawd yog lub moos
77.24	Koj rov qab xyuas daim duab qhia tebchaws (2) koj mam li teb tej qhov nug nramqab no. Yog Yexus yuav xyuas lub moos Npexayadas thaum nws tabtom taug kev mus pem Xixaleyas Filipis -
	a) Yexus yuav tsum lug kev deb deb mus
	b) Yexus yuav tsum hla dej hiavtxwv Kalilais mus txog Npexayadas mam li mus ped thiaj sai dua.
	c) Yeej tsis muaj ib txog kev mus ped
	Thaum Yexus tawm hauv lub xeev Kalilais zaum 3, Yexus hla lub moos Makhadas, Npexayadas, thiab Xixaleyas Filipis.
	<ul> <li>a. 3 lub moos ntawd, lub moos twg nyob hauv lub xeev Itulis sabped ze ntawm lub roob</li> <li>Hemoos.</li> </ul>
	b. Tus tsiaj ntawv twg hauv daim duab (5) phim rau lub roob Hemoos? Tus  Nyeem Mathais 17.1. Yexus nyob pem Xixaleyas Filipis hov ntev?
	Lub sijhawm 6 hnub ntawd uas Yexus nyob ped yeej tseemceeb heev. Mathais sau 3 yam kwm uas twb muaj lawm thaum Yexus nyob ped.
2	Thaum Yexus thiab cov thwjtim mus txog Xixaleyas Filipis, lees hais tias, Yexus yog tus Mexiyas. (Mathais 16.16.)
t	Yexus lub cev hloov hlo thaum nws nyob saum lub roob  (Mathais 17.1-2.)
C	Yexus mus pem roob rov qab los, Yexus kho ib tug metub uas

Vajtswv txojlus tsis tau hais kiag hais tias, lub roob ntawd yog lub roob Hemoos, tiamsis thaum peb kawm zaj 11 peb yuav pom hais tias, lub roob ntawd yeej yog lub roob Hemoos.
that in peo kawin zaj 11 peo yaav poin hais taa, tao toos mana yoo yog tao toos mana yoo

- 77.27 Nyeem Mathais 17.18. Vim li cas tus metub mob qaug dabpeg? Nws
- 77.28 Xyoo raug kev tsimtxom uas peb tabtom kawr no peb pom hais tias, Yexus ntiab dab tawm 2 zaug lawm. Koj cia li xyuas tej nqi nramqab no koj mam li sau ib txog kab hauv qab tej lus uas yog.
  - a. Yexus kho tus txivneej ntawd (niam / txiv / tub/ ntxhais)
  - b. Yexus ntiab dab thaum tus metub (niam / txiv / tus kwv) thov Yexus
  - c. Tus metub (digmuag / raug dab)
  - d. Yexus ntsib tus metub ntawd (hauv Npexayadas / taw roob Hemoos)
  - e. Twb muaj zaj xwm no thaum Yexus tawm hauv lub xeev Kalilais mus lwm qhov (thawj zaug / zaum 2 / zaum 3)

77.29	Lub caij	tawm mus twb tiav thaum muaj 3 zaj xwm ntawd tag.	Yexus rov qab mus txog lub
	moos _	. (Mathais 17.24.)	

Txij thaum ntawd mus Yexus pheej mus nram lub nroog Yeluxalees. Thaum peb kawm zaj 16 thiab zaj 17 peb yuav pom hais tias, Yexus nyob hauv lub xeev Npeleyas thiab lub xeev Yudais tau 6 lub hlis luag mam li muab nws tua saum ntoo khaublig.

77.30 Koj cia li xyuas daim duab qhia tebchaws (5) uas yog txojkev uas Yexus taug thaum nws tawm hauv lub xeev Kalilais mus lwm qhov zaum 3, koj mam li sau tej qhovchaw thiab tej zaj xwm kom phim tej tsiaj ntawv uas sau rau sablaug.

Tus tsiaj ntawv	Qhovchaw	Tej zaj xwm
G.		Cov Falixais tawmtsam
E.		Cov Falixais cov poov
C.		
В.		
B.		
D.		Tawm hauv lub xeev Kalilais mus

77.31		oj cia li xyuas tej nqi nramqab no koj mam li sau hais tias, tej zaj xwm no phim rau thawj ug (sab 1) lossis zaum 2 lossis zaum 3 uas Yexus tawm hauv lub xeev Kalilais mus.
		Yexus pub mov rau 5,000 leej noj
		Yexus mus kotaw saum nplaim dej hiavtxwv Kalilais
		Yexus ntiab dab tawm hauv ib tug ntxhais mus
		Yexus pub mov rau 4,000 leej noj
		Petus lees hais tias, Yexus yog tus Mexiyas
		Yexus ntiab dab tawm hauv ib tug metub mus
77.32	a.	Yexus pub mov rau neeg noj 2 zaug.
		1. Yexus pub mov rau 5,000 leej noj thaum Yexus mus txog lub moos uas
		nyob hauv lub xeev Zaum ntawd yog uas Yexus
		tawm hauv lub xeev Kalilais mus lwm qhov.
		Yexus pub mov rau 4,000 leej noj thaum Yexus mus txog lub xeev  Zaum no yog uas Yexus tawm mus.
	b.	Yexus kho 2 tug neeg uas raug dab.
		Ib tug yog tus ntxhais uas nyob pem tebchaws ze ntawm lub moos thiab lub moos Tus ntxhais ntawd thov Yexus
		ntiab dab. Zaum no yog uas Yexus tawm mus.
		<ol> <li>Ib tug yog tus metub uas Yexus ntsib thaum Yexus mus saum lub roob rov qab los. Twb yog tus metub thov Yexus pab nws. Lub roob Hemoos nyob hauv lub xeev Itulis. Zaum no yog zaum 3 uas Yexus tawm mus.</li> </ol>
	c.	Yexus tawm hauv lub xeev Kalilais mus lwm qhov 3 zaug.
		Thawj zaug Yexus tawm hauv lub moos Yexus tawm mus vim vajntxwv Helauj tawmtsam nws. Yexus mus txog
		2. Zaum 2 Yexus tawm hauv lub tiajnrag Yexus tawm mus vim
		cov tawmtsam nws rau qhov nws tsis coj raws li neeg tej kevcai. Thaum ntawd nws mus txog lub moos Tulaus thiab lub moos Xidoos.
		3. Zaum 3 Yexus tawm hauv Makhadas mus, vim cov Yexus ua ib zag
		tseemceeb rau lawv saib. Zaum no Yexus mus txog Xixaleyas Filipis thiab lub roob Hemoos.


## Tej lus twv Zaj 2.

Thaum Yexus nyob ze lub moos Npexayadas, Yexus ua zaj txujci dabtsi?
Zaum ntawd yog zaum twg uas Yexus tawm hauv lub xeev Kalilais mus lwm qhov?
Yexus nyob qhovtwg thaum nws -
a. Pub mov rau 5,000 leej noj?
b. Pub mov rau 4,000 leej noj?
Vim li cas cov Falixais tawmtsam Yexus -
a. Thaum Yexus nyob pem lub tiajnrag Khenexales?
b. Thaum Yexus nyob nram Makhadas lub tebchaws?
Yexus nyob qhovtwg thaum nws kho tus metub uas raug dab?
Zaum ntawd yog zaum twg uas Yexus tawm hauv lub xeev Kalilais mus lwm qhov?
Yexus kho tus ntxhais uas raug dab ze ze 2 lub moos twg hauv Fonikes lub tebchaws? thiab
Thaum lub caij tawm mus Yexus mus xyuas 2 lub moos twg?
a. Ib lub nyob ze ntawm ncauj dej Yauladees
b. Ib lub nyob deb ntawm lub roob Hemoos yuav luag 23 kilaumev
Thaum lub caij tawm mus Yexus tawm hauv lub xeev Kalilais mus lwm qhov pests zaus?

### Zaj 3 Yauhas tuag

Koj cia li xub xyuas daim duab(6) nramqab no tso koj mam li kawm zaj 3 no.

#### Daim duab 6.



78. 1	Te	ej daim duab pemtoj no puavleej qh	ia tue Vauhae wae coi neag w	a kawasi saya dai lub sasi
E vote	a.	Yauhas niam npe hu li cas?	na tus Taurias, das coj neeg da	a keveai raus dej iuo neej.
		Yauhas txiv npe hu li cas?		
		Muaj ib tug tubtxib los qhia rau X	Cakhalis hais tias, Xakhalis tu	is pojniam vuav xeebtub.
		Thaum ntawd Xakhalis nyob qho	ovtwg? Hauv lub	
	d.	Vim li cas Xakhalis hais tsis tau	lus lawm? Vim nws	tus tubtxib tej lus.
	e.	Xakhalis ua li cas qhia tus metub	rau lawv.	
	f.	Thaum Xakhalis qhia tus metub l		
		Xakhalis rov	lawm.	
	g.	Tej daim duab twg phim rau Yex	us ntu neej?	
		<ol> <li>Xyoo raug kev tsimtxom.</li> </ol>	Daim	
		<ol><li>Xyoo muaj koobmeej.</li></ol>	Daim	
		3. Xyoo npaj tseg.	Daim	

78. 2	Peb rov qab xyuas Yauhas lub neej saib zoo li cas. Yauhas thiab Yexus yug tib xyoos hauv lub xeev Yudais. Yauhas txiv npe hu ua Yauhas niam npe hu ua Elixanpes yog Maivliag tus phauj. Yog li ntawd peb thiaj paub hais tias, Yauhas		
	Elixanpes yog Maivliag tus phauj. Yog ii ntawd peb thiaj paub hais tias, Yaunas thiab Yexus yeej yog kwytij.		
	Yauhas niam xeeb Yauhas txawv li neeg yeej ib txwm xeeb menyuam, rau qhov nws niam thiab txiv puavleej laus heev lawm. Thaum tus tubtxib los qhia rau Xakhalis hais tias, Xakhalis pojniam yuav xeebtub Xakhalis tsis ntseeg tus tubtxib tej lus. Twb yog vim li ntawd Xakhalis thiaj hais tsis tau lus ib ntus. Tiamsis thaum Elixanpes yug tus metub lawm, Xakhalis sau hauv ntawv hais tias, nws tus metub lub npe hu ua Yauhas. Thaum nws qhia nws tus metub lub npe tag, tamsim ntawd Xakhalis rov hais tau lus, Xakhalis ua Vajtswv tsaug.		
	Thaum Yauhas tiav txiv lawm nws mus ua Vajtswv txoj haujlwm. Nws kom neeg tso txojkev txhaum tseg thiab nws qhia kom sawvdaws paub hais tias, twb txog sijhawm Vajtswv los		
mie sy	Yauhas nyob tom roob mojsab qhua, nws hnav tej tsoos tsho uas luag muab plaub ntxhuav ua, thiab nws noj kooj thiab zib ntab. Nws kev noj nyob muaj ntsis zoo li Eliyas uas yog tus xibhwb cev Vajtswv lus kev noj nyob.  Yauhas, yog tus uas xub qhia Yexus cov thwjtim, thiab nws yog tus uas muab Yexus ua kevcai raus dej. Yauhas ua tej haujlwm no ntawm tus dej Yauladees hauv lub xeev thiab lub xeev thiab lub xeev Lub sijhawm ntawd phim rau xyoo		
	Thaum chiv xyoo muaj, Helauj Antipas ntes Yauhas coj mus kaw hauv tsev rau txim. Thaum ntawd Yexus twb pib qhia Vajtswv zaj hauv lub xeev Kalilais lawm. Yauhas raug kaw ntev loo. Nws txib nws cov thwjtim mus nug Yexus saib Yexus puas yog tus Mexiyas tiag lossis tsis yog. Yexus qhia hais tias, Yauhas muaj hwjchim loj dua tej xibhwb uas cev Vajtswv lus huv tibsi. Peb totaub hais tias, Yauhas yog tus xibhwb cev Vajtswv lus kawg nkaus. Thaum chiv xyoo raug kev tsimtxom tua Yauhas povtseg. Twb yog tib xyoos ntawd Yexus raug luag tua thiab.		
78. 3	Peb yuav xyuas tej xwm uas muaj thaum luag muab Yauhas tua povtseg. Yexus nyob pem lub moos Kalena-us nws mam li hnov xov hais tias, Yauhas tuag lawm. Thaum Yexus hnov li ntawd lawm, Yexus txawm tawm hauv lub xeev Kalilais caij nkoj hla dej hiavtxwv Kalilais mus txog tim lub moos Npexayadas. Zaum no yog thawj zaug uas Yexus tawm hauv lub xeev Kalilais mus lwm qhov. Zaj no nyob hauv Mathais tshooj nqi Thawj zaug uas Yexus tawm mus. Lub moos Kalena-us.		
78. 4	Nyeem <u>Mathais 14.1-12</u> . Koj cia li xyuas tej qhov nug nramqab no saib Vajtswv txojlus hais		

		li cas.
		a. Tus Helauj twg tua Yauhas? Helauj
		b. Nws tus pojniam tshiab npe hu li cas?
		c. Helaudias yeej yog leejtwg tus pojniam? (Tus Filis no tsis
		yog tus uas ua vajntxwv kav lub xeev Itulis.)
		d. Leejtwg hais tias, Helauj yuav Filis tus pojniam twb yog Helauj ua txhaum?
		e. Vim Yauhas hais li ntawd txawm muaj xwm dabtsi? Luag muab Yauhas ntes coj mus
		f. Hnub uas luag muab Yauhas tua povtseg, Helauj ua rooj mov nco txog dabtsi? Hnub uas Helauj.
		g. Helaudias tus ntxhais mus thov Helauj pub dabtsi rau nws?
		h. Cov neeg twg muab Yauhas lub cev coj mus faus? Yauhas
		i. Thaum Yauhas cov thwjtim paub hais tias, Yauhas tuag lawm, lawv mus qhia tej no rau leejtwg?
78.	. 5	Koj puas nco hais tias, tus Helauj tseemceeb muaj 3 tug tub. Koj cia li sau 3 tug tub tej npe rau nramqab no.
		a. Helauj b. Helauj c
78.	6	Helauj Akhelaus yog tus tijlaug, Helauj Antipas yog tus
78.	7	Peb twb kawm los lawm hais tias, thaum tiam ntawd muaj dua ob peb leeg sau ntawv qhia cov neeg Yudais lub neej. Tej ntawv ntawd tsis yog Vajtswv txojlus, tiamsis cov neeg uas sau tej ntawv twb qhia rau peb paub ntau yam uas twb muaj lawm thaum tiam ntawd. Tej neeg uas sau cov neeg Yudais lub neej muaj ib tug txivneej npe hu ua Yauxifas.  a. Helauj tus tub hlob npe hu li cas? Helauj
		b. Tus Helauj twg kav lub xecv Yudais thiab lub xeev Npele-as?  c. Tus twg kav lub xeev Itulis?
78.	8	Yauxifas yeej yog haivneeg Yudais. Nws yug hauv Palexatees tebchaws thaum Yexus thiab Yauhas tuag tau yuav luag 7 xyoo lawm. Thaum nws tiav txiv lawm nws mus nyob tim lub nroog Loo thiab nws sau ob peb phau atawv uas tseemceeb heev thaum nws nyob ntawd.
		Yauxifas tsis yog tus uas ntseeg Yexus, tiamsis nws tej ntawv pab peb totaub cov neeg Yudais lub neej thiab tej xwm uas twb muaj lawm thaum tiam uas Yexus nyob.  a. Tus uas sau tej ntawv uas qhia cov neeg Yudais lub neej npe hu li cas?
		b. Thaum nws sau tej phau ntawv ntawd nws nyob qhovtwg? Lub

78. 9 Yauxifas tej ntawv muaj ib phau uas qhia hais txog tus Helauj tseemceeb. Thiab hauv phau ntawv ntawd nws hais txog tus Yauhas uas coj neeg uas kevcai raus dej, thiab hais txog Yexus Khetos.

Yauxifas sau ntawv hais txog Helaudias tus ntxhais thiab. Vajtswv txojlus tsis qhia tus ntxhais ntawd lub npe, tiamsis peb sau nws lub npe rau nramqab no thiab sau tej npe uas qhia hauv Mathais tshooj 14 huv tibsi. Antipas, Yauhas, Filis, Helaudias, Xalaumes, Yexus.

	Koj cia li xyuas tej nqi nug nramqab no saib tej npe ntawd phim rau nqi twg.  a. Helaudias tus txiv?	
	b. Helaudias tus txiv?	
	c. Antipas tus pojniam tshiab?	
	d. Filis tus pojniam?	
	e. Xalaumes niam?	
	f. Tus uas hais tias, Antipas ua txhaum?	
	g. Tus ntxhais uas dhia muascaum rau Helauj saib?	
	h. Tus uas yuav Helaudias ua pojniam tshiab?	
	i. Yauhas cov thwjtim mus qhia leejtwg hais tias, Yauhas tuag lawm?	
78.10	a. Tus Helauj twg yog Akhelaus tus kwv?	
	b. Tus twg sau tej ntawv qhia cov neeg Yudais lub neej?	
	c. Helaudias tus ntxhais npe hu li cas?	
78.11	Tej ntawv uas Yauxifas sau qhia rau peb paub hais tias, Helauj muaj 2 tug tub npe hu uas Filis. Peb yeej paub hais tias, tus Helauj tseemceeb muaj ob peb tug niam yau, yog li ntawd 2 tug tub npe hu uas Filis, nyias muaj nyias niam.	
	<ol> <li>Helauj Filis 1. Tus no yog Helauj niam yau tub. Nws txiv tsis faib qub txeeg qub teg rau nws tus tub no. Filis thiaj tsiv mus nyob puag tim lub nroog Loo. Nws tsis kav ib lub tebchaws qhovtwg li.</li> <li>Helauj Filis 2. Tus Filis no yog tus uas kav lub xeev Itulis. Yauxifas qhia hais tias, Helaudias tus txiv tiag yog tus Filis 1. Yog li ntawd Helauj Antipas yuav tus Filis twg</li> </ol>	
	tus pojniam? Tus Filis	
78.12	a. Helauj Antipas muaj pestsawg leej kwv npe hu ua Filis?  b. Tus Filis twg yog Helaudias tus txiv? Tus Filis	
78.13	Yauxifas tej ntawv qhia hais tias, Antipas xub yuav ib tug vajntxwv uas kav Alanpias lub tebchaws tus ntxhais ua nws tus pojniam. Tomqab ntawd nws tso tus pojniam ntawd tseg, thiab nws kom Helaudias tso nws tus txiv Filis tseg puag tim lub moos Loo los yuav Antipas thiab nrog nws nyob hauv Palexatees tebchaws. Twb yog vim li ntawd tus vajntxwv Alanpias thiaj tuaj tua Antipas. Tus vajntxwv twg tua yeej Antipas.  a. Thaum vajntxwv Alanpias paub hais tias, Antipas xav yuav Helaudias ua pojniam,	
	vaintxwv txawm ua li cas? Tus vaintxwv Alanpias Antipas.	
	b. Peb paub li no rau qhov sau tej xwm no hauv ntawv.	
73.14	Yauxifas sau hauv ntawv hais tias, qhov uas vajntxwv Alanpias cov tubrog tua yeej Antipas	

cov tubrog qhov ntawd qhia hais tias, Vajtswv rau txim rau Antipas rau qhov nws tua Yauhas povtseg.

Muaj qee leej tsis cia siab hais tias, tej zaj hauv Vajtswv phau ntawv phau tshiab yog Vajtswv txojlus tiag, nyob tsam yog cov ntseeg lam hais kom muaj xwb. Tiamsis peb paub tseeb hais tias, twb muaj tej xwm raws li Vajtswv txojlus hais tiag.

- a. Tus twg sau ghia Yauhas zai hauv ntawy?
- b. Yauxifas puas ntseeg Yexus?
- 78.15 Yauxifas qhia hais tias, huabtais Xixas tsis pub Antipas ua nom thiab muab Antipas tej nyiajtxiag thiab qhovtxhia chaw pub rau lwm tus. Thaum kawg Xixas ntiab Antipas thiab Helaudias khiav tawm hauv Palexatees tebchaws mus nyob lwm lub tebchaws uas cov nomtswy Loo kay. Nws nrog Helaudias nyob hauv lub tebchaws ntawd txog hnub nws tuag.

Antipas ua ob peb yam kev txhaum tiamsis qhov uas nws tua Yauhas povtseg yog qhov txhaum uas phem dua ntais huv tibsi. Antipas raug txim li cas?

a. Vajntxwv Alanpias rau txim li cas rau Antipas?

Vajntxwv cov tubrog \_\_\_\_\_\_ Antipas cov tubrog.

- b. Huabtais Xixas rau txim li cas rau Antipas? Xixas tsis pub nws ua \_\_\_\_\_, muab nws tej \_\_\_\_\_ pub rau lwm tus thiab \_\_\_\_\_ nws tawm khiav hauv \_\_\_\_\_ tebchaws mus.
- 78.16 a. Tus Helauj twg ntes Yauhas coj mus kaw?

b. Tus Helauj ntawd kav 2 lub xeev twg?

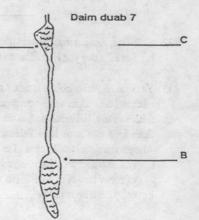
\_\_\_ thiab \_\_\_\_

c. Yauhas coj neeg ua kevcai raus dej hauv 2 lub xeev twg?

\_\_ thiab \_

d. Yauhas nyob hauv lub xeev twg Antipas thiaj ntes nws coj mus kaw?\_

78.17 Antipas muaj 2 lub tsev nyob. 2 lub A puavleej nyob ntawm ntug dej hiavtxwv. Ib lub nyob ntawm ntug dej hiavtxwv Kalilais, ib lub nyob ntawm ntug dej hiavtxwv Tuag. Lub tsev ntawd muaj npe hu ua Makhelas. Koj cia li sau lub npe ntawd rau tus B hauv daim duab 7. Qhovchaw ntawd nyob hauv lub xeev uas Antipas ntes Yauhas coj mus kaw.



n .		0
Daim	duab	х
Dann	uuuu	v.

			Daim duab 8.
78.18	a.	Koj cia li sau tus cim X no hauv daim duab qhia tebchaws (8) kom haum qhovchaw uas Antipas ntes Yauhas coj mus kaw.	
	b.	Koj cia li sau qhovchaw ntawd lub npe rau tus cim X no uas koj sau.	
	c.	Lub tsev uas nyob ntawd yog leejtwg lub?	
	d.	Lub tsev ntawd nyob ntawm ntug dej hiavtxwv twg? Dej hiavtxwv	
	e.	Tus twg qhia rau peb paub hais tias, Yauhas raug kaw hauv lub tsev ntawd?	And the second of the second o
70.10		L DET LOCAL DE	i Veitaus treilus akis hais trog neeg

78.19 Peb yuav kawm hauv RKT phau 4 no, tej uas Vajtswy txojlus qhia hais txog neeg.

Mathais 14.1-12 yog ib zag uas qhia rau peb paub hais tias, tej kev txhaum ua rau neeg lub neej zoo li cas. Nyeem Mathais 14.1-12 dua ib zaug ntxiv koj mam li sau hais tias, tej xwm uas sau nramqab no nyob hauv nqi twg.

a.	Ib tug nco txog hnub nws yug	tidi
b.	Ib tug tuag	Nqi
c.	Luag muab ib tug neeg tuag coj mus faus	Nqi
d.	Ib tug yuav pojniam tshiab	Nqi
e.	Ib tug pojniam siab phem	Nqi
	Tus ntxhais siab phem	Nqi
	Tus uas tsis tau ua txhaum ib zaug li	Nqi

78.20 Koj cia li sau tej neeg lub npe kom phim.

- a. Tus ntxhais siab phem? \_ b. Tus pojniam siab phem? c. Tus uas tso nws tus txiv tseg?
- d. Tus uas tso nws tus pojniam tseg?

78.21 Peb muab Mathais 14.1-12 los ghia zaj twg thiaj zoo?

- a) \_\_ Tsevneeg uas nyob sibhaum thiaj ua raws li Vajtswv lub siab nyiam
- b) \_ Dhia muascaum yog kev txhaum loj
- c) \_ Leejtwg ua txhaum nws yeej yuav raug kaw hauv tsev rau txim

78.22 Koj cia li muab Mathais 14.1-12 uas yog thawj zaj xwm thaum lub caij tawm mus, thiab

uab Mathais 19.1-6 uas yog thawj zaj xwm thaum lub caij tso txojsia tseg los sib piv saib
Mathais 14.1-12 qhia txog ib tseneeg uas nyob tsis sibhaum. Tej vajntxwv hauv ntiajteb no kuj ua txhaum sib nrauj ua yam ub yam no tsis haum Vajtswv siab ib yam nkaus li lwm leej lwm tus ua. Tus Helauj twg tsevneeg ua txhaum?  Helauj
Mathais 19.1-6 qhia hais tias, Yexus, tus uas yog peb tus vajntxwv tseeb, nws tsis pub neeg sib nrauj rau qhov nws xav kom tej tsevneeg nyob sibhaum. Yexus tsis pub neeg
sau: Koj cia li muab cwjmem liab sau ib txog kab hauv qab tej lus nramqab no hauv Vajtswv phau ntawv.
Mathais 19.14 - cov neeg uas Vajtswv kav
Mathais 19.23 - cia Vajtswv kav nws lub siab
Mathais 19.24 - ua Vajtswv haivneeg  Mathais 19.28 - lub rooj uas ci ntsa iab
aum peb qhia Vajtswv txojlus tsimnyog peb qhia tej qhov zoo, tej qhov phem huv tibsi.

78.23

Yog peb qhia hais tias, luag hlub peb, peb yuav tsum qhia dabtsi ntxiv? Luag

78.24 Mathais 14.1-12 thiab Mathais 19.1-12 qhia 2 qho muaj ntsis zoo li ntawd. Ib zag yog tej lus uas qhia kom peb ua zoo. Ib zag yog tej lus uas qhia tej uas neeg ua txhaum.

a. Zaj twg qhia kom peb ua zoo?

Xuas

b. Zaj twg ghia kom peb tsis txhob ua txhaum?

78.25 Thaum muaj ib tseneeg los ntseeg lawv yuav nyob sibhaum. Vajtswv txojlus qhia li ntawd thiab tej neeg txawjntse uas twb xyuas zaj no txhij txhua lawm, lawv yeej hais li ntawd thiab.

Niajhnub nimno nyob hauv Amelikas, txhua 5 leeg uas yuav pojniam yuav txiv, tej txij nkawm ntawd, yuav muaj 3 leeg muab pojniam lossis tus txiv nrauj. Tiamsis tej tsevneeg uas niam thiab txiv puavleej ntseeg thiab nkawv niajhnub coj nkawv tsevneeg nyeem Vajtswy phau ntawy thiab thoy Vajtswy ua ke, tsevneeg ntawd yeej nyob sibhaum. Cov ntseeg ntawd, txhua 2,030 leej uas yuav pojniam yuav txiv, tsuas muaj 2 leeg muab pojniam lossis muab tus txiv nrauj xwb.

Yog li ntawd thaum peb qhia zaj no tsimnyog peb hais txog tej tsevneeg uas ua haum Vajtswv siab thiab hais txog tej tsevneeg uas tsis ua haum Vajtswv siab.


	Tsevneeg twg nyob tsis sibhaum? tsevneeg
	Yexus qhia li cas kom tej tsevneeg nyob sib haum? Yexus tsis pub
	3. Raws li tej neeg txawjntse uas twb xyuas zaj no txhij txhua lawm, lawv hais tiastsevneeg twg nyob sibhaum?
	a) tsevneeg tsis ntseeg
	b) tsevneeg ntseeg uas niajhnub nyeem Vajtswv txojlus thiab thov Vajtswv ua ko
Геј	lus twy Zaj 3.
1.	Yauhas niam thiab txiv npe hu li cas?
2.	Yauhas ib tug kwvtij uas tib xyoos yug yog leejtwg?
3.	Vim li cas peb hais tias, Yauhas niam xeeb muaj Yauhas tsis zoo li neeg ib txwm xeel menyuam?
4.	Koj cia li sau cov neeg nramqab no tej npe.
	a. Tus Helauj uas yuav Filis tus pojniam?
	b. Helauj tus pojniam tshiab?
	c. Helaudias tus ntxhais?
	d. Helaudias tus txiv tiag?
	e. Tus xibhwb uas sau cov neeg Yudais lub neej hauv ntawv?
5.	Yauxifas yog haivneeg twg?
	Nws yug thaum twg?
	Nws puas ntseeg Yexus?
6.	Yauxifas sau hais txog 3 leeg uas muaj npe hauv Vajtswv phau ntawv. 3 leeg ntawd npe hu li cas?
7.	Thaum peb paub li no lawm, peb yuav qhia li cas kom sawvdaws cia siab tau hais tias, Vajtswv txojlus qhia tseeb tiag?
8.	Yexus qhia kom tej tsevneeg nyob sib haum. Peb nrhiav tau tej lus qhia ntawd qhovtwg hauv Vajtswy phau ntawy?
	mar rajon pada man r
9.	Vim Antipas ua txhaum nws thiaj raug txim 2 zaug. Nws raug txim li cas?  1
	2.

#### Feem B

- Koj yuav paub zaj txujci tseemceeb uas luag sau rau hauv 4 phau Txojmoo Zoo. Thiab paub kawm zaj txujci tseemceeb ntawd raws li tej kevcai kawm uas peb twb siv lawm.
- Koj yuav paub qhia txoj kevcai Hla- Dhau lub hauvpaus hauv Vajtswv phau ntawv phau qub.
   Thiab paub vim li cas txoj kevcai ntawd thiab zaj uas Yexus pub mov rau 5000 leej noj muaj ntsis sib phim.
- 3. Koj yuav paub qhia vim li cas cov neeg uas tau noj tej mov uas Yexus pub rau 5000 leej noj, lawv xav tsa Yexus ua vajntxwv.
- 4. Koj yuav paub muab zaj uas Yexus pub mov rau 5000 leej noj uas sau hauv tej phau Txojmoo Zoo los sib piv. Thiab paub nrog cov kawm sib tham txog zaj uas Yexus pub mov rau 5000 leej noj thiab zaj uas Yexus pub mov rau 4000 leej noj, 2 zag ntawd zoo li cas thiab txawv li cas.
- Koj yuav paub tej zaj hauv Vajtswv phau ntawv uas qhia lub hauvpaus kev ntshai. Thiab paub hais tias, thaum neeg ntshai, muaj qee leej txawm chim, muaj qee leej xav khiav kom dim.
- 6. Koj yuav paub tej zaj hauv Vajtswv phau ntawv uas qhia lub hauvpaus kev ntshai. Thiab paub vim li cas cov neeg uas ua txhaum lawv nyias coj nyias tus yamntxwv zoo tsis sib thooj.
- Koj yuav paub qhia tej uas cov ntseeg coj tau thiab tej uas coj tsis tau kom haum Vajtswv siab.

### Zaj 4 Yexus pub mov rau 5,000 leej noj

Daim duab 9



- 79. 1 Koj cia li nthuav Vajtswv phau ntauv rau <u>Mathais tshooj 14</u>. Mathais qhia 2 zaug hais tias, Yexus pub mov rau neeg coob coob noj. Lub sijhawm ntawd yog lub caij tawm mus.
  - a. Thawj zaug uas Yexus tawm mus, Yexus pub mov rau \_\_\_\_\_ leej noj ze ze lub moos Npexayadas. Lub moos ntawd nyob hauv lub xeev Itulis. Zaj no nyob hauv Mathais
  - b. Thaum Yexus tawm mus zaum 2, Yexus pub mov rau \_\_\_\_\_ leej noj thaum ntawd Yexus nyob hauv lub xeev \_\_\_\_\_. Zaj no nyob hauv Mathais \_\_\_\_\_.

Nimno peb yuav xyuas thawj thawj zaug uas Yexus tawm inus, saib nws mus qhovtwg. Peb yuav xyuas zaj uas Yexus pub mov rau 5,000 leej noj txhij txhua saib yog li cas tso koj mam

li muab 2 zaug uas Yexus pub mov rau neeg noj los sib piv.

		Thawj zaug uas Yexus tawm mus: Lub moos Npexeyadas.
79.	2	a. Phau Txojmoo zoo twg qhia zaj uas Yexus pub mov rau 5,000 leej noj?
		b. 4 phau Txojmoo zoo puavleej qhia zaj txujci tseemceeb twg?
79.	3	Peb suav hais tias muaj 2 zaj xwm txuas lub xyoo muaj koobmeej thiab xyoo2 zaj xwm ntawd yog zaj uas Yauhas tuag thiab zaj uas Yexus pub mov rau 5,000 leej noj. Yog li ntawd peb thiaj paub lub sijhawm uas xyoo muaj koobmeej kawg thiab lub sijhawm uas pib muaj xyoo raug kev tsimtxom.
Xua	ıs t	es sau: Koj cia li sau "Xyoo raug kev tsimtxom lub caij tawm mus" rau saum Malakaus 6:14, Lukas 9:7, Yauhas 6:1.
79.	4	Nyeem Mathais 14:13-21 koj mam li teb tej nqi lus nug nramqab no raws li yus xyuas Vajtswv txojlus saib hais li cas.
		a. Yexus tawm hauv lub moos twg mus?
		b. Vim li cas Yexus tawm mus? Yexus hnov hais tias,
		c. Qhovchaw tsis tshua muaj neeg ntawd nyob ze lub moos twg?
		d. Cov neeg ua li cas thiaj caum Yexus qab?
		e. Thaum Yexus pom cov neeg coob coob li ntawd Yexus xav li cas? Yexus
		f. Cov neeg ntawd muaj pestsawg lub mov ci ? lub
		g. Lawv muaj pestsawg tus ntses? tug
		h. Thaum Yexus ua Vajtswv tsaug tag Yexus ua dabtsi? Yexus muab mov thiab ntses
		i. Tomqab ntawd Yexus muab tej no rau leej twg? Cov
		j. Tej uas seem uas neeg noj tsis tag muaj pestsawg tawb? tawb
19.	5	Nimno peb yuav xyuas zaj xwm no hauv Yauhas tshooj 6.
		a. Thaum Yexus pub mov rau 5,000 leej noj lub sijhawm ntawd cov neeg. Yudais tabtom
		yuav ua txoj kevcai twg? (6:4) Txoj kevcai
		b. Yexus nug tus thwjtim twg hais tias, lawv yuav yuav mov qhovtwg? (6:5)
		c. Tus thwjtim twg nrhiav tau mov thiab ntses? (6:8-9)
		d. Leejtwg pub mov thiab ntses rau tus thwjtim? Tus
		e. Thaum Yexus ua zaj txujci no, cov neeg coob ntawd xav li cas? Yexus yog
	1	f. Tomqab ntawd Yexus rov qab mus qhovtwg?
	1	g. Yexus qhia cov neeg coob ntawd hais txog zaj twg? (6:35) Cov mov uas cawm neeg

37

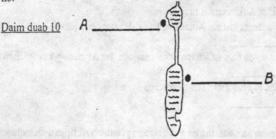
79. 6 a. Thaum tej neeg uas nrog Yexus mus, lawv pom hais tias, Yexus tsis kam tawmtsam cov nomtswv kom Yexus thiaj ua tau Vajntxwv, lawv txawm ua li cas?

	<ul> <li>Tus thwjtim twg tsis tso Yexus tseg rau qhov nws cia siab hais tias, Yexus yog t Mexiyas? (6:67-69)</li> </ul>
Vuas	s sau: Koj cia li muab cwjmem liab sau ib txog kab hauv qab tej lus nramqab no.
Auas	6:4 Kevcai Hla-Dhau
	6:15 yuam nws ua Vajntxwv
	6:35 Kuv yog cov mov uas cawm txojsia
	6:59 Tagnrho nqi no
	6:66 Tagnrho nqi no
Keve	Hla-Dhau:
79. 7	Peb yuav xyuas txoj kevcai Hla- Dhau lub hauvpaus hauv Vajtswv phau ntawv phau qu Suav txij li thaum Anplaham yug los, yuav luag 200 xyoo, 12 xeem neeg Ixayees tsiv miyob puag tim Iyiv tebchaws. Lawv nyob ntawd yuav luag 400 xyoo. Tomqab ntawd coj lawv tawm hauv Iyiv tebchaws mus. Anplaham tuag lawm yuav luag xyonam li txog tiam uas Mauxes nyob.
79. 8	Peb thiaj paub tiam uas 2 tug ntawd nyob  a. Anplaham BC
79. 9	Nyeem Khiav Dim 12:23-27. Mauxes yog tus uas coj cov neeg Ixayees tawm hauv Iye ebchaws mus nyob hauv Palexatees tebchaws. Thaum chivthawj huabtais Falaus tsis kan ia Mauxes coj lawv tawm mus tiamsis thaum cov neeg Iyiv txhua yim tej tub hlob tuag ta nuv tibsi lawm tomqab ntawd Falaus thiaj cia Mauxes thiab cov neeg Ixayees tawm mu Hmo uas cov neeg Iyiv tej tub hlob tuag, hmo ntawd Vajtswv tus tubtxib hla cov neeg xayees tej tsev mus tsis tua cov neeg Ixayees tej tub hlob rau qhov cov neeg Ixayees xu nuab pleev rau qhovrooj lawm.
79.10	Koj cia li nyeem Khiav Dim tshooj 12 koj mam li teb tej qhov nug nramqab no.  Vajtswv qhia kom cov neeg Ixayees tua tus tsiaj dabtsi? (nqi 3) Tus
	Phau twg thiab tshooj twg hauv Vajtswv phau ntawv phau qub hais txog thaum pib mu kevcai Hla-Dhau? tshooj
Ke	cai Hla-Dhau lub ntsiab
79.11	Nyeem Yauhas 1:29. Tus Yauhas, uas coj neeg ua kevcai raus dej hu Yexus hais tia Najtswv tus, tus uas cawm neeg ntiajteb kom lawv dim law ub txhoj. Thaum Yexus tuag saum ntoo khaublig, Yexus cov ntshav cawm neeg neeg dii
	leeg lub txhoj, ib yam nkaus li tus menyuam yaj cov ntshav twb pab cov neeg Ixayees law

dim kev tuag tim Iyiv tebchaws lawm.

79.12	Nyeem <u>1 Kaulithaus 5:7</u> . Xibhwb Povlauj qhia hais tias, Tus menyuam yaj piv txog leejtwg
79.13	Tus meyuam yaj uas luag tua thaum ua kevcai Hla-Dhau yeej piv txog Yexus. Nyeen Yauhas 19:14-15. Lub caij uas luag muab Yexus tua saum ntoo khaublig, cov neeg Yudais tabtom ua txoj kevcai dabtsi? Txoj Kevcai
79.14	Thaum Yexus muaj hnubnyoog 12 xyoo lawm, Yexus thiaj muaj cuabkav ua Vajtswv txoj kevcai tus tub ib yam nkaus li cov neeg Yudais cov tub hluas huv tibsi. Thaum ntawd cov tub hluas puavleej nrog cov txivneej uas coj Vajtswv txoj kevcai nruj mus coj txoj kevcai hauv lub Tuamtsev nram lub nroog
79.15	Nyeem Yauhas 6.4. Xyoo ntawd Yexus tsis nrog cov neeg coob coob uas tabtom yuav mus ua kevcai Hla-Dhau nram lub nroog Yeluxalees. Txij li thaum Yexus muaj hnubnyoog 12 xyoos Yexus niaj xyoo mus ua kevcai Hla-Dhau nram Yeluxalees tsis tu ncua li, tiamsis xyoo no Yexus tsis tau mus rau qhov zaum tag lawm thaum Yexus mus nram Yeluxalees muaj neeg tuavhauv yuav tua nws povtseg. Zaum no Yexus, nws cia li nyob nws pem lub xeev Itulis thiab nws pub mov rau cov neeg coob coob uas tabtom taug kev mus nram lub nroog Yeluxalees noj.  a. Lub caij uas sawdaws ua kevcai Hla-Dhau Yexus ua zaj txujci tseemceeb dabtsi? Nws pub
79.16	Xyoo no thaum cov neeg Yudais tabtom ua kevcai Hla-Dhau cov pejxeem muaj ntsis ntxhov thiab cov nomtswv tabtom zov tebchaws nruj heev.  a. Helauj muab Yauhas ua dabtsi?  b. Cov pejxeem puas hwm Yauhas lossis tsis hwm? (Mathais 14.5)  c. Cov pejxeem puas chim rau Helauj Antipas?  d. Cov pejxeem xav yuav leejtwg ua vajntxwv kav lawv? (Yauhas 6.15)  e. Lawv tsis yuav tus vajntxwv twg?
79.17	Cov neeg Yudais chim heev vim Antipas muab Yauhas tua povtseg. Lawv yeej ib txwm ntxub Antipas rau qhov Antipas ua nws lub neej li tej neeg npluanuj. Nws muaj 2 lub tsev loj loj, ib lub nram Makhelas, thiab ib lub pem Tinpelias. Cov pejxeem yeej paub 2 qhovchaw ntawd rau qhov muaj dej kub txhawv hauv av tuaj, neeg coob coob thiaj nyiam mus xyuas qhov ntawd ua si. Helauj 2 lub tsev ntawd ib lub nyob ntawm ntug dej hiavtxwv Tuag sab hnubtuaj, ib lub nyob ntawm ntug dej hiavtxwv Kalilais sab hnubpoob.
	2 lub tsev ntawd, lub twg nyob ntawm ntug - a. dej hiavtxwv Kalilais? b. dej hiavtxwv Tuag?

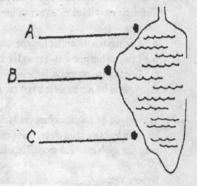
79.18 Koj cia li sau 2 lub moos lub npe uas Helauj Antipas muaj tsev nyob rau daim duab nramqab no.



#### Daim duab 11

79.19 Tus xibhwb Yauxifas qhia tseg hais tias, tiam uas Yexus nyob pem lub xeev Kalilais, muaj tej moos thiab tej zejzog 204 lub thiab muaj cov pejxeem 15,000 leej hauv lub xeev ntawd. Lub moos Tinpelias yog lub moos uas tseemceeb dua ntais hauv lub xeev. Tinpelias nyob ntawm lub moos Makhadas sabnrad.

Lub moos Tinpelias, lub moos Makhadas thiab lub moos Kalena-us puavleej sau rau hauv daim duab 11. Koj cia li sau 3 lub moos tej npe hauv daim duab kom phim lub chaw.



79.20 Lub moos Tinpelias zoo nkauj heev. Antipas yog tus uas ua lub moos ntawd thiab nws tis npe li ntawd raws li tus huabtais Xixas tshiab lub npe. Antipas ua li ntawd kom Xixas nyiam nws. Cov nomtswv Loo thiab tej neeg Kilis uas tseemceeb thiab npluanuj, los nyob hauv lub moos Tinpelias coob heev. Antipas nyiam nrog cov neeg ntawd noj haus thiab ua si.

Koj cia li xyuas tej lus nramqab no koj mam li sau tus cim ( ✓ ) no rau tej lus uas phim rau lub moos Tinpelias.

- a) Yog lub moos uas tseemceeb dua ntais hauv lub xeev Kalilais
- b) Xixas Tinpelias yog tus uas ua lub moos ntawd
- c) Helauj Antipas yog tus uas ua lub moos ntawd
- d) \_\_\_\_ Antipas hu li ntawd raws li Xixas lub npe
- e) \_\_\_\_ Antipas muaj ib lub tsev hauv moos
- f) \_\_\_\_ Muaj lwm haivneeg coob coob nyob hauv moos
- g) \_\_\_\_ Tsuas muaj cov neeg Yudais nyob ntawd xwb

79.21	Antipas tis lub npe Tinpelias hwm tus Xixas tshiab. Tiam uas Yexus nyob muaj 2 leeg muaj npe ua hu huabtais Xixas. Ib tug npe hu ua Aukhuxataus, ib tug npe hu ua Tinpelias. Thaum xyoo 14 A.D. Xixas Aukhuxataus tuag lawm.
	a. Thaum Yexus tseem yau tus Xixas twg kav Palexatees tebchaws?  Xixas
	b. Thaum Yexus tawm mus ua Vajtswv txoj haujlwm, tus Xixas twg kav tebchaws? Xixas
	c. Antipas tis npe rau lub moos uas tseemceeb hwm leejtwg?  Xixas
79.22	Nimno peb thiaj paub hais tias, thaum Yexus tseem yau thiab Antipas nyuamqhuav pib kav lub xeev Kalilais, thaum ntawd Xixas yog tus huabtais tim lub nroog Loo. Tus
	Xixas no tuag thaum xyoo Tiam uas Yexus ua Vajtswv txoj haujlwm, Xixasua huabtais tim lub nroog Loo.
79.23	Vim lub moos Tinpelias huamvam heev neeg txawm majmam hu dej hiavtxwv Kalilais ua Tinpelias raws li lub moos ntawd lub npe.
	a. Dej hiavtxwv Kalilais lub npe tshiab hu li cas? (Yauhas 6.1)
	b. Luag hu lub npe ntawd raws li lub moos twg?
	c. Leejtwg ua lub moos Tinpelias?
	d. Antipas hu lub moos lub npe raws li leejtwg lub npe?
79.24	Txawm yog Yexus mus xyuas yuav luag txhua lub moos hauv lub xeev Kalilais los, tsis muaj lus hauv Vajtswv phau ntawv hais tias, Yexus mus xyuas lub moos Tinpelias. Tiamsis cov neeg uas nyob hauv lub moos Tinpelias twb hnov Yexus lub moo lawm.
	Nyeem Yauhas 6.23. Cov neeg uas tuaj nrhiav Yexus lawv caij nkoj tuaj txog qhov ntawd. Tej nkoj tuaj qhovtwg tuaj?
79.25	Cov neeg uas tuaj tim Tinpelias tuaj nrhiav Yexus, lawv hnov xov dabtsi lawv thiaj tuaj? Yexus
79.26	Thaum pib muaj xyoo raug kev tsimtxom twb muaj tej xwm no -Antipas, uas yog tus vajntxwv siab phem heev, nws nyob hauv nws 2 lub tsev uas loj kawg li pem lub moos Tinpelias thiab nram lub moos Makhelas. Thaum ntawd Yexus uas yog tus vajntxwv tseeb, nws cia li nrog tej neeg muab ntses nyob ua ke hauv lub moos Kalena-us.
	a. 2 tug vajntxwv no, cov pejxeem xav yuav tus twg kav lawv?
	b. 2 tug vajntxwv no, cov pejxeem tsis xav kheev tus twg ua vajntxwv?

79.27 Koj cia li xyuas tej lus nramqab no koj mam li sau tus cim (✓) no rau tej lus uas qhia hais tias, vim li cas cov pejxeem tsis yuav Antipas ua vajntxwv lawv xav yuav Yexus ua

	Vajntxwv kav lawv.
	a) Antipas noj nyob li neeg npluanuj
	b) lawy nyiam tau zoo thiab nyob kajsiab lug
	c) lawv chim vim Antipas tua Yauhas povtseg
	d) lawv cia siab hais tias, Yexus yuav pub mov rau lawv noj
	e) lawv muab siab npuab tus Helauj tseemceeb tsevneeg
79.28	Koj cia li sau 2 qho qhia hais tias, vim li cas cov pejxeem tawmtsam Antipas
	2.
	3. Tej lus uas qhia hais tias, cov pejxeem xav tsa Yexus ua vajntxwv,tej lus ntawd nyob qhovtwg hauv Yauhas phau ntawv? Yauhas
79.29	a. Yexus qhia zaj twg rau 5000 leej uas noj mov? Vajtswv los
	b. Cov pejxeem puas ua tib zoo thov Yexus ua lawv tus vajntxwv lossis lawv yuav tuaj ua dabtsi? Yexus ua xwb.
	c. Cov pejxeem puas totaub zaj lus uas Yexus qhia hais tias, Vajtswv los kav neeg lub siab?  Lawv
	d. Thaum Yexus paub hais tias, cov pejxeem yuav yuam nws ua vajntxwv, Yexus ua dabtsi? Nws
79.30	Nyeem <u>Yauhas 6.15</u> dua ib zaug ntxiv. Peb pom hais tias, dab Ntxwgnyoog sim ntxias Yexus ib yam nkaus li nws ntxias thaum pib muaj xyoo npaj tseg.
	Koj ua tib zoo xyuas daim duab 9 koj mam li teb tej qhov nug nramqab no.
	Yog Yexus siv nws lub hwjchim kom nws thiaj muaj mov thiab qhovtxhia chaw ntau ntau pub rau sawvdaws, sawvdaws yuav tuaj nws tog tiag, tiamsis tej no yuav tsis haum siab.
	b. Yoo Yexus ua zai txuici tseemceeb no kom sawvdaws tsa nws ua vajntxwv, sawvdaws
	yuav hwm nws tiag, tiamsis tej no tsis haum siab.
	c. Yog Yexus tawmtsam Antipas thiab ua nruj ua tsiv txeeb Antipas chaw ua vajntxwv sawvdaws yuav pom hais tias, Yexus muaj hwjchim loj kawg nkaus. Tiamsis yog Yexus ua li ntawd yeej tsis haum
70.21	Yexus yeej tsis tawmtsam Antipas hlo li, cov pejxeem thiaj tu siab heev. Nyeem Yauhas
19.31	6.66. Yexus tsis pom zoo ua lawv tus vajntxwy, cov neeg uas pheej nrog Yexus mus rau ub rau no thiab nloog Yexus tej lus qhia, cov neeg ntawd ua dabtsi? Lawv
	, tsis nrog nws mus lawm.
	Txij thaum hnub uas Yexus tsis ua nruj ua tsiv tawmtsam Antipas, cov pejxeem tu siab heev,
19.32	1xij thaum nhub uas 1exus isis ua iliuj ua isiv tawinisani antipus, 557 pojitosin ta sita iliuj

lawv tsis nyiam Yexus lawm. Thaum ntawd lub caij uas Yexus muaj koobmeej txawm hloov ua lub caij uas Yexus raug kev tsimtxom.

Thaum xyoo muaj koobmeej, cov pejxeem coob coob nyiam nloog Yexus tej lus qhia heev zujzus, tiamsis thaum lub caij uas sawvdaws tabtom ua kevcai Hla-Dhau ntawd, Yexus haj yam ncaim sawvdaws thiab nws pheej tawm hauv lub xeev Kalilais mus lwm ghov.

	yam neamt sawydaws ddao flws prieej tawm nau'i luo xeev Kailiais mus lwm qhov.
	Nqi twg hauv <u>Yauhas tshooj 6</u> qhia rau peb paub lub sijhawm uas lub caij uas Yexus mua koobmeej txawm hloov ua lub caij uas Yexus raug kev tsimtxom? Yauhas
79.33	Yexus tsis kam ua nruj ua tsiv kom nws thiaj tau ua vajntxwv kav neeg hauv ntiajteb no Yexus paub hais tias, tsuas yog nws zoo siab raug kev tsimtxom thiab tuag saum Vajtswv thiaj yuav kav tau neeg lub siab.
79.34	a. Tej mov uas Yexus pub rau neeg noj piv txog tus menyuam yaj uas cov neeg Ixayees tua noj hmo uas Vajtswv tus tubtxib yuav Hla-Dhau lawv tej tsev mus, tsis tua tej tus tub hlob. Tus menyuam yaj piv txog leejtwg?
	b. Thooj mov uas Yexus muab ntais faib rau neeg noj piv txog leejtwg lub cev?lub.
79.35	Xyoo tomqab ntawd thaum lub caij uas cov neeg Ixayees ua kevcai Hla-Dhau, Yexus muab ib thooj mov los ntais faib rau nws cov thwjtim noj. Nws ua li ntawd qhia rau nws cov thwjtim paub hais tias, luag yuav muab Yexus tua povtseg. Yexus ua li ntawd twb yog nws caw tej neeg uas tshaib nqhis uas xav paub Vajtswv thiab cia nws kav lawv lub siab los noj, lawv thiaj yuav tsis paub tshaib ib zaug ntxiv.

Zaj txujci tseemceeb uas Yexus pub mov rau 5000 leej noj muaj lub ntsiab muaj ntsis zoo li txoj kevcai uas niajhnub nimno cov ntseeg tseem coj. Txoj kevcai ntawd hu li cas? Noj Yexus

Thaum Yexus tawm hauv lub xeev Kalilais Zaum 2, Yexus twb mus pem Fonikes tebchaws rov qab los lawm, Yexus txawm ua ib zag txujci tseemceeb muaj ntsis zoo li zaj txujci uas peb nyuamqhuav kawm tag no.

Muaj tej xibhwb qee leej hais tias, zaj txujci uas Yexus pub mov rau 5000 leej noj thiab zaj txujci uas Yexus pub mov rau 4000 leej noj yeej yog tib zag, tiamsis peb tsis ntseeg li ntawd. Nyeem Mathais 15.32-39.

Koj cia li xyuas tej lus nramqab no koj mam li teb qhov nug.

5000	4000
Mathais	Mathais
Malakaus	Malakaus
Lukas	Lukas
Yauhas	Yauhas
Nyob ze lub xeev	Nyob ze lub zos
Neeg zaum saum	Neeg zaum saum
(Malakaus 6.39)	(Mathais 15:35)
(Qhovchaw ntawd muaj nyom thaum caij ntuj hlav nplooj xwb)	
mov cilub	mov cilub
Ntses tus	Ntes rus
Muaj seemtawb	Muaj seemtawb

Koj cia li npaj zaj no cia rau hnub uas cov kawm tuaj txoos ua ke sib tnam. Koj yuav tsum paub qhia vim li cas peb ntseeg hais tias, 2 zaj ntawd nyias muaj nyias sijhawm, tsis yog tib zag raws li tej xibhwb hais.

The Post of the State of the St

# Tej lus twv Zaj 4

1.	Tsuas muaj tib zag txujci tseemceeb xwb uas muaj sau rau hauv tagnrho 4 phau Txojmoo Zoo huv tibsi. Zaj ntawd yog zaj twg?
2.	Yexus ua zaj txujci no ze lub moos twg?
3.	Dej hiavtxwv Kalilais muaj dua ib lub npe tshiab hu li cas?
4.	Lub moos tseemceeb dua ntais hauv lub xeev Kalilais npe hu li cas?
5.	Tiam uas Yexus nyob 2 tug huabtais Xixas uas kav Palexatees tebchaws npe hu li cas?
6.	Zaj lus uas qhia hais txog kevcai Hla-Dhau thaum nyuamqhuav muaj txoj kevcai ntawd, zaj ntawd nyob qhovtwg hauv Vajtswv phau ntawv phau qub?
7.	Zaj lus uas qhia hais tias, cov pejxeem xav muab Yexus tsa ua vajntxwv, zaj ntawd nyob qhovtwg hauv Vajtswv phau ntawv?
	Vim li cas cov pejxeem tsis yuav tus ntawd ua vajntxwv kav lawv lawm?
	1.
	2
	Thaum cov pejxeem pom hais tias, Yexus tsis kam ua vajntxwv, lawv ua dabtsi?
3.	a. Yexus nug tus thwjtim twg hais tias, lawv yuav yuav mov qhovtwg?
	b. Tus thwjtim twg nrhiav tau mov thiab ntses?
	c. Tej mov thiab ntses yog leejtwg li?
	d. Muaj pestsawg lub mov ci?
	e. Muaj pestsawg tus ntses?  f. Tei uas seem muai pestsawg tawh?
	f. Tej uas seem muaj pestsawg tawb?



80.	1	Thaum Vajtswv tsim neeg los nyob hauv ntiajteb no, neeg tseem tsis tau ua txhaum nws thiaj nrog ib puas tsav yam uas Vajtswv tsim nyob ua ke sib haum. Tiamsis thaum neeg ua
		txhaum lawm - a. Tej av ua dabtsi? (Chivkeeb 3.17-18) Tuajtuajtuaj
		b. Neeg thiab ib puas tsav yam uas Vajtswv tsim nyob sibhaum lossis nyob tsis sibhaum lawm? Nyob
		c. Nyeem Chivkeeb 3.10. Thaum Adas hnov Vajtswy lub suab hu, Adas txavm

80. 2	Cov neeg hauv ntiajteb no puavleej paub ntshai yam ub yam no. Txawm yog tej vajntxwv zoo li Antipas los, lawv paub ntshai. Txawm yog tej neeg uas tsis muaj hwjchim dabtsi zoo li Petus los, lawv paub ntshai thiab. Helauj yog tus npluanuj thiab nws muaj hwjchim loj kawg nkaus. Txawm yog li ntawd los, nws paub ntshai. Koj cia li nyeem tej nqi nramqab no koj mam li sau hais tias, Helauj ntshai dabtsi?  Mathais 14.5. Nws ntshai
	Malakaus 6.20. Nws ntshai

80.	lawv haj yam ntshai heev dua nruabhnub. Vim li ntawd muaj neeg coj tej nlom kub nlom nyiaj thiab muaj txoj hlua xauv cajdab thaiv dab. Muaj qee leej ua li ntawd rau qhov law xav hais tias, lawv yuav tau hmoov. Muaj qee leej saib tes, saib hnubqub, ua khawvkoob lub li no. Cov neeg zoo li cas thiaj ntshai dab?
	a) tsuas muaj neeg tsis tseemceeb zoo li cov thwjtim xwb     b) tsuas muaj neeg siab phem zoo li Antipas xwb
	c) a. thiab b. puavleej yog
	d) a. thiab b. puavleej tsis yog
80.	4 Sawvdaws puavleej paub ntshai tiamsis nyias muaj nyias siab thaum lawv ntshai. Koj cia li xyuas daim duab 12 koj yuav pom hais tias, 4 leeg ntawd muaj 2 leeg xav khiav kom dim, muaj 2 leeg chim heev. Koj cia li sau hais tias, tus twg xav khiav kom dim, tus twg chim. Daim duab A Daim duab B Daim duab C Daim duab D
80. 5	Txawm yog Helauj Antipas yog vajntxwv los, Helauj pheej ntshai yam ub yam no. Helauj ntshai Yauhas nws thiaj chim heev rau Yauhas. Helauj zoo li tus txivneej hauv daim duab twg? Daim duab
	Thaum Petus tabtom tog zog hauv dej, Petus hu nrov nrov saib puas yuav muaj neeg pab nws kom dim. Nws zoo li tus txivneej hauv daim duab twg? Daim duab
30. 6	Nyeem Mathais 14.22-31. Thaum Petus ntshai nws xav ua dabtsi?
30. 7	Tus uas coj cov ntseeg yuav tsum paub qhia Txojmoo Zoo. Tsis yog li ntawd xwb, nws yuav tsum paub neeg lub siab thiab. Muaj qee tus thaum lawv ntshai, lawv xav khiav kom dim, muaj qee tus txawm cia li chim heev.
	Nyeem Yauhas 2.24-25. Leejtwg paub neeg lub siab txhij txhua?
	Vim li cas tus uas coj cov ntseeg yuav tsum kawm paub neeg lub siab? Koj cia li xyuas tej lus nramqab no koj mam li sau tus cim (/) no kom phim.  a) Tus uas coj cov ntseeg yuav tsum paub ib puas tsav yam heev dua cov pejxeem.  b) Cov tub ntxhais hluas niajhnub kawm tej zaj hais txog neeg lub siab, yog li ntawd tus coj yuav tsum paub teb tej uas lawv nug nws.  c) Vim zaj no yuav pab tus coj paub nws lub siab thiab paub lwm tus lub siab.  Yog tus coj paub zaj no tseeb, qhov ntawd tseemceeb dua nws kawm paub Vajtswv txojlus.  e) Vim Yexus paub neeg lub siab Yexus thiaj paub pab lawv.
	and pado neeg tao stao texus thiaj paud pad lawy.
I	Peb paub hais tias, tej neeg hauv ntiajteb no nyias muaj nyias siab tiag. Thaum twg neeg aug kev nyuajsiab lossis neeg ntshai lossis raug kev txomnyem li cas, nyias xay nyias thiab

nyias ua nyias thiab nyias pab nyias kom dim kev nyuajsiab thiab kev txomnyem ntawd. Nimno peb yuav kawm neeg lub siab saib cov neeg no ua dabtsi thaum lawv ua txhaum.

D.,	rau lwm tus ris
30. 9	Tus no ua txhaum tiamsis nws cia li pov qhov txhaum ntawd rau lwm tus ris. Thaum nws ua li ntawd nws tsis nyuajsiab lawm rau qhov nws suav hais tias, nws yeej tsis tau ua txhaum.
	Yog koj ua tib zoo xyuas cov neeg uas ncaws pob, koj yuav totaub zaj no tseeb. Cov neeg uas ua si muaj 2 tog. Tog A yog tog yeej, tog B yog tog swb. Tog B ntawd tus twg yuav lees hais tias, twb yog vim nws, nws tog thiaj swb?
	a) Tus uas tsis tshua txawj ncaws lees hais tias, twb yog vim nws, lawv thiaj swb b) Tus tsis tshua txawj ncaws hais tias, twb yog vim lub pob ntawd tsis zoo c) Tus tsis tshua txawj ncaws hais tias, twb yog vim lwm leej lwm tus tsis tshua txawj ncaws lawv thiaj swb
80.10	Tus uas tsis tshua txawj ncaws ntawd nws txawm cia li rau lwm tus rau qhov nws ntshai nyob tsam sawvdaws cem nws.
80.11	Cov menyuam yaus kuj ua ib yam nkaus li ntawd. Thaum lawv ua txhaum lawv ntshai nyob tsam niam thiab txiv rau txim rau lawv, lawv thiaj muab qhov txhaum ntawd
80.12	Koj puas nco zaj lus hauv <u>Mathais 7.3</u> uas peb twb kawm los lawm. Yog koj pom ib qho hmoov ntoo me me hauv koj tus phoojywg lub qhovmuag, tsimnyog koj ua tib zoo xyuas koj lub qhovmuag saib koj puas muaj hmoov ntoo hauv koj lub ib yam nkaus. Tej zaum koj yuav pom hais tias, koj twb ua txhaum heev dua koj tus phoojywg ua.
	Yog koj thuam hais tias, koj tus phoojywg tsis hlub luag, nyob tsam koj thuam li ntawd rau qhov koj tsis tshua hlub luag koj thiaj qhov txhaum ntawd rau koj tus phoojywg
80.13	Yog peb zais qhov uas peb tsis hlub luag rau nruabsiab, nyob tsam peb yuav cia li qhov txhaum ntawd rau lwm tus, peb yuav suav hais tias, peb tsis tau ua txhaum dabtsi.
80.14	Nyeem 2 Xamuyees 12.1-7. Tus xibhwb cev Vajtswv lus npe hu ua Nathas qhia ib zag lus pivtxwv rau vajntxwv Daviv hais txog ib tug neeg npluanuj uas mus nyiag tus uas txomnyem heev tib tug menyuam yaj. Thaum Daviv hnov zaj ntawd nws txawm chim heev rau tus npluanuj uas muaj siab phem li ntawd. Daviv yeej tsis xav txog qhov uas nws deev lwm tus txivneej tus pojniam thiab yuav tus pojniam ntawd los ua nws tus pojniam. Qhov uas Daviv ua li ntawd twb yog nws ua txhaum ib yam nkaus li tus npluanuj uas yog tus uas Nathas qhia ntawd.
	Deviv pov pvs lub tvim rau leeitwe ris? Tus

	0.	luag pojniam.	s tias, nws
2	Roynty	xias lub siab	
80	0.15 Nve	reem Pailug 22.13 (saib nqi no tom kawg)	
	a. 1	Vim li cas tus uas tubnkeeg tsis kam tawm hauv tsev mus ua haujlwm? Vin	
		Vii	m nws ntsha
	- L	Txawm yog nws lam hais li ntawd los, qhov tseemceeb yog li cas? Nws _ thiaj tsis mus	
	c. T	Tus no tsis kam lees hais tias, nws yog ib tug tubnkeeg nws thiaj rovsiab thiab hais txog lwm yam.	nws lub
80.	16 Nyee	em <u>CT 24.24-25</u> . Koj cia li sau tus cim (/) no rau tej lus uas yog qhovtse	
	a) _	Felis tsis khoom nloog xibhwb Povlauj tej lus qhia	eb -
	0) _	Felis tsis quayntsei tei lus uas Poylani ghia	
	c) _	Zaj uas Povlauj qhia hais tias, yav tomntej Vajtswv yuav rau txim ra ntawd ua rau Felis ntshai	au neeg, zaj
	d) _	Felis tsis totaub tej zaj uas Povlauj qhia	
	duoi n	nas rov ntxias nws lub siab nws yeej xav hais tias, nws hais lus tseeb, nws no uas nws dag xwb.  m 1 Yauhas 1.8. Tus no rov ntxias leejtwg? Nws rov ntxias	co tsis txog
80.1	8 Tus uas rau qho	as rov ntxias nws lub siab kom nws xav hais tias, nws tsis tau ua txhaum, tus ov nws tsis kam hais tias, nws yog tus uas u	ntawd dag a txhaum.
3. Ib	leeg ua r	rau ib leeg nyuajsiab	
80.19	Twb mu	nuaj li no thaum tus uas muaj hwjchim lossis muaj zog heev dua kuv, nws u	
	my daysta	iab. Piv ib yam li hais tias, ib tug tswv cem tus uas nws ntiav ua haujlwm. Tog ntawd rov mus tsev, nws txawm nrog nws tus pojniam sib cav.	haum tus
	a. Tus tus u	s twg yog tus uas tsim kom muaj kev nyuajsiab? Tus uas muaj cual uas nws ntiav ua haujlwm.	okav cem
	b. Tus i	uas ua zog ntawd txawm cem tus uas tsis muaj zog npaum li nws. Tus nt twg? Tus	awd yog
0.20	nyuajsiab	vneej ntawd yeej xav hais tias, nws tus pojniam ua txhaum, yog li ntawd ta n nws tus pojniam. tiamsis qhovtseeb, tus txiv ntawd nco tsis txog qhov ab vim nws tus tswv cem nws. Thaum ntawd nws tsis muaj cuabkav cem ws thiaj rov qab mus tsev thiab cem nws tus pojniam.	



Daim duab no qhia hais tias, vim li cas tagnrho tsevneeg ntawd nyuajsiab.

- 80.21 Nyeem <u>I Xamuvees 17.28</u>. Thaum tus tubrog loj loj siab siab npe hu ua Kaulias tuaj tua cov neeg Ixayees cov tubrog, sawvdaws puavleej ntshai Kaulias heev. Daviv tus tijlaug hlob npe hu ua Elias kuj ntshai heev thiab. Thaum ntawd Daviv tseem hluas. Daviv txib Daviv mus xyuas Daviv cov tijlaug thiab nqa ob peb yam mov mus rau lawv noj.
  - a. Thaum Daviv mus txog qhovchaw uas lawv nyob, Elias puas zoo siab pom nws?

b.	Elias chim vim leejtwg ua rau nws ntshai?	
•	Flias thiai chim ray leeituug?	

80.22 Peb yuav tsum nco ntsoov hais tias, yog tus uas muaj zog heev dua peb ua rau peb nyuajsiab, peb yuav cia li ua rau lwm tus uas tsis muaj \_\_\_\_\_\_ npaum li peb nyuajsiab. Ib yam li hais tias, tus tswv ua rau tus uas nws ntiav nyuajsiab, tus ntiav ntawd ua rau nws tus kwv lossis nws tus pojniam nyuajsiab, ib leeg dhau ib leeg thiaj nyuajsiab.

Yog koj pom hais tias, koj twb ua txhaum li ntawd los lawm, koj cia li lees lub txim ntawd rau Vajtswv thiab thov Vajtswv pab koj tsis txhob ua rau leejtwg nyuajsiab ib zaug ntxiv.

80.23	Tus uas xav khiav dim thaum nws raug kev nyuajsiab, tus ntawd txawm ua li nws yeej il txwm ua thaum nws tseem yog menyuam yaus.
	Koj cia li sau tus cim ( / ) no rau tej lus uas phim rau tus uas ua raws li hais pemtoj no.  a) nws ua txuj ua yam li nws muaj mob
	b) nws ua tib zoo xav txog tej uas ua rau nws nyuajsiab yog li cas tiag. c) nws ncaws ib yam dabtsi vim nws chim siab
	d) nws tsis kam nrog tus uas ua rau nws nyuajsiab sib tham
	e) nws nrhiav saib nws yuav ua li cas, tus uas ua rau nws nyuajsiab thiaj rov qab nrog nws sib raug zoo.
	f) nws quaj quaj
	g) nws qw nrov nrov
80.24	Nyeem I Vajntxwv 21.4. Cov neeg Ixayees ib tug vajntxwv npe hu ua Ahaj xav yuav ib tug neeg pluag npe hu ua Nanpaus lub vaj txiv hmab. Tiamsis Nanpaus tsis kam muag rau nws.
	a. Ahaj txawm ua dabtsi? Nws mus pw rau tim phabntsa.
	b. Qhov uas Ahaj ua li ntawd yog nws ua yamntxwv li tus
80.25	Muaj qee leej txawm yog lawv muaj tswvyim ua ib yam haujlwm los, lawv hais tias, lawv tsis muaj tswvyim ua rau qhov lawv yeej tsis xav ua txoj haujlwm ntawd. Cov ntseeg muaj qee leej hais tias, lawv tsis muaj tswvyim ua timkhawv qhia Yexus zaj, tiamsis qhov tseemceeb lawv ntshai nyob tsam muaj lwm tus thuam lawv.
	a. Nyeem Yelemis 1.6. Yelemis ua txuj ua yam li nws tsis muaj tswvyim rau qhov nws tsis xav qhia Vajtswv tej lus rau cov pejxeeem. Yelemis hais tias, Kuv tseem yog
	b. Nyeem <u>Khiav Dim 4.10</u> . Mauxes tsis kam mus cuag Falaus raws li Vajtswv hais, Mauxes thiaj hais tias, Kuv hais lus
80.26	Nyeem Hinplus 5.13-14.
	Cov ntseeg muaj qee leej ua yamntxwv li menyuam yaus rau qhov lawv tsis xav ua Vajtswv txoj haujlwm pab cov ntseeg. Vajtswv yeej xav kom nws cov menyuam pheej loj hlob heev zujzus, tiamsis ib txhia neeg tsis ua li ntawd, lawv tseem ua yamntxwv li cov uas tsis txawj hlob.
5. Lub	siab ua rau lub cev muaj mob
80.27	Piv ib yam li hais tias, hnub uas tus menyuam yuav sib tw ntawv, ua ciav nws txawm mob plab heev. Muaj qee zaus tus menyuam cia li ua txuj ua yam li nws mob plab, tiamsis muaj qee zaus nws mob plab tiag. Qhcv uas nws txhawj nyob tsam nws sib tw ntawv poob, qhov ntawd ua rau nws lub muaj mob.

4. Ua yamntxwy li menyuam yaus.

80.2	S Cov laus txawj mob li ntawd thiab. Thaum lawy nyuajsiab lossis ntshai lossis txhawj thaui
	ntawd lawv txawm cia li muaj mob. Peb pom hais tias, yog vim lub ua ra lub muaj mob.
80.29	Peb yuav tsum nco ntsoov hais tias, cov neeg uas muaj mob vim lawv nyuajsiab, lawv yee tsis tau xav txog hais tias, lawv tej kev nyuajsiab ua rau lawv muaj mob. Thiab txawm yo yus qhia rau lawv paub hais tias, vim li cas lawv muaj mob li ntawd los, lawv tswj tsis ta lawv lub siab kom tej mob cia li zoo hlo.
	Tus uas paub hais tias, nws yuav tsum sib tw ntawv, lossis mus cuag ib tug nom lossis ua il yam haujlwm uas nws tsis xav ua, tus ntawd nyuajsiab nws lub thiaj muaj mob
80.30	Tej zaum koj paub ib tug neeg uas pheej muaj mob, nws qaug zog, noj tsis taus mov, hawl pob, mem tes dhia heev, qhovmuag ua nraug zeeg, thiab nws pheej mob plab, kem plab l ub li no. Cov neeg no muaj qee leej yuav muaj mob tiag, tiamsis cov coob yog cov uas mua kev lawv lub cev thiaj muaj mob.
	Tus uas coj cov ntseeg yuav tsum paub pab cov neeg zoo li ntawd kom lawv kovyeej tej uas ua rau lawv ntshai lossis nyuajsiab. Yog tus coj cia li hais kom lawv tsis txhob ntshai lossis tsis txhob nyuajsiab, hais li ntawd tsis muaj nujnqis dabtsi, cov mob tseem yuav mob li qub xwb. Tus coj yuav tsum qhia kom cov neeg uas mob li ntawd paub cia siab rau tus Tswv Yexus nws thiaj pab tau lawv.
80.31	Nyeem Nkauj qhuas Vajtswv qhuas Vajtswv 32.3-4.  a. Yog dabtsi ua rau Daviv nyuajsiab? Nws tej kev  b. Nws lub cev txawm ua li cas?  c. Yog dabtsi ua rau Daviv lub cev muaj mob? Kev  d. Daviv puas muaj mob tiag?
80.32	Lub hauvpaus kev mob kev nkeeg ntawd yeej yog Daviv tej kev txhaum ua rau nws nyuajsiab. Muaj qee zaus cov ntseeg muaj mob vim lawv ua txhaum.  Nyeem Nkauj qhuas Vajtswv qhuas Vajtswv 32.5. Daviv ua li cas nws thiaj zoo mob?
	Nws
80.33	Yog tus twg muaj mob vim nws ua txhaum tus ntawd yuav tsum nws tej kev txhaum ntawd nws thiaj yuav zoo mob.
80.34	Nyeem Mathais 9.1-7. Muaj qee zaus neeg muaj mob vim lawv ua txhaum.  a. Yexus cia li kho tus txivneej tej mob zoo lossis Yexus xub hais txog tus ntawd kev txhaum mam li kho nws tej mob? Yexus xub hais txog  b. Thaum Yexus zam txim rau tus tuag tes tuag taw, tus ntawd txawm ua li cas? Nws

	e. Peb tsis paub tseeb tiamsis tej zaum tus txivneej ntawd muaj mob vim nws ua txhaum. Yexus yeej paub nws lub siab Yexus thiaj xub pab nws kom nws dim nws lub txim nws tej thiaj zoo hlo.
80.35	
	peb pab tej neeg uas nyuajsiab peb yuav xav yuamkev.  a. Muaj qee zaus peb pom hais tias, lwm tus ua ib yam txhaum uas peb tsis tau ua dua. Yog li ntawd peb tsis tau muab kev txhaum pov rau
	b. Muaj qee zaus thaum tus txiv rov los tsev nws pom hais tias, nws cov menyuam sib cav sib ceg. Tus txiv yuav tsum cem lawv, tiamsis nws tsis ua li ntawd vim muaj neeg xub cem nws, peb thiaj hais tsis tau hais tias, ib leeg ua rau ib leeg siab.
	c. Muaj qee zaus tus ntseeg yuamkev ua txhaum. Thaum nws qhia hais tias, vim li cas nws ua txhaum li ntawd, nws yeej qhia tseeb xwb, yog li ntawd peb hais tsis tau hais tias, nws rov nws lub siab.
	d. Muaj qee zaus ib tug ntseeg tsis pom zoo tuav ib yam haujlwm hauv pawg ntseeg, tsis yog vim nws ua yamntxwv li tus, tiamsis vim nws cia siab hais tias, tsis tau txog lub sijhawm uas Vajtswv kom nws ua txoj haujlwm ntawd.
	e. Muaj qee leej muaj mob tsis yog vim lawv nyuajsiab lossis ntshai lossis vim lawv ua txhaum, peb thiaj hu tsis tau hais tias, lub ua rau lub muaj mob.
80.36	Peb rov qab xyuas tus uas nyuajsiab rau qhov nws ntshai. Nyeem <u>Mathais 14.22-33</u> . Yexus cia siab ntsoov rau Vajtswv, Yexus thiaj tsis ntshai cuadaj cuadub.  a. Tus twg tog zog rau hauv dej?
	b. Tus twg taug kev saum nplaim dej?
80.37	a. Vim li cas Petus tog zog rau hauv dej? (Mathais 14.31) Vim nws kev
	b. Thaum Petus thov Yexus pab nws, Yexus ua dabtsi? Yexus pab nws kom
	c. Vim li cas tsis tsimnyog Vajtswv cov menyuam yuav ntshai? (Yaxayas 41.10) Vajtswv peb nyob.
80.38	Koj cia li nyeem tej nqi nramqab no koj mam li sau tus cim (✓) no rau tej nqi uas qhia hais tias, muaj neeg cia siab rau Vajtswv.
	a) Nkauj qhuas Vajtswv qhuas Vajtswv 23.4
	b) Nkauj qhuas Vajtswv qhuas Vajtswv 27.1
	c) Nkauj qhuas Vajtswv qhuas Vajtswv 31.31 d) Nkauj qhuas Vajtswv qhuas Vajtswv 34.4
	a) Induj qiluas Yajiswi qiluas Yajiswi 34.4
	Yog li ntawd peb thiaj paub hais tias, thaum twg tus ntseeg ntshai tsimnyog nws ua li Petus

	Peb txhua leej muaj ntsis zoo li Petus thaum Petus yuav tog zog hauv dej. Thaum twg peb			
	ntshai lossis nyuajsiab rau peb tej kev noj kev nyob, Yexus yuav tuav peb tes ib yam nkaus			
	li Yexus tuav Petus tes. Yog li ntawd peb yuav tsum muab siab rau Yexus heev			
	zujzus peb thiaj yuav tsis nyuajsiab rau tej uas yuav muaj los yav tomntej.			

80.40 Nyeem 1 Yauhas 4.18. Peb yuav tsum pab cov neeg uas pheej ntshai yam ub yam no raws li peb nyuamqhuav kawm los lawm. Tsis yog li ntawd xwb, peb yuav tsum nrhiav lub hauvpaus kev ntshai ntawd saib yog li cas tiag.

Peb ua tau dabtsi pab tej neeg uas pheej ntshai? Peb yuav tsum \_\_\_\_\_ lawv. Nyaj tej uas peb nyuamqhuav kawm hauv Zaj 5 no yuav pab peb paub peb lub siab thiab lwm tus lub siab. Yog li ntawd -

- Koj ua tib zoo rov qab xyuas tej uas ua rau neeg ntshai thiab neeg ua li cas thaum lawv ntshai. Koj cia li xyuas 5 qho uas qhia neeg lub siab saib thaum koj raug kev nyuajsiab koj puas tau muaj ib lub siab zoo li ntawd. Yog muaj lawm koj cia li thov Vajtswv zam txim rau koj thiab pab koj kom koj haj yam muab siab rau ntseeg heev ntxiv.
- Koj cia li thov Vajtswv pab koj kom koj ua tau siabntev rau lwm leej, lwm tus thaum lawv ntshai thiab nyuajsiab. Koj yuav tsum nco ntsoov hais tias, lub hauvpaus kev nyuajsiab ntxhov plawv hauv tej tsev los yog, hauv pawg ntseeg los yog, yeej yog vim neeg ntshai thiab tsis cia siab rau Vajtswv.

Pajlug 22.13 "Tus tubnkeeg cia li nyob hauv tsev nws tsis kam mus nraum zoov, nws ntshai nyob tsam tsov yuav tom nws."

### Tej lus twv Zaj 5

1.	Raws li ib txwm thaum neeg ntshai lawv ua dabtsi?  a. Thaum Petus yuav tog zog rau hauv dej hiavtxwv?		
		Yauhas qhia Helauj Antipas tej kev txhaum rau Antipas?	
2.	Koj cia li x 3 nqi kom	yuas tej lus nramqab no koj mam li sau "Petus" rau 2 nqi thiab sau "Antipas" rau phim rau Petus lub siab thiab phim rau Antipas lub siab thaum nkawv ntshai.	
	1)	pov rau lwm tus ris	
	2)	rov ntxias lub siab	
	3)	ib leeg ua rau ib leeg nyuajsiab	
	4)	ua yamntxwv li menyuam yaus	
	5)	lub siab ua rau lub cev muaj mob	
3.	Thaum two	neeg muaj lub siab zoo li uas hais pemtoj no, lub hauvpaus yog li cas? Tus	
4.	Vim li cas	tus ntseeg pheej ntshai? Vim nws	
5.	Tus ntseeg	yuav tsum ua dabtsi nws thiaj yuav kovyeej kev ntshai?	
6.	Thaum Pet	us ntshai vim nws tabtom tog zog rau hauv dej hiavtxwv Petus ua dabtsi?	
7.	Koj cia li sa lub siab zoo	au ob peb los lus qhia hais tias, tej lus nramqab no hais txog cov neeg uas muaj o li cas.	
	a. Pov rau	lwm tus ris?	
	b. Rov nt	ias lub siab?	
	c. Ib leeg	ua rau ib leeg nyuajsiab?	
	d. Ua yam	ntxwv li menyuam yaus?	
	e. Lub sia	b ua rau lub cev muaj mob?	

### Zaj 6 Vajtswy txojlus thiab neeg Tej kevcai

Cov Falixais suav hais tias, neeg tej kevcai tseemceeb dua Vajtswv txojlus lawv thiaj qhia neeg tej kevcai heev dua qhia Vajtswv txojlus. Hnub no peb yuav kawm 3 txoj kevcai uas tseemceeb, tiamsis peb yuav tsum paub siv 3 txog ntawd peb thiaj tsis yuamkev li cov Falixais.

#### Yexus tawm hauv lub tiajnrag Khenexales

81. 1	Muaj zaj xwm no thaum Yexus tawm hauv lub xeev Kalilais zaum 2. Peb yuav xub rov qab xyuas tej uas peb twb kawm los lawm mam li kawm tej uas Yexus ua thaum nws tawm hauv lub xeev Kalilais zaum 2. Koj cia li siv Vajtswv phau ntawv thiab daim duab qhia tebchaws (2) koj mam li sau lus ntxiv rau tej lus nramqab no.		
	Thawj thawj zaug uas Yexus tawm hauv lub xeev Kalilais mus lwm qhov, nws tawm vim nws hnov hais tias, Antipas tua povtseg. Zaj ntawd nyob hauv Mathais Yexus tawm hauv lub moos mus tim lub moos		
	Npexayadas uas nyob hauv lub xeev Yexus mus tom ib qhochaw uas tsis tshua muaj neeg thiab nws pub mov rau leej noj. Zaj ntawd nyob hauv phau Mathais thiab phau Yauhas 6.1-14.		
	Thaum Yexus rov qab hla dej hiavtxwv Kalilais Yexus mus kotaw saum nplaim dej. Yexus thiab Yexus cov thwjtim rov qab los txog hauv lub moos Kalena-us, Yexus qhuabqhia hauv lub tsev sablaj hais txog cov mov uas cawm neeg txojsia.		
	Tomqab ntawd Yexus taug kev hauv lub tiajnrag Khenexales. Thaum ntawd cov Falixais tawmtsam Yexus. Hnub no peb yuav kawm zaj ntawd saib yog vim li cas lawv tawmtsam Yexus.		
81. 2	Nyeem Mathais 14.34 txog Mathais 15.6. Cov Falixais thiab cov Xadukais yog cov neeg uas muaj lub siab zoo li cas. Peb pom hais tias, lawv qhia Vajtswv phau ntawv yuamkev. Cov neeg twg - a. Rho tej lus uas nyob hauv Vajtswv phau ntawv? Cov		
	b. Qhia neeg tej kevcai ntxiv rau Vajtswv txojlus? Cov		
81. 3	Mathais 15.1-2. Cov Falixais thuam Yexus cov thujtim tsis yog vim lawv tsis coj raws li Vajtswv txojlus hais tiamsis vim lawv tsis coj raws li tej uas cov neeg Yudais tej pojkoob yawmtxwv coj puag thaum ub los lawm.		
81. 4	Cov Falixais cia siab rau Vajtswv txojlus, tiamsis lawv qhia neeg tej kevcai thiab. Cov Falixais tej kevcai lub hauvpaus yog li cas?  a) lawv tsuas qhia neeg tej kevcai xwb  b) lawv tsuas qhia Vajtswv txojlus xwb		
	o) iawv isuas qnia vajiswv ixojius xwo		

	c) lawv qhia Vajtswv txojlus thiab neeg tej kevcai huv tibsi.
81. 5	Neeg tej kevcai yeej yog tej kevcai uas txheej neeg thaum ub qhia ib tiam dhau ib tiam. Sawvdaws suav hais tias, tej kevcai ntawd puavleej tseemceeb heev neeg txawm majmam totaub hais tias, sawvdaws yuav tsum coj raws li, ib yam nkaus li coj raws li Vajtswv tej lus qhuabqhia.
	Koj cia li xyuas tej lus nramqab no koj mam li sau tus cim (🗸) no kom phim tej uas cov Falixais qhia.
	a) tej zaj hais txog yav tomntej
	b) tej zaj uas hais txog Vajtswv
	c) tej zaj uas hais txog neeg lub siab
	d) tej zaj uas hais txog pojkoob yawmtxwv tej kevcai.
81. 6	Cov Falixais yeej muab neeg tej kevcai ntxiv rau Vajtswv txojlus. Koj cia li sau "neeg" rau tej lus uas phim rau neeg tej kevcai. Thiab sau "Vajtswv" rau tej lus uas phim rau Vajtswv txojlus.
	a) Yog Vajtswy li
	b) Yog neeg li
*	c) Yog tej uas Vajtswy hais
	d) Yog tej uas neeg hais
81. 7	Koj cia li sau tus cim (/) no rau tej lus uas yog.
	a) neeg tej kevcai tseemceeb dua Vajtswv txojlus
	b) Vajtswv txojlus tseemceeb dua neeg tej kevcai
	c) Vajtswv txojlus thiab neeg tej kevcai puavleej tseemceeb ib yam nkaus.
81. 8	Vim li cas Vajtswv txojlus tseemceeb dua neeg tej kevcai? Twb yog vim Vajtswv qhia nws
	tej lus rau peb, tiamsis neeg tej kevcai tsuas yog tej uas qhia rau peb xwb.
81. 9	Nyeem <u>Mathais 15.3</u> . Yexus tsis teb tej uas cov Falixais nug nws. Yexus cia li rov nug lawv saib lawv yuav teb li cas.
	<ul> <li>a. Yexus hais tias, cov Falixais tsis ua raws li Vajtswv tej lus vim lawv cia siab rau</li> <li>tej kevcai heev dua.</li> </ul>
	b. Peb thiaj paub hais tias, cov Falixais suav hais tias, neeg tej kevcai tseemceeb dua Vajtswv
81.10	Nyeem Mathais 15.2. Cov Falaixais suav hais tias, raws li neeg tej kevcai, sawvdaws yuav tsum ua dabtsi mam li noj mov?
81.11	Niajhnub nimno peb paub hais tias, tsimnyog peb xub ntxuav tes mam li noj mov peb thiaj tsis muaj kab mob lo rau tej mov. Tiamsis qhov uas cov Falixais kom sawvdaws xub ntxuav

tes mam li noj mov twb yog vim neeg tej kevcai qhia li ntawd, tsis yog vim lawv xav txog

tej kab mob.

	Vim li cas cov Falixais qhia yuamkev?
	a) lawv suav hais tias, Vajtswv txojlus tseemceeb dua neeg tej kevcai
	b) lawy suay hais tias, neeg tej keycai tseemceeb dua Vajtswy txojlus
	c) lawv suav hais tias, Vajtswv txojlus thiab neeg tej kevcai puavleej tseemceeb ib
	yam nkaus.
1 12	Nyeem Mathais 15.3-6. Yexus hais txog ib zag uas cov Falixais qhia yuamkev.
11.12	a. Vajtswy txojlus kom peb ua li cas? (nqi 4) peb pcb
	b. Leejtwg qhia kom peb ua li ntawd?
1 13	Nyeem Mathais 15.5-6.
1.15	a. Cov neeg twg qhia lwm txoj kevcai uas txawv li Vajtswv txojlus qhia?
	Cov
	b. Txoj kevcai ntawd puas pub neeg pab niam thiab txiv?
	U. Taoj keredi ildira pad pad ilos pie ilais
1 14	Cov Falixais qhia hais tias, yog yus muab ib yam dabtsi pub rau Vajtswv lawm, tomqab
1.14	ntawd yus siv yam ntawd ua swm yam tsis tau kiag li. Ib yam li hais tias, yog yus cog lus
	ntawd yus siv yam ntawd ua iwm yam isis tau kiag ii. Io yam ii mais das, yog yas oog tas
	tseg hais tias, yus yuav muab nyiajtxiag pub rau Vajtswv, txawm yog yus niam thiab txiv
	txomnyem heev npaum li cas los, yus muab tsis tau cov nyiajtxiag ntawd los pab nkawv.
	Cov Falixais qhia li ntawd twb yog lawv ua rau neeg ua txhaum Vajtswv txojlus, rau qhov
	Vajtswy txojlus yeej qhia kom neeg hwm niam thiab txiv.
	and the property of the service of t
	Txoj kevcai uas cov Falixais qhia ntawd puas raws li Vajtswv txojlus qhia?
31.15	Neeg txoj kevcai no thiab Vajtswv txojlus yeej
	brauer Cov Folivois tei lus ghia veei raws li fxoi
	twg?
	twg?  a) Vajtswv txojlus
	b) Neeg txoj kevcai
	o) — Neeg thoj keveal
	Daim duab 14.
01.16	Nyeem Mathais 3-6 dua ib zaug ntxiv. Yexus puas
81.10	Nyeem Machais 3-0 dua to Zaug licht. Tokus puss
	pom zoo cov Falixais qhia raws li neeg txoj kevcai,
	lawv tsis qhia raws li Vajtswv txojlus.
	The state of the s
	The Control of the State of the
81.17	Thaum twg peb pom hais tias, tej kevcai uas peb
	haivneeg yeej io txwm coj txawv li Vajtswv tej lus qhia, peb yuav tsum coj txoj twg?
	a) Vajtswv tej lus qhia
	b) Neeg tej kevcai

81.	18 Thaum Vajtswo	twg neeg txoj kevcai qhia txawv li Vajtswv txojlus qhia peb yuav tsum coj raws txojlus. Peb coj li no rau qhov -
	a)	Vajtswv yog tus uas qhia nws tej lus rau peb
	b)	Vajtswv yog tus uas qhia neeg tej kevcai rau peb
	c)	Vajtswv txojius thiab neeg tej kevcai tseemceeb ib yam nkaus.
81	Vajtswv	naj ib txog kevcai uas neeg qhia tsis txawv li tej lus qhia, yog li ntawd peb coj tau. Neeg tej as tsis txawv li Vajtswv tej lus qhia peb puas coj
		Daim Duab 15.
81.2	0 Yog li na muaj 2 fe	awd, peb yuav tsum nco ntsoov hais tias, zaj no
	Feem A.	Yog neeg tej kevcai qhia txawv li Vajtswv tej lus qhia, peb yuav tsum coj raws li
	Feem B.	Yog neeg tej kevcai qhia ib yam nkaus li Vajtswv tej lus qhia, tsis txawv qhovtwg, peb coj raws li tej kevcai ntawd los tau, tsis txhaum.
81.21	tus ntoo k	kojlus qhia kom cov ntseeg noj Yexus rooj mov nco ntsoov Yexus kev tuag saum haublig. Txij thaum Yexus nrog cov thwjtim noj hmo txog niajhnub nimno cov avleej ua raws li Yexus qhia tseg.
	Qhov uas lossis Fee	cov ntseeg coj txoj kevcai noj Yexus rooj mov, qhov ntawd yeej raws li Feem A m B uas hais pemtoj no? Feem
81.22	Yog li nta	wd puas tsimnyog cov ntseeg noj Yexus rooj mov?
81.23	tib tug nyo	kevcai qhia hais tias, Maivliag uas yog Yexus niam yog tus uas coj neeg mus cuag Tiamsis Vajtswv txojlus qhia hais tias, "Yeej muaj tib tug Vajtswv xwb, thiab muaj ob nruabnrab ua kom neeg thiab Vajtswv sib cuag tau. Tus ntawd yog Yexus uas los yug ua neeg". 1 Timautes 2.5.
	leejtwg yud	us hais tias, "Kuv yog txojkev, kuv yog qhovtseeb thiab yog txojsia. Tsis muaj rv mus cuag tau Leejtxiv tsuas yog los ntawm kuv mus xwb thiaj tau". Yauhas s no qhia raws li Feem A lossis Feem B? Feem
81.24		rd qhovtseeb yog -
	a)	Maivliag yog tus uas coj peb mus cuag Vajtswv
	b)	Maivliag thiab Yexus puavleej coj peb mus cuag Vajtswy

	c)	Tsuas yog Yexus tib leeg xwb thiaj coj tau peb mus cuag Vajtswv.
81.25	ntseeg that	rov qab xyuas txoj kevcai noj Yexus rooj mov dua ib zaug ntxiv. Muaj qee pawg um cov ntseeg noj Yexus rooj mov lawv xub txhos caug hauv pemteb mam li noj. kojlus yeej tsis tau qhia hais tias, peb yuav tsum txhos caug mam li noj Yexus rooj li ntawd qhov uas cov ntseeg ua li ntawd, qhov ntawd raws li Feem A lossis Feem
81.26	li cas?	cov ntseeg uas koom tej pawg ntseeg uas txhos caug ntawd, lawv yuav tsum ua
	a)	tsis txhob noj Yexus rooj mov lawv yuav tsum sawv ntsug lossis zaum noj, lawv thiaj tsis coj raws li neeg tej kevcai.
		lawv cia li txhos caug noj raws li pawg ntseeg uas lawv koom muaj txoj kevcai ua.
81.27	Koj cia li	rov qab sau tej lus uas peb yuav tsum nco ntsoov.
	Feem A.	Yog neeg tej kevcai qhia txawv li Vajtswv tej lus qhia, peb yuav tsum coj raws li
	Feem B.	Yog neeg tej kevcai qhia ib yam nkaus li Vajtswv tej lus qhia, tsis txawv qhovtwg, peb coj raws li tej kevcai ntawd los tau tsis txhaum.
81.28	Cov Falix tej yuamkev	tais muab neeg tej kevcai los ntxiv rau Vajtswv txoj kevcai. Cov Xadukais lus uas nyob hauv Vajtswv phau ntawv tawm. 2 pab neeg ntawd puavleej qhia
81.29	Cov Xadukais ua li ntawd rau qhov lawv coj lawv txoj kevcai raws li neeg lub tswvyim heev dua raws li Vajtswv tej lus qhia. Lawv suav hais tias, muaj qee zaus neeg lub tswvyim tseemceeb dua Vajtswv txojlus. Thaum twg lawv suav li ntawd twb yog -  a) lawv rho qee qhov hauv Vajtswv phau ntawv tawm  b) lawv rho neeg tej tswvyim qee qhov	
81.30	Neeg lub tswvyim yog tej uas neeg totaub thaum luag hais txog Vajtswv txoj kevcai. Law totaub raws li -	
	Lawv kev noj kev nyob hauv ntiajteb no	
	Lawv lub siab xav     Tej uas lawv kawm paub	
	Xadukais	zaus tej uas neeg totaub yeej yog, muaj qee zaus tsis yog. Thaum peb hais tias, co s qhia raws li neeg lub tswvyim, lub ntsiab yog li no - lawy tsuas qhia tej lus tseeb xwb

0)	lawy quia raws ii lawy lub siab xay
c)	lawv qhia raws li lawv pojkoob yawmtxwv lub siab xav
81.31 Koj cia a. Tej	li sau "neeg lub tswvyim" lossis sau "neeg tej kevcai" kom phim 2 nqis nramqab na uas yav nramntej neeg xav.
b. Tej	uas niajhnub nimno neeg xav?
kom phi hais txo	ib nimno muaj neeg coob heev coj Vajtswv txoj kevcai raws li neeg lub tswvyim oj cia li sau "neeg" kom phim tej nqi uas hais txog neeg txoj kevcai. Sau 'tswvyim m tej nqi uas hais txog neeg lub tswvyim. Thiab sau "Vajtswv" kom phim tej nqi uas g Vajtswv txojlus.
a)	tej lus uas Vajtswv qhia tseg
0)	tej uas niajhnub nimno neeg xav
ر)	yav nramntej muaj qee leej qhia raws li lawv xav
u)	yog cov ntsèeg thaum ub yeej totaub li ntawd, tsimnyog peb ua raws
1)	peb tsis kam ntseeg rau qhov tsis muaj neeg coob ntseeg li ntawd Vajtswv txojlus qhia li ntawd tiag
g)	cov neeg txawjntse hais li ntawd peb thiaj cia siab
h)	peb pawg ntseeg yeej ib txwm ua, yog li ntawd peb yuav ua thiab
b. Vim l	txoj kevcai, neeg lub tswvyim thiab Vajtswv txojlus, 3 zaj no zaj twg tseemceeb tais? yog tus uas pub rau peb (adukais suav hais tias, zaj twg tseemceeb dua ntais?
	rov qab xyuas tej uas peb kawm los lawm.
Feem A.	Yog neeg tej kevcai qhia txawv li Vajtswv tej lus qhia, peb yuav tsum coj raws li
Feem B.	Yog neeg tej kevcai qhia ib yam nkaus li Vajtswv tej lus qhia tsis txawv qhovtwg, peb coj tau raws li tej kevcai ntawd.
1.35 Ib yam nka	aus li ntawd -
	eg lub tswvyim txawv li Vajtswv tej lus qhia peb yuav tsum coj raws li
b. Yog ne peb coj	eg lub tswvyim qhia ib yam nkaus li Vajtswv tej lus qhia, tsis txawv qhovtwg, raws li ntawd los tau tsis txhaum.
1.36 Nyeem <u>CT.</u> tawm? Nee	23.8. Cov Xadukais tsis ntseeg zaj twg lawv thiaj rho lus hauv Vajtswv txojlus

81.37	Cov Xadukais tsis ntseeg rau qhov neeg lub tswvyim xav tsis txog zaj ntawd. Vajtswv txojius qhia hais txog tej neeg uas sawv hauv qhovtuag tiamsis cov Xadukais hais tias, neeg sawv tsis tau hauv qhovtuag. Yog li ntawd peb yuav cia siab rau leejtwg tej lus? tej lus.
01 20	Thaum twg tej uas neeg lub tswvyim qhia thiab tej uas Vajtswv txojlus qhia puavleej zoo ib
01.30	yam nkaus, tsis txawv qhovtwg peb coj raws li los tau tsis
	txhaum.
	Daim Duab 16. Vajtshv.
81.39	Zaj uas hais txog Vajtswv txojlus thiab neeg lub tswvyim muaj 2 feem.
	Feem A. Yog neeg lub tswvyim txawv li Vajtswv tej lus qhia, peb yuav tsum coj raws li tej lus qhia.
	Feem B. Yog neeg lub tswvyim qhia ib yam nkaus li Vajtswv tej lus qhia tsis txawv qhovtwg, peb coj raws lintawd los tau tsis txhaum.
81.40	Muaj neeg coob leej hais tias, Thaum kuv pom tej xyoob ntoo thiab txhua yam tsav uas zoo nkauj kawg li hauv ntiajteb no, kuv xav hais tias, nyaj muaj ib tug tsim tej no tiag. Vajtswv txojlus yeej qhia hais tias, Vajtswv yog tus uas tsim tej no. Yog li ntawd zaj no phim rau Feem A lossis Feem B pemtoj no? Feem
81.41	Peb thiaj paub hais tias,
a Mine	a) tsis muaj leejtwg tsim
	b) muaj ntau leej tsim
	c) tsuas muaj tib tug tsim xwb
81.42	Muaj qee leej suav hais tias, lawv lub tswvyim tseemceeb dua Vajtswv txojlus. Lawv hais tias, Kuv tsis tau pom dua leejtwg ua ib yam txujci tseemceeb ib zaug li. Yog li ntawd yog kuv lub qhovmuag tsis pom kiag kuv yeej tsis ntseeg hais tias,luag ua tau tej txujci tseemceeb. Tiamsis peb paub hais tias, Vajtswv txojlus hais txog tej txujci tseemceeb, thial niajhnub nimno tseem muaj thiab.
	Zaj no phim rau Feem A lossis Feem B pemtoj no? Feem
81.43	Peb thiaj paub hais tias,
	a) muaj tus ua tau tej txujci tseemceeb
	b) tsis muai tus twg ua tau tei txujci tseemceeb
	c) tsuas yog neeg ua npausuav, lawv thiaj pom tej txujci tseemceeb xwb

81.44	Muaj tej xibhwb cuav hais tias, yeej tsis muaj li uas cov ntseeg qhia hais tias, $3 \log k$ oom xeeb ua ib tug Vajtswv. Tej xibhwb cuav ntawd thuam hais tias, $1 + 1 + 1$ suav tsis tau hais tias, $1$ . Yuav tsum yog $3$ xwb.
	Peb paub hais tias, Vajtswv txojlus yeej qhia tseeb tseeb hais tias, muaj 3 leeg tiag, tiamsis 3 leeg ntawd koomxeeb ua ib tug Vajtswv. Yog li ntawd zaj no phim rau Feem A lossis Feem B pemtoj no? Feem
	Peb thiaj paub hais tias,  a) yeej muaj 3 leeg koomxeeb ua tib tug Vajtswv  b) muaj 3 tug Vajtswv uas ua ib txog haujlwm  c) tsuas muaj tib tug Vajtswv. Yog li ntawd Yexus tsis yog Vajtswv, thiab tus  Ntsujplig tsis yog Vajtswv.
I	Pab neeg twg qhia tsis tseeb hais tias, yog muaj 3 leeg koomxeeb ua tib tug Vajtswv yeej muaj tsis tau rau qhov neeg tsis tau pom dua tsis tau paub dua li no ib zaug li? Pab neeg
81.47 2	aj uas peb kawm hnub no yog li no -
F	eem A. Yog neeg tej kevcai lossis neeg lub tswvyim txawv li Vajtswv tej lus qhia, peb yuav tsum coj raws li
F	eem B. Yog neeg tej kevcai lossis neeg lub tswvyim qhia ib yam nkaus li Vajtswv tej lus qhia, tsis txawv qhovtwg, peb coj raws li lossis ntawd los tau tsis txhaum.
i exus zai	kawm Mathais 16.1-4 uas hais txog thaum cov Falixais thiab cov Xadukais tawmtsam am 2. Twb yog vim lawv tawmtsam Yexus, Yexus thiaj tawm hauv lub xeev Kalilais mus thaum ntawd yog zaum 3 uas Yexus tawm mus.
	Nyias kawm nyias (tsis muaj lus teb)
(yuas Va	itswv txojlus saib hais li cas
Coj cia li x o.	ub nyeem Mathais 16.1-4 ua ntej koj mam li sau tej uas Vajtswy txojlus hais rau nramqab
1. Co	tswv txojlus saib txhais li cas v Falixais qhia Vajtswv txojlus li cas? v Falixais puas nyiam cov nomtswv Loo?
3. Con	Xadukais puas nrog cov pejxeem sib raug zoo?

	Cov Addukais coj taws ii neeg
5.	Cov Falixais thiab cov Xadukais puas qhia Vajtswv txojlus ib yam nkaus lossis txawv?
6	Cov Falixais thiab Cov Xadukais puas sib raug zoo?
7.	Raws li koj xav. vim li cas 2 pab ntawd tsis sib raug zoo?
Xvuas	: Vajtswy txojlus saib Vajtswy kom peb ua dabtsi
ke rau	aub hais tias, 2 pab ntawd tsis sib raug zoo, tiamsis Mathais 16.1 qhia hais tias, lawv tuaj ua qhov cov neeg ntawd, tsis hais cov Falixais los yog, cov Xadukais los yog, 2 pab puavleej xav sam Yexus.
muai t	li ib txwm tej neeg uas sib ntxub lawv zoo siab tuaj ua ke ua phem. Tiamsis muaj qee zaus ej zaj xwm uas rub neeg los ua ke lawv thiaj sib pab thiab sib hlub. Koj cia li sau ob peb los ia tej uas koj xav hais tias, yog tej uas rub cov ntseeg los ua ke sib raug zoo thiab sib hlub.
	S li cas Yexus hais tias, cov Falixais thiab cov Xadukais txawj saib dabtsi?
2	Lawv tsis txawj saib dabtsi?
	Yaunas zaj yog dabtsi? (Mathais 12.38-41)
Vaitsv	w kom peb ua dabtsi?
Ko	j kawm tej nqi tag Vajtswv kom koj ua dabtsi?
Hais li	cas?
Ny	reem Mathais 16.5-12 koj mam li sau hais tias, Vajtswy txojlus hais li cas
Kawu	ntxiv (2)
Txhais	i li cas
1.	Yexus cov thwjtim taug kev hov deb txij thaum muaj tej xwm hauv 16.1-4 mus txog 16.5- 12?
2.	Cov thwjtim tsis nco qab nqa dabtsi?
	Yexus hais txog cov Falixais thiab cov Xadukais tej poov, tiamsis cov thwjtim totaub lub ntsiab yuamkev li cas?
4.	Thaum Yexus hais txog tei poov ntawd Yexus piv txog dabtsi?
5.	Cov neeg Yudais yeej suav hais tias, cov poov yog yam uas piv txog kev phem. Yog yus muab mentsis poov xyaw cov mov, cov mov ntawd yuav su tagnrho. Ib yam nkaus li ntawd, qhov txhaum me me txawj ua rau neeg.lub neej phem tagnrho huv tibsi. Peb thiaj piv tau hais tias, cov Falixais tej lus qhia zoo li cas?

	Cov Xadukais tej lus qhia zoo li cas?
	swv kom peb ua dabtsi um peb qhia Vajtswv txojlus, peb tej lus qhia zoo li cas? Tsimnyog peb tej lus qhia yuav zo s?
Tej	lus twv Zaj 6
1.	Tej uas neeg xav txog Vajtswv zaj lawv tau qhovtwg?
	a
	b
2.	3 nqi pemtoj -
	Cov Falixais siv nqi twg ua lub hauvpaus tej uas lawv qhia?
	b. Vim li ntawd lawv thiaj qhia Vajtswv txojlus li cas?
3.	3 nqi pemtoj -
	a. Cov Xadukais siv nqi twg ua lub hauvpaus tej uas lawv qhia?
	b. Vim li ntawd lawv thiaj qhia Vajtswv txojlus li cas?
4.	Koj cia li sau tej uas peb kawm los lawm hais txog neeg tej kevcai, neeg lub tswvyim thiab Vajtswv txojlus.
	A. Yog neeg tej kevcai thiab neeg lub tswvyim txawv li Vajtswv tej lus qhia, peb yuav tsum coj raws li
	B. Yog neeg tej kevcai thiab neeg lub tswvyim qhia ib yam nkaus li Vajtswv tej lus qhia, tsis txawv qhovtwg, peb coj raws li thiab ntawd los tau tsis txhaum.

#### Feem C

Thaum koj kawm tag Feem C, koj yuav paub tej uas sau nramqab no.

- Koj yuav paub kawm tej zaj hauv phau Chivkeeb uas hais txog neeg. Thiab paub qhia rau lwm tus paub hais tias, neeg tus yamntxwv zoo li Vajtswv tus.
- 2. Koj yuav paub qhia 5 qho uas neeg txawj ua rau qhov neeg muaj tus yamntxwv zoo li Vajtswv. Thiab koj yuav paub sib tham txog tej haujlwm uas Vajtswv tso rau neeg tuav.
- 3. Koj yuav paub qhia kev txhaum lub hauvpaus thiab paub hais tias, Vajtswv txojlus hais li cas txog kev txhaum lub ntsiab. Koj yuav paub sib tham txog qhov uas kev txhaum ua rau neeg tus yamntxwv tsis zoo li Vajtswv tus lawm.
- 4. Koj yuav paub 4 yam kev txhaum uas neeg niajhnub ua. Thiab paub muab Vajtswv phau ntawv los qhia kom neeg paub tso kev txhaum tseg.

### Zaj 7 Neeg muaj Vajtswv tus yamntxwv

82. 1 Nyeem Mathais 15.1-20. Koj cia li sau tej nqi nramqab no kom phim, thiab ua tib zoo xyuas Yexus tej lus qhia saib lub ntsiab hais txog dabtsi.

	Cov Falixais tej lus nug	Mathais 15	
	Yexus teb -	. The later group of the PER The group of the same of the same	
	1. Cov Falixais	Mathais 15	
	2. Cov neeg coob	Mathais 15	
	3. Cov thwjtim	Mathais 15	
82. 2	Yexus tej lus teb yeej muaj til no lub ntsiab hais txog dabtsi?	b lub ntsiab. Koj cia li nyeem no	gi 9, 11, 18 thiab 20 saib zaj
		qhia hais txog neeg saib nws qhia nivkeeb ua ntej saib Vajtswv txoj	
32. 3	Nyeem <u>Chivkeeb 1.27</u> . Leejtv	wg tsim neeg?	
32. 4	Nyeem <u>Chivkeeb 1.31</u> . Lub i Vajtswv saib, Vajtswv puas zo	ntiajteb thiab ib puas tsav yam too siab?	
2. 5	Thaum Vajtswy tsim neeg los r	nyob, neeg yeej	
2. 6	Chivkeeb 1.27 hais tias, Vajtsw	vv tsim neeg muaj yamntxwv zoo	li
2. 7	Ib puas tsav yam uas Vajtswy ts uas muaj yamntxwy zoo li Vaj	sim puavleej zoo kawg nkaus. Te tswv. Cov twg thiaj muaj?	
2. 8	Thaum Vajtswv nyuamqhuav ts siab. Vajtswv tsim neeg zoo li	sim neeg los nyob, neeg yeej zoo cas? Zoo li Vajtswv	kawg nkaus haum Vajtswv
2. 9	Vajtswv txojlus hais tias, Vajts hais li cas tiag?	swv tsim neeg zoo li Vajtswv tus	yamntxwv. Lo lus ntawd
	Peb twb kawm Vajtswv tej tus y tias, neeg muaj Vajtswv tus yam zoo li Vajtswv xwb.	ramntxwv los lawm. Yog li ntawo untxwv tagnrho lossis neeg tsuas	d peb puas yuav totaub hais muaj qee qhov yamntxwv
	Vajtswv tej yamntxwv zoo li no	)-	

Vajtswv paub ib puas yam tsav huv tibsi Vajtswv nyob txhua qhov tib lub sijhawm Vajtswv muaj hwjchim loj kawg nkaus Vajtswv tsis muaj pib tsis muaj xaus

	Neeg puas muaj tej yamntxwv no?
82.10	Neeg tsis muaj tej yamntxwv li ntawd. Yog li ntawd qhov uas Vajtswv tsim neeg zoo li Vajtswv tus yamntxwv, qhov ntawd tsis tau hais tias, neeg muaj tej yamntxwv uas hais pemtoj no zoo ib yam li Vajtswv.
	Koj cia li xyuas tej lus nramqab no koj mam li sau tus cim (/) no kom phim neeg tej yamntxwv uas zoo li Vajtswv tus yamntxwv.
	a) yus txawj nrog lwm tus sib raug zoo
	b) yus txawj paub tej xwm yav tomntej thaum tseem tsis tau muaj los c) yus txawj hlub lwm tus
	d) yus txawj siv yus lub tswvyim
	e) yus nyob tau txhua qhov tib lub sijhawm
	f) yus txawj paub qhov zoo qhov phem
	g) yus txawj ua tej yam uas zoo nkauj
	h) yus txawj paub txhua yam tsav huv tibsi
82.11	Yog li ntawd, Vajtswv txojlus uas hais tias, Vajtswv tsim neeg zoo li Vajtswv lo lus ntawd hais txog qhov uas -
	Neeg txawj nrog lwm tus sib raug zoo
	2. Neeg txawj hlub lwm tus
	Neeg txawj siv neeg lub tswvyim
	4. Neeg txawj paub qhov zoo qhov phem
	5. Neeg txawj ua tej yam uas zoo nkauj
32.12	Thaum Vajtswv nyuamqhuav tsim neeg los nyob hauv ntiajteb no, neeg zoo li cas? Neeg muaj yamntxwv zoo li leejtwg?
32.13	Niajhnub nimno tseem muaj neeg uas xav hais tias, neeg zoo li tsiaj, tsuas yog neeg muaj tswvyim heev dua tsiaj xwb. Peb paub hais tias, tej tsiaj txawj hlub tsiaj tej menyuam, thiab txawj nyiam tus tswv uas tu nws. Txawm yog li ntawd los, tej tsiaj puas muaj tagnrho tej
	yamntxwv uas neeg thiab Vajtswv muaj? (saib 82.11)
	a) tsiaj muaj tagnrho
	b) tsiaj muaj qee tus yamntxwv xwb
	c) tsiaj tsis muaj kiag li
32.14	Yog peb muab neeg thiab tsiaj sib piv peb yuav paub hais tias, Vajtswv tsis tau tsim tsiaj zoo li tus

82.15	Peb thiaj totaub li cas?	
	a) neeg tsuas yog ib yam tsiaj uas muaj tswvyim	
	b) neeg yog ib yam tsiaj uas tsis tshua muaj tswvyim	
	<ul> <li>neeg yeej tsis yog tsiaj. Vajtswv tsim neeg tsimtxiaj dua tej tsiaj, neeg thiab tsiaj nyias muaj nyias yamntxwv.</li> </ul>	
82.16	a. Koj cia li sau ob peb los lus qhia hais tias, neeg txawv tsiaj li cas?	
	b. Koj cia li sau ob peb los lus qhia tias, neeg thiab tsiaj zoo li cas thaum Vajtswv nyuamqhuav tsim ib puas yam tsav tag?	
82.17	Vajtswv tsim neeg tsimtxiaj dua tsiaj, neeg thiab tsiaj thiaj zoo tsis sib thooj. Nyeen <u>Chivkeeb 9.6</u> . Vim li cas Vajtswv suav hais tias, yog leejtwg tua neeg, qhov ntawd txhaur loj heev? Vim Vajtswv tsim neeg zoo li	
82.18	Nyeem <u>Yakaunpaus 3.9</u> . Yakaunpaus qhia hais tias, yog peb cem lwm leej lwm tus, qho ntawd txhaum loj rau qhov peb cem tej neeg uas muaj	
82.19	Chivkeeb 9.6 thiab Yakaunpaus 3.9 muaj lub ntsiab ib yam nkaus. Ib yam li hais tias, yog peb ua phem rau lwm tus lossis cem lwm tus, qhov ntawd zoo ib yam li peb ua phem rau Vajtswv lossis cem Vajtswv. Yog peb txhobtxwm muab tus vajntxwv uas kav peb lub tebchaws daim duab pleev av nkos rau, twb yog peb ua saib tsis taus -  a) tus vajntxwv  b) tus uas thau daim duab ntawd  c) daim duab ntawd tus tswv	
82.20	Txawm yog tus uas thau daim duab thiab tus tswv duab yuav tu siab los, tus uas pleev av nkos nws yeej ua txhaum rau vajntxwv.	
	Peb thiaj totaub hais tias,-	
	a. Tus twg pleev av nkos rau vajntxwv, zoo ib yam li tus ntawd pleev	
	av nkos rau vajntxwv lub ntsejmuag.	
	b. Tus twg ua phem lossis cem tus neeg uas muaj Vajtswv tus yamntxwv, qhov ntawd zoo ib yam li nws ua phem lossis cem	
	c. Tus uas hwm tus neeg uas muaj tus yamntxwv, zoo ib yam li nws hwm Vajtswv ntag.	
	Tsimnyog peb hwm Vajtswv, yog li ntawd tsimnyog peb hwm uas muaj Vajtswv tus yamntxwv.	
82.22	Yog peb hwm neeg uas muaj Vajtswv tus yamntxwv, zoo ib yam li peb hwm	
82.23	Puas tsimnyog peb hwm neeg uas muaj Vajtswv tus yamntxwv?	

82.24	Vim lawv muaj		
82.25	Neeg thiab tsiaj txawv li cas? Neeg Vajtswv tus yamntxwv, tsiaj		
82.26	Nveem Chivkeeb 1.26. Vajtswv pub haujlwm dabtsi rau neeg? Vajtswv kom neeg tej me ntses, me noog, me tsiaj nyeg, tsiaj qus, thiab me nab, me qav, me kab m ntsaum tagnrho huv tibsi?		
82.27	Vim li cas Vajtswv pub necg muaj hwjchim kav tej tsiaj huv tibsi? Rau qhov Vajtswv tsir neeg muaj, tsiaj tsis muaj.		
82.28	Nyeem Chivkeeb 1.28. Vajtswv kom neeg ua dabtsi ntxiv? Neeg yuav tsum kav tagnrho huv tibsi.		
82.29	Ib yam li hais tias, Vajtswv kom neeg ua tib zoo saib xyuas thiab siv ib puas tsav yam uas Vajtswv tsim zoo zoo.		
	Nyeem Chivkeeb 2.15. Vajtswv kom Adas thiab lub vaj Edees.		
82.30	Vajtswv kom neeg tuav haujlwm hauv ntiajteb no. Neeg yuav tsum tu thiab zov ib puas tsav yam uas Vajtswv tsim los lawm. Ib yam li hais tias, Vajtswv tsa neeg ua tus saib xyuas thiab pub neeg muaj hwjchim kav ib puas tsav yam uas Vajtswv tsim hauv ntiajteb no. Vajtswv pom zoo pub neeg muaj hwjchim ua li ntawd rau qhov neeg muaj Vajtswv tus		
82.31	Vajtswv pub neeg muaj hwjchim saib xyuas thiab tu ib puas yam tsav uas Vajtswv tsim hauv ntiajteb no. Ib yam li hais tias - a) Vajtswv siv neeg ua Vajtswv tus tubqhe b) Vajtswv tso qee yam haujlwm hauv ntiajteb no rau neeg saib xyuas c) Vajtswv tsis cia siab rau neeg, Vajtswv thiaj tsis pub neeg tuav haujlwm hauv ntiajteb no d) Vajtswv cia neeg siv tej uas Vajtswv tsim raws li neeg lub siab nyiam		
82.32	Vajtswv pub haujlwm dabtsi rau neeg ua hauv ntiajteb no? Ua tus		
82.33	Vim neeg muaj Vajtswv tus yamntxwv-		
	a. Peb yuav tsum txhua leej neeg. b. Vajtswv pub neeg tuav txoj haujlwm tej uas Vajtswv tsim.		
82.34	Qhov uas Vajtswv pub neeg saib xyuas tej uas Vajtswv tsim, qhov ntawd qhia rau peb paub hais tias, neeg muaj ua tej haujlwm ntawd.		

	neeg thiaj paub tuay.
82.36	Muaj qee yam uas neeg ua tau, muaj qee yam uas neeg ua tsis tau. Neeg ua tau yam twg?  a) Dhia dhau tus dej uas dav ib mev
	b) muaj sia nyob 1000 xyoo
	c) tawmtsam tej kev phem
	d) rov pab nws nrog Vajtswv sib raug zoo
	e) pab lwm tus
82.37	Lub tsheb tsis muaj hwjchim mus kev raws li nws pom zoo, nws tsuas mus raws li tus tsav pom zoo xwb. Tiamsis neeg tsis zoo li lub tsheb, neeg yeej muaj hwjchim ua raws li nws pom zoo ua. Qhov uas Vajtswv pub neeg muaj hwjchim saib xyuas tej uas Vajtswv tsim hauv ntiajteb no, qhov ntawd qhia rau peb paub hais tias, neeg muaj tuav txoj haujlwm ntawd.
82.38	Vim neeg muaj tswvyim tuav haujlwm neeg thiaj muaj hwjchim -
	a) kom nws tsevneeg nyob sib haum
	b) nrog lwm leej lwm tus sib raug zoo
	c) pab nws lub tebchaws vammeej
	d) kom tej hnubqub mus kev raws li nws lub siab nyiam
82.39	Vim li cas Vajtswv pom zoo tsa neeg ua tus saib xyuas tej uas Vajtswv tsim hauv ntiajteb no? Vim Vajtswv pub rau neeg tuav txoj haujlwm ntawd.

# Tej lus twv Zaj 7

1.	Thaum Vajtswv tsim neeg thiab ib puas tsav yam hauv ntiajteb no tag lawm, neeg thiab tej uas Vajtswv tsim ntawd puavleej zoo li cas?
2.	Vajtswv tsim neeg zoo li Vajtswv li cas?
3.	Vajtswv tsim neeg zoo li Vajtswv tus yamntxwv, yog li ntawd neeg thiaj paub ua dabtsi?  Koj cia li sau tus cim ( / ) no rau tej lus uas phim.  a) neeg paub txhua yam tsav  b) neeg nyob tau txhua qhov tib lub sijhawm  c) neeg paub nrog lwm tus sib raug zoo  d) neeg paub hlub luag  e) neeg muaj tswvyim  f) neeg paub tsim kom muaj tej uas zoo nkauj  g) neeg nyob hauv ntiajteb no 1000 xyoo los tau  h) neeg paub qhov zoo qhov phem  i) neeg muaj hwjchim loj kawg nkaus
4.	Peb yeej paub hais tias, neeg thiab tsiaj zoo tsis sib thooj, tiamsis yam uas txawv uas tseemceeb dua ntais yog dabtsi?
5.	Vim Vajtswv tsim neeg zoo li Vajtswv tus yamntxwv, tsimnyog peb ua li cas?
6.	Vajtswy tso haujlwm dabtsi rau neeg ua hauv ntiajteb no?
7.	Qhov uas Vajtswv tso haujlwm ntawd rau neeg ua, qhov ntawd qhia rau peb paub dabtsi?
8.	Mathais 15.1-20. Zaj ntawd lub ntsiab yog dabtsi?

## Zaj 8 Neeg ua txhaum

03.	a. Thaum Vajtswv nyuamqhuav tsim neeg tag, neeg muaj yamntxwv zoo li leejtwg?
	b. Neeg thiab ib puas tsav yam uas Vajtswv tsim puavleej zoo li cas?
	Yog neeg txawm cia li zoo li thaum Vajtswv nyuamqhuav tsim mus li, neeg yuav nyob kajsiab lug tiag, tiamsis neeg tsis zoo li ntawd.
	Peb yuav xyuas tej uas Yexus qhia cov Falixais hais txog zaj no.
83. 2	Nyeem Mathais 15.10-20 thiab Mathais 16.1-4. Thawj zaug uas cov Falixais tawmtsam Yexus, Yexus nyob tom tiajnrag Khenexales. (Mathais 15.1-20) Lawv tawmtsam Yexus vim Yexus cov thwjtim tsis coj raws li neeg tej kevcai. Twb yog vim cov Falixais tawmtsam Yexus, Yexus txawm tawm hauv lub xeev Kalilais mus pem lub moos Tulaus thiab lub moos Xidoos hauv tebchaws. Zaum no yog zaum 2 uas Yexus tawm mus lwm qhov.
	Cov Falixais xav pom Yexus ua ib zag txujci tseemceeb (Mathais 16.1-4). Twb yog vim cov Falixais tawmtsam Yexus, Yexus thiaj tawm hauv lub xeev Kalilais mus tim uas nyob hauv lub xeev Itulis.
83. 3	Cov neeg uas nrog cov Falixais ua ke -  a. Thawj zaug uas lawv tawmtsam Yexus yog cov  b. Zaum 2 uas lawv tawmtsam Yexus yog cov
83. 4	2 zaug ntawd Yexus qhia hais txog qhov uas neeg muaj txim. Yexus hais tias, neeg yeej ua txhaum (Mathais 16.1-4).
	Yexus qhia hais tias, txawm yog Vajtswv tsim neeg muaj yamntxwv zoo li Vajtswv los, nimno neeg ua txhaum kevcai muaj lub siab phem thiab neeg tsis paub Vajtswv.
33. 5	Thaum Vajtswv tsim neeg, Vajtswv pub txhua yam tsav rau neeg, neeg thiaj nyob tau hauv ntiajteb no. Vajtswv qhia rau neeg paub hais tias, neeg yuav tsum noj nyob li cas hauv lub vaj Edees. Vim li cas neeg tseem ua txhaum thiab?
	Nyeem Chivkeeb 2.16-17 Tsuas muaj ib yam uas Vajtswv tsis pub neeg ua. Yam ntawd yog dabtsi? Tsob txiv ntoo uas ua tau rau neeg paub
3. 6	Vajtswv pub Adas thiab Evas noj tej txiv ntoo npaum li cas?  a) txhua yam huv tibsi

	b) tsuas muaj ib yam uas Vajtswv tsis pub noj c) tsis pub noj yam dabtsi kiag li
3. 7	Peb tsis paub hais tias, muaj pestsawg tsob txiv ntoo hauv lub vaj Edees. Yog muaj 1000 tsob ntoo uas txi txiv, yog li ntawd Vajtswv pub Adas thiab Evas noj tau 999 tsob ntoo tej txiv huv tibsi, tsuas txwv nkawv tsis txhob noj tib tug ntoo tej txiv xwb.
	Qhov uas Vajtswv txwv li ntawd puas ua rau nkawv txomnyem? (Chivkeeb 2.16-17)
33. 8	Nyeem Chivkeeb 3.6. Txawm yog Vajtswv txwv tsis pub nkawv noj tsob ntoo ntawd los nkawv tseem ua dabtsi? Nkawv
33. 9	Zaum no yog thawj zaug uas neeg ua txhaum. Qhov txhaum ntawd yog li cas?  a) neeg tsis nloog Vajtswv tej lus b) neeg ua raws li Vajtswv tej lus c) Vajtswv yeej tsis txwv nkawv
33.10	Neeg txhob txwm tsis nloog Vajtswv lus. Nyeem <u>1 Yauhas 3.4</u> . Vajtswv txojlus hais tias, Kev txhaum yog qhov uas neeg ua txhaum
33.11	Thaum Vajtswv nyuamqhuav tsim neeg, neeg tau zoo heev. Txawm yog li ntawd los, tsis ntev neeg ua nws tus yamntxwv thiaj tsis zoo li Vajtswv tus lawm.
83.12	Thaum Vajtswv tsim neeg, Vajtswv tsim zoo kawg nkaus, tiamsis thaum neeg ua txhaum lawm, neeg tsis zoo kawg nkaus lawm. Tsis yog li ntawd xwb, tej uas Vajtswv tsim hauv ntiajteb no kuj tsis zoo kawg nkaus lawm thiab.  a. Nyeem Chivkeeb 3.17. Av raug li cas?
	b. Av yuav zoo li cas? (Nqi 18) Yuav tuaj tuaj
83.13	Twb yog vim neeg ua txhaum, ib puas tsav yam hauv ntiajteb no tsis zoo li thaum Vajtswy nyuamqhuav tsim los lawm. Neeg lub neej kuj tsis zoo li thaum chivthawj thiab.  a. Nyeem Yakaunpaus 4.1. Yog dabtsi ua rau neeg sib cav sib ceg? Kev kev hauv siab.
	b. Ib yam li hais tias, neeg ua tej no rau qhov neeg muaj
83.14	Nyeem Yakaunpaus 4.2. Neeg tua neeg vim neeg ntshaw tej uas yog lwm tus tug. Neeg tua neeg rau qhov neeg muaj
83.15	Ohov nug - Vim li cas cov neeg coob coob hauv peb lub tebchaws tshaib plab thiab pluagheey?
	Ohov teb - Vim neeg tubnkeeg los muaj, vim lwm tus muaj siab hlob los muaj. Tiamsi qhov tseemceeb yog vim neeg muaj txim.

		Ohov nug - Vim li cas neeg hauv ntiajteb no phe tswv, ib tug tsimtxom ib tug thiab ne	ej sib ntaus sib tua, r	ntxeev nom ntxeev				
		Ohov teb - Vim neeg muaj lub siab phem, tsis paub tseemceeb yog vim neeg muaj txim.	ua siab ntev, tsis pa	ub sib hlub. Qhov				
	I	Yog tiag, tej kev phem, tej kev tsimtxom, tej uas puavleej yog vim neeg muaj	ua rau neeg nyuajs	iab ntxhov plawv				
83.16	-	Nyeem Mathais 15.19. Yexus hais tias, tej kev txha los. Yog li ntawd peb thiaj paub l	um tawm qhovtwg l hais tias, tej uas peb	os? Hauv neeg _ xav rau nruabsiab				
	t	xawj ua rau peb ua txhaum.						
83.17	a	. Raws li nqi 19 qhov txhaum kawg nkaus uas Ye	xus hais, yog dabtsi?	mu 15-42				
	b	Neeg siv dabtsi hais lus dag thiab rhuav lwm tus	ntsejmuag? Tus					
	C.	. Peb thiaj paub hais tias, tej uas peb xav rau nrual	blos yog,	peb tus				
		los yog, puavleej txawj ua rau peb ua txha	um.					
83.18	Luz	wm yam kev txhaum hauv <u>Mathais 15.19</u> puavleej as peb txawj ua rau peb ua txha	yog tej uas neeg ua. um.	Yog li ntawd tej				
83.19	N ua	yeem <u>Yakaunpaus 4.17</u> . Tus uas paub ua qhov, qhov ntawd txhaum thiab.		tiamsis nws tsis				
83.20	N	qi twg yog qhov txhaum?						
	a)	kuv paub ua qhov zoo tiamsis tsis ua						
	b)	kuv ua tej qhov zoo uas tsimnyog kuv ua						
		kuv paub tej uas txhaum kuv thiaj tsis ua						
83.21	M	uaj 4 yam kev txhaum.						
			national profits from the	hauv najaheiah				
		Tej uas peb tus nplaig	on a land of	Tiady Indaosido				
	3.	To:	Table and all call					
		Peb paub ua qhov zoo tiamsis peb	the count					
23 22	Ko	j cia li sau hais tias, yog dabtsi ua rau neeg ua txha	the areas later					
P. Daniel	a.	a. Tus uas tua neeg txhaum						
	b.	Tus uas taug xaivtxha	um					
	c.	Tus uas tsis quavntsej neeg zejzog uas muaj mob.	Nws paub ua zoo ti	amsis				
	d.	Tus xav yuav luag tus pojniam	tyhoum hours	at at				
	e.	Tus uas ua tubsab nws	_ txhaum nauv nruat	Slab				
	f.	Tus hais lus dag						

	g. Tus uas tsis pab tus pluag. Nws paub ua zoo tiamsis
83.23	Neeg muaj 2 lub siab vim neeg ua txhaum lawm.  a. Vajtswv tsim neeg muaj tus yamntxwv neeg thiaj txawj ua haujlwm zoo thiab txawj hlub lwm tus li ub li no.  b. Vim neeg ua txhaum nws tsis nloog lus, neeg thiaj txawj ua ntau yam kev phem.
83.24	Koj cia li xyuas daim <u>duab 17</u> no koj yuav pom hais tias, muaj ib yam uas rub neeg rau sab saud, ib yam uas rub neeg rau sab hauv. Koj cia li sau "neeg muaj Vajtswv tus yamntxwv" thiab sau "neeg yeej ib txwm ua txhaum" rau tej kab hauv daim duab kom phim.
83.25	Yog niam thiab txiv puavleej muaj lub cev siab, raws li ib txwm nkawv cov menyuam yuav muaj lub cev
83.26	<ul> <li>Neeg lub siab muaj ntsis zoo li ntawd.</li> <li>a. Txawm yog Adas thiab Evas ua txhaum lawm los, nkawv tseem muaj qee yam yamntxwv zoo li Vajtswv. Yog li ntawd peb thiaj paub hais tias, Adas thiab Evas cov xeebntxwv yuav muaj qee yam yamntxwv zoo li Vajtswv tus thiab.</li> <li>b. Thaum Adas thiab Evas ua txhaum lawm nkawv txawm muaj lub siab uas paub ua txhaum. Yog li ntawd, peb thiaj paub hais tias, nkawv cov xeebntxwv yog neeg ua ib yam nkaus li nkawv.</li> </ul>
	<ul> <li>a. Nyeem Loo 3.22-23. Pestsawg leej neeg ua txhaum?</li> <li>b. Puas muaj tej neeg uas txawv li ntawd?</li> <li>c. Cov neeg hauv ntiajteb no nyias ua nyias kev txhaum zoo tsis sib thooj. Tiamsis qhov tseemceeb, ib tug tsis txawv ib tug rau qhov sawvdaws puavleej ua tagnrho huv tibsi.</li> </ul>
83.28	Muaj neeg coob tsis kam nloog zaj no, tiamsis Yexus yeej qhia zaj no, thiab Yexus tej lus qhia nyob hauv 4 phau Txojmoo Zoo huv tibsi.
	Nyeem Mathais 15.19 koj thiaj yuav pom tej kev txhaum uas tawm hauv neeg lub siab.  a. Tej kev txhaum no los qhovtwg los? Neeg  b. Yog li ntawd neeg lub siab yeej ib txwm zoo li cas tiag?
83.29	Nyeem Malakaus 10:18. Thaum tus txivneej npluanuj hais tias, Yexus yog tus uas muaj lub siab zoo, Yexus paub hais tias, tus ntawd lam hais xwb. Yexus xav kom nws ua tib zoo xav

zoo zoo Yexus thiaj hais tias, tsis muaj ib tug uas muaj lub siab zoo. Yexus xav kom tus

	ntawd paub hais tias, tsis muaj ib tug twg hauv ntiajteb no muaj lub siab
83.30	Nyeem <u>Lukas 11:13</u> . Yexus qhia hais tias peb cia siab tau hais tias, Vajtswv yeej nloog ntsoov peb tej lus thov thiab nws yeej yuav teb tej lus thov ntawd.
	Yexus hais tias, Txawm yog nej yog neeglos, nej tseem paub muab yam uas zoo rau nej tej menyuam.
	Yexus yeej qhia tseeb tseeb hais tias, neeg hauv ntiajteb no txhua leej puavleej ua txhaum huv tibsi.
	a. Vajtswy txojlus qhia hais tias, tej neeg hauv ntiajteb no muaj pestsawg leej ua txhaum?
	b. Vajtswv txojlus qhia hais tias, neeg ua txhaum dabtsi? Ua txhaum c. Muaj 4 yam kev txhaum
	1. Tej uas peb hauv nruabsiab
	Tej uas peb tus nplaig      Tej uas peb
	4. Peb paub ua qhov zoo tiamsis peb
b	Nyeem <u>Titaus I:15</u> . Neeg lub siab thiab tej uas neeg xav hauv lub siab zoo li cas? Yeej <u>Yelemis 17:9</u> hais tias, "leejtwg yuav paub tau neeg lub siab? Neeg lub siab nkhaus dua lwm yam huv tibsi thiab muaj ib yam mob uas tsis muaj leejtwg kho tau." Neeg lub siab zoo li cas? thiab muaj
C.	Nyeem Efexaus 4:18. Neeg lub siab zoo li cas? thiab
33.33 Pe	eb twb kawm los lawm hais tias, Yog tej uas neeg xav txawv li Vajtswv txojlus qhia peb nav tsum ua raws li
Pe	b paub li no rau qhov Vajtswv pub nws txojlus rau peb tiamsis neeg tsuas xav li neeg awj xav xwb.
3.34 Pe	b yeej cia siab tsis tau rau tej uas neeg xav. Vim neeg ua txhaum lawm yog li ntawd neeg siab ruam thiab tsausnti.
Ke	v txhaum ua rau neeg -
a)	xav txhaum xwb
b)	ua txhaum xwb
c)	txhaum tagnrho, tsis hais lub siab lub ntsws, tus nplaig, tej tes taw huv tibsi tus nplaig hais xwb
-,	— no nipini g riais Awu

83.35	Peb hais tau hais tias, neeg sawvdaws puavleej ua txhaum, thiab neeg lub siab lub ntsws, tus nplaig, tej tes taw puavleej huv tibsi.
83.36	Txawm yog li ntawd los, muaj qee zaus neeg ua tej uas zoo thiab. Qhov ntawd qhia rau peb paub hais tias, thaum Vajswv tsim neeg Vajtswv tsim muaj zoo li Vajtswv, neeg thiaj paub ua zoo.
83.37	Neeg niajhnub ua txhaum rau qhov txij thaum neeg yug hauv ntiajteb no neeg yeej muaj txim.
	Nyeem Mathais 7:16.  a. Tsob pos tshauv puas txi txiv hmab?
	a. 150b pos tsnauv puas txt txtv innau.  b. Vim li cas tsis txi? Rau qhov tsob pos tšhauv tus yamntxwv zoo tsis thooj li txob
	c. Tsob ntoo muaj zoo li cas nws yeej yuav txi txiv zoo li ntawd.
83.38	Nyeem Mathais 7:17-18.  a. Tsob ntoo zoo yuav txi txiv dabtsi? Cov txiv
	a. Isob ntoo zoo yuav ixi ixiv dabisi: Cov ixiv
	<ul> <li>b. Tsob ntoo phem yuav txi txiv dabtsi? Cov txiv</li> <li>c. Tus twg muaj lub siab phem, tus ntawd yuav ua haujlwm zoo li cas? Tej haujlwm</li> </ul>
83.39	Neeg yeej ua txhaum vim nws lub siab phem. Yog li ntawd neeg yuav tsum ua dabtsi kho kom zoo.  a nws yuav tsum muaj lub siab uas xav ua zoo
	b nws yuav tsum hloov ua neeg tshiab
	c nws yuav tsum tswj nws lub siab
83.40	Niveem 2 Kaulithaus 5:17. Neeg yuay ua li cas thiaj ua tau neeg tshiab?
	Nws yuav tsum nrog koom ib txogsia.
	Thaum neeg lees yuav Yexus thiab cia siab rau nws, neeg thiaj yuav nrog Yexus koom ib txogsia. Lub siab qub twb hloov ua lub siab tshiab lawm.
93.41	a. Vajtswy tsim neeg muaj zoo li Vajtswy.
05.41	vajtswv tsim neeg inuaj neeg tus yamntxwv tsis zoo li Vajtswv tus lawm.     neeg tus yamntxwv tsis zoo li Vajtswv tus lawm.
83.42	Thaum twg muaj neeg nrog Yexus Khetos koom ib txogsia, tus ntawd tus yamntxwv yuav rov qab zoo li Vajtswv tus heev zujzus.
	2 Kaulithaus 5:17 hais tias, Tus uas nrog Yexus Khetos koom ib txogsia, tus ntawd yog neeg tshiab. Ib yam li Vajtswy pib tsim tus ntawd dua

83.4	43 a.	Vim li cas neeg tseem niajhnub ua txhaum? Rau qhov neeg lub siab
87 :	! a.	Vim li cas neeg txawj ua zoo? Rau qhov Vajtswv tsim neeg zoo li Vajtswv tus
	Ъ.	Vim li cas neeg tseem ua txhaum thiab? Rau qhov neeg yeej ua txij thaum yug los.
83.4	5 Yu	nav ua li cas thiaj hloov tau neeg lub siab? Neeg yuav tsum nrog koom ib ogsia.
83.46	5 Ny txa	reem Mathais 15:12. Thaum Yexus qhia hais txog qhov uas neeg ua txhaum, cov Falixais wm xav li cas? Lawv kawg li.
.83.47	a.	eem Mathais 15:21.  Cov Falixais tawmtsam Yexus, Yexus thiaj tawm qhov ntawd mus pem lub moos  thiab lub moos  Vim neeg tsis nloog Yexus tej lus, Yexus txawm qhov ntawd mus lwm qhov.
Tej 1. 2.	Vin	twv Zaj 8 a li cas niajhnub nimno muaj kev phem kev qias txhua qhov? g tej kev txhaum yeej yog txhaum dabtsi?
3.		g ua 4 yam kev txhaum dabtsi?
	2	
	3	
	4	
4.	Vim l	i cas neeg tswj tsis tau neeg lub siab kom neeg tsis txhob ua txhaum ntxiv?
5.	Yuav	ua li cas thiaj hloov tau neeg lub siab?

### Feem D

- Koj yuav paub qhia lub hauvpaus cov tubtxib saumntuj, lawv zoo li cas thiab prub Ntxwgnyoog 2 lub npe ntxiv.
- 2. Koj yuav paub 2 zag thaum lub caij uas Yexus tawm hauv lub xeev Kalilais mus lwm qhov, uas hais tias, Yexus kho tej neeg uas raug dab. Thiab koj yuav paub hais tias, 2 zag ntawd nyob qhovtwg hauv Vajtswv phau ntawv. Koj yuav paub nrog cov kawm sib tham txog tej haujlwm uas cov tubtxib saumntuj thiab cov dab ua.
- 3. Koj yuav paub qhia Vajtswv tej lus uas hais tias, vim li cas cov ntseeg tsis txhob ntshai dab.
- Koj yuav paub muab <u>Mathais 16:13-23</u> los qhia hais tias, vim li cas tej uas Petus hais txog Yexus Khetos yeej tseemceeb heev.
- 5. Koj yuav paub sib tham txog 2 los lus "khi" thiab "dawm". Thiab paub txhais <u>Mathais</u> 16.18. Thaum cov neeg kawm sib tham koj yuav paub qhia, vim li cas koj txhais li ntawd.
- 6. Koj yuav paub sib tham txog Txivplig zaj, thiab paub hais tias, lawv qhia li cas hais txog Txivplig tus thawj thiab tej hwjchim uas lawv hais tias, tus ntawd muaj. Koj yuav paub vim li cas tej uas lawv hais yeej tsis raws li Mathais tshooj 16.

# Zaj 9 Cov tubtxib saumntuj thiab dab

84.	1 Cov Falixais tawmtsam Yexus vim Yexus cov thwjtim tsis coj raws li neeg t Tomqab ntawd Yexus txawm tawm pem tiajnrag Khenexales mus lwm qhov. Ma hais tias, Yexus tawm qhov ntawd mus pem Fonikes tebchaws ze ze lub moos thiab lub moos Thaum Yexus nyob ped Yexus kho ib tug ntxhais	thais qhi
	dab (Mathais 15:21-28).	uas raug
Yes	xus tawm mus zaum 2: Fonikes tebchaws	
84.	2 Nyeem Mathais 15:21-28 koj mam li teb qhov nug.	
	a. Vim li cas tus ntxhais txomnyem kawg li? Nws	
	b. Leejtwg ntiab dab tawm?	
	c. Leejtwg cia siab ntsoov hais tias, Yexus muaj hwjchim ntiab tau dab tawm? Tu	s ntxhais
84.	3 Muaj neeg coob xav paub hais tias, dab los qhovtwg los. Dab ua haujlwm dabtsi. I peb yuav kawm txog dab thiab kawm txog cov tubtxib saumntuj.	Hnub no
	Nveem Mathais 16:27. Thaum Neeg Leejtub los cov twg yuav nrog nws los?	
84. 4	Peb yuav xub xyuas cov tubtxib saumntuj saib los qhovtwg los.	
	Nveem Khaulauxais 1:15-16.	
	a) Lawv yeej yog tsiaj mam li hloov ua cov tubtxib	
	b) Lawv yeej ib txwm nyob ib yam li Vajtswv	
	c) Vajtswv tsim lawv	
84. 5	Peb paub hais tias, Vajtswv tsim lawv, yog li ntawd cov tubtxib saumntuj - a) yeej ib txwm nyob	
	b) yav thaum chivkeeb tseem tsis tau muaj cov tubtxib saumntuj	
	c) tsis muaj nwjchim sib npaug zos li Vaitswy	
	d) muaj hwjchim sib npaug zos li Vaitswy	
	e) Vajtswv kav cov tubtxib saumntuj	
4. 6	Leejtwg tsim cov tubtxib saumntuj?	
4. 7	Nyeem Hinplus 1:13-14. Cov tubtxib saumntuj tsuas yog cov	
	ua Vajtswy txoj haujlwm. Vajtswy txib cov tubtxib los pab cov neeg uas yuav los n	uas
	Vajtswv.	iseeg

07.	0	Roj cia il sau tus cim (V) no fau 2 nqi uas yog.
		a) cov tubtxib saumntuj tsis muaj cev nqaij
		b) cov rubtxib saumntuj muaj cev ngaij
		c) yog thaum twg Vajtswv pom zoo kom ib tug tubtxib saumntuj muaj ib lub ce
		neeg lub qhovmuag thiaj pom, Vajtswv yeej ua tau.
		d) cov tubtxio saumntuj muaj 2 sab tis thiaj ya tau rau ub rau no.
84.	9 (	Cov tubtxib saumntuj zoo li cas?
		a)yog cov uas muaj nqaij tawv
	1	b) yog tej neeg uas tuag lawm cov ntsujplig
		yog neeg qaumntuj
84.10	) a	Cov tubtxib saumntuj lub hauvpaus yog li cas?tsir
	Ь	. Cov tubtxib saumntuj yog li cas? Yog
84.11	la	Vajtswv txojlus qhia rau yus paub hais tias, thaum Vajtswv tsim ib puas tsav yam tagnrho awm Vajtswv zoo siab kawg li, yog li ntawd yus thiaj totaub hais tias, thaum Vajtswv tsin ov tubtxib saumntuj Vajtswv zoo siab ib yam nkaus.
	N	iveem Tshwmsim 5:11-12. Cov tubtxib saumntuj tabtom ua dabtsi? qhuas Vajtswv.
84.12	a.	Nveem Nkauj qhuas Vajtswv qhuas Vajtswv 103:20. Luag kom cov tubtxib ua dabtsi?tus Tswv
		Cov tubtxib saumntuj qhuas Vajtswv. Tsis yog li ntawd xwb, lawv Vajtswv tej lus thiab.
	c.	Nveem Nkauj qhuas Vajtswv qhuas Vajtswv 103:21. Cov tubtxib saumntuj Vajtswv siab.
84.13	Co	ov tubtxib saumntuj Vajtswv thiab ua tej uas Vajtswv siab.
84.14	Co	ov tubtxib ua Vajtswy txoj haujlwm thiab koj cia li sau lus ntxiv rau tej nqi uas qhia tej
	hai	ujlwm uas cov tubtxib ua.
	a.	Lukas 1:30-31. Tus tubtxib rau Maivliag paub hais tias, Maivliag yuav xeebtub.
	b.	Lukas 22:43. Ib tug tubtxib pab Yexus lub zog.
	C.	Mathais 28.5-6. Tus tubtxib qhia rau ob tug pojniam paub hais tias, Yexus twb
		hauv rov qab los lawm.
	d.	Mathais 24.31. Thaum Yexus rov qab los zaum 2, Yexus yuav txib nws cov tubtxib mus txhua nrho hu cov ntseeg los nyob ua ke.
84.15	Nye	eem Hinplus 1:14. Cov tubtxib saumntuj ua haujlwm pab neeg thiab.

		1 Waintanna 10:5	7 Thaum Fliv	as 0a119709 l	heev lawm, tus tubtx	ib nqa ib co_	thiab	
	a.	1 Vajnixwy 19	los rau nws	as deaders				
	1	Danies 6:22 T	haum luag mual	b Danias po	v rau hauv qhov tso	v ntxhuav law	m ib tug	
			And Annes metachs	nav anovnes	III CANADA CONTRACTOR OF THE C			
		CT 5:10 20 7	Thoum Yexus co	v tubtxib ra	nug kaw hauv tsev r	au txim, ib tu	g tubtxib	
			lub aha	OVERONI ISEV I	an ixim.			
	,	CT 27.22 24 I	h tug tubtyih sau	ımntui ahia ı	rau xibhwb Povlauj p	paub hais tias,	nws yuav	
	d.	C1. 21:23-24. 1	town hughtais	diminej demo	xubntia	ag.		
0416		Cay tubtyih sau	ımntui	Vaits	swv thiab ua Vajtsw	v txoj		
84.10	d.	Cov tubtxib sau	umntui puas pab	cov ntseeg?	)			
04 17		Cov tubtyih sau	ımntıi lub hauvr	aus vog li c	as?		tsim.	
84.17		0 . 1	mantur abuse les	at two/				
	0.	Thoum chirtha	wi cov tubtxib s	aumntui pua	avleej zoo lossis ib t	xhia phem?		
	1	Cay tubtyih sa	umntui vog dabt	si? Yog			qaumntuj	
	d.	Cov tubixib sa	umntui na leei t	we tei hauil	wm?	thiab	tej	
	e.	haujlwm.	iummuj da reej s	116 10) 1111-)				
	teb	chaws. Lub teb	chaws ntawd hu	II cas?	hauv ib tug ntxhais	and the second		
04 10	V	se paul hais tias	Vaitswy vog tus	s uas tsim co	v tubtxib saumntuj.	Puas muaj lee	itwg tsim	
04.17		(us paub hais tias, Vajtswv yog tus uas tsim cov tubtxib saumntuj. Puas muaj leejtwg tsim lab? Qhov tseemceeb thaum Vajtswv tsim cov tubtxib saumntuj lawv puavleej zoo kawg						
	nk	aus tiamsis ton	noab ntawd ib tx	hia tawmtsa	m Vajtswy thiab tsi	s nloog nws lu	s lawm.	
	NT.	yearn 2 Detus 2:4	Cov tubtxib s	aumntui mu	aj ib txhia ua		lawm.	
04 20	V	ai aia li na tih 70	o vvuas tei lus n	ramoab no k	oj mam li sau "dab"	lossis sau "tub	txib" kom	
84.20	V	im tej lo lus nta	and					
	200		47 1 6 - /1	axayas 6:2-	3)			
		1 - 12 (A) MENON	01.1	(chivkeeb	3:24)			
		rock and sind o						
				(Tshwmsim	12:7)			
		-	Ntxwgnyo					
1								
0/ 21	n	ah tue thawi mu	ai oh neh lub nne	e. Koj cia li	xyuas tej npe nramq	ab no, koj mar	n li sau tus	
04.21	to	iai ntaun kom n	him tei noi hauv	Vaitswy pna	au mawy. (Qcc nqi i	muaj mua aum	ib lub npe.)	
		. Nab		1	_ Tshwmsim 12:9			
	157	. Niag dag		2.	Tshwmsim 12:10	)		
	0	Tus uas nkan	g cov ntseeg	3	_ Chivkeeb 3:1			
	-	a dell more effects	0					

	D	. Ntxwgnyoog	4	2 Kaulithaus 4:4	
	E	. Xatas		1 Petus 5:8	
	F.	Tus uas kav ntiajteb		Yauhas 8:44	
	G	. Tsov ntxhuav	7	Yauhas 14:30	
84.23	nq	ov tubtxib saumntuj nquag po puag ua haujlwm thiab tiams ib nquag tawmtsam tej haujl	is dab tej hauj	vy thiab ua Vajtswy tej haujlwm. Cov dab k lwm zoo tsis thooj li cov tubtxib tej haujlw ıbtxib ua.	
	No Tv	weem Mathais 4:1. Dab Ntx wb yog vim li ntawd peb hu N	wgnyoog yua Vtxwgnyoog u	v ua dabtsi rau Yexus? nw	
84.23	Da Nt	ab Ntxwgnyoog txia ua nab xwgnyoog tes haujlwm	los ntxias Ad	as thiab Evas hauv lub vaj Edees. Yeej yo	
84.24	a.	Nveem Yakaunpaus 4:7. T	haum Ntxwgi	nyoog ntxias yus, yus yuav tsum ua dabtsi?	
	b.	Nyeem 1 Petus 5:9. Yus yu Ntxwgnyoog.	nav tsum mual	o siab rau ntseeg thiab Da	
84.25	a.	Dab Ntxwgnyoog ua haujlw	m dabtsi?	neeg	
		Thaum Dab Ntxwgnyoog nt			
84.26	Thaum Yexus nyob hauv ntiajteb no, Yexus tawmtsam Dab Ntxwgnyoog. Yus yeej mua tej uas Yexus muaj thaum nws tawmtsam Ntxwgnyoog 2 yam ntawd yog dabtsi?  1 2.				
84.27		ua rau tus txivneej no digmu	ag thiab tsis t		
	b.	Muaj ntau zaj hauv 4 phau T	xojmoo zoo u	as qhia hais txog tej neeg uas raug	
84.28	tias, thau yus a)	neeg ua phem rau qhov lawv m neeg yug los, neeg yeej ua	raug dab. Ts tus ntawd lub	a tus uas raug dab los, yus tsis txhob xav hais is yog li ntawd. Neeg ua phem rau qhov txij Thaum yus hais tias, muaj neeg raug dab neej qee qhov lawm. Ib yam li hais tias - ibsi, qee qhov yog dab kav	
	c) _	tag nws lub neej phem			
	d) _	tus ntawd yuav tsis dim	nws lub txim		
4.29	Nyes	em <u>Mathais 4:24</u> . Tej neeg ud dab. Yog li ntawd yus thiaj	as tuaj cuag Y totaub hais t	exus, muaj qee leej muaj mob, muaj qee leej as -	
	A I	h tyhia need laugy muai moh	tiameie laure	tais roug dah	

	B. Tus uas muaj mob nws yeej raug dab thiab
	2 nqi no, nqi twg thiaj yog.  a) nqi A xwb
84.30	Thaum lub caij uas Yexus tawm hauv lub xeev Kalilais mus lwm qhov, muaj 2 tug neeg raug dab uas Yexus pab kho.
	a. Thaum Yexus tawm mus zaum 2, ib tug pojniam los thov Yexus pab nws tus ntxhais uas raug dab. Tus pojniam ntawd nyob pem
	b. Thaum Yexus tawm mus zaum 3, Yexus pab kho ib tug metub ze ze ntawm taw roob Hemoos. Qhov ntawd nyob hauv lub xeev Zaj ntawd nyob hauv Mathais 17:14-21.
84.31	Dab Ntxwgnyoog pheej neeg. Dab pheej ua rau neeg raug kev txomnyem.
84.32	a. Tus twg pheej ntxias neeg?
	b. Tus twg ua rau neeg txomnyem?
84.33	Nyeem Mathais 8:16. Yexus ntiab dab tawm ntawm tej neeg uas raug dab.
	Nyeem Mathais 10:1. Yexus pub hwjchim rau nws cov thwjtim kom lawv ua tau dabtsi?
84.34	a. Leejtwg muaj hwjchim loj dua dab?  1) Yexus ib leeg xwb  2) Cov neeg uas ntseeg Yexus  3) Yexus thiab cov neeg uas ntseeg Yexus
	b. Nyeem Malakaus 9:29. Tus uas ntseeg Yexus yuav tsum ua dabtsi nws thiaj yuav ntiab tau dab tawm?
84.35	Niajhnub nimno leejtwg yuav ntiab tau dab? Tus ntseeg uas paub Vajtswv.
84.36	a. Dab ua haujlwm dabtsi? Ua rau neeg raug kev
	b. Yus ua tau dabtsi pab tus uas raug dab? Yus yuav tsum Vajtswv thiab dab tawm.
84.37	Koj twb kawm los lawm hais tias, thaum chivkeeb Vajtswv tsim cov tubtxib saumntuj. Yog

li ntawd lawv thiaj -

	a) muaj hwjchim loj dua Vajtswy	
	b) tsis muaj hwjchim npaum li Vajtswv c) muaj hwjchim sib npaug zos li Vajtswv	
	inday najonini sio upaug 20s ii vajtswy	
84.38	Nyeem Yauj 1:12. Yauj yeej yog ib tug neeg ncajncees, twb yog vim li ntawd Ntxwgnyoo ntxub nws thiab xav ua rau nws raug kev txomnyem. Tiamsis Vajtswy tsis pub Ntxwgnyoo ntxias Yauj npaum li uas Ntxwgnyoog xav ntxias	
	Vajtswv pub Ntxwgnyoog muab uas Yauj muaj nqa mus, tiams Vajtswv tsis pub Ntxwgnyoog ua rau Yauj	
84.39	Nyeem Yauj 2:62. Vajtswv pub Ntxwgnyoog tsimtxom Yauj, tiamsis tsis pub tu Yau txojsia. Yog li ntawd, cov ntseeg tsis txhob ntshai dab. Txawm yog muaj qee zaus Vajtsw cia Ntxwgnyoog ntxias yus los, Ntxwgnyoog tsuas ntxias tau npaum li uas pub nws ntxias xwb.	
84.40	Nyeem Khaulauxais 2:15. Yexus Khetos twb kovyeej ib puas tsav yam uas muaj hwjchin saum ntoo khaublig. Yog li ntawd peb cov ntseeg Yexus tsis txhob ntshai dab rau qho Yexus twb kovyeej dab lawm. Vim li cas cov ntseeg tsis txhob ntshai dab?  a. Rau qhov dab tsuas muaj hwjchim npaum li uas	
84.41	a. Ntxwgnyoog pheej ua haujlwm dabtsi?	
	b. Dab pheej ua haujlwm dabtsi? Ua rau neeg raug	
84.42	Vim li cas cov ntseeg tsis txhob ntshai dab?  1 2	
84.43	a. Yexus ua dabtsi pab tus ntxhais uas raug dab, yus thiaj paub hais tias, Yexus muaj hwjchim loj dua dab? Yexus	
	b. Leejtwg cia siab ntsoov hais tias, Yexus muaj hwjchim loj dua dab Yexus thiaj yuav ntiab tau dab tawm? Tus ntxhais	
	c. Yexus ua dabtsi sim tus ntxhais niam saib nws puas cia siab rau Yexus tiag? Yexus tsis	

## Tej lus twv Zaj 9

Cov tub	Cov tubtxib saumntuj lub hauvpaus yog li cas?	
Thaum '	Vajtswv tsim cov tubtxib saumntuj lawv zoo li cas?	
Cov tubi	txib saumntuj zoo li neeg nqaij tawv lossis lawv zoo li cas?	
1	xįb saumntuj ua haujlwm dabtsi?	
Vajtswv thiab?	tsim cov tubtxib saumntuj zoo kawg nkaus, yog li ntawd vim li cas ho muaj dab	
	i sau dab Ntxwgnyoog 2 lub npe ntxiv.  2.	
Ntxwgny	roog pheej ua haujlwm dabtsi?	
Thaum N	Itxwgnyoog ntxias yus, yus yuav tsum ua dabtsi?	
Dab phee	ij ua haujlwm dabtsi?	
	s cov ntseeg tsis txhob ntshai dab?	
2		
Thaum Y	exus rov qab los zaum 2, cov twg yuav nrog nws los?	
raug dab.	b caij uas Yexus tawm hauv lub xeev Kalilais mus lwm qhov Yexus kho 2 leeg uas Koj cia li sau hais tias, 2 zaj xwm ntawd yog li cas thiab muaj qhovtwg.  Qhovtwg?	
2.	Qhovtwg?	

### Zaj 10 Petus, Lub pobzeb thiab Txivplig tus thawj

Hnub no peb yuav xyuas lub caij uas Yexus tawm hauv lub xeev Kalilais mus lwm qhov, zaum 3. Tiamsis peb yuav xub rov qab hais txog lub caij uas Yexus tawm mus zaum 2 ib zaug ntxiv.

85. 1	Thaum Yexus tawm hauv lub xeev Kalilais zaum 2, nws mus txog lub tiajnrag Khenexales. Cov Falixais thiab cov xibhwb qhia Vajtswv txoj kevcai thuam Yexus vim -	
	Yexus tsis coj raws li neeg tej kevcai. ( <u>Mathais 14.34-15.20</u> ) Tomqab ntawd Yexus mus txog pem tebchaws ze lub moos Tulaus thiab lub moos Xidoos. Thaum nws nyob ped, nws kho tus pojniam Khana-as tus ntxhais ( <u>Mathais 15:21-28</u> ).	
	Tomqab ntawd Yexus rov mus nram lub xeev Kalilais. Nws tsis ncaj qha mus, nws lug kev mus pem qaumteb mam li rov los txog hauv lub xeev Yexus pub mov rau 4000 leej noj (Mathais 15:29-39). Nws caij nkoj hla dej hiavtxwv Kalilais mus txog lub moos Maivliag uas yog ib tug ntseeg Yexus muaj tsev nyob hauv lub moos ntawd. Thaum Yexus nyob ntawd, cov Falixais thov kom Yexus ua.ib yam txujci tseemceeb rau lawv saib (Mathais 15:39-16:12).	
Yexus	tawm mus zaum 3: Xixaleyas Filipis	
-	Nyeem Mathais 16:13-23.  a. Leejtwg paub tseeb hais tias, Yexus yog tus Mexiyas, Vajtswv Leejtub?	
	b. Thaum ntawd Yexus nyob qhovtwg?	
84. 3	3 Koj rov qab nyeem <u>nqi 13</u> thiab <u>nqi 16</u> dua ib zaug. Yexus 3 lub npe hu li cas?	
85. 4	3 lub npe ntawd lub twg phim rau tej lub nramqab no. a. Yexus muaj Vajtswv tus yamntxwv? b. Yexus muaj neeg tus yamntxwv? c. Yexus yog tus uas luag hliv roj rau?	
85. 5	Raws li muaj lus hauv nqi 16, Petus totaub hais tias - a) Yexus yog leejtwg tiag b) Yexus kev tuag yog li cas c) Yexus tej lus qhia hais txog dabtsi	
85. 6	Petus totaub hais tias, Yexus yog leejtwg tiag. Nyeem nqi 14. Lwm leej lwm tus totaub li cas? Muaj qee leej xav hais tias, nws yog Oee leej xav hais tias, nws yog lossis yog ib tug uas	

85.	7 Txawm yog muaj neeg hais li ntawd los. Petus tseem paub tseeb hais tias, Yexus yog leejtv
	tiag. Leejtwg qhia zaj no rau Petus? Yexus uas nyob saumntuj Ceebtshee
85.	Thaum Yexus nrog cov thwitim tham txog zaj no tag, Yexus txawm pib qhia nws co
	thwjtim hais txog nws kev tuag (nqi 21).
	Thaum Petus hnov hais tias, Yexus yuav mus nram lub nroog Yeluxalees thiab luag yua muab Yexus tua povtseg Petus txawm xav li cas?
	a) Petus pom zoo
	b) Petus tsis kheev muaj li no
	c) Petus pom zoo rau qhov Yexus hais tias, yuav muaj li ntawd
	c) retus poin zoo rau quov rexus nais tias, yuav muaj it mawu
85. 9	Qhov uas Petus txwv tsis pub muaj li uas Yexus hais qhov ntawd qhia hais tias,  a) nws tsis totaub tej uas Yexus hais
	b) nws totaub vim li cas yuav tsum muaj li Yexus hais
he ti	c) Petus xav hais tias, nws paub tej no heev dua Yexus
85.10	Nyeem nqi 23. Leejtwg kom Petus xav yuamkev?
85.11	a. Petus paub hais tias, Yexus yog tus
	b. Petus tsis paub hais tias, vim li cas Yexus yuav
85.12	a. Leejtwg qhia rau Petus paub hais tias, Yexus yog tus Mexiyas? tus uas yog leej
	b. Leejtwg kom Petus txwv Yexus tsis txhob raug luag tua?
85.13	Nyeem Mathais 16:19. Yexus hais tias, nws yuav muab dabtsi rau Petus? Tus uas ghib roointug.
	Tus uas qhib roojntug.
85.14	Raws li ib txwm yus siv tus yuamsij ua dabtsi?
85.15	Tus yuamsij yog ib lo lus pivtxwv uas Yexus hais. Nws xav kom Petus paub hais tias, Petus yuav qhib kev rau coob leej los ntseeg Yexus. Twb muaj li Yexus hais thaum hnub
	Pheethekhos (CT. 2:14). Hnub ntawd leejtwg qhia Yexus zaj?
85.16	Yog li ntawd yus hais tau hais tias, hnub ntawd Petus qhib qhovrooj rau cov neeg Yudais
	coob leej los ua Vajtswy cov menyuam.
	a. Thaum hnub Pheethekhos Petus qhia Txojmoo Zoo rau neeg coob coob nloog. Txij thaum Vajtswv tsa Yexus sawv hauv qhovtuag rov qab los, thiab Yexus rov mus saumntuj lawm, zaum no uas Petus qhia Txojmoo Zoo yog -
	1) zaum 1
	2) zaum kawg nkaus

	b. Petus muaj cuabkav qhia li ntawd rau qhov Yexus two muao uas qhib kev rau neeg los ntseeg rau nws lawm.
85.17	a. Petus yog thawj tug uas muaj cuabkav qhia Txojmoo Zoo rau cov neeg
	b. Nyeem CT. 15:7. Vajtswv xaiv Petus ua tus qhia Txojmoo Zoo rau thiab.
85.18	Nyeem CT. 10:24-25. Petus xub qhia rau lwm haivneeg hauv Khaulenias tsev. Petus qhia Txojmoo Zoo, lwm haivneeg thiaj muaj cuabkav los ua Vajtswv cov menyuam, ib yam nkaus li cov neeg Yudais uas los ntseeg Yexus.
	Petus muaj cuabkav qhib qhovrooj rau lwm haivneeg los ntseeg rau qhov Yexus twb muab rau nws lawm.
85.19	Lo lus uas Yexus hais tias, "Kuv yuav muab tus yuamsij uas qhib roojntug rau koj tuav", lo lus ntawd txhais li cas? Petus yuav ua tug uas qhia rau cov neeg Yudais thiab rau lwm haivneeg.
Xuas	tes sau: Koj cia li muab cwjmem liab sau ib txog kab hauv qab lo lus "tus yuamsij qhib roojntug."
85.20	Petus siv tus yuamsij 2 zaug.  a. Thaum hnub, cov neeg thiaj tau kev los ntseeg Yexus.  b. Thaum Petus mus xyuas tsev, thiaj tau kev los ntseeg Yexus.
85.21	Peb kawm Mathais 16:19 ntxiv saib hais li cas. Yexus hais rau Petus hais tias, "Yam uas koj txwv hauv ntiajteb no, Vajtswv yuav yam ntawd saumntuj Ceebtsheej. Yam uas koj pub ua hauv ntiajteb no, Vajtswv yuav yam ntawd saumntuj Ceebtsheej.
85.22	Lo lus "txwv" thiab lo lus "pub ua" tsis tshua txhais lub ntsiab tseeb. Muaj tej xibhwb uas txhais 2 lo lus ntawd hais tias, "khi" thiab "daws". Yus paub hais tias, Yexus tej lus yeej hais txog qhov uas Vajtswv zam txim rau neeg. Yog li ntawd.  a. Thaum Vajtswv "daws" leejtwg lub txim, yus totaub hais tias, Vajtswv rau tus ntawd.  b. Thaum Vajtswv "khi" leejtwg lub txim, yus totaub hais tias, Vajtswv rau tus ntawd.
85.23	Nyeem Mathais 18:15-18. Nqi twg hauv zaj ntawd hais ib yam nkaus li Mathais 16:19? Nqi

4 Mathais 18:15-18 hais txog pawg ntseeg uas muaj neeg ua txhaum. Yus totaub hais tias, ib tug neeg ntseeg ua txhaum lawm. Txawm yog muaj ib tug mus ntuas tus ntawd los, tus uas ua txhaum ntawd tsis kam tso nws kev txhaum tseg. Mathais 18:17-18 qhia hais tias, cov ntseeg yuav tsum qhuabntuas nws.
a. Yog tus ntawd lees nws kev txhaum thiab muab nws kev txhaum tso povtseg, yog li ntawd Vajtswv yuav "daws" nws kev txhaum. Ib yam li hais tias, Vajtswv yuav rau nws.
b. Yog tus ntawd tsis kam lees nws kev txhaum thiab muab tso tseg, yog li ntawd tus ntawd kev txhaum tseem "khi" li qub, Vajtswv tsis tau rau nws.
Yexus qhia Petus thiab cov neeg saib xyuas cov ntseeg hais tias, tej uas lawv "khi" thiab "daws" hauv ntiajteb no, tej ntawd yuav "khi" thiab "daws" saumntuj Ceebtsheej. Ib yam li hais tias, Yexus pub Petus thiab cov neeg saib xyuas muaj cai qhuabntuas cov neeg hauv pawg ntseeg uas ua
a. Yexus muab tus yuamsij uas qhib roojntug rau Petus. Lo lus ntawd lub ntsiab txhais li cas? Petus yuav ua uas qhia Txojmoo Zoo.
b. Petus siv tus yuamsij thaum twg?
1. Thaum hnub
2. Hauvtsev
a. Lo lus "khi" thiab "daws" hais txog dabtsi? Hais txog qhov uas Petus thiab cov neeg saib xyuas cov ntseeg muaj cai cov ntseeg hauv uas ua txhaum.
b. Nyeem CT. 5:1-10. Petus muaj cai "khi" nkawv lub txim rau qhov nkawv tsis lees nkawv kev txhaum. 2 tug ntawd npe hu li cas?  1
Nyeem Mathais 16:18 dua ib zaug ntxiv. Raws li lus Kilis, Petus lub npe txhais hais tias pobzeb. Yus yuav tsum ua tib zoo xyuas Yexus tej lus saib hais li cas tiag.
"Koj yog Petus (pobzeb) thiab kuv yuav tsa cov ntseeg Vajtswv rau saum
A. Muaj qee leej totaub hais tias, "lub pobzeb no" hais txog Petus.
B. Muaj qee leej totaub hais tias, "lub pobzeb no" hais txog qhovtseeb uas Petus ntseeg.
C. Muaj que leej totaub hais tias, "lub pobzeb no" hais txog Yexus Khetos.
Koj cia li xyuas 3 qho no saib txhais li cas.
a. Yexus yuav tsa cov ntseeg rau saum
b. Yexus yuav tsa cov ntseeg rau saum uas Petus ntseeg
c. Yexus yuav tsa cov ntseeg rau saum

85.30	a. Lub npe Petus txhais li cas?
	b. Lo lus "khi" thiab lo lus "daws" txhais li cas? Cov neeg saib xyuas muaj cai cov neeg hauv pawg ntseeg uas ua txhaum.
85.31	Koj cia li sau hais tias, "lub pobzeb no" neeg txhais li cas. Lo lus ntawd hais txog -  1
	3.
85.32	Cov xibhwb hais tsis sib haum txog lo lus "lub pobzeb no" rau qhov lub hauvpaus lus tsis meej.
	Cov Txivplig muaj lus qhia hais txog zaj no. Lawv hais tias,  1. Txivplig tus thawj yog tus uas coj thiab qhia cov ntseeg tagnrho. Nws tsis txawj coj lossis qhia yuamkev.
ion s	<ol> <li>Txivplig tus thawj tib leeg xwb muaj cai saib xyuas cov ntseeg.</li> <li>Yog leejtwg tsis nloog Txivplig tus thawj lus thiab ua raws li nws hais, tus ntawd yuav tsis dim li.</li> </ol>
	Tus uas cov Txivplig tsa ua tus thawj, lawv qhia hais tias, tus ntawd qhia Vajtswv zaj tseeb xwb, nws tsis txawj qhia tej uas tsis tseeb lossis qhia ib zaug li.
	Nimno wb yuav xyuas 3 yam hwjchim raws li cov Txivplig qhia.
Lub h	wjchim loj tshaj plaws
85.33	Cov Txivplig qhia hais tias, Yexus Khetos pub hwjchim rau Petus kav thiab qhia cov ntseeg uas nyob tiam ntawd tagnrho huv tibsi. Cov Txivplig hais tias, niajhnub nimno Txivplig tus thawj muaj hwjchim sib npaug zos li Petus. Yog yus ua tib zoo xyuas hauv Vajtswv txojlus yus yuav tsis pom li ntawd.  a. Nyeem Mathais 16:22-23. Petus yeej tsis totaub tej uas Yexus qhia hais txog Yexus kev
	tuag. Yog li ntawd Yexus puas pub hwjchim loj tshaj plaws rau Petus thaum Yexus paub hais tias, Petus tsis totaub tej uas tseemceeb heev?
	b. Nyeem Mathais 18:1. Yog Yexus pub hwjchim loj tshaj plaws raukom Petus ua tus kav cov ntseeg tagnrho huv tibsi, yog li ntawd vim li cas cov thwjtim tscem sib cav hais tias, "leejtwg yog tus uas muaj hwjchim loj dua ntais".
	c. Nyeem <u>Kalatias 2:11.14</u> . Xibhwb Povlauj cem Petus rau qhov Petus ua txhaum lawm. Yog Yexus pub hwjchim loj tshaj plaws rau Petus, Xibhwb Povlauj puas yuav kam cem Petus?
	<ul> <li>d. Yog li ntawd thaum cov Txivplig qhia hais tias, Yexus Khetos pub hwjchim loj tshaj plaws rau Petus lawm, yus paub hais tias, tej uas lawv hais ntawd -</li> <li>1) yeej yog tiag</li> <li>2) yeej tsis yog</li> </ul>
	3) tei zaum muai

#### Ib leeg dhau ib leeg tau hwjchim

85.34	Cov Txivplig qhia hais tias, lub hwjchim uas Yexus Kheto pub rau tus uas hloov nws chaw ua haujlwm. Ib yam nl chaw ua haujlwm, tus ntawd muab tso rau tus uas tor haujlwm. Lawv ua raws li ntawd txog niajhnub nimno.	kaus li ntawd, tus uas hloov Petu
	Yog muaj li cov Txivplig qhia tiag, nyaj yuav muaj lus ha zaj ntawd, tiamsis tsis muaj. a. Cov Txivplig qhia yuamkev li cas?	uv Vajtswv phau ntawv hais txog
	Lawv qhia lus ntxiv rau Vajtswv txojlus.     Lawv rho Vajtswv txojlus tawm.     lawv qhia raws nraim li Vajtswv txojlus.	
	b. Qhovtseeb cov Txivplig muab neeg tej kevcai qhia r nkaus li cov	ntxiv rau Vajtswv txojlus ib yam
	c. Thaum cov Txivplig qhia hais tias, muab uas hloov nws chaw ua haujlwm, yus paub hais tias,	nws lub hwjchim los pub rau tus tsis muaj li ntawd.
Loo lu	b hwjchim	
85.35	Cov Txivplig qhia hais tias, Petus yog thawj tug uas saib x Loo. Petus muab nws lub hwjchim pub rau tus 2 uas saib x Loo. Tomqab ntawd tus 2 muab tso rau tus 3, tus 3 mu Txivplig uas saib xyuas cov ntseeg hauv lub nroog Loo thia ntawd. Leejtwg nyob lwm qhov tsis tau lub hwjchim ntaw	cyuas cov ntseeg hauv lub nroog ab tso rau tus 4. Tsuas yog tus j muaj cai lees yuav lub hwjchim
	Cov Txivplig qhia hais tias, tsuas yog Txivplig tus thawj ua nroog Loo thiaj tau Petus lub hwjchim, Puas muaj raws li	s saib xyuas cov ntseeg hauv lub lawy qhia ntawd?
85.36	Yus tsis paub tseeb hais tias, "lub pobzeb no" puas hais txo paub tseeb hais tias,	g Petus los tsis hais, tiamsis yus
	Yexus tsis tau muab hwjchim	rau Petus.
	<ol><li>Yexus tsis tau muab lub hwjchim ntawd tso rau</li></ol>	dhau
	Yexus tsis tau muab hwjchim tso rau cov, ib leeg dhau ib leeg.	cov ntseeg hauv lub nroog
I	Mathais 16:18 tsis tau qhia tej uas cov Txivplig hais, tiamsis oub hwjchim rau cov ntseeg. Mathais 16:18 hais tias, Txawa tov tsis yeej cov ntseeg.	yus paub hais tias, Vajtswv twb m yog los yuav

85.38 Thaum Yexus hais tias, kev tuag yuav kov tsis yeej cov ntseeg, Yexus hais txog dabtsi?

		cov hiseeg yhav kovyeej kev ixhadhi dhab kev taag	
	b)	cov ntseeg yuav kov tsis yeej dab Ntxwgnyoog tej lus ntxias	
	c)	cov ntseeg yuav tsum niajhnub tawmtsam kev txhaum.	
85.39	Wb cia li rov qab xyuas tej uas koj kawm los lawm. Koj cia li sau "tau" rau tej uas Vajtswo pub Petus ua. Thiab sau "tsis tau" rau tej uas Vajtswo tsis tau pub rau Petus ua.		
	a)	Pub Petus uas thawj tug uas qhia Txojmoo Zoo rau cov neeg Yudais thiab lwn	
	b)	Pub Petus muaj cai hais tias, tus twg mus tau saum Ceebtsheej, tus twg mus tsitau.	
	c)	Pub Petus muaj hwjchim loj tshaj plaws kav cov ntseeg huv tibsi.	
		Pub Petus thiab cov neeg saib xyuas muaj cai qhuabntuas cov ntseeg uas utxhaum.	
	e)	Pub Petus zam txim rau neeg.	
	f)	Pub Petus paub hais tias, Yexus yog tus Mexiyas.	
85.40	a.	Lo lus "cov ntseeg" hauv <u>Mathais 16:18</u> hais txog cov Txivplig xwb lossis hais txog txhua leej neeg hauv qabntuj no uas los ntseeg Yexus lawm?	
	ь.	Yexus hais tias "kev tuag yuav kov tsis yeej cov ntseeg" lo lus ntawd txhais li cas? Cov ntseeg yuav kovyeej kev thiab kev	

Leejtwg qhia rau Petus paub li no?
Yam uas Petus tsis totaub yog dabtsi?
Vim li cas Petus tsis totaub li ntawd?
Yexus hais rau Petus hais tias, "kuv yuav muab tus yuamsij uas qhib roojntug rau koj tus Lo lus ntawd txhais li cas?
Petus twb siv tus yuamsij 2 zaug. Koj cia li sau qhia 2 zaug ntawd.  1
Lo lus "khi" thiab lo lus "daws" txhais li cas?  1
Lub npe Petus txhais li cas?
Lo lus "lub pobzeb no" hauv Mathais 16:18 neeg txhais li cas?  1

#### Feem E.

- Koj yuav paub nrog cov kawm sib tham txog txojkev tuag, thiab vim li cas Yexus yeej yuav tuag. Mathais 16-24 hais txog kev ploj, kev tuag ntev dhawv mus ib txhis. Koj yuav paub qhia 3 qho uas nws yuav tsum ua lawv thiaj tsis raug kev ploj, kev tuag ntawd.
- Koj yuav paub qhia <u>Mathais 17.1-8</u>, thiab paub vim li cas yus totaub hais tias, thaum Yexus lub cev hloov hlo, Yexus nyob saum lub roob Hemoos.
- Koj yuav paub qhia hais tias, vim li cas qhov uas Yexus ua kevcai raus dej thiab qhov uas Yexus lub cev hloov hlo, ob qho no lub ntsiab muaj ntsis zoo ib yam nkaus.
- 4. Koj yuav paub sib tham txog zaj uas Mauxes thiab Eliyas los rau saum lub roob thaum Yexus lub cev hloov hlo. Thiab paub vim li cas qhov uas Yexus lub cev hloov hlo yeej phim rau qhov uas Vajtswv tsa Yexus sawv hauv qhovtuag rov qab los.
- 5. Muaj tej neeg uas qhia tsis tseeb hais txog qhov uas neeg yuav sawv hauv qhovtuag rov qab los. Koj yuav paub tej uas lawv qhia tsis tseeb. Thiab koj yuav paub tej zaj hauv Vajtswv phau ntawv uas zoo siv thaum koj qhia txog qhov uas Vajtswv yuav tsa neeg sawv hauv qhovtuag rov qab los.
- 6. Koj yuav paub qhia ib zag hauv Vajtswv phau ntawv uas ua rau koj paub tseeb hais tias, qhov uas Mauxes thiab Eliyas los rau saum roob thaum Yexus lub cev hloov hlo, qhov ntawv yeej tsis zoo li thaum luag txheev dab. Thiab koj yuav paub 4 qho uas qhia tseeb tseeb hais tias, kom yus tsis txhob koom tej uas yog dab li.
- 7. Koj yuav paub muab <u>Yaxavas 8.19-20</u> thiab <u>1 Yauhas 4.1-12</u> qhia hais tias, koj yuav tsum thov leejtwg qhia koj. Thiab paub 2 qho uas koj yuav tsum xyuas zoo zoo, koj thiaj paub hais tias, tej uas koj hnov luag qhia puas tseeb lossis tsis tseeb.

Tus kawm yuav paub ua tej haujlwm no -Kawm Vajtswv phau ntawv Qhia Vajtswv txojlus Pab tus uas muaj teebmeem

## Zaj 11 Neeg lub neej thiab kev tuag

Daim duab 18



#### Yexus tawm mus zaum 3: Xixalevas Filipis

86. 1 Koj tabtom kawm yuav tag lub caij uas Yexus tawm hauv lub xeev Kalilais mus lwm qhov. Yexus tabtom npaj siab yuav mus nram lub nroog Yeluxalees rau qhov nws yeej paub hais tias, cov yeebncuab yuav muab nws tua saum ntoo khaublig nrad.


Nyeem Mathais 16:21. Nimno Yexus pib qhia cov thwjtim hais tias, thaum Yexus mus nram lub nroog Yeluxalees muaj 3 zaj xwm uas lawv yuav tsum totaub zoo.

- 1. Yexus yuav raug kev txomnyem
- 2. Luag yuav muab Yexus \_

	3. Vajtswy yuay tsa nws	
86. 2	Zaum no yog thawj zaug uas Yexus qhia tseeb tseeb rau nws cov thwjtim paub hais tias Yexus yuav tuag thiab Vajtswv yuav tsa nws sawv hauv qhovtuag. Thaum Yexus qhia l ntawd Yexus nyob qhovtwg?	
86. 3	Yexus hais tias, yuav muaj 3 zaj xwm dabtsi thaum Yexus mus nram lub nroog Yeluxalees?  1. Yexus yuav raug	
86. 4	Nyeem Mathais 16:27, 28. Thaum muaj 3 zaj xwm ntawd tag, tomqab ntawd mam li muaj xwm dabtsi ntxiv?  a. Nqi 27 Thaum Neeg Leejtub los nws yuav muaj Leejtxiv lub  b. Nqi 28 Yuav muaj neeg pom Neeg Leejtub los ua	
Xuas	tes sau: Koj cia li muab cwjmem liab sau ib txog kab hauv qab lo lus "Vajntxwv."	
86. 5	Thaum koj kawm RKT phau 1 koj twb kawm Yexus 5 lub caij nyoog lawm, xws li Yexus yug, Yexus tuag, Yexus sawv hauv qhovtuag, Yexus mus saumntuj nrog Vajtswv nyob thiab Yexus yuav rov qab los zaum 2. Nyeem Mathais 16:21, 27. Hauv tshooj no Yexus hais txog 3 lub caij nyoog twg?  Yexus, Yexus  Yexus yuav	
86. 6	Mathais 16:22. Thaum Petus hnov Yexus hais tias, Yexus yuav tuag, Petus ua dabtsi? Petus  Yexus.	
86. 7	Yexus hais li cas txog qhov uas nws yuav mus nram Yeluxalees?  a) nws yeej tsis tau xav hais tias, nws yuav mus  b) tej zaum nws yuav mus  c) nws yuav tsum mus	
86. 8	Nyeem <u>Lukas 24:26, 46</u> . 2 nqi no puavleej hais tias, "nws raug kev tsimtxom." Twb yog vim li ntawd, thaum Petus txwv Yexus, Petus tsis xav kheev Yexus mus nram lub nroog Yeluxalees, Yexus thiaj cem Petus.	
86. 9	Nyeem Mathais 26:53-54. Thaum luag ntes Yexus, yog Yexus cia li thov nws Txiv, nws Txiv yuav txib cov tubtxib saumntuj coob coob los pab Yexus kom dim luag txhais tes.	
	Nyeem Mathais 27:39-43. Thaum cov pejxeem thuam Yexus thiab kom Yexus cia li pab kom nws dim thiab nqis kiag saum tus ntoo khaublig los, Yexus ua li ntawd los tau tiamsis nws tsis ua.	

Qhov tseemceeb, Yexus tsis thov cov tubtxib	saumntuj los pab nws, thiab nws tsis nqis saum
ntoo khaublig los rau qhov nws yeej yuav _	nram lub nroog Yeluxalees.

Daim duab 19 Tiamsis, vim li cas Yexus yuav tsum tuag. Peb yuav xyuas saib vim li cas.



86.10	Thaum Yexus ua nws lub neej hauv ntiajteb no, nws yeej muaj neeg tus yamntxwv thiab muaj Vajtswv tus yamntxwv.
	Yus hu nws hais tias,tus Tub rau qhov nws muaj Vajtswv tus yamntxwv.
	Yexus yog Neeg Leejtub, yog li ntawd, Yexus thiaj koom tus yamntxwv. Yexus ua li ntawd nws thiaj pab tau neeg dim neeg lub txhoj.
86.11	Vim Yexus yog Neeg Leejtub, Yexus thiaj muaj lub siab lub ntsws, muaj lub cev thiab tej tes taw ib yam li neeg. Nws txawj tshaib nqhis thiab paub nkees li ub li no ib yam li neeg.
	Yus paub hais tias, txhua leej neeg muaj hnub yug thiab muaj hnub tuag. Koj cia li xyuas tej lus nramqab no koj mam li sau tus cim ( /) no rau tej uas ua rau neeg muaj teebmeem.  a) txhua leej puavleej yuav tuag b) tsuas muaj qee leej yuav tuag c) txhua leej zoo siab tuag d) kev tuag ua rau sawvdaws nyuajsiab e) reeg tsis paub hais ties thous myni saan tusa taraah taraah sawdaws nyuajsiab
	e) neeg tsis paub hais tias, thaum muaj neeg tuag tomqab ntawd yuav zoo li cas (Vajtswv txojlus qhia tej no tiamsis neeg coob leej tsis tau paub).
86.12	Nyeem Hinplus 2:14 thiab Hinplus 2:17. Yog li ntawd yog Yexus yuav koom neeg tus yamntxwv, Yexus yuav tsum ib yam nkaus li neeg.
86.13	Yexus koom neeg tus yamntxwv, Yexus thiaj - a)tsis nrog neeg ua ke
	b) muaj siab muaj ntsws thiab muaj lub cev, tej tes taw ib yam li neeg c) muaj qee yam zoo li neeg

86.14	Vim Yexus koom neeg tus yamntxwv tagnrho huv tibsi, Yexus yeej yuav tuag ib yam li sawvdaws.
	Yog yus xav totaub zaj no yus yuav tsum rov qab xyuas phau qub. Hauv <u>Phau 1</u> yus twb kawm txog zaj uas Vajtswv yuav txib tus Cawmseej los, thiab tus Cawmseej ntawd yuav tawmtsam yeej dab Ntxwgnyoog.
	Nyeem <u>Chivkeeb 2:15-17</u> . Zaj no hais txog zaj uas Vajtswv tsim neeg. Vajtswv txwv tsis pub nkawv noj tsob ntoo uas ua rau neeg paub qhov phem qhov zoo.
	Vajtswv hais tias, yog nkawv noj, Vajtswv yuav rau txim li cas rau nkawv? Nkawv yuav
86.15	Yus paub hais tias, nkawv tsis nloog Vajtswv lus, nkawv twb noj tsob ntoo ntawd tej txiv.
	Nyeem Loo 5:12. Lo lus "ib tug" yeej hais txog Adas. Noi 12 tagnrho hais txog qhov uas Adas tsis nloog Vajtswv lus. Vim Adas ua txhaum, cov neeg sawvdaws thiaj raug xwm dabtsi? Lawv txawj
86.16	<ul> <li>a. Vajtswv hais tias, yog Adas tsis nloog Vajtswv lus, Adas txhobtxwm noj tej txiv ntoo uas Vajtswv txwv tsis pub noj, Adas yuav raug txim dabtsi? Adas yuav</li> <li>b. Vim Adas tsis nloog Vajtswv lus, Adas txawm muaj hnub</li> <li>c. Txij thaum ntawd los txhua leej neeg puavleej muaj hnub</li> </ul>
86.17	Vajtswv txojlus yeej qhia tseeb tseeb hais tias, txhua leej neeg muaj hnub tuag rau qhov neeg txhua leej ua txhaum. Loo 6.23 hais tias, "Tus uas ua txhaum yeej yuav raug kev ploj kev tuag."
	Txawm yog Yexus tsis tau ua ib qho txhaum los, Yexus yeej yuav tuag thiab, rau qhov Yexus koom tus yamntxwv.
86.18	Yexus koom neeg tus yamntxwv, nws muaj siab muaj ntsws, muaj lub cev tej tes taw ib yam nkaus li neeg, Yexus thiaj muaj hnub tuag ib yam nkaus li neeg.
	Thaum Yexus nrog cov thwjtim nyob pem Xixaleyas Filipis, Yexus qhia lawv hais tias yuav muaj 3 zaj xwm thaum nws mus txog nram lub nroog Yeluxalees. 3 zaj xwm ntawd yog dabtsi?
	1. Yexus yuav raug
	2. Luag yuav muab Yexus
	3. Vajtswv yuav tsa Yexus
06 10	Vim li con Vexus veei 1919v tugo? Rau chov Yexus koom tus yamntxwy.

	Nimno	koj yuav kawm ib	zag ntxiv uas	qhia hais tias, vir	n li cas Yexus yeej yuav tuag.
86.20	Nyeem uas tus i	Mathais 16:24-28 ntawd yuav coj m	. Neeg txojsia us pauv tau nw	txawj tu. Thaum vs txojsia rov qab	tu lawm "tsis muaj ib yam dabts los.
	Nyeem ]	Loo 5:12 dua ib za	aug ntxiv. Nee	g yeej yuav	rau qhov neeg ua
86.21	Nyeem ]	Hinplus 4:15 koj i	mam li sau lus	ntxiv kom nqi nra	amqab no tiav.
		povthawj hlob nw yam li peb los lav			, rau qhov nws twb raug kev dag
	Txhua le tsis tau u	ej neeg yuav tuag a ib qho txhaum,	tagnrho rau qh yog li ntawd p	ov sawvdaws pua uas tsimnyog Yes	vleej ua txhaum. Tiamsis Yexus kus tuag?
86.22	Yexus K koom ne	hetos ua nws lub eg tus yamntxwv,	neej hauv ntia yog li ntawd n	njteb no, nws tsis nws yeej yuav mu	ua ib qho txhaum, tiamsis nws aj hnub tuag.
	Nyeem 1	Petus 3:18.			
		yog tus zoo li cas	?		
		eg sawvdaws zoo			
		tuag txhiv cov ne		ni? Cov	PRINCIPLE OF STREET
			28 140 140	oj. co.	
86.23	Thaum Y	exus tuag saum n	too khaublig Y		b txim ua dabtsi?
86.23	Thaum Y	exus tuag saum n	too khaublig Y	exus muab peb lu (1 Petus 2:24)	
		All all all and	too khaublig Y		
86.24	Yexus ye	ej yuav tuag -		(1 Petus 2:24)	rates demonstrate to the second
86.24	Yexus ye	ej yuav tuag - Yexus koom		(1 Petus 2:24)	
86.24	Yexus yee	ej yuav tuag - Yexus koom tej tes taw zoo li	i neeg.	(1 Petus 2:24) , muaj siab	muaj ntsws, thiab muaj lub cev
86.24	Yexus yee	ej yuav tuag - Yexus koom tej tes taw zoo li	i neeg.	(1 Petus 2:24) , muaj siab	rates demonstrate to the second
86.24	Yexus yee Ohov 1. Ohov 2. Koj cia li	ej yuav tuag - Yexus koom tej tes taw zoo li Yexus sau 2 qho hais tia	i neeg peb lub s, vim li cas Ye	(1 Petus 2:24) , muaj siab	muaj ntsws, thiab muaj lub cev
86.24	Yexus yee Ohov 1. Ohov 2. Koj cia li	ej yuav tuag - Yexus koom tej tes taw zoo li Yexus	i neeg peb lub s, vim li cas Ye	(1 Petus 2:24) , muaj siab	muaj ntsws, thiab muaj lub cevsaum tus ntoo khaublig.
86.24	Yexus yee Ohov 1. Ohov 2. Koj cia li 1. 2.	ej yuav tuag - Yexus koom tej tes taw zoo li Yexus sau 2 qho hais tia	i neeg peb lub s, vim li cas Ye	(1 Petus 2:24) , muaj siab exus yeej yuav tua	muaj ntsws, thiab muaj lub cev saum tus ntoo khaublig. ng rau nramqab no.
86.24	Yexus yee Ohov 1. Ohov 2. Koj cia li 1. 2. Neeg lub o	ej yuav tuag - Yexus koom tej tes taw zoo li Yexus sau 2 qho hais tia	i neeg peb lub s, vim li cas Ye	(1 Petus 2:24) , muaj siab exus yeej yuav tua	muaj ntsws, thiab muaj lub cevsaum tus ntoo khaublig.
86.24 86.25 6.26	Yexus yee Qhov 1.  Ohov 2.  Koj cia li 1. 2.  Neeg lub okhaublig li txhis.	ej yuav tuag - Yexus koom tej tes taw zoo li Yexus sau 2 qho hais tia cev yeej yuav tuag awm, peb thiaj yu	i neeg peb lub s, vim li cas Ye	(1 Petus 2:24) , muaj siab exus yeej yuav tua	muaj ntsws, thiab muaj lub cev saum tus ntoo khaublig. ag rau nramqab no. tos ris peb lub txim saum ntoo
86.24 86.25 66.26	Yexus yee  Qhov 1.  Ohov 2.  Koj cia li 1. 2.  Neeg lub e khaublig li txhis.	ej yuav tuag - Yexus koom tej tes taw zoo li Yexus sau 2 qho hais tia	i neeg peb lub s, vim li cas Ye g mus. Tiamsi av tsis raug ke	(1 Petus 2:24) , muaj siab exus yeej yuav tus s vim Yexus Khe	muaj ntsws, thiab muaj lub cev saum tus ntoo khaublig. ag rau nramqab no. tos ris peb lub txim saum ntoo

86.28	Nyeem <u>Mathais 16:24</u> . Yog neeg tsis xav raug kev ploj kev tuag ntev dhawv mus ib txhis, tus ntawd yuav tsum ua dabtsi?					
	1 nws lub siab					
	2nws tus					
	3 Yexus					
86.29	Tiam uas Yexus nyob, cov neeg ua txhaum raug txim tua saum ntoo khaublig. Luag kom tus raug txim kwv tus ntoo khaublig hla lub moos mus txog chaw. Yexus hais tias, tus uas xav ua Yexus tus thwjtim, tus ntawd yuav tsum kwv nws tus ntoo khaublig. Yexus tej lus ntawd lub ntsiab yog li cas?  a) tus ntawd yuav tsum tsis txhob yws yws thaum luag tsimtxom nws b) tus ntawd yuav tsum zoo siab tuag c) tus ntawd yuav tsum muab ib tug ntoo khaublig me me coj rau ntawm nws cajdab					
86.30	Nyeem <u>Lukas 9:23</u> . Yus yuav tsum kwv tus ntoo khaublig pestsawg zaus?					
86.31	Thaum Yexus hais li ntawd, nws tsis tau hais txog qhov uas neeg lub cev yuav tuag. Neeg lub cev tsuas txawj tuag ib zaug xwb. Qhov tseemceeb Yexus kom peb peb lub siab tsis txhob ua raws li peb lub siab nyiam xwb xwb li.					
86.32	Mathais 16:24-25 hais txog tej uas peb yuav tsum ua peb thiaj ua tau Yexus cov thwjtim.  1 lub siab 2 tus ntoo khaublig 3. tsis txhob txojsia					
Xuas	Koj cia li sau ob peb lo lus rau nramqab no qhia hais tias, tus uas tsis khuvxim nws txojsia, nws tswj tau nws lub siab thiab nws niajhnub kwv nws tus ntoo khaublig, tus ntawd ua nws lub neej zoo li cas. Koj cia li npaj zaj no tseg mus nrog cov neeg kawm sib tham.					
	Vim li cas Yexus yeej yuav tuag. Ohay l. Yexus tus yamntxiyy					

	Ohov 2. Yexus peb lub txim saum
86.34	Nyeem Mathais 16:25 dua ib zaug. Tsimnyog peb cov ntseeg tsis txhob peb txojsia.
86.35	Yexus yeej qhia rau cov thwjtim paub hais tias, Yexus yuav raug luag tua nram lub nroog Yeluxalees. Tsis yog li ntawd xwb, Yexus qhia rau lawv paub hais tias, Vajtswv yuav tsa nws sawv hauv qhovtuag rov qab los.

Nyeem 1 Petus 1:3-4. 2 nqi no qhia li cas?

- a) \_\_ Peb yuav tau txoj koobhmoov uas Vajtswv npaj tseg rau Vajtswv haivneeg.
- b) \_\_\_ Yog peb muab siab rau ntseeg ntev ntev nyaj peb yuav tau txoj koobhmoov
- c) \_\_ Tej zaum peb yuav tau txoj koobhmoov ua peb tug ib nyuag ntu
- 86.36 Tsis tsimnyog cov ntseeg yuav ntshai kev tuag. Vajtswv twb tsa Yexus sawv hauv qhovtuag rov qab los lawm, yog li ntawd peb cia siab ntsoov hais tias, Vajtswv yuav tsa peb sawv hauv qhovtuag rov qab los thiab. Yexus koom neeg tus yamntxwv thiab Yexus ris peb lub txim thaum nws tuag saum tus ntoo khaublig. Nimno peb cov ntseeg nrog Yexus koom ib txogsia yog li ntawd Vajtswv yuav tsa peb \_\_\_\_\_\_ hauv \_\_\_\_\_ rov qab los, ib yam nkaus li Vajtswv tsa Yexus sawv.

Vajtswv yuav tsa peb sawv hauv qhovtuag rov qab los thiab peb yuav muaj txojsia ntev dhawv mus ib txhis.

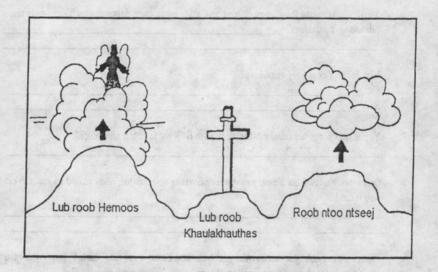
Leej phoojywg! Tsimnyog koj ua Vajtswv tsaug rau qhov Vajtswv twb pab koj dim kev ploj kev tuag lawm.

## Tej lus twv Zaj 11

1.	Cov neeg hauv ntiajteb no sawvdaws puavleej muaj hnub yug thiab hnub
2.	Yexus qhia rau cov thwjtim paub hais tias, yuav muaj xwm dabtsi thaum Yexus mus nram lub nroog Yeluxalees?
3.	Vim li cas Yexus yeej yuav tuag? a. b.
4.	Yexus hais li cas uas muaj lub ntsiab ib yam li "Kwv tus ntoo khaublig?"
5.	Qhov uas Vajtswv tsa Yexus sawv hauv qhovtuag rov qab los, qhov ntawd ua rau peb cia siab li cas?
6.	Thaum Yexus xub qhia rau cov thwjtim hais tias, Yexus xuav tuag thiab Vajtswv yuav tsa nws sawv hauv qhovtuag rov qab los, thaum ntawd Yexus nyob qhovtwg?

### Zaj 12 Neeg lub cev. Yexus lub cev hloov hlo.

#### Daim duab 20



87. 1	Nyeem Mathais 17:1-8 koj mam li teb tej nqi lus nug nramqab no.					
		Yexus nyob pem Xixaleyas Filipis hov ntev?				
		Qhovchaw ntawd nyob hauv lub xeev dabtsi?				
		Yexus mus pem lub roob npe hu li cas?				
		Lub roob ntawd puas siab?				
		3 tug thwjtim twg nrog Yexus mus pem roob				
		1 2 3				
	f.	Yexus lub cev txawm ua li cas?				
	g.	2 tug txivneej uas hais hauv Vajtswv phau ntawv phau qub los nrog Yexus tham 2 tug ntawd npe hu li cas?				
		1 2				
	h.	Petus xav ua dabtsi? ua				
	i.	Yam dabtsi los roos Yexus?				
	j.	Lawv hnov leejtwg lub suab hais hauv tauvhuab tuaj?				
	k.	Lub suab hais li cas? Tus no yog uas kuv hlub				
	1.	Cov thwjtim twb hnov lub suab ntawd ib zaug lawm. Thaum ntawd yog thaum twg? Thaum Yexus ua				

87. 2 7 hnub uas Yexus nyob pem Xixaleyas Filipis thiab lub roob Hemoos yog ib lub sijhawm uas tseemceeb heev. Koj twb kawm los lawm hais tias, Xixaleyas Filipis yog qhovchaw uas

वाद्य देशा वाद्य स्मार	1. Yexus 1b tug thwjtim lees hais tias, Yexus yog tus Mexiyas, Vajtswv tus tub. Tus thwjtim ntawd yog leejtwg?
	2. Yexus xub qhia rau nws cov thwjtim hais tias, luag yuav
	nws, muab nws tua thiab Vajtswv yuav hauv qhovtuag.
87. 3	Yus paub hais tias, yog lub moos loj hauv lub xeev Kalilais uas Helauj Antipas kav. Xixaleyas Filipis yog lub moos loj hauv lub xeev Itulis uas kav.
87. 4	Tiam uas Yexus ua neej nyob, cov nomtswv Loo ua ib txog kevcai kom cov pejxeem pehawm Xixas. Thaum ntawd tus Helauj tseemceeb nyuamqhuav ua lub Tuamtsev rau cov neeg Yudais pehawm Vajtswv nram lub nroog
	Thaum Filis txiv tuag lawm, Filis txawm muab lub moos ntawd tsa ua lub moos loj hauv lub tebchaws ntawd. Vim cov pejxeem pehawm Xixas hauv lub tsev teev dab, Filis txawm tis lub npe tshiab ntawd ua ntsej ua muag rau Xixas. Nws tis npe hu ua
87. 5	Tiamsis yav tag los lawm, tus Helauj tseemceeb twb tis lub npe Xixaleyas rau ib lub moos ntawm ntug dej Meditelanes hauv lub xeev Xamalis lawm. Yog li ntawd Filis thiaj tis nws lub npe ntxiv rau lub moos Xixaleyas kom tsis muaj teebmeem thaum sawvdaws hais txog 2 lub moos ntawd.
	Koj cia li sau rau tej lub moos nramqab no hais tias, tej moos ntawd nyob hauv lub xeev twg.  a. Tinpelias
87. 6	Ntawm dej hiavtxwv Kalilais mus txog pem Xixaleyas Filipis yuav luag 46 kilaumev. Ntawm Xixaleyas Filipis mus txog pem lub roob Hemoos yuav luag 22 kilaumev. Yog li ntawd yog yus taug kev nram dej hiavtxwv Kalilais mus txog pem lub roob Hemoos, yus taug kilaumev kev thiaj txog.
87. 7	Petus lees hais tias, Yexus yog tus Mexiyas tau 6 hnub lawm mam li muaj zaj xwm saum lub roob Hemoos. Thaum Petus lees li ntawd Petus nyob hauv lub moos  Tomqab ntawd Yexus lub cev hloov hlo saum lub roob

87.	Muaj qee tus xibhwb thaum ub hais tias, thaum Yexus lub cev hloov hlo, Yexus nyob saur lub roob Thanpaus. Twb yog vim li ntawd niajhnub nimno yog muaj neeg mus xyua Palexatees tebchaws thiab xav pom qhovchaw uas Yexus lub cev hloov hlo, luag yuav co lawv mus xyuas lub roob Thanpaus.  Txawm yog li ntawd los, muaj tej xibhwb uas qhia hais tias, thaum Yexus lub cev hloov hlo Yexus nyob saum lub roob Hemoos xwb xwb li.
	Lawv qhia hais tias, lub roob Thanpaus nyob hauv lub xeev Kalilais sab qabteb. Peb pau hais tias, lub sijhawm uas Yexus lub cev hloov hlo, Yexus twb xub mus txog pem lub moo Xixaleyas Filipis lawm uas nyob hauv lub xeev Lub sijhawm ntawd Yexu tsis tau mus nram lub xeev Kalilais.
87. 9	Txawm yog Lub Roob Hemoos nrug deb ntawm lub moos Xixaleyas Filipis 22 kilaumev los lub roob Thanpaus haj ham nrug deb heev dua li ntawd thiab, rau qhov lub roob Thanpaus nyob hauv lub xeev sab qabteb.
87.10	Tsis yog li ntawd xwb, yus paub hais tias, lub roob Hemoos siab dua lub roob Thanpaus.  Nyeem Mathais 17:1. Vim lub roob ntawd thiab vim lub sijhawm ntawd.  Yexus twb mus txog pem lub moos Xixaleyas Filipis lawm, yus thiaj totaub hais tias, lub roob ntawd yog lub roob
87.11	Lub roob Thanpaus yeej yog lub roob loj tsem tsawv, tiamsis siab tsis npaum li lub roob Hemoos. Thiab luag qhia rau peb hais tias, tiam uas Yexus ua nws lub neej twb muaj ib lub zos thiab ib lub yeej nyob rau saum lub roob Thanpaus.
	Koj cia li nyeem Mathais 17:1 dua ib zaug ntxiv.  a. Koj cia li sau qhia vim li cas peb xav hais tias, lub roob Thanpaus tsis yog qhovchaw uas Yexus lub cev hloov hlo.  1. Lub roob Thanpaus nyob hauv lub xeev
	<ol> <li>Lub roob Thanpaus</li> <li>Tiam uas Yexus ua nws lub neej muaj ib lub zos nyob saum lub roob Thanpaus.</li> <li>Koj cia li sau qhia vim li cas peb xav hais tias, Yexus lub cev hloov hlo saum lub roob Hemoos.</li> <li>Lub roob Hemoos</li> </ol>
	Lub roob Hemoos nyob ze
87.12	Vim lub roob Hemoos siab siab, pheej muaj daus los rau saud thiab daus cia li nyob ntawd yuav luag tag xyoo li rau qhov no heev. Thaum twg muaj daus ib txhia yaj lawm, tej dej ntawd txawm cia li ntws mus txog hauv tus dej Yauladees.
	Koj cia li sau tus cim ( / ) no rau tej nqi uas yog.  a) Lub roob Hemoos nyob hauv lub xeev Itulis qaumteb.  b) Lub roob Hemoos nyob ngug lub moos Xiyaleyas Eilipis deb beev koyus li

	c) Lub roob Hemoos tsis siab pestsawg.
	d) Lub roob Hemoos muaj daus los rau saud yuav luag tag xyoo li.
	e) Cov dej hauv tus dej Yauladees yeej los ntawm tej daus uas yaj saum lub roob
	Hemoos.
	f) Raws li yus totaub, Lub Roob Hemoos yog qhovchaw uas Yexus lub cev hloov
	hlo. A set a war and a set
87.13	Zaj xwm uas qhia hais tias, Yexus lub cev hloov hlo yog ib zag uas tseemceeb heev. Tiamsis thaum wb tseem tsis tau xyuas zaj ntawd, wb yuav xub xyuas lwm zaj ua ntej. Loo 6.23 qhia hais tias, "Tus uas ua yeej yuav raug kev ploj kev tuag".
87.14	Vajtswv qhia tseeb tseeb rau Adas paub hais tias yog Adas txhobtxwm noj tej txiv ntoo uas Vajtswv txwv tsis pub Adas noj, Adas yeej yuav
87.15	a. Nyeem Loo 5:12. Neeg tuag vim neeg ua
	b. Nai 12 no hais tias, "txhua tus uas nyob hauv qabntuj no puavleej txawj tuag." Vim li
	cas lawv txawj tuag? Rau qhov sawvdaws puavleej tau uahuv tibsi.
87.16	Yus paub hais tias, tsuas muaj tib tug xwb uas tsis tau ua txhaum, tus ntawd yog Yexus. Koj cia li sau tej lo lus hauv Vajtswv txojlus uas qhia hais tias, Yexus tsis tau ua txhaum.  a. 2 Kaulithaus 5.21
	b. Hinplus 4.15
	c. Hinplus 7.28
87.17	Peb paub hais tias, neeg tuag rau qhov neeg ua txhaum. Tiamsis Yexus yog Neeg Leejtub uas zoo kawg nkaus, nws tsis muaj ib qho txhaum. Yog li ntawd, tsimnyog Yexus tsis txhob tuag, Yexus cia li mus saumntuj Ceebtsheej tamsid los tau. Hnub uas zoo rau Yexus cia li mus saumntuj ntawd yog hnub uas Yexus mus saum lub roob Hemoos ntag.
	Thaum Yexus nyob saum roob Hemoos Yexus lub cev txawm ua li cas npaj tseg rau hnub uas nws yuav mus saumntuj Ceebtsheej? Yexus lub cev tsis zoo li qub lawm.
87.18	a. Thaum Yexus nyob saum lub roob Hemoos, twb txog sijhawm uas Neeg Leejtub, tus uas zoo kawg nkaus tsis muaj ib qho txhaum li, nws muaj cuabkav cia li mus saumntuj Ceebtsheej, nws tsis muaj hnub tuag.
	b. Twb yog vim li ntawd Yexus lub cev thiaj tsis zoo li qub lawm.
	c. Tiamsis Yexus tsis cia li mus saumntuj Ceebtsheej, nws yeej zoo siab muaj hnub tuag nws thiaj pab tau peb. Nyeem <u>Lukas 9.31</u> . Thaum Yexus nyob ntawd, Yexus nrog Mauxes thiab Eliyas tham txog zaj twg? Zaj uas Yexus yuav
	hour lish proog Veluvalees

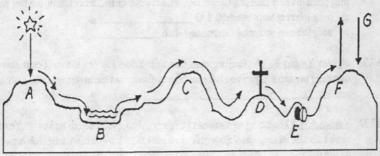
87.19	D Lub hauvpaus lus hauv <u>Lukas 9.31</u> raws li lus Kilis hais tias, Yexus tham txog zaj uas nws mus nram lub nroog Yeluxalees thiab thaum nws nyob nrad nws yuav "tawm mus."  a. 2 tug txivneej uas nrog Yexus sib tham saum roob, tus twg coj cov neeg Ixayees tawm hauv Iyiv tebchaws mus puag tim lub tebchaws uas Vajtswv npaj tseg rau lawv?	
	b. Koj puas nco hais tias, zaj uas cov neeg Ixayees tawm hauv Iyiv tebhaws, thiab txoj kevcai Hla-Dhau muaj ntsis sib phim. Thaum cov neeg Ixayees ua txoj kevcai Hla-Dhau lawv tua tus tsiaj dabtsi? Tus	
	<ul> <li>c. Nyeem Khiav Dim 12:26-27. Txoj kevcai Hla- Dhau hais txog dabtsi?</li> <li>1) Yexus kev tuag saum ntoo khaublig.</li> <li>2) Tus dej Liab faib hlo.</li> <li>3) Cov neeg Ixayees tej tub hlob dim kev tuag.</li> </ul>	
87.20	Cov neeg Ixayees yuav tsum muab tus menyuam yaj zoo li cas los tua ua txoj kevcai Hla-Dhau? (Khiav Dim 12:5)  a) tus yuag yuag  b) tus pham pham  c) tus zoo zoo	
87.21	Lukas 9:13 qhia rau yus paub hais tias, Yexus nrog Mauxes thiab Eliyas sib tham txog qhov uas Yexus yuav raug luag tua nram lub nroog Yeluxalees. Nws zoo li tus menyuam yaj uas tuag theej cov neeg Ixayees tej tub hlob txhoj pab lawv dim cov neeg Iyiv txhais tes. Yexus yeej tsis muab lwm leej lwm tus uas tsis muaj txim los theej tau neeg lub txhoj. Qhov uas Yexus yuav "tawm mus" thaum nws nyob nram lub nroog Yeluxalees, qhov ntawd piv txog qhov uas cov neeg Ixayees tawm hauv mus.	
87.22	<ul> <li>a. Yexus yuav tsum ua kom muaj raws li Mauxes txoj kevcai thiab raws li cov tej lus qhia, Yexus thiaj muaj cuabkav ua tau Vajtswv tus menyuam yaj uas zoo kawg nkaus (Mathais 5:17).</li> <li>b. Twb yog vim li ntawd Mauxes thiab Eliyas thiaj los nrog Yexus sib tham saum roob. Mauxes thiab Eliyas, tus twg phim rau tej lo lus nramqab no?</li> <li>1. Vajtswv txoj kevcai?</li> <li>2. Cov xibhwb cev Vajtswv lus?</li> </ul>	
87.23	Vim li cas thaum Yexus lub cev hloov hlo, Mauxes thiab Eliyas los nrog Yexus nyob ua ke saum lub roob? Lawv xyuas saib Yexus puas ua kom muaj raws li thiab raws li cov tau qhia lawm.	
87.24	Yus yuav tsum totaub zaj no lub ntsiab tseeb. Zaj no qhia rau yus paub hais tias, Yexus yuav tuag, tsis yog vim nws muaj txim, tiamsis vim nws koom neeg uas muaj txim tus yamntxwv, ib yam nkaus li nws tau ua thaum nws ua kevcai raus dej lawm. Txawm yog Yexus yog tus uas zoo kawg nkaus tsis muaj ib qho txhaum los, Yexus tsis cia li mus saumntuj Ceebtsheej	

tamsim ntawd, nws yeej zoo siab muaj hnub tuag. Yog li ntawd thaum Yexus los saum lub

	roob los Yexus thiaj taug kev mus nram lub nroog Yeluxalees, yog qhovchaw uas nws yuav raug luag
87.25	Zaj uas Yexus ua kevcai raus dej thiab zaj uas Yexus lub cev hloov hlo, 2 zag ntawd muaj ntsis sib phim.
	a. 2 zag ntawd puavleej hais txog ib lub los saumntuj los uas qhia hais tias, Yexus yog
	<ul> <li>b. 2 zag ntawd qhia hais tias, Yexus koom cov neeg uas muaj txim tus yamntxwv, thiab</li> <li>nws zoo siab raug luag tua saum tus</li> </ul>
87.26	Koj twb kawm Yexus 5 lub caij nyoog los lawm. Ninno koj yuav muab zaj uas Yexus lub cev hloov hlo ntxiv rau 5 lub caij nyoog ntawd. Koj cia li xyuas <u>daim duab 21</u> nramqab no

koj mam li sau tej lub caij nyoog kom phim tej tsiaj ntawv.

### Daim duab 21



87.27 Yexus ua kevcai raus dej thiab Yexus lub cev hloov hlo, 2 zag ntawd lub ntsiab muaj ntsis zoo ib yam nkaus, tiamsis qhov uas Yexus lub cev hloov hlo muaj ib lub ntsiab tseemceeb ntxiv, rau qhov thaum ntawd txawm yog Yexus cia li mus saumntuj Ceebtsheej tsis raug luag tua los, yeej tau tiamsis Yexus tsis pom zoo ua li ntawd. Qhov tseemceeb -

a. Yexus ua nws lub neej hauv ntiajteb no nws tsis muaj ib qho txhaum. Yog Yexus pom zoo, Yexus cia li rov qab mus nrog Leejtxiv nyob saumntuj Ceebtsheej los tau, tsis tas nws yuav cia luag muab nws \_\_\_\_\_\_.

b. Tiamsis Yexus tsis pom zoo ua li ntawd. Yexus paub hais tias, nws yuav tsum muaj hnub

	nws thiaj koom tau neeg uas muaj txim tus yamntxwv, thiab cawm tau
	neeg dim neeg lub txim.
87.28	Qhov uas Mauxes thiab Eliyas los nrog Yexus sib tham saum lub roob Hemoos, qhov ntawo qhia rau yus paub hais tias, cov ntseeg yeej yuav sawv hauv qhovtuag ib yam li Yexus yuav sawv hauv qhovtuag.
	Nyeem 1 Kaulithaus 15:44. Neeg lub cev zoo li cas - a. Thaum tseem tsis tau sawv?
	b. Thaum twb sawv hauv qhovtuag lawm?
87.29	Mauxes twb tuag thiab luag muab nws lub cev coj mus faus tau 1400 tawm xyoo los lawm.  Yog li ntawd peb thiaj paub hais tias, thaum Mauxes los nrog Yexus tham saum roob, Mauxes muaj lub cev lawm.
87.30	Qhov tseemceeb lub cev qub thiab lub cev tshiab yeej yog tib lub, tiamsis lub qub hloov kom thiaj phim lub neej saumntuj Ceebtsheej. Lub cev qub thiab lub cev tshiab, lub twg phim rau a. neeg lub neej hauv ntiajteb? Lub  b. neeg lub neej saumntuj Ceebtsheej? Lub
87.31	
87.32	Yauhas 5.28-29 hais txog tej xwm uas yuav muaj thaum lub ntiajteb no kawg. Yexus qhia tseeb hais tias, tej neeg uas Vajtswv tsa sawv yuav muaj lub qub cev tiamsis lub ntawd hloov ua lub tshiab.
	Koj cia li sau tej nqi hauv phau Yauhas uas qhia hais tias, thaum Vajtswv tsa neeg sawv hauv qhovtuag lawv yuav muaj lub qub cev tiamsis lub qub ntawd yuav hloov ua lub tshiab kom phim neeg lub neej saumntuj Ceebtsheej.  1. Yauhas 20 2. Yauhas 5
Xuas t	es sau:: Koj cia li muab cwjmem sau ib txoj kab hauv qab tej nqi ntawd, lwm hnub koj thiaj yoojyim nrhiav.
37.33	Vajtswv txojlus qhia hais tias, thaum ntiajteb no kawg, Vajtswv yuav tsa neeg sawv hauv qhovtuag ib yam nkaus li Vajtswv tsa Yexus sawv. Txawm yog neeg lub cev yuav yog lub qub los, lub qub ntawd yuav hloov ua lub tshiab kom phim qhovchaw tshiab uas neeg mus nyob. Lub qub cev thiab lub cev tshiab yeej yuav txawv qhov puav thiab.
	Nyeem <u>Mathais 22:30</u> . Yam twg txawv li thaum neeg nyob hauv ntiajteb no? Neeg yuav tsis

87.34	Vajtswv txojlus qhia hais tias, Vajtswv yuav tsa txhua leej neeg sawv hauv chovtuag, tiamsis
	cov neeg uas ntsceg Yexus lub neej yav tomntej yuav txawv li cov tsis ntseeg lub neej.
	a. Nyeem Yauhas 5:28-29 dua ib zaug. Cov neeg uas ua zoo lawv yuav tau dabtsi yav tomntej?
	b. Cov neeg tsis ntseeg yuav ua li cas yav tomntej? Yuav
87.35	Thaum Vajtswv tsa cov ntseeg sawv hauv qhovtuag lawv yuav muaj lub cev tshiab. Yuav tsis muaj caij nyoog lawm. Neeg yuav tsis ua txij ua nkawm lawm. Yog li ntawd yuav tsis muaj menyuam yug ntxiv, thiab yuav tsis muaj leejtwg tuag ( <u>Tshwm Sim 21:4</u> ).
	Koj cia li sau tej uas yuav tsis muaj lawm rau nramqab no raws li uas muaj lus hauv <u>Tshwm</u> Sim 21:4.
	a. kev c. kev
	b. kev d. kev d. vev
	Cov ntseeg yuav tsum totaub tej zaj uas Vajtswv txojlus qhia hais txog kev sawv hauv qhovtuag, thiab neeg lub cev yuav zoo li cas yav tomntej. Muaj tej xibhwb uas qhia tsis tseeb hais txog tej zaj no. Koj cia li xyuas 2 nqi nramqab no saib nqi twg qhia tsis tseeb raws li Filipis 3:21.  A. Neeg lub cev yeej phem. Twb yog vim li ntawd, neeg lub siab thiab neeg lub cev pheej ua tsis sib haum. Neeg yuav tsum tuag thiaj dim kev txomnyem.  B. Neeg lub cev yeej zoo. Vajtswv tsim Adas thiab Evas zoo kawgnkaus. Txawm yog neeg muaj txim los, Vajtswv yuav tsa cov ntseeg sawv hauv qhovtuag thiab lawv yuav muaj lub cev uas zoo kawg nkaus.  a) muaj nqi A thiaj tseeb. b) muaj rqi B thiaj tseeb.
	Muaj qhov nug hais tias, yog thaum Yexus lub cev hloov hlo saum lub roob Hemoos Yexus cia li mus saumntuj Ceebtsheej tamsim ntawd, nws tsis muaj hnub tuag thiab Vajtswv tsis tsa nws sawv hauv qhovtuag, yog muaj li no lawm, neeg hauv ntiajteb no yuav ua li cas txog niajhnub nimno?
	Koj cia li sau teb nramqab no koj mam li mus nrog cov kawm sib tham.

	lus twv Zaj 12
	Lub moos loj hauv lub xeev uas Filis kav, npe hu li cas?
	Yexus nyob saum lub roob twg thaum Yexus lub cev hloov hlo?
	Vim li cas peb totaub hais tias, Yexus lub cev hloov hlo saum lub roob ntawd, tsis yog lw lub roob?
	Tej dej uas ntws saum lub roob Hemoos los rau hauv tus dej twg?
	Mauxes, Eliyas thiab Yexus sib tham txog zaj twg saum lub roob Hemoos?
	Mauxes thiab Eliyas, tus twg phim rau tej lo lus no-
	a. Vajtswy txoj kevcai?  b. Cov xibhwb cev Vajtswy lus?
	Thaum Yexus ua nws lub neej hauv ntiaj teb no muaj 2 zaug uas muaj ib lub suab ha saumntuj tuaj. 2 zaug ntawd yog thaum twg?  1
	2 zaug ntawd Vajtswv hais dabtsi?
	2 zaj xwm ntawd sib phim 1i cas?
	Thaum Yexus lub cev hloov hlo saum roob Yexus tsis pom zoo ua dabtsi?
	2.1
1	Peb muaj lub cev zoo li cas-
	a. thaum peb tseem tsis tau tuag?
2	

Vim li cas peb paub hais tias, thaum Vajtswv tsa peb sawv hauv qhovtuag, peb lub qub cev

12.

yuav sawv?

## Zaj 13 Cov neeg txawj txheev dab

	b. Nyeam 2 Kaulithaus 11:14. Dab Ntxwgnyoog txawj txia ua ib tug
	uas muaj hwjchim ci ntsa iab.
88.	Tus uas xav hnov nws tus kwvtij uas tuag lawm tej lus, tus ntawd mus thov tus uas txaw txheev dab kom nws hu tus kwvtij ntawd tus plig los. Tus txawj txheev dab yeej yuav tho nyiaj ua tej haujlwm no. Thaum nws hu tus kwvtij ntawd lawm nws mam li hais tias, tu kwvtij hais li cas.
	Tus uas them nyiaj rau tus uas txheev dab, tus ntawd puas hnov nws tus kwvtij tej lus lossitsis hnov?
88. 9	Ib yam nkaus li ntawd muaj tej neeg uas xav pom tus kwvtij uas tuag lawm. Tiamsis cov neeg uas txawj txheev dab, raws li ib txwm lawv ua haujlwm hauv tej tsev uas tsaus ntuj nti tsis yoojyim pomkev. Tus txheev dab hais hais tus kwvtij ntawd lub npe, tus uas xav xav pom tus kwvtij heev kawg li, txawm cia li ua yam li nws twb pom tiag. Tej no qhia rau peb paub hais tias.
	1. Muaj qee zaus yog ua rau neeg hnov thiab pom tej uas txawv txawv.
	2. Muaj qee zaus yog neeg lub rov ua rau lawv hnov thiab pom tej
	uas txawv txawv.
	Muaj qee zaus cov neeg txawj txheev dab lawv txhobtxwm dag luag. Nyeem 2  Thexalaunikes 2:9-10. Ntxwgnyoog yeej ua tej uas tsis
88.11	Yus thiaj paub hais tias, muaj qee zaus -
	yog ua rau neeg hnov thiab pom tej uas txawv txawv.
	2. yog neeg lub rov ua rau lawv hnov thiab pom tej uas txawv txawv.
	3. cov neeg txheev dab txhobtxwmluag.
38.12	Tej uas cov neeg txheev dab ua yeej txhaum Vajtswy txoj kevcai. Cov neeg uas koom tej haujlwm no, ib txhia txawm cia li vwm lawm, ib txhia muaj mob, ib txhia raug dab.
	Yog li ntawd puas tsimnyog leejtwg koom tej haujlwm ntawd?
8.13	Phau Levis Kevcai 20.27 hais tias, "yog leejtwg, tsis hais pojniam los yog, txivneej los yog, txheev dab, nej yuav tsum muab tus ntawd tua povtseg." Tej lus no yog tej lus uas Vajtswv hais rau Mauxes thiab Mauxes qhia rau cov neeg Ixayees.  a. Cov neeg uas txheev dab yuav raug txim li cas? Yuav raug txim
	b. Vajtswv puas pub neeg txheev dab?
8.14	Hauv <u>RKT phau 1</u> zaj 24 koj kawm txog Vajtswv lub hwjchim thiab koj kawm tej lus hauv phau <u>Kevcai 18:10-12</u> uas hais tias, "Nej tsis txhob pub nej cov neeg ib tug twg muab nws tub lossis nws ntxhais hlawv txi dab,thiab tsis txhob muaj ib tug twg ua Sivyis,ua tus saib

thiab ua tej uas yuav ua rau sawvdaws xav tsis thoob li.

hmoov, lossis tso dab tom luag lossis ua ib yam dbatsi povsiav, thiab ua tus txheev dabqhuas nrog tubtuag sib tuavxwm. Tus Tswv uas yog nej tus Vajtswv ntxub cov neeg uas ua tej kevphem li ntawd. Twb yog vim li ntawd Vajtswv thiaj li ntiab tej haivneeg ntawd khiav tawm ua nej ntej zujzus."

	Yog li ntawd Vajtswv puas pub neeg txeev dab?
88.15	Vim li cas neeg yuav tsum tsis txhob koom tej uas cov neeg txheev dab ua?  1. Nyob tsam tus ua koom yuav muaj mob, yuav vwm lossis yuav raug  2. Vajtswv tsis pub neeg ua.
88.16	Nyeem Yaxavas 8:19. a. Yog muaj neeg nrog tej neeg tuag sib tuavxam puas yuav muaj nujnqis dabtsi?
	the secretary superior and administrative from the state may be made from
¥	b. Yog peb xav paub yam ub yam no tsimnyog peb mus cuag leejtwg?
88.17	Raws li Vajtswv qhia rau peb hauv phau Yaxavas 8:19 peb thiaj paub hais tias,
	a. peb tsis txhob nrog tej neeg sib tuavxam.
	b. tsimnyog peb mus cuag thiab thov nws qhia peb.
Xuas	tes sau:: Koj cia li muab cwjmem sau ib txog kab hauv qab Yaxayas 8:19 hauv Vajtswv phau ntawv koj thiaj yoojyim nrhiav.
88.18	Cov neeg txheev dab lawv puas ntseeg hais tias -  a. Muaj 3 leeg koomxeeb ua tib tug Vajtswv?
	b. Yexus yog Vajtswv thiab nws muaj hwjchim sib npaug zos li Leejtxiv?  c. Yexus tuag saum ntoo khaublig theej neeg lub txhoj?
88.19	Nyeem Mathais 17:5. Lub suab uas hais saumntuj tuaj qhia kom cov thwjtim nloog leejtwg tej lus?
	a) Mauxes thiab Eliyas tej lus.
	b) cov neeg uas tuag lawm tej lus.
	c) Yexus, tus uas yog Vajtswv tus Tub tej lus.
Xuas	Koj cia li muab cwjmem sau ib txog kab hauv qab "Tus no yog kuv tus Tub uas kuv hlub" thiab "Nej yuav tsum nloog nws lus" hauv Vajtswv phau ntawv. Tej lus ntawd nyob hauv Mathais 17:5.
88.20	Nyeem 1 Yauhas 4:1-3. Zaj no qhia hais tias, peb yuav tsum ua tib zoo xyuas saib tej uas cov

88.21	Yus yuav ua li cas paub tseeb hais tias, tej lus qhia ntawd yog Vajtswv tus Ntsujplig tej lus lossis yog dab tej lus?
	1. Tus uas lees hais tias, Yexus los yug ua neeg, tus ntawd muaj tus Ntsujplig.
	2. Tus uas tsis lees hais tias, Yexus los yug ua neeg, tus ntawd muaj Yexus tus
	tus ntsujplig. Yus paub hais tias tus yeebncuab ntawd yog tus uas tawmtsam Yexus.
00 22	Yamana and Harris did Van III all III To a late of the
88.22	Yexus mus saum roob Hemoos thiab Yexus lub cev hloov hlo. Thaum ntawd Mauxes thiab Eliyas uas twb tuag tau ntau xyoo los lawm, nkawv rov qab los rau neeg pom. Muaj qee leej xav hais tias, tej no muaj ntsis zoo li tus txheev dab ua. Tiamsis tej xwm no tsis zoo li ntawd rau qhov Vajtswv kom sawvdaws nloog leejtwg lus?
88.23	Tej uas koj kawm hnub no qhia rau koj paub hais tias, thaum koj nloog cov xibhwb tej lus qhia, lwm leej lwm tus tej lus qhia lossis tej uas lawv ua yogtoog pom lossis tej uas lawv ua npau suav lossis tej lus uas lawv hais tias, yog Vajtswv lus uas Vajtswv kom lawv cev rau koj, koj yuav tsum ua tib zoo xyuas tej no saib -
	a. puas raws litej lus hauv Vajtswv phau ntawv (Yaxavas 8:19-20).
	b. tej lus ntawd puas hais zaj tseeb tseeb ( <u>1 Yauhas 4:1</u> ).
88 24	Koj cia li sau hais tias, vim li cas koj tsis txhob koom tej uas cov neeg txheev dab ua.
	Nyob tsam tus ua koom yuav muaj, yuav lossis yuav
	2. Vajtswvtsis pub neeg ua.
88.25	Vim li cas koj tsis txhob ntshai tus uas tuag lawm tus plig, thiab tsis txhob ntshai dab?
	a
	一年 大學 一
	b

# Tej lus twv Zaj 13

1.	a. Muaj qee zaus yog ua rau neeg hnov thiab pom tej uas txawv txawv.
	b. Muaj qee zaus yog neeg rov ua rau lawv hnov thiab pom tej uas txawv
	txawv.
	c. Muaj qee zaus cov neeg txheev dab txhobtxwmluag.
2.	Vim li cas peb tsis txhob koom tej uas neeg txheev dab ua?
	a
	b. The state of th
3.	Koj cia li rov qab nyeem tej nqi uas koj sau txoj kab rau hauv <u>Yaxayas tshooj 8</u> thiab <u>1</u>
	Yauhas tshooj 4 koj mam li teb tej lus nramqab no.
	a. Yog koj xav paub yam ub yam no, tsimnyog koj mus cuag leejtwg thiab thov nws qhia koj?
	b. Thaum yus nloog leejtwg tej lus qhuabqhia yus yuav tsum ua tib zoo xyuas dabtsi?  1
	2
4.	Tej neeg uas txheev dab, lawv puas lees yuav tej uas Vajtswv txojlus qhia hais txog Yexus lub neej thiab Yexus kev tuag?
5.	Vim li cas yus tsis txhob ntshai tus uas tuag lawm tus plig, thiab tsis txhob ntshai dab?
	2.

#### Feem F

- Koj yuav paub hais tias, Yexus tej lus qhia hais txog tej uas ua rau lwm tus yuamkev ua txhaum nyob qhovtwg hauv Vajtswv phau ntawv.
- Koj yuav paub qhia tej uas Yexus hais txog tus uas muaj hwjchim loj dua ntais hauv cov neeg uas Vajtswy kav lawm.
- 3. Koj yuav paub 2 qho hauv Vajtswv phau ntawv uas qhia hais tias, peb yuav tsum muab tej uas ua rau lwm tus yuamkev ua txhaum tso povtseg.
- 4. Koj yuav paub tej uas ua rau koj yuamkev ua txhaum. Thiab koj yuav paub sib tham txog tej uas ua rau lwm tus yuamkev ua txhaum.
- 5. Koj yuav paub muab <u>Mathais 18:15-18</u> los qhia 3 qho uas yuav pab cov ntseeg rov qab nyob ua ke sib raug zoo.
- 6. Koj yuav paub nrhiav tej nqi hauv phau Mathais uas muaj Yexus tej lus qhia hais txog kev zam txim. Thiab paub sib tham txog qho uas cov ntseeg yuav tsum zam txim rau luag, ccv ntseeg thiaj tau nyob ua ke sib raug zoo.

Tus kawm yuav paub ua haujiwm no Kawm Vajtswv txojlus
Qhia Vajtswv txojlus
Pab tus uas muaj teebmeem
Qhuab ntuas tus ntseeg uas ua txhaum
Paub Vajtswv heev zujzus

## Zaj 14 Ua rau lwm tus yuamkev

89. 1	Nyeem Mathais 17:22-18:35. Zaj no hais txog zaum kawg nkaus uas Yexus qhuabqnia hauv lub xeev Kalilais. Yexus qhia hais txog tej neeg uas ua kwytij kwy npawg. Zaj no muaj 2
	qho.
	1. Tus uas ua rau lwm tus yuamkev.
	2. Tus uas zam txim rau luag.
	Mathais 17:22 - 18:9 hais txog qhov uas ib tug ua rau ib tug yuamkev. Thiab Mathais 18:10-
	35 hais txog tus uas rau luag.
	Hnub no wb yuav xyuas qhov 1 ua ntej.
89 2	Nycem Mathais 17:22-23.
07. 2	a. Thaum ntawd Yexus nyob qhovtwg? Lub xeev
	b. Yexus qhia zaj twg? Yexus
	U. Texts qual 22 (14g. Texts)
89. 3	Zaum no yog zaum 2 uas Yexus hais txog nws kev tuag thiab qhov uas Vajtswv yuav tsa nws sawv hauv qhovtuag. Thawj zaug uas Yexus hais zaj ntawd Yexus nyob pem lub moos uas nyob hauv lub xeev Lub sijhawm ntawd phim rau lub caij uas Yexus hauv lub xeev Kalilais mus lwm qhov. Thaum ntawd yog
	rau lub caij uas Yexus hauv lub xeev Kalilais mus lwm qhov. Thaum ntawd yog
	Yexus ntu neej Petus twb xub lees hais tias Yexus yog tus
	Mexiyas mam li muaj zaj xwm no.
89. 4	Koj cia li muab tej nqi uas koj nyuamqhuav nyeem thiab Mathais 16:21 los sib piv.  a. Mathais 16:21. Yexus hais txog zaj twg? Yexus
	b. Mathais 17:22-23. Yexus hais txog zaj twg? Yexus
89. 5	Mauxes thiab Eliyas nrog Yexus sib tham txog zaj twg saum lub roob Hemoos? Yexus
89. 6	Mathais 17:22-23 hais txog thaum Yexus tawm hauv lub xeev Kalilais zaum 3 thiab rov qab los.
	a. Zaum kawg nkaus uas Yexus tawm hauv lub xeev Kalilais Yexus qhia zaj twg? Yexus
	b. Yexus cov thwjtim hnov Yexus hais li ntawd lawv xav li cas? Lawv
89. 7	Wb rov qab xyuas Vajtswv txojlus phau qub koj thiaj yuav totaub lub ntsiab. Nyeem Khiav Dim 30:11-16
	Zaj no qhia hais tias, Mauxes yuav tsum sau cov txivneej Ixayees txhua leej uas mu j hnub nyoog xyoo rau saud tej se. Sawvdaws puavleej yuav tsum them sib npaug zos,

89.	Nilav Dim 30:16 hais tias, cov nyiaj ntawd yuav siv ua dabtsi? Siv ua haujlwm hauv uas yog Vajtswv qhovchaw nyob.
89.	9 Tiam uas Yexus nyob tsis muaj tsev ntaub li ntawd lawm. Xalaumoos, tus uas yog Daviv tub twb ua ib lub Tuamtsev hauv lub nroog Yeluxalees rau cov neeg Yudais pehawm Vajtswv lawm.
	Tiam uas Yexus nyob leejtwg ua ib lub Tuamtsev hauv lub nroog Yeluxalees?
89.10	Txawm yog Helauj yog tus uas ua lub Tuamtsev los, cov nomtswv Loo tsis pub muab tej se uas cov pejxeem them rau nomtswv los siv ua haujlwm hauv lub Tuamtsev. Thaum Mathais tseem tsis tau ua Yexus tus thwjtim, Mathais yog tus sau se. Tej se uas Mathais sau puas siv tau ua haujlwm hauv lub Tuamtsev?
89.11	Tiam uas Yexus nyob, cov neeg Yudais tseem them lub Tuamtsev se yug cov povthawj uas ua haujlwm rau hauv.
	a. Phau twg hauv Vajtswv phau ntawv phau qub muaj lus qhia kom cov neeg Yudais them lub Tuamtsev se? Phau
	b. Raws li yus totaub, cov se ntawd npaum li 2 hnub nqizog. Cov thwjtim yuav tsum nrhiav nyiaj them se qhovtwg? Hauv tus
89.12	Lub Tuamtsev se luag siv ua haujlwm hauv lub Tej se uas cov neeg sau se hauv lub nroog Yeluxalees niajhnub sau, lawv sau rau cov nomtswv
89.13	a. Nyeem Mathais 17:25-26. Tej vajntxwv hauv ntiajteb no sau cov neeg twg tej se?
	b. Tej vajntxwv tsis sau cov neeg twg tej se? Cov
89.14	Yog tiag. Tej vajntxwv yeej tsis sau cov tubki lossis nws tsevneeg se ib zaug li. Tej vajntxwv yuav sau lwm haivneeg se xwb.
	Nqi 26 Yexus hais li cas? Tsis tas cov yuav them.
89.15	Qhov tseemceeb, tsis tas Yexus tus uas yog Vajtswv tus tub yuav them. Yog li ntawd vim li cas Yexus tseem them thiab.
	Nyeem Mathais 17:27. Yexus tsis xav ua rau neeg
	Phau twg hauv Vajtswv phau ntawv phau qub muaj lus qhia kom cov neeg Yudais them lub Tuamtsev se? Phau
	b. Vim li cas peb hais tias, tsis tas Yexus yuav them lub Tuamtsev se? Rau qhov Yexus yog Vaitswy tus

	c. Vim li cas Yexus ho them thiab? Yexus tsis xav ua rau neeg
89.17	Lo lus "tu siab" no muaj ntsis zoo li lus Kilis ua hais tias, ua rau lwm tus yuamkev. Yexus tej lus hauv <u>Mathais 17:22 - 18:9</u> hais txog tej uas ua rau lwm tus yuamkev.
	Mathais 18:7 hais tias, "Lub ntiajteb no yuav raug kev txomnyem lauj, rau qhov muaj tej uas ua rau neeg ua txhaum.
89.18	Yog yus ua rau lwm tus yuamkev qhov ntawd yog ib qho txhaum loj.  A. Peb cov ntseeg tsis ua txhaum lawm.
	B. Peb yuav tsum ceevfaj tsis txhob ua rau lwm tus ua txhaum.
	2 nqi no nqi twg thiaj yog?
	a) nqi A xwb.
	b)nqi B xwb.
	c)2 nqi puavleej yog
	d)2 nqi puavleej tsis yog.
89.19	Nyeem Mathais 18:1-9.
	a. Mathais 18:3 hais tias, yus yuav tsum hloov yus lub siab kom zoo li tus lub, Vajtswy thiaj kav yus lub siab.
	<ul> <li>Ngi 6 hais tias, kom yus ceevfaj tsis txhob ua rau cov menyuam yaus tug yuamkev ua txhaum.</li> </ul>
	c. Ib yam li hais tias, yus tsis txhob ua rau ib tug neeg ntseeg ua txhaum.
89.20	Yexus qhia li ntawd, Yexus tsis hais txog cov menyuam yaus. Yexus hais txog yus cov uas ntseeg. Yus yuav tsum muaj lub siab zoo li cov menyuam yaus.
	Yog koj xav totaub vim li cas Yexus hais li ntawd, koj yuav tsum rov qab xyuas Mathais 18:1 dua ib zaug. Cov thwjtim nug Yexus dabtsi? Cov neeg uas Vajtswv kav lawm, leejtwg yog tus uas muaj?
89.21	Cov thwjtim nyuamqhuav sib cav taug kev hais txog zaj ntawd, lawv thiaj nug Yexus saib Yexus yuav hais li cas. (Malakaus 9:33) Yexus tsis teb lawv raws li lawv nug nws. Nws cia
	li hu ib tug menyuam yaus uas sawv ze ze ntawd los cuag nws.
	Yexus hais rau cov thwjtim hais tias, "Yog nej tsis nej kom zoo li ib
	tuglub, cais Vajtswv yeej yuav tsis los kav nej lub siab."
Xuas	tes sau:: Koj cia li muab cwjmem liab sau ib txog kab hauv qab -
	Cov neeg uas Vajtswv kav lawm Nqi 1
	Vajtswv yeej yuav tsis los krv nej lub siab Nqi 3
	Cov neeg uas Vaitswy kay lawn Ngi 4

89.2	2 Thaum Yexus hais tias, yus yuav tsum hloov yus lub siab kom "zoo li" tus menyuam yaus lub, Yexus hais txog tus ntseeg. Tus menyuam yaus lub siab zoo li cas? Nyeem nqi 4. a. Yexus hais tias, tus twg muaj hwjchim loj dua ntais hauv cov neeg uas Vajtswv kav lawm? Tus uas muaj lub siab siab li tus menyuam yaus.
	<ul> <li>Koj yuav tsum ua li cas koj thiaj muaj lub siab zoo li ntawd? Koj lub hwjchim kom muaj lub siab mos siab muag.</li> </ul>
89.23	Yexus hais tias, tus uas muaj hwjchim loj dua ntais hauv cov neeg uas Vajtswv kav lawm, yog tus uas muaj lub siab mos siab muag. Ib yam li hais tias, tus ntawd tsis khav rau qhov nws yeej tsis xav txog hais tias, xyov nws muaj hwjchim lossis tsis muaj.
	Yog li ntawd tsimnyog yus muaj lub zoo li cov menyuam yaus.
89.24	Koj cia li sau ob peb lo lus qhia vim li cas Yexus hais tias, tus uas muaj hwjchim loj dua ntais hauv cov neeg uas Vajtswv kav lawm, lawv yog cov uas muaj lub siab zoo li cov menyuam yaus lub? (Teb raws li koj totaub)
89.25	Nyeem Mathais 18:6. Yexus hais tias, "cov menyuam yaus" Yexus hais txog cov neeg twg? Cov
89.26	Yus pom hais tias, yog yus ua rau lwm tus yuamkev ua txhaum,twb yog yus ua txhaum loj lawm.
	Mathais 18:6 txhais hais tias kom yus ceevfaj tsis txhob ua rau cov ib tug yuamkev ua txhaum.
89.27	a. Nyeem Mathais 16:22-23. Petus ua dabtsi yus thiaj hais tias, Petus yuav ua rau Yexus yuamkev ua txhaum? Petus tsis kheev Yexus mus nram lub nroog thiab cia neeg muab nws nrad.
	b. Yexus hais tias, Petus hais li ntawd nws tsuas xav li xav xwb.
89.28	Yus txawj yuamkev ib yam li Petus thiab. Petus khav hais tias, nws paub tej no heev dua li paub, nws thiaj txwv Yexus li ntawd.
39.29	Nyeem I Kaulithaus tshooj 8. Xibhwb Povlauj qhia txog zaj no thiab. Cov ntseeg uas nyob hauv lub moos Kaulithaus lawv pheej noj tej nqaij uas lawv yuav tom kiab. Tej nqaij uas cov neeg tom kiab muag ntawd yog tej uas luag twb muab fij rau dab lawm. Nqi 8 hais tias, "Tej zaubmov yeej pab tsis tau kom peb muab siab rau ntseeg Vajtswv ntxiv. Peb tsis tau noj los peb yeej tsis yuag, txawm yog peb noj los peb yeej tsis rog." Ib yam li Xibhwb Povlauj hais tias, yus noj los tau, tsis noj los tau.

Tiamsis yus yuav tsum ua tib zoo xyuas nqi 9 thiab. Xibhwb Povlauj qhia ntxiv hais tias, "Nej yuav tsum ceevfaj nyobtsam nej cov uas muaj cuabkav noj yarn ub yarn no ua rau cov

	uas tsis tshua paub Vajtswv pestsawg xav yuamkev." <u>Mathais 18:1-6</u> thiab <u>I Kaulithaus 8</u> ob zag ntawd puavleej qhia dabtsi? Yus
89.30	Nyeem 1 Kaulithaus 8:11-13.
	a. Nqi 12 hais tias, yus ua rau lwm tus yuamkev. Tsis yog li ntawd xwb yus ua dabt: ntxiv? Ua txhaum
	b. Yog tej uas yus noj ua rau lwm tus yuamkev, tsimnyog yus ua dabtsi? Tsis txhob tej ntawd.
89.31	Muaj ntau yam ntau tsav uas yus tsis suav hais tias, yog tej uas txhaum. Tiamsis yog yu pom hais tias, tej uas yus ua lossis yus noj, yushaus lossis yus hais ua rau lwm tus yuamke ua txhaum, yus yuav tsum tso tej ntawd tseg.
	Nyeem Loo 14:20-21. Piv ib yam li hais tias, Hauv koj pawg ntseeg muaj ib tug txivneej ua yav nramntej pheej qaug cawv. Txij thaum nws los ntseeg nws tsis haus cawv nyobtsam nw yuav rov qab haus ntau li qub. Yog li ntawd koj tsis txhob haus nyobtsam koj ua rau tu ntawd
89.32	Koj cia li xyuas tej lus nramqab no, koj mam li sau "txhaum" rau tej uas cov ntseeg tsis txhob ua kiag li. Thiab sau "yuamkev" rau tej uas cov ntseeg ua tau tiamsis tso tseg rau qhov nyobtsam ua rau lwm tus yuamkev.
	a)haus yeeb
	b) txivneej tseg plaubhau ntev
	c) ua yeebyam
	d) nloog khwv txhiaj
	e)haus luamyeeb
	f) deev luag poj, luag txiv
	g) twy txiaj
	h)saib tes
	I)ncaws pob
	Koj cia li npaj tej lus uas sau pemtoj no tseg cia mus nrog cov kawm sib tham. Thaum nej sib tham nej yuav tsum ceevfaj zoo rau qhov muaj qee yam uas nyias xav nyias sawvdaws hais tsis sib thooj. Muaj qee yam uas yus paub tseeb hais tias, Vajtswv txojlus txwv tsis pub yus ua, tiamsis muaj qee yam uas Vajtswv txojlus tsis qhia tseeb hais tias, tsis tsimnyog yus ua. Nej cov ib leeg nloog saib ib leeg hais li cas thiab saib puas muaj tej zaj hauv Vajtswv phau ntawv uas zoo qhia hais txog tej no.
89.33	<ul> <li>Yog dabtsi ua rau lwm tus yuamkev ua txhaum? Vim yus xav li neeg xav yus tsis xyuas tej uas haum siab.</li> </ul>
	b. Yog yus muaj lub siab zoo li cov menyuam yaus lub, yus yuav tsis ua rau lwm tus yuamkev. Cov menyuam yaus lub siab zoo li cas?
	c. Phau Mathais tshooj twg nqi twg qhia txog zaj no? Mathais

	yuamkev ua txhaum, yus yuav tsum muab yam ntawd tso povtseg. Tej lus qhia ntawd nyob qhovtwg? 1 Kaulithaus thiab Loo
89.34	Koj cia li sau ob peb lo lus qhia tej uas koj paub hais tias, ua rau lwm tus yuamkev ua txhaum yog li cas?
89.35	Tiam uas Yexus nyob neeg pheej siv ob yam txhib zeb, txhib loj thiab txhib me. Cov niamtsev siv txhib me zom pobkws thiab nplej. Txhib loj hnyav heev.  a. Nyeem Mathais 18:6. Yexus hais txog txhib loj lossis txhib me? Txhib  b. Vim li cas Yexus hais txog ib txhib niag zeb?  1) yog yus ua rau lwm tus yuamkev ua txhaum, qhov ntawd tsis tseemceeb dabtsi. 2) nws lam hais xwb.  3) nws xav kom sawvdaws totaub hais tias, yog yus ua rau lwm tus yuamkev qhov ntawd txhaum loj.
89.36	Nyeem Mathais 18:7-9. Yus txawj ua rau lwm tus yuamkev ua txhaum. Tsis yog li ntawd xwb, yus txawj ua rau yus yuamkev thiab. Yexus qhia txog 3 yam uas txawj ua rau yus yuamkev.  1. txhais  2. txhais  3
89.37	Yexus hais li ntawd twb yog nws ua lus pivtxwv. Koj cia li sau tej lus pivtxwv ntawd kom phim tej lus nramqab no. a. Tej uas yus saib?
	c. Tej uas yus ua?
39.38	Yexus qhia kom yus muab tej uas ua rau yus yuamkev tso povtseg huv tibsi. Koj cia li xyuas tej lus nramqab no, koj mam li sau hais tias, yus yuav tsum ua dabtsi yus thiaj ua raws li Yexus tej lus qhia.  a. Tus uas pheej nyeem tej ntawv thiab pheej saib tej daim duab uas qhia txog tej neeg ua li dev li npua. Nws tsis txhob ib zaug ntxiv.
	<ul> <li>b. Tus ntseeg uas pheej mus xyuas tej qhovchaw uas tsis tsimnyog cov ntseeg mus? Nws tsis txhob qhov ntawd ib zaug ntxiv.</li> <li>c. Tus ntseeg mus ua luag zog uas tsis tsimnyog cov ntseeg ua? Nws tsis txhob ntxiv.</li> </ul>
9.39	Yog tus ntseeg ua tej uas ua rau nws yuamkev ua txhaum, tus ntawd yuav tsum muab tej no tso povtseg.  Vajtswv txojlus uas qhia kom yus tso tej no tseg nyob qhovtwg?  1. Loo20-21

89.40	Yexus Khetos raug	ntsia rau saum ntoo khaublig. Cov neeg twg txawm chim thaum lawveeg Povlauj puas tso tseg tsis qhia zaj ntawd ntxiv li? Nws			
89.41	Cov neeg uas chim thaum lawv hnov Yexus zaj, lawv chim rau qhov lawv tsis kam tso lawv tej kev txhaum tseg.				
	Nyeem 1 Petus 2:8 pobzeb ntawd, thiab hais txog Yexus.)	. Twb yog vim li ntawd Petus thiaj hais tias, "neeg yuav lub pobzeb yuav ua rau lawv" ("Lub pobzeb" hauv nqi no			
89.42	Koj cia li xyuas thiab nyeem tej nqi hauv Vajtswv phau ntawv uas sau nramqab no, koj mam li sau "yuamkev" rau tej nqi uas hais txog tej uas yus ua rau lwm tus yuamkev. Thiab sau "Yexus zaj" kom phim tej nqi uas hais txog Yexus Khetos thiab tus ntoo khaublig uas ua rau neeg "dawm" thiab "ntog."				
	a)	Mathais 13:41			
	b)	Mathais 13:57			
	c)	<u>Loo 14:13</u>			
	d)	1 Kaulithaus 1:23			
	e)	1 Kaulithaus 8:13			
	f)	1 Petus 2:7-8			
	g)	1 Yauhas 2:10			
	h)	Loo 16:17			
89.43	Yexus zaj uas ua rau	neeg "dawm" thiab "ntog" thiab tej uas yus yuav tsum tso tseg rau qhov g yuamkev ua txhaum, 2 qho ntawd txawv li cas?			

## Tej lus twv Zaj 14

Mathais 17:22 - 18:9 hais txog zaj twg?
Tej se uas Mathais sau thiab tej se uas Yexus them txawv li cas (Mathais 17:24-27).
Yexus qhia peb kom peb tsis txhob ua rau leejtwg yuamkev ua txhaum?  (Mathais 18:1-6)
Cov neeg twg yog cov uas muaj hwjchim loj dua ntais hauv cov neeg uas Vajtswv kav?
Peb yuav tsum tso dabtsi tseg peb thiaj tsis ua rau lwm tus yuamkev ua txhaum?
Muaj lus qhovtwg hauv Vajtswv phau ntawv uas qhia kom peb muab tej uas ua rau lwm tus yuamkev ua txhaum tso povtseg?  a  b.
Koj cia li sau peb yam uas Vajtswv txojlus tsis txwv, tiamsis yog peb ua tej ntawd nyob tsam peb ua rau lwm tus yuamkev ua txhaum?
 Koj cia li qhia hais tias, Yexus zaj uas ua rau neeg "dawm" thiab "ntog" thiab tej uas Yexus hais tias, peb yuav tsum tso povtseg, 2 qho ntawd txawv li cas?

### Zaj 15

#### Kev sib raug zoo


Daim duab 22.



#### Yexus tawm hauv lub xeev Kalilais zaum kawg nkaus.

- 90. 1 Koj twb kawm Yexus tej lus qhia thaum Yexus tabtom yuav tawm hauv lub xeev Kalilais zaum kawg nkaus lawm. Zaj no nyob hauv Mathais 17:22 18:35. Yexus tej lus qhia ntawd yus muab faib ua 2 zaj.
  - A. Zaj 1 nyob hauv Mathais 17:22 18:10. Yexus qhia hais txog tej uas ua rau neeg \_\_\_\_
  - B. Zaj 2 nyob hauv Mathais 18:10-35. Yexus qhia hais txog tej uas ua rau neeg sib \_\_\_\_
- 90. 2 Zaj uas hais txog tej uas ua rau neeg yuamkev nyob hauv <u>Mathais</u>. Tiamsis hnub no koj yuav xyuas tej zaj uas ib leeg zam txim rau ib leeg, sawvdaws thiaj sib raug zoo.
- 90. 3 Nyeem Mathais 18:10-14. Qhov tseemceeb zaj uas hais txog tus yaj uas ploj lawm yeej yog zaj uas Yexus qhia teb cov thwjtim tej lus nug (18:1). Cov thwjtim nug dabtsi? Leejtwg yog tus uas muaj

90.	4	Yexus hais tias, leejtwg muaj hwjchim loj dua ntais hauv cov neeg uas Vajtswv kav lawm?  Tus uas muaj lub siab siab zoo li tus lub.
90.	5	Nyeem <u>Lukas 15:4-7</u> . Zaj lus hais txog tus yaj uas ploj lawm yeej nyob hauv Mathais tshooj 18 thiab Lukas tshooj 15 huv tibsi. 99 tus yaj piv txog cov ntseeg. Tus yaj uas ploj lawm piv txog leejtwg? ( <u>Lukas 15:7</u> ) Tus neeg uas tso nws tej
90.	6	Wb yuav xyuas zaj no saib txhais li cas.  a. Pab yaj ntawd puas nyob txhij?  b. Yexus hais tias "cov menyuam yaus" Yexus hais txog cov neeg twg? (Mathais 18:14) cov neeg  c. Tus yaj uas ploj lawm piv txog tus ntseeg uas tsis nrog cov ntseeg
90. 7	7	Nyeem Yauhas 17:21. Yexus thov Vajtswv pab kom cov ntseeg ua tau ib yam li Yexus thiab Leejtxiv ua ib lub siab.
90. 8		Thaum cov ntseeg tsis ua ib lub siab, nyias ua raws li nyias siab, qhov ntawd puas phim rau tej nqi nramqab no?  a) Yauhas 17:21 xwb  b) Mathais 18:21 xwb  c) 2 nqi puavleej yog  d) 2 nqi puavleej tsis yog
90. 9		Vim li cas tus tswv yaj mus nrhiav tus yaj uas ploj lawm?  a) nws xav coj los, pab yaj thiaj nyob txhij ua ke  b) nws xav coj los rau txim rau tus ploj ntawd
		Daim duab 23



Tus tswv yaj coj nws pab yaj los nyob ua ke. Ib yam nkaus li ntawd, tus xibhwb lossis tus coj cov ntseeg yuav tsum coj cov ntseeg los ua ke,

90.10 Nyeem Mathais 18:15-18. Yexus yeej suav hais tias, qhov uas cov ntseeg sib raug zoo, muaj ib lub siab, yog ib qho tseemceeb heev. Nqi 15 txog nqi 18 qhia ib zag hais txog ib tug uas

	ua txnaum rau to tug nauv pawg mseeg.
	Yog koj tus kwvtij ua txhaum rau koj, leejtwg yog tus uas yuav kho rau, neb 2 leeg thiaj rov qab sib raug zoo?
90.11	Koj yog tus uas yuav tsum kho rau, neb 2 leeg thiaj rov qab sib raug zoo. Yog qhov txhaum ntawd yog ib yam me me xwb, koj cia li zam txim rau tus kwvtij ntawd thiab tsis txhob hais txog ntxiv li lawm. Tiamsis yog qhov txhaum ntawd ua rau koj lossis ua rau pawg ntseeg poob ntsejmuag lossis muaj kev ntxhov, yog li ntawd koj yuav tsum mus qhia nws qhov rau nws.
90.12	Yog koj tsis qhia nws qhov txhaum rau nws, koj cia li chim koj thiab tsis nrog tus ntawd hais lus lawm, nyobtsam tej no ua rau koj ua txhaum heev dua tus kwvtij ntawd.
	Nyeem <u>Hinplus 12:15</u> . Nqi no hais txog tus uas cia li cim ntsoov nws tus kwvtij qhov txhaum rau nruabsiab ntev loo. Nqi 15 no ntuas yus hais tias, "nej yuav tsum ceevfaj tsis txhob pub nej cov ib tug twg ua neeg zoo li uas hlob tuaj ua rau ntau leej muaj kev ntxhov siab."
90.13	<ul> <li>a. Yog yus cia li cim ntsoov lwm tus qhov txhaum ntev ntev nyobtsam yuav muaj dabtsi?</li> <li>Qhov ntawd yuav zoo li</li> <li>b. Yog lwm tus ua txhaum rau koj, ua rau koj tu siab, tsis tsimnyog koj ua dabtsi?</li> </ul>
	qhov txhaum ntawd.  c. Tsimnyog koj ua dabtsi? Mus qhia nws rau nws.  d. Qhovtwg hauv phau Mathais muaj lus kom koj ua li ntawd? Mathais
90.14	Yog ib tug kwvtij ntseeg ua txhaum rau koj, koj yuav tsum xub ua dabtsi?
90.15	Thawj zaug thaum koj mus qhia koj tus kwvtij qhov txhaum rau nws puas tsimnyog koj coj lwm tus nrog koj mus?
	b. Lo lus twg hauv Mathais 18:15 kom koj paub li no? Thaum nyob xwb.
90.16	Yog yus ib leeg mus qhia rau tus kwvtij ntawd kom nws paub nws qhov txhaum thiab nws lees nws kev txhaum, yog li ntawd koj yuav zam txim rau nws, neb 2 leeg yuav rov qab sib raug zoo. Tiamsis yog tus kwvtij uas ntseeg tsis nloog koj lus, Vajtswv txojlus qhia 2 qho ntxiv uas tsimnyog koj ua.
	Nyeem Mathais 18:16-17.
	<ul> <li>a. Nqi 16 hais tias, koj cia li coj</li> <li>b. Nqi 17 hais tias, yog tus ntawd tsis nloog koj lus, koj cia li qhia zaj no rau cov ntseeg</li> </ul>

90.1	Thaum twg tus kwytij ntseeg ua txhaum rau koj, koj     txhaum rau nws.	_ mus qhia nws qhov
	Yog tus kwytij ntawd tsis nloog koj lus, koj cia li coj  mus xyuas tus kwytij ntawd.	nrog koj rov qab
	c. Thaum kawg yog tus kwytij tsis nloog nej lus, koj mam li qhia z	aj xwm no rau
90.18	Tsimnyog cov ntseeg yuav tsum nyob ua ke sib raug zoo. Yog li nta	wd -
	Yog ib tug kwvtij ntseeg ua txhaum rau ib tug kom 2 leeg muaj k     tsis sib haum lawm, tus uas tu siab yuav tsumt     rau nws.	kev nyuajsiab thiab ua
	<ul> <li>Yog tus kwvtij ntawd tsis nloog nws lus, nws yuav tsum coj mus xyuas tus kwvtij.</li> </ul>	nrog nws
	c. Yog tus kwvtij tsis nloog nej lus, koj mam li qhia zaj xwm no rat	1
	(Koj cia li npaj zaj no tseg mus nrog cov kawm sib tham.)	
	Yus yuav tsum nco ntsoov hais tias, qhov uas yus mus qhia tus kwvtij nws, tsis yog vim yus tu siab lossis vim yus poob ntsejmuag lossis vim nws. Qhov tseemceeb yus mus li ntawd rau qhov yus xav kom cov nua ke sib raug zoo, tsis muaj ib yam dabtsi uas ua rau cov ntseeg tsi chim, tu siab lossis xav mus cem tus kwvtij uas ua txhaum rau koj, koj kwvtij ntawd haj yam yuamkev ua txhaum thiab ua rau nws muaj sia kam lees nws kev txhaum rau Vajtswv lawm.	yus xav rau txim rau tseeg txhua leej nyob s sib haum. Yog koj yuav cia li ua rau tus
90.19	Qhov uas tseemceeb dua ntais huv tibsi yog qhov uas cov ntseeg sib h sib raug zoo. Yog tej uas yus ua pab tsis tau tus uas ua txhaum rov qal sib raug zoo, yus yuav ua dabtsi ntxiv?	llub thiab nyob ua ke o los nrog cov ntseeg
	Nyeem Mathais 18:17. Yus yuav tsum suav hais tias, tus ntawd zoo lossis zoo li tus uas	li
90.20	Cov neeg Yudais suav hais tias, cov neeg sau se yog neeg zoo li cas?	e presidente la Transport
N. X.Y	a)lawv yog neeg ncajncees, cov neeg Yudais nrog lawv sib raug	700 .
	b) lawv yog neeg tsis ncaj, cov neeg Yudais tsis xav nrog lawv n	yob ua ke.
	c)lawv yog neeg uas nquag pab lawv lub tebchaws kom vammee	j
90.21	Yexus qhia kom peb suav hais tias, tus uas ua txhaum li ntawd thiab tsi lus, nws yog tus zoo li cas?	
	<ul> <li>a) nws yog tus uas peb pom zoo nrog cov ntseeg nyob ua ke, p ncaim peb mus.</li> </ul>	
	b) nws yog tus uas twb ncaim peb mus nws thiaj tsis muaj ntseeg lawm.	THE RESERVE OF THE PERSON OF T
	<ul> <li>nws yog tus uas muab siab rau ntseeg heev, tsis tas nws yuav rau nws.</li> </ul>	thov peb zam txim

Koj cia li rov qab nyeem nqi 17-18 dua ib zaug ntxiv. 2 nqi no hais txog tej uas ua rau cov ntseeg nyuajsiab rau qhov yus paub hais tias, tsis yoojyim qhuabntuas tus ntseeg uas ua txhaum lawm.

90.22 Muaj qee leej tawvncauj heev. Txawm yog cov ntseeg ua ib puas tsav yam raws li Vajtswv txojlus qhia kom tus uas ua txhaum tau rov los nrog cov ntseeg sib raug zoo los, tus ntawd pheej tsis nloog leejtwg tej lus. Yog muaj li no lawm Vajtswv txojlus qhia hais tias, peb yuav tsum suav hais tias, tus ntawd zoo li lwm haivneeg lossis zoo li tus sau se.

Tiamsis peb tsis txhob ua li cov Falixais thiab cov Xadukais ua rau lwm haivneeg. Peb yuav tsum ua li Yexus ua xwb. Thaum Yexus pom lossis ntsib lwm haivneeg thiab cov neeg sau se Yexus ua dabtsi?

- a) \_\_ Yexus ntxub thiab saib tsis taus lawv
- b) Yexus hlub thiab pab lawy
- c) \_\_ Yexus tsis quavntsej lawv

90.23	Koj cia	li sau ob j	peb lo lu	qhia hais	tias, Y	exus hlub	thiab pab l	awv li cas.	
	a. Lw	m haivnee	g?						

- 90.24 Piv ib yam li muaj 2 tug phoojywg uas nyob ua ke thaum nkawv tabtom kawm ntawv. 2 leeg puavleej ntseeg Yexus thiab koom ib pawg ntseeg. Muaj ib hnub ua ciav, Vaj pom hais tias, Teev nyiag ib co nyiaj uas Vaj khaws cia rau hauv nws lub phijxab lawm. Vaj tsis xav qhia li no rau leejtwg li, nws ib leeg nrog Teev sib tham txog zaj uas cov nyiaj ploj lawm. Tiamsis Teev tsis kam lees hais tias, nws nyiag Vaj cov nyiaj, Vaj txawm coj 2 leeg txwjlaus tuaj nrog Teev sib tham saib yog li cas. Teev tsis kam lees li, Vaj lawv thiaj qhia zaj no rau cov ntseeg. Tomqab ntawd cov ntseeg ntuas Teev thiab suav hais tias, Teev tsis yog ib tug hauv pawg ntseeg lawm.

Tsimnyog Vaj yuav ua li cas thiaj zoo?

- a) \_\_\_\_ Vaj tsiv mus nyob lwm qhov vim nws tsis xav nrog Teev ua phoojywg lawm.
- vaj txawm cia li nyob nws li qub nws tsis khaws nws cov nyiaj zoo zoo li kom Teev paub hais tias, Vaj cia siab rau nws.
- c) \_\_\_\_\_ Vaj tseem nrog Teev ua phoojywg tiamsis Vaj khaws nws cov nyiaj zoo zoo li tsis pub tej no ntxias Teev kom Teev yuamkev ua txhaum ntxiv.
- d) \_\_\_\_\_ Vaj niajhnub thov Vajtswv pab kom tej uas cov ntseeg ntuas Teev pab tau kom Teev lees txim thiab rov qab muab siab rau ntseeg Vajtswv heev dua yav tas los lawm.
- 90.25 Nyeem Mathais 18:19-20. Ob nqi no hais txog tej uas twb muaj lawm thaum Vajtswv zam txim rau neeg thiab thaum cov ntseeg nyob ua ke sib raug zoo.
  - a. Leejtwg yuav teb tej lus thov thaum cov ntseeg ua ib lub siab thov?
  - b. Leejtwg yuav nrog lawv nyob ua ke?

90.20	5 a. Yexus qhia nws cov thujtim paub thov Vajtswv thaum lawv nyob ua ke pem roob. Za no nyob qhovtwg hauv phau Mathais? <u>Mathais</u>
	b. Ngi 12 hais tias, Thov koj rau peb.
	c. Peb thov Vajtswv zam txim rau peb li cas? Ib yam li peb twb zam txim rau txhua tus ua: lawm.
90.27	Vajtswv yeej zoo siab teb peb tej lus thov thaum peb zam txim rau luag. Koj cia li rov qab sau hais tias, zaj no nyob qhovtwg hauv phau Mathais. Mathais
90.28	Nyeem <u>Mathais 18:21-35</u> . Peb twb kawm zaj lus pivtxwv no hauv <u>RKT phau 3</u> lawm. Yexus qhia zaj no teb Petus tej lus nug.
	a. Petus nug dabtsi? (nqi 21) Yog kuv muaj ib tug kwvtij nws pheej ua txhaum rau kuv, kuv yuav tsum zam nws lub txim
	b. Yexus teb li cas? (nqi 22) los koj yuav tsum zam rau.
90.29	Yexus hais tias, yus yuav tsum zam txim rau luag qas txhiab qas puas zaus. Lo lus ntawd txhais li cas?
	Kuv yuav tsum zam txim rau luag ntau zaus tomqab ntawd kuv tsis zam los tau.     Kuv yuav tsum zam txim rau luag mus li. Txawm yog nws ua txhaum rau kuv npaum li cas los xij, kuv yuav tsum zam tagnrho huv tibsi.
	c) Yog nws pheej ua txhaum li qub, kuv cia li zam ob peb zaug, kuv tsis zam los tau.
90.30	Nyeem Mathais 18:35.
	a. Tus tubtxib tshuav vajntxwv nqi npaum li cas?
	b. Tus vajntxwv zam tus tubtxib nujnqis npaum li cas? zam
	c. Tus tustxib ntawd zam txim npaum li cas rau tus uas tshuav nws nqi? Nwsli.
	d. Tus ntawd tshuav tus tubtxib nqi npaum li cas?xwb.
90.31	Ib yam li hais tias, txawm yog kuv zam txim npaum li cas rau luag los, qhov uas kuv zam txim li ntawd yeej tsis npaum li uas twb zam txim rau kuv lawm.
90.32	Yog li ntawd, Vajtswv zam txim npaum li cas rau yus lawm, tsimnyog yus yuav zam txim rau npaum li ntawd.
	Koj yuav kawm hauv <u>RKT phau 5</u> hais txog tej haujlwm uas peb tus tswv Yexus tau ua los lawm, Vajtswv thiaj zam txim rau peb.
90.33	Mathais 17.22 - 18.35 hais txog 2 zaj uas Yexus qhia -  1. Tej uas ua rau neeg
	2. Tej uas ua rau neeg nyob ua ke

90.34	Nimno tas thawi 6 lub hlis hauv xyoo raug kev tsimtxom. 6 lub hlis ntawa peb nu nais tas, lub caij mus txog tshooj qhia zaj no.					
	Thaum koj kawm <u>zaj 16</u> wb yuav xyuas lub sijhawm kawg nkaus thaum Yexus tawm hauv lub xeev Kalilais taug kev mus nram lub nroog Yeluxalees. Lub sijhawm ntawd phim rau lub caij Yexus yeej yuav tuag saum tus ntoo khaublig nram lub nroog Yeluxalees.					
	Yog muaj ib yam dabtsi ua rau nej cov ntseeg ua tsis sib haum, nej kavtsij mus xyuas saib nej yuav tsum ua li cas cov ntseeg thiaj rov qab nyob ua ke sib raug zoo. Koj cia li sau ob peb lo lus qhia hais tias, yam twg ua rau pawg ntseeg hauv koj lub zos tsis tshua sib haum.					
	The state of the s					
90.35	Koj cia li sau 3 qho uas cov ntseeg yuav tsum ua kom pawg ntseeg rov qab los nyob ua ke sib raug zoo.  1					
90.36	Nimno wb yuav rov qab xyuas Yexus lub caij tawm mus. Yog koj tsis paub teb, koj cia li nrhiav lus teb hauv Vajtswv phau ntawv los tau, tiamsis tsis txhob nrhiav hauv phau RKT no.					
	Thaum lub caij tawm mus xyoo, Yexus tawm hauv lub xeev mus lwm qhov 3 zaug. Muaj lus qhia zaj no nyob hauv Mathais tshooj					
	Thawj zaug uas Yexus tawm mus, nws tawm vim nws hnov xov hais tias, Yauhas lawm tua nws rau qhov Helaudias tus ntxhais uas npe hu ua Xalaumes thov Yauhas lub taubhau. Helauj tua Yauhas hauv vajntxwv lub tsev npe hu ua uas nyob ntawm dej hiavtxwv Tuag hauv lub xeev Yexus mus txog hauv lub xeev Itulis thiab nws pub mov rau leej noj ze ze lub moos Npexayadas. Thaum Yexus tabtom rov qab los, nws mus kotaw saum nplaim dej.					
	Thaum Yexus tawm mus zaum 2, nws mus txog hauv lub tiajnrag Khenexales. Thaum nws nyob ntawd cov neeg thiab cov xibhwb qhia Vajtswv txoj kevcai tawmtsam nws, vim nws tsis coj raws li neeg tej kevcai. Yexus tawm qhov ntawd mus pem tebchaws mus txog lub moos Tulaus thiab lub moos Xidoos. Thaum Yexus nyob ped nws kho ib tug ntxhais uas raug dab. Tus ntxhais niam yog Yexus					

tawm qhov ntawd his tus dej Yaulac mus txog nrad, nws può mov rau	lees mus txog nram lub xeev Dekapaulis. Thaum nws leej noj. Tomqab ntawd nws hla hiavtxwv mus
txog lub moos uas Maivliag Madala	s nyob hauv lub xeev Kalilais.
Yexus tawm hauv lub xeev Kalilais a	zaum 3 vim cov Falixais tawmtsam nws rau qhov nws
tsis kam ua tej txujci tseemceeb rau	lawv pom. Yexus rov qab caij nkoj hla dej hiavtxwv
	Tomqab ntawd nws mus kotaw
	nyob ze lub roob Hemoos. Thaum Yexus nyob ntawd
1. Petus lees hais tias, Yexus yog tu	IS
2. Yexus mus saum roob thiab nws	lub
	tawm taw roob Yexus kho ib tug metub uas raug dab.
Thaum Yexus rov qab mus txog lub x	eev Kalilais, Yexus qhia tej uas ua rau neeg yuarnkev
ua txhaum thiab tej uas ua rau neeg ny	ob ua ke sib raug zoo. Tomqab ntawd Yexus taug kev-
yuav mus nram lub nroog	uas nyob hauv lub xeev 6
hli tomgab ntawd Yexus vuay niag sa	

### Tej lus twv Zaj 15


1. Yog thaum twg muaj ib yam xwm ua rau peb thiab ib tug ntseeg tsis sib haum, peb yuav tsum xub ua li cas?		
2. Yog peb ua li ntawd lawm tus kwvtij ntseeg tsis nloog peb lus, peb yuav tsum ua dabtsi ntxiv?     a b		
3.1	og tus ntawd tsis nloog leejtwg lus thaum kawg peb yuav tsum ua dabtsi?	
4.	Yexus qhia kom peb suav hais tias, tus tsis nloog lus ntawd yog neeg zoo li cas?	
5.	Mathais 18:15-35 qhia txog zaj twg?	
6.	Vim li cas peb yuav tsum zam txim rau tus uas ua txhaum rau peb?	
7.	Peb yuav tsum zam txim rau luag pestsawg zaus?	
8	Tei zai uas hais txog key zam txim nyob qhovtwg hauv phau Mathais?	

#### Feem G

- Koj yuav paub xyuas hauv daim duab qhia Palexatees tebchaws 3 zaug uas Yexus mus hauv lub nroog Yeluxalees thiab muaj dua ib zaug nws taug kev mus hauv lub xeev Yudais saib vim li cas nws mus. Lub sijhawm nws mus li ntawd yog lub caij tso txojsia tseg.
- 2. Koj yuav paub hais tias, Apokifas yog dabtsi, thiab hais txog dabtsi thiab vim li cas peb tsis muaj hauv Vajtswv phau ntawv uas peb siv. Koj yuav paub 2 phau ntawv ntawd lub npe thiab 2 phau ntawd muaj nqi dabtsi rau peb.
- 3. Koj yuav paub qhia lub sijhawm nruabnrab phau qub thiab phau tshiab. Thiab paub piav l zaj xwm uas twb muaj lawm thaum lub sijhawm ntawd. Koj yuav paub vim li cas zaj ntawd qhia rau peb totaub txoj kevcai thov Vajtswv foom koobhmoov rau lub Tuamtsev uas peb nyeem hauv phau tshiab.
- 4. Koj yuav paub 7 zaj xwm uas twb muaj lawm thaum lub caij tso txojsia tseg raws li koj kawm hauv phau Mathais.
- 5. Koj yuav paub tej zaj hauv Vajtswv phau ntawv uas qhia hais txog cov neeg Xamalis. Thiab vim li cas tej xeem neeg uas koom cov neeg Ixayees txawm tsis muaj lub npe hu ua Vajtswv haivneeg lawm. 2 xeem uas koom cov neeg Yudais lawv tseem yog Vajtswv haivneeg li qub.
- 6. Koj yuav paub piav vim li cas cov neeg Xamalis tsis kam cia Yexus thiab cov thwjtim los hauv lawv lub zos thaum lawv tabtom taug kev mus nram lub nroog Yeluxalees. Thiab paub vim li cas cov neeg Xamalis thiab cov neeg Yudais pheej sib ntxub.

### Zaj 16 Lub caij tso txojsia tseg - Lub xeev Yudais

#### Daim Duab 24

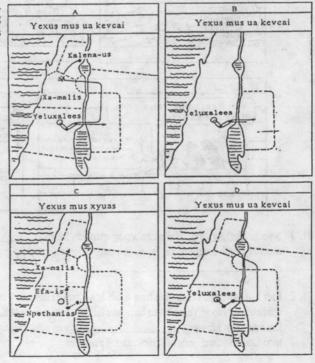


- 91. 1 Nyeem Mathais 19:1. Nqi no qhia txog qhov uas lub caij \_\_\_\_\_\_ twb tag lawm, nimno twb pib muaj lub caij tso txojsia tseg. 2 lub caij no phim rau xyoo \_\_\_\_\_
- 91. 2 Lub caij tso txojsia tseg qhia txog 6 lub hlis kawg nkaus uas Yexus ua neej nyob hauv ntiajteb no. Nimno Yexus tawm hauv nws lub tsev pem lub moos Kalena-us thiab pib taug kev mus nram lub nroog \_\_\_\_\_\_. Nws yeej paub hais tias, nws yuav tuag saum ntoo khaublig theej neeg lub txhoj nram Yeluxalees.

Xuas tes sau: Koj cia li muab cwjmem xiav sau ib txog kab ncig lo lus Yeluxalees hauv Vajtswv phau ntawv, Mathais 16:21, 20:17-18, 21:1, 21:10.

- 91. 3 6 lub hlis kawg nkaus no Yexus mus hauv lub nroog Yeluxalees 3 zaug. Raws li peb twb kawm los lawm, lub 1700g Yeluxalees phim rau xyoo\_\_\_\_\_
- 91. 4 Xyoo raug kev tsimtxom Yexus tawm hauv lub xeev Kalilais mus lwm qhov 3 zaug thiab nws mus hauv lub nroog Yeluxalees 3 zaug.
  - a. Thaum lub caij tawm mus Yexus taug kev mus qhovtwg?
  - b. Thaum lub caij tso txojsia tseg Yexus taug kev mus qhovtwg?
- 91. 5 a. Thaum lub caij tawm mus Yexus tawm hauv lub xeev Kalilais pestsawg zaus?
  - b. Thaum lub caij tso txojsia tseg Yexus mus hauv lub nroog Yelaxalees pestsawg zaug?
- 91. 6 Thaum lub caij tawm mus tag, Yexus tawm hauv lub xeev Kalilais mus nram lub xeev Npele-as thiab lub xeev Yudais. Yexus rov qab ua Vajtswv txoj haujlwm nrad ib yam nkaus li thaum xyoo npaj tseg nws

nrog \_\_\_\_ tus uas coj neeg ua kevcai raus dej ua.

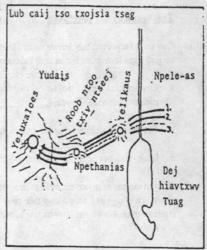


Daim duab 25

- 91. 7 Koj cia li xyuas tej daim duab nramqab no koj mam li teb tej qhov nug.
  - a. 2 daig duab twg qhia txog tej haujlwm uas Yexus ua thaum nws tawm hauv lub xeev Kalilais mus nram lub xeev Npele-as thiab lub xeev Yudais? Daim duab \_\_\_\_\_.
  - b. Muaj ib daig duab phim rau xyoo npaj tseg thiab ib daig phim rau xyoo raug kev tsimtxom. 2 daig no muaj ntsis zoo ib yam nkaus tsuas txawv li qhov uas ib daig qhia hais tias, Yexus pib taug kev pem lub moos Naxales, muaj ib daig qhia hais tias, Yexus pib taug kev pem lub moos Kalena-us. Daim duab twg phim rau xyoo raug kev tsimtxom? Daim \_\_\_\_\_\_\_.
- - b. Lub caij tso txojsia tseg Yexus mus xyuas lub nroog twg?
  - c. Lub sijhawm uas Yexus nyob hauv lub xeev Npele-as thiab lub xeev Yudais, Yexus mus hauv lub nroog ntawd pestsawg zaus?
- 91. 9 Thaum Yexus mus hauv lub nroog Yeluxalees 3 zaug ntawd, txhua zaus nws mus nrog sawvdaws koom ua raws li Yudais tej kevcai.
  - a. Koj cia li nyeem tej nqi nramqab no thiab sau txoj kevcai ntawd tej npe.
    - 1. Thawi zaug. (Yauhas 7:2) Kevcai
    - 2. Zaum ob. (Yauhas 10:22) Kevcai
    - 3. Zaum peb. (Yauhas 12:1) Kevcai\_
  - b. Phau Txojmoo Zoo twg qhia txog zaj uas Yexus mus hauv lub nroog Yeluxalees 3 zaug? \_
- Xuas tes sau::1. Koj cia li muab cwjmem sau ib txog kab hauv qab tej lus no "ua tsev pheebsuab"

  (Yauhas 7:2), siv cwjmem ntsuab; "thov Vajtswv foom koobhmoov rau lub Tuamtsev"

  (Yauhas 10:22), siv cwjmem daj; "Hla-Dhau" (Yauhas 12:1), siv cwjmem liab.
  - Sau rau ib cag hauv Vajtswy phau ntawy- Thawj zaug (Yauhas 7:2); Zaum 2 (Yauhas 10:22); Zaum 3 (Yauhas 12:1).
  - Koj cia li xyuas daim duab 26 pramqab no koj mam li muab cwjmem xiav sau rau tus dej Yauladees thiab dej hiavtxwv Tuag.



Daim duab 26

91.10	Koj cia li ua tib zoo xyuas tej txoj kab hauv daim duab 26 pem toj no. Muaj 3 txoj uas taw txojkev uas Yexus mus hauv lub nroog Yeluxalees thaum 6 lub hlis kawg nkaus xyoo raug kev tsimtxom.  3 zaug ntawd Yexus thiab Yexus cov thwjtim -  a. Tawm hauv lub xeev twg?  b. Lawv mus txog hauv lub xeev twg?  c. Lawv hla tus dej twg?
91.11	3 txog kevcai uas cov neeg Yudais coj, lawv coj thaum lub sijhawm no - Kevcai ua tsev pheebsuab - lub 10 hli ntuj Kevcai thov Vajtswv foom koobhmoov rau lub Tuamtsev - lub 12 hlis ntuj Kevcai Hla -Dhau - lub 4 lilis ntuj
	Yog li ntawd txij thaum thawj zaug uas Yexus mus hauv lub nroog Yeluxalees mus txog zaum 3 muaj pestsawg lub hlis? lub hlis
91.12	Txij thaum Yauhas 7:2 mus txog Yauhas 12:1 muaj 6 lub hlis. 6 lub hlis ntawd phim rau lub caij twg xyoo uas Yexus raug kev tsimtxom? Lub caij
Xuas	tes sau: Koj cia li sau "lub caij tso txojsia tseg" rau saum <u>Yauhas 7:2</u> .
91.13	Lub caij tso txojsia tseg Yexus nyob hauv lub xeev Npele-as. Nws nyob ntawd txij thaum lub 10 hli ntuj mus txog lub 4 hlis ntuj. Yexus ua Vajtswv txoj haujlwm hauv lub xeev Npele-as, thiab lub sijhawm ntawd nws tawm hauv lub xeev ntawd mus hauv lub nroog Yeluxalees 3 zaug. Cov neeg Yudais ua tej kevcai uas sau nramqab no thaum lub hlis twg?  1. Kevcai ua tsev peebsuab? Lub hli ntuj.  2. Kevcai thov Vajtswv foom koobhmoov rau lub Tuamtsev? lub hlis ntuj  3. Kevcai Hla - Dhau? lub hlis ntuj
	Txoj kevcai ua tsev pheebsuab
91.14	Cov neeg Ixayees ua txoj kevcai no nco txog 40 xyoo uas lawv nyob txomnyem ntsuav tom roob mojsab qhua lawv mam li mus txog Palexatees tebchaws.
	a. Cov neeg Ixayees ua txoj kevcai twg nco txog 40 xyoo uas lawv nyob txomnyem ntsuav tom roob mojsab qhua. Kevcai
	b. Cov neeg Ixayees mus mus los los tom roob mojsab qhua pestsawg xyoo? xyoo
	c. Leejtwg ua cov neeg Ixayees tus thawj coj tom roob mojsab qhua?
91.15	40 xyoo uas cov neeg Ixayees nyob txomnyem ntsuav tom roob mojsab qhua lawv nyob hauv tsev ntaub. Twb yog vim li ntawd lawv thiaj txiav tej ceg ntoo thiab nplooj ntoos ua tej tsev pheebsuab

#### Daim duab 27

	a. Cov neeg Ixayees muab ceg ntoo thiab nplooj ntoos ua tsev rau lawv nyob thaum lawv ua txoj kevcai twg? Txoj kevcai
	Lawv ua txoj kevcai ntawd nco txog dabtsi? uas lawv mus mus los los tom
91.16	Isis yog li ntawd xwb lawv ua txoj kevcai ntawd ua Vajtswv tsaug rau qhov lawv twb sau to
	Cov neeg Ixayees ua txoj kevcai tsev pheebsuab nco txog 2 yam.  1uas lawv mus mus los los tom
	2. Lawy
	8 hnub ntawd cov neeg Ixayees nyob qhovtwg? Hauv tej
	. Lawv ua txoj kevcai ntawd thaum lub hlis twg? lub hlis ntuj.
Txoj k	cai thov Vajtswy foom koobhmooy rau lub Tuamtsey
91.17	haum cov neeg Ixayees ua txoj kevcai no, lawv ua rau lub Tuamtsev rov huv raws kevcai. Yog pel av totaub txoj kevcai no peb yuav tsum xub xyuas cov neeg Ixayees lub neej saib zoo li cas.  Phau kawg nkaus hauv Vajtswv phau ntawv phau qub npe hu li cas?  Phau ntawd luag sau thaum xyoo 430 B.C. ( ua ntej yug Yexus ) Ib yam li hais tias, thaum tseen tsis tau yug Yexus xyoo.
91.18	00 tawm xyoo ntawd peb hu hais tias "lub sijhawm nruabnrab phau qub thiab phau tshiab."
	ajtswv phau ntawv tsis tau qhia hais tias, 400 tawm xyoo ntawd muaj xwm dabtsi, tiamsis tu ibhwb uas qhia rau peb paub hais txog Helauj tsevneeg, nws qhia txog lub sijhawm 400 tawm xyoo o thiab. Tus xibhwb ntawd npe hu li cas?
91.19	Lub sijhawm 400 tawm xyoo ntawd peb hu li cas? Lub sijhawm phau
	Lub sijhawm ntawd hov ntev?xyoo.
	Tus xibhwb twg qhia rau peb paub hais txog lub sijhawm ntawd?
91.20	haum lub sijhawm ntawd, muaj lwm haivneeg tej vajntxwv kav Palexatees tebchaws ib tug dhau tug. Cov vajntxwv ntawd muaj ib tug tua lub nroog Yeluxalees thiab kovyeej cov neeg Yudais us vajntxwv ntawd muab tej nyiaj tej kub thiab qhovtxhia chaw uas muaj nqi tawm hauv lub uamtsev. Tsis yog li ntawd xwb, nws sim saib nws puas yuav yuam tau cov neeg Yudais kom lawv oj raws li lwm haivneeg tej kevcai. Lwm haivneeg txhobtxwm fij ib tug npua rau dab saum lub

rooj hauv lub Tuamtsev.

Vajtswy phau ntawy phau qub yeej muaj ius txwy tsis pub coy neeg Yudais noj ngaiji npuas. Txawm yog koy tus npua uas luag tua lawm los, coy neeg Yudais txoj keycai tsis pub koy nio ii. Qhoy uas lwm haiyneeg muab npua fij rau dab saum lub rooj ntawd

twb yog lawv ua rau lub Tuamtsev tsis huv lawm, cov neeg Yudais thiaj siv tsis tau lub rooj ntawd muab qhovtxhia chaw pub rau Vajtswy.



#### Daim duab 28

	Vim li cas cov neeg Yudais siv tsis tau lub rooj hauv lub
	Tuamtsev muab qhovtxhia chaw pub rau Vajtswv? Vim lwm haivneeg tua npua tso rau saud
	rau dab lawm.
91.21	Muaj ib tug txivneej npe hu ua Yudas Makanpis ua tus thawj coj cov neeg Yudais txeeb tau lub nroog Yeluxalees rov qab
	a. Thaum lawy txeeb tau lawm lawy kho lub kom roy qab huy dua. b. Tus uas coj lawy ua yog
	c. Vim li cas lawy yuay tsum kho kom lub Tuamtsey huy? Vim lwm haivneeg tua rau dab saum lub rooj lawm.
	d. Yexus mus nrog cov neeg Yudais coj txoj kevcai uas nco txog thaum luag kho lub Tuamtsev kom huv. Txoj kevcai uas lawv coj thaum lub 12 hlis ntuj ntawd npe hu li cas? Txoj kevcai thov Vajtswv rau lub
91.22	a. Txoj kevcai twg nco txog lub sijhawm uas Yudas Makanpis kho lub Tuamtsev kom huv? Txoj kevcai thov Vajtswv rau lub
	kevcai thov Vajtswv rau lub  b. Cov neeg Yudais coj txoj kevcai ntawd thaum lub hlis twg? Lub hlis ntuj.
91.23	Yus paub hais tias, tus xibhwb Yauxifas qhia txog lub sijhawm nruabnrab phau qub thiab phau tshiab. Muaj dua tej phau uas qhia txog zaj uas cov neeg Yudais thiab lwm haivneeg ua rog.  a. Vim li cas cov neeg Yudais tawmtsam lwm haivneeg tej vajntxwv? Rau qhov cov neeg Yudais tsis kam coj raws li
	b. Tus uas ua thawj coj cov neeg Yudais tawmtsam lawy thiab kho lub Tuamtsev kom rov qab huv yog leejtwg?
91.24	2 phau ntawv uas hais txog lub sijhawm nruabnrab phau qub thiab phau tshiab peb hu hais tias,
	Makanpis phau 1 thiab phau 2. 2 phau no muaj npe li ntawd raws li tus uas kho lub Tuamtsev kom rov qab huv.
91.25	2 phau ntawd nyob hauv ib co ntawv npe hu ua Apokifas (Apocrypha). Koj yuav tsum paub hais tias, muaj qee zaus tej ntawv uas cov neeg thaum ub sau ntawd, luag muab los ntxiv rau Vajtswv phau ntawv, tiamsis raws li ib txwm tej ntawv Apokifas ntawd nyob rau ib cag tsis xyaw hauv Vajtswv txojlus. Qhov uas neeg tsis cia siab muab Apokifas los lo nrog Vajtswv txojlus ua ke twb yog vim tej phau ntawv ntawd tsis tau sau raws li cov neeg Yudais tej lus.  a. Cov neeg Yudais tej lus peb hu li cas? Lus
	b. Tej ntawv Apokifas, luag sau tej lus zoo li luag sau Vajtswv phau ntawv phau tshiab. Phau tshiab sau lus dabtsi? Lus

91.20	Vajtswy phau ntawy phau qub los, luag tsis sau tej ntawy Apokifas raws li tej lus hauy phau qub.  a. Phau qub sau lus dabtsi? Lus
	b. Tej ntawv Apokifas sau ua lus dabtsi? Lus
91.27	Yus paub hais tias, cov neeg Yudais uas nyob thaum ub lawv tsis paub lus Kilis. Yog li ntawd yus totaub hais tias, tej ntawv Apokifas tsis yog tej luag sau thaum ub tiam uas luag sau Vajtswv phau ntawv phau qub, tomqab no luag mam li sau.  Vajtswv phau ntawv phau qub uas peb niajhnub siv, lub hauvpaus lus yeej yog lus
	vajiswy phau mawy phau quo uas peo majimuo siy, tuo hauypaus tus yeej yog tus
91.28	Tsis yog li ntawd xwb, cov neeg Yudais tsis suav hais tias, tej ntawv Apokifas yog Vajtswv txojlus lawv thiaj tsis muab rau hauv Vajtswv phau ntawv phau qub uas yog phau uas lawv nyeem.  a. Cov neeg Yudais tsuas muaj phau, lawv tsis yuav phau tshiab.  b. Peb tsis muaj tej ntawv Apokifas hauv Vajtswv phau ntawv rau qhov luag sau ua lus
	_Vajtswv phau ntawv phau qub uas peb muaj, peb txhais cov neeg Yudais phau uas sau lus
91.29	Muaj dua ib qho tseemceeb kom peb tsis txhob muab tej phau ntawv Apofikas los los nrog Vajtswv phau ntawv ua ke. Peb paub hais tias, tej phau ntawv ntawd yog neeg sau tsis yog Vajtswv tus Ntsujplig tshoov neeg lub siab kom neeg sau.
	Koj cia li sau hais tias, vim li cas Makanpis phau 1 thiab phau 2 tsis nyob hauv Vajtswv phau ntawv uas peb muaj lawm?
	a. Rau qhov tej phau ntawv ntawd tsis sau lus ib yam li Vajtswv phau ntawv phau qub.
	b. Rau qhov cov neeg tsis yuav tej phau ntawv ntawd.
	c. Rau qhov tej phau ntawv ntawd tsis yogtshoov neeg lub siab kom neeg sau.
91.30	Raws li ib txwm peb cov ntseeg tsis muaj tej ntawv Apokifas hauv Vajtswv phau ntawv, tiamsis cov Txivplig muaj. Lawv yuav tej ntawv Apokifas rau qhov Vajtswv phau ntawv uas lawv siv lub hauvpaus yog lus Kilis. Vajtswv phau ntawv phau qub uas txhais ua lus Kilis ntawd yeej muaj tej ntawv Apokifas lo ua ke.
	a. Tej phau ntawv Apokifas xub sau ua lus dabtsi? Lus
	b. Vajtswy phau ntawy phau qub xub sau ua lus dabtsi? Lus
	c. Vajtswv phau ntawv uas cov Txivplig siv lub hauvpaus yog lus dabtsi?  Lus
91.31	Tus uas txhais lub hauvpaus lus ua Vajtswv phau ntawv uas cov Txivplig siv, nws npe hu ua Tseloos (Jerome). Nws yog ib tug xibhwb uas paub paub Vajtswv txojlus. Nws yeej qhia kom sawvdaws tsis txhob suav hais tias, tej ntawv Apokifas tseemceeb ib yam li Vajtswv txojlus.  a. Makanpis phau 1 thiab phau 2 puas yog tej ntawv uas Vajtswv tus Ntsujplig tshoov neeg lub
	siab kom neeg sau?
	o. Feo puas 200 siv tej mawy Apokinas qina tej zaj tsecinceeo nauv vajiswy piad mawy?
	c. Anokifas zoo siy ua dabtsi?

		yuav pab qhia tej zaj xwm hauv Vajtswv phau qub     pab peb paub qee zaj xwm uas twb muaj lawm the qub thiab phau tshiab.	ntawv phau tshiab.
91.32	1.	n li cas peb tsis muaj tej ntawv Apokifas lo rau hauv Vajtsw Rau qhov luag tsis sau tej ntawv Apokifas ua lus uas peb siv, lub hauvpaus yeej sau ua lus	Vajtswv phau ntawv phau qub
	2.	Rau qhov cov neeg yeej tsis muaj tej ntawv Apo ua ke.	okifas koom Vajtswy phau ntawy
		Rau qhov tej ntawy Apokifas tsis yog tej ntawy uaslub siab kom neeg sau.	tshoov neeg
91.33		Cov neeg Yudais ua kevcai ua tsev pheebsuab nco txog yawmtxwv mus mus los los tom roob mojsab qhua. Thiab l	
		Cov neeg Yudais ua txoj kevcai thov Vajtswv foom koobhmuas ua rau lub Tuamtsev huv. Nws ua	
		ib tug vajntxwv tua npua fij rau dab saum lub rooj hauv lu kevcai no thaum lub sijhawm phau qub thia	b Tuamtsev. Twb pib muaj txoj
		caij tso txojsia tseg Yexus mus nrog sawvdaws coj tej kevcai ł s mus ua txoj kevcai dabtsi?	
	3. T	xoj kevcai Hla-Dhau	
1.35	txib tua tu	twb paub lawm hais tias, cov neeg Yudais ua txoj kevcai Hle mus pab lawv khiav dim cov neeg tx us menyuam, muab ntshav pleev saum hau qhovrooj thi nlob hauv tsev thiaj tsis tuag. Zaj no nyob hauv phau Khiavd	hais tes. Mauxes qhia kom lawv ab ob sab ntug qhovrooj kom tus
1.36	1 2	Cov neeg Yudais coj tej kevcai ntawd phim rau lub hlis twg?  1. Lub 4 hlis ntuj?  2. Lub 10 hlis ntuj?	mai satu orași vi — 1975 — Inciri de anțarii, et 1875
	b. Y	B. Lub 12 hlis ntuj? Yexus mus ua kevcai hauv lub nroog Yeluxalees 3 zaug. Te ohau Yauhas? Ua tsev pheebsuab? Yauhas tshooj Thov Vajtswy foom koobhmoov rau lub Tuamtsey? Yau	a de la companya de l
	3	6. Hla-Dhau? Yauhas tshooj	

daim duab. Thiab sau hais tias, lub hlis twg thiaj muaj tej txoj kevcai ntawd.

### Txojkev mus hauv Yeluxalees

91.37	Txhua 3 zaug uas Yexus tawm hauv lub xeev Npele-as mus hauv Yeluxalees, Yexus hla tus de Yauladees mus hauv lub xeev Yudais.
	Koj cia li rov qab xyuas <u>daim duab 26</u> saib thaum Yexus hla tus dej Yauladees, nws xub taug kev mus txog lub moos twg ua ntej? Lub moos
91.38	Lub moos Yelikaus nyob nrug deb lub nroog Yeluxalees 24 kilaumev. Yelikaus nyob ntawm taw roob ze ze dej hiavtxwv Tuag. Lub nroog Yeluxalees nyob saum lub roob Xi-oos. Lukas 10:30 hais tias, "Muaj ib tug yawg tabtom taug kev nram lub nroog Yeluxalees mus pem lub moos Yelikaus." Qhov tseemceeb yog yus saib daim duab qhia tebchaws yus yuav pom hais tias, Yelikaus nyob sab ped, Yeluxalees nyob sabnrad. Txawm yog li ntawd los, thaum Yexus tawm hauv Yelikaus taug kev mus txog Yeluxalees, Yexus yuav tsum mus ped rau qhov Yeluxalees nyob saum lub roob
91.39	Nyeem Yauhas 12:1-3. Thaum Yexus tawm hauv Yelikaus yuav mus nram Yeluxalees, Yexus hla dua ib lub zos.  a. Lub zos ntawd npe hu li cas?
	b. Tsevneeg uas nyob hauv Npethanias uas Yexus paub zoo, 3 leeg ntawd hu li cas?  1 2 3
	c. Thaum Yexus mus xyuas tsevneeg ntawd, Yexus tabtom mus ua txoj kevcai twg?
91.40	Koj cia li rov qab xyuas daim duab 26 saib lub zos Npethanias nyob ntawm taw roob npe hu li cas? Lub roob
91.41	Lub moos Yelikaus mus txog lub nroog Yeluxalees muaj pestsawg kilaumev?     kilaumev.
	b. Lub zos Npethanias mus txog lub nroog Yeluxalees muaj pestsawg kilaumev?  (Yauhas 11:18) yuav luag muaj kilaumev.
	c. Lub zos Npethanias nyob ntawm taw roob npe hu li cas? Lub roob  d. Lub zos Npethanias nyob hauv lub xeev twg? Lub xeev
91.42	Lub roob ntoo ntseej yog lub npe uas hais txog ob peb lub roob me me uas hla txoj kev ntawm lub moos Yelikaus mus txog lub nroog Yeluxalees. Lub roob ntawd muaj tej ntoo ntseej ntau.  a. Mathas, Maivliag thiab Laxalaus muaj tsev nyob hauv lub zos ntawm taw roob ntoo ntseej.  b. Lub roob ntoo ntseej nyob tsis deb ntawm lub nroog
91.43	Txhua 3 zaug uas Yexus tawm hauv lub moos Yelikaus taug kev mus hauv lub nroog Yeluxalees, Yexus yuav tsum hla lub zos Npethanias mus.
	Muaj dua ib zaug Yexus tawm hauv lub xeev Npele-as mus hauv lub xeev Yudais, tiamsis zaum no Yexus tsis mus hauv lub nroog Yeluxalees. Nyeem <u>Yauhas 12:1</u> . Thaurn tseem tshuav rau hnub mam li txog lub caij ua kevcai Hla-Dhau, Yexus mus xyuas leejtwg hauv lub zos Npethanias?  1

91.44	a. Vim li cas thaum ntawd Yexus mus xyuas lawv?  (Yauhas 11:1-3) Vim
	b. Thaum Yexus mus tsis tau txog muaj xwm dabtsi?  (Yauhas 11:13) Laxalaus lawm  c. Yexus ua dabtsi? (Yauhas 11:43-44) Yexus tsa Laxalaus
Xuas t	tes sau:: Koj cia li muab cwjmem xiav sau ib txog kab saum txoj uas sau li no hauv daim duab 26 kom phim rau lub sijhawm Yexus mus xyuas lub zos Npethanias.
	Hauv Zaj 17 Wb yuav xyuas tej haujlwm uas Yexus ua thaum nws tseem nyob hauv lub xeev Npeleas. Thiab wb yuav xyuas saib Mathais hais li cas thaum nws hais txog zaj uas Yexus mus hauv lub nroog Yeluxalees ua kevcai Hla-Dhau.
1. Tha	lus twv Zaj 16  num Yexus hla tus dej Yauladees taug kev mus nram lub nroog Yeluxalees, nws xyuas 2 lub moos.  lb moos ntawd hu li cas? 2
	cus xyuas 3 lub moos twg thaum nws mus hauv lub xeev Yudais? 2 3
3. a.	Laxalaus, Mathas thiab Maivliag nyob hauv lub zos npe hu li cas?
b.	Lub zos ntawd nyob ntawm taw roob twg?
4. a.	Txojkev ntawm Yelikaus mus nram Yeluxalees muaj pestsawg kilaumev?
b.	Zaj lus pivtxwv twg hais txog txojkev no?
	cia li sau tej txoj kevcai kom phim rau tej lub hlis nramqab no. 4 hlis ntuj
Lub	12 hlis ntuj
Lub	10 hli ntuj
6. a.	Lub sijhawm gruahgrab phau gub thiab phau tshiab muai pestsawa xyoo?

	b. Tus xibhwb twg qhia txog lub sijhawm ntawd?
(	c. Koj cia li sau cov neeg Yudais ib tug thawj uas tawmtsam lwm haivneeg thaum lub sijhawm ntawd lub npe
(	i. Apokifas yog dabtsi?
	<ul> <li>Koj cia li sau 3 qho tseemeeeb qhia hais tias, vim li cas peb tsis muaj tej phau ntawv ntawd hauv Vajtswv phau ntawv uas peb siv.</li> <li>1.</li> </ul>
	2
	3.
	Cov neeg Yudais coj txoj kevcai twg thaum lawv nco txog lub sijhawm uas luag ua rau lub Tuamtsev ov qab huv?
8. C	ov neeg Yudais ua kevcai ua tsev pheebsuab nco txog dabtsi?
Ь	- Lance that the second
Y	fuaj dua ib zaug Yexus mus hauv lub xeev Yudais, tiamsis zaum no nws tsis mus hauv lub nroog eluxalees.  Thaum ntawd Yexus mus hauv lub zos twg?
Ъ.	Yexus mus hauv leejtwg tsev?
c.	Yexus ua txujci tseemceeb dabtsi qhov ntawd?

## Zaj 17 Lub caij tso txojsia tseg: Lub xeev Npele-as

92.	Thaum xyoo Npaj Tseg Yexus nrog Yauhas ua haujlwm hauv lub xeev ntawd. Koj yuav pom li no hauv daim duab qhia tebchaws uas nyob pemtoj no. Yexus ua Vajtswv txoj haujlwm hauv 2 lub xeev twg ib yam li nws nrog Yauhas ua?
	1
92. 2	Yexus tej haujlwm.
	a. Lub xeev Yudais b. Lub xeev Npele-as
	o. Luo xeev typeic-as
Xuas	tes sau: Koj cia li nyeem tej nqi hauv phau Lukas saib Yexus mus qhovtwg. Txhua zaus uas muaj lo lus "Yeluxalees" koj cia li sau ib txog kab xiav cim lo lus ntawd Lukas 9:31, 9:51, 9:53, 13:22, 13:33-34, 17:11, 18:31, 19:11, 19:28.
92. 3	Koj yuav pom hais tias, tej uas Yauhas qhia hais txog lub caij tso txojsia tseg thiab tej uas Lukas qhia yeej txawv tsem tsawv.
	Yauhas hais txog Yexus tej haujlwm hauv lub xeev Lukas hais txog Yexus tej haujlwm hauv lub xeev
92. 4	Yus yuav xyuas saib Yexus qhia li cas hais txog 3 zaug uas Yexus tawm hauv lub xeev Npele-as mus ua kevcai hauv lub nroog Yeluxalees raws li Lukas qhia. 3 txoj kevcai ntawd hu li cas?  1.
	2.
	3.
92. 5	Koj cia li sau hais tias, 3 zaug uas Yexus mus ua kevcai hauv lub nroog Yeluxalees qhia qhovtwg hauv Vajtswv phau ntawv.
	a. Thawj zaug. Yexus mus ua kevcai ua tsev pheebsuab? Lukas
	b. Zaum 2. Yexus mus ua kevcai thov Vajtswv foom koobhmoov rau lub Tuamtsev? Łukas
	c. Zaum 3. Yexus mus ua kevcai Hla-Dhau? Lukas
T	nawj zaug. Yexus mus ua kevcai ua tsev pheebsuab (Lukas 9:51).
92. 6	a. Thawj zaug uas Yexus mus nram lub nroog Yeluxalees, nws tawm hauv lub moos twg pem lub xeev Kalilais mus?
	b. Nyeem <u>Lukas 9:51</u> . Thaum Yexus tawm hauv lub moos ntawd nws yeej yuav mus qhovtwg?
	c. Yog Yexus pom zoo ncaj qha mus nrad nws yuav hla lub xeev twg mus?
	d. Nyeem <u>Lukas 9:52-53</u> . Yexus yeej pom zoo hla lub xeev Xamalis mus tiag, tiamsis thaum nws tabtom yuav taug txojkev ntawd mus txawm muaj xwm dabtsi? Cov neeg XamalisYexus los hauv lub zos.

92. 7	Thaum wb kawm Zaj 18 wb yuav xyuas saib vim li cas cov neeg Xamalis tsis pub Yexus mus qhov ntawd. Yexus hla tsis tau lub xeev Xamalis yog li ntawd nws taug kev qhovtwg thiaj mus txog Yeluxalees?
	a) nws hla Xixaleyas Filipis mus
	b) nws mus pem Fonikes mus
	c) nws hla lub xeev Npele-as mus
92. 8	Tiam ntawd cov neeg Xamalis thiab cov neeg Yudais sib ntxub heev. Twb yog vim li ntawd Yexus tsis tshua hla lub xeev Xamalis mus qhovtwg. Raws li ib txwm cov neeg Yudais hla lub xeev uas nyob ntawm tus dej Yauladees sab hnubtuaj.
92. 9	3 zaug uas Yexus mus hauv lub nroog Yeluxalees, Yexus tawm hauv lub xcev Npele-as mus.  Thaum Yexus hla tus dej Yauladees lawm nws hla 2 lub moos twg mam li mus txog Yeluxalees?  1 2
92.10	a. Nyeem <u>Lukas 10:30</u> . Yexus hais txog txojkev nram mus pem
	b. Nyeem <u>Lukas 10:38-39</u> . Yexus mus txog thiab lub tsev. Lub
	tsev ntawd nyob hauv lub zos Npethanias uas nyob ntawm taw roob ntoo ntseej ze ze lub nroog Yeluxalees.
92.11	Wb muab tej zaj no hauv phau Lukas thiab tej zaj hauv phau Yauhas los sib piv saib txawv li cas.  a. Nyeem Yauhas 8:1. Thawj zaug uas Yexus mus ua kevcai ua tsev pheebsuab hauv lub nroog Yeluxalees, Yexus mus pem
	b. Yauhas qhia ib yam nkaus li Lukas thaum nws hais tias, Yexus tawm hauv lub xeev Npele-as mus txog lub zos Npethanias thiab nws xyuas thiab thiab lub tsev.
92.12	Thaum Yexus tawm hauv nws lub tsev pem lub moos Kalena-us hauv lub xeev
	_Yexus pom zoo hla lub xeev Xamalis mus nram lub xeev Yudais. Tiamsis cov neeg Xamalis tsis pub Yexus hla lawv lub tebehaws mus, Yexus thiaj hla tus dej Yauladees taug kev mus nram lub xeev Tomqab ntawd nws rov qab hla tus dej Yauladees dua mus hauv lub xeev Yudais. Nws mus xyuas lub moos Yelikaus thiab lub zos Npethanias mam li mus txog lub nroog ua kevcai
92.13	Koj cia li rov qab xyuas <u>daim duab 25</u> dua saib 4 daim uas nyob ua ke, daim twg qhia thawj zaus uas Yexus mus hauv lub nroog Yeluxalees ua kevcai ua tsev pheebsuab? Daim
Xuas t	es sau:: Koj cia li sau "ua tsev pheebsuab" rau saum daim duab A thiab sau ib txog kab ntsuab hauv qab tej los lus ntawd. Koj cia li muab cwjmem ntsuab sau rau saum txojkev uas Yexus taug thawj thawj taug uas Yexus mus hauv Yeluxalees ua kevcai ua tsev pheebsuab.
Xuas t	<ul> <li>es sau:: 1. Koj cia li sau "Lub caij tso txojsia tseg: Thawj zaug: Kevcai ua tsev pheebsuab" rau saum <u>Lukas 9:51</u> hauv Vajtswv phau ntawv.</li> <li>2. Muab cwjmem ntsuab sau ib txog kab hauv lo lus "ua tsev pheebsuab."</li> </ul>

#### Zaum 2: Kevcai thov Vajtswv foom koohhmoov rau lub Tuamtsev. (Lukas 13:22.)

Xuas tes sau:: Koj cia li sau "zaum 2: Kevcai thov Vajtswv foom koobhmoov rau lub Tuamtsev" rau saum Lukas 13:22 thiab muab cwimem daj sau ib txog dab hauv qab lo lus "Thov Vajtswv foom koobhmooy ray lub Tuamtsey." 92.14 a. Nyeem Lukas 13:22. Yexus taug kev mus txhua nrho txhia lub moos thiab txhua lub b. Zaum no Yexus tabtom mus qhovtwg? 92.15 <u>Lukas 13:31</u> hais tias, tus Helauj uas tua tus Yauhas uas coj neeg ua keycai raus dej poytseg, nimno nws tuavhauv yuav tua \_\_\_\_\_ thiab. 92.16 a. Tus Helauj no yog tus twg? Helauj b. Tus ntawd kay lub xeey twg? 1. Lub xeev 2. Lub xeev c. Peb paub hais tias, thaum lub sijhawm ntawd Yexus tsis nyob hauv lub xeev Kalilais lawm. Yog li ntawd Yexus nyob hauv lwm lub xeev uas Helauj kav. Lub xeev ntawd npe hu li cas? Lub xeev 92.17 a. Yexus tabtom taug kev yuav mus qhovtwg? (Lukas 13:33) b. Yexus yeej paub hais tias, yuav muaj xwm dabtsi nrad? Luag yuay muab nws c. Yexus nyuajsiab vim lub nroog twg tsis kam cia Yexus pab? d. Zaum 2 no Yexus mus hauv lub nroog Yeluxalees ua kevcai dabtsi? Thov Vajtswv foom koobhmoov rau 92.18 a. Lukas 13:31 hais tias, thaum Yexus yuav mus ua kevcai thov Vajtswv foom koobhmoov rau lub Tuamtsev, Yexus nyob hauv lub xeev uas Helauj Antipas kav. Lub xeev ntawd npe hu li cas? Lub xeev b. Yauhas 10:39-40 hais tias, thaum Yexus ua kevcai thov Vajtswy foom koobhmooy rau lub Tuamtsev tag lawm, Yexus txawm rov qab hla tus dei Yauladees mus rau sab hnubtuai. Yog li ntawd yus thiaj paub hais tias, Yexus rov qab mus nyob hauv lub xeev c. Yus thiaj pom hais tias, Yauhas thiab Lukas qhia ib yam nkaus. Zaum 2 thaum Yexus mus ua kevcai thov Vajtswv foom koobhmoov rau lub Tuamtsev, Yexus tawm hauv lub xeev \_\_\_\_\_ thiab thaum nws ua kevcai tas nws rov qab mus nyob hauv lub xeev d. Yauhas 10:40-42 hais tias, Yexus rov qab mus tim qhovchaw uas Yauhas coj neeg ua kevcai raus dej thaum xyoo Npaj Tseg. Lub xeev ntawd npe hu li cas? 92.19 Thaum Yexus mus ua kevcai thoy Vajtswy foom koobhmooy rau lub Tuamtsey tas, Yexus roy gab mus nyob hauv lub xeev Npele-as. Koj cia li xyuas daim duab 25 saib daim twg phim rau zaum 2 uas Yexus mus hauv lub nroog Yeluxalees Daim duab \_\_\_\_\_.

Xuas tes sau:: Koj cia li sau "thov Vajtswv foom koobhmoov rau lub Tuamtsev" rau saum daim duab B

thiab sau ib txog kab daj hauv qab tej lus ntawd. Thiab muab cwjmem daj sau rau saum txojkev uas Yexus taug zaum 2.

### Zaum 3: Kevcai Hla-Dhau (Lukas 17:11)

Xuas	tes s	sau:: Koj cia li sau "zaum 3: Kevcai Hla-Dhau" rau s thiab sau ib txog kab hauv qab lo lus "Kevcai .		Vajtswv phau ntaw
92.20	a.	Lukas 17:1! hais tias, Yexus tabtom taug kev yua	v mus qhovtwg?	nthat is s
	b.	Yexus hla tus dej Yauladees lawm nws xub mus to	xog lub moos twg hauv	lub xeev Yudais?
	c.	Zaum 3 no Yexus tawm hauv lub xeev zaum 2.	mus ib yam nkau	s li thawj zaug thiab
92.21		eejtwg nrog Yexus thiab cov thwjtim taug kev mus nra co pojniam tuaj pem lub xeev Kalilais tuaj nrog Yex		
92.22		Lukas 17:11 hais tias, Yexus hla ciam teb thaum nws taug kev yuav mus nrad. Yus totaub hais tias, Yexus rov mus txog Kalilais ci mus ua kevcai		lub tebchaws
92.23		Yexus pib taug kev mus ua kevcai Hla-Dhau pem l Hmo uas sawvdaws ua kevcai Hla-Dhau Yexus pw qab xyuas <u>daim duab 25</u> dua saib daim twg phim u Yeluxalees zaum kawg nkaus? Daim duab	hauv lub nroog Yeluxa	
Xuas t	es s:	au:: Koj cia li sau "Hla-Dhau" rau saum daim duab I ntawd. Thiab sau ib txog kab liab rau saum t kevcai Hla-Dhau.		
92.24		Koj yuav tsum ua tib zoo xyuas lub sijhaw.n uas y yuav luag txog lub sijhawm uas nws yuav mus ua ke yuav totaub vim li cas Yexus tuaj pem lub xeev Ka Zaum no Yexus tsis tau mus hauv lub nroog Yeluxal xwb. Twb yog hauv lub zos ntawd Yexus tsa	lilais ciam teb mus nra ees, nws tsuas mus txog	Yog koj ua li no koj d. g lub zos Npethanias
	Ye	xus mus xyuas Npethanias		
92.25	a.	Yauhas 11:54 qhia hais tias, thaum Yexus tawm hau hauv lub xeev Npele-as. Yexus mus nyob ob peb hi duab 25 daim C ua rau yus paub hais tias, lub moo xeev Yudais thiab lub xeev Xamalis.	nub pem lub moos	. Daim
	b.	Lukas 17:11 qhia hais tias, Yexus hla ciam teb Kal nroog Yeluxalees. Zaum no yog zaum kawg nkaus		g kev mus nram lub

	c. Yog li ntawd yus yuav tsum totaub hais tias, Yexus hla lub xeevsa	bnrad mus txog
	sabped. Txawm yog cov neeg Xamalis tsis yuav nws los, Yexus xav rov qab mus ntawd ib zaug ntxiv thaum Yexus tseem tsis tau raug luag tua.	xyuas lub xee
Xuas	ks tes sau:: Koj cia li muab cwjmem xiav sau ib txog kab rau saum txoj kev uas Yexus zos Npethanias mus txog pem lub xeev Kalilais ciam teb, thiab sau "lub zos N saum daim duab C.	s taug nram lub (pethanias" rau
92.26	Yexus tawm hauv lub xeev Npele-as mus xyuas lub zos Npethanias. Nws tsa Laxai qhovtuag rov qab los hauv lub zos ntawd. Nws tsis rov qab mus tim lub xeev Npele-as rau qhov nws xav mus xyuas lub moos Efa-is. Yexus taug kev sab nram lub xeev Xa ciam teb xeev Kalilais. Lawv nrog Yexus rov qab mus ua kevcai Hla-Dhau.	tamsim ntawd
	Lawv tsis ncaj qha mus nrad, lawv hla tus dej thiab taug kev hauv lub zaum no yog zaum kawg nkaus uas Yexus nyob hauv lub xeev Npele-as. Tomqab n qab hla tus dej Yauladees thiab taug kev mus hauv lub moos Yelikaus thiab lub momam li mus txog lub nroog Yeluxalees.	tawd lawy rov
	Yus paub hais tias, lub caij tso txojsia tseg no uas Lukas thiab Yauhas qhia yeej muaj te sib phim, tiamsis muaj ntau zaj uas sib phim.	ej uas tsis tshua
92.27	3 Zaug uas Yexus mus ua kevcai hauv lub nroog Yeluxalees, Yexus tawm hauv lub mus. Txhua zaus nws hla tus dej Yauladees mus rau sab hnubpoob mam li taug kev moos Yelikaus thiab lub zos Npethanias thiaj txog lub nrooghaujlwm tseemceeb hauv lub xeev Npele-as, txhua zaus uas nws ua kevcai tas nws thia nyob hauv lub xeev ntawd. Phau hais txog tej haujlwm uas Yexus ua	mus hauv lub Yexus yeej ua ii rov qab mus
92.28		chaw uas nws jtim mus qhia
92.29	a. Koj cia li xyuas daim duab 29 saib qhovchaw uas muaj tej txojkab saib yog lub xee xeev  b. Txawm yog Yexus ua haujlwm hauv lub xeev Npele-as 6 lub hlis xwb, tej haujlw tseemceeb heev. Yexus txib cov thwjtim mus qhia Vajtswv zaj -  1) npaum li qub  2) tsawg dua li qub  3) coob dua li qub	
92.30	Yexus txib cov thwjtim mus qhia Vajtswv zaj hauv 2 lub xeev twg?	
	a. 72 leej? Lub xeev	

	b. 12 leeg? Luo xeev
	Nimno wb yuav xyuas tej zaj uas Mathais hais txog tej haujlwm uas Yexus ua thaum 6 lub hlis no saib puas zoo li Lukas thiab Yauhas qhia.
	Tej zaj xwm uas Mathais qhia: Lub xeev Npele-as
92.31	Phau Mathais qhia txog zaj uas Yexus mus ua kevcai hauv lub nroog Yeluxalees zaum twg ntau dua? Zaum
92.32	Nyeem Mathais 19:2-12.  a. Muaj Yexus tej lus qhia dabtsi uas tsis phim rau lub sijhawm uas Yexus taug kev mus ua kevcai Hla-Dhau?  1) tus tub hluas npluanuj 2) Yexus qhia hais txog kev sib nrauj b. Nyeem Lukas 16:18. Zaj no hais txog dabtsi? 1) tus tub hluas npluanuj 2) Kev sib nrauj
Xuas	tes sau:: Koj cia li sau "Zaum 2. Yexus mus ua kevcai thov Vajtswv foom koobhmoov rau lub Tuamtsev" saum Mathais 19:1 hauv Vajtswv phau ntawv. Thiab sau ib txog kab daj hauv qab lo lus "Kevcai thov Vajtswv foom koobhmoov rau lub Tuamtsev."
92.33	Hauv phau Mathais muaj dua 6 zaj xwm uas twb muaj thaum Yexus taug kev yuav mus ua kevcai hauv lub nroog Yeluxalees.
Xuas t	Koj cia li sau "Zaum 3. Yexus mus ua kevcai Hla-Dhau" rau saum Mathais 19:13 koj thiaj yuav paub hais tias, zaj ntawd hais txog thaum Yexus pib taug kev mus ua txoj kevcai ntawd. Thiab sau ib txog kab liab hauv qab "Kevcai Hla-Dhau."
92.34	<ul> <li>a. Muaj 2 zaj hauv phau Mathais qhia txog tej zaj xwm uas twb muaj lawm thaum Yexus tabtom taug kev mus ua tej kevcai hauv lub nroog Yeluxalees. 2 zaj ntawd nyob hauv tshooj twg? Tshooj thiab tshooj</li> <li>b. Hauv 2 tshooj no Mathais qhia pestsawg zaj xwm? zaj xwm.</li> <li>c. Twb muaj pestsawg zaj xwm thaum Yexus taug kev mus ua -</li> <li>1. Kevcai ua tsev pheebsuab?</li> <li>2. Kevcai thov Vajtswv foom koobhmoov rau lub Tuamtsev?</li> <li>3. Kevcai Hla-Dhau?</li> </ul>
92.35	a. Thaum Yexus qhia txog kev sib nrauj Yexus tabtom mus ua kevcai twg?  Kevcai
	b. Dua li 6 zaj xwm uas Mathais qhia muaj thaum Yexus tabtom mus ua kevcai twg? Kevcai

# Tej lus twv Zaj 17

1.	Thaum lub caij tso txojsia tseg Yexus ua haujlwm hauv 2 lub xeev twg? a b
	Thawj zaug uas Yexus mus ua kevcai hauv lub nroog Yeluxalees - a. Yexus xav hla lub xeev twg? b. Txawm muaj xwm dabtsi?
	c. Yog li ntawd Yexus thiaj hla lub xeev twg mus?
3.	Tus Helauj twg tuavhauv yuav tua Yexus?
	Thaum Yexus mus xyuas lub zos Npethanias Yexus hla lub xeev twg mus txog lub xeev Kalilais ciam teb?
	Yexus mus ntsib cov neeg twg pem lub xeev Kalilais, Yexus mam li nrog lawv mus ua kevcai Hla-Dhau hauv lub nroog Yeluxalees?
1	Koj cia li sau hais tias, qhovtwg hauv phau Lukas qhia txog thaum Yexus pib taug kev yuav mus ua kevcai. (Koj siv Vajtswv phau ntawv los tau.)  a. Kevcai ua tsev pheebsuab? Lukas
t	b. Kevcai thov Vajtswv foom koobhmoov rau lub Tuamtsev? Lukas  c. Kevcai Hla-Dhau? Lukas
7. F	Phau Txojmoo Zoo twg qhia txog tej haujlwm uas Yexus ua hauv lub xeev Npele-as ntau dua lwm phau?
	Yexus txib pestsawg leej thwjtim mus qhia Vajtswv zaj thaum Yexus tseem nyob hauv lub xeev Calilais?
). 7	zaj xwm thaum lub caij tso txojsia tseg nyob hauv phau Mathais tshooj twg?

## Zaj 18 Cov neeg Xamalis

3 phau koom xwm phau twg qhia tej haujlwm uas Yexus ua hauv lub xeev Npele-as ntau dua lwm phau? 93. 2 Tej nqi hauv Lukas uas sau nramqab no nqi twg hais txog cov neeg Xamalis? a) \_\_\_ Lukas 9:52 c) \_\_\_ Lukas 17:11 b) Lukas 10:33 d) Lukas 17:15-19 Lukas yog tus uas qhia rau yus paub hais tias, Yexus xav hla lub xeev Xamalis mus nram lub nroog Yeluxalees. Daim duab 30 93. 3 Nyeem Lukas 9:51-52. a. Yexus tabtom mus qhovtwg? b. Yexus txib ib co neeg ua nws ntei mus ghovtwg? c. Cov neeg Xamalis ua dabtsi? \_

- 93. 4 Wb yuav tsum rov qab xyuas tiam uas vajntxwv Daviv nyob wb thiaj totaub vim li cas cov neeg Xamalis tsis pub Yexus mus hauv lawv lub zos. Koj cia li xyuas <u>daim duab 31</u> nramqab no. <u>Daim</u> <u>A</u> ua ntej.
  - a. Vajntxwv Daviv ua li cas lawm?
  - b. Leejtwg hloov nws chaw ua vajntxwy?



Daim duab 31

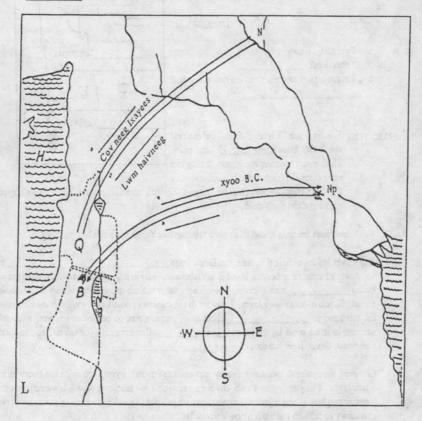
93. 5	Koj cia li xyuas daim B. Thaum Xalaumoos tuag lawm nws tus tub uas hloov nws chaw u
	vajntxwv npe hu li cas?
93. 6	Koj cia li sau tus cim ( ✓ ) no rau tej lo lus uas yog.  a) Daviv yog Xalaumoos tub  b) Xalaumoos yog Lehaunpau-as txiv  c) Mauxes nyob 1400 xyoo mam li yug Yexus.  d) Daviv yog Xalaumoos txiv  e) Lehaunpau-as yog Daviv tus xeebntxwv.
	Lub tebchaws uas vajntxwv Daviv thiab Xalaumoos kav, muaj ciam teb sau li no
	Daim duab 32
93. 7	Tiam uas Daviv ua vajntxwv, 12 xeem neeg Ixayees koom ib tug vajntxwv kav. Thaum Xalaumoos ua vajtxwv kuj zoo ib yam nkaus li ntawd, thiab cov neeg Ixayees vammeej heev.
	Lehaunpau-as nyob ua ntej yug Yexus 900 xyoo. Thaum Lehaunpau-as sawv ua vajntxwv nws tsis ua tib zoo kav nws lub tebchaws. Yog li ntawd cov neeg Ixayees 10 xeem uas nyob sab qaumteb txawm cia li tawmtsam nws. 10 xeem neeg ntawd tsa ib tug vajntxwv tshiab kav lawv. Lawv hu lawv lub tebchaws ua Ixayees tebchaws. 2 xeem neeg uas nyob sab qabteb lawv tseem muab siab npuab Daviv tsevneeg. Lawv hu lawv lub tebchaws ua Yudas tebchaws.  a. 10 xeem neeg thiab 2 xeem neeg sib faib xyoo twg? B.C.  b. Thaum sib faib li ntawd tus vajntxwv twg tabtom kav? B.C.
	c. 10 xeem neeg lub tebchaws nyob sab qaunteb npe hu li cas? tebchaws d. 2 xeem neeg lub tebchaws nyob sab qabteb npe hu li cas? tebchaws e. Cov neeg uas muab siab npuab Daviv tsevneeg lawv nyob hauv lub tebchaws twg?tebchaws
	f. Lub Tuamtsev nyob hauv lub tebchaws twg? tebchaws
93. 8	Ob peb xyoos tomqab ntawd, cov neeg uas nyob sab qaumteb lawv ua ib lub moos loj thiab hu lub moos ntawd ua Xamalis. Yog li ntawd Palexatees tebchaws thiaj muaj 2 lub moos loj lawm.
	a. Lub moos loj hauv Yudas tebchaws npe hu li cas?
	b. Lub moos loj hauv Ixayees tebchaws npe hu li cas?

93. 9 Daim duab 33 qhia Palexatees tebchaws thaum 12 xeem neeg sib faib lawm.

	mu (M)
	Daim duab 33
	a. Tus tsiaj ntawv twg phim rau lub nroogTebchaws Yeluxalees?
	b. Tus tsiaj ntawv twg phi'n rau lub moos Xamalis?
Xuas	tes sau:: Koj cia li sau "Xamalis" thiab "Yeluxalees" rau 2 kab hauv daim duab 33 kom phim. Thiab muab cwjmem ntsuab sau ib txog kab raws ciam teb Yudas, thiab muab cwjmem daj sau ib txog kab raws ciam teb Ixayees. Tomqab ntawd mam li sau Yudas thiab Ixayees rau hauv daim duab thiab.
93.10	Palexatees ciam teb tiam ntawd thiab ciam teb tiam uas Yexus nyob zoo tsis sib thooj.
	Koj kawm los lawm hais tias, tiam uas Daviv thiab ua vajntxwv, 12 xeem neeg Ixayees koom ib lub tebchaws, muaj ib tug vajntxwv kav. Tomqab ntawd thaum ua vajntxwv, 10 xeem neeg uas nyob sab qaumteb tawmtsam tus vajntxwv ntawd, tsis pub nws kav lawv lawm. Lawv tsa ib tug vajntxwv tshiab kav lawv, thiab lawv hu lawv lub tebchaws ua tebchaws. Tomqab ntawd ob peb xyoos cov neeg nyob sab qaumteb ua ib lub moos loj npe hu ua Cov neeg uas nyob sab qabteb uas muab siab npuab Daviv, lawv lub nroog loj yog
3.11	Cov neeg uas nyob sab qaumteb thiab cov uas nyob sab qabteb, nyias nyob nyias tsis koom ua ke li qub lawm. Tsis yog li ntawd xwb, cov neeg uas nyob 2 lub tebchaws ntawd, lawv majmam tso Vajtswv txoj kevcai tseg zujzus. Tomqab ntawd ob peb puas xyoo Vajtswv rau txim rau lawv, rau qhov lawv ua txhaum thiab tsis nloog Vajtswv lus.
	Cov neeg Axilias uas nyob sab qaumteb pem ub lawv txhib tubrog tuaj txeeb Ixayees tebchaws thaum xyoo 700 B.C. Lawv ua rau lub moos puamtsuaj tas. Lawv xav txeeb lub nroog Yeluxalees thiab, tiamsis tsis tau. (Tiam ntawd Yaxayas, ua xibhwb cev Vajtswv lus nyob hauv lub nroog Yeluxalees.) Cov neeg Axilias coj cov neeg Ixayees mus ua cevqhev thiab.
	Tomqab ntawd yuav luag 100 xyoo Vajtswv rau txim rau cov neeg uas nyob sab teb thiab. Vajtswv siv cov tubrog Npanpiloos ua rau lub nroog Yeluxalees thiab lub Tuamtsev uas ua rau neeg pehawm Vajtswv puastsuaj tag. Cov tubrog Npanpiloos coj cov pejxeem mus ua cevqhev puag tim Npanpiloos tebchaws. Danias yog ib tug uas lawv coj mus.
3.12	a. Luag txeeb tau lub tebchaws sab qaumteb xyoo twg? B.C.      b. Luag txeeb tau lub tebchaws sab qabteb xyoo twg? B.C.

Xuas tes sau:: Koj cia li xyuas daim duab 34 koj mam li muab cwjmem daj sau ib txog kab raws li ciam teb Ixayees, thiab muab cwjmem ntsuab sau ib txog kab raws ciam teb Yudas.

#### Daim duab 34



- 93.13 Hauv daim duab 34 lub moos loj hauv Axilias tebchaws muaj tus tsiaj ntawv "N" thiab lub moos loj hauv Npanpiloos tebchaws muaj tus tsiaj ntawv "Np".
  - a. Ninaves yog lub moos loj hauv tebchaws twg? \_\_\_\_\_\_ tebchaws
  - b. Npanpiloos yog lub moos loj hauv tebchaws twg? \_\_\_\_\_\_ tebchaws
  - Hauv daim duab 34 dej hiavtxwv Medetelanes muaj tus tsiaj ntawv dabtsi?

    Tus
  - d. Lub nroog Yeluxalees muaj tus tsiaj ntawy dabtsi? Tus
  - e. Lub moos Xamalis uas yog lub moos loj hauv Ixayees tebchaws? Tus
  - f. lyiv tebchaws muaj tus tsiaj ntawv dabtsi? Tus
- 93.14 a. Luag txeeb tau Ixayees tebchaws thaum tseem tsis tau yug Yexus \_\_\_\_\_ xyoo. Cov pejxeem raug luag coj mus ua cevqhev pem Axilias tebchaws.
  - Luag txeeb tau Yudas tebchaws thaum tseem tsis tau yug Yexus \_\_\_\_\_ xyoo. Cov pejxeem raug luag coj mus ua cevqhev tim NpanpiNpanpiloos tebchaws.

93.15	Twb muaj neeg nrhiav tau ib daig ntawv uas tus vajntxwv uas t Tus vajntxwv ntawd npe hu ua Xankos (Sargon 2.) Nws sau vaintxwv, kuy txeeb tau Xamalis. Kuy coi 27,290 leei mus ua	hais tias, "Thawj xyoo uas kuy i
orași Predi	a. Suav hauv lub moos Xamalis mus txog puag tim Iyiv tebchaws yuav luag 400 kilaumev. Yog li ntawd lub moos Xamalis mus txog puag pem Axilias tebchaws yuav luag pestsawg kilaumev? Yuav luag kilaumev. Cov neeg uas luag coj mus ua cevqhev yuav tsum mus kotaw xwb.  b. Tus vajntxwv uas coj cov neeg Ixayees mus ua cevqhev nws npe hu li cas? 2	Vajntxwsv Xankos 2
93.16		wv coj neeg
93.17	Lawv txhobtxwm coj cov neeg tseemceeb mus ua cevqhev, law neeg uas txeeb lawv lub tebchaws.  a. Luag coj cov neeg twg mus ua cevqhev? Cov neeg	wy mus kotaw pestsawg kilaumevxyoo eg uas nyob hauv qhov tsausntuj
Xuas t	es sau: Koj cia li muab cwjmem daj sau ib txog kab saum txoj uz mus txog puag pem Axilias. Thiab sau "cov neeg Ixayees uas ts	
93.18	Tej ntawv uas vajntxwv Xankos sau hais ntxiv hais tias "Kuv rov kom haj yam zoo dua li qub. Thiab kuv coj cov neeg hauv lwn lawm tuaj nyob hauv lub moos Xamalis. Yog li ntawd cov neeg twg hloovcov neeg Ixayees chaw nyob?	
Xuas to	es sau:: Koj cia li muab cwjmem xiav sau ib txog kab saum txoj u mus txog lub moos Xamalis. Thiab sau hais tias "lwm h	
93.19	Nyeem <u>2 Vajntxwv tshooj 17</u> . Zaj no hais txog lub sijhawm uas c coj mus ua cevqhev. Cov neeg Ixayees ua txhaum dabtsi Vajtsw	

	Cov neeg Axilias coj ntau haivneeg mus nyob hauv Ixayees tebchaws. Nyeem 2 Vajntxwv 17:29.  Lwm haivneeg coj dabtsi mus? Lawv tej
93.20	Nyeem 2 Vajntxwv 17:41. Koj cia li xyuas 2 nqi nramqab no koj mam li sau tus cim ( ✓ ) no rau nqi uas yog.
	Lwm haivneeg uas mus nyob hauv Ixayees tebchaws lawv txawm tso lawv tej nlom tseg los pehawm Vajtswv.
	b) Cov neeg Ixayees uas tseem nyob hauv lub tebchaws, lawv pehawm Vajtswv li qub thiab lawv pe lwm haivneeg tej nlom.
93.21	Cov neeg Ixayees ntawd tsis nloog Vajtswv lus thiab pheej ua txhaum Vajtswv tej kevcai. Lawv nrog lwm haivneeg sib yuav thiab thaum kawg tsis muaj leejtwg suav hais tias, lawv yog Vajtswv haivneeg lawm. Sawvdaws hu cov neeg ntawd ua cov neeg Xamalis raws li lub moos loj hauv lub tebchaws ntawd.
	Yog li ntawd, cov neeg pluag uas cov neeg Axilias tsis coj mus ua cevqhev, lawv nrog lwm haivneeg uas tuaj nyob hauv tebchaws sib yuav, cov neeg ntawd thiaj tau lub npe hu ua cov neeg Xamalis.
93.22	Tomqab ntawd cov neeg Ixayees uas yog Vajtswv haivneeg tsis tau nyob hauv Palexatees qaumteb lawm. Cov neeg Xamalis hloov lawv chaw nyob. Vim li cas tsis muaj leejtwg suav hais tias, cov neeg Ixayees yog Vajtswv haivneeg lawm?  Vim lawv
93.23	Thaum tsis muaj neeg uas yog Vajtswv haivneeg nyob hauv Ixayees tebchaws lawm, tomqab ntawd yuav luag 100 xyoo, cov tubrog mus txeeb tau Yudas lub tebchaws. Vajntxwv Nenpukhanexas txhib cov tubrog mus vij lub nroog Yeluxalees yuav luag 3 xyoos, cov neeg Yudas uas nyob hauv nroog lawv tsis muaj dabtsi noj lawm txawm muaj tej neeg tuag tshaib. Thaum kawg cov tubrog Npanpiloos txeeb thiab hlawv lub nroog Yeluxalees puamtsuaj tag huv tibsi. Muaj tej xwm no thaum xyoo B.C.
	Cov neeg Yudas tsis ploj mus li cov neeg Ixayees, rau qhov tomqab ntawd 70 xyoo cov neeg Yudais txawm rov qab los nyob hauv lub nroog Yeluxalees.
Xuas t	Npanpiloos tebchaws. Thiab ib txog pib hauv lub nroog Yeluxalees mus txog hauv Npanpiloos tebchaws. Thiab ib txog pib hauv Npanpiloos mus txog hauv lub nroog Yeluxalees. Koj cia li muab cwjmem ntsuab sau 2 txog saum 2 txog kab ntawd. Qhov ntawd qhia hais tias, cov neeg uas luag coj mus ua cevqhev, cov neeg ntawd rov qab los. Sau "600 xyoo B.C." rau sab qaum 2 txog kab thiab sau "70 xyoo" rau hauv qab kab.
93.24	<ul> <li>a. Vim li cas cov neeg Ixayees tsis yog Vajtswv haivneeg lawm? Rau qhov cov neeg uas luag coj mus ua cevqhev thiab lawv tej xeebleej xeebntxwv tsis tau rov qab los nyob hauv Ixayees tebchaws lawm</li></ul>

93.25	Koj cia li sau tus "I" rau tej nqi nramqab no uas hais txog cov neeg Ixayees, thiab sau "Y" rau tej nqi uas hais txog cov neeg Yudas.
	a) Luag coj lawv mus ua cevqhev xyoo 600 B.C.
	b) Luag coj lawy mus ua cevqhev xyoo 700 B.C.
	c) Lawv ua cevqhev puag pem Axilias tebchaws
	d) Lawy ua cevqhev puag tim Npanpiloos tebchaws
	e) Lawy ua cevqhey 70 xyoo lawy mam li roy los tsey
	f) Lwm haivneeg los hloov lawv chaw nyob
	g) Lawv tsis yog Vajtswv haivneeg lawm
	h) Lawv tseem yog Vajtswv haivneeg li qub
93.26	Nyeem Nehemis 2:13.17. Thaum cov neeg uas ua luag cevqhev rov qab los, lawv pom hais tias lub nroog Yeluxalees puas tag nphob xwb xuav thiab tej roojloog moos twb vau tag lawm. Lawv pom zoo ua dabtsi? Sib pab
Nimno	koj yuav pom hais tias, vim li cas cov neeg Yudais thiab cov neeg Xamalis sib ntxub.
93.27	Thaum cov neeg Yudais pib ua ib lub Tuamtsev tshiab hauv lub nroog Yeluxalees, cov neeg Xamalis xav pab lawv ua. Tiamsis cov neeg Yudais tsis kam cia lawv pab rau qhov lawv pehawm Vajtswv thiab pe dab pe nlom. Cov neeg Xamalis txawm tu siab heev lawv thiaj thuam cov neeg Yudais
	thiab ua rau lawv poob siab. Nyeem Nehemis 4:1-2.  a. Tus uas npau taws thaum nws hnov hais tias, cov neeg Yudais tabtom kho tej ntsa yeej moos,
	tus ntawd npe hu li cas?
	b. Nws yog haivneeg dabtsi? Neeg
93.28	Cov neeg Yudais tsis kam cia cov neeg Xamalis pab lawv kho lub Tuamtsev, cov neeg Xamalis heev lawv txawm tawmtsam cov neeg Yudais thiab tabkaum lawv. Qhov no laub yog ib qho tseemceeb uas ua rau cov neeg Yudais thiab cov neeg Xamalis pib sib ntxub.
93.29	Xibhwb Yauxifas sau ntawv tseg hais tias, Xanpalas, tus nom uas kav Xamalis tebchaws txawm ua ib lub Tuamtsev saum lub roob Kelexis hauv Xamalis tebchaws kom cov neeg Xamalis tsis txhob mus pehawm Vajtswv hauv lub Tuamtsev tshiab hauv lub nroog Yeluxalees.
	Yog li ntawd qhov ua cov neeg Xamalis ua lub rau lawv pehawm Vajtswv yog ib qho ntxiv uas ua rau cov neeg Yudais thiab cov neeg Xamalis sib ntxub.
93.30	Thaum xyoo 100 B.C. cov neeg Yudais mus tua cov neeg Xamalis thiab ua rau lawv lub Tuamtsev puastsuaj tas. Txawm yog cov neeg Xamalis tsis muaj lub Tuamtsev lawm los, lawv tseem pehawm Vajtswv thiab coj tej kevcai saum lub roob Kelexis li qub.
	Nyeem Yauhas 4:20.
	a. Tus pojniam Xamalis hais txog lub roob twg? Lub roob
	b. Nws hais txog dabtsi nram lub nroog Yeluxalees? Lub
93.31	Raws li Yexus hais hauv <u>Yauhas 4:24</u> , 2 nqi nramqab no nqi twg thiaj yog.  A. Neeg yuav tsum pehawm Vajtswv hauv lub Tuamtsev nram Yeluxalees xwb

	B. Neeg yuav tsum pehawm Vajtswv hauv lub Tuamtsev saum lub ro	ob Kelexis xwb
	a) Nqi A thiaj yog xwb	
	b) Nqi B thiaj yog xwb	
	c)Nqi A thiab B puavleej yog	
	d) Nqi A thiab B puavleej tsis yog	
93.32	Vim li cas cov neeg Yudais thiab cov neeg Xamalis sib ntxub?	
	a. Vim cov neeg Yudais tsis pub cov neeg Xamalis pab ua lub	
	b. Vim cov neeg Yudais ua rau lub Tuamtsev saum lub roob	puastsuaj tas.
93.33	-Nyeem Lukas 9:51-56. Vim li cas cov neeg Xamalis tsis pub Yexus mu	s hauv lawv lub zos? Vim
	Yexus tabtom taug kev yuav mus nram	Deployer s. Trottes
93.34	Yexus 2 tug thwjtim twg thiaj chim vim cov neeg Xamalis uas tsis lub zos? thiab	
	b. 2 tug thwjtim xav ua dabtsi? Nkawv xav hu	
	cov neeg ntawd.	
	c. Yexus puas kheev nkawv ua li ntawd?, Ye	xus cem nkawy.
Tej	lus twv Zaj 18	
1. Koj	cia li sau ob peb lo lus qhia hais txog ib zaug uas cov neeg Xamalis taw	mtsam Yexus.
77-9	energy of the first tweethers	ofo bysholf of the
2. Lee	jtwg ua vajntxwv lub sijhawm uas cov neeg Ixayees tawg ua 2 pab?	Allow many to a
3 a	Lub tebchaws pem qaumteb uas ib pab neeg mus nyob hu li cas?	
J. a.	zas cosmans peni quantico das to pao neeg mus nyoo nu n cas:	TALK TOWARD
	Lub moos loj hauv lub tebchaws ntawd npe hu li cas?	
	Muaj pestsawg xeem neeg mus nyob ped?	ALL 200 40
b.	Lub tebchaws nram gabteb bu li cas?	

Lub moos loj hauv lub tebchaws ntawd npe hu li cas?
Muaj pestsawg xeem neeg mus nyob nrad?
c. 2 lub tebchaws ntawd cov neeg twg tseem npuab vajntxwv Daviv tsevneeg?
. Leejtwg ua thawj lub Tuamtsev hauv lub nroog Yeluxalees?
. 2 tug vajntxwv uas muaj koobmeej uas kav teb kav chaw thaum 12 xeem neeg Ixayees tseem nyob ua ke, nkawv npe hu li cas?
. Tus nom Xankos kav lub tebchaws twg?
a. Cov neeg twg txeeb tau Ixayees lub tebchaws?  b. Muaj zaj xwm no thaum xyoo twg?  c. Cov neeg twg txeeb tau Yudas lub tebchaws?  d. Muaj zaj xwm no thaum xyoo twg?
Koj cia li sau ob peb lo lus qhia hais tias, cov neeg Xamalis lub keebkwm yog li cas?
Vim li cas cov neeg uas nyob hauv Ixayees tebchaws tsis yog Vajtswv haivneeg lawm?
Vim li cas cov neeg uas nyob hauv Yudas tebchaws lawv tseem yog Vajtswv haivneeg li qub.
Koj cia li sau 2 qho tseemceeb qhia hais tias, vim li cas cov neeg Yudais thiab cov neeg Xamalis sib ntxub.

### Feem H

- Koj yuav paub qhia ob qho tseemceeb uas qhia hais tias, Vajtswv pom zoo pojniam thiab txivneej sib yuav.
- Koj yuav paub qhia 2 niamtxiv tus yamntxwv raws li Mathais 19.5-6 qhia tseg. Koj yuav paub nrhiav Vajtswv txojlus uas txwv tsis pub 2 niamtxiv sib nrauj thiab paub vim li cas Vajtswv txwv li ntawd.
- Koj yuav paub qhia 4 yam xwm uas yuav muaj thaum neeg tsis ua txij ua nkawm raws li Vajtswv txoj kevcai.
- 4. Koj yuav paub ghia Efexaus 5.22,25,28 thiab paub ghia 2 niamtxiv lub neej uas haum Vajtswv siab.
- 5. Koj yuav paub nrhiav Vajtswv txojlus uas qhia hais tias, yog niam thiab txiv hlub nkawv cov menyuam nkawv yuav qhuabntuas lawv. Thiab paub qhia hais tias, cov menyuam yuav tsum ua li cas thiaj haum Vajtswv siab.
- 6. Koj yuav paub ghia zaj lus ghuabntuas menyuam, tej uas zoo thiab tej uas tsis zoo.
- Koj yuav paub nrog cov neeg kawm sib tham txog lub sijhawm uas tsevneeg los ua ke pehawm Vajtswy, tej uas zoo ua tej uas tsis zoo ua.

#### Tus kawm yuav paub ua tej haujlwm no.

Paub qhia cov tub ntxhais hluas hais txog kev ua txij ua nkawm.

Paub qhia cov ntseeg kom paub yuav ua dabtsi thaum yus tsevneeg pehawm Vajtswv.

Paub qhia cov ntseeg paub hais tias, 2 niamtxiv thiab cov menyuam yuav tsum coj lawv lub neej zoo li cas thiaj haum Vajtswv siab.

### Zaj 19 Ua txij ua nkawm

Lub caij tso txojsia tseg (1) Kev sib nrauj

Daim duab 36

94. 1 Koj puas nco thawj zaj xwm thaum lub caij tawm mus? zaj ntawd hais txog tej vajntxwv tsevneeg uas muaj teebmeem ntau heev. Ib tsevneeg nyuajsiab vim lawv ua txhaum thiab ob niamtxiv sib nrauj. Nycem Mathais 19:1-12.

Tsevneeg uas muaj teebmeem yog vajntxwv Helauj tsevneeg. Yexus yeej qhia hais tias, ib tsevneeg uas nyob sib haum yog ib yam uas haum Vajtswv siab, Yexus thiaj txwv tsis nub neeg sib



are un	txwv tsis puo neeg sio
94. 2	Koj rov qab xyuas Mathais 19:1-12 koj mam li teb tej qhov nug.  a. Cov Falixais nug Yexus dabtsi? Yog ib tug pojniam ua tsis haum nws tus txiv siab - tus txiv cia li muab lawm puas txhaum Vajtswv txoj kevcai los tsis txhaum.  b. Cov Falixais hais tias, tus twg qhia rau lawv paub nrauj tus pojniam?
	c. Vim li cas Mauxes qhia li ntawd? Vim lawv
94. 3	Txivneej lub cev thiab lub siab yeej txawv pojniam li. <u>Chivkeeb tshooj I</u> qhia hais tias, Vajtswv yog tus tsim neeg los nyob, thiab vajtswv hais tias, ib puas tsav yam uas Vajtswv tsim puavleej zoo huv tibsi yog tus uas kom pojniam thiab txivneej nyob ua txij ua nkawm, nkawv thiaj koom ua ib tug.
94. 4	Muaj dabtsi ua ntej?  a) neeg pib ua txhaum hauv ntiajteb no  b) Vajtswv kom pojniam thiab txivneej nyob ua txij ua nkawm

- 94. 5 Qhov uas pojniam thiab txivneej nyob ua txij ua nkawm zoo heev rau qhov
  a. \_\_\_\_\_yog tus uas kom muaj
  b. twb xub muaj li no thaum neeg tseem tsis tau ua \_\_\_\_\_
- 94. 6 Peb thiaj paub hais tias, qhov uas pojniam thiab txivneej ua txij ua nkawm zoo thiab yog yam uas haum \_\_\_\_\_\_ siab.
- 94. 7 Vajtswy xav kom neeg ua tib zoo ua txij ua nkawm kom haum Vajtswy siab, tsis txhob lam ua dog ua dig xwb.
  Piv ib yam li hais tias yog yus yuav ib lub xov tooj cua, yus yuav xub nyeem daim ntawv uas qhia

Piv ib yam li hais tias yog yus yuav ib lub xov tooj cua, yus yuav xub nyeem daim ntawv uas qui yus paub siv tso yus mam li qhib nloog. Yus nyeem daim ntawv ntawd rau qhov tej lus qhia -

	a) yuav tsis muaj nujnqis b) yuav pab kom yus paub siv
94.	8 Koj nyeem tej lus qhia ntawd rau qhov tus uas ua qauv rau lwm tus siv, tus ntawd yog tus sau dain ntawv kom yus paub siv.
	a. Leejtwg kom pojniam thiab txivneeg ua txij ua nkawm?
	b. Yog li ntawd yog pojniam thiab txivneej yuav ua txij ua nkawm, leejtwg tej lus yuav qhia kon nkawv paub ua txij ua nkawm zoo? tej lus.
	Koj cia li rov qab xyuas daim duab 36. Yus paub hais tias, thaum yus siv taws rauv hauv qhovcul yeej muaj nujnqis heev. yus rhaub dej, ua zaubmov thiab thaum caij ntuj no tej hluavtaws ua rau yus lub tsev sov.
	Tiamsis yog leejtwg lam muab hluavtaws hlawv luag tsev lossis yus tsis ceevfaj, ua hluavtaws kub phabntsa thiab ua rau tsev kub hnyiab. Yog li ntawd qhov uas yus siv taws rauv yeej tsis zoo.
94. 9	Ib yam nkaus li ntawd, Vajtswv muab pojniam thiab txivneej los ua niamtxiv, nkawv thiaj nyob ua ke thiab koom ib lub cev. Vajtswv yeej pom zoo muaj li no. Tiamsis yog 2 leeg sib deev, los nyob ua ke thiab koom ib lub cev thaum nkawv tseem tsis tau sib yuav ua txij ua nkawm tiag, qhov ntawd txhaum Vajtswv txoj kevcai (Mathais 19:4-6). Nqi 5 hais tias, thaum tus tub yuav yuav pojniam, tus tub yuav tsum xub nws niam thiab nws txiv
	(Nqi no cia li hais tias, "tus tub" tiamsis lub ntsiab hais txog "tus ntxhais" thiab.)
94.10	Lo lus "tso tseg" no tsis txhais hais tias, tsis txhob nrog nyob lawm, lossis hais tias, tsis txhob hlub tsis txhob tu. Lo lus "tso tseg" tsis txhais li ntawd. Lo lus ntawd txhais hais tias, yus yuav hlub thiab muab siab npuab yus tus pojniam heev dua li yus hlub thiab muab siab npuab yus niam thiab yus txiv. Thaum tus tub yuav yuav pojniam nws yuav tsum tso nws niam thiab nws txiv tseg. Lo lus ntawd txhais hais tias -
	a) nws yuav nrog nkawv sib cav
	b) nws yuav tsis quavntsej nkawv lawm
	c) nws yuav hlub thiab muab siab npuab nws tus pojniam heev dua li nws hlub thiab muab siab npuab nws niam thiab nws txiv.
94.11	Mathais 19:5 qhia hais tias, ob leeg yuav koom ib lub cev. Yog li ntawd tus txivneej yuav tsum tso nws niam thiab nws txiv tseg mus nrog nws tus pojniam
94.12	Qhov uas tus pojniam thiab tus txivneej tso niam thiab txiv tseg qhia hais tias, 2 tug sib yuav ua txij ua nkawm lawm, nkawv tsis vamkhom niam thiab txiv qhia lawm, nkawv yuav tsum sib qhia, sib tham, sib pab li ub li no lawm. Nkawv 2 leeg yuav ib lub cev, tsis hais nqaij tawv xwb tiamsis nkawv yuav koom siab koom ntsws, koom nyiajtxiag, koom kev txawjntse, koom ua haujhwm, koom kev ntseeg huv tibsi.
94.13	Thaum ob leeg ua niamtxiv lawm, Vajtswv txwv tsis pub lwm tus ua dabtsi? Mathais 19:6. Tsis txhob muab nkawv
4.14	Raws li Vajtswy txojlus qhia, thaum 2 leeg ua niamtxiv lawm.

	b) nkawv ua txog hnub uas nyob tsis sib haum
	c) nkawv ua txog thaum tus txiv nyiam lwm tus heev dua li nws nyiam nws tus pojniam
94.15	Vajtswv yeej qhia hais tias, thaum 2 leeg sib yuav ua niamtxiv lawm, nkawv yuav nyob ua ke ua niamtxiv tag nkawv simneej. Tiamsis yus yuav tsum nco ntsoov Yexus tej lus qhia hauv Mathais 19:9  Yexus tsuas pub nrauj yog tus pojniam lossis tus txiv mus lwm tus.
94.16	Mathais 5:32 muaj lus qhia yuav luag ib yam nkaus. Txawm yog li cas los puamchawj, yog nkawv ib leeg zam txim rau ib leeg tsis txhob sib nrauj haj yam zoo dua. Vajtswv yeej kom nkawv nyob ua ke ua niamtxiv tag nkawv
94.17	Nkawy 2 leeg yuay koom ib lub cev. Tiamsis yus yuny tsum nco ntsooy hais tias, 2 leeg ntawd yuay tsum yog 2 leeg uas ntseeg Yexus.
	Nyeem <u>2 Kaulithaus 6:14-15</u> . Vajtswv txojlus hais tias, qhovkaj thiab qhovtsaus yeej tsis ua txij ua nkawm. Lo lus no txhais hais tias -
	a) ib tug ntseeg tsis txhob nrog ib tug tsis ntseeg ua txij ua nkawm b) ib tug tsis txhob mus yuav lwm haivneeg los ua txij ua nkawm
94.18	Yog ib tug ntseeg yuav ib tug tsis ntseeg, nkawv nyob tau ua ke, thiab nkawv koom tes ua haujlwm, koom nyiajtxiag, koom kev txawjntse tau huv tibsi, tiamsis qhov uas ib tug yug dua tshiab, ib tug tsis yug dua tshiab, qhov ntawd ua rau nkawv nyias nyiam nyias, nyias mus nyias ib txog kev lawm, nkawv thiaj nyob tsis sibhaum lawm. Nkawv nyob tsis sibhaum rau qhov nyias muaj nyias tus uas kav nkawv lawm.
94.19	Vajtswv txojlus nqi twg qhia hais tias, tus ntseeg tsis txhob yuav tus tsis ntseeg ua txij ua nkawm?  a) 2 Kaulithaus 6:14
94.20	Vajtswv yeej tsim kom muaj pojniam thiab txivneej. Vajtswv pom zoo 2 leeg sib yuav ua txij ua nkawm. Qhov no raws li Vajtswv txoj kevcai.  a. Qhov txhaum yog dabtsi? Neeg tsis ua raws li txoj kevcai
	b. Yog ib tug deev lwm tus uas tsis yog nws tus pojniam lossis nws tus txiv, tus ntawd tsis nloog Vajtswv lus, nws thiaj yog tus uas ua
94.21	Qhov no zoo li qhov uas yus piv txog hluavtaws. Yog yus rauv taws hauv qhovcub yeej muaj nujnqis heev, tiamsis yog yus tsis ceevfaj siv hluavtaws yeej yuav ua rau yus lub tsev kub hnyiab Yog ib tug txivneej mus deev hluas nkauj lossis hluas nkauj, hluas nraug sib deev thaum nkawv tseem tsis tau sib yuav-
	a) tus hluas nkauj yuav muaj menyuam b) nkawy yuav lam sib yuav tiamsis nkawy tsis sib hlub c) tus hluas nkauj yuav noj tshuaj nchuav menyuam. Qhov ntawd haj yam txhaum rau qhov ib
	yam li nws txhobtxwm tua tus menyuam povtseg. d) yuav muaj neeg ua plaub ua ntug
94.22	Muaj ib zag lus hauv Vajtswv phau ntawv phau qub hais txog Amanoos tus uas yog vajntxwv Daviv tus tub. Amanoos tus muam npe hu ua Thamas tiamsis Amanoos thiab Thamas nyias muaj nyias niam. Amanoos nyiam Thamas heev thiab xav yuav nws ua pojniam. Muaj ib hnub Amanoos ua txuj ua yam li nws muaj mob, nws mus pw hauv txaj. Nws kom nws txiv mus hu Thamas ua mov thiab

nqa tuaj rau Amanoos noj. Thaum Thamas nqa mov tuaj, nws los hauv Amanoos lub txaj pw. Amanoos cia li muab kiag nws thiab mos nws deev. Thaum kawg Thamas tu siab heev. Nws khiav mus nyob lwm qhov rau qhov nws txajmuag heev kawg li. Amanoos hloov siab, nws tsis nyiam Thamas lawm nws ntxub Tenas heev. (Zaj no nyob hauv <u>2 Xamuvees 13</u>.) Amanoos ua li no yus totaub hais tias

- a. \_\_\_\_ Nws xav yuav Temas ua nws tus pojniam thiab nws yuav nrog Temas nyob tag nws sim neej.
- b. \_\_\_\_ Nws lam deev kom txaus nws siab xwb, tomqab ntawd nws yuav cia li tso Tenas tseg.
- 94.23 Yog 2 leeg sib deev thaum nkawy tsis tau sib yuav-
  - Tus hluas nkauj yuav muaj \_\_\_\_\_.
  - 2. Nkawy yuav lam sib yuav tiamsis nkawy tsis sib
  - Tus hluas nkauj yuav noj tshuaj lomkom \_\_\_\_\_ menyuam.
  - 4. Yuav muaj neeg ua \_\_\_\_\_ ua \_\_\_\_
  - 5. 2 leeg yuav muaj teebmeem ntau.
- 94.24 Vajtswy txojlus qhia hais tias, Nkawy 2 leeg yuay koom ua ib .

Lus xaus: Thaum neeg tsis nloog Vajtswv lus, nyias ua raws li nyias lub siab nyiam xwb, neeg yuav muaj teebmeem ntau. Tiamsis Vajtswv yeej foom koobhmoov rau cov neeg uas sib yuav raws li Vajtswv lub siab nyiam.

- Qhov uas 2 leeg ntseeg Yexus sib yuav ua txij ua nkawm yog ib qho tseemceeb heev. Ib leeg yuav muab siab npuab ib leeg heev dua li muab siab npuab lwm tus.
- 2. Nkawv 2 leeg yuav koom ib lub cev.
- Nkawv yuav ua niamtxiv tas nkawv simneej hauv ntiajteb no. Qhov ntawd ua rau nkawv muaj chaw cia siab rau qhov nkawv paub hais tias, ib leeg yuav tsis muab ib leeg cais tseg.

Dab Ntxwgnyoog nyiam ntxias kom nkawv 2 niamtxiv nyob tsis sibhaum. Nws yuav ntxias kom tus txiv suav hais tias, luag lwm tus pojniam zoo nkauj dua nws tus. Lossis ntxias kom tus pojniam suav hais tias, luag lwm tus txiv muaj tswvyim heev dua nws tus. Yus tsis txhob cia Ntxwgnyoog ntxias tau yus nyobtsam yus yuamkev ua txhaum.

Koj cia li npaj tej lus nramqab notseg mus nrog cov kawm sib tham.

- 1. Koj yuav tsum ua li cas koj thiaj tsis qhib kev rau Ntxwgnyoo ntxias koj?
- 2. Niajhnub nimno muaj tej ntawv uas muaj duab phem kawg li. Tej daim duab ntawd neeg liab qab los muaj, neeg sib deev los muaj. Thiab muaj tej zaj phem uas neeg saib hauv T.V. Tsimnyog cov ntseeg ua dabtsi thaum lawv pom tej no?
- Hauv pawg ntseeg muaj pojniam thiab muaj txivneej huv tibsi. Vajtswv yeej xav kom peb sawvdaws nyob ua ke sib raug zoo, tiamsis sawvdaws yuav tsum ceevfaj nyob tsam muaj xwm dabtsi?
- 4. Yog peb yuav muaj siabdawb paug tsis ntshaw luag poj luag txiv tsimnyog peb ua dabtsi thiaj zoo?

## Tej lus twv Zaj 19

1	. Qhov uas pojniam thiab txivneej nyob ua txij ua nkawm zoo heev rau qhov - a.
	b
2	Leejtwg tej lus yuav qhia 2 leeg ua txij ua nkawm?
3.	Thaum 2 leeg yuav sib yuav nkawv yuav tsum ua dabtsi rau nkawv niam thiab txiv?
4.	Thaum 2 leeg sib yuav lawm Vajtswv txojlus qhia hais tias, nkawv 2 leeg yuav koom dabtsi?
5.	Vajtswy txojlus txwy tsis pub tus ntseeg yuav tus tsis ntseeg. Lo lus ntawd nyob qhovtwg hauv Vajtswy phau ntawy?
6.	Thaum 2 leeg sib yuav, nkawv yuav tsum nyob ua ke ua txij ua nkawm hov ntev li?
7.	Muaj xwm dabtsi Yexus thiaj pub neeg sib nrauj?
8.	Zaj lus uas hais txog kev sib yuav thiab kev sib nrauj nyob qhovtwg hauv Vajtswv phau ntawv?
	Koj cia li sau 4 yam xwm uas nyobtsam muaj lawm thaum neeg sib deev, thaum nkawv tseem tsis tau sib yuav.  a
	b.
	ender in 1944 with the Commission with the rest of the Commission of the Commission with the Commission of the Commission with the Commission of the Commission with the Commission of the Commi

# Zaj 20 Ob niamtxiv

95. 1	Koj two kawm los lawm hais tias, Vajtswv yog tus uas tsim pojniam thiab txivneej thiab yog tus uas kom nkawv 2 leeg koom ib lub cev.
Xuas t	Nyeem Efexaus 5:22-23 thiab 1 Petus 3:1-7 Koj cia li muab cwjmem ntsuab sau ib lub vajvoog neig tej nqi ntawd thiab sau "sib yuav" rau ib eag.
95. 2	Thaum yus yuav ib yam dabtsi los siv, yus xub nyeem tus uas tsim tej ntawd saib, yus yuav tsum siv li cas thiaj zoo. Ib yam nkaus li ntawd yus yuav tsum xyuas tej zaj hauv Vajtswv phau ntawv uas qhia ob niamtxiv kom nkawv paub yuav nyob li cas thiaj haum Vajtswv siab.
	2 nqi nramqab no nqi twg thiaj yog?  A. Vajtswv txojlus uas koj nyuamqhuav nyeem hauv Efexaus thiab 1 Petus yog tej lus uas qhia tus pojniam.
	B. Tej lus ntawd qhia tus txiv.  a nqi A thiaj yog  b nqi B thiaj yog  c nqi A thiaj B puavleej yog  d nqi A thiaj B puavleej tsis yog
95. 3	2 nqi nramqab no nqi twg thiaj yog?  A. Xibhwb Povlauj qhia hais tias,tus pojniam tsis txhob nloog tus txiv lus.  B. Xibhwb Petus qhia hais tias, tsis tas tus pojniam nloog tus txiv lus los tau.  a nqi A thiaj yog xwb  b nqi B thiaj yog xwb  c nqi A thiab nqi B puavleej yog  d nqi A thiab nqi B puavleej tsis yog
95. 4	Vajtswy txojlus qhia kom tus pojniamnws tus txiv  Xibhwb Povlauj qhia li ntawd: (Efexaus 5:22-23). Thiab xibhwb Petus qhia li ntawd thiab (1 Petus 3.1-7).
95. 5	Koj yuav tsum ua tib zoo xyuas lo lus uas hais tias, nloog lus. Lo lus ntawd tsis tau qhia hais tias, tus pojniam yuav tsum ua tus txiv tus qhev. Qhov uas neeg nloog lus thiab qhov uas ua qhev zoo tsis sib thooj. Tus pojniam uas nloog nws tus txiv lus, nws zoo siab ua nws tej haujlwm. Tiamsis tus pojniam uas ua qhev, nws ua haujlwm vim nws tus txiv yuam nws ua xwb.
	Yog tus txiv yuam tus pojniam ua yam ub yam no, tus pojniam tsuas ua tusxwb.
	Yog tus pojniam zoo siab ua yam ub yam no raws li nws tus txiv hais, tus ntawd yog tus uas nloog nws tus txiv
95. 6	Tus txiv yuav tsomkwm saib xyuas tus pojniam. 2 zaj uas koj tabtom kawm hauv Vajtswv phau ntawv hais txog 2 niamtxiv no nyob hauv phau twg?

95. 7	Muaj qee zaus nkawv sib yuav lawm tus pojniam mam li los ntseeg Yexus, tiamsis tus txiv tsis ntseeg. 1 Petus 3:1 qhia hais tias txawm yog tus txiv tsis ntseeg los, tus pojniam yuav tsum nloog nws lus ib yam nkaus li nws yuav nloog tus txiv uas ntseeg tej lus. Qhov uas tus pojniam ua li ntawd nws ua haum Vajswv siab thiab nws lub neej ua yamntxwv zoo rau nws tus txiv pom.
	Tus pojniam ntseeg yuav tsum ua dabtsi nws lub neej thiaj ua yamntxwv zoo rau tus txiv tsis ntseeg pom? Tus pojniam yuav tsum tus txiv
95. 8	Yog tus pojniam ntseeg pheej ua Vajtswv txoj haujlwm, tiamsis nws tsis ua tib zoo ua haujlwm hauv tsev, yus puas hais tau hais tias, nws ua nws lub neej zoo rau tus txiv tsis ntseeg pom?
95. 9	Tus pojniam ntseeg uas muaj tus txiv tsis ntseeg yuav tsum ua dabtsi thiaj haum Vajtswv siab? Nws yuav tsum tus txiv
95.10	Raws li ib txwm tus txivneej zoo siab thaum nws paub hais tias, Vajtswv txojlus qhia kom tus pojniam nloog tus txiv lus. Tiamsis muaj qee tus tsis nco qab tej lus hauv <u>1 Kaulithaus 11:3</u> uas hais tias, Yexus Khetos yog txivneej lub taubhau. Tus txiv yog tus niam lub taubhau. Vajtswv yog Yexus Khetos lub taubhau.
	Tus niam yuav tsum nloog tus txiv lus. Ib yam nkaus li ntawd, tus txiv yuav tsum nloog leejtwg lus?
95.11	Vajtswv txojlus qhia hais tias, tus pojniam yuav tsum nloog tus txiv lus, thiab tus txiv yuav tsum nloog Vajtswv lus.
	Nyeem <u>Efexaus 5:21-33</u> .  a. <u>Nqi 25</u> hais tias, tus txiv yuav tsum hlub nws tus pojniam ib yam nkaus li Yexus Khetos hlub
	b. Ngi 28 hais tias, tus txiv yuav tsum hlub tus pojniam ib yam li nws hlub nws lub
95.12	a. Vim Yexus hlub cov ntseeg heev kawg li Yexus ua dabtsi? Nws muab nws lub cevcov ntseeg.
	b. Yexus hlub cov ntseeg li cas?  1) Yexus tsuas xav txog tej uas tsis nyuaj xwb  2) Yexus tsis khuvxim nws txojsia pab cov ntseeg  3) Yexus khuvxim nws txojsia
95.13	Yexus zoo siab hlo muab nws lub cev txhiv cov ntseeg, nws yeej tsis khuvxim nws txojsia. Yog peb zoo siab hlo pab lwm tus peb yeej tsis ntsuas saib peb yuav pab npaum li cas. Peb tsis khuvxim nyiajtxiag uas peb siv pab lwm tus, peb tsis khuvxim peb lub dag lub zog thaum peb pab lwm tus. Tus txiv uas hlub nws tus pojniam ib yam li Yexus Khetos hlub cov ntseeg, tus txiv ntawd -  a) yuav tsis khuvxim nws lub dag lub zog khwv rau tus pojniam noj thiab hnav.  b) yuav kom nws pojniam tib leeg ua txhua yam haujlwm hauv tsev, ev dej thiab tu cov menyuam huv tibsi.  c) yuav ua yam uas haum nws tus pojniam siab heev dua li ua tej uas haum lwm tus siab.
	yuav ua yani uas nauni nws tus pojinam siao neev dua n ua tej uas naum lwm tus siao.

95.14	us txiv uas hlub nws tus pojniam -	
	nws yuav nquag ua haujlwm, kom nws tsevneeg tau noj taus hnav	
	nws cia li siv cov nyiaj uas nws khwv tau yuav yam ub yam no raws li nws lub s nyiam	iab
	nws tsis ntsia luag tus pojniam nyob tsam Ntxwgnyoog ntxias nws yuamkev	
	nws ua tib zoo hais lus rau nws tus pojniam thiab nws cov menyuam kom nws tsevno nnyob sib haum tsis ntxhov	eg
95.15	Tus txiv yuav tsum nws tus pojniam ib yam li Yexus Khetos hlub cov ntseeg. Txiv tsis txhob khuvxim nws lub dag lub zog nyiajtxiag yam ub yam no, nws thiaj tsomkwm s xyuas tau nws tus pojniam.	us
	. Tus txiv yuav tsum lılub nws tus pojniam ib yam li nws hlub nws lub	
	Twb muaj tej lus qhia hais txog ob niamtxiv qhovtwg hauv phau <u>Efexaus</u> ?	
95.16	loj cia li sau tus cim ( ✓) no rau tej lus uas qhia hais tias, tus txiv hlub tus pojniam.  1 tus txiv mus ua haujlwm rov qab los, nws noj mov tas nws tawm mus, nws tsis hais los lus rau nws tus pojniam.	
	tus txiv pom hais tias, nws tus pojniam nkees rau qhov nws ua haujlwm ntau, tus t thiaj coj cov menyuam mus ua si cia tus pojniam so.	civ
	Kuv pom lub tsho zoo nkauj no tom kiab, kuv yuav los rau koj hnav, lwm hnub k mam li yuav tsho rau kuv hnav.	uv
	kuv paub hais tias, koj pheej neo koj niamtais lawv. Yog koj xav mus xyuas lawv, k zoo siab zov tsev thiab zov cov menyuam ob peb hnub koj mam li los.	uv
95.17	fuaj qee leej txiv, lawv tsis xav txog qhov uas Yexus yog lawv tus Tswv lawv yuav tsum nlo fexus lus. Tus txiv zoo li ntawd nws saib tsis taus nws tus pojniam thiab. Nws xav hais tias, n wj nws siab ua yam ub yam no yeej tau rau qhov nws yog tus txivtsev. Ib txhia txivneej, lawv si is taus pojniam, tsis hais lawv tej pojniam los yog,luag lwm tus pojniam los yog. ajtswv tej lus qhia zoo tsis thooj li tej uas cov txivneej ntawd xav. Efexaus 5:25-29 qhia kom c tivneej paub hlub pojniam.  Tus txiv yuav tsum hlub nws tus pojniam ib yam nkaus li hlub	ws nib ov
	Tus txiv yuav tsum hlub nws tus pojniam ib yam li nws hlub nws lub	
95.18	qi twg phim rau tus txiv uas tsis hlub nws tus pojniam raws li Vajtswv txojlus qhia?  tus txiv uas pheej hais tias, Vajtswv txojlus qhia kom tus pojniam nloog tus txiv la  Tiamsis nws tsis nloog Vajtswv tej lus uas qhia kom nws hlub nws tus pojniam.  tus txiv uas pheej ywj siab ua yam ub yam no, nws tsis nug nws tus pojniam saib to pojniam puas pom zoo nws ua tej no.	
95.19	ov txivneej muaj qee leej nyiam qhia tej qhov hauv Vajtswv phau ntawv uas phim rau tej uas lav b siab nyiam xwb, lawv yeej tsis kam coj raws li Vajtswv txoj kevcai uas hais txog pojniam thi ivneej sib yuav.	ab
	Vajtswy txoj kevcai qhia hais tias, Tus pojniam yuav tsum nws tus txiv Thiab tus txiv yuav tsum nloog lus.	
	Thaum tus txiv hlub nws tus pojniam twb yog nws nloog Vajtswv lus, thiab nws yuav tsum hl	ub

### 95.20 Nyeem 1 Kaulithaus 11:3 dua ib zaug.

Niajhnub nimno tej pojniam hauv ntiajteb no,lawv xav yuav kev thajyeeb. Lawv tsis kam ua tus txiv qhev lawm. Lawv xav kawm ntawv, lawv xav ua haujlwm kom tau nyiaj siv. Yog tsevneeg yuav tsiv mus lwm qhov lossis ua lwm yam, tus pojniam xav hais thiab, aws pom zoo lossis tsis pom zoo. Yog pojniam tsis pom zoo muaj menyuam coob, ib xyoos ib tug, nws xav hais thiab, saib nkawv puas pom zoo ua li cas.

Tus txiv uas yuam tus pojniam ua yam ub yam no,nws tsis xyuas saib nws tus pojniam nyob li cas, nws puas muaj kev nyuajsiab, nws puas nkees, nws puas kajsiab, nws puas muaj haujlwm ntau dhau li ub li no.  a. Tus pojniam yuav tsum aco ntsoov hais tias,yog nws tus txiv hlub nws ib yam li Yexus Khetos hlub cov ntseeg, tus pojniam yuav tsum
hlub cov ntseeg, tus pojniam yuav tsum tus txiv  b. Tus txiv yuav tsum nco ntsoov hais tias, yog nws tus pojniam nloog nws lus, tus txiv yuav tsum tus pojniam ib yam li Yexus Khetos hlub cov ntseeg.  Vajtswv txoj kevcai uas qhia txog ob niamtxiv nyob qhovtwg hauv Vajtswv phau ntawv? Efexaus
b. Tus txiv yuav tsum nco ntsoov hais tias, yog nws tus pojniam nloog nws lus, tus txiv yuav tsum tus pojniam ib yam li Yexus Khetos hlub cov ntseeg. Vajtswv txoj kevcai uas qhia txog ob niamtxiv nyob qhovtwg hauv Vajtswv phau ntawv? Efexaus
us twv Zaj 20
rs li Vajtswv txoj kevcai qhia, ob niamtxiv yuav tsum nyob li cas?
cia li sau 2 qho hauv Vajtswv phau ntawv uas qhia txog pojniam thiab txivneej sib yuav.
pojniam ntseeg yuav tsum nyob li cas yog nws tus txiv tsis ntseeg?
j lus qhovtwg hauv Vajtswv phau ntawv qhia li ntawd?
aus 5:25-29 qhia hais tias, tus txiv yuav tsum hlub nws tus pojniam li cas?
constitution to the contract of the contract o
us ua li cas qhia rau peb paub hais tias, nws hlub cov ntseeg npaum li cas?
pojniam yuav tsum nloog leejtwg lus?txiv yuav tsum nloog leejtwg lus?
cia li sau ob peb lo lus qhia hais tias, vim li cas tus txiv tsis txhob suav hais tias, nws tus pojniam li nws tus qhev.

## Zaj 21 Ib tseneeg

96. 1		a haujlwm nram lub xeev Npele-as, tha ev ua txij ua nkawm thiab kev sib nra	awj zaj uas Mathais sau yog Yexus tej lu		
		is sau hais txog dabtsi? Cov			
		o thaum xyoo twg? Xyoo			
	c. Yexus qhia zaj no thaum lub caij twg? Lub caij				
	d. Yexus qhia zaj		ev Npele-as yuav mus nram lub nroog		
		Mathais qhovtwg? Mathais 19:13-			
Lubo	aij tso txojsia tseg; Ye	exus foom koobhmoov rau cov men	yuam yaus		
96. 2	Nyeem Mathais 19:1	<u>3-15</u> .			
	a. Muaj neeg coj lawv tej menyuam tuaj cuag leejtwg?				
		oj cov menyuam tuaj? Kom Yexus	cev tes		
			swv foom koobhmoov rau cov menyuam		
		fathais 19:15 thiab Malakaus 10:16 lo	os sib piv saib Malakaus sau li cas ntxiv		
		is sau? Yexus rub cov menyuam los			
96.3	Vim cov menyuam ntawd tseem yau yus totaub hais tias, yeej yog cov menyuam tej niam thiab tej txi uas coj lawv tuaj. Hnub no peb yuav xyuas Vajtswv txojlus saib Vajtswv kom ob niamtxiv ua dabts nkawv thiaj coj tau nkawv cov menyuam los ntseeg Yexus.  Nyeem Hinplus 12:6 koj mam li sau tus cim ( /) no rau tej lus uas phim nqi no - a) Vajtswv yeej tsis hlub peb nws thiaj cia peb ywj peb lub siab ua ub ua no b) Vajtswv tsis qhuabntuas peb rau qhov Vajtswv hlub peb c) Vajtswv hlub peb nws thiaj qhuabntuas peb				
96. 4	Hinplus 12:6 hais tias, Vajtswv ua 2 yam rau nws cov menyuam.				
	Vajtswv	lawv thiab nws	lawv.		
96. 5	Ob niamtxiv yuav tsum hlub thiab qhuabntuas nkawv cov menyuam ib yam nkaus. Vajtswv yeej ua li ntawd tiamsis muaj qee zaus niam thiab txiv hlub cov menyuam heev dhau, nkawv thiaj tsis qhuabntuas menyuam. Muaj qee leej qhuabntuas cov menyuam heev dhau, nkawv tsis tshua hlub menyuam. Yog niam thiab txiv hlub menyuam heev dhau, thaum tus menyuam loj hlob lawm, nws yuav tsis nloog leejtwg lus, nws kom sawvdaws ua raws li nws lub siab nyiam xwb. Yog niam thiab txiv qhuabntuas menyuam heev dhau, thaum tus menyuam loj hlob lawm nws yuav pheej chim, tu siab thiab tsis xav nrog leejtwg sib raug zoo.				
			sis kam sau tej ntawv uas tus xibhwb		

	nws.
	A) Yog koj tsis saib ntawv tamsim no kuv yuav muab koj nplawm thiab tsis pub koj no
	hmo.
	B) Tej xibhwb muaj siab phem kawg li. Yog koj nkees koj tsis txhob saib ntawv los tau mog. Kuv yuav sau ntawv xa rau xibhwb hais tias, koj mob taubhau koj thiaj tsis saib
	C) Kuv yeej cia siab hais tias, koj saib tau. Yog koj kavtsij saib, ib chim koj mam li nrog luag mus ua si. Thaum mov siav lawm peb mam li noj hmo.
	Tej nqi twg qhia hais tias -
	1. Niam hlub tiamsis tsis qhuabntuas? Tus
	2. Niam qhuabntuas tiamsis tsis hlub? Tus
	3. Niam hlub nws thiab qhuabntuas? Tus
96. 6	Nyeem Efexaus 6:4. Ob niamtxiv yuav tsum ua siab ntev rau menyuam thiab majmam qhia lawv.
	Zaj no qhia ib yam li uas koj kawm pemtoj.
	a. Niam thiab txiv tsis txhob ua rau menyuam chim. Lo lus ntawd kom yus ceevfaj nyob tsam yus tsuas qhuabntuas xwb tiamsis yus tsis
	b. Niam thiab txiv yuav tsum qhuabntuas nkawv tej menyuam raws li Vajtswv tej lus qhia. Lo lus
equilit.	ntawd kom yus paub hais tias, txawm yog yus hlub menyuam npaum li cas los xij, yus tseem
	yuav lawv thiab.
96. 7	Nyeem 1 Xamuvees 3:12-13.
	a. Leejtxiv npe hu li cas?
	b. Ob tug tub hais lus saib tsis taus leejtwg?
	c. Vim li cas 2 tug tub muaj siab phem li ntawd? Vim Leejtxiv tsisnkawv.
96. 8	Koj yuav tsum nco ntsoov hais tias, cov menyuam muaj txim txij thaum yug los ib yam li sawvdaws. Cov menyuam txawj ua zoo thiab txawj ua phem ib yam li sawvdaws. Twb yog vim li ntawd peb yuav tsum qhuabntuas peb cov menyuam. Yog peb hlub peb cov menyuam tiag, peb yeej yuav lawv, thaum lawv loj hlob lawm lawv thiaj yuav paub ua lawv lub neej zoo thiab paub tswj lawv lub siab.
96. 9	Muaj qee leej xav hais tias, lo lus qhuabntuas hais txog qhov uas yus muab menyuam-nplawm.
, , ,	Qhov tseemceeb yus xub qhia menyuam thiab pab kom menyuam paub hais tias, tej uas nws ua yeej
	tsis zoo, tsis tsimnyog nws ua li ub li no. Thaum kawg yog menyuam tawy ncauj thiab tsis kam ua
	raws li yus qhia nws, yus muab nws nplawm los tau, tsuas yog yus tsis ua thaum yus chim.
	Lo lus qhuabntuas lub ntsiab yog li cas?
	a) yus yuam menyuam kom nloog yus lus yus thiaj tsis nyuajsiab
	b) yus xav kom nws paub coj nws lub neej zoo thaum nws loj hlob
	c)kom menyuam paub ywj nws siab ua yam ub yam no
	d) yus tswjhwm menyuam nruj kom nws thiaj tsis muaj cuabkav ua dabtsi
96 10	Vim li cas peb yuav tsum qhuabntuas peb cov menyuam? Peb xav kom lawv paub ua lawv
St very	thaum loj hlob.
96.11	Yog peb hlub peb cov menyuam peb yuav qhuabntuas lawv, lawv thiaj yuav paub coj lawv lub neej
	to the first family same pro family distributed family fam

	Tus menyuam yuav tsum niam thiab txiv
12	Nyeem Pailug 13:1. Tus metub uas muaj tswvyim, nws ua dabtsi? Nws muab siab rau
13	Pajlug 13:24 hais tias, Yog koj tsis rau txim rau koj tus tub, koj yeej tsis hlub nws. Yog koj hlub nws koj yuav qhuabntuas nws.
	a. Tsimnyog leejtxiv ua li cas thaum nws tus tub tsis kam nloog nws lus?
	1) Leejtxiv yuav tsum qhuabntuas tus tub
	Leejtxiv cia nws nyob nws li, yog leejtxiv qhuabntuas nws, nyob tsam nws tu siab     Vim li cas tsimnyog leejtxiv qhuabntuas nws tus tub? Kom tus tub paub ua nws     thaum nws loj hlob.
	c. Cov menyuam yuav tsum ua dabtsi thiaj haum Vajtswv siab? Lawv yuav tsum
	thiab tei lus.
14	thiabtej lus.  Muaj qee zaus thaum tus menyuam tsis nloog lus, leejtxiv txawm chim heev nws thiaj mual menyuam polawm heev heev. Yog leejtxiv ua li ntawd vus tsis hu hais tias, nws ghuabntuas
14	
	Muaj qee zaus thaum tus menyuam tsis nloog lus, leejtxiv txawm chim heev nws thiaj muah menyuam nplawm heev heev. Yog leejtxiv ua li ntawd yus tsis hu hais tias, nws qhuabntuas menyuam. Leejtxiv muab menyuam nplawm rau qhov leejtxiv chim xwb tsis yog vim nws thiab xav kom tus menyuam paub coj nws lub neej haum Vajtswv siab.
114	Muaj qee zaus thaum tus menyuam tsis nloog lus, leejtxiv txawm chim heev nws thiaj mual menyuam nplawm heev heev. Yog leejtxiv ua li ntawd yus tsis hu hais tias, nws qhuabntuas menyuam. Leejtxiv muab menyuam nplawm rau qhov leejtxiv chim xwb tsis yog vim nws
	Muaj qee zaus thaum tus menyuam tsis nloog lus, leejtxiv txawm chim heev nws thiaj muab menyuam nplawm heev heev. Yog leejtxiv ua li ntawd yus tsis hu hais tias, nws qhuabntuas menyuam. Leejtxiv muab menyuam nplawm rau qhov leejtxiv chim xwb tsis yog vim nws thiab xav kom tus menyuam paub coj nws lub neej haum Vajtswv siab.  Koj cia li sau ob peb lo lus teb tej qhov nug nramqab no.  a. Yog niam thiab txiv hlub cov menyuam tiamsis nkawv tsis qhuabntuas menyuam thaum loj hlob

- 1. Koj niam thiab txiv tu koj loj hlob li cas?
- 2. Koj puas chim rau nkawy rau qhov nkawy pheej cem pheej nplawm zoo li nkawy tsis hlub koj?
- 3. Nkawy puas ua tib zoo qhia koj kom koj paub coj lub neej zoo?
- 4. Nkawv hlub koj heev nkawv thiaj tsis qhuabntuas koj?
- 5. Nkawy pab koj li cas koj thiaj nco ntsoov nkawy tshavntuj txog tav no?

Nimno tsimnyog koj ua Vajtswy tsaug vim koj niam thiab txiv tu koj zoo zoo li. Yog niam thiab txiv ua tej uas ua rau koj chim txog tag no, koj cia li zam txim rau nkawy thiab tsis txhob cim ntsoov tej ntawd ib zaug ntxiv.

Yog koj xav txog tej no, koj yuav paub tej uas yuav pab koj cov menyuam thiab tej uas tsis pab.

96.16	Koj yuav tsum qhia koj cov menyuam kom lawv paub tswj lawv lub siab thiab xyaum ua lawv lub neej zoo. Yog koj niajhnub teem ib lub sijhawm nrog koj cov menyuam pehawm Vajtswv, koj yuav majmam pom hais tias, lub sijhawm ntawd muaj nujnqi heev, rau qhov Vajtswv txojlus yuav qhia kom lawv paub coj lawv lub neej zoo haum Vajtswv siab. Yus hu lub sijhawm ntawd hais tias, Tsevneeg pehawm Vajtswv.
	Lub sijhawm ntawd tseemceeb heev rau qhov Vajtswv tos rawv yuav foom koobhmoov rau peb cov menyuam thaum peb muab siab rau qhia Vajtswv txoj kevcai rau lawv, thiab 2 niamtxiv thiab cov menyuam thov Vajtswv ua ke. Nyeem <u>Mathais 19:14-15</u> . Thaum cov neeg ntawd coj lawv cov menyuam tuaj cuag Yexus, Yexus txawm ua li cas? Yexus rau lawv.
	Thaum tsevneeg pehawm Vajtswv, tsis muaj ib txog kevcai uas qhia hais tias, tsevneeg ntawd yuav tsum ua dabtsi thiab dabtsi. Tiamsis raws li ib txwm peb nyiam li no -  1. Hu nkauj  2. Nyeem Vajtswv txojlus  3. Thov Vajtswv
	Vajtswv tus Ntsujplig yeej yuav pab peb kom peb tsis txhob coj raws li kevcai xwb, tiamsis nws yuav pab peb coj raws li cov menyuam txawj totaub thiab nyiam nloog.
96.17	Tsimnyog tus txivtsev coj nws tsevneeg pehawm Vajtswv. Peb yuav tsum qhia kom cov menyuam hu nkauj, sawvdaws thiaj tib txhij qhuas thiab ua Vajtswv tsaug ua ke. Yog niam thiab txiv tsis paub tej zaj nkauj, nkawv yuav tsum kawm nkawv thiaj qhia tau nkawv cov menyuam.
	Peb yuav tsum nco ntsoov hais tias, lub suab nkauj tseemceeb tsis npaum li tej lus lub ntsiab. Peb yuav tsum qhia tej zaj nkauj lub ntsiab rau cov menyuam lawv thiaj tsis lam hu kom tas xwb. Yog nej cov menyuam ib txhia loj lawm thiab ib txhia tseem yau, yog li ntawd koj cia li xaiv tej zaj nkauj uas phim rau cov loj thiab tej uas phim rau cov yau huv tibsi.  a. Koj cia li sau zaj nkauj (ib kab xwb) uas phim rau cov menyuam yaus
	b. Koj cia li sau zaj nkauj (ib kab xwb) uas phim rau cov menyuam uas loj lawm
96.18	Koj cia li sau ob peb lo lus qhia hais tias, koj ua tau dabtsi koj tsevneeg thiaj yuav paub hu nkauj zoo dua yav tas los lawm
96.19	Nyeem Kevcai 6:6-9. Vajtswv tej lus no qhia hais tias, peb yuav tsum qhia Vajtswv txojlus rau peb cov menyuam txhua lub sijhawm tsis tu tsis tseg. Lub sijhawm tsevneeg pehawm Vajtswv yog ib lub sijhawm zoo qhia cov menyuam, tiamsis thaum peb nrog menyuam ua si lossis ua haujlwm peb qhia tau thiab. Thaum peb tsevneeg pehawm Vajtswv thiab peb cov menyuam tseem yau, tsimnyog peb qhia Vajtswv txojlus li cas?  a) cia li nyeem ib zag zuj zus hauv Vajtswv phau ntawv
	b) cia li siv koj lus hais tej zaj raws li cov menyuam yaus yuav yoojyim totaub

96.20	Peb yuav tsum cim ntsoov Vajtswv txojlus rau nruabsiab thiab. Cov menyuam cim xeeb zoo dua cov laus, yog li ntawd tsimnyog peb qhia kom peb cov menyuam cim Vajtswv txojlus rau nruabsiab. Tiamsis tsuas kom lawv cim npaum li uas lawv cim tau tsis txhob kom menyuam nyuajsiab rau tej
	no. av contenta ve a a soldon musico est la resultanta solt est use
	Koj cia li sau 5 qho hauv Vajtswv phau ntawv uas zoo rau koj cov menyuam cim. Thiab thaum cov kawm tuaj ua ke koj mam li hais tias, vim li cas koj xaiv 5 nqi ntawd.
	4
	2 5
	and a contract of the contract
	Koj cia li rov qab xyuas <u>zaj 8</u> thiab <u>zaj 9</u> hauv <u>RKTphau 3</u> saib tej uas hais txog kevcai thov Vajtswv.
	Thaum tsevneeg pehawm Vajtswv tsimnyog -
	a) Cov menyuam puavleej muaj ob peb lo lus thov Vajtswv
	b) Leejtxiv yuav tsum thov ntev Najtswv mam li hnov
	c) Ib leeg dhau ib leeg hais ob peb lo lus thov thiaj zoo
	d) Thoy Vajtswy pab tej uas cov menyuam txawj totaub, xws li cov nomtswy, cov kwytij,
	cov ntseeg, tus xibhwb qhia Vajtswv txojlus, tsev kawm ntawv li ub li no.
96.22	Thaum tsevneeg thov Vajtswv ua ke tsimnyog yus nco ntsoov -
	a. Thov lo lus xwb.
	b. leei thov.
	c. Thov Vajtswv pab tej uas sawvdaws zoo.
96.23	Peb muaj lub sijhawm uas tsevneeg pehawm Vajtswv rau qhov peb xav kom peb tsevneeg paub Vajtswv heev zujzus ntxiv. Koj cia li sau "hu nkauj" lossis "qhia Vajtswv txojlus" lossis "thov Vajtswv" kom phim tej lus nramqab no. a. Sawvdaws nloog saib Vajtswv puas muaj lus qhia lawv? b. Qhia tej uas yus muaj mob muaj nkees, yus nyuajsiab lossis tej uas yus xav kom Vajtswv pab yus? c. Muab siab rau qhuas Vajtswv thiab ua Vajtswv tsaug?
	c. Muab siab rau qhuas Vajtswy thiab ua Vajtswy tsaug?
96.24	Ob niamtxiv uas niajhnub thov Vajtswv pab nkawv cov menyuam, nkawv yuav pom hais tias, cov menyuam yuav los ntseeg Yexus thiab lawv yuav tau Vajtswv txoj
96.25	Thaum peb tsevneeg muaj mob lossis muaj kev nyuajsiab lossis tsevneeg tau zoo tsis muaj teebmeem dabtsi, tsimnyog peb ua li cas?
	Sawvdaws cia li los ua ke Vajtswv lossis ua Vajtswv
96.26	Tsis txhob xav hais tias, cov menyuam tseem yaus tsis tas yus yuav qhia Vajtswv txojlus rau lawv lossis nrog lawv hu nkauj thiab thov Vajtswv. Thiab tsis txhob xav hais tias, cov menyuam tiav nkauj tiav nraug lawm lawv tawv ncauj tsis tas yuav qhia Vajtswv txojlus rau lawv lawm, lossis xav hais tias, lawv yuav tsis nyiam nrog neb thov Vajtswv lawm.
	Ob niamtxiv tej haujlwm uas tseemceeb dua ntais huv tibsi, yog coj nkawv cov menyuam los ntseeg Yexus, cov menyuam thiaj cia Vajtswv kav lawv lub neej mus li.
	Yog koj cov menyuam tus twg pheej tsis nloog niam thiab txiv lus, neb yuav tsum ua li cas?

ei	lus twy Zaj 21
0.70	Peb yuav tsum nco ntsoov 2 qho tseemceeb twg thaum peb cobqhia peb cov menyuam?  1.
	2. The State of th
b.	Niam thiab txiv txawj yuamkev li cas thaum nkawv cobqhia menyuam?
c.	Muaj lus hauv Efexaus tshooj twg thiab nqi twg uas qhia kom peb tsis txhob yuamkev li ntawa     Efexaus
a.	Cov menyuam yuav tsum ua dabtsi thiaj haum Vajtswv siab?
b.	Nqi twg hauv Efexaus hais li ntawd? Efexaus
a.	Vim li cas peb yuav tsum qhuabntuas cov menyuam?
b.	Niam thiab txiv txawj qhuabntuas yuamkev li cas?
c.	Kev qhuabntuas uas muaj nujnqis yog li cas?
Nia	m thiab txiv yuav tsum ua li cas yog nkawv tus tub tsis nloog lus?
Elis	s tsis ua tib zoo ua dabtsi nws 2 tug tub thiaj muaj siab phem?
	um tsevneeg pehawm Vajtswv, tsimnyog ua dabtsi?
3.	
	n li cas tsimnyog txhua tsevneeg uas ntseeg Vajtswv yuav tsum teem lub sijhawm rau tsevnee awm Vajtswv?
	a. b. c. b. c. Nia Elis Tha 1. 2. 3.

8. Niam thiab txiv yuav tsum ua li cas yog nkawv muaj menyuam uas nyob nrug deb Vajtswv lawm?

9. Koj cia li sau ob peb lo lus qhia hais tias, thaum tsevneeg pehawm Vajtswv, lub sijhawm uas lawv thov

Vajtswy yuav tsum zoo li cas thiaj muaj nujnqis?

#### Feem I

- 1. Koj yuav paub qhia zaj uas nyob hauv <u>Mathais 19</u> hais txog tus tub hluas npluanuj uas tuaj cuag Yexus. Thiab paub qhia 2 yam uas tus ntawd yuav tsum ua, sawvdaws thiaj paub hais tias, nws hloov hlo lub siab. Koj yuav paub piav raws li koj totaub hais tias, puas tsimnyog cov ntseeg muaj nyiaj ntau. Yog muaj lawm tsimnyog cov ntseeg siv li cas.
- Koj yuav paub qhia hais tias, vim li cas tsis tsimnyog cov ntseeg twv txiaj. Thiab qhia hais tias, cov ntseeg thaum ub siv nyiaj ua tej haujlwm dabtsi.
- 3. Koj yuav paub 3 qho tseemceeb uas peb yuav tsum siv thaum peb txhais tej zaj lus pivtxwv. Koj yuav paub qhia zaj lus pivtxwv uas hais txog cov tubzog uas tu lub vaj thiab qhia hais tias, zaj lus pivtxwv ntawd qhia li cas hais txog Vajtswv.

Tus kawm yuav paub ua tej haujlwm no
Kawm Vajtswy phau ntawy
Paub qhia Vajtswy txojlus

### Zaj 22 Qhovtxhia chaw

Nyiajtxiag thiab qhovtxhia chaw ua koj qhev lossis ua koj tus tswv? Tej no puas yog Vajtswv foom koobhmoov rau koj lossis yog tej uas Ntxwgnyoog siv ntxias koj? Koj cia li ua tib zoo kawm zaj 22 no rau qhov zaj no tseemceeb heev.

Lub c	ij tso txojsia tseg 3. Tus tub hluas npluanuj
97. 1	Nyeem Mathais 19:16-22. Tus tub hluas no tabtom nrhiav dabtsi?
97. 2	Koj cia li xyuas tus tub hluas no lub neej saib zoo li cas, koj mam li sau tus cim ( ✓) no rau tej lus uas phim.
	a tus tua neeg f tus uas tseem hluas
	b tus deev hluasnkauj g tus uas nloog lus
	ctus ua tubsab h tus muaj siab ncaj
	dtus thov khawv Itus uas coj Vajtswv txoj kevcai nruj
	e tus muaj nyiaj ntau
97. 3	Peb paub hais tias, tus no xav ua nws lub neej haum Vajtswv siab rau qhov nws twb coj raws nraim li Mauxes 10 nqi kevcai huv tibsi los lawm. Txawm yog nws muab siab npuab Vajtswv txojlus qhia los, nws muab siab npuab lwm yam thiab. Yam ntawd yog dabtsi? (Mathais 19:21-22)
97. 4	a. Nyeem Mathais 6:24 Koj thiaj yuav paub hais tias, tus tub hluas no yuamkev li cas. Nws xav ua haujlwm rau
	b. Yexus qhia hais tias, peb tib txhij ua 2 tug tswv tej haujlwm yeej tsis tau. Yexus kom tus tub hluas xaiv kiag saib, nws yuav ua Vajtswv tej haujlwm lossis nws yuav yuav nws tej qhovtxhia chaw los ua nws tus tswv kav nws. Nws xaiv dabtsi? Nws xaiv
97. 5	Yexus yeej paub hais tias, tus tub hluas no xav ua 2 tug tes haujlwm. Thaum kawg nws ua rau tus tswv twg? Vim nws cia siab rau nws tej qhovtxhia chaw nws tsis cia siab rau Vajtswv.
97. 6	a. Tus tub hluas xav ua 2 tug tswv twg tes haujlwm?  1
	b. Vim li cas peb paub hais tias, nws yeej xav ua Vajtswv txoj haujlwm? Rau qhov nws coj raws nraim li qhia.
97. 7	Yexus qhia hais tias, Yog tus twg xav yuav txojsia ntev mus ib txhis, tus ntawd yuav tsum hloov hlo nws lub siab.
	Nyeem Mathais 19:21.
	<ul> <li>a. Qhov uas tus tub hluas xav ua 2 tug tswv tej haujlwm qhov ntawd nws yuav tsum tso tseg thiab ua ib siab yuav tib leeg xwb ua nws tus tswv.</li> </ul>
	b. Nws yuav tsum muab nws tej qhovtxhia chaw muag huv tibsi thiab muab cov nyiaj ntawd mus

lawm.	
c. Tus tub hluas puas ua raws li Yexus hais?	
s tes sau:: Koj cia li muab cwjmem liab sau ib txog kab hauv qab lo lus "Vajtswv kav nws lub siab" hauv Mathais 19:23. Thiab hauv qab lo lus "lub rooj" thiab "tej rooj" hauv Mathais 19:28.	
Nyeem Mathais 19:23-26 mam li sau tus cim ( ✓) no rau tej lus uas phim.  a) Vajtswv tsis pub cov ntseeg muaj nyiaj ntau	
b) Yexus qhia kom cov neeg npluanuj ceevfaj nyob tsam nyiajtxiag thiab qhovtxhia chaw ua rau lawv yuamkev	
c) Peb yuav tsum khaws qhovtxhia chaw ntau cia d) Cov neeg npluanuj tsis muaj ib tug twg yuav tau mus nyob saumntuj Ceebtsheej e) Yog tus npluanuj yuav los ntseeg Yexus qhov ntawd nyuaj kawg li rau qhov nws muab siab npuab nws tej nyiaj txiag thiab qhovtxhia chaw nws thiaj tsis muab siab npuab Vajtswv	
Nyeem Mathais 19:24. Yexus hais 2 lo lus pivtxwv dabtsi?  1 2	
Tej lus pivtxwv no tsis txhais hais tias, yeej tsis muaj ib tug neeg npluanuj twg yuav dim li. Tsis yog li ntawd, tiamsis tej lus no qhia hais tias, neeg npluanuj ntseeg nyuaj nyuaj li rau qhov lawv tej nyiajtxiag thiab qhovtxhia chaw ua nws tus tswv kav nws lub siab lawm, nws thiaj tsis yuav kav.	
Yav thaum ub tiam uas Yaxayas nyob cov neeg Yudais tsis nloog Vajtswv lus, lawv mus pe cov neeg Npanpiloos tej dab tej nlom. Lawv hais tias yog lawv pe tej dab tej nlom ntawd lawv yuav tau hmoov zoo. Tiamsis vim lawv ua li ntawd lawv tsis tau	
Niajhnub nimno pheej muaj neeg coob nyiam two txiaj saib lawo puas yuav tau nyiaj ntau. Lawo xav hais tias, yog lawo tau nyiaj ntau two yog lawo tau hmoov zoo. Tiamsis qhov uas lawo ua li ntawd yeej tsis haum siab.	
Thaum koj kawm RKT <u>phau 1</u> koj pom hais tias, tej neeg uas ua dab, saib tes, saib hmoov, saib caij saib nyoog, lawv tsis lees yuav tus uas paub neeg lub neej yav tomntej.	
Nyeem Efexaus 5:5.  a. Cov neeg uas ua kev nkauj kev nraug, cov neeg ua kev phem kev qias thiab cov neeg uas, cov neeg ntawd yuav tsis muaj tug nyob hauv Vajtswv lub tebchaws.	
b. Cov neeg uas ntshaw luag tug, nws saib tej uas nws ntshaw ntawd tsimtxiaj dua Vajtswv. Muaj qee phau hais tias, nws saib tej uas nws ntshaw zoo li yog nws tej nlom.	
Tus uas ntshaw luag tug nws yeej muaj siab npuab tej no, nws tsis muab siab npuab	
Yog li ntawd yus thiaj paub hais tias, two txiaj thiab lwm yam uas neeg ua si vim lawo xav tau nyiaj ntau qhia hais tias, tus uas ua li ntawd - a) nws ntshaw luag tug	

	b) nws muab siab npu	
	c) nws hlub thiab pab	lwm tus 10 April of the process of the 1 and 15 to 18 to 18 to
	d) nws muaj siab hlob	p and the second
	e) nws ua nyiajtxiag t	us qhev
	f) nws muab siab npu	
97.17	Koj cia li sau ob peb lo lus o	qhia hais tias, vim li cas tsis tsimnyog cov ntseeg twv txiaj.
	(Koj cja li ppaj zaj po tseg r	au hnub uas koj mus nrog cov kawm sib tham.)
	(Ito) cla il ripaj zaj no iseg i	and find das key finds theig cov kawning to diamity
97.18	Nyeem 1 Timautes 6:17-19.	
	a. Tej lus no xibhwb Povla	auj hais rau cov neeg twg? Cov neeg
	b. Tej nyiajtxiag txawj ua	
	c. Cov neeg npluanuj yuav	v tsum ua dabtsi? Zoo siab muab lawv tej nyiajtxiag thiab qhovtxhi
07.10	TL	i tali and in Witness and an add Voc li stand triange
97.19		uaj puavleej yog tej uas Vajtswv pub rau peb. Yog li ntawd tsimnyog
	peb muab to	ej no pab lwm leej lwm tus tsis txhob khuvxim.
97.20		. Thaum peb muab ib yam dabtsi pub rau Vajtswv lossis pub rau lwn lub siab zoo li cas. Tsis txhob
	b. Nyeem 2 Kaulithaus 8:9	2. Leejtwg ua yamntxwv zoo rau peb kom peb tsis txhob khuvxim te v lossis pub rau lwm tus?
97.21	Ceebtsheej tseg los ua tus pl	tias, Yexus zoo siab tso ib puas tsav yam uas nws muaj saumntuj uag hauv ntiajteb no nws thiaj pab tau peb, yus yeej xav tsis thoob li sia, nws zoo siab cia luag muab nws tua saum ntoo khaublig nws thiaj
	Thaum yus nco ntsoov li no y	rus tseem yuav khuvxim yus qhovtxhia chaw pab lwm tus yeej tsis tau
		im nws twb pub ib puas tsav yam nplua mias rau koj thiab koj tsevneeg
		nhia hais tias, tus uas tsis khuvxim nws tej nyiajtxiag thiab qhovtxhia i cas.
97.22	Muaj qee zaus lawv khaws ny	b muab tej uas lawv muaj lawm pab lwm tus. yiajtxiag pab cov neeg txomnyem thiab. Koj cia li xyuas tej nqi hauv n li sau tej tsiaj ntawv uas sau rau sab xis kom phim.
		A. pab cov pojntsuam
	a) <u>CT 11:27-30</u>	
	b) <u>CT 20:35</u>	B. pab cov neeg txomnyem
	c) <u>Loo 12:13</u>	C. pab qhia Txojmoo zoo
	d) <u>Filipis 4:14-15</u>	D. pab cov neeg tshaib plab
	e)1 Timautes 5:16	E. pab qhua

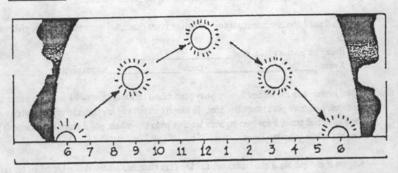
97.23	Cov neeg saib xyuas thaum ub ua tib zoo siv tej nyiaj uas cov ntseeg nqa tuaj pub rau Vajtswv. Ko cia li sau tus cim ( ✓) no rau tej lus nramqab no uas qhia hais tias, cov ntseeg muaj tswvyim siv
	Vajtswv tej nyiaj.
	a) pab tej pojntsuam thiab menyuam ntsuag nos
	b) pab xa nyiaj rau tej tebchaws uas muaj neeg coob tshaib plab
	c) pab cov neeg uas mus lwm qhov qhia Txojmoo zoo
	d) pab yuav cov ntseeg tej ntawv faib rau cov tsis ntseeg
	e) pab yug tus xibhwb uas qhia Vajtswv txojlus
	f) pab lwm pawg ntseeg tshiab uas tseem tsis tau muaj tsev nloog lus qhuabqhia
97.24	Koj cia li sau ob peb lo lus qhia tej uas koj siv tau pab lwm leej lwm tus.
97.25	Koj cia li sau ob peb los lus qhia tej uas koj pawg ntseeg siv tau nyiaj ua pab lwm tus.
1. Tus	tub hluas npluanuj xav ua haujlwm rau 2 tug tswv twg?  b tub hluas ntawd ua dabtsi txij thaum yau uas qhia hais tias, nws yeej xav ua Vajtswv tej haujlwm
3. a.	Nws muab dabtsi los ua nws tus tswy?
b.	Vim li cas peb paub li no?
	us kom tus tub hluas ntawd ua dabtsi sawvdaws thiaj yuav paub hais tias, nws hloov siab tiag?
b	
5. Yexi	us ua dabtsi qhia hais tias, nws tsis khuvxim ib yam dabtsi pab peb?
	ntseeg thaum ub siv lawv cov nyiaj ua dabtsi?
a b.	
	and the second of the second o
7. Vim	li cas tsis tsimnyog cov ntseeg twv txiaj?

### Zaj 23 Lub caij tso txojsia tseg

#### 4. Cov tubzog uas tu lub vaj

Nyeem Mathais 20:1-16 ua ntej koj mam li xyuas daim duab nramqab no.

#### Daim duab 37



98. 1	a. Koj cia li sau lub sijhawm uas tus tswv mus ntiav zog ntxiv rau thawj cov uas nws xub ntiav.      teev teev teev     b. Txhua leej tsis hais cov uas xub ua los yog, cov uas ua haujlwm tomqab los yog, lawv puavleej tau nqizog pestsawg npib? npib
98. 2	Tej zaj xwm uas Mathais qhia hais txog lub caij thaum Yexus ua haujlwm hauv lub xeev, Mathais hais tias, zaj xwm zaum 4 hais txog cov tubzog uas tu lub vaj.
98. 3	Koj yuav tsum ua tib zoo txhais tej zaj lus pivtxwv uas Yexus qhia rau qhov pheej muaj neeg txhais yuamkev.
	Muaj ib zag hais txog kevcai txhais tej zaj lus pivtxwv uas koj twb kawm los lawm hauv RKT phau 3 zaj 21 hais tias, lb zag lus pivtxwv tsuas qhia ib lub ntsiab xwb. Yog li ntawd zaj lus pivtxwv hais txog cov tubzog uas tu lub vaj lub ntsiab yog dabtsi?  a) ntiav cov tubzog kom lawv txaus siab rau nqizog yeej nyuaj kawg li  b) Yog tus tubzog ua haujlwm zoo yus yuav tsum muab nqizog ntau rau nws  c) tus tswv uas ntiav neeg nws muaj siab zoo nws xav pab txhua tus tubzog
98. 4	Nyeem Lukas 10:25-37. Zaj lus pivtxwv no koj yuav txhais lub ntsiab dabtsi?  a) pab tubsab ua lub neej li cas b) tus neeg Xamalis puas hlub tus uas tubsab ntaus c) cov cawv thiab roj piv txog dabtsi d) ob lub txiajkim laus piv txog dabtsi

98. 5 Muaj dua 2 qhc tseemceeb uas koj yuav tsum xyuas thaum koj txhais tej zaj lus pivtxwv thiab lwm

zaj hauv Vajtswv phau ntawv.

	Ohov 1 uas koj twb kawm los lawm hais tias, Ib zag lus pivtxwv tsuas qhia ib lub ntsiab xwb.  Ohov 2 hais tias, koj yuav tsum txhais tej zaj lus pivtxwv kom haum nkaus tej nqi uas xub sau ntej zaj lus pivtxwv thiab tej nqi uas sau tomqab.
	Yog li ntawd yog yus xyuas zaj lus pivtxwv saib lub ntsiab yog dabtsi raws li qhov 2, yus yuav tsu a) nyeem tagnrho phau ntawv ntawd b) tsuas nyeem zaj lus pivtxwv xwb
	c) nyeem ob peb nqi tomntej thiab tomqab zaj lus pivtxwv ntawd.
98.	6 Koj cia li sau 2 qho tseemceeb uas koj yuav tsum xyuas thaum koj yuav txhais zaj lus pivtxwv lu ntsiab.
	a. Ib zag lus pivtxwv tsuas qhia
	b. Xyuasthiabzaj lus pivtxwv.
98.	Qhov 3 muaj ntsis zoo li qhov 2. Koj yuav tsum txhais tej zaj lus pivtxwv kom haum nkaus qhov tseeb hauv Vajtswv phau ntawv huv tibsi. Ib yam li hais tias yog koj txhais tej zaj lus pivtxwv kom muaj lub ntsiab txawv li uas lwm zaj hauv Vajtswv phau ntawv hais, yog li ntawd koj yuav paub hais tias, koj txhais yuamkev lawm.
	Koj cia li rov qab sau 3 qho tseemceeb uas koj yuav tsum nco ntsoov thaum koj txhais tej zaj lus pivtxwv.
	Ib zag lus pivtxwv tsuas qhiaxwb.
	2. Xyuas ob peb nqi thiab zai lus piytyyy
	3. Txhais kom haum nkaus hauv Vajtswy phau ntawy huv tibsi.
98. 8	Muaj qee leej muab zaj lus pivtxwv cov tubzog uas tu lub vaj txhais li no - Cov tubzog uas tuaj ua haujlwm thaum hnub tiaj lias lawm, lawv tau nqizog npaum li cov uas ua haujlwm txij thaum sawvntxov. Yog li ntawd tsis tas yuav maj los ntseeg Yexus thaum yus tseem hluas. Tos kom laus lawm mam li los ntseeg los tau, yus yuav dim ib yam nkaus li cov uas los ntseeg thaum tseem hluas.
	Tus uas txhais li ntawd tsis nco qab saib zaj lus pivtxwv no lub yog dabtsi. Tus ntawd tsuas muab ib qho me me uas hais hauv nqi 9 los hais xwb.
98. 9	Tus uas txhais li ntawd tsis tau nyeem tej nqi thiab mam li txhais. Tej lus uas hais tomqab zaj no hais txog lwm yam,yog li ntawd tsis tas yuav xyuas los tau. Tiamsis koj yuav tsum xyuas tshooj 19:27-30 rau qhov Yexus tabtom qhia nws cov thwjtim nws thiaj hais zaj lus pivtxwv ntawd ntxiv rau tej lus uas nws qhia ntawd.
98.10	Nyeem Mathais 19:27-30. Yexus tabtom qhia txog dabtsi?  a) Yog neeg tos txog laus mam li ntseeg muaj nujnqis heev.  b) Cov neeg uas tso ib puas tsav yam tseg los ua Yexus txoj haujlwm hauv ntiajteb no, cov neeg ntawd tau Vajtswv txoj koobhmoov.  c) Tsis txhob tos ntev ntev mam li los ntseeg.
8.11	Yog li ntawd, qhov uas muaj neeg txhais hais tias, tsis txhob maj los ntseeg, qhov ntawd puas haum Yexus tej lus uas nws xub hais tomntej zaj lus pivtxwv?

98.12	Tus uas txhais li ntawd tsis neo qab xyuas tej uas nws txhais puas haum nkaus qhov tseeb hauv Vajtswv phau ntawv huv tibsi.
	a. Nyeem Yaxavas 55:6. Thaum twg thiaj zoo los ntseeg? thaum Vajtswv nyob peb.
	b. Nyeem 2 Kaulithaus 6:2. Lub sijhawm twg yog lub uas Vajtswv pom zoo pab peb? Lub sijhawm Hnub twg yog hnub uas peb yuav dim tau peb lub txim? Hnub
98.13	Tej lus no thiab lwm nqi hauv Vajtswv phau ntawv qhia hais tias, hnub uas zoo los ntseeg yog Yog li ntawd yog peb ua tib zoo xyuas qhov 3 thaum peb txhais zaj lus pivtxwv peb yuav paub hais tias, Vajtswv txojlus yeej tsis qhia kom peb tos ntev ntev mam li los ntseeg raws li tus i txhais.
98.14	Nimno peb yuav xyuas zaj lus pivtxwv no saib zoo txhais li cas. Peb paub hais tias, tus tswv uas ntiav neeg piv txog Vajtswv, thiab lub ntsiab yog qhov uas Vajtswv hlub neeg.  a. Cov tubzog uas ua haujlwm txij thaum sawv ntxov, lawv puas tau nqizog npaum li uas tus tswv nrog lawv hais haum lawm?  b. Nqi 13. Thaum cov tubzog ntawd yws yws, tus tswv hais tias, tsis yog nws ua
	rau qhov nws ua nqizog rau lawv raws li nws xub hais.  c. Thaum tus tswv ntiav neeg ntxiv nws hais tias, nws yuav muab nqizog kom rau lawv.
98.15	Tus tswv tsis tau dag lawv nws yeej ua ncaj xwb. Yog tus tswv ntawd piv txog Vajtswv, yog li ntawd zaj lus pivtxwv qhia hais tias, Vajtswv yeej yog tus
98.16	<ul> <li>a. Tus tswv muab ib npib nyiaj rau cov neeg uas ua ib hnub haujlwm. (Lawv suav hais tias, 12 teev yog ib hnub) Yog li ntawd thaum lawv ua haujlwm ib teev lawv tau ib npib ib feem</li></ul>
98.17	Peb pom hais tias, zaj lus pivtxwv muaj 2 qho tseemceeb hais txog Vajtswv.  a. Vajtswv yeej yog tus
98.18	Zaj 23 no hauv noj 3 koj kawm hais tias, zaj lus pivtxwv no lub ntsiab yog qhov uas tus tswv ntiav zog muaj siab zoo nws xav pab cov tubzog txhua tus. Yog koj xyuas zaj lus pivtxwv ib lub ntsiab no koj yuav pom hais tias, koj txhais yog lawm.
	Koj cia li xyuas qhov 2 saib tej lus hais li cas hauv <u>Mathais 19:27-30</u> . Yexus teb Petus thaum Petus nug hais tias, "peb nrog koj tuaj txog tav no, ais peb yuav tau dabtsi."
98.19	Nyeem Mathais 19:28-30. Yexus teb Petus kom Petus paub hais tias, tus uas ua Yexus thwjtim thiab ua Vajtswy txoj haujlwm, tus ntawd yuav tau Vajtswy txoj koobhmoov npluamias. Yexus hais li ntawd tas Yexus hais zaj lus pivtxwy teb Petus lo lus nug ntxiv. Ib yam li Yexus hais tias, Petus,

	tsis txhob txhawj. Vajtswv yog tus		, nws yeej yuav pub rau koj kor
	tsimnyog tej haujlwm uas koj twb ua		Salaton Line Carbe
98.20	kom tsimnyog los, peb tsis txhob xav	hais tias, Vajtsv	aujlwm thaum tav tshais lawv yuav tau nqizo vv tsuas pub npaum li uas tsimnyog xwb. Yo i ntawd, Vajtswv yeej muaj cuabkav pub.
98.21	ntxiv rau tej lus uas nws teb Petus. Th	naum peb txhais	lus pivtxwv no yog Yexus tej lus uas nws qhi tej zaj lus pivtxwv peb xyuas saib tej uas pel hauv Vajtswv phau ntawv huv tibsi.
98.22	sau tus "hl" rau tej nqi uas qhia hais ti	ias Vajtswy hlu	
	a) <u>Chivkeeb 18:25</u>		Efexaus 2:4-5
	b) <u>Loo 9:15</u>	d)	Nkauj qhuas Vajtswv 145:17
98.23	Peb pom hais tias, tej uas peb txhais lo hauv Vajtswv phau ntawv. Peb txhais a. Vajtswv yeej yog tus		g rau qhov lub ntsiab haum nkaus lwm qhov v li no -
	b. Vajtswy muajhlut	b raws li nws po	om zoo.
98.24	Yexus qhia zaj lus pivtxwv no thaum	nws teb Petus to	ej lus nug. (19.27)
	Thaum peb xyuas Petus tej lus nug peb uas tsimnyog Yexus pub rau cov uas u	pom hais tias, a a Yexus tej hau	too li Petus xav qhia rau Yexus paub nqizog jlwm ntev los lawm.
	Tiamsis zaj lus pivtxwv no qhia rau peb qhov -	paub hais tias,	tsis tas peb yuav qhia tej no rau Vajtswv rau
	1. Vajtswv yeej yog tus	legació il part d	
	Yog Vajtswv zoo siab pub ntawd.	li uas tsim	nyog pub, Vajtswv yeej muaj cuabkav ua li
98.25	Zaj lus pivtxwv no kom peb ceevfaj tsis yam no raws li peb pom zoo.	txhob xav hais	tias, peb yuav qhia kom Vajtswv ua yam ub
	Koj cia li sau tus cim X no rau tej nqi u		
	a) Tus Tswv, yog kuv twv txi	aj tau nyiaj nta	a kuv yuav pub ib nrab rau koj
	<ul> <li>Tus Tswv, yog koj kho kuv</li> </ul>	tej mob zoo ki	ıv yuav ua koj txoj hauilwm
	c) Tus Tswv, kuv twb tso kuv thiab zam txim rau kuv	tej kev txhaum	tseg lawm, thov koj nloog kuv tej lus thov
	Yog ib tug ntseeg yws yws rau koj ha	is tias, Vajtsw	tsis foom koobhmoov rau nws npaum li

Yog ib tug ntseeg yws yws rau koj hais tias, Vajtswv tsis foom koobhmoov rau nws npaum li Vajtswv foom koobhmoov rau lwm tus, koj yuav ntuas nws li cas? Koj cia li npaj zaj no cia mus nrog cov kawm sib tham.

### Tej lus twv Zaj 23

I	Koj cia li sau 3 qho tseemceeb uas peb yuav tsum siv thaum peb txhais tej zaj lus pivtxwv.
	a. (20)
	b.
	C. A lagran of last confidence that confidence is the first of the approximate bottom and grade and the first of the first
2	Zaj lus pivtxwv cov tubzog uas tu lub vaj qhia li cas hais txog Vajtswv?
	a
	b.
3.	3 qho tseemceeb uas peb siv thaum peb txhais tej lus pivtxwv, 2 qho twg phim thaum peb txhais lwm zaj hauv Vajtswv phau ntawv.
	a. F. Charles in the second of
	b.
4.	Zaj lus pivtxwv no qhia kom peb ceevfaj tsis txhob xav li Petus xav. Petus xav li cas?

#### Feem J

- Koj yuav paub nrhiav tej zaj hauv Vajtswv phau ntawv uas Yexus qhia 3 zaug hais tias, luag yuav muab nws tua povtseg. Thiab paub piav hais tias, tej lus cog tseg hais txog qhov uas luag yuav muab Yexus tso rau lwm haivneeg tua, tej lus ntawd tiav li cas.
- Koj yuav paub 2 tug thwjtim uas xav ua hlob tej npe, thiab paub piav hais tias, Yexus tej lus hais txog kev tsimtxom uas nkawv yuav raug, tej lus ntawd tiav li cas.
- Koj yuav paub nrog cov kawm sib tham txog tej uas neeg ntiajteb yeej ib txwm ntshaw thiab tej uas tsimnyog cov ntseeg ntshaw. Koj yuav paub qhia hais txog qhov uas Yexus zoo siab ua sawvdaws tus tubqhe.
- 4. Koj yuav paub qhia hais tias, lub moos Yelikaus yog lub moos zoo li cas tiam uas Yexus nyob. Thiab paub 2 zaj xwm uas twb muaj lawm hauv lub moos Yelikaus, 2 tug txivneej uas Yexus pab nkawv lub npe hu li cas, thiab Yexus pab tus twg ua ntej. Koj yuav paub muab Xakhais thiab tus tub hluas npluanuj los sib piv saib zoo li cas thiab txawv li cas
- Koj yuav paub qhia hais tias, Xakhais ua dabtsi sawvdaws thiaj paub hais tias, Xakhais hloov siab lawm tiag.
- Koj yuav paub tus twg hu Yexus lub npe ua Daviv tus xeebntxwv thiab leejtwg hu Xakhais hais tias, Anplaham tus xeebntxwv. Thiab koj yuav paub piav 2 lub npe ntawd lub ntsiab.
- 7. Koj yuav paub vim li cas cov pejxeem tsis zoo siab thaum Yexus mus nrog Xakhais nyob. Thiab paub vim li cas Yexus ua li ntawd:

#### Tus kawm yuav paub ua tej haujlwm no

Paub qhia Vajtswv txojlus Xyaum kom muaj lub siab zoo li tus tubqhe

## Zaj 24 Neeg ntshaw xav tau koobmeej

### Lub caij tso txojsia tseg 5. Zaum 3 uas Yexus qhia nws kev tuag

99. 1	Nyeem Mathais 20:17-19 mam li teb tej qhov nug. a. Zaum 3 uas Yexus qhia nws kev tuag Yexus tabtom mus qhovtwg?			
	a. Zaum 3 uas rexus quia nws kev tuag rexus taototti tiius quoviwg:			
	b. Cov neeg Yudais yog cov uas txiav txim tua Yexus povtseg tiamsis cov neeg twg yog cov uas muab Yexus tua? Lwm neeg.			
99. 2	a. Thawi zaug uas Yexus qhia nws kev tuag, Yexus tseem nyob pem Xixaleyas Filipis. Lub sijhawm ntawd yog lub caij (Mathais 16)			
	b. Zaum 2 uas Yexus qhia nws kev tuag, Yexus nyob pem lub moos Kalena-us. Nws hais txog zaj			
	ntawd thaum nws qhia hauv lub moos ntawd yog lub caij (Mathais 17:22-23)  c. Zaum 3 uas Yexus qhia nws kev tuag yog thaum lub caij Zaj no nyob hauv Mathais			
	20:17-19.			
Xuas	tes sau:: Koj cia li sau tej lus nramqab no hauv Vajtswv phau ntawv rau saum tej nqi uas phim.			
	Thawj zaug - Mathais 16:21			
	Zaum 2 - <u>Mathais 17:22</u>			
	Zaum 3 - <u>Mathais 20:17</u>			
Koj cia	a li rov qab xyuas daim duab qhia lub tebchaws Palexatees hauv RKT phau 1. Daim duab ntawd qhia as, Helauj tus twg kav tej lub xeev hauv Palexatees tebchaws.			
99. 3	Thaum Helauj tus tseemceeb tuag lawm 5 lub xeev uas nws tau kav lawm, luag faib rau nws cov tub.			
	Tus twg kav -			
	a. Itulis?			
	b. Kalilais thiab Npele-as?			
	c. Yudais thiab Xamalis?			
99. 4	a. Helauj tus twg tua tus Yauhas uas coj neeg ua kevcai raus dej?			
	b. Tus twg yog tus muaj siab zoo?			
	c. Tus twg tua cov neeg Ixayees 3,000 leej?			
99. 5	Thaum Yexus ua Vajtswy txoj haujlwm tsuas muaj 2 tug Helauj kay hauv tej lub xeev ntawd. Helauj Antipas yog ib tug, Filis yog ib tug.			
	Akhelaus yog tus uas muaj siab phem heev. Thaum xyoo 6 A.D. cov pejxeem thov nomtswv Loo rho nws tawm, tsis pub nws ua vaintxwy kay lawy lawm. Cov nomtswy Loo ua raws li cov pejxeem thov,			
	thiab lawy txwy tsis pub Akhelaus rov qab los nyob hauv Palexatees tebchaws ib zaug ntxiv. Muaj			
	ib tug nom Loo hloov nws chaw kav 2 lub xeev lawm.			
	Tiam uas Yexus ua Vajtswy txoj haujlwm, tus uas ua nom kay lub xeev Yudais thiab lub xeev Xamalis nws yog haivneeg dabtsi?			
99. 6	Nycem Mathais 27:2. Cov neeg Yudais coj Yexus mus rau ib tug nom Loo npe hu li cas?			
99. 7	Koj cia li rov qab sau hais tias, 3 zaug uas Yexus qhia nws kev tuag, tej lus ntawd nyob qhovtwg			

	hauv Mathais. (Koj rov q	ab saib tej qhov uas koj sau hauv Vajtswv phau ntawv los tau.)
	a. Thawj zaug N	fathais
	b. Zaum 2	fathais
	c. Zaum 3 N	lathais
99. 8	8 a. Zaum twg Yexus hais	tias, lawv yuav muab nws rau lwm haivneeg? Zaum
	b. Lwm haivneeg tus no	m uas kav lub sijhawm ntawd npe hu li cas?
	c. Tus ntawd yog haivne	eg dabtsi?
Lub	caij tso txojsia tseg. 6.	Yakaunpaus thiab Yauhas niam thov Yexus pab.
Xuas	s tes sau:: Koj cia li muab cv	rjmem liab sau ib txog kab hauv qab "Koj los ua vajntxwv."
99. 9	9 Nyeem <u>Mathais 20:20-28</u> .	
	a. Leejtwg los thov Yexu	s pab nws 2 tug tub? thiab
	b. Tus pojniam ntawd tus	txiv npe hu li cas?
		thiab thiab
99.10	Koj cia li muab Mathais 20:	20 thiab Malakaus 10:35 los sib piv 2 nqi nram qab no nqi twg thiaj yog?
	a) leej niam cia li tho	v nws li, nws 2 tug tub tsis paub
	b) leej niam thiab 2 to	ug tub sib hais ua ntej leej niam mam li thov
99.11	a. Leej niam thoy dabtsi?	
	laug	pub nws 2 tug tub, ib tug zaum ntawm Yexus sab xis, ib tug zaum sab
	thov Yexus     Tej uas nkawy thoy li n	s pab nkawv kovyeej tej kev txhaum thiab muab siab npuab Vajtswv tawd qhia hais tias, nkawv ntshaw xav tau
99.12	a. Xenpedais 2 tug tub mu	naj dua lub npe hu li cas? (Malakaus 3:17)
	b. Lub npe ntawd txhais li	
	1) lub siab zoo	2)lub siab ntev 3)lub siab luv
	c. Nyeem <u>Lukas 9:51-56</u> .	Peb pom hais tias, Yakaunpaus thiab Yauhas yeej muaj lub siab zoo li ua dabtsi rau cov neeg Xamalis?kom
9.13		s uas nkawv muaj lub siab zoo li ntawd. Nyeem Mathais 4:21-22. eej zoo siab tso ib puas tsav yam tseg nrog mus.
9.14		ntshaw xav tau koobmeej Yexus thiaj nug nkawv saib nkawv puas kam kus yuav raug. Yexus nug hais tias, "Neb puas yuav nyiaj taus tej kev kuv yuav raug."
9.15		
		ua dabtsi? povtseg.
		as, luag yuav tsimtxom nws, Yexus hais txog dabtsi? Qhov uas luag
	yuav muab nws	povtseg.

99.16	Thaum Yexus nug Xenpedais 2 tug tub hais tias, nkawv puas yuav nyiaj taus tej kev tsimtxom uas Yexus yuav raug, Yexus xav kom nkawv paub hais tias, yog nkawv yuav ua Vajtswv txoj haujlwm, nkawv yuav tsum zoo siab yog Vajtswv pom zoo cia luag muab nkawv tsimtxom lossispovtseg.
99.17	Nyeem Mathais 20:23. Yexus hais tias, "Neb yeej yuav raug kev tsimtxom tiag." Tomqab ntawd Yexus tej lus twb tiav lawm.
	a. Yakaunpaus. Txij thaum hnub Phenthekhoxates Yakaunpaus ua Vajtswv txoj haujlwm ib ntus.
HIEV.	Nws yog thawj tug tubtxib uas luag muab povtseg ( <u>Ct. 12:2</u> ).  b. <u>Yauhas.</u> Nws yog cov tubtxib tus kawg nkaus uas tuag mus. Phau <u>Tshwmsim 1:9</u> qhia hais tias,
	nws raug luag ntes coj mus nyob tim koog povtxwv Nws nyob txomnyem ntsuav qhov ntawd.
99.18	Koj cia li sau ob peb los lus qhia hais tias, vim li cas Yexus raug kev tsimtxom raws li hais hauv Mathais 20:22-23?
	CALCULATED A STREET OF THE STR
99.19	Yexus tej lus uas nws hais tias, Yakaunpaus thiab Yauhas yuav raug kev tsimtxom tiav li cas?  a. Yakaunpaus
	b. Yauhas
99.20	Luag muab Yakaunpaus tua povtseg rau qhov Yakaunpaus muab siab rau ntseeg Yexus thiab nws ua Vajtswv txoj haujlwm. Sawvdaws hu Yauhas lub npe hais tias, tus tubtxib uas hlub lwm leej lwm tus. Nkawv lub siab tsis luv li thaum chivthawj, nkawv muab siab rau ntseeg Yexus nkawv lub siab thiab lub neej thiaj hloov hlo.  a. Nyeem Mathais 20:24. Cov neeg twg chim rau Yakaunpaus thiab Yauhas?
	b. Leejtwg qhia nkawv kom tsis txhob ntshaw ua tus hlob?
99.21	Nyeem <u>Mathais 20:25-28</u> . Yexus qhia kom cov thwjtim tsis txhob ntshaw ua hlob li cov nomtswv hauv ntiajteb no. Yexus hais tias, yog leejtwg xav ua tus thawj, tus ntawd yuav tsum ua dabtsi? Ua luag
99.22	Mathais 20:25 qhia hais tias, cov nomtswv hauv ntiajteb no, lawv kom cov pejxeem hwm lawv thiab ua lawv qhev. Lawv yeej tsis tau xav hais tias, tus thawj yuav tsum ua sawvdaws
99.23	Muaj qee leej xav ua thawj lawv thiaj yuam tau lwm tus, tiamsis muaj qee leej xav ua thawj lawv thiaj pab tau lwm tus. Koj cia li sau tus cim ( 🗸) no rau tej lus uas qhia hais tias, cov ntseeg ntshaw tej uas zoo.
	a) Ntshaw ua xibhwb qhia cov menyuam thiaj pab tau kom lawv paub ua lub neej zoo
	b) Ntshaw ua xibhwb qhia Vajtswv txojlus, cov ntseeg thiaj paub Vajtswv heev zuj zus
	c) Ntshaw ua nomtswy tej haujlwm sawydaws thiaj hwm
	d) Ntshaw ua tus kws tshuaj thiaj pab tau tej neeg uas muaj mob

99	1.30	Twb yog vim Yakaunpaus thiab Yauhas ntshaw ua hlob Yexus thiaj qhia zaj no uas tseemceeb heev
		rau peb kawm.
		a. Nkawy thoy dabtsi? Pub nkawy zaum qhoy
		b. Nkawy thoy li ntawd vim nkawy xay ua
		c. Yexus qhia hais tias, tus hlob yuav tsum sawvdaws, tsis txhob
		ntshaw kom sawvdaws tu yus.
		Yakaunpaus thiab Yauhas twb tso ib puas tsav yam tseg nrog Yexus mus ua Vajtswv txoj haujlwm.
		Nkawy nrog Yexus raug kev tsimtxom thiab. Nkawy zoo siab hlo ua sawydaws qhev ib yam li
		Yexus. Mathais 20:28 hais tias, Neeg Leejtub, nws los nws tsis tau kom leejtwg tu nws, tiamsis nws
		los tu sawydaws thiab muab nws txojsia los txhiy ntau leej.
		Koj puas ua ib tug tubqhe uas ua Vajtswv txoj haujlwm? Lossis koj xav ua tus thawj kom sawvdaws
		tu koj. Koj puas ntshaw nyiajtxiag thiab qhovtxhia chaw hauv ntiajteb no? Koj puas ntshaw xav
		tau koobmeej thiab kom sawvdaws hwm koj?
		Tsimnyog koj nyob twjywm thov Vajtswy pab koj ua koj lub neej zoo li ib tug tubqhe uas zoo siab
		hlo tu sawvdaws ib yam nkaus li tus Tswv Yexus tau tu peb thiab muab nws txojsia los txhiv peb
		lawm.
		STREAM CONTRACTOR CONT
T	ej	lus twv Zaj 24
1.	Y	cus qhia nws txojkev tuag pestsawg zaus?
		Zaum twg nws qhia hais tias, luag yuav muab nws rau lwm haivneeg?
		Thaum lo lus ntawd tiav lawm, leejtwg ua Loo tus nom kav cov pejxeem?
3.		Tus Helauj tseemceeb 3 tug tub, tus twg tsis tau kav hauv Palexatees tebchaws tiam uas Yexus
		nyob?
	b.	Vim li cas nws tsis tau kav?
4.		cia li sau hais tias, 3 zaug uas Yexus qhia nws txojkev tuag nyob qhov twg hauv Mathais? Koj
		av hauv Vajtswy phau ntawy uas koj twb sau zaj no rau hauv lawm.
	a.	D C
٥.	a.	2 tug thwjtim uas thov Yexus pub nkawv zaum qhov siab npe hu li cas?  thiab
	b.	Nkawy kom leejtwg thoy?
		wv raug kev tsimtxom dabtsi vim nkawv ua Vajtswv txoj haujlwm?
		aunpaus
		has
		Neeg ntiajteb ntshaw dabtsi ntau?
Di.	b.	Tsimnyog cov ntseeg ntshaw dabtsi?
	J.	and the last
8.	a.	Yexus ua nws lub neej zoo li cas, nws thiaj xaiv los nyob qhovchaw qis kawg nkaus
	b.	Vajtswv tsa Yexus ua tus dabtsi, Yexus thiaj tau mus nyob qhovchaw siab
		the state of the second state of the second

99.24	Yeej tsimnyog cov ntseeg ntshaw kom txawj ntse thiab muaj tswvyim thiaj pab tau iwm leej iwn								
	a. Yexus qhia hais tias, yog Va	itswv kom r	eb ua thawi p	eb yuav tsum totau	b hais tias, peb u				
	haujlwm pab sawvdaws. Ib y								
	b. Tiamsis tsis tsimnyog cov ntse	eg ua thawj		_ kom sawvdaws u	a raws li yus hais				
99.25	Muaj qee leej lawv txawj ntse heev lawv zoo siab thaum sawvdaws qh cov hlob. Yexus suav hais tias, ti Vajtswv thiab nws ua twjywm pal	uas lawv. T us uas ua hlo	iamsis Yexus b yog tus uas	tsis suav hais tias, o txo nws lub hwjchi	cov neeg ntawd u				
	Koj cia li xyuas tej lus nramqab n	o koj mam l	i sau tus cim (	✓) no kom paub te	ej neeg uas Yexus				
	suav hais tias, yog cov hlob.								
	a) Tus saib xyuas cov nts			tyuas tej tsevneeg u	as nyuaj siab, tsis				
	hais nruab hnub los yo			abou vou	kam lub teau hur				
	b) Tus uas ua tib zoo che			i rau quov nws xav	Kom iuo isev nuv				
	thaum neeg tuaj pehawm Vajtswv c) Tus niam tsev uas twjywm ua zaub ua mov nqa rau ib tug txomnyem								
	d) Tus ntseeg uas txhobt	xwm mus xv	ruas tus points	uam					
	e) Tus txivneej uas phe				ojniam thiab cov				
	menyuam ua, nws tsis				Total Take				
	Koj cia li sau ob peb los lus qhia ha lub zos?	ALOUR SIGN	rgsay tari	and the state of t					
99.27	a. Cov neeg uas xav ua hlob hau lawv.								
	b. Cov ntseeg uas xav ua hlob, lav	w	hJ	o ua haujlwm pab l	wm leej lwm tus.				
99.28	Koj cia li sau tus cim ( ✓) no rau te	ej nqi uas qh	ia tej uas tsimi	nyog cov ntseeg ua	pab lwm tus.				
	a) <u>Yauhas 13:3-5</u>		Yauhas 12:9						
	b) <u>Lukas 9:56</u>	d)	Filipis 2:5-8						
	Koj cia li nyeem Mathais 20:28 thiab npaj zaj no tseg mus nrog cov kawm sib tham.								
99.29	Peb tus Tswv Yexus los hauv ntiajte tsis yog vim Yexus ntshaw kom saw ua nws lub neej zoo li ib tug tubqhe	vvdaws hwm	sawvdaws. Va nws tiamsis v	ajtswv tsa Yexus ua im Yexus txo nws l	tus loj dua ntais ub hwjchim, nws				
	Nyeem Filipis 2:7-11.								
	a. Yexus txo nws lub hwjchim, nw			tug tub L	o lus ntawd qhia				
	hais tias, nws los nyob qhovchab. Vajtswy tsa Yexus ua tus	dua el	tais I a lue at	awd ohia hais ties	Vexus mus nuch				
	qhovchaw uas siab kawg nkaus		tais. Lo ius iit	ano quia nais tias,	r chas mas nyou				

#### Daim duab 38





- 100. 1 Thaum Yexus ua nws tej haujlwm hauv lub xeev Npele-as tas lawm, Yexus taug kev yuav mus nram lub nroog Yeluxalees.
  - a. Thaum Yexus hla tus dej Yauladees nws xub mus txog hauv lub moos twg? (Mathais 20:29)
  - b. Thaum nws nyob hauv lub moos ntawd muaj xwm dabtsi? Muaj 2 tug txivneej \_\_\_\_\_\_
    thoy Yexus hlub nkawy
  - c. Zaj xwm no nyob nqi twg? Mathais 20:\_\_\_\_\_

#### Lub caij tso txojsia tseg 7. Ob tug txivneej digmuag rov pomkev


- 100. 2 Wb yuav rov qab xyuas lub sijhawm uas Yexus tawm hauv lub xeev Npeleas taug kev mus nram lub nroog Yeluxalees. <u>Daim duab 39</u> sau tus cim ( /) no qhia 3 lub moos uas Yexus mus xyuas.
  - a. Thawj lub moos hu li cas? Lub moos
  - b. Lub zos uas Laxalaus, Mathas thiab Maivliag nyob npe hu li cas?
  - c. Lub nroog uas luag yuav muab Yexus tua povtseg npe hu li cas?



- 100. 3 Yexus tawm hauv lub xeev \_\_\_\_\_ zaum kawg nkaus. Nws hla tus
  dej Yauladees mus txog thawj lub moos hauv lub xeev \_\_\_\_\_
- 100. 4 Mauxes yog tus uas coj cov neeg Ixayees tawm hauv Iyiv tebchaws mus txog ciam teb Palexatees. Xyoo ntawd yog xyoo 1400 B.C. Tsosuas yog tus uas coj cov neeg Ixayees mus kiag hauv Palexatees tebchaws, thiab coj lawv txeeb tau lub tebchaws ntawd tawm ntawm lwm haivneeg txhais tes.

Koj cia li xyuas daim duab nramqab no koj mam li teb tej qhov nug.

#### Daim duab 40



a.	Cov neeg Ixayees hla tus dej twg thiaj mus tau hauv Palexatees	tebchaws. Tus dej
b.	Tus twg coj cov neeg Ixayees mus txog Palexatees ciam teb?	The second section of
c.	Tus tsiaj ntawv twg phim rau lyiv tebchaws? Tus	
d.	Tus tsiaj ntawv twg phim rau Yelikaus? Tus	
e.	Leejtwg coj cov neeg Ixayees mus txeeb tau lub moos ntawd?	Think I will be a
f.	Lawy ua dabtsi rau lub moos ntawd? Lawy muabtshooi 2 txog 6).	_ (zaj no nyob hauv <u>Tsosuas</u>

- 100. 5 Lub Yelikaus ntawd kub hnyiab tas, luag txawm ua dua tshiab rau ib kilaumev sabnrad. Thaum lub qub moos kub hnyiab tas, tomqab ntawd 1,000 xyoo tus xibhwb Yauxifas sau hauv ntawv hais tias, lub tebchaws ntawd zoo ua noj ua haus heev. Muaj xyoob ntoos, muaj tej txiv ntoo, muaj tej paj ntoos zoo nkauj heev. Tej lub tebchaws uas cov nomtswv Loo kav, neeg puavleej hnov txog tej no. Koj cia li xyuas saib nqi twg phim rau lub tebchaws ntawd.
  - a) \_\_\_ zoo ua noj ua haus
  - b) \_\_\_ tej paj ntoos tsw qab heev
  - c) \_\_\_ zoo li tiaj suabpuam xwb

b. Helauj tus tub twg ua tsev qhov ntawd? \_\_\_\_

- 100. 6 Tus Helauj tseemceeb tus tub uas kav lub xeev ntawd ua ib lub tsev qhov ntawd.
  - a. Lub moos Yelikaus nyob hauv lub xeev twg?
- 100. 7 Thaum Yexus mus hauv lub moos Yelikaus, Akhelaus lub tsev tseem nyob ntawd, tiamsis Akhelaus

two khiav mus nyob dua lwm lub tebchaws lawm. Thaum xyoo 6 A.D. cov nomtswv Loo ntiab nws tawm rau qhov nws ua lim hiam heev rau cov pejxeem.

Philaj yog tus nom Loo uas kav Yudais tebchaws nws thiaj yog tus uas kav lub moos Yelikaus. Lub moos no nyob ze ze lub chaw uas neeg hla tus dej Yauladees los hauv lub xeev Yudais. Cov neeg ua lag ua luam xa qhovtxhia chaw puag tim sab hnub tuaj tuaj hla lub moos Yelikaus thaum lawv

Loo ua hauilwm rau hauv moos. Tiam uas Yexus nyob cov neeg twg nyob hauv lub nroog Yeluxalees? a) \_\_\_\_ cov tubrog Loo coob b) \_\_\_\_ cov neeg ua lag ua luam c) \_\_\_\_ cov neeg sau se thiab cov neeg uas xyuas tej qhovtxhia chaw uas lwm lub tebchaws xa d) \_\_\_\_ cov tubrog Npanpiloos 100. 8 Koj cia li sau ob peb los lus qhia hais tias, hnub uas Yexus mus hauv lub moos Yelikaus Yexus yuav pom dabtsi thiab dabtsi. 100. 9 Peb twb kawm los lawm hais tias, lub moos Yelikaus nyob ntawm taw roob hauv lub xeev Yudais. Tus dej Yauladees mus txog Yelikaus yuav luag 8 kilaumev, thiab Yelikaus mus txog lub nroog Yeluxalees vuav luag 24 kilaumev. a. Lub nroog Yelikaus mus txog tus dej Yauladees hov deb? \_\_\_\_ kilaumev b. Lub moos Yelikaus mus txog Yeluxalees hov deb? \_\_\_\_ kilaumev 100.10 Nyeem Mathais 20:29-30. a. Yexus kho pestsawg tus txivneej digmuag? \_\_\_\_ tug b. Raws li Malakaus hais, Yexus kho pestsawg tus txivneej digmuag? tug c. Raws li Lukas hais, Yexus kho pestsawg tus txivneej digmuag? \_\_\_\_ tug 100.11 Koj yuav tsum nco ntsoov hais tias, ghov uas Mathais hais txawv li Malakaus thiab Lukas hais, tsis yog vim Mathais dag. Mathais qhia txhii txhua, tiamsis Malakaus thiab Lukas tsuas hais txog tus uas nkawy pom hais tias, yog tus uas tseemceeb. Tei zaum yog vim li ntawd Malakaus thiai ghia tus digmuag ntawd lub npe. Tus digmuag ntawd npe hu li cas? \_\_\_ 100.12 Nyeem Mathais 20:29-34. a. Yexus ua txujci tseemceeb no qhovtwg? Lub moos b. Malakaus 10:46 hais tias, Npatimes zaum ntawm ntug key ua dabtsi? c. 2 tug digmuag hu lub npe dabtsi kom Yexus pab nkawy? d. Lub npe ntawd lub ntsiab yog li cas? Tus vajntxwv thiab tus e. Cov neeg coob coob cheem nkawv hais li cas? Neb f. Nkawy txawm ua li cas? Haj yam g. Thaum nkawy rov pomkey lawm, nkawy ua dabtsi? 100.13 Tsuas muaj Lukas qhia txog zaj xwm 2 uas twb muaj lawm hauv lub moos Yelikaus. Nyeem Lukas 19:1-10. a. Yexus ntsib leejtwg? b. Tus ntawd ua hauilwm dabtsi? c. Nws yog tus muaj nyiaj lossis yog tus pluag?

taug kev mus nram Yeluxalees. Yog li ntawd thiaj muaj cov tub rog Loo zov thiab cov nomtswv

100.14	tias, Yexus ntsib Npatimes thaum Yexus mus yuav txog lub moos Yelikaus. Raws li yus totaub Lukas hais txog qhov uas Yexus kho Npatimes ze ze lub moos Yelikaus nws tsis kho hauv plawv moos.
	Mathais thiab Malakaus hais tias, Yexus kho neeg digmuag thaum Yexus tabtom hauv lub moos mus.
100.15	Lukas 19.1 qhia hais tias, Yexus ntsib Xakhais hauv lub moos Yelikaus. Yog Yexus kho Npatimes thaum Yexus tabtom tawm hauv lub moos mus, yog li ntawd Yexus xub ntsib leejtwg ua ntej, leejtwg tomqab?  1
100.16	Raws li ib txwm thaum cov neeg Yudais tabtom mus ua kevcai Hla-Dhau, lawv mus yuav txog lub moos twg, cov neeg Yudais uas nyob hauv lub moos ntawd lawv tawm mus tos cov neeg ntawd tom kev. Cov neeg uas nyob hauv lub moos Yelikaus twb hnov Yexus lub moo, lawv thiaj tawm hauv lub moos tuaj tos Yexus.  Vim li cas Xakhais tsis yoojyim pom Yexus? Nws yog tus uas
100.17	Xakhais yog tus uas npluanuj. Nws yog cov neeg uas sau se ib tug
100.18	Yus Totaub hais tias, qhov uas Xakhais npluanuj twb yog vim nws dag yuav cov pejxeem tej se ntau dhau. Yog li ntawd cov pejxeem yeej ntxub nws heev kawg li. Tej zaum thaum cov pejxeem pom Xakhais tuaj nrog lawv tos Yexus tom kev lawv tsis kam txav chaw cia Xakhais pom Yexus. Xakhais thiaj ua dabtsi? Nws mus
100.19	Xakhais xav xav ntsib Yexus ib yam li Npatimes. Tiamsis ntsib tsis tau rau qhov muaj neeg tabkaum nkawv.  a. Xakhais thiaj ua dabtsi? Nws  b. Npatimes ua dabtsi? Haj yam
100.20	Niajhnub nimno muaj neeg xav los ntseeg Yexus tiamsis lawv ntshai nyob tsam cov kwvtij tsis pom zoo thiab ntxub lawv. Muaj neeg xav hais tias, yog lawv los ntseeg Yexus nyob tsam lwm tus yuav suav hais tias, lawv tsis yog Hmoob lawm rau qhov lawv coj tsis tau raws li txoj qub kevcai lawm.
	Cov pejxeem yeej suav hais tias, Yexus yog ib tug xibhwb tseemceeb, tsevneeg twg los, yeej yuav zoo siab hu Yexus mus so hauv lawv tsev. Cov neeg Yudais tsis muaj leejtwg xav hais tias, Yexus yuav mus so hauv tsev.
100.21	a. Txawm yog li ntawd los, Yexus twb mus so hauvtsev tiag. b. Leejtwg zoo siab thaum Yexus mus tom nws tsev? c. Cov neeg uas pom li ntawd lawv ua dabtsi? Lawv
100.22	Hmo ntawd Yexus so hauv Xakhais tsev, hnub tomqab Yexus yuav mus hauv lub nroog Yeluxalees. Yexus yuav caij ib tug menyuam zag mus hauv nroog sawvdaws thiaj yuav paub hais tias, Yexus yog tus Mexiyas uas Vajtswv txib los. Yog li ntawd vim li cas Yexus tseem yuav mus

	ta	nyob hauv ib tug niag neeg muaj txim lub tsev. Yexus ua li ntawd nyob tsam neeg yuav saib tsis taus nws thiab ntxub nws ib yam li lawv ntxub Xakhais. Yexus qhia rau peb paub hais tias, vim li cas nws txhob txwm mus so hauv Xakhais lub tsev. Nyeem <u>Lukas 19:10</u> mam li sau nqi ntawd nramqab no:					
	-	and the second and the second of the second					
100.23		exus yeej tsis tau ua raws li sawvdaws xav, tiamsis vim Yexus mus nyob tom Xakhais tsev, akhais tsevneeg thiaj(Lukas 19:9).					
100.24		m li cas yus paub tseeb hais tias, Xakhais hloov hlo lub siab thiab los ntseeg Yexus lawm?					
	a.	Xakhais yuav muab nws tejfaib rau cov neeg pluag.					
	b.	Xakhais yuav them tej nyiaj uas nws tau dag yuav lawm.					
100.25	1.	Ob tug digmuag hu leejtwg hais tias, Daviv tus xeebntxwv?					
		Leejtwg hu Xakhais hais tias, Anplaham ib tug xeebntxwv?					
100.26	a.	Vim Xakhais hloov siab lawm Xakhais thiaj zoo siab muab nws tej pub rau cov neeg pluag.					
	b.	Vim Xakhais hloov siab Xakhais thiaj muab nyiaj them tej uas nws tau dag yuav lawm.					
00.27	Tus li X	s tub hluas uas tuaj xyuas Yexus thaum Yexus tseem nyob hauv lub xeev Npele-as muaj ntsis zoo Cākhais.					
	a.	Tus tub hluas thiab Xakhais puavleej yog neeg npluanuj.					
		Tiamsis 2 leeg zoo tsis sib thooj qhov uas Xakhais zoo siab muab nws tej					
		pub rau cov neeg pluag, tus tub hluas tsis kam ua li ntawd.					
	kev nyo	kus tawm hauv lub moos Yelikaus yuav taug kev mus nram lub nroog Yeluxalees. Nws yuav ua cai Hla-Dhau thiab tomqab ntawd luag yuav muab nws tua saum ntoo khaublig. Thaum Yexus b hauv lub moos Yelikaus muaj 2 zaj xwm.					
	a.	Koj cia li rov qab xyuas daim duab 38 mam li sau hais tias,					
		Daim duab A hais txog leejtwg?					
		2. Daim duab B hais txog leejtwg?					
E A	b.	Xub muaj zaj xwm twg ua ntej?					

### Koj cia li sau tej tshooj thiab tej ngi kom tiay

Lub	caij tso txojsia	tseg	
Tej zaj xwm	Mathais	Malakaus	Lukas
1. Neeg sib yuav thiab sib nrauj	19:1-12	10:1-12	16:18
Yexus foom koobhmoov rau cov menyuam yaus	ounter the election	York or early of praya non-Y	on an anal Silver
3. Tus tub hluas npluanuj	1, 10/52 (XB)	र्वात विकासी का है।	Luce Types

4.	Cov tubzog tu lub vaj				
5.	Yexus qhia nws kev tuag zaum				
6.	Yakaunpaus thiab Yauhas tej lus thov				75.2
7.	Yexus kho 2 tug digmuag				
1. T 2. a b 3. K 1	Tus Helauj tseemceeb tus tub ua tsev nyob hauv lub  a. 3 phau koom xwm qhia txog zaj uas Yexus kho to b. Vim li cas txawv li ntawd?  Koj cia li sau ob peb los lus qhia txog 2 leeg uas Yes  1.	xus pab	digmuag. 3 p	os Yelikaus.	iia txawv li cas?
1	Xakhais ua dabtsi qhia rau peb paub hais tias, nws tv  I				
5. T	Thaum Yexus mus nrog Xakhais nyob cov pejxeem	ua dabts	si?		
5. Y	Yexus qhia li cas kom lawv paub hais tias, vim li cas	s nws mu	us nrog Xakh	ais nyob?	
- . a.	a. Xakhais thiab tus tub hluas npluanuj muaj ntsis z	zoo ib ya	am nkaus li c	as?	
b.	o. Nkawy txawy li cas?				
	Thaum Yexus tawm hauv lub xeev Npele-as hla tus de noos twg?		m lub xeev Y	udais, nws xu	ib mus hauv lub
. a.	a. Puag thaum ub tus twg txeeb tau thiab hlawv lub	moos Y	'elikaus?		
b.	Lub moos Yelikaus puastsuaj xyoo twg?	•			

# Tej Lus teb

Later the result of the object of the property says and finding

		- 3			
Feem	Δ	76.16 =	Kalena-us, Yauhas,		das, Kalilais,
			Npexayadas		Khenexales
Zaj 1		76.17 =	1. Kalena-us	77. 8 =	a. Liab
	Raug tsimtxom, 4, 27		2. Npexayadas		b. xiav
	Kalena-us, Yudais	76.18 =	a. Yauhas tuag lawm b.		c. ntsuab
76. 3 =	a) tawm		Yexus pub mov rau	77. 9 =	
	b) tawm		5000 leej noj		qhia Vajtswy txoj
	c) tso	76.19 =	a. Tawm		kevcai
	d) tso		b. Yauhas tuag lawm c.		b. Yeluxalees,
76. 4 =			Kalena-us		c. 2)
	b. 19, 27		d. tsis muaj neeg	77.10 =	a. Tulaus, Xidoos
76. 5 =			e. Npexayadas		b. Fonikes
	b. pem yaj sab		f. caij nkoj		Fonikes
	c. 19, 27		g. mov rau 5,000 leej	77.12 =	a.Nomtswv tawm
	d. Kalilais, Yudais		noj		tsam
76. 6 =		76.20 =	a D		b.cov neeg uas qhia
76. 7 =			b. E		Vajtswy txoj
-96. 8 =	Lub keebchiv, 1	76.21 =	Itulis		kevcai
	mos liab, Npelehees, 2	76.22 =	Helauj Antipas, Filis,	77.13 =	a. Ntxhais
	npaj tseg, Naxales, 3-4		mov rau 5,000 leej noj		b. niam
	muaj koobmeej,	76.23 =	a. Kalilais		c. raug dab
	Kalena-us, 4-13		b. Fonikes		d. Fonikes
	Raug tsimtxom,		c. Kalilais		e. zaum 2
	Yeluxalees, 14-27		d. 1. Kalilais	77.14 =	a. Kalilais
	Sawv tau txojsia, thoob		2. Itulis		b. 10 lub moos
	qabntuj, 28		3. Dekapaulis		c. 4,000
76. 9 =	1) B, 2) A, 3) C		e. B. Filis		d. H
76.10 =	1. Yauhas tej haujlwm,		G. Helauj Antipas	77.15 =	a. Itulis, thawj zaug
	3:1-12		E. Helauj Antipas		b. Dekapaulis, zaum
	2. Yexus ua kevcai		D. Filis		ob
	raus dej, 3:13-17		C. Filis	77.16 =	a. Khenexales, D
	3. Ntxwgnyoog ntxias		f. H		b. Fonikes, A
	Yexus, 4:1-11				c. Dekapaulis, H
76.11 =	1. Vajtswv haivneeg	Zaj 2		77.17 =	Makhadas, G
	huamvam, 4	77. 1=	a. Tawm mus	77.18 =	
Sec.	2. Vajtswv haivneeg tej	11. 1-	b. tso txojsia tseg	77.19 =	D. Khenexales, cov
	kevcai, 5, 6, 7		c. 3		neeg Falixais
	3. Vajtswy haivneeg		d. Kalilais		tawmtsam Yexus
	muaj Vajtswv lub	77. 2 =			A. Fonikes, Yexus
	hwjchim, 8, 9	11. 2=	b. F		kho tus ntxhais
	4. Vajtswy haivneeg	22 2	a. Kalena-us, D		uas raug dab
	tawm mus qhia	11. 3	b. Npexayadas, E		Dekapaulis
	Txojmoo Zoo,10		c. Dej hiavtxwv Kali-		H. Yexus pub mov
	5. Vajtswv haivneeg tej				rau 4,000 leej noj
	yeebncuab, 11, 12,		lais, F		G. Makhadas
	6. Vajtswv haivneeg lub		= Khenexales	77.20 =	Khenexales, neeg tej
	neej zoo li cas, 13	77. 5			kevcai, Fonikes,
76.13 =	: Qhovchaw	77. 6	= a. Kalena-us		ntxhais, Dekapaulis,
	= Npexayadas		b.D		Makhadas
70.13	p.najaan	77. 7	= Kalena-us, Npexaya-		

77.21	= a. Falixais, Xadukais		Npexayadas		b. Yauxifas
	b. txujci tseemceeb		2. Khenexales,		c. Xalaumes,
	c. G		Falixais	78.11	
77.22	a. Ntsuab		3. Falixais kom.	78.12	= a. 2 leeg
	b. C		txujci		b. 1
77.23 =	a. Poov	Zaj 3		78.13	
	b. Npexayadas	78. 1			b. Yauxifas
77.24	= B)	70. 1	b. Xakhalis	78.14 =	
77.25 =	a. Xixaleyas Filipis		c. Tuamtsev		b. tsis ntseeg
	b. B		d. tsis ntseeg	78.15=	a. Tua yeej
	c. 6 hnub		e. ruam piav		b. nom, nyiajtxiag,
77.26 =	a. Petus		f. hais tau lus		ntiab, Palexatees
	b. Hemoos		g. 1. 7	78.16 =	a. Antipas
	c. raug dab		2.6		b. Kalilais, Npele-as
77.27 =			3.5		c. Yudais, Npele-as
77.28 =	a. tub	78 2	= Xakhalis, Elixanpes,		d. Npele-as
	b. txiv	10. 2		78 18 =	c. Antipas,
	c. raug dab		kav neeg lub siab, Yudais, Npeleyas, npaj	70.10	d. Tuag.
	d. taw roob Hemoos				e. Yauxifas
	e. zaum 3	78. 3 =	tseg, koobmeej, Helauj = 14: 1-12,	78.19 =	
77.29 =	Kalena-us	78. 4=		70.17	b. 10
77.30 =	G. Makhadas	18. 4	a. Antipas b. Helaudias		c. 12
	E. Npexayadas		c. Filis		d. 3
	C. Xixaleyas Filipis		d. Yauhas		e. 8
	Petus lees hais tias,		e. kaw		f. 8
	Yexus yog tus				g. 12
	Mexiyas		f. yug	78.20 =	•
	B. Roob Hemoos,		g. Yauhas lub	78.20 -	b. Helaudias
	Yexus lub cev		taubhau		c. Helaudias
	hloov hlo		h. cov thwjtim I. Yexus		d. Antipas
	B. Lub roob Hemoos.	78. 5 =		78.21 =	A)
	Yexus ntiab dab	18. 3=		78.22 =	
	tawm		b. Antipas	10.22 -	
	D. Kalena-us	70 /	c. Filis	70 22 -	b. sib nrauj
77.31 =	a. I	78. 6=		78.23 = 78.24 =	Ntxub
45	b. 1	78. 7=		10.24 =	a. Mathais 19.1-12
	c. 2		b. Akhelaus	20.26	b. Mathais 14.1-12
	d. 2		c. Filis	18.25 =	1. Antipas
	e. 3	78. 8 =			2. sib nrauj
	f. 3		b. nroog Loo		3. b)
77.32 =	a. I. Npexayadas,	78. 9 =			
17.32	Itulis, thawj zaug		b. Xalaumes	Feem	В
	2. Dekapaulis, zaum		c. Helaudias	Zaj 4	
	2. Dekapadiis, Zaulii		d. Helaudias	79. 1 =	a. 5,000, 14:13-21
	b. 1. Fonikes, Tulaus,		e. Helaudias		b. 4,000, Dekapaulis,
	Xidoos, niam,		f. Yauhas		15:32-39
	zaum 2		g. Xalaumes	79. 2 =	
	2. Hemoos, txiv		h. Antipas		b. Yexus pub mov
	c. I. Kalena-us.		i. Yexus		rau 5,000 leej noj
	o. I. Kalena-us,	78.10 =	a. Antipas		

		79:20 =	a), c), d), e), f	80.12 =	Pov, ris
79 3 =	Raug tsim txom	79.21 =	a. Aukhuxataus	80.13 =	Pov, ris
	a. Kalena-us		b. Tinpelias	80.14 =	a. Npluanuj
13. 4-	b. Yauhas tuag lawm		c. Tinpelias,		b. deev
	c. Npexeyadas	79.22 =	Aukhuxataus, 14 A.D.,	80.15 =	a. Tsov
	d. muaj mob	- 6	Tinpelias,		b. nkees
	e. hlub lawy	79.23 =			c. ntxias
	f. 5		b. Tinpelias	80.16 =	C)
	g. 2		c. Antipas	80.17 =	Nws
	h. ntais		d. Xixas Tinpelias	80.18 =	Lees
	i. thwitim,	79 24 =	Tinpelias,	80.19 =	a. Tswv
	i. 12	79.25 =			b. pojniam
70 5-	a. Hla-Dhau	.,	noi	80.21 =	a. Tsis zoo siab
19. 3-	b. Filis	79.26 =	a. Yexus		b. Kaulias
	c. Atalis	,,,,,,	b. Antipas		c. Daviv
	d. menyuam tub	79.27 =		80.22 =	Zog
	e. tus Mexiyas	79.28 =		80.23 =	A), C), D), F), G)
	f. Kalena-us	17.20	3. 6:15	80.24 =	a. Tig ntiag
		79 29 =	a. Vajtswy los kay		b. menyuam yaus
70 (-	g. txojsia	17.07	neeg lub siab	80.25 =	a. Menyaum yaus
79. 6=			b. yuam		b. txhav txhav
	b. Petus		c. tsis totaub	80.26 =	Menyaum yaus
79. 7 =			d, tawm nws ib leeg	80.27 =	Cev
79. 8 =	a. 2000		mus pem roob	80.28 =	Siab, cev
	b. 1400	70 20 -	a. Vajtswy	80.29 =	Cev
79. 9 =		19.30 -	b. Vajtswy	80.30 =	Nyuajsiab
79.10 =			c. Vajtswy siab	80.31 =	a. Txhaum
	b. qhovrooj	70 21 -	Tso nws tseg		b. qaug zog
	c. saum	79.32 =			c. nyuajsiab
	d. noj		Ntoo khaublig		d. tsis muaj
	e. Hla-Dhau,	79.34 =		80.32 =	Lees nws lub txim
	Khiavdim, 12	19.34 -	b. Yexus	80.33 =	Lees
79.11 =		70.75 -	Rooj mov	80.34 =	a. Nws kev txhaum
79.12 =		19.33 =	Kooj mov		b. sawy tsees mus
79.13 =		7.15			tsev
79.14 =		Zaj 5	VI. 1		c. mob
79.15 =		80. 1 =	a. Nroj, tsuag	80.35 =	a. Lwm tus ris
Para Maria	b. Itulis		b. tsis sib haum lawm		b. nyuaj
79.16 =			c. ntshai		c. ntxias
	b. hwm	80. 2 =			d. menyuam yaus
	c. chim	80. 3 =			e. siab, cev
	d. Yexus	80. 4 =		80.36 =	
	e. Helauj Antipas		khiav, chim	00.50	b. Yexus
79.17 =		80. 5 =		80.37 =	
	b. Makhelas		Khiav kom dim	30.31	b. dim
79.18 =	A. Tinpelias		Yexus		c. nrog nraim
	B. Makhelas,		B), C), E)	80 38 =	A), B), D)
79.19 =	A. Kalena-us	80. 9 =		80.39 =	
	B. Tinpelias		Pov, ris	80.40 =	
	C. Makhelas	80.11 =	Pov rau lwm tus ris	30.40	

Zaj 6		f). Vajtswv	82.17 =	Vajtswv tus yam
81. 1 =	= Yauhas, 14.1-12,	g). tswvyim		ntxwv
	Kalena-us, Itulis,	h). neeg	82.18 =	Vajtswy tus
	5,000, 14.13-21	81.33 = a. Vajtswy txoj lus		yamntxwv
81. 2 =	a. Xadukais	b. Vajtswy	82.19 =	A)
	b. Falixais	c. neeg lub tswvyim	82.20 =	a. Daim duab
81. 3 =	Kevcai,	81.34 = A. Vajtswv tej lus qhia		b. Vajtswv
81. 4=	: C)	B. neeg		c. Vajtswv
81. 5=	B), D)	81.35 = a. Vajtswv tej lus qhia	82.21 =	neeg
81. 6=	a. Vajtswy	b. neeg lub tswvyim	82.22 =	Vajtswv
	b. neeg	81.36 = Sawv, qhovtuag	82.23 =	Tsimnyog
	c. Vajtswv	81.37 = Vajtswv	82.24 =	Vajtswv tus yam
	d. neeg	81.38 = Neeg lub tswvyim		ntxwv
81. 7=	B)	81.39 = A. Vajtswv	82.25 =	Muaj, tsis muaj
81. 8 =	Neeg	B. neeg lub tswvyim	82.26 =	Kav
81. 9 =	a. Neeg	81.40 = B	82.27 =	Vajtswv tus yam
	b. txoilus	81.41 = C)		ntxwv
81.10 =		81.42 = A	82.28 =	Ntiajteb
81.11 =		81.43 = A)	82.29 =	Zov, tu
81.12 =	THE STATE OF THE S	81.44 = A	82.30 =	Yamntxwv
	b. Vaitswy	81.45 = A)	82.31 =	B)
81.13 =		81.46 = Yehauvas	82.32 =	Saib xyuas
	b. tsis pub	81.47 = A. Vajtswy tej lus qhia	82.33 =	a. Hwm
81.14 =		B. neeg lub tswvyim,		b. saib xyuas
81.15 =		neeg tej kevcai	82.34 =	Tswvyim
81.16 =	Tsis pom zoo		82.35 =	Tswvyim
81.17 =	A)	Feem C	82.36 =	A), C), E)
81.18 =	A)		82.37 =	Tswvyim
81.19 =		Zaj 7	82.38 =	A), B), C)
81.20 =	A. Vajtswy tej lus ghia	82. 1 = 1.1-2, 3-9	82.39 =	Tswvyim
	B. neeg	2. 10-11		
81.21 =		3. 12-20	Zaj 8	
81.22 =	Tsimnyog	82. 2 = Neeg	83. 1 =	a.Vajtswv
81.23 =	A	82. 3 = Vajtswv	03. 1	b. zoo kawg nkaus
81.24 =	C)	82. 4 = Zoo siab heev	83. 2 =	Fonikes, Xixaleyas
81.25 =	В	82. 5 = Zoo kawg nkaus	03. 2	Filipis
	C)	82. 6 = Vajtswv	83. 3 =	a. Xibhwb qhia
81.27 =	A. Vajtswv tej lus qhia	82. 7 = Neeg	03. 3	Vajtswy txoj
01.27	B. neeg	82. 8 = Tus yamntxwv		kevcai
81.28 =	rho	82. 9 = Tsis muaj		b. Xadukais
81.29 =	A)	82.10 = A), C), D), F), G)	83. 4 =	Kevcai
81.30 =	B)	82.11 = Tus yamntxwv	83. 5 =	Qhov phem qhov
81.31 =		82.12 = zoo kawg nkaus,	03. 3-	zoo
	b. neeg lub tswvyim	Vajtswv	83. 6=	B)
81 32 =	a). Vajtswy	82.13 = B)		Tsis txomnyem
	b). tswvyim	82.14 = Vajtswy, yamntxwy	83. 8 =	Noj
	c). neeg	82.15 = C)		A)
	d). neeg	82.16 = (nyob ntawm tus teb li		Kevcai
	e). tswvyim	cas)		Txhaum
	-,- 2m - , mil		03.11-	Allduth

83 12 =	a. Foom tsis zoo	83.33 =	Vajtswv txojlus		d. plaub ceg kaum
12-212	b. nroj, tsuag	83.34 =	C)		ntuj
83.13 =		83.35 =	Txhaum	84.15 =	a. mov, hub dej
03.13	b. txim	83.36 =	Yamntxwv		b. kaw
83.14 =	Control of the Contro	83.37 =	a. Tsis txawj		c, qhib
83.15 =			b. hmab		d. Xixas
	Lub siab		c. yam ntxwv	84.16 =	a. Qhuas, haujlwm
	a. Rhuav lwm tus ntsej	83.38 =	a. Zoo		b. pab
03.17	muag		b. phem	84.17 =	a. Vajtswv tsim
	b. nplaig, siab		c. phem		b. Vajtswv
	c. nplaig	83.39 =	B)		c. Puavleej zoo
83.18 =		83.40 =	Yexus Khetos		d. neeg
83.19 =					e. Vajtswv, neeg
83.20 =			b. txhaum	84.18 =	Fonikes
83.21 =	1. Xav	83.42 =	Tshiab	84.19 =	Txhaum
05.21-	2. hais		a. Phem	84.20 =	a. tubtxib
	3. 113	03.15	b. Yexus Khetos		b. tubtxib
	4. tsis ua	83 44 =	a. Yamntxwv		c. dab
83.22 =	TO TOWN THE COURSE OF THE COUR	03.11	b. txhaum		d. tubtxib
83.22-	b. hais	83.45 =	Yexus Khetos		e. dab
	c. tsis ua		Tu siab	84.21 =	a. A E D
	d. xav	03	a. Tulaus		b. C .
		03.47	b. Xidoos, tawm		c. A
	e. ua f. hais				d. D
	i. tsis ua	From	n		e. D C
	CONTRACTOR VINCENT V 100 CONTRACTOR	Feem	D		f.DB
83.23 =		Zaj 9			g. F
83.24 =	b. Vajtswv neeg muaj Vajtswv tus	84. 1 =	Tulaus, Xidoos	84.22 =	Ntxias, ntxias
83.24=	vamntxwv, neeg yeej	84. 2 =	a. Raug dab	84.23 =	Ntxias
	ib txwm ua txhaum		b. Yexus	84.24 =	a. Tawmtsam
02.25-			c. niam		b. tawmtsam
83.25 =	b.Txhaum	84. 3 =		84.25 =	a. Ntxias
83.27=		84. 4 =			b. tawmtsam
83.21-	b. tsis muaj		B), C), E)	84.26 =	1. Vajtswy txojlus
	c. txhaum	84. 6 =			2. Vajtswv tus Ntsuj-
83.28 =		84. 7 =	Neeg qaumntuj		plig lub hwjchim
83.28 =		84. 8 =	A), C)	84.27 =	a. dab
02.00	b. phem	84. 9 =			b. dab
83.29 =		84.10 =	a. Vajtswy tsim	84.28 =	Txhaum
83.30 =			b. neeg qaumntuj		a)
83.31 =		84.11 =	Hu nkauj	84.29 =	A)
	b. kevcai	84.12 =	a. Qhuas	84.30 =	a. Fonikes, Tulaus,
	c. 1. xav		b. nloog		Xidoos
	2. hais		c. ua haum		b. Itulis
	3. ua	84.13 =	Qhuas, haum	84.31 =	Ntxias
	4. tsis ua	84.14 =			
83.32 =			b. txhawb		
	b. nkhaus, mob		c. sawv, qhov tuag		
	c. ruam, tsausnti				

84.32 =	a. Ntxwgnyoog	85.17 =	a. Yudais		f). tau
	b. dab		b. lwm haivneeg	85.40 =	a. Txhua tus ntseeg
84.33 =	Ntiab dab	85.18 =	Yuamsij		b. txhaum, tuag
84.34 =	a. 3)	85.19 =	thawj, Txojmoo Zoo		
	b. Thov Vajtswv	85.20 =	a. Pheethekhos, Yudais	Feem	E
84.35 =	Thov		b. Khaulenias, lwm	Zaj 11	
84.36 =	a. Txomnyem		haivneeg.		
	b. thoy, ntiab	85.21 =	Txwv, pub ua	86. 1 =	
84.37 =	B)	85.22 =	a. Zam txim		3. sawv hauv
84.38 =	Ib puas tsav yam, nqaij		b. tsis zam txim		qhovtuag
	Ntuag ntshav rog	85.23 =	18	86. 2 =	
84.39 =	Vajtswy	85.24 =	a. Zam txim	86. 3 =	1. Kev txomnyem
84.40 =	a. Vajtswv		b. zam txim		2. tua
	b. kovyeej	85.25 =	Txhaum		3. sawv hauv qhov-
84.41 =	The state of the s	85.26 =	a. Thawj tug		tuag
	b. kev txomnyem		b. 1. Pheethekhos	86. 4 =	a. Hwjchim ci ntsa
84.42 =			2. Khaulenias		iab
84.43 =	a. ntaib dab tawm	85.27 =	a. Qhuab ntuas, pawg		b. vajntxwv
	b. niam		ntseeg	86. 5 =	Tuag, sawv hauv
	c. thoy		b. 1. Ananias		qhovtuag, rov qab los
	ALLA STAR		2. Xafilas		zaum 2
Zaj 10		85.28 =	Lub pobzeb no	86. 6 =	Txwv
	Fonikes, Dekapaulis,		a. Petus	86. 7 =	
03. 1 -	Makadas		b. ghovtseeb	86. 8 =	Yeej yuav
85 7=	a. Petus		c. Yexus Khetos	86. 9 =	Tuag
03. 4-	b. Xixaleyas Filipis	85.30 =		86.10 =	Vajtswv, neeg
95 2-	Neeg Leejtub,		b. qhuab ntuas	86.11 =	A), D), E)
03. 3 -	Mexiyas, Vajtswy	85.31 =	1. Petus	86.12 =	Tuag
	Leejtub		2. Ohovtseeb	86.13 =	B)
85. 4=	a. Vajtswy Leejtub		3. Yexus Khetos	86.14 =	Tuag
03. 4-	b. Neeg Leejtub	85.32 =	Yuamkev	86.15 =	Tuag
	c. Mexiyas	85.33 =	THE RESERVE OF THE PARTY OF THE	86.16 =	a. tuag
85. 5 =	CONTRACTOR OF THE PARTY OF THE		b. Petus		b. tuag
85. 6=	A)		c. tsis kam		c. tuag
83. 0 =	Yauhas, Eliyas,		d. 2)	86.17 =	Neeg
	Yelemis, Xibhwb, cev	85.34 =	a. 1)	86.18 =	1. Kev txomnyem
00 7	Vajtswv lus	05.54	b. Falixais		2. tua
85. 7 =	Txiv		c. Petus		3. sawv hauv qhov-
85. 8 =	b)	85.35 =			tuag
85. 9 =	a)		1. Loj tshaj plaws	86.19 =	Neeg
85.10 =	Dab Ntxwgnyoog	05.50 -	2. ib leeg, ib leeg	86.20 =	Tuag, txhaum
85.11 =	a. Mexiyas		3. saib xyuas, Loo	86.21 =	Nws tsis tau ua ib
06.10	b. tuag	85.37 =			qho txhaum li ,Tsis
85.12 =		85.38 =			tsimnyog
	b. Dab Ntxwgnyoog	85.39 =	a). Tau	86.22 =	a. Ncajncees
85.13 =	The Control of the Co	03.37 -	b). tsis tau		b. tsis ncajncees
	Qhib qhovrooj		c). tsis tau		c. neeg tsis ncaj
	Petus		d). tau	86.23 =	Ris
85.16 =	a. 1)			86.24 =	Qhov 1. Neeg tus
	b. yuamsij		e). tsis tau		The state of the

	yamntxwv		e. Xixaleyas Filipis		ntuj
	Qhov 2. Ris, txim		f. Tinpelias		G.Yexus rov qab los
86.25 =		87. 6 =	68		zaum 2
86.26 =	Ploj, tuag	87. 7 =	Xixaleyas Filipis,	87,27 =	a. tua
86.27 =			Hemoos		b. tuag
	txhis	87. 3 =	Itulis	87.28 =	a. qub
	b. cev	87. 9 =	Kalilais		b. tshiab
86.28 =	1.tswi	87.10 =	siab siab, Hemoos	87.29 =	Tshiab
	2. Kwy, ntoo khaublig	87.11 =	a. I. Kalilais sab qabteb	87.30 =	a. qub
	3. Nrog, mus		2. tsis siab pestsawg		b. tshiab
86.29 =	B)		b.1. siab siab	87.31 =	Thaumas
86.30 =			2. lub moos Xixale-	87.32 =	1.27
86.31 =			yas Filipis		2. 28-29
86.32 =		87.12 =	A), D), E), F)		Sib yuav
	2. Kwv	87.13 =	Txhaum	87.34 =	a. Txojsia ntev dhawv
	3. khuvxim	87.14 =	Tuag		mus ib txhis
86.33 =	Qhov 1. Koom neeg	87.15 =	a. txhaum		b. raug txim
	Qhov 2. ris, tus ntoo		b. txhaum	87.35 =	a. tuag
	khaublig	87.16 =	(tej lus teb nyob hauv		b. nyuajsiab
86.34 =	Khuvxim		Vajtswy txojlus, koj		c. quajntsuag
86.35 =	A)		saib tej lus ntawd)		d. mobnkeeg
86.36 =	AND THE PERSON NAMED IN COLUMN TWO IS NOT THE OWNER.	87.17 =	Hloov hlo	87.36 =	В
		87.18 =	b. Hloov hlo		
Zaj 12			c. raug kev tuag	Zaj 13	
87. 1=	a. 7 hnub	87.19 =	a. Mauxes	88. 1 =	Tuag
07. 1-	b. Itulis		b. menyuam yaj	88. 2 =	Vajtswv
	c. Hemoos		c. 3)	88. 3 =	Tuag
	d. siab	87.20 =	C)	88. 4 =	a. 3
	e. 1. Petus	87.21 =	lyiv tebchaws		b. 4
	2. Yakaunpaus	87.22 =	a. Xibhwb cev		c. 1
	3. Yauhas		Vajtswv lus		d. 2
	f. hloov hlo		b. I. Mauxes		e. 1.3.4
	g. I. Mauxes		2. Eliyas	88. 5 =	Tuag
	2. Eliyas	87.23 =	Mauxes txoj kevcai,	88. 6=	Dab
	h. 3 lub tsev pheeb		Xibhwb cev Vajtswv	88. 7 =	a. Dab Ntxwgnyoog
	suab		lus		b. Tubtxib saumntuj
	i, tauv huab	87.24 =	Tua	88. 8 =	Tsis hnov
	j. Vajtswv lub	87.25 =	a. Suab, Vajtswy tus	88. 9 =	1. Dab
	k, kuv tus tub		Tub		2. siab
	l. kevcai raus dej		b. ntoo khaublig	88.10 =	Tseemceeb
87. 2 =	1.Petus	87.26 =	A. Yexus yug	88.11 =	1. Dab
	2.tsimtxom, tsa nws		B. Yexus ua kevcai		2. siab
	sawv		raus dej		3. dag
85. 3 =	Tinpelias, Filis	10	C. Yexus lub cev	88.12 =	Tsis tsimnyog
87. 4=			hloov hlo	88.13 =	a. Tuag
87. 5 =			D. Yexus tuag		b. tsis pub
	b. Itulis		E. Yexus sawv hauv	88.14 =	Tsis pub
	c. Xamalis		qhovtuag	88.15 =	1. Dab
	d. Xixaleyas		F. Yexus mus saum-		2. bxwv

		rej L	us led flau 4		
88.16 =	a. Tsis muaj		c. tu siab		d. Yexus zaj
	b. Vaitswy	89.17 =	Yuamkey		e. yuamkev
88.17 =	a. Tuag	89.18 =	B)		f. Yexus zaj
	b. Vajtswy	89.19 =			g. yuamkev
88.18 =			b. ib		h. yuamkev
	b. Tsis ntseeg		c. yuamkev	89.43 =	
	c. Tsis ntseeg	89.20 =		07.13	tham)
88.19 =			Hloov, lub siab,		
88.20 =	Dab	(Shirt and	menyuam yaus	Zaj 15	Same No.
88.21 =	1. Vajtswy	89.22 =	a. mos, muag	90. 1 =	
	2. yeebncuab		b. txo	20. 1	txhaum
88.22 =	Vajtswv tus Tub	89.23 =	Siab mos siab muag		b. raug zoo
88.23 =		89.24 =	(teb raws li koj totaub)	90. 2 =	
	b. Yexus		Ntseeg	90. 3 =	
88.24 =	1. Mob, vwm, raug		Ntseeg	90. 4 =	The state of the s
	dab	89.27 =		70. 4	yaus
	2. txwv		b. neeg	90 5=	Kev txhaum tseg
88.25 =	Xyuas 84.40	89.28 =	Yexus		a. tsis txhij
88.26 =	THE RESIDENCE OF THE PARTY OF T	89.29=	Tsis txhob ua rau lwm	70. 0	b. ntseeg
	zoo)		tus yuamkev ua txhaum		c. sib raug zoo
	contribute to the second		a. Yexus Khetos	90 7=	Ib lub siab
			b. noi	90. 8 =	
Feem	F	89.31 =	Yuamkev ua txhaum	90. 9 =	
		89.32 =	(nyob ntawm tus teb li	90.10 =	
Zaj 14			cas)		Txhaum
	Zam txim	89.33 =	a. Vajtswv		Nroj iab
89. 2 =	- Italian		b. mos muag	90.13 =	
00 0	b. kev tuag		c. 18.1-6	,,,,,	b. cim ntsoov
39. 3 =	Xixaleyas Filipis,		d. 8.13, 14.20-21		c. qhov txhaum
	Itulis, tawm, raug	89.34 =	(nyob ntawm tus teb li		d. 18:15
00 4	tsimtxom		cas)	90.14 =	Qhia nws qhov
89. 4 =		89.35 =	a. Loj		txhaum rau nws
00 6	b. kev tuag		b. 3)	90.15 =	a. tsis tsimnyog
89. 5 =		89.36 =	1. Tes		b. neb 2 leeg
89. 6=			2. kotaw	90.16 =	
00 2	b. nyuajsiab kawg li		3. qhovmuag		rov qab mus xyuas
89. 7 =		89.37 =	a. qhovmuag		nws
	Tsev ntaub		b. kotaw	90.17 =	a. ib leeg
	Tus Helauj tseemceeb		c. tes		b. ib ob leeg
	Tsis tau	89.38 =	a. Saib		c. cov ntseeg
89.11=	a. Khiavdim		b. mus	90.18 =	a. mus ghia, txhaum
00.10	b. ntses qhovncauj		c. ua	ting to	b. ib ob leeg
	Tuamtsev, Loo	89.39 =	1. 14		c. cov ntseeg
07.13 =	a. lwm cov b. tubki		2. 1 Kaulithaus	90.19 =	lwm haivneeg, sau se
89.14 =		89.40 =	Yudais, tsis tso	90.20 =	
89.14 =	Tu siab	89.41 =	Dawm, ntog	.90.21 =	B)
	a. Khiavdim	89.42 =	a. Yuamkev	90.22 =	B)
89.10 =	a. Kniavdim b. Tub		b. Yexus zaj		(nrog cov kawm sib
	0. 140		c. yuamkev		tham)

90.24 =	C), D)	91. 7=	a. D	91.25 =	a. Hinplus
90.25 =	STATE OF THE PARTY		b. A		b. Kilis
70.23	b. Vajtswy	91. 8 =	a. Npele-as, Yudais	91.26 =	a. Hinplus
90 26 =	a. 6:9-13		b. Yeluxalees		b. Kilis
30.20	b. zam txim		c. 3 zaug	91.27 =	Hinplus,
	c. ua txhaum rau peb	91. 9=	a. 1.ua tsev pheebsuab	91.28 =	Programme and the control of the con
90.27 =			2. thov Vajtswv		b. Hinplus
	a. pestsawg zaus		foom koobhmoov	91.29 =	a. Hinplus
90.20 -	b. gas txhiab gas puas		rau lub Tuamtsev		b. Yudais
	zaus		3. Hla-Dhau		c. Vajtswy tus Ntsuj-
90.29 =			b. Yauhas		plig
90.30 =	AND THE RESIDENCE OF THE PARTY	91.10=	a. Npele-as	91.30 =	
90.30 -	b. huy tibsi		b. Yudais		b. Hinplus
	c. tsis zam		c. Yauladees		c. Kilis
	d. ob peb kis npib	91.11 =	6	91.31 =	a. tsis yog
00 21 -	Vajtswy		Tso txojsia tseg		b. tsis zoo
90.31 =		91.13 =			c. 3)
	1. yuamkev ua txhaum		2. 12	91.32 =	1. Hinplus, Hinplus
90.33 =	2. sib raug zoo		3. 4		2. Yudais
00.21-	THE RESIDENCE OF THE PARTY OF T	91 14 =	a. ua tsev pheebsuab		3. Vajtswy tus Ntsuj-
90.34 =		71.1.4	b. 40		plig
	txojsia tseg		c. Mauxes	91.33 =	
90.35 =		0115=	a. ua tsev pheebsuab		b. Yudas Makanpis,
90.36 =		71.13	b. 40 xyoo, roob		nruabnrab
	Kalilais, 14, 18, tuag,		mojsab qhua	91.34 =	1. ua tsev pheebsuab
	Helauj Antipas,	01 16 =	a. 1. 40 xyoo, roob		2. thoy Vajtswy foom
	Makhelaus, Npele-as,	91.10-	mojsab qhua		koobhmoov rau
	5000, Falixais,		2. sau qoobloo tag		lub Tuamtsev
	Fonikes, Khana-as,		b. tsev pheebsuab		3. Hla-Dhau
	4000, Kalilais,		c. 10	91.35 =	Mauxes, lyiv, yaj, 12
	Npexayadas, 1.	01 17 -	a. Malakhis	91.36 =	a. 1. Hla-Dhau
	Mexiyas	91.17-	b. 430		2. ua tsev pheeb-
	2. cev hloov hlo	01 19 -	Yauxifas		suab
	3. Yeluxalees, Yudais	91.19 =			3. thov Vajtswv
		71.17	tshiab		foom koob-
Feem	G		b. 400 tawm		hmoov rau lub
Zaj 16			c. Yauxifas		Tuamtsev
	tawm mus, raug kev	91.20 =			b. 1. 7
,	tsimtxom	91.20 =			2. 10
01 2=	Yeluxalees	91.21-	b. Yudas Makanpis		3. 12
	raug kev tsimtxom		c. npua fij	91.37 =	Yelikaus
	a. tawm hauv lub xeev		d. foom koobhmoov,		Xi-oos
71. 4	Kalilais mus lwm		Tuamtsev		a. Npethanias
	qhov	01.22	a. Foom koobhmoov,		b. I. Laxalaus
	b. mus hauv lub nroog	91.22 =	Tuamtsev		2. Mathas
	Yeluxalees		b. 12		3. Maivliag
01 5-	a. 3 zaug	01 22	a. lwm haivneeg		c. Hla-Dhau
71. 3-	b. 3 zaug	91.25=	b. Yudas Makanpis	91.40 =	
01 6-	Yauhas	0104	Yudas Makanpis  Yudas Makanpis	91.41 =	
91. 0 -	1 dullas	91.24=	- Tudas Makanpis	71.71	

	b. 3		c. Npele-as		c. tsis pub Yexus los
	c. ntoo ntseej	92.17 =		93. 4 =	
	d. Yudais	74.17	b. tua	75. 1	b. Xalaumoos
91.42 =			c. Yeluxalees	93 5=	Lehaunpau-as
71.72	b. Yeluxalees		d. lub Tuamtsev	93. 6=	
01 43 =	1. Laxalaus	02 18 =	a. Npele-as	93. 7 =	
71.43	2. Mathas	72.10	b. Npele-as	73. 1 -	b. Lehaunpau-as
	3. Maivliag		c. Npele-as, Npele-as		c. Ixayees
91.44=			d. Npele-as		d. Yudas
71.44 -	b. tuag	92.19 =			e. Yudas
			a. Yeluxalees		f. Yudas
	c. sawv hauv qhovtuag	92.20 -	b. Yelikaus	07 0 -	a. Yeluxalees
7				93. 8=	b. Xamalis
Zaj 17		02.21	c. Npele-as	02 0-	
92. 1 =	I. Npele-as		Hla-Dhau, Yeluxalees	93. 9 =	
-	2. Yudais	92.22 =		02.10	b. V
92. 2 =		02.02	b. Hla-Dhau	95.10 =	Xalaumoos,
	b. Lukas	92.23 =	a. Kalilais		Lehaunpau-as,
	Yudais, Npele-as		b. D		Ixayees, Xamalis,
92. 4 =	1. ua tsev pheebsuab	92.24 =			Yeluxalees
	2. thov Vajtswy foom	Ploat	b. Laxalaus	93.11 =	Xamalis, qab,
	koobhmoov rau lub	92.25 =	at Diana to		Xalaumoos
	Tuamtsev		c. Xamalis	93.12 =	
	3. Hla-Dhau		Yauladees, Npethanias		b. 600
92. 5 =	a. 9:51		Yeluxalees, Lukas	93.13 =	a. Axilias
	b. 13:22	92.28 =			b. Npanpiloos
	c. 17:11		b. 70		c. H
92. 6 =	a. Kalena-us	92.29 =	a. Npele-as		d. B
	b. Yeluxalees		b. 3)		e. Q
	c. Xamalis	92.30 =	a. Npele-as		f. L
	d. tsis pub		b. Kalilais	93.14 =	a. 700
92. 7 =	C)	92.31 =	A second second second second second		b. 600
92. 8 =	Npele-as	92.32 =	a. 2)	93.15 =	a. 1000
92. 9 =	1. Yelikaus		b. 2)		b. Xankos
	2. Npethanias	92.33 =	Hla-Dhau	93.16 =	a. 2)
92.10 =	a. Yeluxalees.	92.34 =	a. 19, 20		b. ib txhia
	Yelikaus		b. 7	93.17 =	a. tseemceeb
	b. Mathas, Maivliag		c. 1. 0		b. 1000
92.11 =			2.1		c. 700
,	b. Mathas, Maiyliag		3.6		d. Yaxayas
92.12 =	The state of the s	92.35 =	a. Thoy Vajtswy foom	93.18 =	lwm haiv
	Yeluxalees, ua tsev		koobhmoov rau lub	93.19 =	Pe dab pe nlom, nlom
	pheebsuab		Tuamtsev	93.20 =	B)
92.13 =	A		b. Hla Dhau	93.21 =	
92.14 =	a. Zos				Pe dab pe nlom
/=.14	b. Yeluxalees	Zaj 18		93.23 =	
92.15 =	Yexus	93. 1=	Lukae	93.24 =	
92.15 =	a. Antipas			93.25 =	100000000000000000000000000000000000000
72.10 =	b. I. Kalilais		(txhua nqi huv tibsi) a. Yeluxalees	73.43	b. I
		93. 3 =			c. 1
	2. Npele-as		b. ib lub zos Xamalis		v. 1

		3			
	d. Y		b. txhaum		c. nws xubntiag
	e. Y	94.21 =	A), B), C), D)	96. 3 =	
	f. I	94.22 =		96. 4=	Qhuab ntuas, nplawm
			1. Menyuam	96. 5 =	1). B
	g. I h. Y	, , , , ,	2. hlub		2). A
			3. nchuav		3). C
3.26 =	The Committee of the Co		4. plaub	96. 6 =	a. Hlub
3.27 =			5. ntug		b. qhuab ntuas
	b. Xamalis	94 24 =		96. 7 =	a. Elis
3.28 =		94.24 -	Ido Cev		b. Vajtswv
3.29 =		77 . 20			c. qhuab ntuas
3.30 =		Zaj 20		96 8=	Qhuab ntuas
	b. Tuamtsev		Vajtswv	96. 9 =	
3.31 =	THE RESERVE OF THE PARTY OF THE	95. 2 =			lub neej zoo
3.32 =	a. Tuamtsev, loog	95. 3 =			Nloog, lus
	moos		Nloog, lus		Nloog, lus qhuab
	b. Kelexis	94. 5 =	Qhev, lus	90.12 -	ntuas
3.33 =	Yeluxalees	95. 6 =	Efexaus 5:22-33, 1	0/12	
3.34 =	a. Yakaunpaus,		Petus 3:1-7	96.13 =	
	Yauhas	95.7 =	Nloog, lus		b. lub neej zoo
	b. hluav taws, hlawv	95.8 =	hais tsis tau		c. nloog niam, txiv
	c. Tsis kheev	95.9 =		96.14 =	
			Yexus Khetos	96.15 =	(nyob ntawm tus teb
F	11		a. cov ntseeg		li cas)
Feem		75.11	b. cev	96.16 =	Foom koobhmoov
Zaj 19		95. 12 =		96.17 =	(nyob ntawm tus sau
94. 1 =	Nrauj	95. 13 =			li cas)
94. 2 =	a. Nrauj		= a), c), d)	96.18 =	(nyob ntawm tus sau
	b. Mauxes		= a, c, d) = a. hlub		li cas)
	c. tawyncauj	95. 15 =		96.19 =	B)
94 3 =	Vajtswy		b. cev	96.20 =	(nyob ntawm tus sau
94. 4=	AND DESCRIPTION OF THE PROPERTY OF THE PROPERT		c. 5:22-23		li cas)
7007	a. Vajtswv		= B), C), D)	96.21 =	A), C), D)
74. 3	b. txhaum	95. 17	a. Yexus Khetos, cov	96.22 =	
04 6=	Vajtswy		ntseeg	70.22	b. txhua leej
94. 0 = 94. 7 =			bcev		c. totaub
			= A), B)	96.23 =	
94. 8 =		95. 19	= a. Nloog, lus, Vajtswv	70.27	txojlus
	b. Vajtswv		b. cev		b. Thoy Vajtswy
	Tso, tseg	95. 20	= a. Nloog, lus		c. Hu nkauj
94.10 =			b. hlub	0/04	
	Nyob ua ke	95. 21	= 5:22-23, 3:1-7	96.24 =	
	Koom			96.25 =	
94.13 =		Zaj 2	1	96.26 =	Thov Vajtswv
94.14 =	: A)		a. Menyuam yaus		
94.15 =	Deev	90. 1	b. raug kev tsimtxom	Feen	I
94.16=	Simneej			Zaj 2	
94.17 =			c. tso txojsia tseg		
	= Tswv		d. 3, Hla-Dhau	97. 1=	Txojsia ntev mus il
94.19 =		96. 2			txhis
	a. Vajtswv		b. plhws cov menyuam	97. 2=	E, F, G, H, I
77.20	Carried State of the State of t		taubhau		

		,			
97. 3	= Qhovtxhia chaw	98.11 =	tsis haum		c. Loo
97. 4	= a. 2 tug tswv	98.12 =	a. Nimno, ze ze	99. 9 =	a. Yakaunpaus,
			b. no, no		Yauhas niam
97. 5:	= Tswv, Qhovtxhia	98.13 =	hnub no		b. Xenpedais,
	chaw	98.14 =	a. tau		Yakaunpaus
97. 6	a. 1. Vajtswv		b. tsis ncaj		c. Yauhas
	2. Qhovtxhia chaw		c. tsimnyog	99.10 =	B)
	b. Vajtswy txojlus	98.15 =	Ncajncees	99.11 =	a. 1)
97. 7 :		98.16 =	The state of the s		b. koobmeej
	b. tswv tshiab		b. ib npib	99.12 =	a. Npaulakhes
	c. Tsis ua		c. tshaj		b. 3)
97. 8 =			d. pom zoo		c. Hlawy, puastsuaj
	1. Ntxhuav	98.17 =	a. Ncajncees	99.13 =	
	2. qhov koob		b. cuabkav	99.14 =	
97.10 =		98.18 =	tomntei	99.15 =	
0.000	Vajtswv		Ncaincees	***************************************	b. tua
	Vajtswv		tshaj	99.16 =	tua
97.13 =			Qhovtseeb	99.17 =	SERVICE PROPERTY OF STREET, LAND TO
97.14 =			a. No	77.17	b. Pamaus
97.15 =			b. hl	99.19 =	Saib 99:17
	A), D), A), F)		c. hl	99.20 =	a. Thwitim
	a. Npluanuj		d. nc	33.20 -	b. Yexus
77.10-	b. ploj mus		a. Neaincees	99.21 =	ghev
	c. pab lwm tus		b. cuabkav	99.22 =	qhev
07 10 =	Zoo siab		1. Neajncees	99.23 =	A), B), D)
16.000.00	a. Khuvxim		2. tshaj	99.24 =	a. qhev
91.20 -	b. Yexus			99.24 -	
0771-		98.23 =	A), B)	00.25	b. yuam
91.21 =	(nyob ntawm tus teb li			99.25 =	a), b), c), d)
07 22 -	cas)	Feem J		99.26 =	(nyob ntawm tus sau
	D, B, E, C, A	Zaj 24		li 00.27 –	cas)
97.23 =	A, B, C, D, E, F	99. 1 = 3	a. Yeluxalees	99.27 =	a. yuam
~			o, haiv		b. zoo siab
Zaj 23		99. 2 = 1	a, tawm mus	99.28 =	a), d)
98. 1 =	a. 9, 12, 3, 5		o, tawm mus	99.29 =	a. qhe
	b. 1		tso txojsia tseg		b. loj
98. 2 =	Tso txojsia tseg,		. Filis	99.30 =	a. siab
	Npele-as	2000	. Antipas		b. hlob
98. 3 =	C)		. Akhelaus		c. tu
98. 4=	B)		. Antipas		
98. 5 =	C)		. Filis	Zaj 25	
98. 6 =	a. tib lub ntsiab xwb		. Akhelaus	100. 1 =	a. Yelikaus
	b. ob peb nqi tomntej,	99. 5 = L			b. digmuag
	tomqab	99. 6 = P			c. 29-34
98. 7 =	1. tib lub ntsiab	99. 7 = a		100: 2 =	-a. Yelikaus
	2. tomntej, tomqab				b. Npethanias
	3. ghovtseeb		. 17:22		c. Yeluxalees
98. 8 =	Ntsiab		. 20:17	100. 3 =	Npele-as, Yudais
98. 9 =	tomntej, tomqab		.3	100. 4 =	a. Yauladees
98.10 =	B)	b	. Philaj		b. Mauxes

	c. A		d. Mexiyas e. ua twiywm na has		b. Xakhais c. thuam
	d. B e. Tsosuas		f. hu nrov	100.23 =	dim
	f. hlawy		g. nrog Yexus mus	100.24 =	a. qhovtxhia chaw ib
100. 5 =	A), B) a. Yudais	100.13 =	a. Xakhais b. sau se		b. plaub npaug
100. 6 =	b. Akhelaus		c. muaj nyiaj	100.25 =	1. Yexus 2. Yexus
100. 7 =		100.14 =	tawm 1. Xakhais	100.26=	a. ghovtxhia chaw ib
100. 9 =	a. 8 b. 24	100.15 =	2. Npatimes		nrab
100.10 =	a. 2	100.16 =	qigtaub	100.27=	b. plaub npaug b. qhovtxhia chaw
	b. 1	100.17 = 100.18 =	hawj Nce ib tsob ntoo cev	100.27=	a. 1. Npatimes
100.11 =	c. 1 Npatimes	100.19 =	a. Nee ib tsob ntoo		Xakhais     Xakhais
100.12 =	a. Yelikaus		b. hu nrov		O. Paladana
	b. thoy khawy c. Daviy tus	100.20 =	Xakhais		
	xeebntxwv	100.21 =	a. Xakhais		

xeebntxwv

# 苗文读本

ZOO TXUJ VAJ 青海省新闻出版局准印证(青)字号(2005)第16号 (限基督教内部销售) 民族印刷厂承印 2005年12月第1版第1次印刷 印数:1-2000 工本费:7,20元