

LUB NEEJ TSH AB
DAIM
HOMPHIAJ






TUS KAWM PHAU

LUB NEEJ PUVNTOOB

LUB NEEJ TSH AB
DAIM
HOMPHIAJ





TUS KAWM PHAU

TEE Abundant Life

Hmong Edition

Copyright 2015 Voice Media

info@VM1.global

Web home: www.VM1.global

All rights reserved. No part of the publication may be reproduced, distributed or transmitted in any form or by any means, including photocopying, recording, or other electronic, or mechanical methods, without the prior written permission of the publisher, except in the case of brief quotations embodied in critical reviews and certain other noncommercial uses permitted by copyright law. For permission requests, email the publisher, addressed "Attention: Permission Coordinator," at the address above.

This publication may not be sold, and is for free distribution only.

ROOJ NTAWY KAWM HAUV TSEV

Phau ntawv no yog thawj kaujruam uas koj yuav tsum xub kawm ua ntej, koj mus kawm phau ib hauv 6 phau uas hais txog Yexus Khetos lub neej raws li Txojmoo Zoo uas Mathais teev lus tseg. Phau no yuav hais txog lub neej puvntoob uas Tswv Yexus Khetos yuav pub rau tus uas los cuag nws. Lub neej puvntoob ntawd peb hu ua lub neej tshiab. Vim muaj neeg coob coob xav paub txog lawv lub neej tshiab daim homphiaj, tiamsis lawv muaj cuab muaj yig tsis muaj sijhawm txaus mus kawm txog lub neej tshiab no hauv tej tsev kawm ntawv. Vim li ntawd peb lub hauvpaus Koomhaum "Hmong Baptist" Qhia Txojmoo zoo thiaj li pom zoo npaj tej ntawv no los rau tej neeg kawm Vajtswv txojlus hauv tsev, kom lawv paub txog lawv lub neej tshiab daim homphiaj.

Thaum chivthawj luag pib ua "Rooj ntawv kawm hauv tsev" no nyob Amelikas qabteb. Lub koomhaum uas pib rhawv ntawd muaj npe hu ua "The Cooperation of Seminario por Extension Anglicano, (SEAN), Vina del mar, Chile, South America." Thaum chivthawj luag xub sau ua lus Xapeeniv xwb, tiamsis tomqab no mam li muab txhais ua Akiv thiab lwm yam lus rau sawvdaws kawm.

Phau ntawv no yog phau uas peb npaj los rau tej neeg kawm Vajtswv txojlus hauv tsev thoob qabntuj. Phau no yog thawj phau uas koj yuav tsum xub kawm ua ntej, koj mus pib kawm phau ib hauv 6 phau uas hais txog Yexus lub neej. Peb lub hauvpaus Koomhaum Hmoob Npativ pom zoo muab txhais ua lus Hmoob rau ib tsoom tub ntxhais Hmoob tsis hais, tus laus, tus hluas kawm Vajtswv txojlus kom lawv paub kev qhia Txojmoo zoo ib yam li tej xibhwb uas qhia Vajtswv txojlus.

Yog nej pom ib kab lus twg, lossis ib lo lus twg uas tsimnyog yuav tsum kho lossis hloov kom meej dua li qub. Thov nej sau ntawv qhia rau:

Tsab lus xa rau cov tub kawm ntawy

Nyob zoo:

Peb zoo siab uas koj yog ib tug npaj siab ua Vajtswv tes haujlwm qhia Txojmoo Zoo. Phau ntawv no yuav cobqhia koj paub coj koj lub neej, thiab paub cobqhia lwm leej lwm tus, kom paub ua lub neej tshiab. Phau ntawv no muaj 18 zaj. Tej zwb zaj ntawd muaj tej lus nug thiab muaj chaw rau koj sau lus teb. Peb sau tej lus teb rau sab tom kawg. Koj xub sau tej lus teb rau tej lus nug tag, koj mam li mus nthuav saib tej lus teb. Yog nqi twg kaj teb tsis yog, koj cia li rhuav tej uas koj teb tsis yog ntawd tawm thiab sau qhov yog rau nqi lus nug ntawd. Yog tshuav qhovtwg koj tsis totaub, tus coj Rooj Ntawv Kawm Hauv Tsev (RKT) no mam li qhia koj ntxiv.

Txojcai kawm phau ntawv no muaj raws li hais nram no:-

- 1. Ua tib zoo nyeem thiab ua raws nraim li phau ntawv qhia.
- 2. Sau lus teb rau tej lus nug raws li txojkab peb tseg rau koj sau.
- 3. Thaum koj teb tej lus nug hauv ib sab ntawv twg tag, koj mus nthuav saib sab tom kawg zaj koj kawm ntawd thiab tshuaj xyuas saib koj teb yog lossis tsis yog. Qhovtwg koj teb tsis yog, koj cia li sau qhov yog rau.
 - 4. Yog koj tsis totaub qhovtwg, koj cia li nug tus coj koj kawm phau ntawv no kom nws pab qhia koj.


Thov Vajtswv tus Ntsujplig pub koj muaj tswvyim kawm thiab ua nws tes haujlwm.

Fej Zaj Lus Hauv Phau Ntaw	v No
Zaj 1. Yug dua tshiab	Sab 5
2. Tso kev txhaum tseg	12
3. Ntseeg Yexus	19
4. Nloog lus	26
5. Vajtswy tsevneeg	
6. Vajtswv tus Ntsujplig	42
7. Kawm Vajtswv phau ntawv	54
8. Thov Vajtswv	61
9. Kovyeej Dab Ntxwgnyoog	70
10. Tawmtsam kom yeej lub siab qub	78
11. Tawmtsam kom yeej ntiajteb	85
12. Qhia Txojmoo Zoo	94
13. Kevcai raus dej	101
14. Yexus rooj mov	107
15. Pawg ntseeg	114
16. Yexus Khetos lub cev	124
17. Cov saib xyuas	132
18. Vajtswy coj peb txoj haukey	141

Zaj 1. Yug Dua Tshiab

١.	Koj cia li nyeem tej lus tseemceeb nramqab no, uas muab tawm hauv Vajtswv phau ntawv phau Yauhas los.

	Cov neeg uas lees yuav nws thiab cia siab rau nws, Vajtswv pub cov neeg ntawd txhua txhia leej muaj cai los ua Vajtswv cov menyuam.
	Yauhas 1.12
	Koj cia li sau lus ntxiv rau tej kab lus nramqab no kom raws li Yauhas tej lus. Txhua tus uas
2.	Nqi 1 hais txog phau twg hauv Vajtswv phau ntawv? Phau
3.	Cov neeg uas lees yuav Tswv Yexus thiab cia siab rau nws, cov neeg ntawd muaj cai los ua Vajtswv cov
4.	Leejtwg muaj cai los ua Vajtswv cov menyuam? (Sau lus ntxiv rau nramqab no kom tag lus) Cov neeg uas
5.	Muaj ntau leej lawv hais tias, lawv ntseeg Yexus,tiamsis lawv tsis coj lawv lub neej raws li lawv lub ncauj hais. Yog peb xav ua Vajtswv cov menyuam peb yuav tsumTswv Yexus ua peb tus Cawmseej thiab ua peb tus Tswv.



- 6. Koj yuav tsum nco ntsoov hais tias, tus uas hais tias, nws ntseeg Yexus tiamsis nws tsis lees yuav Yexus, tus ntawd tsis tau dabtsi li. Koj cia li rov qab saib daim duab uas sau pem toj,koj mam li teb qhov nug.(Sau 1,2 lossis 3 raws li koj pom hais tias, tus twg yuav zoo mob sai dua ntais) tus.
- Yog li ntawd, tus uas hais tias, nws ntseeg tiamsis nws tsis lees yuav Yexus, tus ntawd ua tsis tau Vajtswv tus menyuam uas ntseeg tiag. Cov neeg uas hais nramqab no, tus twg thiaj ua tau Vajtswv tus menyuam. (Koj cia li sau tus cim / no rau qhov uas yog.
 - Tus uas hais tias, Yexus es. Kuv ntseeg koj, tiamsis kuv tsis lees yuav koj ua kuv tus Cawmseej. Kuv ntshai nyob tsam kuv tej phoojywg ntxub kuv.
 - 2)......Tus uas hais tias, Kuv tsis ntseeg Yexus zaj ib zaug li.
 - Tus uas hais tias, Yexus es. Kuv ntseeg koj. Thov koj los kav kuv lub siab thiab kuv lub neej. Kuv lees yuav koj ua kuv tus Cawmseej thiab ua kuv tus Tswv.
- 9. Cov neeg uas lees yuav Yexus thiab cia siab rau nws, lawv muaj cai los ua
- 10. Qhov uas koj lees yuav Yexus, yog ib qho tseemceeb kawg nkaus. Qhov ntawd lub ntsiab qhia hais tias, koj twb muab koj tej kev txhaum tso povtseg, thiab twb tig rov los yuav Yexus ua koj tus Cawmseej thiab koj tus Tswv lawm.

Koj puas tau lees yuav Yexus ua koj tus Cawmseej? (Koj cia li sau teb hais tias, "tau" lossis "tsis tau" rau txojkab nramqab no.....

Yog koj tseem tsis tau tau lees yuav Yexus ua koj tus Cawmseej, lossis koj tseem tsis tau totaub zaj no, koj cia li nrog tus qhia phau ntawv no lossis tus xibhwb sib tham tso, mam li kawm mus ntxiv. Yog koj tseem tsis tau lees yuav Yexus ua koj tus Cawmseej thiab ua koj tus Tswv, ntshai tej zaj uas koj yuav kawm ntxiv hauv phau no yuav tsis muaj nuj nqis pestsawg rau koj.


11. Koj cia li nyeem Yauhas tej lus ib zaug ntxiv.

Cov neeg uas lees yuav nws thiab cia siab rau nws, Vajtswv pub cov neeg ntawd txhua txhia leej muaj cai los ua Vajtswv cov menyuam. Yauhas 1.12

Koj cia li cim ngi no cia rau nruabsiab. Koj rov hais dua ob peb zaug, tsis txhob sau.

Tej lus uas sau	nramqab no	yuav pab koj kom koj	nco tau. Cov	thiab
Vajtswv	.txhua txhia .	cai	menyuam.	

- 12. Koj twb lees yuav Tswv Yexus thiab cia siab rau nws lawm.Nimno koj muaj cai los ua tau tus dabtsi? Vajtswv tus......
- 13. Vim koj los ua Vajtswv tus menyuam lawm,tej yim uas sau nramqab no,yim twg yog koj yim? Koj cia li sau tus cim X no rau daim duab 1, 2 lossis 3 raws li koj pom zoo.



Daim duab.....

- 14. Thaum peb lees yuav Yexus thiab cia siab rau nws peb los ua Vajtswv tsev neeg.

 Vajtswv yog peb txiv. Peb tsis hais tias, peb yog Yexus cov menyuam, tiamsis peb yog.....tsev neeg.
- 15. Koj cia li sau ntxiv rau tej lus nramqab no:Txhua tus uas lees yuav Tswv Yexus, lawv twb los ua......cov menyuam thiab lawv ua.....tsevneeg lawm.
- 17. Thaum koj yuav Yexus los ua koj tus Cawmseej, puas yog koj yug dua tshiab?
- 18. Tus uas yug dua tshiab, tus ntawd nrog tsev neeg tshiab nyob. Tsis yog li ntawd xwb, tus ntawd muaj txojsia tshiab thiab. Txojsia tshiab no yog Tswv Yexus txoj ntag. Phau

	ntawy uas peb tabtom kawm no yuay hais txog txojsia tshiab no.
	Thaum twg koj tau txojsia tshiab no? Thaum kuv ytshtsh
19.	Nimno koj cia li nyeem Vajtswv tej lus uas sau nramqab no
	Peb yuav tsum ua Vajtswv tus uas yog peb tus Tswv Yexus Khetos Leejtxiv tsaug. Nws hlub peb kawg li nws thiaj tsa Yexus Khetos sawv hauv qhovtuag rov qab los pab peb, kom peb ua tau neeg tshiab. 1Petus 1:3
	Raws li tej lus qhia no,tus uas pab tau koj, kom koj ua tau neeg tshiab yog leejtwg?
20.	Neeg pab tsis tau koj, kom koj ua tau tus uas yug dua tshiab. Leejtwg pab koj yug dua tshiab? Koj cia li nyeem tagnrho tej lus uas sau nramqab no,koj mam li sau tus cim no rau qhov teb uas yog.
	1)koj niam thiab koj txiv pab. 2)Vajtswv pab.
	3)tus uas coj koj los ntseeg Yexus pab koj.
21.	Leejtwg pab koj los ua Vajtswv tus menyuam?
22.	Txhua txhia leej uas lees yuav Tswv Yexus thiab cia siab rau nws lawv puavleej los uacov
23.	Koj saib cov duab nramqab no.Cov neeg ntawd cov twg yog Vajtswv cov menyuam? (Tsuas yog ib qho thiaj yog xwb)



Daim duab.....

24. Koj puas nco tej lus uas nyob hauv phau Yauhas uas koj two cim cia lawm. Koj cia

	li saib nqi 1 hauv Zaj 1 no koj thiaj pom. Koj cia li sau ntxiv rau tej lus nramqab no kom nqi no tiav. Cov neeg
	txhialos ua
25.	Neeg lub tswvyim pab tsis tau kom peb yug dua tshiab,tsuas yogtib leeg thiaj pab tau peb.
26.	Tus uas yug rau hauv Vajtswv tsevneeg, tus ntawd yog Vajtswv menyuam. Koj twb yuav Yexus thiab cia siab rau nws lawm, yog li ntawd koj yuav tsum tos hov ntev koj thiaj paub hais tias, koj yog Vajtswv menyuam? (Sau tus cim ✓ no rau qhov yog). 1)
	4)
27.	Koj yog Vajtswy tus menyuam. Vim koj nrog Yexus koom ib txogsia lawm Vajtswy twb yuav koj ua nws tus menyuam, thiab Vajtswy yuav tsis muab koj tso tseg ib zaug li. Yog li ntawd, koj yuav paub tseeb hais tias, thaum koj tuag koj yuav zoo li cas. Koj cia li sau tus cim 🗸 no rau qhov yog.
	l)kuv yuav tsis muaj txojsia ntxiv lawm.
	2)yuav mus nrog Vajtswv nyob tamsim. 3)yuav mus nrog Ntxwgnyoog nyob.
28.	Thaum koj tuag lawm, koj yuav mus nrog leejtwg nyob
29.	Thaum koj los ua Vajtswv tus menyuam, koj cia siab rau leejtwg lossis rau yam twg? Koj cia li sau tus cim ✓ no rau qhov yog. 1)
	3)Rau kuv lub tswvyim.
30.	Leejtwg pab koj los ua Vajtswv menyuam?
31.	Peb puas cia siab tau hais tias, Vajtswv yuav pab peb? (Sau teb hais tias, "cia" lossis "tsis cia")
32.	Yog li ntawd koj puas txawj paub tseeb hais tias,koj yog Vajtswv tus menyuam tiag? (Teb "txawj paub" lossis "tsis txawj paub"
33.	Vajtswv yog tus ncajncees, thiab Vajtswv yeej ua raws li nws tej lus cog tseg. Vajtswv tib leeg thiaj pab tau koj ua Vajtswv tus menyuam. Koj pab tsis tau thiab lwm tus pab tsis tau. Yog koj paub li no koj cia li sau tus cim ✓ no rau 2 qho nramqab no uas phim raws li koj lub siab
	in no koj ola il sad tus cim v no tad z gno manigao no das pinin tavs il koj tuo sido

I)Tsis cia siab rau Vajtswv txojlus.
2)Tsis paub xav li cas.
3)Cia siab ntsoov rau Vajtswv tej lus cog tseg.
4)Paub tseeb hais tias, Vajtswv yeej yuav ua raws li nws hais tseg.
Tamsis no, koj cia li so ib pliag ua Vajtswv tsaug, vim nws twb pab koj ua nws trenyuam lawm.
Rov Tshuaj Xyuas
Koj cia li teb tej lus nug nramqab no.Tej lus ntawd yuav pab koj, kom koj nco tau cov ntsiab li hauv zaj uas koj nyuam qhuav kawm tag los lawm.
Koj cia siab rau Tswv Yexus thiab yuav nws ua koj tus Cawmseej lawm. Yog li ntawd nimno koj ua leejtwg tus menyuam?
2. Nimno koj yog ib tug hauv tsevneeg twg?
3. Leejtwg pab koj ua Vajtswv tus menyuam?
4. Koj twb yug li cas lawm? Ydua
5. Koj puas txawj paub tseeb hais tias, koj yog Vajtswv menyuam tiag tiag li?
 Yog koj twb yuav Yexus thiab cia siab rau nws lawm, koj cia li sau tus cim ✓ no rau ib qho nramqab no uas phim raws li koj lub siab xav.
l)Kuv tseem tsis tau paub tseeb hais tias, kuv yog Vajtswv tus menyuam tiag. 2)Kuv paub tseeb lawm hais tias, kuv yog Vajtswv tus menyuam. 3)Kuv tseem tsis tau ua Vajtswv tus menyuam.
7. Koj cia li sau nqi cim rau nramqab no:
Yauhas 1.12
8. Vajtswv tej lus uas koj sau pem toj no nyob hauv phau twg? Phau

Tej lus Teb Zaj 1


16. dua tshiab 2. Yauhas 3. cov menyuam 17. yog 18. yug,tshiab 4. yuav,cia siab 19. Vajtswv 5. yuav 6.3 20.2 21. Vajtswv 7.3 22. Vajtswy,menyuam 8. yuav 9. Vajtswy, menyuam 23.2

25. Vajtswv 11.lees yuav nws 26.2 Cia siab rau nws 27.2 pub 28. Vajtswv leej muaj 29.2 los ua Vajtswv 30. Vaitswv 12. menyuam 31. cia siab 13.2 32. txawj paub 14. Vajtswy, Vajtswy 33.3,4 15. Vajtswy, Vajtswy

Zaj 2

Tso Kev Txhaum Tseg

- Koj hais tau hais tias, koj tso lub siab qub tseg tig hlo los yuav lub siab tshiab.Koj hloov dua siab lawm. Koj cia li xyuas daim duab nramqab no saib tus twg qhia hais tias,nws twb hloov dua siab lawm (Koj cia li sau "tus 1" lossis "tus 2".



Tus.....


- 3. Yav nramntej koj niaj hnub ua txhaum. Koj tsis tau paub Vajtswv thiab koj tsis tau lees yuav Vajtswv ua koj Txiv. Nimno koj paub koj Txiv thiab koj twb pib ua koj lub neej tshiab lawm. Qhov uas koj paub li no twb yog koj hloov dua siab lawm. Koj hloov dua siab li cas?
 - l)......Hloov ua lwm haivneeg lawm.
 - 2)......Hloov dua siab, muaj lub siab tshiab.
- 4. Vajtswv txojlus qhia hais tias, tus uas hloov dua siab, tus ntawd yog tus uas twb tso nws tej kev txhaum tseg lawm. Muaj ntau leej tseem tsis tau paub zoo hais txog lo lus uas hais tias, tso kev txhaum tseg, peb yuav kawm lub ntsiab tseemceeb saib

yog li cas tiag. Peb twb paub lawm hais tias, tus uas tso nws tej kev txhaum tseg, tus ntawd hllawm.
Vajtswv txojlus qhia hais txog tus uas twb tso nws txojkev txhaum tseg lawm. Koj cia li nyeem tej lus uas sau nramqab no:
Nej yuav tsum ua nej lub neej rau sawvdaws pom hais tias, nej yog cov uas twb tso nej tej kev txhaum tseg lawm.
Mathais 3.8
Yog li ntawd, peb yuav ua li cas paub hais tias, neeg hloov dua siab lawm. Koj cia li sau tus cim ✓ no rau qhov yog.
1)Tus ntawd hloov nws lub neej lawm.
2)Tus ntawd tseem niaj hnub ua txhaum.
3)Tus ntawd coj nws lub neej tsis raws li nws lub ncauj hais.
Ua tib zoo xav saib, tej lus pivtxwv uas sau nramqab no qhia li cas? Npis hais tias, nws yog tus uas ntseeg Yexus, tiamsis nws mus nyiag luag tug. Nws yeej paub hais tias, nws ua txhaum thiab nws muaj ntsis tu siab rau qhov uas nws ua txhaum lawm, tiamsis nws pheej ua txhaum li qub, nws tsis tso nws tej kev txhaum tseg li. <u>Tsawb</u> yog tus uas niajhnub nrog neeg zejzog sib cav sib ceg. Thaum nws los ntseeg Yexus lawm nws pom hais tias, qhov uas nws sib cav sib ceg, qhov ntawd txhaum. Yog li ntawd Tsawb thiaj thov Vajtswv pab kom nws nrog kwvtij zej zog nyob sib haum, thiab pab kom nws muaj lub siab hlub luag.Ob tug txivneej no tus twg ua nws lub neej rau peb pom hais tias, nws hloov siab qub lawm tiag?
Tus uas coj lub neej tshiab, tus ntawd ua rau sawvdaws pom hais tias, nws twb tso nws tej kev txhaum tseg lawm tiag, nws yog tus uas hloov dua siab lawm: Yog li ntawd peb hais tau hais tias, nws twb tso nws tejtseg lawm.
Peb yuav ua li cas paub hais tias, neeg twb hloov dua siab lawm? Tus ntawd twb coj nws lubtshiab.
Koj cia li nyeem Mathais 3.8 ib zaug ntxiv.
Nej yuav tsum ua nej lub neej rau sawvdaws pom hais tias, nej yog cov uas twb tso nej tej kev txhaum tseg lawm.
Koi cia li cim noi uas sau nem toi no rau nruabsiah Thaum koi ua li ntawd tag

lawm,koj cia li hais nqi ntawd ib zaug ntxiv.Tej lus uas sau nramqab no yuav pab koj

	nco ntsoov nqi ntawd. (tsis tas koj yuav sau ntxiv rau tej lo lus no tau) Nej
10.	Tso txojkev txhaum tseg txhais hais tias, hlduadua
11.	Muaj ntau leej xav hais tias, tsuas yog lawv tu siab thaum lawv ua txhaum qhov ntawd txaus lawm, tsis tas lawv yuav tso lawv tej kev txhaum tseg. Tiamsis qhov tseemceeb lawv yuav tsum coj lawv lub neej tshiab thiaj zoo. (Koj cia li sau tus cim no rau qhov yog). Tus uas tso nws tej kev txhaum tseg tiag yog tus uas
	l)paub tu siab thaum nws ua txhaum tiamsis nws tsis kam tsotseg.
	2)tsis quavntsej nws tej kev txhaum.
	3)paub tu siab thaum nws ua txhaum, nws tso plhuav nws kev txhaum tseg, nws tsis ua ntxiv li lawm.
12.	Muaj ob yam tseemceeb uas qhia rau peb paub hais tias, neeg twb tso kev txhaum tseg lawm tiag. Yog tsis muaj ob yam no peb hais tsis tau hais tias, neeg tso kev txhaum tseg.
	Ob yam no yog - 1) Tu siab rau yus tej kev txhaum. 2) Coj lub neej tshiab tsis ua txhaum ntxiv lawm.
	Koj yuav tsum nco ntsoov ob yam no, uas qhia rau peb paub tseeb hais tias, neeg twb tso txojkev txhaum tseg.
13.	Koj rov qab nyeem tej lus pivtxwv hais txog, Npis thiab Tsawb. (nyeem nqi 6 hauv zaj no). Nkawv ob leeg puavleej paub tu siab rau nkawv tej kev txhaum, tiamsis tsuas muaj ib tug xwb uas tso nws txojkev txhaum tseg.
ane Al	Peb ua li cas paub hais tias, Tsawb twb tso Tsawb kev txhaum tseg lawm? Peb paub li ntawd rau qhov nws tu siab thaum nws ua txhaum. Tiamsis tsis yog li ntawd xwb, nws tseem coj nws lub
14.	Muaj ob yam tseemceeb uas qhia rau peb paub hais tias, neeg twb tso kev txhaum tseg lawm tiag. Ob yam no yog dabtsi? 1) Yus tu siab rau yus tej kev txh
	2) Yus coj lubthiab tsis uantxiv li lawm.

15. Tej duab sau nramqab no tsuas muaj ib tug uas tso nws kev txhaum tseg tiag tiag xwb.(Koj cia li sau tus cim ✓ no rau 1,2 lossis 3 raws li koj xav.



1)													
~	×													

- - Yog koj tso koj tej kev txhaum tseg lawm, koj tseem coj koj lub neej li qub lossis koj twb coj lub neej tshiab lawm?....
- 17. Yog li ntawd, tus uas xav hais tias, tsuas yog nws tu siab rau nws tej kev txhaum xwb txaus lawm, thiab tus uas xav hais tias, tsuas yog nws ua tau zoo lawm, tsis tas nws yuav tso nws kev txhaum tseg,ob tug ntawd yeej tsis tau ua raws li Vajtswv txojlus qhia hlo li. Tus uas tso nws tej kev txhaum tseg tiag, tus ntawd yeej yuav tu rau nws tej kev txhaum thiab nws tsis ua ntxiv lawm. Nws yuav coj nws lub neej tsh.....
- 4 nqi uas sau nramqab no tsuas muaj 2 nqi uas phim rau tus uas twb tso nws kev txhaum tseg lawm xwb. (Koj cia li sau "yog" rau ob nqi raws li koj xav hais tias, phim lawm)
 - 1)......Tus uas tu siab rau nws tej kev txhaum tiamsis nws rov ua txhaum dua.
 - 2)......Tus uas tu siab rau nws tej kev txhaum, thiab coj nws lub neej tshiab lawm.
 - 3)......Tus uas ntseeg Yexus, thiab lees yuav Yexus ua nws tus Cawmseej thiab nws tus Tswv.

^{2)......}

	kev txhaum tseg.
19.	Qhov uas neeg yuav tsum tso txojkev txhaum tseg ntawd, muaj ob qho uas sawvdaws pheej xav yuamkev.
	 Muaj neeg xav hais tias, tsuas yog yus t s
	Muaj neeg xav hais tias,tsuas yog yus ua taulawm xwb ces tsis tas yus yuav tso yus kev txhaum tseg los tau
20.	Yog koj tso koj tej kev txhaum tseg lawm tiag -
	Koj puas yuav txhobtxwm ua txhaum ntxiv? (Koj cia li teb hais tias, "ua" lossis "tsis ua"
	2) Koj puas yuav ua txhaum li qub lawm?(Koj cia li teb hais tias, "ua" lossis "tsis ua"
21.	Muaj ob yam tseemceeb uas qhia rau sawvdaws paub tseeb hais tias, yus twb tso
	txojkev txhaum tseg lawm. Ob yam no yog dabtsi?
	1) Yus turau yus tej kev txh
	2) Yus coj yus lubtshiab
22.	Koj cia li rov qab hais Vajtswv tej lus uas koj twb cim rau nruabsiab lawm, thiab sau nqi ntawd nramqab no kom tiav (Mathais 3.8)
	Nej yuav tsumraunej yog tsotseg
	Leej phoojywg. Koj puas tau ntseeg Yexus Khetos los tsis tau?
	Yog koj ntseeg thiab lees yuav nws lawm, nyaj koj lub neej twb hloov lawm. Yog koj

tseem ua tej kev txhaum uas tsis tsimnyog ua koj cia li thov Vajtswv pab koj, kom koj ntxub kev txhaum thiab coj koj lub neej kom phim qhov uas koj yog tus uas ntseeg Yexus. Yog koj ua li ntawd koj cov kwvtij neejtsa phoojywg yuav pom hais tias,

koj coj koj lub neej zoo lawm tiag.

4)......Tus uas xav hais tias,tsuas yog nws ua tau zoo tsis tas nws yuav tso nws tej

Rov Tshuaj Xyuas

Koj twb tso koj tej kev txhaum tseg lawm, yog li ntawd thaum koj yuam kev ua txhaum dua k puas tu siab los tsis tu?	ioj
2. Txij thaum koj tso koj tej kev txhaum tseg lawm, koj lub neej puas hloov los tsis hloov?	
 Tej lus pivtxwy uas sau nramqab no hais txog 3 tug txivneej. Tus twg thiaj yog tus uas twb to nws tej kev txhaum tseg lawm. Tus uas hais tias, Kuv tu siab vim kuv dag Yeeb lawm, tiamsis ntshai ku hloov tsis tau tej lus dag ntawd kiag li. Tus uas hais tias, Yeeb es. Kuv ua txhaum rau koj lawm. Thov koj zam tx rau kuv.Kuv yuav thov Vajtswv pab kom kuv txhob ua li ntawd ib zaug ntb li lawm. Tus uas hais tias, Kuv dag Yeeb lawm,tiamsis nws tsis paub kiag li.Kuv daw, yeej tsis ua li cas. 	im civ
4. Qhov uas neeg yuav tsum tso tej kev txhaum tseg, muaj 2 qho uas neeg pheej xav yuamkev. Neeg xav hais tias, tsuas yog lawv tu siab thaum lawv ua txhaum tsis tas lawv yuav tso kev txhaum tseg. 	
Neeg xav hais tias, tsuas yog lawv ua tautsis tas lawv yuav tso lawv tej kevtseg los tau.	
5. Koj cia li rov qab hais tej lus uas koj cim cia rau nruabsiab lawm thiab saib koj puas nco	

ntsoov hais tias, tej lus ntawd nyob hauv phau twg.

Tej Lus Teb Zaj 2

1. menyuam

2. tus 2

3.2

4. hloov, siab

5.1

6. Tsawb

7. kev txhaum

8. neei

10. hloov, siab

11.3

13. neej tshiab, neej tshiab

14. txhaum, neej tshiab, txhaum

15.2

16. tshiab, txhaum, lub tshiab

17. siab, tshiab

18.2.3

19. tu siab, zoo

20. tsis ua, tsis ua

21. siab, txhaum, neej

Zaj 3 Ntseeg Yexus


Vajtswv txojlus qhia hais tias,
kom sawvdaws nyias tso nyias tej kev txhaum povtseg tig rov los cuag Vajtswv thiab los ntseeg peb tus Tswv Yexus.
Cov tubtxib. 20.21
Nyob hauv phau Cov tubtxib nqi uas sau pem toj no, muaj lus qhia hais txog Vajtswv tus menyuam. Muaj 2 qho tseemceeb. Vajtswv tus menyuam yog 1) Tus uas tso tej kev txhaum tseg. 2) Tus uas los ntseeg Yexus.
Yog li ntawd peb thiaj paub hais tias, Tus uas twb tso tej kev txhaum tseg thiab los ntseeg Yexus,tus ntawd yog Vajtswv tus menyuam. Tus ntawd tso tej kevtseg rau qhov nws twb hloov dua siab lawm. Nws ntseeg Yexus rau qhov nws twb ciarau Yexus lawm.
Zaj 2 uas peb twb kawm los lawm qhia hais txog - l). Tus uas tso kev txhaum tseg.
Zaj 3 uas peb tabtom yuav kawm no qhia hais txog- 2). Tus uas ntseeg Yexus.
Yuav luag 2000 xyoo los lawm, muaj ib tug tubtxib saumntuj los qhia rau ib tug txivneej npe hu ua Yauxej kom, nws paub hais tias, tus hluas nkauj npe hu ua Maivliag uas Yauxej twb qhaib lawm, nws yuav xeeb tub thiab nws yuav yug ib tug metub. Tus tubtxib saumntuj hais rau Yauxej hais tias,
Maivliag yuav yug ib tug metub. Koj yuav tsum tis tus metub ntawd lub npe hu ua Yexus, rau qhov nws yog tus uas yuav los pab nws haivneeg kom lawv dim lawv lub txim. Mathais 1.21
Raws li tej lus uas tus tubtxib qhia ntawd,leejtwg yuav pab kom peb dim peb lub txim
Raws li tej lus uas tus tubtxib qhia ntawd, lub npe Yexus muaj lub ntsiab txhais li cas.(Koj cia li sau tus cim ✓ no rau qhov yog.
l)tus tubtxib saumntuj. 2)tus uas muaj txim.
3)tus Cawmseej.

5.	Koj cia li nyeem tus tubtxib saumntuj tej lus ib zaug ntxiv. "Nws yog tus uas yua los pab nws haivneeg kom lawv dim lawv lub txim" Tus tubtxib ntawd qhia kom Yauxej tis Maivliag tus metub lub npe hu ua Yexus ra qhov lub npe ntawd txhais hais tias, tusTus Cawmseej yog tus uas pab pe kom peb dim peb lub txim.
6.	Vajtswy txojlus qhia ntxiy hais tias,
	Vim Yexus Khetos tuag txhiv peb lub txim Vajtswv thiaj zam txim rau peb. Vajtswv txoj koobhmoov uas Vajtswv pub rau peb ntau npluarnias ntawd zoo kawg nkaus. <u>Efexaus 1.7</u>

	Yexus ua dabtsi cawm peb dim peb lub txim, Vajtswv thiaj zam txim rau peb?(Koj cia li sau tus cim ✓ no rau qhov yog)
	I)Yexus thov nws niam pab peb.
	2)Yexus tuag saum ntoo khaublig txhiv peb dim.
	3)Yexus ua tej txujci tseemceeb.
7.	Muaj lus hauv phau Cov tubtxib txoj Haujlwm uas hais tias hais tias,"Vajtswv yuav zam txim rau txhua tus uas ntseeg Yexus Khetos tus uas muaj hwjchim" CT. 10.43 1) Raws li tej lus uas sau pem toj no, Vajtswv yuav zam zam txim rau leejtwg? Txhua tus uas
	Koj twb tso koj tej kev txhaum tseg lawm, yog li ntawd koj los ntseeg leejtwg Vajtswv thiaj zam txim rau koj? Kuv los ntseeg
8.	Vajtswv tsuas zam txim rau tus uas cia siab rauxwb. Ib yam li hais tias, tus ntawd yuav tsumYexus.
9.	Koj cia li cim nqi uas sau nramqab no rau nruabsiab. Koj nco ntsoov cim lub npe phau ntawv thiab tshooj thiab nqi hauv Vajtswv phau ntawv huv tibsi.
	Vajtswv yuav zam txim rau txhua tus uas ntseeg Yexus Khetos tus uas muaj hwj- chim. CT. 10.43
	Tej lus thiab tej txojkab uas sau nramqab no, yuav pab koj cim tau nqi ntawd. Vajtswtus muaj
10.	Vajtswv phau ntawv qhia tseg hais tias,
	Tsis muaj leejtwg pab tau peb, kom peb dim peb lub txim, tsuas yog Yexus tib leeg xwb thiaj pab tau. CT. 4.12

Tus uas ntseeg Yexus yog tus uas cia siab rau Yexus. Tus ntawd muab siab rau ntseeg Yexus tib leeg xwb. Qhov tseemceeb Vajtswv zam txim rau peb vim peb ntseeg Yexus lawm. Yog li ntawd peb hais tau hais tias, peb dim peb lub txim vim-

- 1).....peb ntseeg Yexus thiab ntseeg peb tus xibhwb tej lus.
- 2).....peb cia siab rau peb tes haujlwm zoo.
- 3).....peb ntseeg Yexus, ntseeg Maivliag thiab ntseeg cov xibhwb thau ub uas yog neeg ncajncees.
- 4).....peb ntseeg Yexus ib leeg xwb.
- Yexus Khetos tuag txhiv koj, kom koj thiaj dim koj lub txim huv tibsi. Koj cia li saib daim duab uas sau rau sab 19.



Lub nra uas ib tug neeg ris piv txog dabtsi?

- - 1)......Vajtswv zam lub txim txog nrab xwb.

	2)Vajtswv zam txim tagnrho.
	3)Vajtswv tsis zam txim dabtsi li.
14.	Yog Vajtswv twb zam txim rau koj tagnrho huv tibsi lawm, yog li ntawd koj lub txim tseem tshuav los tsis tshuav ?
	Koj ua dabtsi Vajtswv thiaj zam txim tagnrho huv tibsi rau koj? Kuv twb loslawm.
15.	Muaj lus sau cia ra.u hauv phau Maikhas hais txog Vajtswv hais tias,
	Koj yuav tsuj rawv peb lub txim rau hauv koj qab xib taws thiab muab nws pov rau puag hauv nruab tiv txwv. Maikhas 7.19
	Vajtswv ua li ntawd lawm, koj xav hais tias, koj lub txim tseem tshuav los tsis tshuav?
16.	Koj ua tib zoo xyuas tej kev txhaum uas sau nramqab no-
	l. koj tsis nloog lus thaum koj tseem yau.
	2. koj tawvncauj thaum koj tseem hluas.
	3. koj lub siab phem thaum koj laus.
	Tej kev txhaum ntawd Vajtswv zām npaum li cas rau koj lawm? (Koj cia li sau tus cim ✓ no rau qhov uas yog raws li koj xav.
	I)Vajtswv zam tagnrho lawm.
	2)Vajtswv tsuas zam raws li qhov 2 thiab 3 xwb.
	3)Vajtswv tsuas zam raws li qhov 2 xwb.
17.	Ohov uas Vajtswv zam txim rau koj lawm yog ib qho tseemceeb heev. Zaj no koj yuav tsum totaub zoo. Yexus tuag saum ntoo khaublig txhiv koj lub txim Vajtswv thiaj zam txim tagnrho rau koj lawm. Koj ua tib zoo xav txog zaj uas tseemceeb heev no thiab khaws cia rau nruab siab. Tus uas los ntseeg Yexus thiab lees yuav Yexus los kav nws lub siab, Vajtswv yuav zam txim tagnrho huv tibsi rau tus ntawd. Koj yuav tsum nco ntsoov hais tias, Vajtswv tsuas zam txim rau tus uas muab siab rau ntseeg Yexus, thiab lees yuav Yexus ua nws tus Cawmseej thiab nws tus Tswv xwb. (koj cia li sau tus cim ✓ no rau tej lus nramqab no uas qhia tej kev txhaum uas Vajtswv yuav zam rau peb)
	l)yus tsis ua raws li yus hais tseg lawm.
	2)yus hais lus dev rau yus cov phoojywg.
-	3)yus tua lwm tus povtseg.
	4) vus deev luag poi luag txiv.

18.	Yexus ua dabtsi Vajtswv thiaj zam txim rau peb?
	Vajtswv zam txim npaum 1i cas rau koj lawm?huvhuv.
19.	Koj ua tib zoo xav txog koj tej lus teb pem toj no. Yexus twb cawm koj dim koj lub tximtagnrho huv tibsi lawm. Yog li ntawd koj xav li cas? (Koj cia li sau tus cim ✓ no rau tej qhov yog) 1)
	3)Kuv pheej ntxhov siab.
	4)Kuv zoo siab kawg li.
20.	Koj cia li sau 2 qho uas koj teb pem toj no kom koj nco ntsoov hais tias, koj zoo siab npaum li cas vim koj dim koj lub txim lawm. 1)
	2)
21.	Koj cia li rov qab hais Vajtswv tej lus uas koj twb cim rau nruabsiab lawm CT. 10.43, koj mam li sau nqi ntawd nramqab no
22.	Vajtswv twb zam txim rau koj lawm,koj twb dim koj lub txim lawm.Yog li ntawd koj cia li sau 2 qhov nramqab no qhia hais tias, koj zoo siab npaum li cas.
	2)
	Leej phoojywg. Koj puas zoo siab thiab nyob kajsiab. Yog koj paub tseeb hais tias,

Leej phoojywg. Koj puas zoo siab thiab nyob kajsiab. Yog koj paub tseeb hais tias, Vajtswy zam txim rau koj, koj dim koj lub txim lawm, yog li ntawd nyaj koj yuav zoo siab thiab nyob kajsiab.

Rov Tshawb Xyuas

	n peb lub txim,Vajtswv thiaj zam txim rau peb?
2. Koj ua dabtsi Vajtswy thiaj zam txim ra	u koj?
3. Vajtswy zam txim npaum li cas rau koj	
	koj twb dim koj lub txim tagnrho huv tibsi lawm.
5. Koj cia li rov qab hais tej lus uas koj ci	im cia rau nruabsiab lawm, thiab xyuas saib koj ob hauv phau twg?

Tej Lus Teb Zaj 3

- 2. txhaum, siab
- 3. Yexus
- 4.3
- 5. Cawmseej
- 6.2
- 7. ntseeg, Yexus
- 8. Yexus, ntseeg
- 10.4
- 11. ntseeg, Yexus,tuag,txhiv,
- 12. lub txim,ntawm tus ntoo khaublig,
 - 2

- 13. tsis ris lawm, 2
- 14. tsis tshuav,ntseeg Yexus
- 15. tsis tshuav, tsis tshuav,
- 16.1
- 17.1, 2, 3, 4
- Yexus tuag saum ntoo khaublig, los ntseeg Yexus, tagnrho, tibsi
- 19.1,4
- 20. kuv nyob kajsiab,kuv zoo siab kawg li txim,ntoo khaublig

Zaj 4 Nloog Lus

Muaj 2 qho tseemceeb uas peb twb kawm los lawm. Ob qho ntawd yog li no-

- 1. Vaitswv tus menyuam twb tso tej kev txhaum tseg lawm.
- 2. Vajtswv tus menyuam los ntseeg Yexus lawm.

Nimno peb yuav kawm ib qho ntxiv uas tseemceeb ib yam nkaus li 2 qho uas sau pem toj no.

3. Vajtswy tus menyuam nloog lus. Koj cia li nyeem Vajtswy tej lus uas sau nramgab no thiab cim rau nruabsiab. 1. Yexus Khetos twb tuag thiab twb sawv hauv qhov tuag rov qab los lawm. Nimno nws ua sawvdaws tus Tswv. ************* Tei lus uas sau nramgab no yuav pab koj cim tau. Yexus thiab rov. Nimno tus Lo lus uas hais tias, "Tswv" txhais hais tias, tus uas kav yus lossis tswihwm yus. Yog 2. li ntawd peb yuav tsum nloog peb tus Tswv lus. Koj cia li ua tib zoo xyuas tej lus uas sau nramgab no saib hais li cas, koj mam li sau tus cim ✓ no rau qhov uas yog. 2).....Peb yuav nloog tus Tswv tej lus huv tibsi 3).....Tsuav yog qee hnub, peb nloog tus Tswv lus nyaj yuav tau lawm. Muaj ib zaug Yexus hais tias, "Yog nej nloog kuv lus nej yeej yuav ua raws li tej lus 3. uas kuv hais" (Yauhas 14.15). Yog li ntawd, yog koj nloog Yexus lus koj yuav ua dabtsi Yog Yexus yog peb tus Tswv tiag, peb yuav nloog nws lus thiab ua...... li 4. tej lus uas nws..... Yexus hais tias, "Tsis muaj ib tug neeg twg yuav ua tau ob tug tswv haujlwm li. Yog 5. li ntawd peb yuav tsum ua Yexus tib leeg tes haujlwm thiab nloog Yexus lus rau ghov peb tsuas muaj tib tug Tswv xwb. tsimnyog koj cia leejtwg tswjhwm koj thiab ua koj tus Tswv?

Nimno peb yuav kawm zaj uas qhia hais tias, peb yuav tsum cia Yexus tswjhwm tagnrho, peb lub neej huv tibsi tsis hais tswjhwm lub siab lub ntsws los yog, tej lus uas peb niajhnub hais los yog tes haujlwm uas peb ua los yog.

1. Yexus Khetos yog tus tswjhwm tej uas peb lub siab xav.

6. Qhov uas peb coj peb lub neej kom haum luag lwm tus siab, qhov ntawd zoo tsis thooj li peb coj peb lub neej kom haum Yexus siab. Luag lwm tus tsuas pom peb lub neej sab nrau xwb, lawv yeej tsis paub hais tias,peb lub siab zoo li cas.

Vajtswv txojlus hais tias, "Ib puas tsav yam uas Vajtswv tsim los lawm Vajtswv yeej pom txhua yam huv tibsi" Hinplus 4.13

Koj cia li ua tib zoo xyuas daim duab uas sau nramgab no saib ghia li cas.



Tus txivneej lub ncauj tsis hais raws li nws lub siab xav. Tus pojniam ntawd tsis paub hais tias, tus txivneej dag nws. Yog peb lub ncauj tsis hais raws li peb lub siab xav, Tswv Yexus puas paub?

Raws li koj xav, vim li cas peb dag tsis tau Vajtswv?....

- Peb tus Tswv Yexus yeej pom txhua yam uas peb zais hauv peb lub siab huv tibsi. (Koj cia li sau tus cim ✓ no rau tej qhov yog uas sau nramqab no.
 - 1).....Tswv Yexus pom txhua yam uas kuv zais rau nruabsiab.
 - 2).....Tswv Yexus paub vim li cas kuv ua ub ua no.
 - 3).....Tswv Yexus paub tej uas kuv lub siab xav yuav.
 - Yexus yeej muaj haujlwm ntau yam hauv ntiajteb nws thiaj tsis xyuas tej uas kuv niajhnub ua.
 - 5)......Yexus yeej pom txhua yam tsav uas neeg ua.

- 8. Vajtswv tus Ntsujplig tshoov xibhwb Povlauj lub siab, Povlauj thiaj paub sau ob peb tsa ntawv hauv Vajtswv phau ntawv. Muaj ib nqi hauv 1 Kaulithaus qhia hais tias, "Vajtswv yuav muab tej uas tus ntawd xav,nthuav rau sawvdaws saib "(1 Kaulithaus 14.25) Yog li ntawd tej uas peb xav rau nruabsiab yuav tsum yog tej uas haum Vajtswv siab.
- Xibhwb Povlauj sau dua hauv phau Loo hais tias. "Nej tsis txhob ua nej lub neej zoo li tej neeg uas tsis nloog Vajtswv lus niaj hnub ua, tiamsis nej yuav tsum cia Vajtswv hloov nej lub siab kom nej muaj lub siab tshiab."Loo12.2

Lo lus uas hais tias, "hloov" no txhais hais tias, txawv dua qub lawm. Yog dabtsi yuav txawv dua qub? Raws li Vajtswv txojlus qhia, tej uas peb xav rau nruabsiab yuav tsum txawv dua qub. Koj yuav tsum cia Vajtswv hloov koj lub......

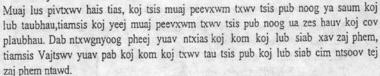
10. Vajtswv txoj lus qhia rau peb paub hais tias,peb yuav tsum ua li cas thiaj hloov tau tej uas peb xav rau nruabsiab. Kojcia li nyeem tej lus uas sau rau nramqab no:-

Nej yuav tsum cim ntsoov tej uas zoo thiab tsimnyog qhuas rau hauv nej lub siab, tsis hais tej uas tseemceeb los yog, tej uas tsimnyog hwm los yog, tej uas ncajncees los yog,tej uas zoo kawg nkaus los yog, tej uas ntxim nyiam los yog, tej uas yuav tau koobmeej los yog,nej yuav tsum khaws tej ntawd cia rau hauv nej lub siab huv tibsi.

Filipis 4.8

Yog tej uas koj xav rau nruabsiab txawv dua qub lawm, yog li ntawd koj ua tib zoo xav saib lo twg nram qab no tsis phim rau tus uas hloov siab lawm. (Koj cia li sau tus cim X no rau tej qhov uas koj tsis yuav lawm.

- l).....yus taug xaiv zaj phem.
- 2).....yus dag tus phoojywg uas ntseeg Yexus.
- 3).....yus chim rau tej neeg uas ua phem rau yus.
- 4).....yus pheej xav txog tej uas phem.
- 5).....yus cim ntsoov tej uas yus ua phem ua qias.
- muaj hwjchim.





xav phem rau nruabsiab thiab.

12.	Yexus yog peb tus Cawmseej thiab yog tus Tswv uas tswjhwm peb lub siab. Yog l
13.	ntawd peb yuav tsum ua lic as. Peb yuav tsum
	2. Yexus Khetos tswjhwm tej lus uas peb hais
14.	Thaum tej uas tus ntseeg xav rau nruabsiab hloov lawm, nws tsis xav li qub lawm, tej lus uas tus ntawd hais yuav tsis zoo li qub lawm thiab. Yexus hais tias,

	Lub siab zoo li cas, lub ncauj yeej yuav hais raws li ntawd.
	Mathais 12.34
	Yog li ntawd thaum tej uas peb xav rau nruabsiab hloov lawm, tej lus uas peb hais yeej yuav hloov, tsis zoo li qub lawm. Peb tejyuav hloov, tsis zoo li qub lawm.
15.	Yexus yog peb tus Tswv uas tswjhwm tej uas peb lub siab xav thiab tej
16.	Yexus yog peb tus Tswv uas tswjhwm tej lus uas peb hais, yog li ntawd tsim nyog peb yuav tsum hais tej lus zoo xwb. Tsis tsimnyog tus ntseeg hais tej lus phem lus qias ib zaug li lawm. Yog tus uas nyuam qhuav los ntseeg Yexus tshiab nws ib txwm hais tej lus phem lus qias lawm, nws laj laj tso tseg, nws yuav tsum nco ntsoov Vajtswv txojlus uas hais tias,
	Lo lus ua tsaug thiab lo lus cem puavleej yog tus nplaig hais. Cov kwytij es tsis tsim nyog yuav muaj li ntawd. Yakaunpaus 3. 10
	Koj yog tus uas ntseeg Yexus lawm, tsimnyog koj hais lus zoo li cas? (Koj cia li sau tus cim ✓ no rau qhov uas yog. l)
17.	Daim duab uas sau rau sabxis no qhia hais tias, Yexus yog peb tus Tswv,yog li ntawd nws yuav tswjhwm

18.	Koj cia li ua tib zoo xyuas 6 daim duab uas sau nramqab no saib tej lus uas tus ntseeg hais puas zoo lossis tsis zoo. (Koj cia li xyuas tej lus uas sau nramqab no, koj
	mam li qhia hais tias,daim duab twg phim rau nqi twg.)
	1) Tej lus txhawb lwm tus lub zog.
	Daim duab
	Drille Ville
	2) Tej lus qhuas Vajtswv
	3) Tej lus taug xaiv
	4) Tej lus thov Vajtswv
	5) Tej lus dag
	6) Tej lus cem lwm tus
	Muaj 3 daig duab qhia hais tias, tus ntseeg hais tej lus zoo. Koj cia li sau saib daim duab twg thiaj phim rau nramqab no. 2
9.	Vim Yexus Khetos yog peb tus Tswv peb yuav tsumnws lus. Koj cia li sau 2 qho uas peb kawm los lawm uas qhia hais tias, peb twb nloog Yexus lus lawm. 1. Yexus Khetos tswjhwm tej uas peb lub siab
	Yexus Khetos yog peb tus Tswv uas tswjhwm tej uas peb lub siab xav,thiab tej lus uas peb hais.
	3.Yexus Khetos tswjhwm tej haujlwm uas peb ua.
.0.	Koj cia li rov qab hais nqi lus uas koj cim rau nruabsiab lawm saib koj puas nco tej lus ntawd.

	Yexus Khetos twb tuag thiab twb sawv hauv qhov tuag rov qab los lawm. Nimno nws ua sawvdaws tus Tswv.
	Loo 14.9

tej.....uas peb.....

21. Yexus Khetos tuag saum ntoo khaublig, luag muab nws lub cev faus hauv lub ntxa, tomqab ntawd Vajtswv tsa Yexus sawv hauv qhovtuag rov qab los. Nimno nws muaj txojsia nyob nws thiaj ua tau peb tus Tswv. Muaj qee leej lam hu Yexus hais tias, tus Tswv, tiamsis lawv lub ncauj hais li ntawd xwb. Yexus hais tias,

Ua li cas nej hu kuv hais tias,Tus Tswv,tus Tswv,tiamsis nej ho tsis ua raws li kuv tej lus.

Lukas 6:46

Tus uas hais tias,nws ntseeg Yexus,tiamsis nws tsis......Yexus hais, tus ntawd hu tsis tau Yexus ua tus Tswy.

- 22. Yog peb tsis ua raws li Yexus hais, peb tsis txhob hu Yexus ua tus Tswv. Peb tus Tswv Yexus xav ua peb tus Tswv uas tswjhwm.
 - 1).....tej lus uas peb hais xwb.
 - 2).....tej uas peb xav rau nruabsiab thiab tej lus ua peb hais xwb.
 -tej haujlwm uas peb txhais tes ua, tej uas peb xav rau nruabsiab thiab tej lus uas peb hais huv tibsi.
 - 4).....tej uas peb xav rau nruabsiab xwb.
- 23. Peb twb kawm los lawm hais tias,tus uas tso tej kev txhaum tseg, tsis rov qab ua txhaum dua, tus ntawd hloov dua siab lawm. Tus uas hloov dua siab lawm, tus ntawd coj lub neej tshiab, nws nyiam nloog Yexus lus thiab ua raws li Yexus hais.

Peb nloog Yexus lus thaum peb cia Yexus ua tus Tswv tswjhwm tej uas peb xav rau nruabsiab, tej lus uas peb hais thiab tej haujlwm zoo uas peb txhais......ua.

24. Peb yuav tsum cia peb tus Tswv Yexus tswjhwm tej haujlwm uas peb txhais tes ua.







Daim duab twg qhia yam uas zoo tshaj plaws?....

25.	Muaj 3 qho tseemceeb uas tus ntseeg yuav tsum nloog Yexus lus- 1. Tej uas tus ntseeg
	2. Tej
26.	Koj cia li nyeem Povlauj tej lus ib zaug ntxiv.
	Nej yuav tsum cia Vajtswv hloov nej lub siab kom nej muaj lub siab tshiab.
	Loo 12.2
	Yog peb muaj lub siab tshiab lawm tej uas peb xav rau nruabsiab yuav hloov, tsis zo li qub lawm. Tsis yog li ntawd xwb tseem tshuav ob yam ntxiv uas yuav txawv du qub lawm.
	Tej
27.	Tus uas muaj lub siab tshiab thiab lub neej tshiab yog tus uas tau txojsia tshiab ua Yexus cog lus tseg hais tias, nws yuav pub rau tus uas ntseeg. Tus uas tau txojsi tshiab yog tus ua cia Yexus tswjhwm-
	1. Tej uas nwshauv nruab
	2. Tejuas nws
	3. Tejuas nws txhais tes
28.	Yog li ntawd peb yuav tsum ntseeg Yexus tus uas yog peb tus Cawmseej thiab nloog nws lus vim nws yog peb tus Tswv uas tswjhwm peb.
	Nimno koj cia li nyob twjywm thov Yexus ua koj tus Tswv tswjhwm tej uas koj xav rau nruabsiab, tej lus uas koj niaj hnub hais thiab tej haujlwm uas koj txhais tes ua. Koj yuav tsum cia Yexus ua koj tus Tswv uas tswjhwm koj lub siab lub ntsws, thiab tswjhwm koj lub cev thiab tej tes taw huv tibsi.
	Rov Tshuaj Xyuas
	1.Peb yuav tsum cia Yexus tswjhwm dabtsi?
	2
	1

Tej Lus Teb Zaj 4

2.2

3. ua raws li Yexus hais

4. raws, hais

5. Yexus, Yexus

6. paub, Vajtswv pom txhua yam

7. 1, 2, 3,5

9. siab

10. 1,2,3,4,5

11. txim

12. nloog

13. siab, ntsws

14. lus

15. lus, hais

16.1

17. lus, hais

18, 1,5,2,4,3,6,1,4,5

19. xav, lus, hais

21. ua raws li

22. 3

23. tes

24. 3

25. xav, ruab, lus, hais, haujlwm, ua

26. lus, haujlwm, ua

27. xav, siab, lus, hais, haujlwm,ua

Zaj 5 Vajtswy Tsevneeg

	muaj cai los ua dabtsi? Los uatustus
	Nimno koj yog ib tug hauv leejtwg tsevneeg? Koj yog ib tug hauv tsevneeg. Leejtwg yog Txivtsev hauv tsevneeg no?
2.	Raws li ib txwm leejtxiv hlub, thiab tsomkwm saib xyuas nws tej menyuam puas yog Koj ua tib zoo xyuas tej daim duab uas sau nram qab no saib tus txivtsev twg yog tu uas hlub nws tus menyuam.(Koj cia li sau tus cim 🗸 no rau qhov uas yog)
	1. Kuv yuav muab ib lub pobzeb zau nws. 2. Kuv yuav muab ib tug nab zau nws. 3. Mentzhais,kuv muab mov thiab ngaij ntses zau koj noj.
	Txiv, kuv xav noj mov. Txiv, kuv xav noj noj intes. Txiv, kuv xav noj tshaib plab.
3.	Thaum tus Tswv Yexus qhia hais tias, Vajtswv hlub thiab tsomkwm saib xyuas Vajtswv cov menyuam, Yexus ua lus pivtxwv hais ib yam li 3 daim duab pem toj no qhia rau peb. Daim duab twg qhia tseeb hais tias, Vajtswv hlub peb?
4.	Yexus hais tias,
	Txawm yog nej yog neeg txhaum los, nej tseem paub muab yam uas zoo rau nej tej menyuam. Yog li ntawd nej Leejtxiv tus uas nyob saum ntuj Ceebtsheej, nws haj yam yuav pub tej uas zoo dua tej ntawd rau txhua tus uas thov nws thiab los pauj.
	Mathais 7.11
	Raws li tej lus uas Yexus hais tseg, peb totaub hais tias, peb Leejtxiv uas nyob saumntuj hlub peb tshaj lossis hlub tsis npaum peb txiv tus uas yug peb cev nqaij daim tawv hlub?
	Violental you mak I contyry not blub mak

5.	Vim peb paub tseeb hais tias, Vajtswv yog peb Leejtxiv uas hlub peb thiab tsomkwm saib xyuas peb, yog li ntawd tsis tas peb yuav txhawj li ub li no. Yexus hais tias,
	Nej tsis txhob niaj hnub txhawj hais tias, yuav mus nrhiav dabtsi los noj los haus thiab los hnav.
	Mathais 6.31
	Tej lus ntawd hais txog 3 yam uas Yexus tsis pub peb txhawj. Koj cia li sau 3 yam ntawd rau nram qab no
	1. Peb yuav nrhiav dabtsi los
	2. los
	3. los
6.	Lo lus txhawi no hais txog tej kev nyuaj siab uas yus kho tsis tau, lossis yus tsis tau raws li yus xav yuav. Qhov tseemceeb tsis tas tus uas ntseeg Yexus yuavtxhawj li ub li no kiag li.
	Tej zaum koj xav hais tias, Ua li cas los kuv yeej yuav txhawj kev nrhiav noj nrhiav haus li ub li no. Tiamsis Yexus hais li no.
	Nej tsis txhob niajhnub txhawj hais tias,yuav mus nrhiav dabtsi los noj los haus thiab los hnavNej Leejtxiv tus uas nyob saumntuj Ceebtsheej nws yeej paub lawm hais tias,nej yuav tsum muaj tej no huv tibsi.
	Mathais 6.31,32
	Vajtswv yog peb Leejtxiv, yog li ntawd peb tsis txhob txhawj rau tej ntawd.Vajtswv yeejlawm hais tias, peb yuav tsumtej ntawd huv tibsi.
7.	Koj cia li cim Vajtswv tej lus uas sau nram qab no rau nruab siab.
	Nej tsis txhob niajhnub txhawj hais tias, yuav mus nrhiav dabtsi los noj los haus thiab los hnav
	Mathais 6.31,32

	Tej lus uas sau nramqab no yuav pab koj cim tau.
	Nej tsisdabtsi los nojhnav. Nej LeejsaumntujCeebtsheej,nws yeej paub
	nejtej no
8.	Yog Vajtswv tus menyuam tsis paub nws yuav nrhiav noj nrhiav hnav qhovtwg thiab. nws tsis paub hais tias, nws yuav nyob qhovtwg, nws yuav tsum ua li cas? Vajtswv tus menyuam ntawd yuav tsum nco ntsoov hais tias, Leejtxiv yeej paub tej uas nws yuav tsum muaj huv tibsi. Vajtswv tus menyuam yuav tsum
	l)cia siab ntsoov hais tias, Vajtswv yuav pub tej uas nws yuav tsum muaj rau nws. 2)niaj hnub txhawj rau tej no.
	3)ua tubsab nyiag tej uas nws xav yuav.
9.	Muaj ntau leej lawv niaj hnub txhawj rau tej kev noj kev hnav, lawv ntshai nyob tsam tagkis lawv tsis muaj noj tsis muaj hnav.
	Yexus hais txog tej neeg ntawd hais tias, "Cov neeg uas tsis paub Vajtswv lawv niaj hnub nrhiav tej no" Mathais 6.32
	Koj yuav tsum nco ntsoov hais tias, koj yog Vajtswv tus menyuam lawm. Yog li ntawd koj tsis txhob txhawj rau tej ntawd.
	Koj Leejtxiv yeejtej uas koj yuav tsumhuv tibsi.
10.	Tsis yog li ntawd xwb, muaj dua ib qho tseemceeb uas peb Leejtxiv pab peb. Muaj lus sau cia rau hauv Vajtswv phau ntawv hais tias,
	Nej tsis txhob qaug rau nyiaj rau kub,nej muaj npaum li cas nej cia li zoo siab rau tej uas nej muaj, rau qhov Vajtswv hais tias, kuv yuav tsis tso koj tseg lossis muab koj povtseg ib zaug li.
	Hinplus 13.5
	Niaj hnub nimno pheej muaj tej niam tej txiv uas tso lawv tej menyuam tseg. Tiamsis Vajtswv,tus uas yog peb leejtxiv nws tsis ua li ntawd ib zaug li. Muaj dua ib qho tseemceeb uas qhia hais tias, vim li cas Vajtswv tus menyuam yuav tsum tsis txhob txhawj li ub li no.
	Vajtswv tus menyuam tsis txhawj rau qhov Vajtswv twb cog lus tseg cia hais tias, Vajtswv yuav tsis
11.	Vajtswv cov menyuam tsis txhawj li ub li no rau qhov:-

Koj cia li xyuas tej daim du Vajtswv.	ab uas sau nramqab no saib	
Haub no kur tsis kam mus pehawa Vajtswe, mu qhor kur lub tsho atuag atuag li.	Nyuaj kuv siab kawg li, pojniam menyuam tris muaj noj. Kuv tsis pom qab yuav mus nrhiav qhovtwg li.	We tus metub mob heev, tiamsis wb paul hais tias. Vajtswe tsom kwm nws. Wb cia l thow Vajtswe pab kho nws.
		Salar Sa
1) 2) 3) Koj cia li sau 2 qho uas qhia txhob txhawj li ub li no. 1) Vim Vajtswv yeej paub tej t 2) Vim Vajtswv cog lus tseg ci	as lawv yuav tsum	
Koj cia li rov qab hais tej lus 5 nqi 7 pem toj no)	uas koj twb cim cia rau hauv	nruab siab lawm. (Saib zaj
Nimno peb zoo siab kawg li teb sib raug zoo lawm. Peb n Vajtswv cov tub thiab Vajtswv	nuaj cuabkav hu Vajtswy ua p	swv, tus uas tsim ntuj tsim eb Txiv. Vajtswv hu peb ua
Tsis yog li ntawd xwb, vim p thiaj muaj kwvtij neejtsa tshial	eb nrog cov ntseeg Yexus koo lawm. Cov kwvtij neejtsa tshi	m ua ib tse neeg lawm, peb iab no yog cov neeg twg?
l)txhua leej txhua tu	s uas nrog peb koom nyob ib lu	ib tebchaws
2)peb ib haivneeg		
	is uas lees yuav Yexus thiab ci	Very 12 laury the Tewy

12.

13.

14.

15.

16.	Vim li cas peb hu cov ntseeg Yexus ua peb kwvtij neejtsa? Peb hu li ntawd twb yog vim lawv ntseeg Yexus, lawv muaj cai los ua Vajtswv covib yam li peb. Peb cov ntseeg puavleej muaj tib Leegtxiv.
17.	Cov neeg twg yog koj cov kwvtij neejtsa tshiab? Txhua leej txhua tus uasYexus
18.	Yexus qhia ib los tseemceeb rau Yexus cov thwjtim kom lawv paub nrog tej kwvtij neejtsa tshiab nyob li cas thiaj haum Vajtswv siab.
	Nej ib leeg yuav tsum hlub ib leeg ib yam li kuv hlub nej.
	Yauhas 15.12
	Raws li Yexus tej lus qhia,peb yuav tsum nrog peb cov kwvtij neejtsa tshiab nyob li cas?
19.	Peb yeej paub hais tias, Vajtswv tus menyuam yuav tsum hlub sawvdaws,tsis hais cov ntseeg, cov tsis ntseeg los yog. Tiamsis tej uas peb tabtom kawm hauv zaj no txhobtxwm qhia cov ntseeg kom nyias paub nyias hais tias, nyias yuav tsum nrog nyias tej kwvtij neejtsa tshiab nyob li cas.
	Tus uas ntseeg Yexus, nws yuav tsum hlub nws tejtshiab uas nrog nws koom ua ib tsevneeg.
20.	Cov neeg twg yog peb cov kwvtij neejtsa tshiab?
21.	Koj cia li rov qab nyeem Yexus tej lus qhia ib zaug ntxiv.
	Nej ib leeg yuav tsum hlub ib leeg ib yam li kuv hlub nej.
	Yauhas 15.12
	Raws li Yexus tej lus, peb yuav tsum hlub peb cov kwvtij uas ntseeg Yexus npaum li cas? Ib yam li peb
22.	Yexus kom peb cov ntseeg ib leeg hlub ib leeg ib yam li Yexus hlub peb. Peb yeej paub hais tias, Yexus tsis xaiv neeg ntsejmuag. Yexus tsis hlub cov neeg uas ntxim hlub xwb. Yexus hlub txhua leej txhua tus tagnrho huv tibsi. Yog li ntawd tsimnyog peb hlub cov neeg uas zoo li cas? 1)
	hlub tus uas tsis nyiam peb.
	Tsimnyog peb hlub txhua leej txhua tus, tsis hais cov neeg

23.	Cov neeg twg yog peb cov kwvtij neejtsa tshiab?
24.	Peb ua tau ob peb yam qhia rau lwm tus paub hais tias,peb hlub lawv. Muaj ib tug txivneej nws pom hais tias,nws tus menyuam tshaib plab, nws thiaj muab mentsis nqaij ntses thiab mov rau nws tus menyuam noj. Yog tus menyuam ntawd hlub nws tej kwv tej tij uas yog nws ib tseneeg, nws yuav ua li cas? 1)
25.	Vajtswv tus uas yog peb leejtxiv, nws yeej pub ntau yam rau peb,peb thiaj muaj txaus faib rau lwm leej lwm tus thiab. Koj cia li xyuas tej lus uas sau nram qab no saib, yam twg thiaj zoo faib rau lwm leej lwm tus kom lawv paub hais tias,peb yog cov ntseeg Yexus. (Koj cia li sau tus cim ✓ no rau tej qhov uas yog)
	l)Peb pab lwm leej lwm tus thaum lawv raug kev txomnyem
	2)Peb qhia tej xov tsis zoo kom lwm tus ntxhov siab.
	3)Peb qhia tej xov zoo txhawb lwm tus lub dag lub zog.
	4)Peb thuam lwm tus lub neej.
	 5)
26.	Yauhas yog Yexus ib tug thwjtim. Vajtswv tus Ntsujplig tshoov Yauhas lub siab kom nws sau ib tsab ntawv uas nyob hauv Vajtswv phau ntawv, ib yam li xibhwb Povlauj sau tej tsab ntawv thiab. Yauhas sau hais tias,
	Yexus Khetos nws muab nws txojsia los txhiv peb,peb thiaj paub hais tias, txojkev
	hlub zoo li ntawd. 1 Yauhas 3.16
	Muaj ib yam tsim txiaj heev uas Yexus zoo siab tso tseg vim Yexus hlub peb. Yam ntawd yog dabtsi?
	Yexus muab nwslos txhiv peb.

Leejtwg ua rau peb paub hlub lwm tus?.....

27.

Zaj 6 Vajtswy Tus Ntsujplig

1.	Nimno koj yog Vajtswv ib tug menyuam lawm, koj thiaj yog ib tug hauv Vajtswv tsev neeg. Koj twb yug hauv koj tsevneeg raws li neeg nqaij tawv yeej ib txwm yug. Nimno koj yog ib tug hauv Vajtswv tsev neeg vim koj twb yug dua
2.	Yexus hais tias,
	Tus uas yog neeg yug tus ntawd yeej yog neeg, tus uas yog Vajtswv tus Ntsujplig yug tus ntawd yeej yog Ntsujplig.
	Yauhas 3.6
	Leejtwg tes haujlwm kom Vajtswv tus menyuam yug dua tshiab?
	I)Vajtswv tus Ntsujplig
	2)yus niam yus txiv
	3)dab Ntxwg Nyoog
3.	Koj yuav tsum paub tseeb hais tias, Vajtswv tus Ntsujplig yog tus hais kom Vajtswv cov menyuam txhua leej txhua tus yug dua tshiab. Yog li ntawd cov neeg twg thiaj muaj Vajtswv tus Ntsujplig? Vajtswvtxhua leej txhua tus thiaj muaj. Yog Vajtswv tus Ntsujplig tsis hais kom ib tug neeg yug dua tshiab,tus ntawd puas yuav ua tau Vajtswv tus menyuam?(Koj cia li teb hais tias, ua tau lossis tsis tau)
	Tej zaum koj tseem tsis tau paub hais tias, Vajtswv tus Ntsujplig yog tus twg tiag. Koj kawm ntxiv koj mam li paub.
4,	Thaum Tswv Yexus tseem tsis tau mus saumntuj Ceebtsheej, Yexus cog lus tseg rau Yexus cov thwjtim hais tias,nws yuav txib dua ib tug los pab lawv thiab tus ntawd yuav nrog lawv nyob. Yexus qhia cov thwjtim hais tias,
	Kuv yuav thov leejtxiv thiab leejtxiv yuav txib dua ib tug los pab nej, nws yuav nrog nej nyob mus ib txhis. Tus ntawd yog Vajtswv tus Ntsujplig uas yuav qhia qhov tseeb
	rau nej. Yauhas 14.16

	Leejtwg yog tus uas Vajtswv txib los? Nws yog Vajtswv tus
	Tus ntawd yog tus uas Yexus hais tias, nws yuav los pab peb.Tus ntawd yuav nrog cov ntseeg txhua tus nyob ua ke mus

5.	Thaum Tswv Yexus hais tej lus ntawd, Yexus tabtom yuav rov qab mus nrog nw Leejtxiv nyob saumntuj Ceebtsheej. Nws yuav tsis ua neeg nqaij tawv nyob hau ntiajteb no lawm. Tiamsis nws cog lus tseg hais tias, Vajtswv tus Ntsujplig yuav lo hloov nws chaw ua haujlwm.
	Leejtwg hloov Yexus chaw ua haujlwm hauv ntiajteb no?
6.	Yexus nrog Yexus cov thwjtim nyob hauv ntiajteb no tau 3 xyoo. Thaum nws tabtor yuav ncaim lawv mus, nws hais rau lawv hais tias,
	Kuv yuav tsis tso nej tseg ib zaug li. Kuv yuav rov qab los cuag nej.
	Yauhas 14.1


	Yexus rov qab los cuag nws cov thujtim tiag, tiamsis zaum no nws tsis yog need lawm, nws yog ntsujplig. Tus ntawd peb hu hais tias, Vajtswv tus Ntsujplig. Yexus puas rov qab los raws li nws cog lus tseg? Yexus
7.	Yexus qhia cov thwjtim hais tias,
	Nej paub nws rau qhov nimno nws nrog nej nyob thiab nws yuav nyob hauv nej lub siab.
	<u>Yauhas 14.17</u>
	Koj cia li xyuas daim duab saib lub khob dej. Cov dej ntawd nyob ghovtwg?
	Roj cia il xyuas daili ddab saib ido khob dej. Cov dej ntawd nyob qnoviwg?
	1)Dej nyob ntawm lub khob ib sab
	2)Dej nyob sab khob nraud.
	3)Dej nyob hauv lub plawv khob
8.	Cov dej ntawd yeej nyob hauv lub plawv khob. Ib yam nkaus li ntawd, Yexus qhia hais tias, Vajtswv tus Ntsujplig yuav nyob
9.	Nimno Vajtswv tus Ntsujplig nyob hauv ntiajteb no hloov Yexus chaw. Tus twg thiaj muaj Vajtswv tus Ntsujplig nyob hauv nws lub siab. (koj cia li sau tus cim ✓ no rau qhov uas yog. 1)txhua tus neeg hauv ntiajteb no

2)......qee leej uas ntseeg Vajtswv
 3)......txhua tus uas twb los ntseeg Yexus thiab ua Vajtswv cov menyuam lawm.

10.	Tsis yog li ntawd xwb, Vajtswv tseem muab koobhmoov ntau tshaj ntawd rau pel Koj cia li ua tib zoo xyuas daim duab uas sau nram qab no saib lub khob muaj d npaum li cas?
	1)lub khob qhuav tsis muaj dej. 2)lub khob muaj dej txog nrab xwb. 3)lub khob muaj dej puv phwj yaws.
pivt	Vajtswv xav kom koj cia Vajtswv tus Ntsujplig kav tho koj lub siab txhua hnub txhua hmo. Yog peb ua l u s twv hais tias,lub khob zoo li peb lub siab tshiab. Yog li d cov dej piv txog dabtsi? Vajtswv
11.	Vajtswv txojlus hais tias, Nej yuav tsum cia Vajtswv tus Ntsujplig kav tagnrho nej lu siab. (Efexaus 5.18) Yog li ntawd peb thiaj paub hais tlas, Vajtswv yeej qhia peb kon peb cia Vajtswv tus Ntsujpligpeb lub siab.
12.	Koj cia li cim Vajtswy tej lus uas sau nram qab no rau nruab siab.
	Nej yuav tsum cia Vajtswv tus Ntsujplig kav tagnrho nej lub siab. Efexaus 5.18
13.	Vajtswv yeej xav kom peb cia Vajtswv tus Ntsujplig kav tagnrho peb lub siab.Ib yam li hais tias, peb tus Tswv Yexus Khetos tus Ntsujplig kav peb lub siab.
	Thaum tshavntuj kub peb nyiam haus dej txias. Tej dej txias ntawd pab tau peb laj siab ntxiag. Ib yam nkaus li ntawd thaum peb cia Vajtswv tus Ntsujplig kav peb lub siab, nws ua rau peb nyob kajsiab lug.
	Peb piv tau hais tīas, Vajtswv tus Ntsujplig zoo li covua rau peb
14.	Yexus txib leejtwg los hloov nws chaw nyob hauv ntiajteb no?
15.	Thaum peb cia Vajtswv tus Ntsujplig kav tagnrho peb lub siab lawm,peb yuav Coj peb lub neej zoo zuj zus,peb tsis coj li qub lawm. Tus uas cia Vajtswv tus Ntsujplig kav tagnrho nws lub siab, tus ntawd yuav coj nws lub neej zoo li cas? (Koj cia li sau tus cim ✓ no rau tej qhov uas yog)

- tus ntawd qhuas Vajtswv heev dua li yav nramntej
 tus ntawd hlub lwm tus heev dua yav nramntej
 tus ntawd pheej tsis zoo siab rau tej uas Vajtswv ua
 tus ntawd ua ib siab qhia Yexus zai rau lwm tus
 tus ntawd txajmuag hais txog Yexus zaj
 txawm yog tus ntawd raug key nyuaj siab lawm los, nws tsis tu siab rau Vajtswv
 tus ntawd chim siab thaum nws raug kev txomnyem
 tus ntawd vamkhom Vajtswv tus Ntsujplig pab kom nws kovyeej tej uas
- dab Ntxwgnyoog ntxias nws.

 9).....tus ntawd nquag kawm Vaitswy txoilus thiab thoy Vaitswy pab txhua leej.
- 16. Koj cia li xyuas tej daim duab uas sau nram qab no saib muaj pestsawg leej uas qhia



17. Muaj dua ib zaug Yexus qhia hais txog Vajtswv tus Ntsujplig. Yexus hais tias

Tus dej uas cawm neeg txojsia yuav txhawv hauv tus uas ntseeg lub siab los.

Yauhas 7.38

Tus dej uas Yexus hais ntawd nws piv txog Vajtswv tus Ntsujplig ntag. Tus uas cia Vajtswv tus Ntsuplig kav tagnrho nws lub siab, tus ntawd lub neej yuav muaj nuj nqis li cas?

- 1...... nws lub neej yuav muaj nuj nqis rau nws ib leeg xwb
- nws lub neej yuav pab lwm leej lwm tus kom lawv paub Vajtswv heev ntxiv.
- 3.....nws lub neej yuav zoo li qub xwb,tsis muaj nuj nqis rau leejtwg li

18.	Koj cov kwvij,cov phoojywg lossis tej neeg zej zog.muaj coob leej uas tseem tsis ta cia Vajtswv tus Ntsujplig kav tagnrholawv lub siab. Piv ib yam li hais tias, lawv lu siab qhuav qhawv. Vajtswv tus Ntsujplig tsis txhawv hauv lub siab los. Ko yuav ua li cas thiaj pab tau lawv kom muaj tej dej uas cawm neeg txojsia txhawv hauv lawv lub siab los?
	Yog cov dej uasneeg txojsia txhawv hauv koj lublos cov dej ntawo yeej yuav ntws mus ywg lwm leej lwm tus.
19.	Koj cia li xyuas daim duab uas sau nram qab no saib lub khob uas nyob sab saud muaj dej ntim rauhauv npaum li cas. Cov dej twb ntim puv phwj yaws lub khob. Cov dej ntawd tabtom - 1)phwj yaws rau ob lub khob uas nyob sab hauv qab puv nkaus. 2)phwj yaws tiamsis tsis nkag ob lub khob hauv qab. 3)phwj yaws kom cov dej uas nyob hauv lub
	khob sabsaud tag huv tibsi.
20.	Koj cia li rov qab xyuas daim duab uas sau pem toj no saib lub khob uas ntim dej puv nkaus nws ua li cas kom ob lub khob sab hauv qab muaj dej. Cov dej ntawdrau hauv ob lub khob, Yog cov dej ntim tsis puv lub khob pem toj cov dej ntawd puas yuav phwj tau los rau hauv ob lub khob uas nyob hauv qab? Ib yam nkaus li ntawd yog peb tsis cia Vajtswv tus Ntsujpligtagnrho peb lub
Tank	siab, cov dej uas cawm neeg txojsia yuav tsis txhawv hauv peb lub siab ntws loslwm leej lwm tus.
21.	Tus uas cia Vajtswy tus Ntsujplig kav tagnrho nws lub siab,tus ntawd yog tus uas yuav muaj txojsia ntev dhawv mus ib txhis. Tswy Yexus twb cog lus tseg lawm hais tias, nws yuav muab txojsia ntev dhawv mus ib txhis ntawd rau peb. (Yauhas 10.10) Koj puas xav yuav txojsia ntev dhawv mus ib txhis ntawd? Tswy Yexus hais tias.
	Tus uas nqhis dej cia li los cuag kuv, kuv yuav muab dej rau nws haus.
	Yauhas 7.37
	Lo lus "haus" txhais hais tias, lees yuav. Cov dej uas Yexus yuav muab pub rau peb ntawdYexus piv txog Vajtswv tus Ntsujplig ntag. Yexus zoo siab muab rau peb tiamsis peb yuav tsum

22.	Koj twb tso koj tej kev txhaum tseg thiab cia siab rau Yexus lawm. Koj lees yuav Yexus ua koj tus Cawmseej, koj thiaj dim koj lub txim. Ib yam nkaus li ntawd, yog koj tso koj tej kev txhaum uas koj tseem niaj hnub ua tseg thiab koj ciasiab rau Yexus, Vajtswv tus Ntsujplig yuav kav tagnrho koj lub siab.
	Yog peb tseem cia kev txhaum kav peb lub siab, Vajtswv tus Ntsujplig yuav kav tsis tau. Yog li ntawd yog peb xav muaj Vajtswv tus Ntsujplig los kav tagnrho peb lub siab tiag tiag li, peb yuav tsum tso peb tejtseg huv tibsi, tsis txhob khuvxim ib yam dabtsi kiag li.
23.	Koj cia li nyeem Yexus tej lus uas sau nram qab no
	Txawm yog nej yog neeg txhaum los, nej tseem paub muab yam uas zoo rau nej tej menyuam, yog li ntawd Leejtxivtus uas nyob saumntuj Ceebtsheej,nws haj yam yuav pub nws tus Ntsujplig rau txhua tus uas thov nws los pauj.
	Lukas 11.13

	Thaum koj tso tej kev txhaum uas koj tseem niaj hnub ua tseg huv tibsi lawm, koj yuav tsum ua dabtsi ntxiv, Vajtswv tus Ntsujplig thiaj los kav tagnrho koj lub siab? (Koj cia li sau tus cim ✓ no rau tej lus uas phim rau qhov nug) 1)yus yuav tsum tso tej kev txhaum tseg
	yus yuav tsum thov Yexus txib Vajtswv tus Ntsujplig los kav yus lub siab way yus yuav tsum muab yus lub neej tagnrho rau Yexus kav
	4)yus yuav tsum kawm Vajtswv txojlus 5)yus yuav tsum ntseeg hais tias, Vajtswv tus Ntsujplig yuav kav lub siab.
24.	Yog peb xav muaj cov dej uas cawm neeg txojsia txhawv hauv peb lub siab thiab ntws los ywg lwm leej lwm tus,peb yuav tsum xub tso peb tejhuv tibsi tseg. Tomqab ntawd peb yuav tsum Tswv Yexus txib Vajtswv tus Ntsujplig los kav tagnrho peb lub siab.
25.	Xibhwb Povlauj sau cia hais tias,
	Thaum nej tseem ua neeg nyob no nej yuav tsum muab nej lub siab lub ntsws lub dag lub zog huv tibsi pub rau Vajtswv siv ua tej haujlwm uas haum Vajtswv siab. Yog nej ua li ntawd thiaj yog nej nco Vajtswv tshav ntuj tiag. Nej tsis txhob ua nej lub neej zooli tej neeg uas tsis nloog Vajtswv lus niaj hnub ua, tiamsis nej yuav tsum cia Vajtswv hloov nej lub siab kom nej muaj lub siab tshiab.
	Loo 12.1,2
	Yog peb xav muaj Vajtswv tus Ntsujplig kav tagnrho peb lub siab, peb yuav tsum ua
	Tog peo Aav iniag vajiswv ias reisujping kav iasimio peo iao siao, peo yaav osim aa

	Peb yuav tsumpeb lub siab lub ntsws lub dag lub zog huv tibsi rau Vajtswvua tej haujlwm uas haum Vajtswv siab.Yog peb xav muaj Vajtswv tus Ntsujplig los kav tagnrho peb lub siab peb yuav tsum muab peb lublublub huv tibsi pub rau Tswv Yexus kav.
26.	Tsis yog li ntawd xwb,peb yuav tsum nloog Vajtswv lus thiab. Koj cia li nyeem Vajtswv tej lus uas sau nramqab no.
	Tus Ntsujplig ntawd yog tus uas Vajtswv pub rau cov neeg uas nloog Vajtswv lus. CT 5.32

	Yog li ntawd, Vajtswv tus Ntsujplig yuav los kav tagnrho leejtwg lub siab? l)txhualeej txhua tus lub siab
	2)cov neeg uas nloog Vajtswv lus thiab ua raws li
	3)cov neeg uas tso lawv tej kev txhaum tseg thiab thov Yexus txib Vajtswv tus Ntsujplig los kav lawv lub siab
	4)cov neeg uas muab lawv lub siab lub ntsws, lub dag lub zog tagnrho rau Yexus kav.
27.	Peb twb kawm 4 qho tseemceeb tag los lawm uas qhia hais tias, tus ntseeg yuav tsum ua li cas Vajtswv tus Ntsujplig thiaj los kav tagnrho nws lub siab. tseem tshuav ib qho tseemceeb uas peb tseem tsis tau kawm. Koj cia li xyuas tej lus uas sau nram qab no koj mam li sau tus cim 🗸 no rau tej lus tseemceeb uas peb tseem tsis tau kawm. l)peb yuav tsum tso tej kev txhaum uas peb tseem niaj hnub ua povtseg huv
	tibsi.
	2), peb yuav tsum thov Yexus txib Vajtswv tus Ntsujplig los kav tagnrho peb lub siab.
	3)peb yuav tsum muab peb lub siab lub ntsws, lub dag lub zog pub rau Yexus kav. 4)peb yuav tsum nloog Vajtswv lus.
	 inpeb yuav tsum cia siab hais tias, Yexus yeej yuav txib Vajtswv tus Ntsujplig los kav tagnrho peb lub siab raws li Yexus cog lus tseg lawm.
28.	Muaj dua ib nqi hauv Vajtswv phau ntawv hais tias,
	Vajtswv pub Vajtswv tus Ntsujplig rau nej vim nej xyaum coj raws li Vajtswv txoj kevcai lossis vim nej nloog thiab ntseeg txojmoo zoo?
	Kalatias 3.2
	Koj ua li cas Yexus thiaj pab koj dim koj lub txim? Koj twb leesYexus thiab
	rau nws. Yog li ntawd koj vuav tsum ua li cas Vaitswy tus Ntsuiplig thiai

	hais tias, Yexus yuav pub Vajtswv tus Ntsujplig rau koj.
29.	Yog li ntawd peb thiaj paub hais tias, yog peb xav tau Vajtswv tus Ntsujplig los kav tagnrho peb lub siab, peb yuav tsum ua raws li 5 qho tseemceeb uas peb nyuam qhuav kawm tag los lawm. Tus uas cia Vajtswv tus Ntsujplig kav tagnrho nws lub siab yog tus uas- 1. Tso nws tejpovtseg huv tibsi
	Vajtswy txib Vajtswy tus Ntsujplig los kav nws lub siab. Muab nws lub lub lub lub pub rau Yexus kav.
	Vajtswv tej lus rau Yexus tej lus cog tseg uas hais tias, Yexus yuav pub Vajtswv tus Ntsujplig rau nws.
30.	Vajtswv tus Ntsujplig kav tagnrho koj lub siab lawm los nws tseem tsis tau kav? Vajtswv tus Ntsujplig yuav kav koj lub siab. 1)yog koj tso koj tej kev txhaum tseg huv tibsi, koj thov Vajtswv txib Vajtswv tus Ntsujplig los kav koj lub siab,koj muab koj lub siab lub ntsws lub dag lub zog rau Yexus kav,koj nloog Vajtswv tej lus thiab koj cia siab hais tias,tamsim no Vajtswv yuav txib Vajtswv tus Ntsujplig los kav tagnrho koj lub siab. 2)Koj yuav tsum xub muab siab rau ntseeg heev thiab ua tau Vajtswv txoj haujlwm tso. 3)yog koj niaj hnub mus nloog lus qhuab qhia nyaj Vajtswv tus Ntsujplig yuav kav koj lubsiab tsis tas koj yuav ua dabtsi ntxiv.
	4)koj tsis paub Vajtswv tus Ntsujplig puas yuav kav koj lub siab los tsis kav.
31.	Tus uas muaj Vajtswv tus Ntsuplig kav tagnrho nws lub siab lawm, tus ntawd lub neej tsis zoo li qub lawm. Tus ntawd lub neej hloov 2 qho tseemceeb lawm. 1. Tus ntawd kovyeej tau nws tej kev txhaum huv tibsi nws thiaj coj nws lub neej zoo raws li Vajtswv lub siab nyiam. 2. Tus ntawd yuav muaj hwjchim ua tau Vajtswv tej haujlwm kom tawg paj txi txiv
	Hnub uas Yexus tabtom yuav rov mus saum ntuj ceeb tsheej Yexus hais rau Yexus cov thwjtim hais tias,
1000	Thaum Vajtswv tus Ntsujplig los nrog nej nyob lawm nws yuav pub hwjchim rau nej.Nej yuav ua timkhawv qhia kuv zaj hauv lub nroogYeluxalees,thoob plaws Yudais

los kav tagnrho koj lub siab? Koj yuav tsum.....rau Yexus tej lus cog tseg uas

CT. 1:8

lub tebchaws, Xamalis lub tebchaws thiab qhia mus txog qab ntuj kawg.

	thwjtim yuav muaj hwjchim, lawv thiaj ua tau
32.	Vajtswv tus Ntsujplig pub hwjchim rau peb ua tau Vajtswv tej haujlwm tawg paj txi txiv. Tsis yog li ntawd xwb, Vajtswv tus Ntsujplig yuav pab peb kov yeej tej kevuas peb niaj hnub ua, peb thiaj coj tau peb lub zoo raws li Vajtswv lub siab nyiam.
33.	Tus uas muaj Vajtswv tus Ntsujplig kav tagnrho nws lub siab lawm, tus ntawd lub neej tsis zoo li qub lawm. Tus ntawd lub neej hloov 2 qho tseemceeb lawm. 2 qho ntawd yog li no
	Vajtswv tus Ntsujlig pubrau tus ntawd ua tau Vajtswv tej haujlwm tawg paj txi txiv
	Vajtswv tus Ntsujplig pab tus ntawdtej kev txhaum,nws thiaj coj tau nws lub neej zoo raws li Vajtswv lub siab nyiam.
34.	Koj cia li nyeem Vajtswv tej lus uas sau nram qab no
	Tiamsis Vajtswv tus Ntsujplig yuav ua rau neeg muaj lub siab hlub,zoo siab,nyob kajsiab lug, ua siab ntev, muaj lub siab zoo, zoo siab hlo pab luag, ua siab ncaj, tsis khavtxiv,thiab ua rau neeg paub tswj neeg lub siab.
	Kalatias 5.22.23
	Leejtwg ua rau peb muaj lub siab hlub, zoo siab, nyob kaj siab lug li ub li no?
	Vajtswv tus
35.	Vajtswv tus Ntsujplig yog tus uas ua rau peb muaj tej no. Peb ua tau lus piv txwv hais tias, tej no yog cov txiv uas peb txi vim Vajtswv tus Ntsujplig kav tagnrho peb lub siab lawm.
	Tus uas muaj Vajtswv tus Ntsujplig kav tagnrho nws lub siab lawm, tus ntawd lub neej yuav tawg paj
36.	Raws li peb twb kawm los lawm, tus uas ntseeg Yexus nws yuav tsum ua 5 qho tseemceeb Vajtswv tus Ntsujplig thiaj los kav tagnrhonws lub siab. Koj cia li sau 5 qho tseemceeb ntawd rau nramqab no.
	1
	3
	4
	5

3	 Tus uas muaj Vajtswy tus Ntsujplig kav nws lub siab, tus ntawd lub neej tsis zoo li qub lawm. Tus ntawd lub neej hloov 2 qho tseemceeb lawm. Tus ntawdnws tej kev txhaum nws thiaj coj tau nws lub neej raws li Vajtswy lub siab nyiam. Vajtswy tus Ntsujplig pubrau tus ntawd, nws thiaj ua tau Vajtswy tej haujlwm tawg paj txi txiv.
38	property and construction and shows the property of the second
100	THE WAY THE WAY A STATE OF THE WAY AND THE
	Rov Tshuaj Xyuas
1.	Yexus txib leejtwg los hloov nws chaw nyob hauv ntiajteb no?
2.	Vajtswy cov menyuam pestsawg leej thiaj muaj Vajtswy tus Ntsujplig nyob hauv lawy lub siab?
3.	Vajtswv tus Ntsujplig yuav nyob hauv cov neeg uas twb los ntseeg Yexus lawm lub siab hov ntev li?
4.	Vajtswv tus Ntsujplig los nyob hauv peb lub siab lawm tiag, tiamsis Vajtswv xav kom peb tau koobhmoov ntau tshaj ntawd thiab. Vajtswv kom peb cia Vajtswv tus Ntsujplig ua li cas ntxiv?
5.	Vajtswv tus Ntsujplig kav tagnrho peb lub siab thiaj muaj cov dej uas cawm neeg txojsia txhawv hauv peb lub siab. Yog li ntawd cov dej ntawd yuav tsum ua li cas thiaj pab tau lwm leej lwm tus?
6.	Peb cov ntseeg yuav tsum ua 5 qho tseemceeb, Vajtswv tus Ntsujplig thiaj los kav tagnrho peb lub siab. Koj cia li sau 5 qho ntawd rau nramqab no. 1

 Koj ua tib zoo xyuas tej daim duab uas sau rau nram qab no saib tus twg tej lus qhia rau peb paub hais tias, Vajtswv tus Ntsujplig kav tagnrho nws lub siab lawm.

Ua cas Vajtswy cia kuy lub hnab nyiaj poob lawm ne.	Nimno kuv lub neej tsis zoo li qub. zu qhov kuv los ntseeg Yexus lawm.	Vajtswy es,kuv 200 siab vim kuv tsis 200 li tej ning neeg phem.	Npawg.ntshai kuv ua zau koj tu siab lawm.thov koj zam trim zau kuv.

Koj cia li sau tus cim /	no rau tej daim duab u	as phim rau qhov nug	pemtoj.
1	2	3	4

- Tus uas muaj Vajtswv tus Ntsujplig kav tagnrho nws lub siab, tus ntawd lub neej tsis
 zoo li qub lawm. Tus ntawd lub neej hloov 2 qho tseemceeb lawm. Koj cia li sau 2
 qho tseemceeb ntawd rau nramqab no.

 - 2. Vajtswv tus Ntsujplig pub.....rau tus ntawd, nws thiaj ua tautej haujlwmkom....txi txiv

Tej Lus Teb Zaj 6

1. tshiab

2.1

3. cov menyuam,tsis tau

4. Ntsujplig, ib txhis

5. Vajtswv tus Ntsujplig

6. rov, los

7.3

8. hauv, ib txhis

9.3

10. 3, tus Ntsujplig

11. kav tagnrho

13. dej txias, laj siab

14. Vajtswy tus Ntsujplig, txhua leej, mus ib txhis, kay tagnrho peb lub siab

15. 1, 2, 4, 6,8,9

16. 2, 4, 5

17.2

18. Cawm, siab

19.1

20. phwjyaws, tsis phwj,kav, ywg

21. lees yuav

22. kev txhaum

23.2

24. kev txhaum, thov

25. muab, pub siv, siab, ntsws,

dag, zog

26. 2, 3, 4

27.5

28. yuav, cia siab, cia siab

29. kev txhaum,thov,siab, ntsws, dag,zog,nloog, cia siab

30.1

31. timkhawv, hwjchim, haujlwm

32. txhaum, neej

33. hwjchim, kovyeej

34. Ntsujplig

35. txi txiv

37. kovyeej, hwjchim

38. tawg paj


Zaj 7 Kawm Vajtswy Phau Ntawy

1.	Koj cia li cim Vajtswv txojlus uas sau nramqab no rau nruab siab.
	Tsis yog mov yuav cawm tau neeg txojsia, tiamsis yog Vajtswv tej lus txhua lo thiaj li cawm tau,
	Mathais 4.4

	Tej lus uas sau nram qab no yuav pab koj cim tau nqi ntawd.Tsis yogtautiamsis yogtxhua lo
2.	Tej uas koj nyuam qhuav cim rau nruab siab ntawd yeej hais txog ob yam mov. Txhua leej txhua tus yuav tsum muaj ob yam mov no thiaj muaj sia nyob tau. Ib yam yog tej mov uas peb niaj hnub noj. Dua li ib yam yog Vajtswv tej lus,
	Ob yam no yam twg yog -
	1. yam uas yug neeg cev nqaij daim tawv?
	2. yam uas yug neeg txojsia?
3.	Tus menyuam yaus yuav tsum muaj mov, nws thiaj loj hlob tau. Koj nyuam qhuav yug hauv Vajtswv tsevneeg tau tsis ntev no koj thiaj zoo li ib tug menyuam yaus, Koj yug dua tshiab lawm, yog li ntawdkoj yuav tsum muaj dabtsi koj txojsia tshiab thiaj loj hlob tau? l)
	2)
	3)Niajhnub noj zaub mov.
4.	Cov mov uas yug peb txojsia tshiab yog dabtsi? yogtejtej
5.	Raws li ib txwm peb noj zaub mov npaum li cas peb lub cev thiaj muaj zog? (Koj cia li sau tus cim ✓ no rau qhov uas yog.) 1)
6.	Peb yuav tsum niaj hnub noj zaub mov yug peb cev nqaij daim tawv. Raws li koj xav, peb yuav tsum muaj mov yug peb txojsia tshiab npaum li cas? 1),
	3)niaj hnub muaj.

1.	Cov mov uas yug peb txojsia ntawd yog dabtsi? Yogtej
8.	Vajtswv phau ntawv uas yog Vajtswv tej lus, yog phau ntawv tscemceeb dua ntais tej phau ntawv huv tibsi hauv ntiajteb no. Peb yuav nrhiav cov mov uas yug peb txojsia tshiab qhovtwg?
	l)nrhiav hauv tej ntawv uas hais txog dab neeg.
	2)nrhiav hauv Vajtswv phau ntawv.
	3)tsis tas yuav nrhiav los tau.
9.	Thaum peb nyeem Vajtswv phau ntawv peb tau mov dabtsi?Cov mov uaspeb
	Tsimnyog peb cov ntseeg nyeem Vajtswv phau ntawv npaum li cas?
10.	Tej zaum koj twb muaj Vajtswv phau ntawv uas sau Vajtswv tej lus lawm. Yog koj tseem tsis tau muaj, koj yuav tsum kavtsij mus yuav ib phau los kawm. Koj yuav tsum muaj Vajtswv tej lus rau qhov Vajtswv tej lus yog yam mov yug pebtshiab.
11.	Thaum chivthawj tsis muaj leejtwg txhais Vajtswv tej lus ua lus Hmoob, tsuas muaj lwm haivneeg tej lus xwb.Tiamsis nimno peb muaj Vajtswv tej lus txhais ua lus Hmoob lawm. Tsimnyog koj nyeem Vajtswv tej lus pestsawg zaus?
12.	Koj yuav tsum noj tej mov uas yug koj txojsia tshiab koj thiaj txawj loj hlob. Tej mov uas yug koj txojsia tshiab yog dabtsi?
13.	Yog koj niajhnub kawm Vajtswv phau ntawv thiab ua raws li Vajtswv tej lus ntawd qhia, koj lub neej yuav hloov li cas?
	I)koj yuav muaj kev nyuaj siab ntau
	2)koj yuav qaug zog heev zuj zus
	3)koj yuav muab siab rau ntseeg heev zuj zus

 Koj ua tib zoo xyuas ob tug txivneej ntseeg hauv daim duab uas sau nram qab no saib tus twg yuav muab siab rau ntseeg heev zuj zus.



Koj	cia	li	sau	tus	cim	1	no	rau	daim	duab	uas	phim	
-----	-----	----	-----	-----	-----	---	----	-----	------	------	-----	------	--

1......2......

Vajtswv tej lus yog cov mov uas cawm peb txojsia, yog li ntawd nimno peb yuav tsum xyuas saib peb yuav ua li cas thiaj tau cov mov ntawd.

- Koj twb paub lawm hais tias, koj yuav tsum niaj......kawm ib qho hauv Vajtswv phau ntawv zuj zus.
- Thaum luag tseem tsis tau muab Yexus tua saum ntoo khaublig. Yexus hais rau nws cov thwjtim hais tias,

Tus pab ntawd yog Vajtswv tus Ntsujplig uas kuv kom Leejtxiv txib los. Nws yuav qhia txhua yam rau nej thiab pab nej kom nej cim ntsoov ib puas tsav yam uas kuv tau qhia rau nej lawm.

Yauhas 14.26

Vajtswv txib leejtwg los qhia Yexus zaj rau cov ntseeg? Vajtswv tus

- 18. Thaum koj tabtom yuav kawm Vajtswv phau ntawv, koj yuav tsum xub thov Vajtswv pab koj kom koj kawm tau. Thiab thov Vajtswv tus Ntsujplig los kav koj lub siab thiab qhia Vajtswv tej lus rau koj kom koj thiaj paub lub ntsiab.

Thaum koj nyeem ib qho hauv Vajtswv phau ntawv lawm, koj yuav tsum ua tib zoo xyuas Vajtswv tej lus ntawd saib Vajtswv tus Ntsujplig qhia dabtsi rau koj.

Thaum twg koj yuav nyeem Vajtswv phau ntawv koj yuav tsum xub ua dabtsi tso koj mam li nyeem?

- l).....Thov Vajtswv tus Ntsuplig pab koj.
- 2)......Nyeem ib qho hauv Vajtswy phau ntawy.
- 3)......Xyuas saib Vajtswv tus Ntsujplig qhia dabtsi rau koj.
- 19. Yog koj xav paub tej uas Vajtswv tus Ntsujplig yuav qhia koj, koj yuav tsum ua tib zoo xyuas saib, Vajtswv tej lus ntawd puas muaj ib los uas koj totaub zoo heev dua yav nramntej. Lossis puas muaj ib los ua kom koj zoo siab, lossis ib los ua kom koj ras dheev nco txog ib yam txhaum uas koj tau ua lawm,thiab qhov txhaum ntawd koj tseem tsis tau tso povtseg.

Koj xub thov Vajtswv tus Ntsujplig pab koj ua ntej, koj kawm Vajtswv phau ntawv. Tomqab ntawd koj cia li nyeem Vajtswv phau ntawv koj mam li xyuas saib Vajtswv tus......qhia dabtsi rau koj.

Tej zaum koj yuav pom zoo pib kawm Vajtswv tej lus hauv phau ntawv uas Yauhas sau.
 Vajtswv tej lus uas sau nram qab no, yog tej lus uas Yauhas sau. Koj ua tib zoo nyeem tej lus ntawd.

Vajtswv txojlus twb nyob hauv ntiajteb no lawm. Txawm yog Vajtswv kom txojlus ntawd tsim ntiajteb los, neeg ntiajteb tsis tau paub nws thiab. Nws los hauv nws teb nws chaw tiamsis nws haivneeg tsis kam yuav nws. Txawm yog li ntawd los, cov neeg uas yuav nws thiab cia siab rau nws, Vajtswv pub kom cov neeg ntawd txhua txhia leej muaj cuabkav los ua Vajtswv cov menyuam.

Yauhas 1.10-12

Muaj ob peb los lus tseemceeb uas koj twb kawm hauv Zaj 1 lawm. Koj puas nco tej lus ntawd?

- 21. Koj cia li ua tib zoo nyeem tej lus hauv <u>Yauhas 1.2</u> ib zaug ntxiv koj mam li xyuas saib puas muaj tej los uas koj totaub zoo lawm. Thiab puas muaj tej los uas ua rau koj zoo siab lossis ua rau koj nco txog tej uas koj ua txhaum lawm?
- Muaj qee leej pom zoo xuas cwjmem sau ib txog kab hauv qab tej los hauv Vajtswv phau ntawv uas qhia ib yam tseemceeb rau lawv lub siab. Koj cia li rov qab nyeem dua

Yauhas 1.12 ib zaug ntxiv, koj mam li sau ib txog kab hauv qab tej lus uas qhia koj lub siab raws nraim li uas koj twb saupem toj no lawm.

- 23. Koj puas tau sau txojkab rau hauv tej lus uas hais tias, cov neeg uas yuav nws thiab cia siab rau nws, Vajtswv pub cov neeg ntawd txhua leej muaj cai los ua Vajtswv cov menyuam"?
- 24. Hnub no thaum koj tabtom nyeem Vajtswv txojlus yog Vajtswv tus Ntsujlig qhia ib qho tseemceeb rau koj lub siab, piv hais tias, tej lus tseemceeb ntawd yog cov mov uas hnub no Vajtswv pub rau koj noj yug koj txojsia tshiab.

Yog li ntawd, koj cia li sau ib txog kab hauv qab tej lus tseemceeb ntawd qhov uas koj sau txojkab dub hauv qab yuav pab koj cim ntsoov tej lus ntawd rau nruab siab.

- 25. Tsis tas koj yuav sau txojkab hauv qab txhua nqi uas koj nyeem hauv Vaj tswv phau ntawv,tiamsis koj yuav tsum xub thov Vajtswv tus Ntsujplig pab koj kom koj totaub tso, koj mam li nyeem Vajtswv txojlus, Vajtswv tus Ntsujplig yuav qhia tej mov uas tsimnyog koj noj hnub ntawd rau koj.Koj cia li sau txoj kab hauv qab tej lus uas Vajtswv tus Ntsujplig qhia rau koj raws li hais pem toj no. Koj yuav sau txoj kab hauv qab tej lus twg thiaj phim?
 - I).....sau hauv qab txhua nqi hauv Vajtswv phau ntawv.
 - 2).....sau hauv qab tej lus uas qhia koj lub siab xwb.
 - 3).....tsis sau rau qhovtwg.
- Peb twb kawm pem toj hais tias, tej lus tseemceeb hauv Yauhas 1:10-12 uas qhia peb lub siab yog tej lus no.

Cov neeg uas yuav nws thiab cia siab rau nws, Vajtswv pub cov neeg ntawd txhua leej muaj cai los ua Vajtswv cov menyuam.

Yog li ntawd thaum koj nyeem tej lus ntawd thiab koj sau ib txog kab hauv qab tej lus ntawd tag lawm, tsimnyog koj yuav thov Vajtswv li no:-

"Vajtswv es. Kuv ua koj tsaug vim koj yog kuv Txiv, thiab kuv yog koj tus menyuam. Thov koj tsomkwm saib xyuas kuv hnub no thiab pab kuv kom kuv nloog koj tej lus, thiab ua txhua yam raws li koj lub siab nyiam. Amees

	Peb thiaj paub hais tias, tsimnyog peb thov Vajtswv pab peb ua raws li tej uas Vajtswv tustwb qhia rau peb lub siab lawm.
28.	Peò yuav tsum ua dabtsi pab peb cim ntsoov tej lus uas Vajtswv tus Ntsujplig qhia peb lub siab? Peb sau txoj hauv qab tej lus ntawd.
29.	Thaum koj nyeem Vajtswv tej lus thiab sau ib txog kab hauv qab tej lus uas Vajtswv tus Ntsujplig qhia koj lub siab tag lawm, tsimnyog koj thov Vajtswv pab koj li cas? Pab kuv ua txhua yam raws li Vajtswv lub
30.	Koj cia li rov qab xyuas Mathais 4.4 saib koj twb cim tau rau nruab siab lawm los tsis tau. Koj yuav tsum niajhnub nyeem Vajtswv txojlus thiab thov Vajtswv. Ob yam no yuav tsum mus ua ke txhua zaus.
	Rov tshuaj Xyuas

1. Cov mov uas yug peb txojsia tshiab yog dabtsi?
2. Tsimnyog cov ntseeg nyeem Vajtswv txojlus npaum li cas?
3. Koj yuav tsum ua dabtsi koj thiaj cim tau tej lus tseemceeb uas Vajtswv tus Ntsujplig qhia koj lub siab?
4.Thaum peb nyeem Vajtswv tej lus tag lawm tsimnyog peb thov Vajtswv pab peb li cas?
5.Thaum peb yuav pib nyeem Vajtswv txojlus tsimnyog peb xub ua dabtsi ua ntej?
6.Koj cia li sau Mathais 4.4 uas koj cim rau nruab siab lawm rau nram qab no


Tej lus Teb Zaj 7

- 2. zaub mov, Vajtswv txojlus
- 3.1
- 4. Vajtswy, lus
- 5.3
- 6.3
- 7. Vajtswy, lus
- 8.2
- 9. Cawm, txojsia, niajhnub
- 10. txojsia
- 11. txhua hnub
- 12. Vajtswy txojlus
- 13.3
- 14.1
- 15. hnub
- 16. Ntsujplig
- 17. tus Ntsujplig
- 18.1
- 19. Ntsujplig
- 25.2
- 26. lus, qhia

- 27. Ntsujplig
- 28. kab rau
- 29. siab nyiam

Zaj 8 Thov Vajtswy

Koj cia li ua tib zoo xyuas daim duab uas sau nram qab no.



Leejtxiv thiab tus metub nkawv ob leeg sib tham. Hauv daim duab leejtxiv yog tus uas hais lus sabxis lossis sablaug?

Tus tub yog tus uas hais lus sabxis lossis sablaug?

- Neeg yuav tsis sib paub siab yog tsis sib tham. Koj cia li xyuas daim duab pem toj no saib leejtxiv thiab tus metub ib leeg puas paub ib leeg lus?
- Neeg yuav tsis sib paub siab yog tsis sib tham. Koj cia li rov qab xyuas daim duab saib leejtxiv thiab tus metub ua dabtsi nkawv thiaj sib tham tau. Leejtxivrau tus metub nloog, thiab tus metubrau Leejtxiv nloog.
- Ob txiv tub ib leeg paub ib leeg lus. Ib yam nkaus li ntawd Vajtswv thiab Vaj tswv tus menyuam ib leeg yeej paub ib leeg lus thiab.

Raws li koj xav, Vajtswv tus menyuam yuav ua li cas nws thiaj yuav nrog Vajtswv sib tham tau?

- 1. Vajtswy tus menyuam yuav tsum.....rau Vajtswy
- 2. Vajtswv uas yog peb Leejtxiv, nws yuavrau nws tus menyuam thiab.
- 5. Zaj 7 uas peb twb kawm los lawm qhia rau peb paub hais tias, Vajtswv phau ntawv yog

	Vajtswv tej lus ntag. Yog li ntawd yog peb xav nnov tej lus uas Vaj tswv hais rau peb, p yuav tsum nyeem Vajtswv
6.	Tsis yog li ntawd xwb, yog peb yuav nrog Vajtswv sib tham peb yuav tsum hais lus ra Vajtswv.
	Thaum peb nyeem Vajtswv txojlus Vajtswv rau peb nloog, thiab thaum pe thov Vajtswv, peb rau Vajtswv nloog.
7.	Txhua zaus uas Vajtswv tus menyuam hais lus rau Vajtswv nloog, peb hais tias, nws tho Vajtswv. Thaum tus ntseeg thov Vajtswv, leejtwg yog tus uas hais lus?
3.	Vajtswv yuav hais lus rau nws tus menyuam nloog thaum tus menyuam ntawd nyee phau ntawv twg?
	Thaum tus ntseeg hais lus rau Vajtswv nloog peb hais tias, nws
).	Thaum peb thov Vajtswv, twb yog peb hais lus rau Vajtswv nloog. Peb yog Vajtswv co menyuam, yog li ntawd peb tsis ntshai hais lus rau Vajtswv. Peb cia siab ntsoov hais tia Vajtswv nloog peb tej lus tiag tiag li. Thaum peb hais lus rau Vajtswv nloog, Vajtsw txojlus hu tej lus uas peb hais ntawd hais tias
10.	Thaum peb thov Vajtswv tsimnyog - 1)peb cia siab hais tias, Vajtswv nloog peb tej lus thov 2)peb ntshai 3)peb tsis cia siab hais tias, Vajtswv hnov los tsis hnov 4)peb tsis zais dabtsi rau nruab siab, peb cia li qhia huv tibsi rau Vajtswv nloog
1.	Tej tsev neeg uas nyob sib raug zoo cov menyuam pheej niaj hnub los qhia tej uas law ua, tej uas lawv pom thiab tej uas lawv hnov li ub li no rau lawv txiv nloog. Lawv cia sia hais tias, lawv txiv yuav zoo siab nloog tej no. Ib yam nkaus li ntawd peb Leejtxiv uan nyob saum ntuj Ceebtsheej, nws yeej nyiam nloog tej lus uas peb hais rau nws.
	Thaum peb hais lus rau peb Leejtxiv uas nyob saum ntuj Ceebtsheej nloog, peb hais txo zaj twg thiaj phim.
	txhua yam uas peb ua los yog,peb xav los yog, peb nyuaj siab los yog. tej zaj tseemceeb xwb. tej haujlwm uas cov ntseeg ua xwb

12.	Vajtswy txojlus hais tias,
	Nej yuav tsum thov Vajtswv tsis tseg. 1 Thexalaunikes 5: 1
	Koj cia li cim tej lus no rau nruab siab.
13.	Tej lus uas hais tias, "Thov Vajtswv tsis tu tsis tseg" tsis tau hais tias, cov ntseeg yuav tsum thov Vajtswv tag hnub tsis ua lwm yam haujlwm dabtsi li. Tej lus ntawd lub ntsiah hais tias, txhua lub sijhawm uas peb tsis ua lwm yam haujlwm, tsimnyog peb cia li ua tib zoo siv lub sijhawm ntawd hais tej uas peb xav, tej uas peb nyuaj siab li ub li no rau Vajtswv nloog. Yog li ntawd tsimnyog peb thov Vajtswv thaum twg? 1)
14.	Peb thov Vajtswv lub sijhawm twg los tau, tiamsis yog peb niaj hnub muaj ib lub sijhawm uas peb twb teem cia tseg lawm rau peb nyeem Vajtswv txojlus thiab thov Vajtswv, qhov ntawd yuav muaj nuj nqis heev. Tsimnyog peb niaj hnub teem pestsawg lub sijhawm tseg rau peb nyeem Vajtswv txojlus thiab thov Vajtswv? Tsawg kawg nkaus peb teem
15.	Lub sijhawm uas peb nyeem Vajtswv txojlus thiab thov Vajtswv, peb yuav tsum tsis txhob nyuaj siab rau lwm yam haujlwm kiag li, peb thiaj zoo nrogsib tham.
16.	Thaum peb thov Vajtswv peb yuav tsum nco ntsoov 3 qho tseemceeb uas sau nram qab no 1. Tej lus uas peb thov Vajtswv pab peb 2. Tej lus uas peb qhuas Vajtswv thiab ua Vajtswv tsaug 3. Tej lus lees lub txim 1. Thov Vajtswv Pab Peb. Thaum pebVajtswv pab peb twb yog peb xav yuav ib yam dabtsi.
17.	Yexus hais tias,
	Txawm yog nej yog neeg txhaum los, nej tseem paub muab yam uas zoo rau nej tej menyuam. Yog li ntawd nej Leejtxiv tus uas nyob saumntuj Ceebtsheej, nws haj yam yuav pub tej uas zoo dua tej ntawd rau txhua tus uas thov nws thiab los pauj. Mathais 7.11

	Tej lus ntawd qhia hais tias, Vajtswv yuav pu pub tej yam zoo no rau leejtwg? Vajtswv uasnws.		
	Yog li ntawd peb yuav tsum ua dabtsi peb this Peb yuav tsum		vd?
18.	Vajtswv yeej kom peb thov, yog li ntawd Vajtswv thiaj yuav muab tej yam zoo pub rat		1
19.	Thaum peb thov Vajtswv, twb yog pebdabtsi.		ib yam
	Koj cia li xyuas daim duab uas sau rau sab xis nosaib tus pojniam ua dabtsi?	Vajtswv es, thov koj kho kuv tej mob kom zoo hlo.	स्व
	Nws tabtomVajtswv.	2	X
20.	Thaum peb thov Vajtswv, muaj qee zaus peb the thov Vajtswv pab lwm leej lwm tus, tsis hais mob los yog. Tej lus uas peb thov ntawd peb leej lwm tus. Thaum yus muaj ib tug kwvtij le los yog, raug kev txomnyem los yog, yus thow tej zaub mov uas tus ntawd yuav tsum mu Vajtswv	tej neeg txomnyem los yo hais tias,yog tej lus thov V ossis muaj ib tug phoojyw v Vajtswv kho tus ntawd to	og, tej neeg muaj /ajtswv pab lwm g, nws muaj mob ej mob lossis pub
1.	Tej lus uas peb thov Vajtswv pab yeej muaj 2 uas phim nram qab no. 1)	Vajtswv tsaug.	n ✓ no rau 2 qho
22.	Yog peb thov Vajtswv pab ib tug kwvtij lossis peb hais tau hais tias, peb thov Vajtswv lwm tus.	s ib tug phoojywg uas rau	
23.	Thaum peb thov Vajtswv twb yog peb hais lu Thov Vajtswv yeej muaj 3 qho tseemceeb nyo	b ua ke hauv. Thaum peb	thov Vajtswv pub

24.	Tsimnyog peb muaj ib lub sijhawm teem cia tseg rau peb nyeem Vajtswv txojlus thiab thov Vajtswv ib hnub pestsawg zaus?
	Tsawg kawg nkaus peb teemlub sijhawm tseg cia.
25.	Peb niaj hnub thov Vajtswv pab peb Vajtswv thiaj pub yam ub yam no rau peb, tiamsis peb tsis muab ib yam dabtsi rau Vajtswv pauj nws tej txiajntsig
	Raws li koj xav qhov ntawd puas zoo lossis tsis zoo
26.	Tej lus thov Vajtswv qho 2 uas tseemceeb yog tej lus qhuas Vajtswv thiab ua Vajtswv tsaug.
	2. Qhuas Thiab Ua Tsaug.
	Vajtswv pab cawm peb dim peb lub txhoj lawm, thiab Vajtswv niaj hnub pub yam ub yam no rau peb ntau npluamias. Koj ua tib zoo xyuas saib yam twg uas sau nram qab no zoo pauj Vajtswv tej txiaj ntsig. 1)
27.	Peb yuav tsum niaj hnub qhuas Vajtswv thiab ua Vajtswv tsaug, tsis hais thaum peb tabtom thov Vajtswv los yog, thaum tsis muaj lwm yam haujlwm tabkaum peb los yog.
	Tsimnyog pebVajtswv rau qhov nws yog tus uas muaj hwjchim loj kawg nkaus, nws yog tus uas hlub peb heev thiab txhua yam uas Vajtswv ua nws ua ncaj ncees.
	Tsimnyog peb ua Vajtswvrau qhov nws niaj hnub pub yam ub yam no rau peb ntau nplua mias.
28.	Koj cia li xyuas daim duab uas sau rau sab xis no saib tus txivneej ntawd ua dabtsi?
	Nws tabtomVajtswv

29.	Vajtswv txojlus hais tias,			
	Peb cov uas ntseeg Yexus peb yuav tsum niaj hnub ua Vaitswv tsaug.			
	Teo cov das misecg Texas peo yuav isum i	Hinplus 13.15		
	******************************	******************************		
	Tsimnyog peb ua Vajtswv tsaug thaum twg	?		
30.	Koj cia li sau ob qho tseemceeb hais txog	tej lus uas peb thov Vajtswv uas peb twb kawm		
	los lawm.			
	1. Tej lus thov Vajtswv			
	2. Tej lús	thiab ua		
31.	Tej lus thov qho 3 uas tseemceeb yog tej lu	us lees kev txhaum.		
	3. Lees Txim.			
	Vajtswv txojlus qhia hais tias,			

	Vajtswv yog tus uas ncajncees peb thiaj cia siab hais tias, yog peb lees rau Vajtswv hais tias, peb muaj txim Vajtswv yuav zam peb lub txim thiab nws yuav ntxuav peb tej kev			
	txhaum huv tibsi mus. 1 Yauhas 1.9			
	*************************	*****************************		
	Thaum peb yuamkev ua txhaum lawm peb yuav tsum ua dabtsi?			
	Thauli peo Juanice da Maani lawii peo Juar Sun da dada.			
	Peb yuav tsum	peb kev txhaum.		
32.	Koj cia li xyuas daim duab uas sau rau sab	xis no saib tus txivneei ua dabtsi?		
	Non-actions and but auto-attick	Vajtsav es kuv ua txhaum		
	Nws tabtomnws lub txim thiab	lawm. Thoy koj zam txim		
	nws thov Vajtswv zam txim rau nws.	as key.		
33.	1 Yauhas 1 9 nas koi nyeem los lawm you	g tej lus uas xibhwb Yauhas sau xa rau cov neeg		
		s ua lawy tus Tswy lawm. Thaum twg tus ntseeg		
	yuamkev ua txhaum nws yuav tsum ua li cas?			
34.		b zaug ntxiv. Thaum peb lees peb lub txim rau		
	Vajtswv, Vajtswv ua dabtsi?			
	77			

Vajtswe es.thow koj pub tsweyim rau tus xibhwb uas qhia peb.	Trives, kwv na tchaum na Yeeb lawn. Thow koj zam trim nau kuv.	Vajtow es. koj hlub peb heev kawg nkaus li.
1.	2.	3.
1) Thaum peb thoy Vajtsw		
sau 3 qho tseemceeb nta	wd rau nram qab no.	a and a stephen 199
		neeg zej zog peb hais tias, yo

Rov Tshuaj Xyuas

		or Ishuaj zij		
1. Thaum peb nro	og Vajtswv sib tham, '	Vajtswv txojlus ha	is tias, pe	
2. Muaj 2 gho tse	eemceeb thaum peb nr	rog Vajtswy sib tha	am	
			vv	rau neh nloog
z. maun pet	illov vajiswy two yo	og peo	ra	i vajtswy moog
3. Peb yuav tsum	niaj hnub teem pestsar	wg lub sijhawm tse	eg cia rau peb thov Va	itswv thiab nyeer
			lub s	
4. Tej lus thov Va	ajtswv muaj 3 qho tse	emceeb.Koj cia li	sau 3 qho ntawd rau n	ram qab no raws
li koj twb kaw				
			•••••	
3				
5. Koj cia li sau l	Thexalaunikes 5.17 r	rau nram qab no ra	ws li koj twbcim rau n	ruab siab lawm.
			a an	1 1 1 1 1 1 1 1 1 1 1 1 1 1 1 1 1 1 1
			THITT	1
			11/11	11
		/	the 1 a	111
		A	1/1	11
		Jan /	/	1
		11.		1
			1	
	and the second s		11	

Tej Lus Teb Zaj 8

1. sabxis, sablaug

2. paub

3. hais lus, hais lus

4. hais lus, hais lus

5. phau ntawy

6. hais lus, hais lus

7. tus ntseeg, Vajtswv

8. Vajtswv, Vajtswv,thov

9. thoy

10.1,4

11.1

13.1

14. ib 15. Vajtswy

16. thoy

17. zoo, txhua,thov,thov

18. thoy

19. xav yuav,thov

20. thov, pab

21.1,3

22. pab, leej

23. pab

24. ib

25. tsis zoo

26.1,4

27. qhuas, tsaug

28. qhuas

29. niajhnub

30. pab peb, qhuas, Vajtswv tsaug

31. lees 32. lees

J2. 1003

33. lees lub txim

34. zam,txim,tuag,ntoo khaublig

35. (ib yam li 36)

36. thoy pab lwm tus, lees lub txim, qhuas thiab uas tsaug

37. thov Vajtswv pab

Zaj 9 Kovyeej Dab Ntxwgnyoog

Vajtswv cov menyuam txhua leej txhua tus yuav tsum tawmtsam 3 tug yeebncuab. 3 tug yeebncuab ntawd pheej tawmtsam tus uas muaj txojsia tshiab. 3 tug yeebncuab yog tej uas sau nramqab no

Dab Ntxwgnyoog
 Yus lub siab qub
 Lub ntiaiteb

1.	Vajtswv yog tus uas tsim ib puas tsav yam hauv ntiajteb no, yog li ntawd peb paub hai tias, txhua yam uas Vajtswv tsim puavleej zoo huv tibsi. Dab Ntxwgnyoog ua txhaur nws thiaj tawmtsam Vajtswv peb thiaj paub hais tias, Dab Ntxwgnyoog yog kev txhaur lub hauvpaus.
	Dab Ntxwgnyoog yog kevlub hauvpaus
2.	Tswv Yexus qhia hais tias,
	Txij puag thaum ub los Dab Ntxwgnyoog yog tus uas tua neeg, nws yeej tsis 7 ua raw li qhov tseeb rau qhov nws tsis nyiam qhovtseeb. Tej lus uas nws hais nws hais da xwb rau qhov nws yeej yog tus niag dag.
	Yauhas 8.44
	Yog li ntawd raws li Yexus qhia tseg peb paub hais tias, Dab Ntxwgnyoog yog tusuas thiab nws yeej yog tus
3.	Peb cia li xyuas saib tej lus uas hais tias, Dab Ntxwgnyoog yog tus uas tua neeg. Raw li koj xav, tus uas tua neeg, nws ua rau tus uas nws tua ntawd tsis muaj dabtsi lawm?
	Tsis muajlawm.
4.	Muaj qee zaus dab Ntxwgnyoog xav ua rau peb cev nqaij daim tawv muaj kev txomnyem nyuaj siab saib peb puas tso Vajtswv tseg. Nws ua li ntawd twb yog nws xav ntxias saib puas tau kom peb txojsia tshiab uas Vajtswv pub rau peb puamtsua mus.
	Puag thaum ub Ntxwgnyoog los ntxias Adas thiab Evas hauv lub vaj Edees, nws thia ua rau nkawv tsis muaj txojsia ntev dhawv mus ib txhis lawm. Ntxwgnyoog los ntxia nkawv, nkawv thiaj ua txhaum.
	Peb paub hais tias, txij puag thaum chivkeeb los, Dab Ntxwgnyoog yog tus uas

5.	Yexus hais tias,
	Kuv los kom sawvdaws tau txojsia ntev dhawv mus ib txhis.
	Yauhas 10.10

	Thaum peb nyuam qhuav los ntseeg Yexus, Vajtswv muab txojsia tshiab pub rau peb. Txojsia tshiab ntawd yog txojsia ntev dhawv mus ib txhis uas Vajtswv cog lus tseg hais tias, nws yuav pub rau peb. Peb los ua Vajtswv cov menyuam lawm peb thiaj muaj cuabkav hais lus rau Vajtswv nloog. Thaum peb nyeem Vajtswv txojlus, Vajtswv kuj hais lus rau peb nloog thiab. Dab Ntxwgnyoog txeeb tsis tau peb txojsia tshiab ntawd mus. Txawm yog li ntawd los, Ntxwgnyoog yeej yuav sim ntxias peb saib nws puas yuav ua tau kom peb tsis muaj txojsia ntev dhawv mus ib txhis li lawm.
	Ntxwgnyoog pheej thaiv peb kev kom peb los cuag tsis tau leejtwg?
6.	Leejtwg pheej xav ntxias peb kom peb txojsia tshiab puas mus thiab kom peb tsis txhob nrog Vajtswv sib tham?
7.	Ntxwgnyoog pheej ntxias kom peb ua txhaum. Nws yeej tsis kam cia peb ua tej uas haum Vajtswv siab. Ntxwgnyoog paub hais tias, tsuas yog nws ntxias kom tau tus uas ntseeg yuamkev ua txhaum,ces tus ntseeg yuav qaugzog thiab nws yuav paub hais
	tias, Vajtswy tus Ntsujplig tsis kay nws lub siab li qub lawm.
	Yog Dab Ntxwgnyoog ntxias tau peb yuumkev ua txhaum lawm, peb puas yuav tau nrog Vajtswv sib tham li qub los tsis tau lawm?
8.	Thaum Ntxwgnyoog ntxias tau peb yuamkev ua txhaum lawm, peb tseem yog Vajtswv cov menyuam li qub, qhov ntawd tsis hloov li. Vajtswv tseem nrog peb nyob, nws tsis ncaim peb mus qhovtwg li.
	Yog koj tus menyuam tawvncauj, tsis nloog koj lus, koj puas tso nws tseg tsis yuav
	nws ua koj tus menyuam lawm?
9.	Txawm yog peb tseem yog Vajtswv cov menyuam li qub los, qhov uas peb ua txhaum ntawd twb thaiv peb kev kom peb tsis muaj cuabkav los cuag Vajtswv thiab nrog Vajtswv sib tham lawm. Vajtswv txojlus qhia hais tias,

	Yog peb lees rau Vajtswy hais tias, peb muaj txim Vajtswy yuav zam peb lub txim thiab nws yuav ntxuav peb tej key txhaum huy tibsi mus. 1 Yauhas 1.9

Peb twb kawm los lawm hauv zaj 8 hais tias, thaum peb thov Vajtswy	, muaj 3 yam uas
tseemceeb. Raws li koj xav, tus uas yuamkev ua txhaum lawm, nw	s yuav tsum hov
Vajtswy li cas?	

Tej lus.....lub txim.

- Yog koj yuamkev ua txhaum lawm, koj yuav tsum ua li cas? Koj cia li sau tus cim ✓ no rau qhov yog.
 - 1).....kuv yuav tsum tsis txhob cim ntsoov qhov txhaum ntawd
 - 2)....kuv yuav lam lees qhov txhaum ntawd tiamsis kuv yuav tsis tso povtseg.
 - kuv yuav tsum lees qhov txhaum thiab thov Vajtswv zamtxim rau kuv. Kuv yuav thov Vajtswv tus Ntsujplig pab kuv kovyeej qhov txhaum ntawd thiab pab kuv kom kuv tsis txhob yuamkev ua txhaum ntxiv.
 - 4)....kuv yuav zais qhov txhaum ntawd tsis pub leejtwg paub
 - kuv yuav nyob twjywm, nyaj Vajtswv yuav zam txim rau kuv tsis tas kuv yuav hais li cas.
- Yog koj yuamkev ua txhaum lawm, koj yuav tsum lees koj qhov txhaum rau Tswv Yexus tamsim ntawd, thiab thov nws zam txim rau koj. Yog koj ua li ntawd koj yuav rov los nrog Vajtswv sib tham tau.

Yog koj yuamkev ua txhaum lawm, th:um twg thiaj tsimnyog koj lees koj qhov txhaum ntawd rau Vajtswv?

- l)....lees thaum yuav mus pw.
- 2)....lees qhov txhaum tamsim ntawd.
- 3)....tos ob peb hnub mam lees los tau.
- 4)....lees thaum yus mus pe hawm Vajtswv.
- 5)....lees thaum yus tsis nyuaj siab lawm.
- Qhov tseemceeb yus tsis txhob cia Ntxwgnyoog ntxias kom tau yus yuamkev ua txhaum ib zaug li hajyam zoo dua.

Koj cia li cim tej lus uas sau nramqab no rau nruab siab. Vajtswy tej lus no yuav pab koj kom koj paub ua dabtsi koj thiaj tsis yuamkev ua txhaum.

Nej yuav tsum tawmtsam dab Ntxwgnyoog dab thiaj yuav khiav mus.

Yakaunpaus 4.7

- 13tus thawj lub npe yog Ntxwgnyoog.
- 14. Yakaunpaus 4.7 qhia kom peb ua dabtsi thaum Ntxwgnyoog ntxias peb yuamkev ua txhaum?

	Peb yuav tsumNtxwgnyoog. Yog peb ua li ntawd, dab thiaj yuavmus.
15.	Peb twb kawm los lawm hais tias, Ntxwgnyoog yog tus uas rau qhov nws xav kom peb puamtsuaj mus.
16.	Yexus hais ntxiv hais tias, Ntxwgnyoog tsis ua raws li qhov thiab
	Ntxwgnyoog tsis nyiam qhov
17.	Ntxwgnyoog pheej ntxias peb kom peb yuamkev ua txhaum rau qhov nws yeej yog tus uas tua neeg thiab nws yog tus dag. Thaum Ntxwgnyoog tabtom ntxias peb kom peb yuamkev ua txhaum,thaum ntawd peb xav li cas? Koj cia li sau lo lus "dag" rau tej qhov nramqab no uas qhia hais tias, Ntxwgnyoog dag yus.
	 l)kuv ua txhaum ib zaug xwb nyaj tsis ua cas. 2)tsuas yog tsis muaj leejtwg pom kuv ua txhaum nyaj tsis ua cas. 3)kuv yuav lees qhov txhaum ntawd rau Vajtswv. 4)kuv paub qhov txhaum lawm, tiamsis txij no mus kuv mam mus pe hawm Vajtswv saib kuv puas coj tau kuv lub neej zoo dua niajhnub nimno. 5)kuv yuav tsum tawmtsam Ntxwgnyoog
18.	Leejtwg dag peb kom peb dag li uas sau pem toj no?
19.	Thaum Ntxwgnyoog dag ntxias peb, peb yuav tsum ua dabtsi?
	Peb yuav tsumNtxwgnyoog
20.	Yexus qhia hais tias, Txij puag thaum ub los dab Ntxwgnyoog yog tus thiab yog tus thiab yog
21.	Koj cia li rov qab xyuas tej lus uas koj cim rau nruab siab lawm saib thaum Ntxwgnyoog dag ntxias peb, peb yuav tsum xub ua dabtsi? (Yakaunpaus 4.7)
	Peb yuav tsum
22.	Muaj ntau leej lawv sim tawmtsam Ntxwgnyoog,tiamsis tawmtsam tsis yeej rau qhov lawv tsis xub nloog Vajtswv lus ua ntej tso mam li tawmtsam. Peb yuav tsum los cuag Vajtswv thiab thov Vajtswv tus Ntsujplig kav tagnrho peb lub siab, peb mam li tawmtsam thiaj yeej Ntxwgnyoog.
	Lo lus uas hais tias, "nloog Vajtswv lus" lub ntsiab yog li cas?

	 1)yus niajhnub mus nloog lus qhuabqhia. 2)yus zoo siab ua txhua yam raws li Vajtswv kom yus ua,thiab yus muab yus lub siab lub ntsws, thiab yus lub dag lub zog pub rau Vajtswv kav tagnrho. 3)yus ua qee yam raws li Vajtswv hais.
23.	Yog li ntawd, yog peb yuav tsum tawmtsam kom peb yeej Ntxwgnyoog peb thiaj tsi: yuamkev ua txhaum, peb yuav tsum xub
24.	Raws li koj xav tej lus uas sau nramqab no,thiaj yuav tawmtsam yeej tau Ntxwgnyoog lossis puas muaj tej uas tawmtsam tsis yeej?
	l)tus uas ywj nws siab ua ub ua no. 2)tus uas qee zaus nloog Vajtswv lus tiamsis muaj qee zaus nws tsis nloog lawm. 3)tus uas rau siab ntso ua txhua yam raws li Vajtswv lub siab nyiam.
25.	Peb yuav tsum xub ua li cas peb thiaj tawmtsam yeej Ntxwgnyoog tej lus dag ntxias?
	Peb yuav tsum
26.	Lo lus uas hais tias, "nloog Vajtswv lus" txhais li cas? Txhais hais tias, peb zoo siab ua txhua yam raws li Vajtswv kompeb thiab peb muab peb lub peb lub peb lub
27.	Raws li Yakaunpaus 4.7 qhia peb, yog peb nloog Vajtswv lus thiab tawmtsam Ntxwgnyoog, Ntxwgnyoog yuav ua li cas? Ntxwg nymus
28.	Twb yog vim peb lees yuav Yexus Khetos ua peb tus Tswv lawm, thiab peb cia Vajtswv tus Ntsujplig kav tagnrho peb lub siab, Dab Ntxwgnyoog thiaj li khiav mus. Vajtswv txojlus qhia hais tias,
	Vajtswv tus Ntsujplig uas nyob hauv nej lub siab, nws muaj hwjchim loj dua tus ntsujplig uas nyob hauv ntiajteb no.
	1 Yauhas 4.4
	Tus ntsujplig uas nyob hauv peb lub siab yog leejtwg?tus Ntsujplig. Tus ntsujplig uas nyob hauv ntiajteb yog leejtwg? Koj cia li sau tus cim ✓ no rau qhov uas
	yog. 1)tus uas ntseeg Yexus.
	2)Yexus.
	3)dab Ntxwgnyoog.
	4)Yauhas.

29.	Yog li ntawd leejtwg thiaj muaj hwjchim loj dua ntais. Tswv Yexus muaj lossis dab Ntxwgnyoog muaj?
30.	Xibhwb Povlauj sau cia hais tias,
	Yexus Khetos kovyeej ib puas tsav yam uas muaj hwjchim huv tibsi saum tus ntoo khaublig ntawd.
	Khaulauxais 2.15
	Yexus Khetos kovyeej dab Ntxwgnyoog thaum twg?
	Thaum Yexus Khetossaum ntoo khaublig.
31.	Thaum Yexus Khetos tuag saum ntoo khaublig, Ntxwgnyoog thiab ib puas tsav yam uas muaj hwjchim txawm ua li cas lawm?
	Tej ntawdlawm.
32.	Leejtwg kovyeej dab Ntxwgnyoog lawm?
33.	Twb yog vim Yexus Khetos tuag saum ntoo khaublig nws thiaj kovyeej dab Ntxwgnyoog tagnrho huv tibsi lawm.
	Peb yog Vajtswv cov menyuam thiab Yexus tus Ntsujplig nyob hauv peb lub siab lawm, yog li ntawd leejtwg thiaj muaj hwjchim loj dua ntais? 1)cov dab.
	2)dab Ntxwgnyoog.
	3)cov neeg uas ntseeg Yexus.
34.	Tswv Yexus twb los nyob hauv koj lub siab lawm, koj thiaj muaj hwjchim loj dua dab. Tus ntseeg Yexus muaj hwjchim loj dua dab rau qhov nyob hauv nws lub siab.
35.	Twb yog vim li ntawd peb thiaj cia siab ntsoov hais tias, thaum peb
36.	Tiamsis koj yuav tsum xub
	Thaum koj ua li ntawd lawm Ntxwgnyoog thiaj yuav
	Tsimnyog peb ua Yexus tsaug vim Yexus twb kovyeej dab Ntxwgnyoog lawm. Koj yuav tsum nloog Vajtswv lus thiab tawmtsam Ntxwgnyoog, Ntxwgnyoog thiaj yuav khiav

mus.

Rov Tshuaj Xyuas.

Yexus qhia 2 yam tseemceeb hais txog Ntxwgnyoog. Nws hais tias,Ntxwgnyoog yog tus uas thiab yog tus txij puag thaum ub los.
Thaum Ntxwgnyoog dag ntxias peb, peb yuav tsum ua dabtsi? Peb yuav tsum xub
3. Yog peb ua 2 yam no, Ntxwgnyoog yuav ua dabtsi?
4. Lo lus uas hais tias, "nloog Vajtswv lus" txhais li cas?
5.Leejtwg muaj hwjchim loj dua, Ntxwgnyoog lossis Yexus Khetos?
6. Koj cia li sau tej lus uas koj cim rau nruab siab rau nramqab no.
• Enchanged

Yakaunpaus 4.7

Tej lus teb zaj 9

- 1. Txhaum
- 2. Tus neeg, niag dag
- 3. Sia
- 4. Tua neeg
- 5. Vajtswv
- 6. Dab Ntxwgnyoog
- 7. Tsis tau
- 8. Tsis tso, menyuam
- 9. Lees
- 10. 3
- 11. 2
- 13. Dab
- 14. Tawmtsam, khiav
- 15. Tua neeg, txojsia tshiab
- 16. Tseeb, tseeb, dag
- 17. 1,2,4
- 18. Ntxwgnyoog
- 19. Tawmtsam
- 20. Tua neeg, niag dag

- 21. Nloog, lus
- 22. 2
- 23. Nloog, lus
- 24. 3
- 25. Nloog, lus
- 26. Ua, siab, ntsws, dag, zog, kav
- 27. Khiav
- 28. Vajtswv, 3
- 29. Tswv Yexus muaj
- 30. Tuag
- 31. Swb
- 32. Yexus Khetos
- 33.
- 34. Yexus Khetos
- 35. Tawmtsam
- 36. Nloog, lus,tawmtsam,khiav

Zaj 10 Tawmtsam Kom Yeej Lub Siab Qub

Peb twb kawm hauv zaj 9 hais tias, dab Ntxwgnyoog yog tus yeebncuab uas tawmtsam peb. Hnub no peb yuav kawm hais txog tus yeebncuab uas tawmtsam peb lub siab.

	Lub Siab Qub
1.	Xibhwb Povlauj pheej tawmtsam dab Ntxwgnyoog thiab tawmtsam kev txhaum. Muaj ib zaug nws sau hais tias, "Kuv xav ua zoo tiamsis kuv tsis ua. Kuv tsis xav ua phem tiamsis kuv ho mus ua" Loo7.19.
	Cov ntseeg muaj ntau leej hais tau li xibhwb Povlauj hais. Lawv tso tsis tau lawv tej kev tseg.
2.	Muaj qee zaus Ntxwgnyoog dag ntxias cov ntseeg, cov ntseeg thiaj yuamkev ua txhaum. Tiamsis txawm yog Mtxwgnyoog tsis ntxias los, cov ntseeg yeej yuamkev ua txhaum thiab.
	Cov ntseeg yuamkev ua txhaum vim sawvdaws yeej ib txwm muaj ob lub siab. Lub siab uas neeg xub muaj yog lub qub. Txij thaum peb niam peb txiv yug peb los ua neeg nqaij tawv hauv ntiajteb no peb yeej muaj lub siab qub ntawd lawm.
	Koj muaj lub siab qub hov ntev li lawm?
	l)Txij thaum koj los ntseeg Yexus
	2)Txij thaum koj niam koj txiv yug koj
	3)Txij thaum koj yug dua tshiab.
3.	Hauv Vajtswv phau ntawv muaj lus txhais ua lus Akiv hais tias, lub siab sab nqaij tawv lossis txhais hais tias, lub siab uas ua txhaum. Tiamsis peb lub siab uas peb muaj txij thaum peb yug hauv ntiajteb no peb yuav hu hais tias, lub siab

5. Koj muaj lub siab qub hov ntev li lawm?

4.


Txij thaum peb yug los hauv ntiajteb no peb yeej muaj lub.siab qub lawm. Thaum peb

los ntseeg Yexus peb yug dua tshiab peb thiaj muaj cai ua tau Vajtswv cov menyuam.

	Txij thaum kuvhauv ntiajteb no.
	Koj muaj lub siab tshiab hov ntev li lawm?
	Txij thaum kuvdua.
6.	Peb twb muaj lub siab tshiab thaum peb lees yuav Yexus lawm. Txawm yog li ntawd los, peb lub siab qub tsis ploj mus qhovtwg li, nws tseem nyob nws li qub. Yog li ntawd tus ntseeg nws muaj tsawg lub siab?
7.	Thaum peb yug hauv ntiajteb no peb muaj lub siab zoo li cas?
	Peb muaj lub siab
8.	Txij thaum hnub uas koj yug hauv ntiajteb no koj muaj lub siab qub. Tiamsis thaum koj lees yuav Yexus thiab ntseeg Yexus, koj muaj ib lub siab tshiab. Koj muaj lub siab tshiab no hov ntev li lawm?
	Txij thaum kuv dua
9.	Txij thaum koj yug dua tshiab koj muaj lub siab zoo li cas lawm? Kuv muaj lub siab Lub siab uas koj yeej ib txwm muaj txij thaum koj niam koj txiv yug koj, lub siab ntawd hu li cas?
	Lub siab
10.	Xibhwb Povlauj hais tias,
	Nej yuav tsum muab nej lub neej qub uas nej ib txwm ua los lawm tso povtseg. Lub siab qub uas niajhnub ntxias kom nej nyiam ua kev phem kev qias ntawd tabtom yuav puastsuaj mus.
	Efexaus 4.22

	Koj ua tib zoo nyeem tej lus uas sau pem toj no saib hais li cas. Lub siab qub ntawd yog lub siab zoo lossis phem. Lub siab qub ntawd
1	Lub siab qub kom peb nyiam ua li cas? Sau tus cim ✓ no rau nqi uas phim
	1)nyiam ua raws li Vajtswv lub siab nyiam 2)nyiam ua tej haujlwm zoo 3)nyiam ua kev phem kev qias

- 12. Peb thiaj paub hais tias, lub siab qub tsuas ua rau peb nyiam ua.....xwb.
- 13. Lub siab qub thiab lub siab tshiab ntawd lub twg ua rau peb nyiam ua li cas. Koj cia li sau "qub" lossis sau "tshiab" rau qhov uas phim nramqab no?
 - I)..... ua rau peb nyiam ua raws li peb pom zoo ua
 - 2).....ua rau peb nyiam ua raws li Vajtswy lub siab nyiam.
- 14. Tej neeg uas sau hauv daim duab nramqab no puavleej yog cov ntseeg Yexus. Ib daig duab qhia hais tias, lub siab qub zoo li cas. Ib daig qhia hais tias, lub siab tshiab zoo li cas. Koj cia li sau "qub" lossis "tshiab" rau daim duab uas phim.



1......2......

15. Lub siab qub kom peb nyiam ua li cas? Nyiam ua.....

Tus uas twb los ntseeg Yexus lawm, tus ntawd tseem muaj lub siab qub lossis tsis muaj?....

16. Tus uas ntseeg Yexus muaj tsawg lub siab?.....

Peb muaj lub siab qub txij thaum peb.....

Peb muaj lub siab tshiab txij thaum peb.....

- 17. Tus ntseeg muaj ob lub siab. Ib lub ua rau peb nyiam ua txhaum, ib lub ua rau peb nyiam ua txhua yam uas haum Vajtswv siab. Ob lub siab ntawd, ib lub pheej tawmtsam ib lub. Twb yog vim li ntawd
 - 1).....Peb xav ua zoo tiamsis ho ua phem
 - 2).....Peb thiaj tsis nyuaj siab dabtsi li, yuav ua li cas los tau.
 - 3).....Peb lub siab tshiab kovyeej, peb thiaj tsis ua txhaum ib zaug li.

18.	Yog li ntawd peb yuav tsum tawmtsam dab Ntxwgnyoog. Tsis yog li ntawd xwb, pel yuav tsum tawmtsam peb lub siab qub thiab.	
	Tus Yeebncuab 1 yog dab Ntxwgnyoog. Tus yeebncuab 2 yog peb lub	
19.	Lub siab qub kom peb nyiam ua txhaum. Yog peb ywj siab ua li ub li no raws li peb lub siab qub kom peb ua, yog li ntawd peb thiaj ua tsis tau kom haumVajtswv siab Thaum peb yug dua tshiab peb thiaj muaj lub siab tshiab. Lub siab tshiab ntawd twb yog Yexus lub ntag. Lub siab ntawd yog lub siab	
20.	Lub siab tshiab uas peb muaj ntawd yog leejtwg lub? Twb yoglub.	
21.	Lub siab qub pheej ua rau peb nyiam uaTiamsis lub siab tshiab ua rau pel nyiam tej uas haum Vajtswv siab, rau qhov lub siab tshiab ntawd yoglub.	
22.	Phau ntawv uas koj tabtom kawm no muaj lub npe hais tias, "Txojsia Tshiab" Peb hais li ntawd rau qhov peb twb nrog Yexus koom ib txogsia lawm. Peb thiaj nrog Yexus koom ib lub thiab.	
23.	Lub siab tshiab uas peb muaj ntawd yeej yoglub.	
24.	Xibhwb Povlauj hais tias,	
	Txojsia uas nimno kuv muaj tsis yog kuv txoj, tiamsis yog Yexus Khetos txoj. Kalatias 2.20	
	Peb nrog Yexus koom ib txogsia thiab lub siab tshiab uas peb muaj lawm yeej yog Yexus lub. Vim peb nrog Yexus koom ib txogsia peb thiaj kovyeej tej uas peb lub siab qub nyiam ua. Yog li ntawd, thaum dab Ntxwgnyoog ntxias peb kom peb ua txhaum, peb yuav tsum ua dabtsi?	
	 1)peb cia li poob siab 2)cia siab ntsoov hais tias, vim peb nrog Yexus koom ib txogsia, peb thiaj yuav kovyeej Ntxwgnyoog tej lus ntxias. 3)peb cia li tig rov mus ua raws li peb lub siab qub qhia rau peb 	
25.	Lub siab tshiab uas peb muaj lawm yog leejtwg lub? Yoglub.	
26.	Yog peb yeej paub hais tias, peb yuav tsum ua siab ntev rau sawvdaws, tiamsis peb pheej chim sai, yog li ntawd peb yuav tsum nco ntsoov hais tias, peb nrog Yexus	

koom ib txogsia, peb thiaj ua tau siab ntev rau sawvdaws rau qhov Yexus yog tus uas ua siab ntev rau sawvdaws. Tsim nyog koj thov Vajtswv pab koj coj koj lub neej rau

	sawvdaws pom hais tias, k	oj twb nrog Yexus koom	lawm,
27.	lwm tus. Yog koj paub te tias, Yexus hlub lawv ib ya	j neeg uas tsis ntxim hlub, m li hlub koj thiab. vv pab koj kom koj hlub l	awd tsimnyog koj hlub lwm lee koj yuav tsum neo ntsoov hai wm tus ib yam nkaus li Yexu
28.	kuv muaj tsis yog kuv txoj, Txojsia uas Povlauj muaj n Peb cov twb nrog Yexus k	tiamsis yog Yexus Khetos tawd yog leejtwg txoj? oom ib txogsia lawm, yog	Yog li ntawd txojsia uas nimno txoj" <u>Kalatias 2,20</u> txoj li ntawd peb yuav tsum coj pel yoglub
29.	Koj cia li cim tej lus uas sa	u nramqab no rau nruab sial). **************************
	Khetos txoj.	nimno kuv muaj tsis yog k	uv txoj, tiamsis yog Yexus Kalatias 2.2
30.	Cov neeg hauv tej daim dus nws lub siab? Vajtsw es kuv txhawj heev. Tiamsis kuv tsis poob siab rau qhov koj nphij kuv lub siab.	Ntshai kuv tso tsis tau cawv tseg hlo fi lawm.	Ng yog tus uas cia Yexus kav Ntxwgnyoog ntxiss kuv npaum li cas los, kuv yuav kovysej nwa xwb xwb li.
31.			b neej raws li Vajtswv lub siab
32.	peb tawmtsam tau peb lub s	iab qub.	n haum Vajtswv siab thiab kom ais peb mam li thov Vajtswv pab

- 2)....Peb cia siab hais tias, Yexus yuav pab peb,thiab cia siab rau peb lub dag lub zog.
- Peb tsis cia siab rau peb lub tswvyim lossis peb lub dag lub zog. Peb tsuas cia siab rau Yexus tib leeg thiab rau qhov uas peb nrog Yexus koom ib txogsia xwb.
- 33. Peb cia siab tau rau Yexus thaum twg?
 - 1)....Peb tsuas cia siab rau Yexus thaum peb thov ib yam dabtsi
 - 2)....Peb cia siab ntsoov rau Yexus txhua lub sijhawm
 - 3)....Muaj qee zaus peb cia siab rau Yexus, muaj qee zaus peb cia siab rau peb lub tswvyim
- Koj rov qab xyuas tej lus uas koj twb cim rau nruab siab lawm saib koj puas tseem cim tau. (Kalatias 2.20)

Rov Tshuaj Xyuas

1. Tus ntseeg muaj pestsawg lub lub siab?	
2. Ob lub siab ntawd hu li cas? 1	
3. Peb muaj lub siab qub hov ntev li lawm?	
4. Peb muaj lub siab tshiab hov ntev li lawm?	
5 Vim li cas lub siab tshiab tawmtsam veei lub siab qub?	

Tej lus teb zaj 10

1. Txhaum

2. 2

3. Qub

4. Yug, tshiab

5. Yug, yug, tshiab

6. Ob lub

7. Oub

8. Yug, tshiab

9. Tshiab, qub

10. Phem

11. 3

12. Txhaum

13. Qub, tshiab

14. 1

15. Txhaum, muaj

16. Ob lkub, yug, yug dua tshiab

17. 1

18. Siab qub

19. Tshiab

20. Yexus

21. Txhaum, Yexus

22. Siab

23. Yexus

24. 2

25. Yexus

26. Ib txogsia

27. Hlub

28. Yexus, Yexus

30. 1

31. Yexus

32. 3

33. 2

Zaj 11 Tawmtsam Kom Yeej Ntiajteb

1.	Yexus hais tias,
	Neeg ntiajteb thiaj li ntxub lawv rau qhov lawv tsis yog neeg ntiajteb ib yam li kuv tsis yog neeg ntiajteb
	Yauhas 17.14

	Thaum Yexus hais li ntawd nws yeej hais txog nws cov thwjtim. Lo lus uas Yexus hais tias, "ntiajteb", Yexus hais txog ib puas tsav yam hauv ntiajteb no uas tawmtsam Vajtswv.
	Cov neeg twg peb hu tsis tau hais tias, yog neeg ntiajteb?
	Vajtswv covtxhua leej txhua tus.
2.	Yauhas 17.14 uas sau pem toj no hais txog ntiajteb. Lo lus uas hais tias, "ntiajteb" hauv nqi ntawd muaj lub ntsiab li cas? Lo lus "ntiajteb" ntawd hais txog ib puas tsav yam hauv ntiajteb no uas
3.	Yexus hais tias, Yexus cov thwjtim tsis yog neeg ntiajteb. Yexus hais li ntawd nws hais txog qhov uas cov thwjtim tsis yog cov neeg uas tawmtsam Vajtswv. Nimno koj yog Vajtswv tus menyuam thiab koj ua Yexus tus thwjtim lawm, yog li ntawd koj tsis yog neeg
4.	Vajtswy txojlus hais tias,
	Dab Ntxwgnyoog twb kav cov neeg uas nyob hauv ntiajteb no tagnrho lawm. 1 Yauhas 5.19

	Leejtwg kav ib puas tsav yam uas tawmtsam Vajtswv hauv ntiajteb no? 1)cov nomtswv
	2)huabtais
	3)dab Ntxwgnyoog
5.	Vajtswv txojlus qhia cov neeg uas los ntseeg Yexus hais tias,
	Nej tsis txhob cia siab rau ntiajteb lossis cia siab rau ib yam dabtsi uas nyob hauv ntiajteb.
	1 Yauhas 2.15

	Txawm yog li cas los puamchawj, cov ntseeg yuav tsum nyob hauv ntiajteb no ib yam li sawvdaws. Tiamsis Vajtswv txojlus qhia hais tias, cov ntseeg yuav tsum tsis txhob cia siab rau
6.	Koj cia li cim tej lus uas sau nramqab no rau nruab siab.
	Nej tsis txhob cia siab rau ntiajteb lossis cia siab rau ib yam dabtsi uas nyob hauv ntiajteb.
	1 Yauhas 2.15
7.	Cov neeg twg thiaj tsis yog neeg ntiajteb?
	Vajtswv covtxhua leej txhua tus
	Leejtwg tswjhwm ib puas tsav yam uas tawmtsam Vajtswv hauv ntiajteb no?
8.	Yog li ntawd peb thiaj paub hais tias, dab Ntxwgnyoog yog tus uas tswjhwm cov neeg uas tsis yog Vajtswv cov menyuam. Tej haujlwm uas lawv ua los yog, lawv tej tswvyim los yog, lawv lub dag lub zog ua ub ua no los yog, tej no puavleej qhia rau sawvdaws paub hais tias, lawv yog neeg
9.	Dab Ntxwgnyoog yog tus uas tswjhwm ib puas tsav yam uas tawmtsam Vajtswv hauv ntiajteb no.Neeg ntiajteb puas nyiam lossis ntxub Vajtswv cov menyuam?
10.	Yexus Khetos hais tias,
	Kuv twb qhia koj tej lus rau lawv lawm, neeg ntiajteb thiaj li ntxub lawv rau ? qhov lawv tsis yog neeg ntiajteb ib yam li kuv tsis yog neeg ntiajteb. Yauhas 17.14

	Yog li ntawd peb thiaj paub hais tias, neeg ntiajteb qee leej yuav tsis nyiam peb thiab yuav thuam peb rau qhov peb yog cov uas ntseeg Yexus. Txawm yog peb tsev neeg lossis peb cov kwvtij ib xeem los, lawv txawj ntxub peb thiab.
	Yog li ntawd peb yuav tsum nco ntsoov hais tias, tej zaum neeg ntiajteb -
	l)yuav qhuas peb 2)yuav tsimtxom peb 3)yuav hlub peb

11. Kev tsimtxom hnyav los muaj, kev tsimtxom tsis hnyav los kuj muaj ib yam li hais nramqab no. Qee zaus yuav muaj neeg thuam peb lossis luag peb plig xwb. Qee zaus yuav muaj neeg hem peb lossis ntaus peb. Niajhnub nimno tseem muaj tej tebchaws uas cov ntseeg raug kev tsimtxom hnyav. Cov tsis ntseeg coj cov ntseeg mus kaw hauv tsev rau txim lossis muab cov ntseeg tua povtseg los muaj thiab.

Koj cia li xyuas tej daim duab uas sau nramqab no saib daim twg qhia hais tias, tus ntseeg raug key tsimtxom.



Yexus hais tias,

Yog neeg ntiajteb ntxub nej, nej yuav tsum nco ntsoov hais tias, lawv twb xub ntxub kuv ua ntej lawm

Yauhas 15.18

Muaj dua ib zaug Yexus qhia hais tias,

Tus uas raug luag tsimtxom vim nws ua raws li Vajtswv lub siab nyiam, tus ntawd tau koob hmoov.

Mathais 5.10

Thaum neeg ntiajteb tsimtxom koj, yog dabtsi txhawb koj lub zog koj thiaj tsis poob siab? Koj cia li sau tus cim ✓ no rau tej lus uas phim nramqab no.

- I)....Kuv muaj tswvyim dua lawv cov, kuv yuav tsis ntshai li.
- 2).....Kuv nco ntsoov hais tias, neeg ntiajteb twb xub ntxub Yexus Khetos ua ntej
- 3)....Kuv yuav kom kuv tej kwvtij mus hais rau lawv
- Koj xav li cas, neeg ntiajteb puas yuav hlub cov ntseeg lossis yuav ntxub cov ntseeg?
 Lawv yuav......

14.	Leejtwg kav ib puas tsav yam uas tawmtsam Vajtswv hauv ntiajteb no?
	Cov neeg twg thiaj tsis yog neeg ntiajteb?
15.	Qhov uas peb nco ntsoov hais tias, thaum luag tsimtxom Yexus, Yexus tsis poob siab li. Qhov ntawd pab txhawb peb lub zog. Muaj dua ib qho tseemceeb uas yuav txhawb peb lub zog thiab. Vajtswv txojlus qhia hais tias, lub ntiajteb no tsis yog cov ntseeg lub chaw nyob. Yeej yuav muaj ib hnub twg peb yuav ncaim lub ntiajteb no mus, peb thiaj yuav tsis raug kev tsimtxom ib zaug ntxiv li lawm.
	Xibhwb Povlauj sau hais tias,
	Peb yog neeg qaumntuj, peb niajhnub ua siabntev tos peb tus Cawmseej uas yuav los saumntuj los. Filipis 3.20
	Txawm yog peb tseem nyob hauv ntiajteb no los, yeej yuav muaj ib hnub twg peb yuav tau mus nyob hauv lub tsev uas Vajtswv tu cia rau peb.
	Lub tsev ntawd nyob qhovtwg?
16.	Thaum peb tseem nyob hauv ntiajteb no tej zaum peb yuav raug kev tsimtxom tsis paub, tiamsis peb paub tseeb hais tias, yuav muaj ib hnub twg peb yuav mus nyob hauv ib lub tsev tseemceeb saumntuj
17.	Neeg ntiajteb yeej ib txwm ntxub Vajtswv. Txawm yog li ntawd los Vajtswv txoj lus qhia hais tias,
	Vajtswv hlub neeg ntiajteb kawg li, nws thiaj li txib nws tib leeg tub los rau hauv ntiajteb.
	Yauhas 3.16
	Raws li Vajtswv txojlus qhia li ntawd, Vajtswv hlub cov neeg twg? 1)Vajtswv hlub txhua leej txhua tus uas nyob hauv ntiajteb no. 2)Vajtswv tsuas hlub cov neeg uas los ua Vajtswv cov menyuam xwb. 3)Vajtswv tsuas hlub cov neeg uas twb mus nyob saumntuj Ceebtsheej lawm xwb.

18. Qhov uas tseemceeb dua ntais huv tibsi yog qhov uas Vajtswv hlub cov neeg uas nyob hauv ntiajteb no txhua leej txhua tus. Txawm yog cov neeg uas nyob hauv ntiajteb no lawv yeej ntxub thiab tsimtxomYexus los, Vajtswv tseem hlub lawv kawg li. Thiab txawm yog niajhnub nimno lawv ntxub thiab tsimtxom cov neeg uas ntseeg Yexus los, Vajtswv tseem hlub lawv kawg li thiab.

Vim Vajtswv hlub cov neeg uas nyob hauv ntiajteb no, Vajtswv xav pab lawv kom lawv dim tej uas tawmtsam Vajtswv hauv no, thiab pab lawv kom lawv dim dablub hwjchim.
Peb paub hais tias, Vajtswv hlub cov neeg hauv ntiajteb no kawg li,yog li ntawd Vajtswv thiaj tso ib txog haujlwm rau peb ua hauv ntiajteb no.
Koj cia li xyuas tej lus uas sau nramqab no saib lo twg thiaj qhia txoj hauj lwm uas peb yuav tsum ua ntawd.
l)Peb yuav tsum coj peb lub neej zoo kom sawvdaws paub hais tias, Vajtswv hlub lawv npaum li cas
 2)Peb yuav tsum hlub cov ntseeg xwb thiab nrog cov ntseeg ua pab ua pawg tsis txhob thab cov tsis ntseeg li.
Thaum muaj neeg tsimtxom peb vim peb ntseeg Yexus, peb yuav tsum siv zog tawmtsam lawv.
Peb yuav tsum ua tej haujlwm zoo, cov neeg hauv ntiajteb no thiaj yuav paub hais tias, Vajtswv hlub lawv.
Peb lub chaw tseemceeb nyob qhovtwg? Txawm yog peb paub hais tias, peb muaj ib lub chaw tseemceeb nyob saumntuj los peb yuav tsum hlub cov neeg hauv ntiajteb no thiab pab lawv kom lawv tsis txhob raug kev txomnyem.
Tsimnyog peb ua tej haujlwm zoo, qhia rau peb tsev neeg paub hais tias, Vajtswv hlub lawv.
Muaj ib zaug Petus qhia tseg hais tias,
Nej cov uas yog pojniam nej yuav tsum nloog nej tej txiv lus ib yam nkaus li ntawd. Txawm yog nej tej txiv muaj qee leej tsis ntseeg Vajtswv txojlus los puamchawj, thaum lawv pom nej coj nej lub neej zoc lawv yuav los ntseeg, tsis tas nej yuav hais ib los rau lawv.
1 Petus 3.1
Yog li ntawd peb thiaj paub hais tias, tus pojniam uas coj nws lub neej zoo, nws yeej yog tus uas qhia Vajtswv txojkev hlub rau nws tus txiv.
Qhov uas tus pojniam coj nws lub neej zoo, qhov ntawd puas yuav pab nws tus txiv paub hais tias, Vajtswv txojkev hlub zoo li cas?
Koj xav li cas, neeg ntiajteb puas yuav hlub cov ntseeg lossis yuav ntxub cov

19.

20.

21.

22.

	Txawm yog lawv ntxub peb los puamchawj, peb yuav tsum qhia rau lawv paub hais tias, Vajtswv hlub lawv kawg li. Tsis yog li ntawd xwb peb yuav tsum coj peb lub neej zoo thiab, lawv thiaj yuav paub hais tias, Vajtswv txojkev hlub zoo li cas.
23.	1 Petus 3.1 yog tej lus uas xibhwb Petus qhia rau tej pojniam uas muaj tus txiv tsis ntseeg. Vajtswv txojlus yeej muaj tej lus uas qhia cov txivneej thiab. Vajtswv txojlus uas sau nram qab no yeej qhia tej niam tej txiv uas twb los ntseeg Yexus lawm thiab qhia tagnrho ib tse neeg sawvdaws.
	Tus txiv nws yuav tsum hlub nws tus pojniam ib yam li nws hlub nws lub cev. Tus uas hlub nws tus pojniam tus ntawd nws yeej hlub nws lub cev. (Yeej tsis muaj leejtwg nws yuav ntxub nws lub cev, tsuas muaj nws yuav tu ntshis thiab nrhiav zaub nrhiav mov los yug nws lub cev, ib yam nkaus li Yexus Khetos saib xyuas cov ntseeg.) Efexaus 5,28,29

	1. Tsimnyog tus txiv uas ntseeg Yexus, nws nrog nws tus pojniam nyob li cas?
	Tus txiv yuav tsumnws tus pojniam.

	Cov menyuam 'es. Vajtswv txoj kevcai qhia hais tias, nej yuav tsum nloog nej niam nej txiv lus. Nej ua li ntawd thiaj yog raws li kevcai.
	Efexaus 6.1

	2. Cov menyuam yuav tsum ua li cas? Cov menyuam yuav tsum nloog lawvthiab lawvlus.
	Xibhwb Povlauj qhia cov neeg uas ua niam ua txiv hais tias,
	Nej cov uas ua niam ua txiv nej tsis txhob ua rau nej tej menyuam chim, tiamsis nej yuav tsum qhuab qhia nej tej menyuam raws li Vajtswv tej lus qhia.
	Efexaus 6.4
	3. Cov neeg uas yog niam yog txiv, lawv yuav tsum cob lawv tej menyuam li cas?

 Tsimnyog Vajtswv cov menyuam coj lawv lub.....zoo. Yog lawv ua li ntawd lwm leej lwm tus yuav paub hais tias, Vajtswv txojkev hlub zoo li cas.

Lawv yuav tsum qhuab qhia lawv tej menyuam raws li Vajtswv....... qhia.

Thaum peb ua lwm tus zog peb yuav tsum coj peb lub neej zoo.
 Xibhwb Povlauj sau ntawv xa mus qhia cov neeg uas ua lwm tus zog hais tias,

Nej cov uas yog tubqhe nej txhua tus nyias yuav tsum nloog nyias tus tswv lus thiab paub ntshai tus tswv. Nej yuav tsum rau siab ntso ua nej tes haujlwm tiag tiag ib yam li nej ua rau Yexus Khetos ntag. Tsis txhob ua thaum tus tswv pom xwb kom nws qhuas nej, tiamsis nej yuav tsum rau siab ntso ua raws li Vajtswv lub siab nyiam rau qhov nej yog Yexus Khetos cov tub qhe.

Efexaus 6.5,6

Thaum koj ua lwm tus zog koj ua rau leejtwg?
Kuv tsis ua rau neeg, kuv ua rau.....

26. Xibhwb Povlauj qhia cov neeg uas ua tswv hais tias,

Nej cov uas ua tswv nej yuav tsum ua ib yam nkaus li ntawd rau nej cov tubqhe, tsis txhob hem hem lawv. Nej yuav tsum nco ntsoov hais tias, nej thiab nej cov tubqhe puavleej muaj tib tug Tswv uas nyob saumntuj, nws tsis xaiv leejtwg ntsejmuag li.

Efexaus 6.9

Yog koj yog tus tswv saib xyuas lwm leej lwm tus tej haujlwm, koj tswj lawv li cas?

- 1)....Koj tswj ncaj ncees
- 2)....Koj tswj hnyav kawg li
- 3)....Koj ua siab ntev tswj lawv
- 27. Tej lus uas sau nramqab no, muaj qee qhov hais txog tus uas coj nws lub neej zoo, lwm leej lwm tus thiaj paub hais tias, Vajtswv txojkev hlub zoo li cas. Muaj qee qhov hais txog tus uas tsis coj lub neej zoo lwm tus thiaj tsis paub Vajtswv txojkev hlub.

Koj cia li sau tus cim ✓ no rau kab uas hais txog tus uas coj nws lub neej zoo.

- 1)....Niam, kuv zoo siab pab koj ntxuav tais diav
- Txawm yog kuv pojniam nkees heev los puamchawj,nws yuav tsum ua haujlwm kom tag xwb
- Kuv tus txiv luag kuv rau qhov kuv twb los ntseeg Yexus lawm. Txawm yog li ntawd los, kuv yuav tsis tu siab kiag li.
- Wb cia li nqa mentsis mov rau tus pog laus uas muaj mob, nws tsis muaj kwytij ua rau nws noj.
- Tej uas peb sib tw ua si no, txawm yog kuv txhob txwm dag lawv los, kuv yuav tsum yeei xwb xwb li.
- Hnub no tus tswv uas saib xyuas haujlwm nws tsis nyob. Yog li ntawd tsis tas peb yuav khwv ua haujlwm los tau.

28.	Txawm yog peb nyob hauv tsev xwb los yog, mus ua haujlwm los yog, nrog cov phoojywg ua si los yog, peb yuav tsum qhia rau lwm leej lwm tus paub hais tias, Vajtswv lawv. Tsis yog li ntawd xwb, peb yuav tsumpeb lub neej zoo thiab, sawvdaws thiaj paub hais tias, Vajtswv txojkev hlub zoo li cas.
29.	Txawm yog peb qhia rau lwm leej lwm tus paub hais tias, Vajtswv hlub lawv los, tseem yuav muaj neeg tsimtxom peb rau qhov peb yog cov uas ntseeg Yexus.
	Peb lub chaw tseemceeb nyob qhovtwg? saum
30.	Xibhwb Yauhas sau cia hais tias,
	Ib puas tsav yam uas yog ntiajteb li tsis hais tej uas neeg lub siab phem ntshaw los yog, tej uas qhovmuag pom thiab xav yuav los yog, txhua yam hauv ntiajteb uas neeg qhuas hais tias, yog yam uas tseemceeb los yog, tej ntawd puavleej yog ntiajteb li tsis yog Leejtxiv li.
	1 Yauhas 2.16
	Tej no twb qhia rau peb paub tseeb hais tias,yog tus uas kav txhua yam uas tawmtsam Vajtswv hauv ntiajteb no.
31.	Peb twb kawm hauv Zaj 9 hais tias, Thaum twg dab Ntxwgnyoog ntxias peb ua txhaum, peb yuav tsum
32.	Koj cia li rov qab xyuas tej lus uas koj cim rau nruab siab saib koj puas cim tau. (1 Yauhas 2.15)
33.	Peb tsis txhob cia siab rau ntiajteb. Tsimnyog peb cia siab rau peb tus Tswv Yexus xwb. Yexus yog tus uas tuag saum ntoo khaublig theej peb lub txhoj pab peb kom peb dim Ntxwgnyoog xibteg, thiab dim txhua yam uas tawmtsam Vajtswv hauv ntiajteb no. Yog li ntawd peb yuav tsum cia siab rau
	Rov Tshuaj Xyuas
1. Leej	twg kav txhua yam uas tawmtsam Vajtswv hauv ntiajteb no?
	neeg twg thiaj tsis yog neeg ntiajteb?
	ntseeg lub chaw tseemceeb nyob qhovtwg?
	s li ib txwm neeg ntiajteb yuav ua dabtsi rau cov neeg uas ntseeg Yexus?
Cov	neeg hauv ntiajteb no yuav ua li cas paub hais tias, Vajtswv hlub lawv? ntseeg yuav tsum
	neeg twg yuav tsum coj lawv lub neej zoo thiaj qhia tau rau lwm tus paub hais tias,

Tej lus teb zaj 11

- 1. Menyuam
- 2. Tawmtsam
- 3. Ntiajteb, tawmtsam
- 4. 3
- 5. Ntiajteb, tawmtsam
- 7. Menyuam, Ntxwgnyoog
- 8. Ntiajteb
- 9. Ntxub
- 10.2
- 11.1,2
- 12.2
- 13. Ntxub 14. Ntxwgnyoog, cov ntseeg
- 15. Saumntuj Ceebtsheej
- 16. Ceebtsheei
- 17.1
- 18. Ntiajteb, Ntxwgnyoog
- 19.1
- 20. Saumntui Ceebtsheei

- 21. Pab
- 22. Ntxub
- 23. Hlub, niam, txiv, tej lus
- 24. Neei
- 25. Vajtswy
- 26. 1,3
- 27. 1,3,4
- 28. Hlub, coj
- 29. Ntuj Ceebtsheej
- 30. Ntxwgnyoog
- 31. Nloog,tawmtsam,khiav
- 33. Yexus

Zaj 12 Qhia Txojmoo Zoo

Zaj 11 uas peb twb kawm los lawm hais tias, peb yuav tsum coj peb lub neej rau lwm leej lwm tus paub hais tias, Vajtswv txojkev hlub zoo li cas. Thaum peb qhia rau lwm leej lwm tus paub hais tias, Yexus tuag theej peb lub txhoj saum ntoo khaublig pab peb kom peb dim peb tej vibnpog, qhov uas peb qhia li ntawd twb yog peb pab lwm tus, kom lawv paub hais tias, Vajtswv hlub lawv.

1.	lwm tus thiaj yuav paub hais tias, Vajtswv hlub lawv.
2.	Muaj dua ib qho tseemceeb thiab. Peb yuav tsum qhia kom lwm leej lwm tus paub Yexus zaj. Yexus twb qhia rau cov ntseeg hais tias, kom lawv mus qhia Txojmoo Zoo rau lwm leej lwm tus.
	Yexus Khetos yog peb tus Tswv uas tswjhwm peb, yog li ntawd thaum Yexus kom peb ua ib yam haujlwm dabtsi tsimnyog peb ua li cas? Tsimnyog peb nws lus.
3.	Thaum Tswv Yexus tabtom yuav rov mus nyob saumntuj Ceebtsheej, Yexus hais rau Yexus cov thwjtim hais tias,
	Nej yuav tsum mus qhia Txojmoo Zoo thoob plaws hauv ntiajteb no kom sawvdaws hnov. Malakaus16.15
	Raws li koj xav, Yexus kom peb ua li cas?
	1)kom peb khaws Yexus zaj rau nruab siab tsis pub lwm leej lwm tus paub
	2)kom peb tawm mus qhia Yexus zaj rau sawvdaws hnov
	 kom peb qhia Yexus zaj rau tej neeg uas nyiam peb xwb, tsis qhia cov neeg uas tsimtxom peb.
4.	Peb yuav tsum tawm mus qhia Yexus zaj rau pestsawg leej?
	Pek yanay teum ahia rau

Koj ua tib zoo xyuas phau ntawv me me uas nej muaj lawm hauv phau kawm no.Koj yuav tsum siv phau ntawv me me ntawd koj thiaj kawm tau zaj no ntxiv mus.

Daim duab 1 - Vajtswy hlub neeg Ntjajteb.

Koj cia li ua tib zoo saib daim duab 1. Yauhas 3.16
uas sau rau phau ntawv me me yog Vajtswv tej lus
uas phim rau daim duab 1. Nimno koj cia li nyeem
Yauhas 3.16.

Vajtave k

Vajtswv tej lus ntawd qhia hais tias, Vajtswv hlub leejtwg?

- 6. Lo lus uas hais tias, "neeg ntiajteb" yeej hais txog cov neeg uas nyob hauv ntiajteb no tagnrho, tsis hais txog cov neeg uas ntseeg xwb. Yog li ntawd, Vajtswv hlub lossis Vajtswv ntxub cov neeg uas tseem tsis tau los ua Vajtswv cov menyuam?
- Peb cov puavleej zoo siab kawg li rau qhov peb paub hais tias, Vajtswv hlub peb. Vim peb lees yuav Yexus ua peb tus Cawmseej, peb thiaj nrog Vajtswv sib raug zoo lawm.

Nimno peb yuav tsum qhia rau peb cov kwvtij thiab neeg zej zog paub hais tias, Vajtswv.....lawv. Thiab qhia rau lawv paub hais tias, yog lawv lees yuav Yexus ua lawv tus Cawmseej, lawv yuav muaj cai los ua Vajtswv cov....... ib yam nkaus li peb thiab.

8. Tej lus tseeb uas peb nyuam qhuav kawm pem toj no, yog tej uas peb yuav tsum qhia rau lwm leej lwm tus. Koj cia li siv phau ntawv me qhia rau lwm tus paub hais tias, Vajtswv hlub nws. Koj cia li nthuav phau ntawv me me ntawd rau koj tus

phoojywg saib daim 1, thiab koj cia li nyeem Yauhas 3.16 rau nws nloog. Koj cia li piav rau nws hais tias, Vajtswv tej lus yeej qhia rau peb paub hais tias, Vajtswv hlub neeg ntiajteb kawg li. Yog li ntawd peb paub hais tias, Vajtswvkuv thiab Vajtswv hlub koj thiab.

Daim duab 2 -Txojkev txhaum quas neeg thiab Vajtswv kom nyob tsis tau ua ke.

 Koj cia li saib <u>daim duab 2</u> hauv phau ntawv me me thiab nyeem <u>Yaxayas 59.2</u> uas sau rau hauv phau ntawv me me ntawd. Tej lus ntawd phim rau daim duab 2.



Tej lus ntawd nyob qhovtwg hauv Vajtswv phau ntawv?

Tus txivneej uas sau rau hauv daim duab 2 ntawd, nws mus cuag Vajtswv tsis tau rau qhov muaj ib tug kwj tob tob quas lawm. Yog muaj ib tug kwj tob tob quas neeg thiab Vajtswv li ntawd, neeg puas yuav mus cuag tau Vajtswv los mus tsis tau?

Yog muaj ib yam dabtsi quas neeg thiab Vajtswv, neeg puas yuav paub Vajtswv txojkev hlub?

- 11. Koj cia li muab <u>daim duab 2</u> hauv phau ntawv me me rau lwm tus saib thiab koj cia li nyeem <u>Yaxayas 59.2</u> rau nws nloog. Tomqab ntawd koj mam li piav rau tus ntawd paub hais tias, Txawm yog Vajtswv hlub nws kawg li los, nws paub tsis tau Vaj tswv txojkev hlub ntawd rau qhov nws tej kev quas nws thiab Vajtswv, nyias nyob nyias lawm, sib cuag tsis tau.
- 12. Koj rov qab nyeem Yauhas 3:16 rau koj tus phoojywg ntawd nloog, thiab rov qab muab daim duab 1 rau nws saib. Koj rov qab piav rau nws paub hais tias, Vajtswv......peb kawg li.

Tomqab ntawd koj cia li hais rau nws hais tias, Vajtswv hlub koj.

Tomqab ntawd koj rov qab muab <u>daim duab 2</u> rau nws saib thiab koj cia li nyeem <u>Yaxayas 59:2</u> rau nws nloog. Koj cia li qhia rau nws hais tias,

Daim duab no qhia rau peb paub hais tias, Peb tsis paub Vajtswv txojkev hlub rau qhov peb tej kev quas peb thiab Vajtswv lawm.

Daim duab 3 - Yexus tso nws txojsia tseg nws thiaj coj tau peb mus cuag Vajtswv.

- Koj taw tes rau daim duab 1 thiab nyeem Yauhas
 3.16. Koj cia li hais tias,......

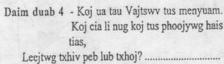


- Yog li ntawd peb paub hais tias, Yexus pab tau cov neeg uas muaj txhoj. Yexus.....peb lub txhoj nws thiaj coj tau peb mus cuag Vajtswv.
- 15. Koj cia li muab daim duab 3 rau koj tus phoojywg saib ib zaug ntxiv, thiab koj rov


qab nyeem 1 Petus 3.18 rau nws nloog. Tomqab ntawd koj cia li qhia hais tias, Daim duab no qhia hais tias, Yexus tuag koj lub txhoj, Yexus thiaj li coj tau koj mus cuag Vajtswv.

 Thaum koj qhia Txojmoo Zoo rau luag lwm tus nloog,phau ntawv me me no yuav pab koj qhia Vajtswv txojkev thiab zaj uas Yexus txhiv peb lub txhoj.

- 2.Tomqab ntawd koj cia li taw tes rau daim duab 2 thiab nyeem Yaxayas 59:2, Koj mamli qhia hais tias, Vajtswv yeej hlub koj tiag, tiamsis koj tej kev...... quas koj thiab Vajtswv. Koj mus cuag tau Vajtswv.
- 3.Tomqab ntawd koj cia li taw tes rau daim duab 3 thiab nyeem 1 Petus 3:18.Koj mam li qhia hais tias, txawm yog koj mus cuag tsis tau Vajtswv los, kuv muaj ib txogmoo zoo uas kuv zoo siab qhia rau koj nloog. Yexus Khetos twb theej koj lub txhoj lawm, nws coj tau koj mus cuag Vajtswv.



Koj yuav muaj cai ua Vajtswv tus.....



Tej lus uas sau nramqab no yuav pab koj xyaum siv phau ntawv me me. Thaum koj xyaum siv, koj cia li saib tej daim duab hauv phau ntawv me me thiab. Vajtswv tej lus ntawd qhia hais tias,

Vajtswvkoj kawg li.

18. Yog koj tus phoojywg ntawd lees yuav Yexus thiab cia siab rau Yexus,nws yuav muaj

	cai ua dabtsi?
	Nws yuav muaj cai uamenyuam.
19.	Yog koj tus phoojywg ntawd xav ua Vajtswv ib tug menyuam, nws yuav tsum ua li cas? Nws yuav tsum lees
20.	Yog li ntawd thaum koj muab daim duab 4 rau koj tus phoojywg saib thiab koj nyeem Yauhas 1. 12 rau nws nloog, koj hais tau rau nws hais tias,
	Leej Phoojywg, Tsuas yog koj lees
21.	Nimno koj cia li sau tej lus uas koj yuav qhia rau koj tus phoojywg kom paub Yexus zaj rau tej kab nramqab no. Koj cia li sau hais tias, koj yuav qhia txog tej daim duab li cas. Daim 1
	Daim 2
	Daim 3
	Daim 4

Yog koj ua timkhawv rau koj tus phoojywg hais tias, vim li cas koj los ntseeg Yexus thiab vim li cas koj coj koj lub neej tsis zoo li qub lawm, tej no yuav pab koj tus phoojywg paub Yexus zaj thiab. Muaj qee leej lawv pom zoo xub ua timkhawv li ntawd ua ntej, lawv mam li piav phau ntawv me me rau lwm tus nloog. Muaj dua qee leej lawv ho pom zoo xub piav phau ntawv me me ua ntej tso, lawv mam li ua timkhawv rau lwm tus nloog.

mknawy rau iwm tus nioog.

	Qhov tseemceeb koj yuav tsum nug koj tus phoojywg saib nws puas
23.	Yog koj tus phoojywg xav los ntseeg Yexus tiag tiag li, koj yuav tsum nrog nws thov Vajtswv. Yog nws tsis paub tej lus uas zoo thov Vajtswv, koj cia li pab nws kom paub tej lus uas zoo thov Vajtswv.
24.	Yog koj tus phoojywg los ntseeg Yexus lawm, tseem muaj dua 2 yam haujlwm uas koj yuav tsum ua pab nws.
	1. Koj yuav tsum coj koj tus phoojywg mus cuag tus xibhwb uas qhia Vajtswv txoj lus, thiab coj nws mus nrog cov ntseeg pe hawm Vajtswv. Tej zaum tus xibhwb yuav pom zoo nrog koj mus xyuas koj tus phoojywg tom tus phoojywg tsev.
	2. Koj cia li yuav ib phau ntawv zoo li phau uas koj tabtom kawm no rau tus phoojywg kawm thiab. Yog koj pab tau nws kawm li no, koj cia li pab, nws thiaj yuav paub Vajtswv zaj heev zujzus ntxiv.
	Yog koj nyuam qhuav los ntseeg koj thiaj xav hais tias, koj pab tsis tau nws,koj cia li thov ib tug uas los ntseeg ntev dua koj pab qhia koj tus phoojywg los tau.
25.	Txawm yog koj twb qhia Txojmoo Zoo rau luag lwm tus thiab koj qhia phau ntaww me me rau lawv nloog lawm los, tej zaum cov neeg ntawd muaj qee leej tseem tsis tau totaub zoo thiab. Yog lawv xav paub Yexus zaj ntxiv, koj cia li coj lawv mus cuag tus xibhwb uas qhia Vajtswv txojlus lossis mus cuag ib tug uas paub qhia Txojmoo Zoo, thiab thov nws qhia cov neeg ntawd.
	Rov Tshuaj Xyuas
Koj cia lub ntsi Daim	lī sau tej lus uas koj yuav piav rau lwm leej lwm tus kom lawv paub phau ntawv me me
TO SECOND SECOND	
Daim	
-	
Daim	
4	

Tej Lus Teb Zaj 12

- 1. neej
- 2. nloog
- 3. 2
- 4. sawvdaws
- 5. neeg ntiajteb
- 6. hlub
- 7. hlub, menyuam
- 8. hlub
- 9. Yaxayas 59:2
- 10. tsis tau, tsis paub
- 11. txhaum
- 12. hlub,txhaum
- 14. tuag theej
- 15. txhiv
- 16. hlub, tuag
- 17. yuav, cia siab, menyuam, Yexus, menyuam
- 18. Vajtswv

- 19. yuav, cia siab
- 20. yuav, cia siab, menyuam
- 22. lees yuav, cia siab

Zaj 13 Kevcai Raus dej

1.	Thaum Yexus tabtom yuav rov qab mus nrog nws txiv nyob, Yexus qhia cov thwjtim hais tias,
	Nej cia li tawm mus qhia txhua haiv neeg hauv qab ntuj no kom lawv los ua kuv cov thwjtim.
	Mathais 28.19
	Yog li ntawd peb thiaj paub hais tias, txhua haivneeg los ua tau Yexus cov
2.	Tib hnub ntawd Yexus qhia ntxiv hais tias,
	Thaum nej muab lawv ua kevcaSi raus dej, nej yuav tsum tuav Leejtxiv, leej Tub thiab Vajtswv tus Ntsujplig lub npe. Thiab qhia kom lawv paub coj raws li ib puas tsav yam uas kuv twb qhia rau nej lawm.
	Mathais 28.19,20
	Leejtwg qhia kom peb muab cov neeg uas nyuam qhuav los ntseeg Yexus ntawd ua kevcai raus dej, thiab qhia kom lawv paub coj raws li Yexus tej lus qhia?
3.	Yexus qhia nws cov thwjtim kom lawv ua li cas lawv thiaj pab tau cov neeg uas nyuam qhuav los ntseeg?
	Cov thwjtim yuav tsum muab lawv ua thiab
4.	Leejtwg hais tias, cov ntseeg yuav tsum ua kevcai raus dej?
5.	Tus Tswv Yexus yog tus uas qhia hais tias, cov ntseeg yuav tsum ua kevcai raus dej. Raws li koj xav, qhov uas cov ntseeg ua kevcai raus dej ntawd puas tseemceeb?
	Txij thaum koj los ntseeg Yexus, koj puas tau ua kevcai raus dej? Yog koj tseem tsis tau ua, koj yuav tsum ua tib zoo xav zoo zoo vim li cas koj tseem tsis tau ua. Yexus qhia kom cov ntseeg ua kevcai raus dej, yog li ntawd qhov uas peb ua li ntawd puas tseemceeb
	Nimno peb cia li xyuas kevcai raus dej saib muaj lub ntsiab li cas?
6.	Thaum koj nyuam qhuav los ntseeg Yexus, thaum ntawd Vajtswv zam txim rau koj.

	Vajtswv txojlus hais tias,
	Vajtswv tus tub Yexus Khetos cov ntshav yuav ntxuav peb tej kev txhaum huv tibsi mus.
	l Yauhas 1.7
	Thaum Yexus tso nws txojsia tseg saum ntoo khaublig, Yexus twb txhiv peb dim peb lub txim lawm, Yexus thiai coj tau peb mus cuag Vajtswv.
	Yexus zam txim rau peb thiab Yexus peb lub siab.
7.	Thaum xibhwb Povlauj los ntseeg Yexus thiab yuav Yexus ua nws tus Cawmseej thiab nws tus Tswv, thaum ntawd Vajtswv txib ib tug txivneej npe hu ua Ananias mus cuag Povlauj thiab Vajtswv kom nws qhia Vajtswv tej lus rau Povlauj.
	Ananias hais tias,
	Koj cia li sawv tsees ua kevcai raus dej qhia rau sawvdaws paub hais tias, koj yog tus uas ntseeg Yexus Khetos. Yog koj ua li ntawd Vajtswv yuav zam koj tej kev txhaum huv tibsi. Cov tub txib.22.16

8.	Thaum peb ua kevcai raus dej, tej dej ntawd ua yamntxwv piv txog qhov uas Yexus peb lub siab. Peb ua kevcai raus dej qhia rau lwm leej lwm tus paub hais tias, Yexus twb ntxuav peb tej kevhuv tibsi lawm.
9.	Peb siv dej ntxuav peb lub cev, tiamsis Yexus cov ntshav ntxuav tau peb tej kev txhaum tawm hauv peb lubmus.
10.	Yam dabtsi thiaj ntxuav tau peb tej kev txhaum tawm hauv peb lub siab?cov
11.	Vajtswv txojlus qhia hais tias,
	Vajtswv yuav zam txim rau txhua tus uas ntseeg Yexus Khetos tus uas muaj hwjchim. Cov tubtxib 10.43

	Yexus cov ntshav ntxuav peb lub siab thaum twg?
	1)thaum peb mus nloog lus qhuab qhia
	2)thaum peb los ntseeg Yexus
	3)thaum peb ua kevcai raus dej
12.	Muaj qee leej lawv xav hais tias, Yexus ntxuav peb tej kev txhaum mus thaum peb tabtom ua kevcai raus dej. Tsis yog li ntawd! Lub sijhawm uas peb los ntseeg Yexus,

	tamsim ntawd Yexus thiaj peb tej kevhuv tibsi mus.
13.	Thaum peb los ntseeg Yexus thiab Yexus los nyob hauv peb lub siab, tamsim ntawd Vajtswv zam txim rau peb lawm. Yog peb tsis xub los ntseeg ua ntej, es peb cia li mus raus rau hauv dej xwb, ces cov dej ntawd tsuas ntxuav tau peb lub cev xwb, ntxuav tsis tau peb lub siab.
	Yog li ntawd peb thiaj paub tseeb hais tias, yog leejtwg cia li ua kevcai raus dej, nws tsis xub los ntseeg Yexus, peb hais tsis tau hais tias, tus ntawd dim nws lub txim lossis hais tias, Yexus ntxuav nws lub siab lawm.
	Thaum peb da dej, cov dej ntxuav peb lub cev. Ib yam nkaus li ntawd thaum peb ua kevcai raus dej peb qhia rau sawvdaws paub hais tias, Yexus twb ntxuav peb lub siab lawm thiab.
	Thaum peb ua kevcai raus dej peb qhia rau sawvdaws paub hais tias,twb zam txim rau peb lawm, thiab Yexus twb ntxuav peb lublawm.
14.	Vim li cas Vajtswv thiaj zam tau peb lub txim? 1)vim peb ua kevcai. raus dej lawm 2)vim peb los ntseeg Yexus, Yexus cov ntshav twb ntxuav peb tej kev txhaum huv tibsi mus lawm. 3)vim peb yeej tsis tau ua txhaum loj pestsawg
15.	Kevcai raus dej muaj lub ntsiab dabtsi? Yexus cov ntshav twbpeb tej kevhuv tibsi lawwm.
16.	Thaum peb ua kevcai raus dej, twb yog peb ua kom neeg pom hais tias, Vajtswv twb ntxuav peb lublawm.
17.	Tiamsis tsuas muaj Vajtswv tib leeg xwb thiaj pom tej uas nyob hauv peb lub siab. Yog li ntawd thaum Vajtswv ntxuav peb tej kev txhaum tawm hauv peb lub siab mus lawm, neeg pom tsis tau, tsuas yog Vajtswv pom xwb.
	Qhov uas peb ua kevcai raus dej, qhov ntawd ua yamntxwv qhia rau neeg paub hais tias, Vajtswv ntxuav peb lublawm.
18.	Qhov uas peb mus raus rau hauv dej, qhov ntawd yeej tsis pab kom peb dim peb lub txim. Tiamsis qhov uas peb ua kevcai raus dej, qhov ntawd qhia rau sawvdaws paub hais tias, 1)Vajtswv twb ntxuav peb tej kev txhaum lawm
	2)kevcai raus dej ntawd pab peb ua tau neeg ncajncees 3)Vajtswv hlub peb heev dua lwm cov

- 19. Yexus cov ntshav ntxuav tej kev txhaum tawm hauv qhovtwg mus?
 - l)....tawm hauv neeg lub siab
 - 2)....tawm hauv lub tsev nloog lus qhuab qhia
 - 3)....tawm ntawm neeg lub cev thaum lawv tabtom ua kevcai raus dej.
- Tej neeg pom dabtsi lawv thiaj paub hais tias, Vajtswv ntxuav peb lub siab lawm?
 Peb ua kevcai.....
- 22. Hnub uas pcb ua kevcai raus dej yog ib hnub tseemceeb heev. Peb zoo siab kawg nkaus li vim peb nco ntsoov hais tias, Vajtswv twb zam txim rau peb lawm. Tsimnyog cov ntseeg txhua leej txhua tus qhuas Vajtswv thiab ua Vajtswv tsaug vim tej uas Vajtswv twb pab peb lawm. Peb tus Tswv Yexus tso nws txojsia tseg saum ntoo khaublig txhiv peb dim peb lub txim. Yexus ua li ntawd Yexus cov ntshav thiaj ntxuav tau peb tej kev txhaum huv tibsi mus. Kevcai raus dej ua yamntxwv qhia rau sawvdaws paub dabtsi?

Yexus cov ntshav...... peb kev...... mus.

Kevcai raus dej muaj dua lwm lub ntsiab uas peb tsis tau qhia rau hauv phau ntawv no. Thaum koj niajhnub nyeem Vajtswv phau ntawv koj yuav pom hais tias, Txoj kevcai raus dej muaj dua lwm lub ntsiab thiab. Tsimnyog koj cia li xyuas tej zaj hauv Vajtswv phau ntawv uas hais txog kevcai raus dej saib Vajtswv txojlus hais li cas. Peb sau tej phau lub npe, tej tshooj,thiab tej nqi rau nramqab no, koj thiaj paub nrhiav hauv Vajtswv phau ntawv.

Yexus qhia neeg ua kevcai raus dej. Mathais 28:18-20

Kevcai raus dej uas yamntxwv qhia hais tias, Vajtswv ntxuav neeg lub siab.

Ct. 2:38 Hinplus 10:22 1 Petus 3:21

Kevcai raus dej ua yamntxwv qhia hais tias, peb nrog Yexus Khetos koom ib txogsia.

Kalatias 3:27 Loo 6:3-6 Khaulauxais 2:12

Rov tshuaj xyuas

1. Leejtwg qhia hais tias, cov ntseeg yuav tsum ua kevca	
2. Kevcai raus dej ua yamntxwv qhia li cas?	
10391	
3. Thaum twg Vajtswv thiaj li ntxuav peb lub siab ?	
Peb ua dabtsi sawvdaws thiaj pom tus yamntxwv uas lub siab lawm?	qhia hais tias, Vajtswv twb ntxuav peb

Tej lus teb zaj 13

- 1. Thwjtim
- 2. Yexus
- 3. Kevcai raus dej, qhia 4. Yexus
- 5. Tseemceeb
- 6. Ntxuav
- 8. Ntxuav, txhaum
- 9. Siab
- 10. Yexus, ntshav
- 11.2
- 12. Ntxuav, txhaum
- 13. Yexus, siab
- 14.2
- 15. Ntxuav, txhaum

- 16. Siab
- 17. Siab
- 18.1
- 19.1
- 20. Raus dej
- 21. Ntseeg
- 22. Ntxuav, txhaum
- 23 Yexus

Zaj 14 Yexus Rooj Mov

1	. Tswv Yexus tsa muaj ib txog kevcai noj Yexus rooj mov Sib tshua thaum Yexus nrog Yexus cov thwjtim noj hmo. Hmo ntawd yog zaum kawg nkaus uas Yexus yuav nrog nws cov thwjtim noj ua ke.
	Koj cia li nyeem Vajtswy txojlus uas sau nramqab no. Tej lus ntawd nyob hauv phau ntawy l Kaulithaus 11.23 - 26.

	Nqi 23 Tej lus uas kuv twb xub qhia rau nej lawm yeej yog Vajtswv tej lus. Kuv qhia hais tias, Hmo uas luag ntxeevsiab rau peb tus Tswv Yexus, hmo ntawd Yexus muab ib thooj mov los.
	Nqi 24 Thaum nws ua Vajtswy tsaug tas nws muab ntais, nws hais tias, Thooj mov no yog kuv lub cev uas kuv muab pab nej. Nej yuav tsum ua li kuv ua no nej thiaj yuav nco ntsoov kuv.
	Nqi 25 Thaum noj hmo tas, nws muab lub khob los ua ib yam nkaus li tawd. Nws hais tias, lub khob no yog Vajtswv tej lus cog tseg tshiab uas muaj kuv cov ntshav ua lub cim nias rau. Thaum nej haus lub khob noj nej yuav tsum nco ntsoov kuv.
	Nqi 26 Txhua zaus uas nej noj thooj mov ntawd thiab haus lub khob ntawd, twb yog nej qhia Yexus txojkev tuag mus txog hnub uas Yexus rov qab los.
	Koj puas tau nyeem txhua nqi uas sau pemtoj no los tsis tau?
2.	Hmo uas Yexus pib tsa muaj txoj kevcai noj Yexus rooj mov, luag ua li cas rau Yexus? Koj rov qab nyeem dua naj 23 ib zaug ntxiv.
	Luag yuav rau Yexus.
3.	Hmo uas Yexus pib tsa kom muaj txoj kevcai noj Yexus rooj mov, twb yog hmo uas luag ntxeevsiab rau Yexus ntag. Tagkis yuav muaj xwm dabtsi? 1) luag yuav muab Yexus tua povtseg
	Yexus yuav sawv hauv qhovtuag Yexus yuav rov mus nrog Leejtxiv nyob
4.	Koj cia li nyeem nqi 24 uas sau pemtoj no. Thaum Yexus hais txog cov mov uas sawvdaws yuav noj Yexus hais tias,
	Thesi may no you killy

	Koj cia li nyeem nqi 25 thiab. Thaum Yexus hais txog lub khob uas sawvdaws yuav haus Yexus hais tias, Lub khob no yog Vajtswv tej lus cog tseg tshiab uas muaj kuv cov
	lub cim nias rau.
5.	Thaum Yexus hais txog thooj mov thiab hais txog lub khob ntawd twb yog Yexus piv txog Yexus txojkev uas nqaij yuav ntuag ntshav yuav nrog saum tus ntoo khaublig.
6.	Thaum peb ua kevcai noj Yexus rooj mov peb yuav tsum nco ntsoov txog dabtsi?
	Peb nco ntsoov txog txojkev
7.	Koj cia li cim Yexus tej lus uas sau nramqab no rau nruabsiab. Koj yuav tsum nco ntsoov hais tias, Yexus hais tej lus no thaum Yexus nrog Yexus cov thwjtim ua kevcai noj Yexus rooj mov.

	Nej yuav tsum ua li kuv ua no nej thiaj yuav nco ntsoov kuv.
	1 Kaulithaus 11.24

8	Yexus ua ob yam tseemceeb pab kom peb nco ntsoov Yexus txojkev
9	Ob yam tseemceeb uas Yexus ua rau peb pom yog dabtsi?
	1). Yexus muab
	2). Yexus muab
0	. Thaum peb ua kevcai noj Yexus rooj mov sib tshua peb nco txog dabtsi?
1	Ob yam tseemceeb uas peb ua thaum peb noj Yexus rooj mov yog dabtsi?
	1). Peb noj
	2). Peb haus
2	. Thaum peb ua kevcai raus dej yam uas neeg pom tau yog dabtsi?
	1) thooj mov
	2) lub khob
	3) cov dej
13	. Thaum peb ua kevcai noj Yexus rooj mov Vajtswy kom peb siv tej uas peb lub qhovmuag pom. Tej ntawd yog thooj mov thiab lub khob. Muaj tej uas peb qhovmuag pom, tej lus uas peb hnov,

tej dej uas peb saj, tej ntawd pab peb cia siab heev dua li tej uas peb qhovmuag tsis pom. Ib yam li hais tias, tej ntawd txhawb peb lub zog kom peb muab siab rau ntseeg heev dua qhov qub. Tej

	1) kom peb tsis cia siab pestsawg 2) kom peb muab siab rau ntseeg heev dua ohov qub 3) kom peb cia siab rau tej uas peb qhovmuag pom
14	Koj cia li nyeem nqi 24 thiab nqi 25 hauv 1 Kaulithaus tshooj 11 uas sau pemtoj no ib zaug ntxiv. Ob yam uas sau nramqab no piv txog dabtsi? 1). Thooj mov
15	. Yexus hais tias,
	Tus uas noj kuv cev nqaij thiab haus kuv cov ntshav, tus ntawd nrog kuv koom ib txogsia thiab kuv nrog tus ntawd koom ib txogsia.
	Yauhas 6:56
	Yog li ntawd, qhov uas peb noj Yexus rooj mov, qhov ntawd qhia hais tias, peb twb nrog Yexus koom ib txogsia lawm.
16.	Hauv Vajtswv phau ntawv muaj ntau qhov uas qhia hais tias, peb cov ntseeg nrog Yexus koom ib txogsia thiab hais tias, Yexus nyob hauv peb lub siab. Yexus Khetos nyob hauv peb lub
17.	Thaum twg peb thiaj nco ntsoov hais tias, peb nrog Yexus koom ib txogsia? Thaum peb noj Yexus
18.	Thaum nej ua kevcai noj Yexus rooj mov nej yuav tsum nco ntsoov hais tias, thooj mov thiab lub khob ntawd yeej yug peb txojsia tshiab kom muaj zog ib yam nkaus li mov thiab dej uas peb niajhnub noj thiab haus yug peb lub cev kom muaj zog.
	Peb noj Yexus rooj mov kom qhov uas peb nrog
19.	Qhov uas peb noj Yexus rooj mov qhov ntawd qhìa hais tias, peb nrogkoom
20.	Vim Yexus Khetos tuag saum ntoo khaublig theej peb lub txhoj lawm, peb thiaj muaj cai nrog
	Thaum peb noj Yexus rooj mov peb nco ntsoov dabtsi? Peb nco ntsoov txojkev

21.	Yexus tuag saum ntoo khaublig theej peb lub txhoj, Vajtswv thiaj zamrau peb.
	Thaum peb noj Yexus rooj mov muaj dua ib qho tseemceeb uas peb yuav tsum nco ntsoov thiab. Peb yuav tsum nco ntsoov hais tias,
	 1) peb cov puavleej yog neeg ncajncees 2) peb puavleej yog neeg muaj txim. Tsimnyog peb thov Vajtswv zam txim rau peb 3) peb ua txhaum los tau, tsuas yog peb mus noj Yexus rooj mov xwb yuav tsis ua li cas
22.	Peb cov ntseeg noj Yexus rooj mov rau qhov peb yog cov neeg uas tseem muaj txim. Peb nco ntsoov hais tias, Yexus twb txhiv peb lub txim lawm.
23.	Peb cov ntseeg koom ib lub cev peb thlaj tuaj ua ke noj Yexus rooj mov. Tsis yog li ntawd xwb, thaum peb noj Yexus rooj mov peb qhia hais tias, peb twb nrogkoom
24.	Vajtswv txojlus qhia hais tias,
	Yeej muaj tib thooj mov xwb. Txawm yog peb muaj coob leej los, peb sawvdaws puavleej koom ib lub cev, rau qhov peb txhua tus noj tib thooj mov ntawd xwb. 1 Kaulithaus 10:17

	Qhov uas cov ntseeg tuaj ua ke noj Yexus rooj mov, qhov ntawd qhia hais tias - 1) nyias ua nyias ib txog kevcai
	2) cov ntseeg tsis quavntsej lwm tus
	3) cov ntseeg koom ib lub cev thiab yog ib tsevneeg
25	. Thaum peb noj Yexus rooj mov peb qhia hais tias, peb nrog Yexus Khetos koom
26	. Yog li ntawd thaum peb noj Yexus rooj mov peb qhia hais tias,
	1). Peb nrog Yexus
	2). Peb nrog cov ntseeg
27	. Thaum peb noj Yexus rooj mov peb qhia hais tias, peb nrog Yexus Khetos koom ib txogsia, thiab qhia hais tias, peb nrog cov ntseeg koom ib lub cev. Qhov uas peb noj Yexus rooj mov yog ib qho tseemceeb heev. Peb yuav tsum xub npaj peb lub siab tso mam li noj Yexus rooj mov.
	Tsuas muaj ib tug uas sau nramqab no, xub npaj lub siab tseg, mam li mus noj Yexus rooj mov. 1) Tus uas hais tias, nws tsis kam zam txim rau luag
	Tus uas hais tias, luag ua txhaum rau kuv lawm, kuv yuav cim mus kom tag kuv sim neej.
	The use sub they lugg zem trim ran nive nive mam li mus noi Yexus rooi mov.

28. \	/ajtswv txojlus hais tias,
7	xhua tus nyias yuav tsum ua tib zoo xav tso,mam li noj thooj mov thiab haus lub khob. 1 Kaulithaus 11.28
*	**************************************
T *	haum tseem tsis tau hais tej lus uas sau pemtoj no, Vajtswv txojlus hais tias,
	ius uas noj Yexus thooj mov lossis haus Yexus lub khob, yog nws tsis xub ua tib zoo xav thoob noob mam li noj, nws ua txhaum Yexus lub cev thiab Yexus cov ntshav.
*	1 Kaulithaus 11.27
	og li ntawd thaum koj yuav noj Yexus rooj mov yog koj yeej paub hais tias, koj yuamkev ua haum lawm, koj yuav tsum ua li cas?
	Kuv yuav tsum xub lees kuv lub txim rau Vajtswv tso, kuv mam li noj.
2)	Kuv yuav tsum lees kuv lub txim rau Vajtswv, tiamsis thaum kuv lees tas kuv yuav tsis muaj cuabkav noj Yexus rooj mov.
3)	Tsuas yog lam lees hais tias, kuv muaj txim ua ntej tso, kuv noj Yexus rooj mov los tau.
	haum peb noj Yexus rooj mov, peb qhia rau sawvdaws hais tias, Peb nrog Yexus
2)	. Peb nrog cov ntseeg
0. Th	naum peb noj Yexus rooj mov, peb nco ntsoov dabtsi?
mi zaj	b nco ntsoov tej uas yav nramntej Yexus pab peb. Tsis yog li ntawd xwb peb nco tej uas yuav uaj yav tomntej no thiab. Koj cia li rov qab nyeem 1 Kaulithaus 11.26 uas sau pem nqi 1 hauv j no. Tej lus no hais tias, thaum peb noj Yexus rooj mov peb qhia Yexus
2. Yo	og li ntawd thaum peb noj Yexus rooj mov, peb nco txog dabtsi uas yuav muaj yav tomntej no?
Pe	b nco txog hnub uas Yexus yuav
3. Th	aum Yexus pib tsa muaj txoj kevcai noj Yexus rooj mov Yexus hais tias,
	ny qhia rau nej hais tias, kuv yuav tsis haus cawv txivhmab lawm mus txog hnub uas kuv yuav us cov cawv txivhmab tshiab hauv Vajtswv lub tebchaws.
	Malakaus 14.25
***	***************************************

Yexus hais li ntawd Yexus hais txog hnub uas cov ntseeg yuav nrog nws nyob ua ke saumntuj

	Ceebtsheej. Yexus yuav xub hauv ntiajteb no mam li muaj li ntawd.
	Thaum Yexuscov neeg uas twb ntseeg Yexus thiab cia Yexus kav lawv lub neej lawm, lawv yuav zoo siab kawg li.
35.	Thaum peb noj Yexus rooj mov peb xav txog dabtsi uas yuav muaj yav tomntej no? Yexus yuav
	Koj cia li rov qab xyuas tej lus uas koj cim rau nruabsiab, saib koj puas cim tau lawm (saib nqi 7).
1	Yexus cev nqaij ntuag ntshav nrog, nws thiaj cawm tau peb dim peb lub txim. Nimno peb los nrog Yexus koom ib txogsia, thiab peb nrog cov ntseeg koom ib lub cev lawm. Peb nco ntsoov tej no, tsimnyog peb yuav tsum ua Vajtswy tsaug. Muaj ib hnub twg Yexus yuav rov qab los, coj cov ntseeg mus nrog nws nyob saumntuj Ceebtsheej mus ib txhis.
	Rov tshuaj xyuas
1.	Thaum peb noj Yexus rooj mov peb nco txog dabtsi?
	Thaum peb noj Yexus rooj mov peb nco txog dabtsi uas yuav muaj yav tomntej?
	Thaum cov ntseeg noj Yexus rooj mov,ob yam tseemceeb uas sawvdaws qhovmuag pom yog dabtsi?

Tej lus teb zaj 14

2. Ntxeevsiab

4. Lub cev, ntshav

5. Tuag

6. Yexus, tuag

8. Tuag

9. Ib thooj mov, lub khob

10. Yexus txojkev tuag

11. Thooj mov, lub khob

12.3

13.2

14. Yexus, cev, Yexus, ntshav

16. Siab

17. Rooj mov

18. Yexus, ib txogsia

19. Yexus, ib txogsia

20. Yexus, ib txogsia, Yexus tuag

21. Txim, 2

22. Tuag, dim

23. Yexus, ib txogsia

24.3

25. Ib txogsia, ntseeg

26. Koom ib txogsia, koom ib lub cev

27.3

28. Ib txogsia, ntseeg

29. Koom ib txogsia, koom ib lub cev

30. Yexus txojkev tuag

31. Txojkev tuag

32. Roy gab los

33. Rov qab los

34. Rov qab los 35. Roy gab los

113

Zaj 15 Koomhaum Ntseeg Yexus

Yog koj tseem tsis tau muaj npe hauv pawg ntseeg hauv koj lub zos, koj cia li mus nrog tus xibhwb uas qhia Vajtswv txojlus lossis nrog tus uas pab koj kawm phau no sib tham saib koj yuav tsum ua li cas koj thiaj muaj npe rau hauv pawg ntseeg. Tej pawg ntseeg nyias muaj nyias kevcai lees yuav neeg nrog lawv koom ua ib pawg ntseeg.

- 1. Thaum koj lees yuav Yexus Khetos ua koj tus Cawmseej thiab ua koj tus Tswv, thaum ntawd koj muaj cai los ua Vajtswv tus menyuam, thiab ua ib tug hauv Vajtswv tsevneeg. Vajtswv tsevneeg peb hu hais tias, cov ntseeg uas nyob thoob plaws qabntuj no. Peb hu li ntawd rau qhov txhua leej uas los ntseeg Yexus, tsis hais haivneeg twg los yog, nyob tebchaws twg los yog, cov laus, cov hluas los yog, pojniam txivneej los yog, puavleej yog Vajtswv cov menyuam huv tibsi. Peb hu cov neeg twg hais tias, cov ntseeg uas nyob thoob laws qabntuj.
 - 1) cov neeg uas nyob tiam uas Yexus cov thwjtim tseem nyob.
 - 2) txhua leej uas ntseeg Yexus, tsis hais haivneeg twg los yog, nyob tebchaws twg los yog.
 - 3) cov neeg ntseeg.
- 2. Koj cia li sau tus cim ✓ no rau tej lus uas hais txog cov ntseeg uas nyob thoob plaws qabntuj no.
 - 1) tus xibhwb uas qhia Vajtswv txojlus hauv koj lub zos.
 - 2) cov ntseeg uas nyob puag tim Afikas tebchaws.
 - 3) cov neeg digmuag thiab lagntseg uas twb los ntseeg Yexus lawm.
 - 4) koj thiab koj tsevneeg
- 3. Cov neeg uas ntseeg Yexus, lawv nyob thoob plaws hauv qabntuj no, vim li ntawd lawv tuaj tsis tau ua ke ib zaug li. Yog li ntawd cov ntseeg thiaj tuaj ua ke ua ib pab ib pawg hauv tej zejzog thiab tej moos uas sawvdaws nyob. Tej pab tej pawg ntawd peb hu li cas?
 - 1) pawg ntseeg hauv zos.
 - 2) cov ntseeg uas nyob thoob plaws qabntuj no.
 - 3) cov ntseeg uas nyob hauv ib lub tebchaws.
- 4. Tej pawg ntseeg hauv tej zejzog los yog, hauv moos los yog, pawg coob pawg tsawg los yog, tej pawg ntawd puavleej koom cov ntseeg thoob plaws qabntuj.

Koj cia li sau tus cim ✓ no, rau tej lus uas hais txog cov ntseeg hauv koj pawg ntseeg.

- 1) tus xibhwb lossis tus txwjlaus uas qhia Vajtswv txojlus.
- 2) tus ntseeg uas nyob Amelikas tebchaws.
- 3) koj thiab koj tsevneeg.

6	i. Koj muaj npe hauv pawg ntseeg twg? Thiab pawg ntseeg ntawd nyob lub zos npe hu li cas? Koj cia li sau teb nramqab no: -
	Npe:
	Pawgntseeg:
	Lub zos:
	Lub xeev:
	Tebchaws:
7.	. Txhua pawg ntseeg tsis hais hauv tej zejzog los yog,hauv tej moos los yog, puavleej koom cov ntseeg thoob qabntuj huv tibsi.
	Txhua leej hauv peb tsevneeg, nyias muaj nyias haujlwm uas nyias yuav tsum ua, thiab txhua leej koom tej zaub tej mov uas sawvdaws khwv tau lawm. Ib yam nkaus li ntawd cov ntseeg yog Vajtswv tsevneeg, sawvdaws yuav tsum sib pab ua haujlwm, sawvdaws thiaj vammeej.
	Pawg ntseeg hauv koj lub zos, cov ntseeg tso haujlwm rau leejtwg ua?
	Cov ntseeg ua.
	Thiab leejtwg tau nujnqis?
	1) tus xibhwb uas ntseeg tau ntev xyoo los lawm xwb
	2) cov neeg uas ntseeg tau ntev xyoo los lawra xwb
	3) txhua leej ntseeg.
8.	Tus uas muaj npe sau rau hauv pawg ntseeg yuav tsum yog tus uas zoo li no.
	1). Nws nrog cov ntseeg txhua leej txhua tus sib raug zoo.
	2). Nws muaj cuabkav nrog cov ntseeg noj Yexus rooj mov thiab ua kevcai raus dej.3). Nws tau Vajtswy phau ntawy los kawm.
	4). Nws muaj ob peb leeg pab nws thiab saib xyuas nws lub neej, tsis hais tus xibhwb uas qhia Vajtswv txojlus los yog, cov txwjlaus los yog, lwm leej lwm tus uas ua Vajtswv txoj haujlwm los yog.
	5). Yeej muaj neeg qhia nws kom nws paub ua Vajtswv txoj haujlwm.
	Koj cia li ua tib zoo xyuas 5 yam tseemceeb uas sau pemtoj no, koj mam li teb qhov nug nramqab no. Koj yuav tsum muaj pestsawg yam uas sau pemtoj no pab kom koj thiaj paub Vajtswv heev zujzus ntxiv?
	Kuv yuav tsum muaj yam ntawd huv tibsi.
	Cov ntseeg txhua leej yuav tsum muaj npe hauv pawg ntseeg, lawv thiaj yuav tau tej ntawd. Koj cia li sau lus ntxiv rau tej lus nramqab no, kom koj cim tau tej uas cov ntseeg muaj thaum lawv muaj npe hauv pawg ntseeg.
	1). Nrog cov ntseeg sib

Nrog cov ntseeg koom noj Yexus thiab ua kevcai
4). Tus, cov kev, lwm leej lwm tus pab thiab saib
10. Peb hais tias, tej no yog tej uas cov ntseeg muaj thaum lawv muaj npe hauv pawg ntseeg. Tiamsis peb yuav tsum niajhnub sib pab ua haujlwm hauv pawg ntseeg ua ntej tso, peb mam li tau tej ntawd.
Vajtswv txojlus hais tias,
Sawvdaws yuav tsum tuaj ua ke nloog lus qhuabqhia tsis txhob tso tseg ib yam li muaj qee leej tau tso tseg lawm.
Hinplus 10:25
Muaj qee leej hauv pawg ntseeg ntawd lawv tso dabtsi tseg? -Lawv tsis tuaj ua keluslus
Raws li Vajtswv txojlus hais, peb ib leeg yuav tsum pab ib leeg li cas? Koj cia li nyeem Vajtswv txojlus uas hais nramqab no koj thiaj paub teb.
Nej puavleej paub hais tias, twb yuav txog hnub uas Yexus rov qab los. Yog li ntawd peb ib leeg haj yam yuav tsum ntuas ib leeg heev dua qhov qub.
Hinplus 10:25
Peb ib leeg yuav tsumib leeg.
11. Koj cia li cim tej lus uas sau nramqab no rau nruabsiab.
Sawvdaws yuav tsum tuaj ua ke nloog lus qhuabqhia tsis txhob tso tseg ib yam li muaj qee leej tau tso tseg lawm.
Hinplus 10.25

Peb tej haujlwm (1) Nloog lus qhuabqhia thiab pab pawg ntseeg.

12. Tej lus uas koj nyuamqhuav cim rau nruabsiab ntawd twb qhia kom peb mus nrog pawg ntseeg nloog lus qhuabqhia, thiab kom peb sib pab ua haujlwm. Txoj haujlwm ntawd yog kom peb cov ib leeg ntuas ib leeg.

Thaum pib rauv taws yog yus rho ib tug hlavtaws tawm mus, cia nws nyob nws ib cag, tus

hluavtaws ntawd yeej yuav tuag mus, nws yuav tsis cig lawm. Ib yam nkaus li ntawd, cov ntseeg yuav tsum ua ib pab ib pawg, sib pab, ib leeg ntuas ib leeg cov ntseeg thiaj yuav muab siab rau ntseeg heev ntxiv.

Raws li Hinplus 10.25 uas koj nyuamqhuav cim rau nruabsiab, cov ntseeg tej haujlwm uas tseemceeb dua ntais yog li cas?

- 1) mus nloog lus qhuabqhia xwb.
- 2) mus nloog lus qhuabqhia thiab pab ua haujlwm raws li yus pab tau.
- 3) mus nloog lus qhuabqhia thiab yog yus khoom yus mam li pab ua haujlwm.

13.	Thaum ko	j muaj	npe hauv	pawg	ntseeg	koj	tej	haujlwm	uas	tseemceeb	dua	ntais	yog	dabtsi	?
-----	----------	--------	----------	------	--------	-----	-----	---------	-----	-----------	-----	-------	-----	--------	---

Koj yuav tsum mus nrog pawg ntseeg	g lus	thiab	pab	u

14. Yog peb muab taws rauv ib pawg ua ke nplaimtaws thiaj yuav cig tau. Ib yam nkaus li ntawd, thaum peb cov uas ntseeg Yexus, peb tuaj ua ke nloog lus qhuabqhia thiab sib pab ua haujlwm lawm, pawg ntseeg yuav muaj zog thiab yuav vammeej.

Dab Ntxwgnyoog pheej niajhnub tos rawv saib, nws puas yuav txwv tau cov ntseeg tsis pub mus nloog lus qhuabqhia. Yog li ntawd peb yuav tsum ceevfaj tsis txhob pub dab Ntxwgnyoog ntxias tau peb.

Raws li peb twb kawm hauv Hinplus 10.25 los lawm hais tias, Tej haujlwm tseemceeb dua ntais uas tus ntseeg yuav tsum ua, yog nws yuav tsum mus qhuabqhia thiab pab cov ntseeg ua

15. Tej lus uas sau nramqab no yuav qhia rau koj paub ua dabtsi thaum koj mus nloog lus qhuabqhia thiab pab cov ntseeg ua haujlwm. Koj ua tib zoo xyuas txhua nqi huv tibsi tso koj mam li teb qhov nug.

Tus uas muaj npe hauv pawg ntseeg, nws yuav tsum mus nloog lus qhuabqhia thiab pab cov ntseeg ua haujlwm raws li uas hais nramqab no.

- Mus kom txog chaw raws li sijhawm uas pib pehawm Vajtswv. Koj cia li npaj lub siab tseg pehawm Vajtswv thiab pab ua haujlwm.
- Thaum koj hu nkauj, koj ua tib zoo xyuas tej lus hauv zaj nkauj uas koj tabtom hu saib hais li cas tiag, koj thiaj yuav paub lub ntsiab. Thaum koj paub lub ntsiab lawm, koj thiaj yuav zoo siab hlo qhuas Vajtswv thiab ua Vajtswv tsaug tiag tiag li.
- Koj nrog cov ntseeg koom ua ib lub siab thov Vajtswv. Thiab yog leejtwg kom koj coj cov ntseeg thov Vajtswv, koj cia li ua tib zoo coj.

- Koj yuav tsum ua tib zoo nloog lus qhuabqhia, koj thiaj yuav paub coj koj lub neej raws nraim li tej lus qhia ntawd
- Koj yuav tsum zoo siab muab tej nyiaj uas koj twb npaj tseg lawm, pub rau Vajtswv tsis txhob khuvxim li.
- 6. Thaum cov ntseeg tseem tsis tau pib pehawn Vajtswv lossis thaum sawvdaws nloog lus qhuabqhia tas, koj cia li mus nrog luag lwm tus tham kom lawv paub hais tias, koj zoo siab ntsib lawv. Thiab yog muaj qhua lossis ib tug uas nyuamqhuav los ntseeg tuaj, koj yuav tsum txhobtxwm mus nrog lawv tham, lawv thiaj paub hais tias, cov ntseeg zoo siab pom lawv tuaj nrog pawg ntseeg nloog lus qhuabqhia.
- Yog thaum twg koj qhia Yexus zaj rau lwm leej lwm tus, yog hais tias, muaj qee leej nyiam nloog, yog li ntawd koj cia li coj lawv tuaj nloog lus qhuabqhia thiab.

Koj yeej yog tus ntseeg uas muaj npe hauv pawg ntseeg, yog li ntawd koj yuav tsum ua raws li pestsawg nqi uas sau tag los pemtoj no?

- 1) ua raws li qee nqi xwb
- 2) ua raws li txhua ngi huv tibsi
- 3) tsis ua raws li los tau

Koj cia li rov qab xyuas txhua nqi uas sau tag los perntoj no saib, koj puas tau ua raws li tej nqi ntawd los tsis tau.

Peb tej haujlwm (2) Thov Vajtswv pab pawg ntseeg

16. Peb twb kawm hauv zaj 8 hais txog kevcai thov Vajtswv. Thaum koj kawm zaj 8 ntawd koj tv cim 1 Thexalaunikes 5.17 lawm. Koj cia li sau nqi ntawd rau nramqab no.
17. Xibhwb Povlauj sau tseg hais tias,
Peb yeej tsis tawmtsam neeg tiamsis peb tawmtsam tej dab uas nyob saum nruabntug, tsis ha cov thawj los yog, tej uas muaj hwjchim los yog, tej hwjchim uas kav tiam tsausntuj no los yo Efexaus 6:

Tomqab ntawd Povlauj sau hais tias,

Ib puas tsav yam uas nej ua no nej yuav tsum thov Vajtswv pab thiab. Nej yuav tsum thov Vajtswv txhua lub sijhawm raws li uas Vajtswv tus Ntsujplig coj nej. Vim li ntawd nej yuav

	tsum ua siab ntev thov Vajtswv tsis txhob nkees, thiab niajhnub thov Vajtswv pab cov ntseeg sawvdaws.
	Efexaus 6:18

	Vajtswv txojlus qhia hais tias, cov ntseeg yuav tsum niajhnub tawmtsam dab Ntxwgnyoog. Peb yuav ua dabtsi tawmtsam dab Ntxwgnyoog? Peb yuav tsum
18	Pawg ntseeg txhua leej yuav tsum sib pab thov Vajtswv. Koj cia li sau tus cim ✓ no rau tej lus uas zoo thov Vajtswv pab. 1) thov pab tus xibhwb uas qhia Vajtswv txojlus.
	thov pab lwm leej lwm tus uas ua haujlwm pab cov ntseeg. thov Vajtswv pab pawg ntseeg.
	4) thov Vajtswv pab thaum cov ntseeg tuaj ua ke thov Vajtswv.
	5) thov Vajtswv pao thaun cov nisceg tuaj ua ke thov Vajtswv. 5) thov Vajtswv txib neeg mus qhia Txojmoo Zoo rau cov neeg uas tsis tau hnov Yexus zaj.
19.	Tej haujlwm tseemceeb qhov 2 uas tus ntseeg yuav tsum ua, yog nws yuav tsum thov Vajtswv
20.	Vim li cas peb hais tias, Qhov uas thov Vajtswv pab pawg ntseeg yog ib yam haujlwm tseemceeb? Peb hais li ntawd rau qhov cov ntseeg yuav tsum thov Vajtswv lawv thiaj
21.	Peb twb kawm hais tias, cov ntseeg uas muaj npe rau hauv pawg ntseeg lawm, lawv yuav tsum ua 2 yam haujlwm tseemceeb. 2 yam haujlwm ntawd yog dabtsi?
	1). Peb yuav tsum muslusthiab sib pab uahauv pawg ntseeg.
	2). Peb yuav tsum pab pawg ntseeg.
	Peb tej haujlwm (3) Muah nyiaj pub rau Vajtswy
22.	Tej haujlwm tseemceeb qhov 3 uas cov ntseeg yuav tsum ua yog, nqa nyiaj mus pub rau Vajtswv. Peb hais tias, muab nyiaj pub rau Vajtswv lossis hais tias, muab nyiaj pub rau pawg ntseeg siv ua Vajtswv tej haujlwm, hais li ntawd kuj yog thiab. Thaum pawg ntseeg tuaj ua ke pehawm Vajtswv thiab nloog lus qhuabqhia yeej yuav muaj ib lub sijhawm uas peb muab
23.	Vajtswy hais tseg hauv Vajtswy phau ntawy hais tias,
	Tej nyiaj tej kub puavleej yog kuv tug huv tibsi.
	Hakais 2:8

	Yog li ntawd txhua yam tsav uas peb muaj lawm puavleej yog leejtwg tug? Yogtug.

- 24. Twb yog vim li ntawd tsimnyog koj muab tej uas koj muaj lawm ib txhia pub rausiv ua Vajtswv txoj haujlwm.
- 26. Koj cia li xyuas 2 daig duab uas sau nramqab no saib ob tug txivneej ntawd, tus twg ua haum Vajtswv siab.





Raws li koj xav, ob tug txivneej ntawd, tus twg muab tej nyiaj uas nws muaj lawm pub rau Vajtswv ntau dua?

Ob tug txivneej ntawd, tus twg muab nyiaj ib feem kaum rau Vajtswv?

27. Tej haujlwm tseemceeb qhov 3 uas cov ntseeg yuav tsum ua yog dabtsi? Muab pab ua Vajtswy txoj haujlwm.

Peb tej haujlwm (4) Zoo siab hlo tuav Vajtswv tej haujlwm

28. Muaj lus hauv Vajtswv phau ntawv hais tias,

Nws tsa qee leej ua tubtxib, qee leej ua xibhwb cev Vajtswv lus, qee leej ua xibhwb qhia txojmoo zoo, qee leej ua cov saib xyuas thiab qhia cov ntseeg. Nws ua li ntawd twb yog nws qhia kom cov ntseeg paub ua Vajtswv tej haujlwm, cov ntseeg uas yog Yexus lub cev thiaj yuav kheev hlob zujzus.

Efexaus 4:11, 12

Raws li tej lus no qhia,leejtwg yuav tsum ua Vajtswv tej haujlwm?

	Cov
29.	Peb yuav tsum nco ntsoov hais tias, cov ntseeg uas muaj npe hauv pawg ntseeg yeej muaj haujlwm pab pawg ntseeg. Tamsim no peb tseem tsis tau kawm zaj no txhua txhua, peb tsuas kawm ib qho xwb, lwm zaus peb mam li kawm ntxiv.
	Tej haujlwm tseemceeb qhov 4 uas cov ntseeg yuav tsum ua yog tuav tej haujlwm.
30.	Yeej muaj ntau yam haujlwm uas cov ntseeg ua tau pab pawg ntseeg. Tej zaum koj paub kho li ub li no los yog, koj ua kws ntoo los yog, koj paub ntaub ntawv koj thiaj ua tau haujlwm suav nyiajtxiag los yog. Yog koj muaj tswvyim ua ib yam dabtsi koj pab tuav yam haujlwm ntawd los tau.
	Koj cia li sau ob peb los nramqab no qhia koj tej tswvyim uas koj zoo siab pab tuav
31.	Muaj qee leej lawv xav hais tias,tsuas yog tus uas txawj qhia Vajtswv txojlus thiaj ua tau Vajtswv tej haujlwm xwb. Qhov uas muaj neeg qhia Vajtswv txojlus yeej yog haujlwm tseemceeb tiag, tiamsis nimno peb paub hais tias, muaj lwm yam
32.	Tej haujlwm tseemceeb qhov 4 uas cov ntseeg yuav tsum ua yog dabtsi? Cov ntseeg zoo siab hlo
33.	Tej haujlwm tseemceeb uas cov ntseeg uas muaj npe hauv pawg ntseeg lawm yuav tsum ua yog dabtsi? Koj cia li sau 4 qho uas peb twb kawm los lawm huv tibsi rau nramqab no. 1). Mus
34.	Koj cia li rov qab xyuas tej lus uas koj cim rau nruabsiab saib puas cim tau lawm. (<u>Hinplus</u> 10:25)
35.	Peb paub hais tias, cov neeg uas ntseeg Yexus, tsis hais haivneeg twg los yog, cov neeg uas nyob tebchaws twg los yog, lawv puavleej koom pawg ntseeg uas nyob thoob plaws qabntuj no. Txawm yog li ntawd los, cov ntseeg txhua leej yuav tsum muaj npe rau hauv pawg ntseeg hauv yus lub thiab.
	Nimno peb paub hais tias, yog peb muaj npe hauv pawg ntseeg yuav muaj nujnqi rau peb thiab. Tej uas ua nujnqis rau peb yog li cas? 1). Yuav nrog cov ntseeg sib
	2) Vuov muoi cuahkay Vexus thiah ua keycai

3). Yuav muaj Vajtswv	los kawm
4). Yuav muaj tus cov kev	
5). Yuav muaj neeg qhia yus paub ua Vajtswv	tej
 Tsis yog peb yuav ua tej uas muaj nujnqi rai haujlwm thiab. 	a peb xwb, peb yuav tsum pab cov ntseeg ua
Koj cia li sau 4 yam haujlwm tseemceeb uas co tsum ua.	
1	
2	
4	
Yog koj tseem tsis tau muaj npe rau hauv pawg n Vajtswv txojlus saib koj yuav tsum ua li cas thiaj m yog koj yuav tau tej uas muaj nujnqi ib yam li s haujlwm rau koj ua thiab. Yog koj tseem tsis tau ua ib yam haujlwm dabts	uaj. Koj yuav tsum nco ntsoov hais tias, txawm awvdaws los,pawg ntseeg tseem muaj ib yam
puas yuav kom koj ua yam twg.	
Rov Tshua	i Yvuas
KOV ISHUA	JAyuas
Cov ntseeg tsis hais haivneeg twg los yog, cov n txhua tus yeej koom cov ntseeg thoob plaws qa	
Txawm yog li ntawd los, cov ntseeg txhua lee	j yuav tsum koom pawg ntseeg hauv lawv lub

Tej lus teb zaj 15

- 1.1
- 2.2
- 3.3
- 4.1.3
- 5. Thoob, lub zos, gabntuj
- 7. Txhua leei, 3
- 8. Txhua
- Raug zoo, rooj mov, raus dej, phau ntawv, Xibhwb, txwjlaus, xyuas, haujlwm
- 10. Nloog, qhuabqhia, ntuas
- 12.2
- 13. Nloog, qhuabqhia, haujlwm
- 14. Nloog, haujlwm
- 15.2
- 17. Thov
- 18. 1, 2, 3, 4, 5
- 19. Pab, ntseeg
- 20. Tawmtsam
- 21. Nloog, qhuabqhia, haujlwm, thov Vajtswv
- 22. Nyiaj
- 23. Vajtswv
- 24. Pawg ntseeg
- 25. Feem kaum
- 26. Tus 2, tus 2
- 27. Nyiaj
- 28. Ntseeg
- 29. Vajtswv
- 30. Haujlwm


- 31. Haujlwm
- 32. Tuav, haujlwm
- 33. Nloog, qhuabqhia, haujlwm, thov, Nyiaj, tuav haujlwm
- 35. Zos
- Raug zoo, noj, rooj mov, raus dej, Phau ntawv, xibhwb, txwjlaus, Hauilwm

Zaj 16 Yexus Khetos Lub Cev

Hnub no peb yuav kawm tej qhov tseemceeb ntxiv uas hais txog Yexus lub cev.

1. Vajtswv txojlus qhia hais tias,	
***************************************	***************************************
Yexus Khetos yog tus uas kav cov ntse	eeg. Cov ntseeg yog Yexus Khetos lub cev.
*******************	Efexaus 5:23
Vajtswv txojlus qhia li ntawd peb th	iaj paub hais tias, cov ntseeg yog Yexus Khetos lub ajteb no.
ntiajteb no lawm. Tiamsis nimno peb c	umntuj Ceebtsheej, peb qhovmuag tsis pom Yexus hauv ov ntseeg twb yog Yexus lub cev hauv ntiajteb no ntag. m Yexus
pom? Saib cov	
Twb yog vim li ntawd peb thiaj hu cov	ntseeg hais tias, Yexus lub
	s, tiamsis koj lub cev muaj tes muaj taw li ub li no. Koj muaj ob yam ntxiv
5. Koj lub cev nyias muaj nyias haujlwm	zoo tsis sib thooj.
0,0	< Koj lub ua rau kojkev.
(6	< Koj lub ua rau koj lus.
and it	< Koj txhais ua rau koj taus kev.

6. Pawg ntseeg uas yog Yexus Khetos lub cev zoo ib yam nkaus li ntawd, Yexus lub cev muaj tej tes taw thiab. Vajtswy pub rau tej tes taw ntawd nyias muaj nyias haujlwm hauv pawg ntseeg.



	Koj ua tib zoo xyuas 3 daig duab uas sau ntawm no saib qhia li cas.
	Daim duab twg hais tias, cov ntseeg ua tib txog haujlwm xwb
	Daim duab twg qhia hais tias, cov ntseeg nyias ua nyias txoj haujlwm
	Daim duab twg phim rau pawg ntseeg uas nyias tuav nyias tej haujlwm raws li nyias muaj tswvyim ua tau?
7.	Peb daim duab ua yamntxwv qhia raws li muaj lus hauv Vajtswv phau ntawv hais tias,

	Txawm yog peb coob leej los, peb cov uas nrog Yexus Khetos sib raug zoo lawm, peb puavleej koom ib lub cev ib yam li peb tej tes tej taw koom peb lub cev. Vajtswv pub peb nyias muaj nyias tswvyim ua haujlwm.
	I oo 12:5 6

	Yexus lub cev muaj tej tes taw li ub li no. Nyias muaj nyias
8.	Vajtswv pub cov ntseeg nyias muaj nyias tswvyim ua haujlwm hauv pawg ntseeg. Vajtswv pub tej tswvyim ntawd rau leejtwg? Pub rau cov

9. Vajtswv txojlus qhia ntxiv hais tias,


	Yog li ntawd yog peb tau lub tswvyim qhia Vajtswv txojlus thiab peb cia siab hais tias, Vajtswv yuav pab peb, peb yuav tsum muab siab rau qhia. Yog peb tau txoj haujlwm pab cov ntseeg, peb yuav tsum pab. Yog peb tau txoj haujlwm qhuabqhia, peb yuav tsum qhuabqhia. Yog peb tau txoj haujlwm qhuabntuas lwm tus, peb yuav tsum ua txoj haujlwm ntawd.
	Loo 12:6, 7, 8
	Yog li ntawd peb cov txhua leej yuav tsum - 1) qhia Vajtswv txojlus 2) ua haujlwm raws li Vajtswv pub tswvyim rau peb ua 3) pab cov ntseeg thiab qhuabqhia
10.	Vajtswv pub cov ntseeg qee leej muaj tswvyim qhia Vajtswv txojlus, qee leej muaj tswvyim nplij tus txomnyem lub siab, qee leej muaj tswvyim txhawb lwm tus lub zog. Tus ntseeg uas pab tau tus uas txomnyem nws yuav tsum
	Tus uas muaj tswvyim qhia Vajtswv txojlus, nws yuav tsum
	Tus uas muaj tswvyim txhawb lwm tus lub zog, nws yuav tsum
11.	Vajtswv txojlus qhia hais tias,
	Yexus Khetos pub peb txhua tus nyias muaj nyias tswvyim.
	Efexaus 4.7
	Puas muaj ib tug ntseeg uas Vajtswv tsis pub kom muaj tswvyim ua ib yam haujlwm dabtsi li?
	Vajtswv puas pub koj muaj tswvyim ua tau ib yam haujlwm pab hauv pawg ntseeg?
	Cov ntseeg muaj qee leej lawv xav hais tias, lawv tsis muaj tswvyim ua haujlwm dabtsi pab pawg ntseeg. Tsis yog li uas lawv xav. Efexaus 4.7 hais tias, "Yexus Khetos pub peb
	Cov ntseeg muaj dua qee leej, lawv khav hais tias, lawv muaj tswvyim ua ob peb yam haujlwm pab pawg ntseeg, lawv saib tsis taus cov ntseeg uas tsis muaj tswvyim npaum li lawv. Cov ntseeg muaj pestsawg leej muaj tswvyim ua haujlwm pab pawg ntseeg? 1) cov thawj uas saib xyuas haujlwm thiaj muaj xwb. 2) cov neeg uas txawjntse, paub ntaub paub ntawv thiaj muaj xwb. 3) cov ntseeg txhua leej huv tibsi tsis hais pojniam txivneej los yog, cov laus cov hluas los yog.

14. Xibhwb Povlauj sau qhia hais txog zaj no. Nws hais tias,
Lub qhovmuag yuav hais rau txhais tes hais tias, Kuv tsis yuav koj yeej hais tsis tau. Lossis lu taubhau yuav hais rau txhais kotaw hais tias, Kuv tsis yuav koj, yeej hais tsis tau ib yam nkau I Kaulithaus 12:2

Pawg ntseeg hauv koj lub zos yuav tsum muaj pestsawg leej ua haujlwm?
 Koj cia li sau "yog" rau tej kab uas hais lus tseeb. Kuv muaj tswvyim ua tau haujlwm tiamsis kuv tus tijlaug tsis muaj. Kuv tus tijlaug muaj tswvyim ua tau haujlwm tiamsis kuv tsis muaj. Kuv thiab kuv tus tijlaug lub tswvyim zoo tsis sib thooj tiamsis nyias siv nyias tswvyim pab ua Vajtswv txoj haujlwm hauv pawg ntseeg tau.
16. Vajtswv pub dabtsi rau cov ntseeg thiaj ua tau Vajtswv tej haujlwm hauv pawg ntseeg
 Tsimnyog kuv ua li cas? ntshaw kuv tus kwvtij tej tswvyim saib tsis taus cov ntseeg uas tsis muaj tswvyim ua haujlwm npaum li kuv. cia li siv lub tswvyim uas Vajtswv pub rau kuv thiab ua Vajtswv tsaug vim nws putswvyim rau kuv ua nws tej haujlwm. ua Vajtswv tsaug rau qhov Vajtswv pub tswvyim rau lwm leej lwm tus hauv pawg ntsee thiab.
18. Vajtswv txojlus qhia hais tias, Vajtswv pub rau txhua tus uas ntseeg pa ua tau haujlwm hauv pawg ntseeg?
19. Tej tswvyim uas Vajtswv pub rau peb lawm peb yuav tsum siv li cas? Peb yuav tsum siv ua Vajtswv tej
20. Tsimnyog cov ntseeg ua dabtsi? 1) ntshaw lwm tus tej tswvyim 2) zoo siab vim lwm tus muaj tswvyim ntau 3) thuam lwm tus uas muaj tswvyim ua haujlwm
21. Yog peb pom lwm leej lwm tus muaj tswvyim ua Vajtswv txoj haujlwm, tsimnyog peb ua li cas Cia li ua Vajtswv
22. Yus muab tsis tau neeg lub cev faib ua ob peb qho. Thaum ib tug twg tawm mus ua haujlwn nws lub cev lub siab lub ntsws thiab nws tej tes taw tawm mus huv tibsi. Yog nws muab nw


lub pobntseg lossis nws ib txhais tes tso cia hauv tsev, nws mam li tawm mus lwm qhov yeej tsis tau li. Yog li ntawd,thaum cov ntseeg uas yog Yexus lub cev, mus nloog lus qhuabqhia, yog cov

ntseeg muaj qee leej cia li nyob tom tsev tsis nrog cov ntseeg pehawm Vajtswv, kuj ib yam nkaus li uas Yexus lub cev tu tej tes taw lawm. Koj cia li xyuas daim duab uas sau nramqab no saib qhia li cas.



Khuvxim kawg li rau qhov muaj qee pawg ntseeg tu qee yam ib yam li tus txivneej ntawd.

Ob daig duab nramqab no qhia ib yam nkaus li daim duab pemtoj. Koj cia li sau tus cim \checkmark no rau pawg ntseeg uas tu tej tes taw.



Daim duab

23. Puas tsimnyog cov ntseeg qee leej cia li nyob tom tsev thaum cov ntseeg mus pehawm Vajtswv?

ntawd thiaj nyob txhij txhij tsis tu qhovtwg li 25. Yog li ntawd tsimnyog cov ntseeg pestsawg leej mus pehawm Vajtswy ua ke? 26. Vim cov ntseeg koom ib lub cev, yog li ntawd peb yuav tsum nyob ua ke lub cev thiaj nyob txhij. Yog li ntawd thaum twg cov ntseeg tuaj ua ke pehawm Vajtswv los yog, nloog lus qhuabqhia los yog, thov Vaitswy los yog, peb txhua leej yuay tsum tuaj koom nrog lawy ua ke. Tsis yog li ntawd xwb, peb yuav tsum nrog sawvdaws ua thiab. Rov Tshuai Xyuas 1. Yog cov neeg tsis ntseeg xav paub hais tias, Yexus yog tus zoo li cas, lawv yuav tsum saib ghovtwg lawy thiaj pom? 2. Cov ntseeg yog Yexus lub 3. Puas tsimnyog peb zoo siab thaum Vajtswy pub tswyyim rau lwm tus hauv pawg ntseeg ua Vaitswy tei hauilwm 4. Vajtswy pub dabtsi rau txhua tus ntseeg 5. Thaum Vajtswv pub tswvyim rau peb, peb yuav tsum siv tej tswvyim ntawd ua dabtsi? 6. Pawg ntseeg vuav tsum muaj cov ntseeg pestsawg leej, Yexus lub cev thiaj nyob txhij? 7. Thaum pawg ntseeg tuaj ua ke pehawm Vajtswy los yog, nloog lus qhuabqhia los yog, thoy Vajtswv los yog, tsimnyog cov ntseeg pestsawg leej mus koom? 8. Koj cia li ua tib zoo nyeem tej lus nramqab no saib nqi twg hais yog. Koj cia li sau tus cim 🗸 no rau tej ghov yog. 1) Cov neeg hauv kuv pawg ntseeg tsis tshua muaj tswvyim pestsawg,tiamsis kuv muaj tswvyim ntau nyaj kuv pab tau pawg ntseeg vammeej. 2) Kuv zoo siab uas tus txwjlaus muaj tswvyim ntau, tsis tas kuv yuav pab ua haujlwm los tau. 3) Hauv pawg ntseeg no kuv tsis pom leejtwg muaj tswvyim ua haujlwm, yog li ntawd kuv yuay tawm hauy pawg no mus pe Vajtswy lwm ghoy. 4) Tus xibhwb muaj muaj tswvyim qhia Vajtswv txojlus, khuvxim uas kuv tsis muaj tswyvim ua Vaitswy tei hauilwm. 5) Tus xibhwb twb kawm Vajtswv txojlus lawm, yog li ntawd cia nws ua haujlwm pab pawg ntseeg, tsis tas kuv yuav pab los tau. 6) Kuy zoo siab kawg li rau qhov uas kuy nrog cov ntseeg pehawm Vajtswv. Cov ntseeg

24. Cov ntseeg txhua leej muaj tswvyim pab pawg ntseeg huv tibsi. Pawg ntseeg uas yog Yexus Khetos lub cev, lawy yuay tsum muaj cov ntseeg pestsawg leej tuaj nyob ua ke, Yexus lub cev

txhua leej pab ua haujlwm thiab.

Tej Lus Teb Zaj 16

1. cev

2. lub cev

3. ntseeg, cev

4. (nyob ntawm koj hais yam twg)

5. pom, hnov, mus

6.3, 2, 1

7. tswvyim

8. ntseeg

9.2

10. pab, qhia, txhawb

11. tsis muaj, pub

12. txhua tus

13.3

14. txhua leej

15:3

16. tswvyim

17.3,4

18. tswvyim

19. haujlwm

20.2

21. tsaug

22.2

23. tsis tsimnyog

24. txhua leej

25. txhua leej

26. haujlwm

Zaj 17 Cov Neeg Saib Xyuas

1. Vajtswy txojlus qhia hais tias,
Vajtswv esib puas tsav yam, tsis hais saumntuj los yog, hauv ntiajteb los yog, puavleej yog koj tug tagnrho huv tibsi.
1 Xwmtxheei 29:11

Ib puas tsav yam hauv ntiajteb no yog leejtwg tug? tug
2. Yog li ntawd muaj pestsawg yam hauv ntiajteb no yog Vajtswv tug?
3. Vajtswy tsa cov ntseeg ua cov saib xyuas qee yam uas yog Vajtswy tug. Piv ib yam li tus tswy tsev muag qhoytxhia chaw. Lub tsev ntawd thiab ib puas tsav yam hauv lub tsev puavleej yog tus tswy tug, tiamsis tus tswy ntiav ib tug saib xyuas lub tsev thiab tej qhoytxhia chaw muag. Tus saib xyuas yuav tsum ua tib zoo xyuas txhua yam hauv tsev saib puas txhij, puas zoo muag li ub li no.
Tej qhovtxhia chaw hauv lub tsev ntawd yog leejtwg tug?
1) Yog tus saib xyuas tug
2) Yog cov neeg uas tus tswv ntiav ua haujlwm tug
3) Yog tus tswv tsev tug
4. Tus saib xyuas ua tus tswv tsev tej haujlwm xwb, lub tsev thiab ib puas tsav yam qhovtxhia chaw tsis yog nws tug.
Ib yam nkaus li ntawd, peb yog cov saib xyuas tej uas Vajtswv tsim cia hauv ntiajteb no. Vajtswv tsa peb tuav haujlwm saib xyuas tej uas yog tug.
5. Vajtswy txojlus qhia ntxiy hais tias,
Ib puas tsav yam puavleej yog tej uas koj pub dawb dawb rau peb. Yog li ntawd peb tsuas muab tej uas yog koj tug rov qab pub rau koj xwb.
1 Xwmtxheej 29.14
Yog li ntawd peb thiaj paub hais tias, ib puas tsav yam uas peb muaj lawm puavleej yogtug, tsis yogtug.
6. Peb yuav tsum saib xyuas txhua yam uas Vajtswv pub rau peb, tsis hais nyiajtxiag los yog, peb

kom haum siab.

tej vajtse nyob los yog,liaj teb los yog. Yog li ntawd tsimnyog peb ua tib zoo saib xyuas tej no

 Peb tej vajtse, ris tsho hnav, nyiajtxiag thiab ib puas tsav yam chovtxhia chaw uas peb muaj lawm puavleej yog Vajtswv tug.

Koj cia li xyuas 4 daig duab nramqab no saib, daim twg qhia hais tias, tus ntawd paub saib xyuas Vajtswv tug.



Daim duab.....

8. Peb twb kawm los lawm hais tias, cov ntseeg txhua leej yuav tsum muab nyiaj pub rau pawg ntseeg ua Vajtswv txoj haujlwm. Txawm yog cov neeg pluag los, lawv muab ib feem kaum pub rau Vajtswv xwb yeej tau.

Ib feem kaum yog -

- 1) txhua yam uas yus muaj
- 2) txhua zaus uas yus mus pehawm Vajtswv yus pub \$1.00
- 3) ib feem kaum tej uas yus muaj lawm
- 9. Yog li ntawd txhua yam uas peb khwv tau peb cia li muab ib feem kaum pub rau
- 11. Thaum Yexus tseem tsis tau los yug hauv ntiajteb no, Vajtswv haivneeg muab tej uas lawv khwv tau pub rau Vajtswv, tsawg kawg nkaus yog ib feem kaum. Tsimnyog peb ua li ntawd thiab. Yog koj khwv tau \$50.00, tsimnyog koj muab pestsawg Daulas pub rau Vajtswv?
 - 1) \$1.00 xwb
 - 2) \$50.00 huv tibsi
 - 3) \$5.00
 - 4) \$10.00
- 12. Peb cov muaj qee leej tsis muaj nyiaj daulas, tiamsis lawv muaj lwm yam, yog li ntawd lawv muab lwm yam ib feem kaum pub rau Vajtswv los tau.

	Yog tus uas ua teb sau tau - 10 tawb nplej, nws coj mus muag mam li muab nyiaj ib feem kaum pub rau Vajtswy los tau.
	Lossis nws cia li muab tawb pub rau Vajtswv los tau. Yog nws sau tau 100 tawb nplej, nws cia li muab tawb pub rau Vajtswv.
13.	Yog peb tau nyiaj hli npaum li cas, peb cia li muab cov nyiaj ntawd feem kaum pub rau Vajtswv thiaj zoo.
14.	Qhov tseemceeb txhua yam tsav uas peb muaj lawm puavleej yog Vajtswv tug huv tibsi, tiamsis cov ntseeg ib txwm muab tej uas lawv khwv tau ib feem kaum pub rau Vajtswv, rau qhov qhov ntawd pab lawv nco ntsoov hais tias, tsimnyog peb muab npaum li cas pub rau Vajtswv.
	Vajtswv haivneeg thaum ub muab tej uas lawv khwv tau npaum li cas pub rau Vajtswv? Lawv muab
5.	Vajtswv cog lus tseg rau Vajtswv haivneeg hais tias,
	Nej yuav tsum nqa tej uas nej muaj, ib feem kaum tuaj tso rau hauv lub Tuamtsev thiaj li yuav muaj tej qhovtxhia chaw noj nyob hauv. Nej sim ua raws li kuv hais saib, nej yeej yuav pom hais tias, kuv yuav qhib roojntug Ceebtsheej nchuav koobhmoov ntau npluamias los rau nej. Malakis 3.10

	Vajtswv hais tias, cov neeg uas muab ib feem kaum pub rau Vajtswv, lawv yuav tau Vajtswv koobhmoov npaum li cas?
6.	Niajhnub nimno cov ntseeg uas muab feempub rau Vajtswv lawv yuav tau Vajtswv txoj koobhmoov npaum li ntawd thiab.
7.	Vajtswv txojlus qhia hais tias,
	Txhua hnub ib nej sawvdaws nyias yuav tsum muab tej nyiaj uas nyias khwv tau mentsis khaws cia. Tus uas tau ntau ho muab ntau, tus uas tau tsawg ho muab tsawg.
	1 Kaulithaus 16.2
	Yog li ntawd tsimnyog koj pub npaum li cas rau Vajtswv?
	 Txawm yog koj khwy tsis tau ib qho nyiaj tau ntev hnub lawm los, koj yuav tsum pub npaum li uas koj yeej ib txwm pub.
	2) Koj cia li muab tej uas koj khwv tau ib feem kaum rau Vajtswv
	3) Koj muab tej nyiaj uas seem hauv koj hnab nyiaj pub rau Vajtswv xwb.
8.	Vajtswy haivneeg thaum ub lawy muab tej uas lawy khwy tau feem pub rau Vajtswy raws li lawy keycai yeej ib txwm ua. Tiamsis niajhnub nimno peb cov ntseeg pom zoo

pub nyiaj rau Vajtswy tshaj tej uas peb khwy tau. Peb pub tshaj li ntawd rau qhoy peb xay pauj Vajtswy tej txiajntsig.
Yog li ntawd peb hais tau hais tias, Tej nyiaj hli uas peb khwv tau, peb muab feem pub rau Vajtswv. Yog peb muaj lwm yam thiab peb xav pauj Vajtswv tej txiajntsig, peb cia li muab tej ntawd pub rau Vajtswv ntxiv los tau.
de la companya de la
Cov nyiaj feem thiab tej uas peb pub rau Vajtswv pauj Vajtswv tej txiajntsig, puavleej yog tej uas peb khwv tau lawm.
Yog peb ua raws li ntawd peb yog cov neeg uas saib xyuas Vajtswv tug tiag tiag li. Thaum Yexus tseem tsis tau yug hauv ntiajteb no, Vajtswv haivneeg muab tsawg kawg nkaus yog pub rau Vajtswv.
Txawm yog peb ua li ntawd los, peb yuav tsum nco ntsoov hais tias, txhua yam uas peb muaj lawm puavleej yog Vajtswv
Tej zaum koj yuav nug hais tias, Tej nyiaj ntawd pawg ntseeg yuav siv li cas? Vajtswv txojlus qhia kom peb paub siv. Muaj qee zaus peb zoo siv li no -
Cov ntseeg uas nyob hauv Makadaunias thiab Akhayas lub tebchaws, lawv pom zoo muab nyiajtxiag qhov mentsis mus pab cov ntseeg uas txomnyem nram lub nroog Yeluxalees. Loo 15.26

Yog li ntawd tsimnyog pawg ntseeg siv cov nyiaj ntawd li cas thiaj phim Vajtswv tej lus uas sau pemtoj no?
siv cov nyiaj pab tsevneeg uas txomnyem pub rau cov kwvtij uas muaj txaus noj txaus haus
pub rau cov kwyuj uas muaj txaus noj txaus naus pub rau tus uas muaj nyiaj ntau rau qhov yus cia siab hais tias, lwm hnub nyaj tus ntawd yuav pab pawg ntseeg
Vajtswv txojlus muaj lus qhia dua rau peb paub siv nyiaj ntxiv hais tias,
Tus uas kawm Yexus Khetos tej lus, nws yuav tsum zoo siab hlo muab ib puas tsav yam uas nws muaj faib rau tus uas qhia nws.
Kalatias 6:6
Yog li ntawd tsimnyog pawg ntseeg siv cov nyiaj li cas?
1) siv pab tus uas twb tau nyiaj hli lawm
2) siy pab tus xibhwb uas qhia Vajtswy txojlus rau peb

25	Tsimnyog pawg ntseeg siv cov nyiaj li cas? 1) siv yug tus xibhwb uas qhia Vajtswv txojlus 2) siv pab cov neeg txomnyem
	3) siv pab cov neeg countryelli 3) siv pab cov nomtswv uas kav tebchaws
26	. Tsimnyog pawg ntseeg muab nyiaj pab ua Vajtswv txoj haujlwm txhua yam huv tibsi. Peb yog cov neeg uas saib xyuas ib puas tsav yam uas yeej yogtug. Yog li ntawd peb tsuas muab tej uas yeej yog Vajtswv tug rov qab pub rauxwb.
27	. Xibhwb Povlauj qhia hais tias,
	Nyias yuav tsum muab raws li nyias twb xub xav tseg lawm, tsis yog yuav khuvxim lossis yus yuav yuam yus lub siab muab. Rau qhov Vajtswv yeej hlub tus uas zoo siab hlo pub rau luag. 2 Kaulithaus 9.7

	Tus uashlo pub nyiaj, tus ntawd ua haum Vajtswv siab.
	Peb tsis txhob
28.	Xibhwb Povlauj sau ntawv xa rau cov ntseeg uas twb muab nyiaj rau nws ua Vajtswv txoj haujlwm lawm. Nws hais tias,
	Kuv tus Vajtswv uas muaj koobhmoov ntau npluamias, nws yuav pub ib puas tsav yam uas nej muaj tsis txaus rau nej, rau qhov nej yog cov uas ntseeg Yexus Khetos.
	Filipis 4.19

	Thaum peb pub nyiaj rau Vajtswy peb xay li cas?
	 m peb tsis paub xyov, peb pub nyiaj li ntawd puas zoo los tsis zoo m.peb zoo siab hlo pub rau qhov peb cia siab ntsoo hais tias, Vajtswv yuav tsomkwm saib xyuas peb raws li nws yeej ib txwm ua
	3) peb pheej txhawj nyob tsam peb yuav tsis muaj nyiaj txaus peb noj peb haus
29.	Muaj lus hais tias,koom tes nyob ruaj nreg. Faib pawg, qaug zog kawg.
	Tej lus ntawd phim rau pawg ntseeg thiab. Yog cov ntseeg txhua leej muab nyiaj pab ua Vajtswv tej haujlwm, pawg ntseeg hauv zos yeej yuav vammeej thiab tej haujlwm ntawd yuav nthuav rau cov neeg uas tseem tsis tau paub Vajtswv thiab.
	Muaj 2 qho zoo rau yus siv cov nyiaj uas muab pub rau Vajtswv - 1). Pab cov neeg
	2). Yug tusuas qhia Vajtswv txojlus

- 31. Muaj dua ib nqis hauv Vajtswv phau ntawv hais tias,

Nej yuav tsum siv txhua lub sijhawm kom muaj nujnqi, rau qhov niajhnub nimno neeg ua phem kawg li.

Efexaus 5.16

32. Vajtswv txojlus hais tias, "siv txhua lub sijhawm kom muaj nujnqi." Peb yuav tsum ua li ntawd tiag, tiamsis tsis txhob xav hais tias, Vajtswv zoo siab yog peb kawm Vajtswv txojlus thiab thov Vajtswv tas hnub li, lossis niajhnub ua pawg ntseeg tej haujlwm xwb xwb li. Qhov tseemceeb Vajtswv xav kom peb niajhnub coj peb lub neej haum Vajtswv siab, tsis hais tej haujlwm uas peb ua los yog, tej lus uas peb hais los yog, tej uas peb xav rau nruabsiab los yog.

Koj cia li ua tib zoo xyuas 3 daig duab uas sau nramqab no saib tus twg yog tus uas siv lub sijhawm kom muaj nujnqi.







Daim duab.....

- 33. Lub sijhawm uas Vajtswv pub rau peb nyob hauv ntiajteb no yeej muaj nujnqi heev. Tsimnyog peb ua tib zoo siv txhua lub sijhawm kom haum Vajtswv siab. Tus uas siv txhua lub sijhawm kom muaj nujnqi yog tus twg?
 - 1) Tus uas ua haujlwm kom txaus nkaus xwb
 - 2) Tus uas kawm Vajtswy phau ntawy thiab thoy Vajtswy tas hnub li
 - 3) Tus uas ua tib zoo coj nws lub neej kom haum Vajtswv siab
 - 4) Tus uas muab siab rau ua haujlwm txawm yog tsis muaj leejtwg pom nws ua los xij.

- 34. Peb twb kawm los lawm hais tias, Vajtswv pub rau cov ntseeg txhua leej txhua tus, lawv thiaj ua tau Vajtswv tej haujlwm.
- 35. Koj cia li xyuas tej daim duab uas sau nramqab no saib tej tswvyim uas Vajtswv pub rau peb lawm, peb siv tau li cas hauv pawg ntseeg. Koj cia li sau hais tias,daim duab twg phim rau tej lus uas sau nramqab no.













Tus khaws tej phau nkauj cia

Tus npaj rooj tog rau cov ntseeg zaum pehawm Vajtswv

Tus mus xyuas tsevneeg muaj mob

Tus qhia cov menyuam yaus

Tus npaj ncuav thiab tej khob rau cov ntseeg ua kevcai noj Yexus rooj mov

- 36. Cov ntseeg yuav tsum ua tib zoo siv txhua yam uas Vajtswv pub rau peb. Koj cia li xyuas tej lus uas sau nramqab no saib yam twg yog yam uas peb yuav tsum ua tib zoo siv.
 - 1) peb cov nyiaj thiab qhovtxhia chaw
 - 2) lub sijhawm uas peb mus pehawm Vajtswv xwb
 - 3) cov nyiaj seem hauv peb hnab nyiaj xwb
 - 4) txhua lub sijhawm
 - 5) tej tswvyim uas Vajtswv pub rau peb ua Vajtswv tej haujlwm

Rov Tshuaj Xyuas

1	Peb yuav tsum ua tib zoo saib xyuas txhua yam uas Vajtswv pub rau peb, rau qhov ib puas tsav yam tagnrho yeej yog tug tsis yog tug.
2	Tsimnyog peb saib xyuas txhua yam kom haumsiab
3.	Koj cia li sau peb yam uas peb yuav tsum ua tib zoo siv
	1)
	2)
	3)
4.	Thaum peb muab nyiaj rau Vajtswv tsimnyog peb
5.	Yog peb muab ntau dua ib feem kaum rau Vajtswv puas zoo?
	Thaum pawg ntseeg siv cov ntseeg tej nyiaj, tsimnyog lawv siv yug tusuas qhia Vajtswv txojlus, thiab siv pab cov neeg

Tej Lus Teb Zaj 17

- 1. Vajtswv
- 2. txhua yam
- 3.3
- 4. Vajtswv
- 5. Vajtswv, peb
- 6. Vajtswv
- 7.2,4
- 8.3
- 9. Vajtswy
- 10. ib
- 11.3
- 12. ib, kaum
- 13. ib
 - 14. ib feem kaum

- 15. ntau npluamias
- 16. ib, kaum
- 17.2
- 18. ib, kaum
- 19. ib, kaum
- 20. ib, kaum
- 21. ib, kaum
- 22. tug
- 23.1
- 24. 2
- 25.1,2
- 26. Vajtswy, Vajtswy
- 27. zoo siab, khuvxim
- 28.2
- 29. txomnyem, xibhwb
- 30. zoo siab
- 31. ib, kaum, sijhawm
- 32. 2, 3
- 33.4
- 34. tswvyim
- 35. 4, 6, 5, 2, 1, 3
- 36. 1, 4, 5

Zaj 18 Vajtswy Coj Peb Txoj haukev

Koj cia li ua tib zoo xyuas tej daim duab uas sau nramqab no saib ob niamtxiv ntawd ua li cas nkawv thiaj paub hais tias, Vajtswv coj nkawv txoj haukev.



 Txhua leej ntseeg yuav tsum paub hais tias, Vajtswv kom lawv coj lawv lub neej li cas. Thiab txhua tus yuav tsum ua raws li Vajtswv hais.

1	Muaj lus sau cia rau hauv Vajtswv phau ntawv hais tias,
	Tus Tswv hais tias, Kuv yuav qhia rau koj paub txoj haukev uas tsimnyog koj taug mus, kuv yuav qhia koj thiab qhuabntuas koj.
	Nkauj qhuas Vajtswv 32:8
	Koj puas yuav paub tau txojkev uas Vajtswv kom koj taug?
I	Koj cia li rov qab saib dua daim l uas sau pemtoj no. Ob niamtxiv tabtom ua tib zoo xav saib puas zoo tsiv tsev. Tus pojniam cia siab hais tias, yuav qhia nkawv kom nkawv paub hais tias, puas zoo mus los tsis zoo.
1	Yeej muaj raws li tus pojniam ntawd cia siab. Vajtswv yeej cog lus tseg hais tias, Vajtswv yuav qhia rau peb paub txoj haukev uas tsimnyog peb taug mus. Yog li ntawd peb cia siab tau rau tej lashais yeej yuav qhia rau peb paub tseeb hais tias, txoj twg zoo mus, txoj twg tsis zoo mus.
4.1	Koj cia li cim tej lus uas sau nramqab no rau nruabsiab.
	Tus Tswv hais tias, Kuv yuav qhia rau koj paub txoj haukev uas tsimnyog koj taug mus. Nkauj qhuas Vajtswv 32:8

	Vajtswv tej lus ntawd yog tej uas Leejxiv cog tseg rau nws cov menyuam txhua leej txhua tus. Vajtswv xav kom peb
	1) ntxhov siab tsis paub xyov yuav mus txoj twg thiaj zoo 2) yuamkev.
	3) cia siab ntsoov hais tias, Vajtswv yeej yuav qhia ib txog haukev zoo rau peb taug mus.
t	Muaj qee zaus peb yuav tsum hloov tej haujlwm uas peb ua lossis peb yuav tsiv tsev li ub li no, iiamsis peb tsis paub xyov puas zoo los tsis zoo. Thaum ntawd peb cia siab tau rau Vajtswv thiab peb paub tseeb hais tias, yuav coj peb txoj haukev, Vajtswv tsis cia peb yuamkev.
,	Vajtswv yuav coj peb txoj haukev li ca?
7.	Koj cia li rov qab xyuas daim duab 2 uas sau pemtoj saib thaum nkawv xav paub hais tias, puas zoo tsiv tsev nkawv xub ua dabtsi ua ntej? Nkawv xub
1	Nkawv thov Vajtswv pab nkawv li cas? Coj nkawv
8.	Yog li ntawd tsimnyog peb thov

9	. Thaum peb xav ua raws li Vajtswv lub siab nyiam, peb xub thov Vajtswv ua ntej Vajtswv thiaj li qhia peb.
	Koj cia li rov qab xyuas daim duab 3 saib, peb yuav tsum ua dabtsi ntxiv peb thiaj paub ua raws li Vajtswv lub siab nyiam? Tsimnyog peb nyeem
10.	Thaum ob niamtxiv thov Vajtswv thiab nyeem Vajtswv txojlus, twb muaj lus qhia nkawv lub siab lawm. Tej lus ntawd sau nramqab no.
	Peb yuav tsum mus txhua nrho tej zos uas nyob hauv lub tebchaws no. Kuv yuav tsum mus qhia hauv tej zejzog ntawd thiab.
	Malakaus 1.38
	Thaum ob niamtxiv nyeem tej lus ntawd tas, nkawv thiaj nco ntsoov hais tias, yuav tsum muaj
11.	Thaum peb nyeem Vajtswv txojlus thiab peb totaub tej uas Vajtswv txojlus hais ntawd peb thiaj paub hais tias, twb yog Vajtswv muab Vajtswv tej lus ntawd
12.	Cov ntseeg tsis txhob ua ib yam dabtsi uas Vajtswv txojlus txwv tsis pub peb ua. Muaj lus hauv Vajtswv phau ntawv hais tias,
	Nej tsis txhob hais lus dag lawm. Txhua tus yuav tsum hais lus tseeb rau kwvtij zejzog. Efexaus 4:25

	Koj cia li sau tus cim 🗸 no rau kab uas hais yog. 1) Raws li Vajtswv txojlus qhia tseg lawm Vajtswv tsis pub cov ntseeg dag 2) Raws li Vajtswv txojlus qhia tseg lawm Vajtswv pub cov ntseeg dag
13.	Yog koj mus nrhiav haujlwm ua, tiamsis koj dag tus tswv nws thiaj ntiav koj ua, qhov uas koj dag ntawd puas raws li Vajtswv txojlus qhia?
	Yog koj yuav tsum dag koj thiaj tau haujlwm ua, qhov uas koj tau haujlwm ua ntawd puas raws li Vajtswv lub siab nyiam?
14.	Yog koj xav paub hais tias, dabtsi thiaj raws li Vajtswv lub siab nyiam, koj cia li nyeem hauv Vajtswv phau ntawv saib puas muaj tej lus txwv, lossis puas muaj tej lus qhia koj lub

siab. Vajtswy phau ntawy yeej muaj lus qhia cov tub ntxhais hluas uas ntseeg Yexus hais tias,

	Tus uas ntseeg Vajtswv tsis txhob mus nrog tus uas tsis ntseeg koom kwv ib tug quab, rau qhov nkawv yeej kwv tsis taus ua ke. Qhov phem thiab qhov zoo, qhovkaj thiab qhov tsaus yeej tsis ua txij ua nkawm. Yexus Khetos thiab dab Ntxwgnyoog yeej nyob tsis taus ua ke. Tus uas ntseeg thiab tus uas tsis ntseeg nyias yeej nyiam nyias lawm ib yam.
	2 Kaulithaus 6.14, 15

	Yog li ntawd, tus ntseeg yuav tus tsis ntseeg ua txij ua nkawm puas tau?
15.	Yog ib tug ntxhais ntseeg xav yuav ib tug tub hluas uas tsis tau ntseeg, peb yuav tsum qhia tseeb tseeb rau nws hais tias, tsis txhob sib yuav rau qhov yog nkawv ua li ntawd yeej tsis raws li Vajtswv lub siab nyiam.
	Peb paub li no rau qhov txojlus twb qhia tseeb lawm hais tias, "tus uas ntseeg Vajtswv tsis txhob mus nrog tus uas tsis ntseeg koom kwv ib tug quab."
16.	Yog tus ntxhais ntseeg xav paub vim li cas nws yuav tsis tau tus tub hluas tsis ntseeg nws yuav tsum ua dabtsi?
	1) nws yuav tsum nco ntsoov tej lus qhuabqhia hauv Vajtswv phau ntawv.
	2) nws yuav tsum nloog nws tej kwvtij lus
	3) nws yuav tsum ua raws li nws lub siab nyiam
17.	Vajtswv puas yuav qhia kom peb ua ib yam uas tsis raws li tej lus qhia hauv Vajtswv phauntawv?
18.	Yog peb xav paub tej uas Vajtswv qhia kom peb ua, muaj ob yam tseemceeb uas Vajtswv yuav siv coj peb txoj haukev.
	1) Vajtswv
	2) Vajtswv phau ntawv
19.	Koj cia li xyuas daim duab 4 uas sau pemtoj no saib ob niam txiv ntawd tabtom ua dabtsi. Nkawv nrog tus tham saib nws puas pom zoo nkawv tsiv tsev.
20.	Muaj dua ib yam tseemceeb uas yuav pab peb paub hais tias, Vajtswv xav kom peb paub hais tias, Vajtswv xav kom peb ua dabtsi thiaj haum Vajtswv siab. Yam tseemceeb ntawd yog cia li thov ib tug kwvtij ntseeg saib nws puas muaj ib los lus zoo qhia peb.
	Cov ntseeg uas hais nramqab no tus twg thiaj zoo pab peb paub tej uas Vajtswv kom peb ua. 1) Ib tug uas nyuamqhuav ntseeg tshiab.
	2) Ib tug ntseeg uas paub Vajtswv npaum li peb paub thiab xwb.
	3) Ib tug uas muab siab rau ntseeg thiab nws paub ua Vajtswy txoj haujlwm.
21.	Muaj qee zaus tsimnyog peb thov tej kwvtij uas

ntev dua peb thiaj zoo.

1	Tiamsis yog peb thov ib tug kwytij ntseeg pab qhia peb, peb yuav tsum ceevfaj. Koj cia li xyuas tej kab nramqab no saib tus twg thiaj zoo rau peb thov pab qhia peb. 1) tus uas tsis tshua nloog Vajtswy lus.
	2) tus uas twb kawm Vajtswv phau ntawv lawm nws thiaj paub tej uas Vajtswv qhia. 3) tus uas muab siab npuab Vajtswv.
	4) tus uas nyuamqhuav los ntseeg.
	5) tus uas hais kom haum peb siab xwb.
1	6) tus uas qhia tseeb tseeb rau peb, txawm yog peb nyiam lossis tsis nyiam los puamchawj.
	Koj cia li sau 3 qho tseemeeeb uas Vajtswv siv coj peb txoj haukev. Saib daim duab
	2
	3
1	Koj cia li xyuas daim duab 5 saib nkawv sib tham txog dabtsi. Tus pojniam muaj lub siab tus, nws tsis txhawj lawm rau qhov Vajtswv tabtom qhia nws lub siab hais tias, pom zoo nkawv tsiv tsev.
	Vajtswv txojlus qhia hais tias,
	Nej yuav tsum cia Yexus Khetos kav tagnrho nej lub neej nej thiaj yuav tau zoo, nyob kaj siab lug.
1	Khaulauxais 3.15
	Thaum Yexus Khetos kav peb lub siab, peb tsis paub txhawj, peb tau zoo thiab nyoblug xwb.
	Yog peb lub siab tseem txhawj, twb yog vim peb tsis paub tej uas peb yuav ua saib puas raws li Vajtswv lub siab nyiam los tsis raws li. Yog li ntawd nyaj Vajtswv tabtom qhia kom peb paub hais tias,
	1) tej uas peb ua yeej raws li Vajtswv lub siab nyiam
	2) tej uas peb ua tsis raws li Vajtswv lub siab nyiam
3	3) tej uas peb ua tsis tseemceeb dabtsi li.
	Yog peb ua tej uas raws li Vajtswv lub siab nyiam, peb yuav muaj lub siab tus thiab peb yuav nyob siab.
	Peb twb kawm 4 qho tseemceeb uas Vajtswv siv coj peb txoj haukev lawm. 4 qho tseemceeb ntawd yog dabtsi? Saib daim duab

	nyoo.
	Muaj qee zaus thaum peb yuav ua ib yam dabtsi lossis peb xav mus dua lwm qhov, Vajtswv thaiv peb kev. Thaum Vajtswv ua li ntawd zoo ib yam li Vajtswv hais rau peb hais tias, Vajtswv tsis pom zoo peb ua li ntawd lossis peb mus qhov ntawd. Muaj qee zaus Vajtswv qhib kev rau peb ua ib yam dabtsi lossis mus dua lwm qhov. Thaum ntawd zoo ib yam li Vajtswv hais rau peb hais tias, Vajtswv pom zoo peb ua li ntawd lossis mus dua lwm qhov.
30.	Thaum nkawv nrhiav tau ib lub tsev tshiab uas zoo rau nkawv nyob, peb hais tau hais tias, Vajtswv coj nkawv txoj haukev. Thaum ntawd Vajtswv coj li cas? 1) Vajtswv qhib kev rau nkawv 2) Vajtswv ua raws li nkawv lub siab nyiam xwb 3) Vajtswv kom nkawv ua npausuav nkawv thiaj pom lub tsev ntawd
31.	Yog muaj ib hnub koj xav mus xyuas kwvtij uas nyob ib lub moos deb. Koj thov Vajtswv coj koj txojkev mus, tiamsis ua ciav hnub ntawd tsis muaj tsheb mus koj thiaj mus tsis tau. Koj yuav ua li cas paub hais tias, Vajtswv tsis pom zoo koj mus hnub ntawd. Vajtswv
32.	Peb tsis cia siab rau qhov uas Vajtswv qhib kev lossis thaiv kev xwb xwb li. Peb tsuas cia siab thaum peb xub thov Vajtswv, nyeem Vajtswv txojlus, thov tus xibhwb lossis ib tug kwvtij ntseeg qhia peb thiab peb muaj lub siab tus ua ntej tso peb mam li cia siab rau qhov uas Vajtswv kev rau peb lossis thaiv peb kev.
	Yog peb twb thov Vajtswv thiab nyeem Vajtswv txojlus li ub li no lawm, tiamsis Vajtswv tseem tsis tau qhib kev rau peb, yog peb tseem cia siab hais tias, yam uas peb xav ua yeej raws li Vajtswv lub siab nyiam tiag tiag li, yog li ntawd nyaj Vajtswv yuav tshem yam uas
	Yog li ntawd peb thiaj cia siab tau hais tias, Vajtswv coj peb txoj haukev thaum peb
	Thov Vajtswv foom koobhmoov rau koj, thiab pab koj coj koj lub neej kom tawgpaj txitxiv.

29. Muaj dua ib qho tseemceeb ntxiv thiab. Koj cia li xyuas daim duab 6 uas sau pemtoj. Vajtswv yeej coj ob niam txiv ntawd txoj haukev mus txog ib lub tshiab uas zoo rau nkawv

Tej Lus Teb Zaj 18

- 1. paub
- 2. Vajtswv
- 3. Vajtswv
- 5.3
- 6. Vajtswv
- 7. thov, txoj haukev
- 8. Vajtswv
- 9. Vajtswy, Vajtswy
- 10. neeg, zog
- 11. qhia
- 12. 1
- 13. tsis raws li, tsis raws li
- 14. tsis tau
- 15. Vajtswv
- 16.1
- 17. tsis qhia
- 18. thov, nyeem
- 19. xibhwb
- 20.3

- 21. ntseeg, ntseeg
- 22. 2, 3, 6
- thov Vajtswv, nyeem Vajtswv phau ntawv, thov tus ntseeg pab qhia
- 24. Vajtswv
- 25. kajsiab
- 26.2
- 27. kaj
- 28. thov, nyeem, ntseeg, tus
- 29. tsev
- 30.1
- 31. thaiv
- 32. qhib
- 33. thaiv
- 34, thoy

Tej Lus Teb Cov Lus Twv

Lub Neej Tshiab Daim Homphiaj

Zaj 1. Rov Tshuaj Xyuas

- 1. Vajtswv
- 2. Vajtswv tsevneeg
- 3. Vajtswv
- 4. Yug dua tshiab
- 5. Paub
- 6. 2)
- "...cov neeg uas lees yuav nws thiab cia siab rau nws, nws pub cov neeg ntawd txhua leej muaj cai los ua Vajtswv menyuam" (Yauhas 1:12)

Zaj 2. Rov Tshuaj Xyuas

- 1. Tu
- 2. Hloov
- 3. 2)
- 4. Zoo / txhaum
- 5. "Nej yuav tsum ua nej lub neej rau sawvdaws pom hais tias, nej yog cov uas twb tso nej tej kev txhaum tseg lawm." (Mathais 3:8)

Zaj 3. Rov Tshuaj Xyuas

- 1. Tuag theej peb lub txhoj saum tus ntoo khaublig
- 2. Ntseeg Yexus thiab lees yuav Yexus ua tus kav yus lub siab
- 3. Zam tagnrho huv tibsi
- 4. 1. Zoo kawg li
 - 2. Nyob kajsiab lug
- 5. "...Vajtswv yuav zam txim rau tus uas ntseeg Yexus Khetos tus uas muaj hwjchim." (Cov tubtxib 10:43)

Zaj 4. Rov Tshuaj Xyuas

- 1. Tej uas peb hais
- 2. Tej uas peb xav
- 3. Tej uas peb ua

Zaj 5. Rov Tshuaj Xyuas

- 1. 1. Vajtswv cog lus tseg hais tias, Vajtswv yuav pub txhua yam uas peb yuav tsum muaj rau peb raws li nws tei lus cog tseg.
 - 2. Thaum peb cia Vajtswv kav peb lub siab thiab ua raws li vajtswv lub siab nyiam lawm, Vajtswv yuav muab tej uas neeg ntiajteb niajhnub nrhiav ntxiv rau peb.
- 2. Cov ntseeg
- 3. Sib raug zoo, sib haumxeeb
- 4. Yexus

Zaj 6. Rov Tshuaj Xyuas

- 1. Tus Ntsujplig
- 2. Txhua leej huv tibsi
- 3. Nyob mus ib txhis
- 4. Kav tagnrho peb lub siab
- 5. Phwj mus ywg luag lwm tus
- 6. 1. Tso kev txhaum tseg huv tibsi
 - 2. Thoy Vajtswy txib nws tus Ntsujplig los kay yus lub siab
 - 3. Muab yus lub siab lub ntsws, lub dag lub zog huv tibsi rau Yexus kav
 - 4. Nlogg Vajtswy lus
 - 5. Cia siab rau Yexus tej lus cog tseg uas hais tias, Yexus yuav pub tus Ntsujplig rau yus
- 7. 4
- 8. 1. Tso / txhaum / Vajtswv
 - 2. Hwjchim / Vajtswv / tawg paj

Zaj 7. Rov Tshuaj Xyuas

- 1. Vajtswy txojlus
- 2. Niajhnub nyeem tsis tseg
- 3. Sau tej txojkab hauv qab Vajtswy txojlus cim cia
- 4. Thov Vajtswy pab yus ua txhua yam tsav raws li Vajtswy lub siab nyiam
- 5. Thoy Vajtswy pab yus
- "Yexus teb hais tias, twb muaj lus sau cia rau hauv Vajtswv phau ntawv lawm hais tias, tsis
 yog mov yuav cawm tau neeg txojsia, tiamsis yog Vajtswv tej lus txhua lo thiaj li cawm tau."
 (Mathais 4:4)

Zaj 8. Rov Tshuaj Xyuas

- 1. Peb thov Vajtswv
- 2. 1. Hais lus rau peb nloog
 - 2. Hais lus rau vajtswy nloog
- 3. Ib lub sijhawm tseg cia
- 4. 1. Lees txim, thov Vajtswv zam txim rau yus
 - 2. Qhuas thiab ua Vajtswv tsaug
 - 3. Thoy Vajtswy pab luag lwm tus
- 5. "Txawm yog nej raug kev txomnyem los yog, tau zoo los yog, nej yuav tsum ua Vajtswv tsaug." (1 Thexalaunikes 5:17)

Zaj 9. Rov Tshuaj Xyuas

- 1. Tua neeg / tus dag
- 2. Nloog / lus / tawmtsam
- 3. Khiav
- 4. Zoo siab ua txhua yam tsav raws li Vajtswv hais
- 5. Yexus Khetos
- 6. "Nej yuav tsum nloog Vajtswv lus. Nej yuav tsum tawmtsam dab Ntxwgnyoog, dab thiaj

yuav khiav." (Yakaunpaus 4:7)

Zaj 10. Rov Tshuaj Xyuas

- 1. Ob lub siab
- 2. 1. Siab qub
 - 2. Siab tshiab
- 3. Txij thaum yus yug los hauv ntiajteb no
- 4. Txij thaum yus ntseeg thiab lees yuav Yexus los
- 5. Rau qhov lub siab tshiab ntawd yog Yexus Khetos lub

Zaj 11. Rov Tshuaj Xyuas

- 1. Ntxwgnyoog
- 2. Cov ntseeg
- 3. Saumntuj Ceebtsheej
- 4. Tsimtxom
- 5. Ohia / neei
- 6. Cov ntseeg

Zaj 12. Rov Tshuaj Xyuas

- Daim 1. Vajtswv hlub tej neeg hauv ntiajteb no txhua leej huv tibsi. Nws qhib kev rau txhua
 leej neeg mus cuag nws. Nws kom nws tus tub Yexus los hauv ntiajteb no qhia nws tej
 lus rau neeg paub, yog leejtwg ntseeg tus tub ntawd tej lus thiab lees yuav tus tub ntawd,
 tus ntawd yuav tsis raug kev puastsuaj, nws yuav tau txojsia ntev mus ib txhis (Yh.3:16).
 - Daim 2. Txawm yog Vajtswv hlub neeg ntiajteb kawg li los, neeg txojkev txhaum quas neeg (thaiv) neeg kev tsis pub neeg mus cuag tau Vajtswv (Yaxayas 59:2) neeg txojkev txhaum zoo yam nkaus li tus kwj tob tob uas kem tsis pub neeg tau kev mus cuag Vajtswv. Txawm yog Vajtswv hlub neeg los, neeg tsis paub hais tias, Vajtswv hlub rau qhov neeg txojkev txhaum thaiv tsis pub neeg paub txog Vajtswv lub siab hlub neeg.
 - Daim 3. Vajtswv txib Yexus los ua kev rau peb neeg ntiajteb kom peb tau kev mus cuag
 Vajtswv. Thaum Yexus tuag saum tus ntoo khaublig theej neeg txhoj, qhov ntawd zoo
 yam nkaus tus choj uas tuam hla tus kwj tob tob uas kem neeg thiab Vajtswv sib cuag tsis
 tau kom neeg tau kev mus cuag Vajtswv (1 Petus 3:18). Hnub no yog neeg taug txojkev
 uas Vajtswv ua ntawd neeg yuav mus cuag tau Vajtswv. Yexus zoo yam nkaus li txojkev
 uas coj peb neeg ntiajteb mus txog Vajtswv. Yauhas 14:6 Yexus hais tias, "kuv yog
 txojkev, kuv yog qhovtseeb thiab yog txojsia tsis muaj leejtwg mus cuag tau Leejtxiv
 tsuas yog los ntawm kuv mus xwb thiaj tau." Nimno Yexus twb ua kev rau koj mus cuag
 Vajtswv lawm, yog koj los cuag Yexus, nws yuav coj koj mus cuag tau Vajtswv.
 - Daim 4.Thaum Yexus tuag saum tus ntoo khaublig ntawd tsis yog nws theej koj lub txhoj xwb, tiamsis nws txhiv koj thiab. Thaum nws txhiv koj li ntawd, nws coj koj los ua Vajtswv tub lossis Vajtswv menyuam. Yauhas 1:12 hais tias, "cov neeg uas lees yuav

nws thiab cia siab rau nws, nws pub txhua leej muaj cai los ua Vajtswv menyuam." Hnub no yog koj lees yuav Yexus thiab cia siab rau nws, koj muaj cai los ua Vajtswv menyuam. Thaum koj yog menyuam lawm, koj muaj cai mus cuag Vajtswv thiab muaj cai tau tej koobhmoov uas Vajtswv npaj tseg rau Vajtswv cov menyuam.

Zaj 13. Rov Tshuaj Xyuas

- 1. Yexus
- 2. Tso kev txhaum tseg lawm / Vajtswv ntxuav neeg lub siab / nrog Yexus koom ib txogsia
- 3. Thaum vus los ntseeg Yexus thiab thoy Yexus los nyob hauv yus lub siab lawm
- 4. Ua kevcai raus dej

Zai 14. Rov Tshuaj Xyuas

- 1. Yexus kev tuag
- 2. Noo txog hnub Yexus yuav rov los
- 3. 1. Cov mov ci
 - 2. Cov dej liab

Zaj 15. Rov Tshuaj Xyuas

1. Zos / tebchaws

Zaj 16. Rov Tshuaj Xyuas

- 1. Cov ntseeg
- 2. Lub cev
- 3. Tsimnyog
- 4. Pub tswvyim rau txhua leej ntseeg, ib leeg paub ib yam
- 5 Ua Vajtswy txoj haujlwm
- 6. Txhua leej ntseeg huv tibsi
- 7. Txhua leej ntseeg huv tibsi
- 8. 1), 6)

Zaj 17. Rov Tshuaj Xyuas

- 1. Vajtswv / peb
- 2. Vajtswv
- 3. 1. Nyiajtxiag
 - 2. Sijahwm
 - 3. Tswvyim
- 4. Zoo siab
- 5. Zoo
- 6. Xibhwb / ua Vajtswv txoj haujlwm

苗文读本

ZOO TXUJ VAJ 青海省新闻出版局准印证(青)字号(2005)第16号 (限基督教内部销售) 民族印刷厂承印 2005年12月第1版第1次印刷 印数:1-2000 工本费:5.20元